목 차

정 정 신 고 (보고) 1
【 대표이사 등의 확인 】 5
사 업 보 고 서 6
【 대표이사 등의 확인 】 7
I. 회사의 개요 8
1. 회사의 개요 8
2. 회사의 연혁 13
3. 자본금 변동사항 24
4. 주식의 총수 등 24
5. 정관에 관한 사항 27
II. 사업의 내용 33
1. 사업의 개요 33
2. 영업의 현황 33
3. 파생상품거래 현황 39
4. 영업설비 40
5. 재무건전성 등 기타 참고사항 41
III. 재무에 관한 사항 67
1. 요약재무정보 67
2. 연결재무제표 70
2-1. 연결 재무상태표 70
2-2. 연결 포괄손익계산서 72
2-3. 연결 자본변동표 74
2-4. 연결 현금흐름표 75
3. 연결재무제표 주석 77
1. 회사의 개요 (연결) 77
2. 재무제표 작성기준 및 중요한 회계정책 (연결) 82
3. 비연결구조화기업 (연결) 99
4. 부문정보 (연결) 100
5. 중요한 회계추정 및 판단 (연결) 102
6. 대손준비금 및 비상위험준비금, 해약환급금준비금 (연결) 104
7. 보험수익 및 비용 (연결) 106
8. 재보험수익 및 비용 (연결) 112
9. 보험금융수익 및 투자손익 (연결) 115
10. 순이자수익 (연결) 116
11. 배당금수익 (연결) 117
12. 기타투자수익 및 기타투자비용 (연결) 118
13. 재산관리비 (연결) 118
14. 영업외수익 및 영업외비용 (연결) 119
15. 법인세비용 (연결) 120
16. 주당이익 (연결) 124
17. 현금및현금성자산 (연결) 125
18. 사용제한 금융자산 (연결) 126
19. 당기손익-공정가치측정금융자산 (연결) 126
20. 기타포괄손익-공정가치측정금융자산 (연결) 126
21. 담보제공자산 (연결) 134

22. 상각후원가측정금융자산 (연결) 136
23. 관계기업투자주식 (연결) 148
24. 유형자산 (연결) 149
25. 투자부동산 (연결) 152
26. 무형자산 (연결) 155
27. 보유한 재보험계약자산 및 부채 (연결) 160
28. 기타자산 (연결) 192
29. 발행한 보험계약자산 및 부채 (연결) 193
30. 보험계약의 정보 (연결) 227
31. 차입부채 (연결) 238
32. 기타금융부채 (연결) 239
33. 리스부채 (연결) 240
34. 파생상품 (연결) 242
35. 확정급여자산 (연결) 256
36-1. 기타부채 (연결) 260
36-2. 충당부채 (연결) 261
37. 우발채무와 약정사항 (연결) 263
38. 자본 (연결) 266
39. 현금흐름표 (연결) 270
40. 특수관계자와의 거래 (연결) 277
41. 금융자산과 금융부채의 공정가치 (연결) 281
42. 금융자산과 금융부채의 상계 (연결) 297
43. 범주별 금융상품 (연결) 300
44. 금융자산의 양도 (연결) 303
45. 위험관리 (연결) 304
46. 금융위험관리 (연결) 355
4. 재무제표 419
4-1. 재무상태표 419
4-2. 포괄손익계산서 420
4-3. 자본변동표 422
4-4. 현금흐름표 423
5. 재무제표 주석 424
1. 회사의 개요 425
2. 재무제표 작성기준 및 중요한 회계정책 426
3. 중요한 회계추정 및 판단 441
4. 대손준비금 및 비상위험준비금, 해약환급금준비금 443
5. 보험수익 및 비용 445
6. 재보험수익 및 비용 448
7. 보험금융수익 및 투자손익 451
8. 순이자수익 452
9. 배당금수익 453
10. 기타투자수익 및 기타투자비용 453
11. 재산관리비 454
12. 영업외수익 및 영업외비용 455
13. 법인세비용 456
14. 주당이익 460
15. 현금및현금성자산 461

16. 사용제한 금융자산 461
17. 당기손익-공정가치측정금융자산 462
18. 기타포괄손익-공정가치측정금융자산 462
19. 담보제공자산 469
20. 상각후원가측정금융자산 470
21. 종속기업 및 관계기업투자주식 479
22. 유형자산 480
23. 투자부동산 482
24. 무형자산 486
25. 보유한 재보험계약자산 및 부채 488
26. 기타자산 508
27. 발행한 보험계약자산 및 부채 509
28. 보험계약의 정보 533
29. 차입부채 547
30. 기타금융부채 548
31. 리스부채 548
32. 파생상품 550
33. 확정급여자산 557
34-1. 기타부채 562
34-2. 충당부채 563
35. 우발채무와 약정사항 565
36. 자본 566
37. 이익잉여금 처분계산서 570
38. 현금흐름표 572
39. 특수관계자와의 거래 578
40. 금융자산과 금융부채의 공정가치 583
41. 금융자산과 금융부채의 상계 598
42. 범주별 금융상품 601
43. 금융자산의 양도 604
44. 위험관리 605
45. 금융위험관리 632
6. 배당에 관한 사항 649
7. 증권의 발행을 통한 자금조달에 관한 사항 652
7-1. 증권의 발행을 통한 자금조달 실적 652
7-2. 증권의 발행을 통해 조달된 자금의 사용실적 659
8. 기타 재무에 관한 사항 659
IV. 이사의 경영진단 및 분석의견 665
1. 예측정보에 대한 주의사항 665
2. 개요 665
3. 재무상태 및 영업실적 668
4. 유동성 및 자금조달과 지출 675
5. 부외거래 678
6. 그 밖에 투자의사결정에 필요한 사항 679
V. 회계감사인의 감사의견 등 702
1. 외부감사에 관한 사항 702
2. 내부통제에 관한 사항 704
VI. 이사회 등 회사의 기관에 관한 사항 707

1. 이사회에 관한 사항 707
2. 감사제도에 관한 사항 716
3. 주주총회 등에 관한 사항 720
VII. 주주에 관한 사항 725
VIII. 임원 및 직원 등에 관한 사항 730
1. 임원 및 직원 등의 현황 730
2. 임원의 보수 등 736
IX. 계열회사 등에 관한 사항 742
X. 대주주 등과의 거래내용 744
XI. 그 밖에 투자자 보호를 위하여 필요한 사항 746
1. 공시내용 진행 및 변경사항 746
2. 우발부채 등에 관한 사항 746
3. 제재 등과 관련된 사항 747
4. 작성기준일 이후 발생한 주요사항 등 기타사항 753
XII. 상세표 755
1. 연결대상 종속회사 현황(상세) 755
2. 계열회사 현황(상세) 757
3. 타법인출자 현황(상세) 758
【 전문가의 확인 】 760
1. 전문가의 확인 760
2. 전문가와의 이해관계 760

정 정 신 고 (보고)

2026년 3월 31일

1. 정정대상 공시서류 : 사업보고서 (2025.12)

2. 정정대상 공시서류의 최초제출일 : 2026.03.12

3. 정정사항

항 목	정정요구·명령 관련 여부	정정사유	정 정 전	정 정 후
I. 회사의 개요 2. 회사의 연혁 나. 경영진 및 감사 (감사위원) 의 중요한 변동	아니오	단순 오류 정정	주1)	주2)
I. 회사의 개요 4. 주식의 총수 등 마. 자기주식 보유현황 1) 자기주식 보유현황	아니오	단순 오류 정정	주3)	주4)
II. 사업의 내용 5. 재무건전성 등 기타 참고사항 라. 위험기준 지급여력비율	아니오	K-ICS 방식의 지급여력비율 확정공시	주5)	주6)
IV. 이사의 경영진단 및 분석의견 2. 개요 □ 주요 경영지표 (DB손해보험) □ 지급여력비율 관련 추가 설명	아니오	K-ICS 방식의 지급여력비율 확정공시	주7)	주8)

주1) 정정 전

변동일자	주총종류	선임		임기만료 또는 해임
		신규	재선임	
2025.03.21	정기주총	사외이사 박세민	사외이사 정채웅 사외이사 전선애 사외이사 윤용로 사외이사 김철호	-

주2) 정정 후

변동일자	주총종류	선임		임기만료 또는 해임
		신규	재선임	
2025.03.21	정기주총	사외이사 박세민 **감사위원 박세민** **감사위원 윤용로**	사외이사 정채웅 사외이사 전선애 사외이사 윤용로 사외이사 김철호 **감사위원 정채웅**	-

주3) 정정 전

(기준일 : 2025년 12월 31일) (단위 : 주)

취득 방법		취득(계약체결)결정 공시일자	주식 종류	취득 기간	취득 목적	최초보유 예상기간	최초 취득수량	변동 수량		기말 수량	비고
								처분(-)	소각(-)		
배당가능이익범위이내취득	직접 취득	-	보통주	-	-	-	4,500,000	-	-	4,500,000	'00년 이전 취득
		2000년 05월 25일	보통주	2000.05.28 ~ 2000.08.27	자사주식 가격의 안정	취득일로부터 6개월 이상	3,000,000	-	-	7,500,000	-
	신탁계약에 의한 취득	2020년 01월 30일	보통주	2020.01.31 ~ 2020.04.30	주가안정을 통한 주주가치 제고	-	708,000	-	-	8,208,000	-
		2020년 03월 19일	보통주	2020.03.20 ~ 2020.06.19	주가안정을 통한 주주가치 제고	-	2,546,871	-	-	10,754,871	-
기타 취득		-	보통주	-	-	-	-	-	1,416,000	9,338,871	주1)
		-	보통주	-	-	-	-	600,000	-	8,738,871	주2)
		-	보통주	-	-	-	679,610	679,610	-	-	'00년 이전 취득 주3)
		-	-	-	-	-	-	-	-	-	-
		-	보통주	-	-	-	1,640	-	-	1,640	'00년 이전 취득 (단수주)
		-	보통주	-	-	-	10	-	-	1,650	'04 사업연도에 취득한 단수주
		-	보통주	-	-	-	10	-	-	1,660	'06 사업연도에 취득한 단수주
총계							11,436,141	1,279,610	1,416,000	8,740,531	주4)

주4) 정정 후

(기준일 : 2025년 12월 31일) (단위 : 주)

취득 방법		취득(계약체결)결정 공시일자	주식 종류	취득 기간	취득 목적	최초보유 예상기간	최초 취득수량	변동 수량		기말 수량	비고
								처분(-)	소각(-)		
배당가능이익범위이내취득	직접 취득	-	보통주	-	-	-	4,500,000	-	-	4,500,000	'00년 이전 취득
		2000년 05월 25일	보통주	2000.05.28 ~ 2000.08.27	자사주식 가격의 안정	취득일로부터 6개월 이상	3,000,000	-	-	7,500,000	-
		2020년 01월 30일	보통주	2020.01.31 ~ 2020.04.30	주가안정을 통한 주주가치 제고	-	708,000	-	-	8,208,000	-
		2020년 03월 19일	보통주	2020.03.20 ~ 2020.06.19	주가안정을 통한 주주가치 제고	-	2,546,871	-	-	10,754,871	-
		-	보통주	-	-	-	-	-	1,416,000	9,338,871	주1)
		-	보통주	-	-	-	-	600,000	-	8,738,871	주2)
	신탁계약에 의한 취득	-	보통주	-	-	-	679,610	679,610	-	-	'00년 이전 취득 주3)
		-	-	-	-	-	-	-	-	-	-
기타 취득		-	보통주	-	-	-	1,640	-	-	1,640	'00년 이전 취득

										(단수주)
	-	보통주	-	-	-	10	-	-	1,650	'04 사업연도에 취득한 단수주
	-	보통주	-	-	-	10	-	-	1,660	'06 사업연도에 취득한 단수주
총계						11,436,141	1,279,610	1,416,000	8,740,531	주4)

주5) 정정 전

(단위 : 백만원, %)

구분	제59(당)기 말	제58(전)기 말	제57(전전)기 말
지급여력금액(A)	21,555,174	19,097,308	19,575,206
지급여력기준금액(B)	9,895,449	9,402,579	8,396,170
지급여력비율(A/B)	217.8	203.1	233.1

주1) 제57기부터 K-ICS 방식으로 지급여력비율을 산출하였습니다.
주2) 제59기말 지급여력비율은 지급여력 및 건전감독기준 재무상태표에 대한 외부검증 이 완료되지 않은 상태에서 작성된 잠정치이며, 외부검증 결과에 따라 달라질 경우 3월 말 이내에 정정공시할 예정입니다.

주6) 정정 후

(단위 : 백만원, %)

구분	제59(당)기 말	제58(전)기 말	제57(전전)기 말
지급여력금액(A)	21,552,235	19,097,308	19,575,206
지급여력기준금액(B)	9,876,353	9,402,579	8,396,170
지급여력비율(A/B)	218.2	203.1	233.1

주) 제57기부터 K-ICS 방식으로 지급여력비율을 산출하였습니다.

주7) 정정 전

2. 개요

□ 주요 경영지표 (DB손해보험)

(단위 : 억원, %, %p)

구분	제 59기	제 58기	증감	증감률
지급여력비율	217.8	203.1	14.7	7.24

주7) 제59기 지급여력비율은 지급여력 및 건전감독기준 재무상태표에 대한 외부 검증이 완료되지 않은 상태에서 작성된 잠정치이며, 외부검증 결과에 따라 달라 질 경우 3월 말 이내에 정정공시할 예정입니다.

□ 지급여력비율 관련 추가 설명

2025년 12월 현재 지급여력비율은 217.8%로 전기 대비 14.7%p 증가하였습니다.

(단위 : %, %p)

구분	제57기	제58기	제59기	증감
위험기준 지급여력비율	233.1	203.1	217.8	14.7

주) 제59기 지급여력비율은 지급여력 및 건전감독기준 재무상태표에 대한 외부 검증이 완료되지 않은 상태에서 작성된 잠정치이며, 외부검증 결과에 따라 달라질 경우 3월 말 이내에 정정공시할 예정입니다.

주8) 정정 후

2. 개요

□ 주요 경영지표 (DB손해보험)

(단위 : 억원, %, %p)

구분	제 59기	제 58기	증감	증감률
지급여력비율	218.2	203.1	15.1	7.43

□ 지급여력비율 관련 추가 설명

2025년 12월 현재 지급여력비율은 218.2%로 전기 대비 15.1%p 증가하였습니다.

(단위 : %, %p)

구분	제57기	제58기	제59기	증감
위험기준 지급여력비율	233.1	203.1	218.2	15.1

【 대표이사 등의 확인 】

대표이사등의 확인·서명

확 인 서

우리는 당사의 대표이사 및 신고업무담당이사로서 이 공시서류의 기재내용에 대해 상당한 주의를 다하여 직접 확인·검토한 결과, 중요한 기재사항의 기재 또는 표시의 누락이나 허위의 기재 또는 표시가 없고, 이 공시서류에 표시된 기재 또는 표시사항을 이용하는 자의 중대한 오해를 유발하는 내용이 기재 또는 표시되지 아니하였음을 확인합니다.

또한, 당사는 「주식회사 등의 외부감사에 관한 법률」 제8조의 규정에 따라 내부회계관리제도를 마련하여 운영하고 있음을 확인합니다.
(「주식회사 등의 외부감사에 관한 법률」 제4조에 의한 외부감사의 대상 법인에 한함)

2026. 3. 31.

DB손해보험주식회사

대표이사 정 종 표 (서명)

신고업무담당이사 남 승 형 (서명)

사 업 보 고 서

(제 59 기)

사업연도 2025년 01월 01일 부터
2025년 12월 31일 까지

금융위원회
한국거래소 귀중

2026년 3월 12일

제출대상법인 유형 : 주권상장법인
면제사유발생 : 해당사항 없음

회 사 명 : DB손해보험(주)
대 표 이 사 : 정 종 표
본 점 소 재 지 : 서울특별시 강남구 테헤란로 432 DB금융센터
(전 화) 1588-0100
(홈페이지) https://www.idbins.com
작 성 책 임 자 : (직 책) 총무파트장 (성 명) 정윤성
(전 화) 02-3011-3347

【 대표이사 등의 확인 】

대표이사등의 확인·서명

확 인 서

우리는 당사의 대표이사 및 신고업무담당이사로서 이 공시서류의 기재내용에 대해 상당한 주의를 다하여 직접 확인·검토한 결과, 중요한 기재사항의 기재 또는 표시의 누락이나 허위의 기재 또는 표시가 없고, 이 공시서류에 표시된 기재 또는 표시사항을 이용하는 자의 중대한 오해를 유발하는 내용이 기재 또는 표시되지 아니하였음을 확인합니다.

또한, 당사는 「주식회사 등의 외부감사에 관한 법률」 제8조의 규정에 따라 내부회계관리제도를 마련하여 운영하고 있음을 확인합니다.
(「주식회사 등의 외부감사에 관한 법률」 제4조에 의한 외부감사의 대상 법인에 한함)

2026. 3. 12.

DB손해보험주식회사

대표이사 정 종 표 (서명)

신고업무담당이사 남 승 형 (서명)

I. 회사의 개요

1. 회사의 개요

가. 연결대상 종속회사 개황

□ 연결대상 종속회사 현황(요약)

(단위 : 사)

구분	연결대상회사수				주요 종속회사수
	기초	증가	감소	기말	
상장	-	-	-	-	-
비상장	120	28	19	129	4
합계	120	28	19	129	4

※상세 현황은 '상세표-1. 연결대상 종속회사 현황(상세)' 참조

가-1. 연결대상회사의 변동내용

구 분	자회사	사 유
신규 연결	타이거 하이라이트 535 일반사모투자신탁	연결대상 수익증권 매수
	신한BSF기업대출일반사모투자신탁제1호(H)	연결대상 수익증권 매수
	DB다같이장기채권증권투자신탁[채권]C-F	연결대상 수익증권 매수
	TAI-Guggenheim일반사모특별자산투자신탁104호	연결대상 수익증권 매수
	토러스 글로벌GARP 일반 사모증권투자신탁 1호 C-s	연결대상 수익증권 매수
	이지스글로벌세컨더리일반사모혼합자산투자신탁제6호	연결대상 수익증권 매수
	현대인베스트글로벌일반사모부동산투자신탁 24-2호	연결대상 수익증권 매수
	KB 항공기 일반 사모 특별자산 투자신탁 제3호	연결대상 수익증권 매수
	이지스글로벌일반사모부동산투자신탁 563호(USD)	연결대상 수익증권 매수
	신한BGO아시아 IV부동산일반사모투자신탁 제3호(H)[재간접형]	연결대상 수익증권 매수
	KIAMCO 솔라닉스 사모특별자산투자신탁 제2호	연결대상 수익증권 매수
	파인스트리트NextWave인프라일반사모 특별자산투자신탁1호	연결대상 수익증권 매수
	KB 북미 CVEC 일반 사모 특별자산 투자신탁 (금전채권) (전문)	연결대상 수익증권 매수
	에이아이파트너스 미디어 일반 사모투자신탁2호	연결대상 수익증권 매수
	DB진주찾기증권자투자신탁제1호[주식] C-I	연결대상 수익증권 매수
	TAI-Bain Capital 일반사모특별자산투자신탁 103호	연결대상 수익증권 매수
	키움 AIM Jefferies 일반사모투자신탁 제8호	연결대상 수익증권 매수
	라이프 True Value 일반사모투자신탁 6호	연결대상 수익증권 매수
	교보AIM에스엘그린일반사모투자신탁 1호(재간접형)	연결대상 수익증권 매수
	삼성SRA인베스코아시아일반사모부동산투자신탁 제1호	연결대상 수익증권 매수
	KB Libra FPSO 일반사모 특별자산 투자신탁(금전채권)(전문)	연결대상 수익증권 매수
	한화 미국 CMBS 일반사모부동산투자신탁 2호(재간접형)	연결대상 수익증권 매수

	마스턴 미국 일반사모부동산투자신탁 제59호	연결대상 수익증권 매수
	엠디엠글로벌크레딧 일반사모부동산투자신탁 재간접형 2호	연결대상 수익증권 매수
	삼성유럽인프라대출 일반사모투자신탁 제7호	연결대상 수익증권 매수
	에이아이파트너스 디지털프런티어 일반사모특별자산 투자신탁 5호	연결대상 수익증권 매수
	이지스글로벌인프라일반사모투자신탁제5호	연결대상 수익증권 매수
	이지스글로벌인프라일반사모투자신탁제6호	연결대상 수익증권 매수
연결 제외	유진프로미사모특별자산5호	연결대상 수익증권 매도
	현대유퍼스트사모부동산투자신탁18-2호	연결대상 수익증권 매도
	DB사모부동산투자신탁 제12호	연결대상 수익증권 매도
	현대Star사모부동산투자신탁2호	연결대상 수익증권 매도
	DB뉴잉글랜드발전소전문투자형사모특별자산투자신탁 제35호[대출채권]	연결대상 수익증권 매도
	DB뉴잉글랜드발전소전문투자형사모특별자산투자신탁 제36호[대출채권]	연결대상 수익증권 매도
	DB Guernsey발전소전문투자형사모특별자산투자신탁 제38호(USD)	연결대상 수익증권 매도
	DB린덴발전소전문투자형사모특별자산투자신탁 제39호(USD)	연결대상 수익증권 매도
	이지스미국인프라일반사모투자신탁449호	연결대상 수익증권 매도
	파인스트리트글로벌기업금융전문투자형사모투자신탁3호	연결대상 수익증권 매도
	파인스트리트글로벌기업금융전문투자형사모투자신탁9-2호	연결대상 수익증권 매도
	파인스트리트Univar인프라일반사모특별자산투자신탁1호	연결대상 수익증권 매도
	이지스글로벌인프라일반사모투자신탁 제3호	연결대상 수익증권 매도
	보고Ulysses일반사모특별자산투자신탁1호	연결대상 수익증권 매도
	알파 Trench 일반사모투자신탁	연결대상 수익증권 매도
	마이다스 글로벌 태양광 인프라 대출 일반사모투자신탁 제1호	연결대상 수익증권 매도
	토러스 글로벌GARP 일반 사모증권투자신탁 1호 C-s	연결대상 수익증권 매도
	라이프 True Value 일반사모투자신탁 6호	연결대상 수익증권 매도
	VIP High Quality Value 일반 사모증권투자신탁	연결대상 수익증권 매도

나. 회사의 법적, 상업적 명칭

당사의 명칭은 DB손해보험주식회사라고 표기합니다.
또한 영문으로는 DB INSURANCE CO., LTD.로 표기합니다.

다. 설립일자 및 존속기간

당사는 1962년 '한국자동차보험공영사'로 출발하여 자동차보험을 독점판매하기 시작하였고, 1968년 손해보험사의 공동출자를 통해 한국자동차보험(주)으로 재출범하게 되었습니다. 1983년 동부그룹이 경영권을 인수, 1995년 10월 동부화재해상보험주식회사로 사명을 변경하였습니다. 그리고 글로벌 보험사로 한 단계 더 도약하고자 2017년 11월 DB손해보험주식회사로 사명을 변경하였습니다.

라. 본사의 주소, 전화번호 및 홈페이지

- 주소 : 서울 강남구 테헤란로 432 (대치동, DB금융센터)
- 전화번호 : 1588-0100

- 홈페이지 : https://www.idbins.com

마. 회사사업 영위의 근거가 되는 법률
당사는 보험회사로서 보험업법, 자본시장과 금융투자업에 관한 법률 등 관계 법령이 허용하는 사업을 영위하고 있습니다.

바. 중소기업 등 해당 여부

중소기업 해당 여부		미해당
	벤처기업 해당 여부	미해당
중견기업 해당 여부		미해당

사. 주요 사업의 내용
당사는 손해보험 및 겸영가능한 보험 종목의 계약 체결과 그 계약의 보험료 거수 및 보험금 지급을 주업무로 하는 손해보험회사로서, 정관상 영위하는 목적사업은 다음과 같습니다.
1. 보험업법 및 관계법령에 의해 영위가능한 보험업
2. 보험업법 및 관계법령에 의해 금지 또는 제한되는 방법을 제외한 모든 자산운용
3. 보험업법 및 관계법령에 의해 허용되는 보험업외의 업무

제59기 당사의 영업이익 2조 878억원은 보험손익 1조 360억원 (50%) 과 투자손익 1조 518억원 (50%) 으로 구성되어 있습니다. 보험손익은 보험영업수익 16조 484억원에서 보험서비스비용 15조 124억원을 제한 값이며 투자손익은 투자영업수익 3조 9,727억원에서 투자영업비용 2조 9,208억원을 제한 값입니다. 보험영업수익은 보험수익 15조 2,984억원 (95%) 과 재보험수익 7,500억원 (5%) 으로 구성되어 있으며 투자영업수익은 이자수익 1조 5,315억원 (39%), 금융상품수익 1조 6,466억원 (41%), 기타투자수익 6,287억원 (16%) 등으로 구성되어 있습니다.
※ III. 재무에 관한 사항 4. 재무제표 중 포괄손익계산서 참조

주요종속회사인 DB생명보험(주)는 정관상 영위하는 목적사업은 다음과 같습니다.

1) 보험업법 및 관계법령에 의해 영위 가능한 보험업
2) 보험업법 및 관계법령에 의해 금지 또는 제한되는 방법을 제외한 모든 자산운용
3) 자본시장과 금융투자업에 관한 법률에 의하여 인가(등록)받은 금융투자업
4) 보험업법 및 관계법령에 의해 허용되는 보험업 외의 업무

2025년 DB생명보험(주)의 영업수익은 18,751억원 입니다. 이 가운데 보험수익은 7,375억원(39%)이며 투자수익은 11,376(61%)억원 입니다. 상세한 내용은 동 공시서류의 '사업의 내용'을 참조하시길 바랍니다.

주요종속회사인 DB캐피탈(주)의 정관상 영위하는 목적사업은 다음과 같습니다.

목 적 사 업	비 고

1) 시설대여업 및 연불판매업 2) 렌탈업 3) 신기술사업금융업 4) 신용대출 또는 담보대출업무 5) 어음할인업무 6) 지급보증업무 7) 기업이 물품 및 용역의 제공에 의하여 취득한 매출채권의 양수, 관리 회수업무 8) 여객자동차운수사업법상의 자동차대여사업 9) 1) ~ 7)과 관련된 신용조사업무 10) 1) ~7)과 관련하여 다른 여신전문금융회사 또는 겸영여신업자가 보유한 채권 또는 이를 근거로 하여 발행한 유가증권의 매입업무 11) 금융자문업 12) 자산유동화에 관한 법률에 의한 유동화자산관리업무 13) 기업의 경영지도 등에 관한 업무 14) 기타 여신전문금융업법에 의해 영위할 수 있는 업무 15) 기타 법령에 의하여 정부로부터 인·허가 등을 받은 업무 16) 기업구조조정전문회사 업무 17) 1) ~ 16)에 부대되는 사업	-

※ 제31기 DB캐피탈(주)의 영업수익 470억원 중 영업자산 이자수익이 가장 큰 비중을 차지하고 있으며 (73.5%, 346억원), 유가증권 투자수익(10.9%, 51억원), 기타수익(9.9%, 46억원), 수수료수익(5.7%, 27억원)으로 영업수익을 구성하고 있습니다.

※ 자세한 내용은 동 공시서류의 'II.사업의 내용'을 참조하시기 바랍니다.

주요종속회사인 DBV Insurance Group Joint Stock Company의 정관상 영위하는 목적사업은 다음과 같습니다.

1) 베트남 현지법에 의해 영위 가능한 보험업
2) 베트남 현지법에 의해 금지 또는 제한되는 방법을 제외한 모든 자산운용
3) 베트남 현지법에 의해 인가(등록)받은 금융투자업
4) 베트남 현지법에 의해 허용되는 보험업 외의 업무

2025년 DBV Insurance Group Joint Stock Company의 원수보험료는 4조 1,816억동이며 발생손해액은 1조 14억동, 당기순이익은 327억동입니다. 상세한 내용은 동 공시서류의 '사업의 내용'을 참조하시길 바랍니다.

주요종속회사인 Sai Gon - Ha Noi Insurance Corporation의 정관상 영위하는 목적사업은 다음과 같습니다.

1) 베트남 현지법에 의해 영위 가능한 보험업
2) 베트남 현지법에 의해 금지 또는 제한되는 방법을 제외한 모든 자산운용
3) 베트남 현지법에 의해 인가(등록)받은 금융투자업
4) 베트남 현지법에 의해 허용되는 보험업 외의 업무

2025년 Sai Gon - Ha Noi Insurance Corporation의 원수보험료는 2조 5,784억동이며 발생손해액은 1조 2,084억동, 당기순이익은 88억동입니다. 상세한 내용은 동 공시서류의 '사

업의 내용'을 참조하시길 바랍니다.

아. 신용평가에 관한 사항

1) 최근 3년간 신용등급

당사는 국제적인 보험회사 전문 신용평가기관인 A.M Best사와 세계 3대 신용평가기관 중 하나인 Standard & Poor's 사로부터 매년 전사적 재무건전성에 대해 신용평가를 받고 있으며, 최근 3년간 받은 신용평가 결과는 다음과 같습니다.

평가일	평가대상 유가증권 등	신용등급/전망	평가회사 (신용평가등급범위)	평가구분
2025.07.18	전사적 재무건전성	A+(Superior) / Stable	A.M.Best(A++~D)	정기평가
2024.09.06		A+(Superior) / Stable		
2023.08.04		A+(Superior) / Stable		
2025.11.02	전사적 재무건전성	A+ / Stable	Standard & Poor's(AAA~CC)	정기평가
2024.11.28		A+ / Stable		
2024.02.28		A+ / Stable		

2) 신용평가기관별 신용등급체계와 해당 신용등급의 의미

(가) A.M Best (본점소재지 : 미국)

구 분	Level	Rating Category
Secure Ratings (투자적격)	A++	Superior (보험금 지급능력이 최고 수준임)
	A+	
	A	Excellent (보험금 지급능력이 우수한 수준임)
	A-	
	B++	Good (보험금 지급능력이 양호한 수준임)
	B+	
Vulnerable Ratings (투자부적격)	B	Fair (보험금 지급능력이 적절한 수준이나 전사적 재무건전성은 언더라이팅 및 경제 환경 변화에 따라 하락할 수 있음)
	B-	
	C++	Marginal (보험금 지급능력은 인정되나 전사적 재무건전성은 언더라이팅 및 경제 환경 변화에 따라 하락할 수 있음)
	C+	
	C	Weak (보험금 지급능력이 취약하며 전사적 재무건전성은 언더라이팅 및 경제 환경 변화에 따라 크게 하락할 수 있음)
	C-	
	D	Poor (보험금 지급능력이 상당히 불안정하며, 전사적 재무건전성은 언더라이팅 및 경제 환경 변화에 따라 크게 하락할 수 있음)

	E	Under Regulatory Supervision (감독당국의 직접적인 관리하에 있음)
	F	In Liquidation (법원 및 자발적 계약하에서 청산절차 진행 중임)

(나) S & P (본점소재지 : 미국)

구 분	장기신용 등급		신용등급내용
	등급	순위	
투 자 적 격 등 급	AAA	1	최상의 신용상태 (Extremely Strong)
	AA+ AA AA-	2 3 4	신용상태 우수 (Very Strong)
	A+ A A-	5 6 7	신용상태 양호 (Strong)
	BBB+ BBB BBB-	8 9 10	신용상태 적절 (Adequate)
투 자 요주의 및 부적격 등 급	BB+ BB BB-	11 12 13	투자시 요주의 대상 (Less Vulnerable)
	B+ B B-	14 15 16	투자시 요주의 대상 (More Vulnerable)
	CCC+ CCC CCC-	17 18 19	투자시 요주의 대상 (currently Vulnerable)
	CC C D	20 21 22	최악의 신용상태 (Currently Highly-Vulnerable)

자. 회사의 주권상장(또는 등록・지정) 및 특례상장에 관한 사항

주권상장 (또는 등록・지정)현황	주권상장 (또는 등록・지정)일자	특례상장 유형
유가증권시장 상장	1973년 06월 28일	해당사항 없음

2. 회사의 연혁

가. 최근 5사업년도 회사의 주요 연혁

2020.02 업계 첫 질병심사 자동화
2020.03 자동차보상 DB V-System(영상통화) Open
2020.04 핏펫과 펫보험 서비스 활성화를 위한 MOU
2020.04 "6주미만 교통사고 형사합의금 보장", 업계 최초 보장 특약 개발
2020.04 업계 최초 고화질 영상통화 상담
2020.07 미국 뉴욕 DB Advisory America, Ltd. 설립
2020.09 전국품질분임조 경진대회 대통령상 수상
2020.10 스마트폰 기반의 보상 콜시스템 'DB C-system' 오픈
2020.11 김정남 대표이사 철탑산업훈장 수상
2020.12 '소비자중심경영 명예의 전당' 수상
2021.01 '이데일리 대한민국 금융소비자대상' 수상
2021.02 'NEW소비자시대' 소비자보호헌장 선포
2021.04 2021 국가브랜드대상(K-NBA) 손해보험부문 대상 수상
2021.04 2021 대한민국 리딩금융 ESG어워드 손해보험부문 최우수상 수상
2021.04 미국 하와이 John Mullen & Co., Inc. 인수
2021.07 2021 한국서비스대상 '베스트프랙티스상' 수상
2021.08 전국품질분임조 경진대회 5년 연속 수상
2021.12 '소비자중심경영' 대통령 표창 수상
2022.04 2022 대한민국 리딩금융 ESG어워드 손해보험부문 최우수상 수상
2022.06 2022 KS-SQI 장기보험 부문 2년연속 1위 선정
2022.09 전국품질분임조 경진대회 6년 연속 수상
2022.09 제12회 2022 아시아투데이 금융대상 보험부문 소비자보호 최우수상 수상
2022.10 대한민국 금융혁신대상 디지털혁신상 수상
2022.12 제11회 한국경제신문 금융소비자보호대상 손해보험부문 최우수상(금감원장상 수상)
2023.01 이데일리 대한민국 금융소비자대상 금융위원장상 수상(주관 : 이데일리)
2023.04 제3회 대한민국 리딩금융 ESG 어워드, 손해보험 부문 리더 수상
2023.06 서울특별시 품질분임조 경진대회 5개(서비스, 사회적가치창출, 자유형식, 연구개발, 사무간접) 분야 최우수상 수상
2023.07 한국서비스품질지수(KS-SQI) 장기보험부문 3년 연속 1위(주관: 한국표준협회)
2023.09 전국품질분임조 경진대회 7년 연속 수상 (주관: 한국표준협회)
2023.10 글로벌 금융대상 우수상 수상 (주관: 한국경제TV)
2023.11 DB손해보험, 국가품질혁신상 디지털전환부문 대통령표창 수상 (주관: 한국표준협회)
2023.11 금융감독원 금융소비자보호 실태평가 손보업권 최초/유일 종합등급 양호 획득(금소법 시행 이후)
2024.02 이데일리 대한민국 금융소비자대상(손해보험협회장상)수상
2024.02 금융감독원 1사1교 금융교육 우수 금융회사 '금융감독원장상'수상
2024.07 한국서비스품질지수(KS-SQI) 장기보험 부문 4년 연속 1위(주관:한국표준협회)
2024.09 2024 국가품질혁신경진대회 8년 연속 수상 (주관:한국표준협회)
2024.10 2024 대한민국 금융혁신대상 '금융위원회 위원장상' 수상 (주관:머니투데이)
2024.10 2024 제29회 헤럴드보험대상 '금융감독원장상' 대상 수상 (주관:헤럴드경제)
2024.11 제13회 MTN 100세 시대 금융대상 '금융위원장상' 대상 수상 (주관:머니투데이, 한

국금융소비자학회)
2024.12 아주경제 금융증권대상 금융부문 '금융감독원장상' 최우수상 수상 (주관:아주경제)
2025.02 금융감독원 1사1교 금융교육 우수 금융회사 2년 연속 '금융감독원장상'수상 (주최: 금융감독원)
2025.05 제5회 대한민국 리딩금융 ESG어워드, 손해보험 부문 리더 수상 (주회: 머니S)
2025.07 2025년 한국서비스품질지수(KS-SQI) 장기보험 5년연속 1위, 자동차보험 부문 1위 (주최: 한국표준협히)
2025.07 2025 대한민국 금융소비자권익대상 금융소비자보호상 (주최:머니투데이)
2025.08 업계최초 기본자본 신종자본증권 'AA등급' 획득
2025.09 2025콜센터품질지수(KS-CQI)조사 6년 연속 자동차보험 부문 우수기업 (주최: 한국표준협회)
2025.09 美보험사 포테그라 2.3조에 인수
2025.11 제49회 국가생산성대상 대통령표창(서비스업부문 종합대상) 수상 (주최:산업통상자원부)
2025.11 2025한국의 금융소비자보호 우수기업(KCPI) 손해보험부문 2년 연속 1위 (주관: 한국능률협회컨설팅)
2025.11 제51회 국가품질경영대회 정종표 대표이사 사장 철탑산업훈장 수상
2025.11 제25회 대한민국 디지털경영혁신대상 금융부문 과학기술정보통신부 장관상 수상
2026.03 금융감독원 1사1교 금융교육 우수 금융회사 3년 연속 '금융감독원장상'수상 (주최: 금융감독원)

나. 경영진 및 감사 (감사위원) 의 중요한 변동

변동일자	주총종류	선임		임기만료 또는 해임
		신규	재선임	
2020.03.13	정기주총	-	사내이사 김영만 사외이사 김성국 사외이사 이승우 사외이사 최정호 감사위원 김성국 감사위원 이승우 감사위원 최정호	-
2020.08.31	-	-	-	사내이사 김영만 (사임)
2021.03.26	정기주총	사내이사 정종표 사외이사 문정숙 감사위원 문정숙	사내이사 김정남 사외이사 김성국 사외이사 최정호 감사위원 김성국 감사위원 최정호	사외이사 이승우 감사위원 이승우
2021.03.26	-	-	대표이사 김정남	-
2022.03.25	정기주총	사외이사 정채웅 감사위원 정채웅	사외이사 최정호 사외이사 문정숙 감사위원 최정호 감사위원 문정숙	사외이사 김성국 감사위원 김성국
2023.01.01	-	대표이사 정종표	-	-

2023.03.23	-	-	-	대표이사 김정남 (사임) 사내이사 김정남 (사임) 사외이사 문정숙 (사임) 감사위원 문정숙 (사임)
2023.03.24	정기주총	사내이사 남승형 사외이사 전선애 감사위원 전선애	사외이사 최정호 사외이사 정채웅 감사위원 최정호 감사위원 정채웅	-
2024.03.22	정기주총	사내이사 박기현 사외이사 윤용로 사외이사 김철호	사내이사 김정남 사내이사 정종표 사외이사 최정호 사외이사 정채웅 사외이사 전선애 감사위원 최정호 감사위원 정채웅 감사위원 전선애	-
2024.03.22	-	-	대표이사 정종표	-
2020.03.13	정기주총	-	사내이사 김영만 사외이사 김성국 사외이사 이승우 사외이사 최정호 감사위원 김성국 감사위원 이승우 감사위원 최정호	-
2020.08.31	-	-	-	사내이사 김영만 (사임)
2021.03.26	정기주총	사내이사 정종표 사외이사 문정숙 감사위원 문정숙	사내이사 김정남 사외이사 김성국 사외이사 최정호 감사위원 김성국 감사위원 최정호	사외이사 이승우 감사위원 이승우
2021.03.26	-	-	대표이사 김정남	-
2022.03.25	정기주총	사외이사 정채웅 감사위원 정채웅	사외이사 최정호 사외이사 문정숙 감사위원 최정호 감사위원 문정숙	사외이사 김성국 감사위원 김성국
2023.01.01	-	대표이사 정종표	-	-

2023.03.23	-	-	-	대표이사 김정남 (사임) 사내이사 김정남 (사임) 사외이사 문정숙 (사임) 감사위원 문정숙 (사임)
2023.03.24	정기주총	사내이사 남승형 사외이사 전선애 감사위원 전선애	사외이사 최정호 사외이사 정채웅 감사위원 최정호 감사위원 정채웅	-
2024.03.22	정기주총	사내이사 박기현 사외이사 윤용로 사외이사 김철호	사내이사 김정남 사내이사 정종표 사외이사 최정호 사외이사 정채웅 사외이사 전선애 감사위원 최정호 감사위원 정채웅 감사위원 전선애	-
2024.03.22	-	-	대표이사 정종표	-
2025.03.20	-	-	-	사외이사 최정호 (사임) 감사위원 최정호 (사임) 사외이사 전선애 (사임) 사외이사 윤용로 (사임)
2025.03.21	정기주총	사외이사 박세민 감사위원 박세민 감사위원 윤용로	사외이사 정채웅 사외이사 전선애 사외이사 윤용로 사외이사 김철호 감사위원 정채웅	-

※ 2020.08.31 사내이사 김영만 사임
2021.03.26 대표이사 김정남은 이사회에 의해 재선임됨
2023.01.01 대표이사 정종표는 이사회에 의해 신규 선임됨 (각자 대표)
2023.03.23 대표이사 (사내이사) 김정남 및 사외이사 (감사위원) 문정숙 사임
2024.03.22 대표이사 정종표는 이사회에 의해 재선임됨
2025.03.20 사외이사 (감사위원) 최정호, 전선애 및 사외이사 윤용로 사임
(전선애 사외이사와 윤용로 사외이사는 임기 조정을 위해 2025.03.20 사임 후 2025.03.21 재선임됨)

[주요종속회사인 DB생명보험(주) 관련사항]

가. 연혁

일자	내용
1989년 04월 14일	동부애트나생명보험주식회사로 회사설립(자본금 100억원)
1991년 05월 01일	자본금 100억원 증자(총 납입자본금 200억원)
1995년 02월 13일	프랑스 AXA그룹과의 새로운 합작투자 체결
1995년 03월 31일	동부생명보험주식회사로 상호 변경 자본금 202억원 증자(총 납입자본금 402억원)
1999년 03월 26일	자본금 450억원 증자(총 납입자본금 852억원)
2001년 03월 09일	프랑스 AXA그룹 지분을 동부그룹에서 인수
2003년 12월 31일	총자산 1조 달성
2008년 09월 27일	자본금 601억원 증자(총 납입자본금 1,453억원)
2010년 12월 17일	자본금 480억원 증자(총 납입자본금 1,933억원)
2014년 11월 20일	[2014 대한민국 일하기 좋은 100대 기업] 3년 연속 대상 및 신뢰 대상 수상
2015년 09월 09일	동부생명 인재개발원 개원
2017년 11월 01일	DB생명보험(주) 상호 변경(舊동부생명(주))
2017년 12월 22일	'무배당 10년 더드림(Dream) 유니버셜종신보험' 배타적 사용권 획득
2018년 11월 13일	DB생명 인재개발원, 2018 한국건축문화대상 우수상 수상 (대한건축사협회 주관)
2019년 04월 14일	회사 창립 30주년
2019년 05월 23일	'무배당 재진단 3대질병 진단 특약' 배타적 사용권 획득
2019년 09월 25일	인적 자원개발 우수 기관(Best-HRD) 인증 (고용노동부 주관)
2020년 09월 16일	김영만 대표이사 취임 (제11대)
2020년 12월 03일	3회 연속 소비자중심경영(CCM) 인증 취득 및 최우수상(국무총리표창) 수상 (공정거래위원회 인증/한국소비자원 주관)
2020년 12월 18일	자본금 600억원 증자(총 납입자본금 2,533억원)
2022년 12월 06일	2022 한국의경영대상 고객만족경영부문 명예의 전당 헌액 (한국능률협회컨설팅 주관)
2022년 12월 09일	4회 연속 소비자중심경영(CCM) 인증 취득 (공정거래위원회 인증/한국소비자원 주관)
2022년 12월 21일	2022년도 금융소비자보호 실태평가 종합등급 양호 획득 (금융감독원 주관)
2023년 04월 21일	보험약관이해도평가 우수 등급 획득(누적 12회) (보험개발원 주관)
2023년 10월 31일	2023년 제3차 한국의 소비자보호지수(KCPI) 조사에서 금융소비자보호 우수 기업으로 선정 (한국능률협회컨설팅 주관)
2023년 11월 22일	제16회 대한민국소통어워즈에서 대한민국소셜미디어대상 생명보험 부문 대상과 대한민국디지털콘텐츠 캐릭터콘텐츠 부문 대상 수상 (한국인터넷소통협회 주최)
2025년 02월 13일	(무)실속N 7대질병 건강보험 6개월 배타적 사용권 획득
2025년 05월 12일	NICE신용평가 보험금지급능력평가에서 AA(Stable) 등급 획득
2025년 05월 21일	한국산업의 서비스품질지수(KSQI) 콜센터 부문 '한국의 우수콜센터' 10회 연속 선정 및 '고객감동 콜센터' 4회 연속 선정 (한국능률협회컨설팅 주관)
2025년 06월 18일	한국신용평가 보험금지급능력평가에서 AA(Stable) 등급 획득
2025년 09월 24일	인적 자원개발 우수 기관(Best-HRD) 4회 연속 인증 (고용노동부 및 교육부 공동주관)
2025년 12월 31일	총자산 12.2조원, 세전이익 2,586억원 (연결 기준)

나. 상호의 변경

변경일자	변경 전 상호	변경 후 상호	변경사유

1995. 3. 31	동부애트나 생명보험(주)	동부생명보험(주)	애트나그룹과의 합작 해제
2017.11.01	동부생명보험(주)	DB생명보험(주)	정체성 확립 및 브랜드 이미지제고

다. 합병, 분할(합병), 포괄적 주식교환·이전, 중요한 영업의 양수도 등
- 2001. 3. 9 프랑스 AXA그룹 지분 동부그룹에서 인수

라. 생산설비의 변동
- 해당사항 없음

마. 경영활동과 관련된 중요한 사실의 발생
- 해당사항 없음

바.경영진 및 감사의 중요한 변동

변동일자	주총종류	선임		임기만료 또는 해임
		신규	재선임	
2021년 03월 26일	정기주총	-	사외이사/감사위원 김근수 사외이사/감사위원 김대유 사외이사 이건종	-
2022년 03월 25일	정기주총	-	사외이사/감사위원 김근수 사외이사/감사위원 김대유 사외이사 이건종	-
2022년 07월 01일	임시주총	-	사외이사/감사위원 이건종	사내이사/상근감사위원 김환섭 사외이사 이건종
2023년 03월 24일	정기주총	사내이사 곽태환 사외이사/감사위원 김성국	사외이사/감사위원 김대유 사외이사/감사위원 이건종	사외이사/감사위원 김대유 사외이사/감사위원 이건종 사외이사/감사위원 김근수
2023년 09월 15일	임시주총	-	사내이사 김영만	-
2023년 09월 15일	-	-	대표이사 김영만	-
2024년 03월 29일	정기주총	사외이사/감사위원 최종문	사외이사/감사위원 이건종 사외이사/감사위원 김성국	사외이사/감사위원 이건종 사외이사/감사위원 김성국 사외이사/감사위원 김대유
2025년 10월 29일	임시주총	사외이사/감사위원 박상용	-	사외이사/감사위원 이건종

주1) 대표이사는 이사회를 통해 선임
주2) 임기만료 또는 해임에는 사임을 포함

사. 최대주주의 변동
- 해당사항 없음

[주요종속회사인 DB캐피탈(주) 관련사항]

[DB캐피탈] 연혁

일 자	내 용

2015.05.06	최대주주 DB손해보험으로 변동
2016.03.26	유상증자 420억원 (납입자본금 620억원)
2016.05.12	기업어음 A3 등급 획득
2017.02.01	신기술사업금융업 등록
2017.11.01	DB캐피탈로 사명 변경
2020.09.17	이명기 대표이사 취임
2022.03.30	유상증자 500억원 (납입자본금 933억원)
2022.04.22	기업어음 A3+ 등급 획득
2022.05.03	회사채 BBB+ 등급 획득
2025.03.13	유상증자 350억원 (납입자본금 1,166억원)

가. 회사의 본점 소재지 및 그 변경

일자	본점소재지	비고
1995. 12. 08	서울시 중구 을지로3가 259-1	-
1999. 03. 15	서울시 중구 남대문로 113(다동, DB다동빌딩 6층)	-
2023. 07. 29	서울특별시 영등포구 여의대로 24, 17층(여의도동)	-

나. 경영진 및 감사의 중요한 변동

변동일자	주총종류	선임		임기만료 또는 해임
		신규	재선임	
2020.03.27	정기주총	기타비상무이사 남승형	-	기타비상무이사 곽제동(사임)
2020.09.17	임시주총	사내이사 이명기	-	사내이사 윤재인(사임)
2020.09.17	-	대표이사 이명기	-	대표이사 윤재인(사임)
2021.03.26	정기주총	기타비상무이사 배택수 기타비상무이사 박기현	사내이사 이명기 비상근감사 조원성	기타비상무이사 고영주(사임) 기타비상무이사 남승형(사임)
2021.03.26	-	-	대표이사 이명기	-
2021.09.27	임시주총	기타비상무이사 박권일 기타비상무이사 최재붕 비상근감사 문진욱	-	기타비상무이사 배택수(사임) 기타비상무이사 박기현(사임) 비상근감사 조원성(사임)
2021.12.29	임시주총	기타비상무이사 이정민	-	기타비상무이사 최재붕(사임)
2022.12.27	임시주총	기타비상무이사 조민성 비상근감사 박종호	-	기타비상무이사 박권일(사임) 비상근감사 문진욱(사임)
2024.03.22	정기주총	-	사내이사 이명기	-
2024.03.22	-	-	대표이사 이명기	-
2024.12.24	임시주총	비상근감사 김만영	기타비상무이사 이정민	비상근감사 박종호(사임)
2025.12.23	임시주총	기타비상무이사 박재규 비상근감사 이승주	-	기타비상무이사 조민성(임기만료) 비상근감사 김만영(사임)

다. 최대주주의 변동

- 공시서류 작성일 당사의 최대주주는 DB손해보험(94.9%)이며 보통주식 22,120,600주를 소유하고 있습니다.

라. 상호의 변경

변경일자	변경전 상호	변경후 상호
2000년 05월 24일	동부주택할부금융(주)	동부캐피탈(주)
2017년 11월 01일	동부캐피탈(주)	DB캐피탈(주)

마. 화의, 회사정리절차 여부
- 해당사항 없음

바. 합병에 관한 사항
- 해당사항 없음

사. 회사의 업종 또는 주된 사업의 변화
- 해당사항 없음

[주요종속회사인 DBV Insurance Group Joint Stock Company 관련사항]

[DBV Insurance Group Joint Stock Company] 연혁

일 자	내 용
2008.04.23	Vietnam National Aviation Insurance Corporation 설립
2017.05.16	증자 (납입자본금: 8,000억동)
2021.01.18	증자 (납입자본금: 1조동)
2024.02.02	최대주주 DB손해보험으로 변동
2025.05.06	DBV Insurance Group Joint Stock Company로 사명변경

* 당사 연결 재무제표의 연결 대상 종속 회사 편입 일자 : 2024.04.01

가. 회사의 본점 소재지 및 그 변경

일자	본점소재지	비고
2008.04.23	No. 200 Nguyen Son Street, Long Bien District, Ha Noi Capital, Viet Nam	-
2013.06.30	15 Floor, Geleximco Building, No. 36 Hoang Cau Street, Dong Da District, Ha Noi Capital, Viet Nam	본사 이전
2024.02.02	15 Floor, Geleximco Building, No. 36 Hoang Cau Street, Dong Da District, Ha Noi Capital, Viet Nam	주요 종속회사 편입
2024.09.04.	25 Floor, Vinacomin Tower, No.3 Duong Dinh Nghe Street, Yen Hoa Ward, Cau Giay District, Ha Noi Capital, Viet Nam	본사 이전

나. 경영진 및 감사의 중요한 변동

변동일자	주총종류	선임		임기만료 또는 해임
		신규	재선임	
2025.08.28	임시주총	[이사] 양영운 [이사] 돤끼엔 [감사] 응오홍민 [감사] 팜투란		[이사] 김종욱 [감사] 박한웅 [감사] 응엔티투휘엔

* 2024.02.02 주요종속회사 신규 편입

* 2025.12.31 이사 및 감사위원 현황 :

1. 이사: 레뚜안퓽, 돤끼엔, 응엠쑤안타이, 양영운, 응웬찌에우찡
2. 감사위원: 까오투히엔, 응오홍민, 팜투란

다. 최대주주의 변동

- 공시서류 작성일 당사의 최대주주는 DB손해보험(75.0%)이며 보통주식 75,000,000주를 소유하고 있습니다.

라. 상호의 변경

- 해당사항 없음

마. 화의, 회사정리절차 여부

- 해당사항 없음

바. 합병에 관한 사항

- 해당사항 없음

사. 회사의 업종 또는 주된 사업의 변화

- 해당사항 없음

[주요종속회사인 Sai Gon - Ha Noi Insurance Corporation 관련사항]

[Sai Gon - Ha Noi Insurance Corporation] 연혁

일 자	내 용
2008.12.10	SHB-Vinacomin Insurance Joint Stock Company 설립
2011.02.22	SHB-Vinacomin Insurance Joint Stock Corporation으로 상호 변경
2013.08.20	Sai Gon - Ha Noi Insurance Corporation으로 상호 변경
2015.05.05	증자 (납입자본금: 7,000억동)
2017.10.31	증자 (납입자본금: 1조동)
2024.02.21	최대주주 DB손해보험으로 변동

* 당사 연결재무제표의 연결 대상 종속회사 편입 일자 : 2024.04.01

가. 회사의 본점 소재지 및 그 변경

일자	본점소재지	비고
2008.12.10	No.1C Tuoi Tre, Hoang Quoc Viet Street, Cau Giay District, Ha Noi Capital, Viet Nam	-
2015.11.06	5 Floor, Hong Ha Center Building, No.25 Ly Thuong Kiet Street, Phan Chu Trinh Ward, Hoan Kiem District, Ha Noi Capital, Viet Nam	본사 이전
2020.08.27	No. 86 Ba Trieu Street, Hang Bai Ward, Ha Noi Capital, Viet Nam	본사 이전
2024.02.21	No. 86 Ba Trieu Street, Hang Bai Ward, Ha Noi Capital, Viet Nam	주요 종속회사 편입
2024.09.09	24 Floor, Vinacomin Tower, No.3 Duong Dinh Nghe Street, Yen Hoa Ward, Cau Giay District, Ha Noi Capital, Viet Nam	본사 이전

나. 경영진 및 감사의 중요한 변동

변동일자	주총종류	선임		임기만료 또는 해임
		신규	재선임	
2025.08.27	임시주총	[이사] 백신웅 [이사] 도당캉 [이사] 응웬떳탕 [감사] 당비엣띵		[이사] 돤끼엔 [이사] 응웬반쯔엉 [감사]쩐빅헙
2025.08.27	이사회	[사장] 도당캉		

* 2024.02.21 주요종속회사 신규 편입

* 2025.12.31 이사 및 감사위원 현황 :

1. 이사: 김강욱, 오지원, 백신웅, 응웬떳탕, 도당캉
2. 감사위원: 부이티밍투, 응웬티민트엉, 당비엣띵

다. 최대주주의 변동

- 공시서류 작성일 당사의 최대주주는 DB손해보험(75.0%)이며 보통주식 75,000,000주를 소유하고 있습니다.

라. 상호의 변경

- 해당사항 없음

마. 화의, 회사정리절차 여부

- 해당사항 없음

바. 합병에 관한 사항

- 해당사항 없음

사. 회사의 업종 또는 주된 사업의 변화

- 해당사항 없음

3. 자본금 변동사항

□ 자본금 변동추이

(단위 : 원, 주)

종류	구분	당기말	58기 (2024년말)	57기 (2023년말)
보통주	발행주식총수	69,384,000	70,800,000	70,800,000
	액면금액	500	500	500
	자본금	35,400,000,000	35,400,000,000	35,400,000,000
우선주	발행주식총수	-	-	-
	액면금액	-	-	-
	자본금	-	-	-
기타	발행주식총수	-	-	-
	액면금액	-	-	-
	자본금	-	-	-
합계	자본금	35,400,000,000	35,400,000,000	35,400,000,000

4. 주식의 총수 등

가. 주식의 총수 현황

(기준일 : 2025년 12월 31일) (단위 : 주, %)

구 분		주식의 종류			비고
		보통주	우선주	합계	
Ⅰ. 발행할 주식의 총수		200,000,000	-	200,000,000	-
Ⅱ. 현재까지 발행한 주식의 총수		70,800,000	-	70,800,000	-
Ⅲ. 현재까지 감소한 주식의 총수		1,416,000	-	1,416,000	-
	1. 감자	-	-	-	-
	2. 이익소각	1,416,000	-	1,416,000	주)
	3. 상환주식의 상환	-	-	-	-
	4. 기타	-	-	-	-
Ⅳ. 발행주식의 총수 (Ⅱ-Ⅲ)		69,384,000	-	69,384,000	-
Ⅴ. 자기주식수		8,740,531	-	8,740,531	-
Ⅵ. 유통주식수 (Ⅳ-Ⅴ)		60,643,469	-	60,643,469	-
Ⅶ. 자기주식 보유비율		12.60	-	12.60	-

주) 2025.12.26 자기주식 소각

나. 자기주식 취득 및 처분 현황

(기준일 : 2025년 12월 31일) (단위 : 주)

취득방법			주식의 종류	기초수량	변동 수량			기말수량	비고
					취득(+)	처분(-)	소각(-)		
배당 가능 이익 범위 이내 취득	직접 취득	장내 직접 취득	보통주식	10,754,871	-	600,000	1,416,000	8,738,871	-
			기타주식	-	-	-	-	-	-
		장외 직접 취득	보통주식	-	-	-	-	-	-
			기타주식	-	-	-	-	-	-
		공개매수	보통주식	-	-	-	-	-	-
			기타주식	-	-	-	-	-	-
		소계(a)	보통주식	10,754,871	-	-	-	8,738,871	-
			기타주식	-	-	-	-	-	-
	신탁 계약에 의한 취득	수탁자 보유물량	보통주식	-	-	-	-	-	-
			기타주식	-	-	-	-	-	-
		현물보유물량	보통주식	-	-	-	-	-	-
			기타주식	-	-	-	-	-	-
		소계(b)	보통주식	-	-	-	-	-	-
			기타주식	-	-	-	-	-	-
기타 취득(c)			보통주식	1,660	-	-	-	1,660	-
			기타주식	-	-	-	-	-	-
총 계(a+b+c)			보통주식	10,756,531	-	-	-	8,740,531	-
			기타주식	-	-	-	-	-	-

다. 자기주식 직접 취득 · 처분 이행현황

(기준일 : 2025년 12월 31일) (단위 : 원, %)

구 분	예정기간		예정금액	이행금액	이행률	결과
	시작일	종료일	(A)	(B)	(B/A)	보고일
직접 처분	2025년 12월 26일	2025년 12월 26일	74,220,000,000	74,220,000,000	100.0	2025년 12월 26일

주1) 이행금액은 2025.12.23 주요사항보고서(자기주식처분결정) 공시의 예정금액
으로 기재 (이사회 결의일 전일인 2025.12.19 KRX 종가 123,700원 * 처분 수량 600,000주)
주2) 2025.12.26 처분 예정 수량인 600,000주 처분 완료

라. 자기주식 소각현황

(단위 : 원, 주)

소각일	소각방법	주식종류	소각수량	소각금액
2025년 12월 26일	이익소각	보통주	1,416,000	175,159,200,000

마. 자기주식 보유현황

1) 자기주식 보유현황

(기준일 : 2025년 12월 31일) (단위 : 주)

취득 방법		취득(계약체결)결정 공시일자	주식 종류	취득 기간	취득 목적	최초보유 예상기간	최초 취득수량	변동 수량		기말 수량	비고
								처분(-)	소각(-)		
배당가능이익범위이내취득	직접 취득	-	보통주	-	-	-	4,500,000	-	-	4,500,000	'00년 이전 취득
		2000년 05월 25일	보통주	2000.05.28 ~ 2000.08.27	자사주식 가격의 안정	취득일로부터 6개월 이상	3,000,000	-	-	7,500,000	-
		2020년 01월 30일	보통주	2020.01.31 ~ 2020.04.30	주가안정을 통한 주주가치 제고	-	708,000	-	-	8,208,000	-
		2020년 03월 19일	보통주	2020.03.20 ~ 2020.06.19	주가안정을 통한 주주가치 제고	-	2,546,871	-	-	10,754,871	-
		-	보통주	-	-	-	-	-	1,416,000	9,338,871	주1)
		-	보통주	-	-	-	-	600,000	-	8,738,871	주2)
	신탁계약에 의한 취득	-	보통주	-	-	-	679,610	679,610	-	-	'00년 이전 취득 주3)
		-	-	-	-	-	-	-	-	-	-
기타 취득		-	보통주	-	-	-	1,640	-	-	1,640	'00년 이전 취득 (단수주)
		-	보통주	-	-	-	10	-	-	1,650	'04 사업연도에 취득한 단수주
		-	보통주	-	-	-	10	-	-	1,660	'06 사업연도에 취득한 단수주
총계							11,436,141	1,279,610	1,416,000	8,740,531	주4)

주1) 2025년 12월 22일 주식 소각 결정 공시 참조
주2) 2025년 12월 23일 주요사항보고서 (자기주식 처분 결정) 공시 참조
주3) '00년 이전 취득 건으로 '05 사업연도 신탁 계약 해지 완료
주4) 총계의 기말 수량 (8,740,531주) : 직접 취득의 최종 기말 수량 (8,738,871주)
+ 기타 취득의 최종 기말 수량 (1,660주)
주5)
직접 취득 중 2000년 5월 25일 공시 : 2000.05.25 자기주식취득신고서의 취득 목적, 취득하고자 하는 기간, 취득 후 보유하고자 하는 예상 기간을 참고로 작성
직접 취득 중 2020년 1월 30일 공시 : 2020.01.30 주요사항보고서 (자기주식취득결정) 의 취득 예상 기간과 취득 목적, 보유 예상 기간을 참고로 작성
직접 취득 중 2020년 3월 19일 공시 : 2020.03.19 주요사항보고서 (자기주식취득결정) 의 취득 예상 기간과 취득 목적, 보유 예상 기간을 참고로 작성

2) 자기주식 취득·처분·소각 관련 단기(6개월) 계획

(대상기간 : 2026년 01월 01일 ~ 2026년 06월 30일) (단위 : 주)

구분		취득형태	주식종류	거래방법	수량	결정사유
보유수량		직접	보통주	배당가능이익범위이내 취득	8,738,871	-
		기타	보통주	기타 취득	1,660	-
계획	취득	-	-	-	-	-
		-	-	-	-	-
	처분	-	-	-	-	-
		-	-	-	-	-
	소각	직접	보통주	이익소각	3,883,651	주주가치 제고
		-	-	-	-	-

	계속보유	직접	보통주	-	4,855,220	주1)
		기타	보통주	-	1,660	-

주1) 장기 계획에 따라 추가 검토 예정

3) 자기주식 취득·처분·소각 단기 계획 이행 현황

(대상기간 : - ~ -) (단위 : 주)

구분	취득 형태	주식 종류	전기 계획수량 (A)	당기 이행수량 (B)	이행률 (B/A)	차이발생 사유
취득	-	-	-	-	-	-
	-	-	-	-	-	-
처분	-	-	-	-	-	-
	-	-	-	-	-	-
소각	-	-	-	-	-	-
	-	-	-	-	-	-
계속보유	-	-	-	-	-	-
	-	-	-	-	-	-

- 해당사항 없음

4) 자기주식 취득·처분·소각 관련 장기 계획

잔여 자기주식은 개정 상법에 따라 소각의무를 충실히 이행할 것이며, 임직원에 대한 직접적인 보상 또는 경영상 필요성이 있는 경우 등 법령에서 정해진 사유에 한해서만 처분을 검토할 예정

5) 기타 투자자 보호를 위해 필요한 사항

회사는 향후 자기주식 취득, 처분 및 소각 등을 진행할 경우 관련 법규에 따라 적시 공시 및 시장 안내를 통해 투자자를 보호할 예정

바. 종류주식(명칭) 발행현황

- 당사는 보통주 외 다른 종류의 주식을 발행한 바 없음

5. 정관에 관한 사항

가. 정관 이력

회사는 2025.03.21 제58기 정기주주총회에서 정관을 개정하였으며 정관 변경 주요 내용은 나. 정관 변경 이력을 참조하시면 되겠습니다.

(2025.03.21 개정 정관 확인 경로 : 회사 홈페이지 內 회사소개 - 지속가능경영 -

지배구조 - 주주총회 - 정관보기)

나. 정관 변경 이력

정관변경일	해당주총명	주요변경사항	변경이유
2021.03.26	제54기 정기주주총회	□ (제7조의2, 제8조의3) 우선주 및 신주의 배당기준일 관련 내용 삭제 : 주식의 발행·전환일과 관계없이 모든 배당 대상 주식에 동등배당 실시 □ (제11조) 정기주주총회의 기준일을 기존과 같이 매결산기 최종일로 하되, 상법 개정내용을 반영하여 사전에 이사회 결의를 통해 기준일을 변경할 수 있도록 조문 개정 - 매결산기 최종일의 2주 前(주주명부 폐쇄 공고 前) 이사회 결의 시 기준일을 변경할 수 있음 □ (제13조, 제42조) 정기주주총회 소집 및 이익배당의 기준일 산정 관련 조문에 제11조 내용 반영 □ (제24조) 이사진 전원을 동일한 성(性)으로 구성하지 않도록 명시 □ (제42조의2) 이사회 의결로 중간배당 이행 가능(기준일 : 6.30일) □ (제37조) 감사위원회의 외부감사인 선임 관련 조문 명확화 : (기존) 승인한다 → (개정) 선정한다 - 외감법 제10조('18.11월 시행) : '회사는 감사위원회가 선정한 외부감사인을 선임해야 함'	상법 제350조 (제3항 삭제) 반영 ('배당기준일' 삭제 관련 사항 반영) 상법 제350조 (제3항 삭제) 반영 ('배당기준일' 삭제 관련 사항 반영) 상법 제350조 (제3항 삭제) 반영 ('배당기준일' 삭제 관련 사항 반영) 자본시장법 제165조의 20 반영 (양성평등 관련 사항 반영) 상법 제462조의3 반영 (중간배당 신설) 외감법 제10조 (기타 조문명확화)
2023.03.24	제56기 정기주주총회	□ '의결권 기준일'과 '배당기준일' 분리 (제42조) (제42조 이익배당) 배당을 받을 주주를 확정하기 위한 배당기준일 선정 명확화 - 이사회 결의로 배당기준일 선정(의결권 기준일과 분리하여 배당액 확정 이후 선정 가능) □ 중간배당 기준일을 이사회 결의로 확정 (제42조의 2) (제42조의 2 중간배당) 중간배당을 받을 주주를 확정하기 위한 배당기준일 변경 - 배당기준일을 중간배당을 결정하는 이사회 결의 이후의 날로 정할 수 있도록 변경	표준정관 내용 반영
2024.03.22	제57기 정기주주총회	□ (제24조) 이사의 수 - 회사는 가부동수(可否同數) 방지를 위해 이사의 수를 3인 이상 9인 이하로 변경	이사회의 의사결정을 명확하게 하기 위해, 실질적인 이사회 구성 최대 인원수로 이사선임 제한사항을 변경
2025.03.21	제58기 정기주주총회	□ 이사회 권한에 내부통제 및 위험관리 정책의 수립 및 감독에 관한 사항을 추가 (제30조) □ 이사회 내 소위원회로 내부통제위원회 추가. ESG위원회를 명시 (제33조)	지배구조법 개정 반영 (제30조의2, 제30조의4) ESG위원회의 역할 강화로 정관에 그 설치에 관한 근거가 정관상 명시된 위원회로 추가

■제59기 정기주주총회('26.3.20일)의 정관개정 예정안 주요내용

변경전 내용	변경후 내용	변경의 목적

제15조 (소집통지 및 공고) ① ~③생략 ④ 회사가 주주총회 소집의 통지 또는 공고를 하는 경우에는 상법에서 정하는 사외이사의 활동내역과 보수에 관한 사항, 사업개요 등을 통지·공고하여야 한다. 다만 회사 인터넷 홈페이지에 게재하고 상법 시행령에서 정하는 일정장소에 비치하여 일반인이 열람할 수 있도록 할 경우 통지·공고에 갈음할 수 있다.	제15조 (소집통지 및 공고) ① ~③생략 ④ 회사가 주주총회 소집의 통지 또는 공고를 하는 경우에는 상법에서 정하는 독립이사의 활동내역과 보수에 관한 사항, 사업개요 등을 통지·공고하여야 한다. 다만 회사 인터넷 홈페이지에 게재하고 상법 시행령에서 정하는 일정장소에 비치하여 일반인이 열람할 수 있도록 할 경우 통지·공고에 갈음할 수 있다.	상법 개정에 따라 사외이사의 명칭을 독립이사로 변경
제16조(소집지) 주주총회는 본점 소재지에서 개최하되 필요에 따라 이의 인접개최지역에서도 개최할 수 있다. <신설>	제16조(소집지와 개최방식) ① (좌동) ② 회사는 주주의 일부가 직접 출석하지 아니하고 원격지에서 전자적 방법에 의하여 결의에 참가할 수 있는 방식의 총회를 개최한다.	상법 개정에 따른 전자주주총회 제도 도입
제21조(의결권의 대리행사) ① 주주는 대리인으로 하여금 그 의결권을 행사하게 할 수 있다. ② 제①항의 대리인은 주주총회 개최전에 그 대리권을 증명하는 서면(위임장)을 제출하여야 한다.	제21조(의결권의 대리행사) ① (좌동) ② 제1항의 대리인은 주주총회 개최전에 그 대리권을 증명하는 서면 또는 전자문서를 제출하여야 한다.	
제24조 (이사의 수) ① 회사는 3인 이상 9인 이하의 이사를 둔다. 그 중 사외이사는 이사총수의 과반수가 되도록 하되 최소 3인 이상으로 한다. ② 회사는 이사 전원을 특정 성(性)의 이사로 구성하지 아니한다.	제24조 (이사의 수) ① 회사는 3인 이상 9인 이하의 이사를 둔다. 그 중 독립이사는 이사총수의 과반수가 되도록 하되 최소 3인 이상으로 한다. ② 회사는 이사 전원을 특정 성(性)의 이사로 구성하지 아니한다.	상법 개정에 따라 사외이사의 명칭을 독립이사로 변경
제25조 (이사의 선임) ① ~② 생략. ③ 회사는 2인 이상의 이사를 선임하는 경우에는 상법 제382조의2에서 규정하는 집중투표제를 적용하지 아니한다. (삭제) ④ 사외이사는 제33조에 의한 임원후보추천위원회의 추천을 거쳐 주주총회에서 선임한다.	제25조 (이사의 선임) ① ~② 생략. ③ (삭제) ③ 독립이사는 제33조에 의한 임원후보추천위원회의 추천을 거쳐 주주총회에서 선임한다.	상법 개정에 따라 사외이사의 명칭을 독립이사로 변경 및 집중투표제 배제 조문 삭제
제25조의2 (사외이사의 자격조건) ① 사외이사는 금융, 경제, 경영,	제25조의2 (독립이사의 자격조건) ① 독립이사는 금융, 경제, 경영, 법	상법 개정에 따라 사외이사의 명칭을 독립이사로 변경

법률, 회계, 언론 등 분야의 전문지식이나 실무경험이 풍부한 자이어야 하며, 다음 각 호의 어느 하나에 해당하는 자는 제외한다. 1. ~ 6. 생략 7. 회사에서 6년 이상 사외이사로 재직하였거나 회사 또는 계열회사에서 사외이사로 재직한 기간을 합산하여 9년 이상인 사람 8. 그 밖에 사외이사로서 직무를 충실하게 이행하기 곤란하거나 회사의 경영에 영향을 미칠 수 있는 자로서 「금융회사의지배구조에관한법률」에서 정하는 자	률, 회계, 언론 등 분야의 전문지식이나 실무경험이 풍부한 자이어야 하며, 다음 각 호의 어느 하나에 해당하는 자는 제외한다. 1. ~ 6. 생략 7. 회사에서 6년 이상 사외이사로 재직하였거나 회사 또는 계열회사에서 독립이사로 재직한 기간을 합산하여 9년 이상인 사람 8. 그 밖에 독립이사로서 직무를 충실하게 이행하기 곤란하거나 회사의 경영에 영향을 미칠 수 있는 자로서 「금융회사의지배구조에관한법률」에서 정하는 자	
제26조 (이사의 임기) ① 이사의 임기는 3년으로 한다. 단, 사외이사의 임기는 1년으로 한다. ② 생략	제26조 (이사의 임기) ① 이사의 임기는 3년으로 한다. 단, 독립이사의 임기는 1년으로 한다. ② 생략	
제27조 (이사의 보선) ① 생략 ② 사외이사가 사임·사망 등의 사유로 인하여 정관 제24조에서 정하는 원수를 결한 경우에는 그 사유가 발생한 후 최초로 소집되는 주주총회에서 그 요건에 충족되도록 하여야 한다. ③ 회사는 2인 이상의 이사를 보선하는 경우에는 상법 제382조의2에서 규정하는 집중투표제를 적용하지 아니한다. (삭제)	제27조 (이사의 보선) ① 생략 ② 독립이사가 사임·사망 등의 사유로 인하여 정관 제24조에서 정하는 원수를 결한 경우에는 그 사유가 발생한 후 최초로 소집되는 주주총회에서 그 요건에 충족되도록 하여야 한다.	
제30조의2 (이사회의 소집과 의장의 선임) ① 생략 ② 이사회의 의장은 매년 이사회 결의로 이사 중에서 선임한다. 단, 사외이사가 아닌 자를 의장으로 선임할 경우 이사회 의장 이외에 사외이사를 대표하는 선임사외이사를 선임하여야 한다.	제30조의2 (이사회의 소집과 의장의 선임) ① 생략 ② 이사회의 의장은 매년 이사회 결의로 이사 중에서 선임한다. 단, 독립이사가 아닌 자를 의장으로 선임할 경우 이사회 의장 이외에 독립이사를 대표하는 선임독립이사를 선임하여야 한다.	
제33조(위원회) ① 회사는 이사회 내에 임원후보추천위원회, 감사위원회, 위험관리위	제33조(위원회) ① 회사는 이사회 내에 임원후보추천위원회, 감사위원회, 위험관리위	주주제안(얼라인파트너스)안건

원회, 내부통제위원회, 보수위원회, ESG위원회, 경영위원회를 두며, 기타 이사회가 필요하다고 인정하는 위원회를 둘 수 있다. ② ~ ③ <생략> ④ <신설>	원회, 내부통제위원회, 보수위원회, 내부거래위원회, ESG위원회, 경영위원회를 두며, 기타 이사회가 필요하다고 인정하는 위원회를 둘 수 있다. ② ~ ③ <현행과 같음> ④ 제2항 내지 제3항에도 불구하고, 내부거래위원회는 전원 독립이사로 구성하며, 내부거래위원회의 위원장은 독립이사 중에서 이사회의 결의로 정한다.	
제36조 (감사위원회의 구성) ① ~② 생략 ③ 위원의 3분의 2 이상은 사외이사이어야 하고, 위원 중 1인 이상은 「금융회사의지배구조에관한법률」에 따른 회계 또는 재무전문가로 구성하여야 한다. ④ 사외이사 1명 이상을 감사위원회 위원으로 선임하는 경우에는 다른 이사와 분리하여 선임하여야 한다. ⑤ ~⑥생략 ⑦ 감사위원회는 그 결의로 위원회를 대표할 자를 선정하여야 한다. 이 경우 위원장은 사외이사이어야 한다.	제36조 (감사위원회의 구성) ① ~② 생략 ③ 위원의 3분의 2 이상은 독립이사이어야 하고, 위원 중 1인 이상은 「금융회사의지배구조에관한법률」에 따른 회계 또는 재무전문가로 구성하여야 한다. ④ 감사위원회 위원 중 2명은 주주총회 결의로 다른 이사들과 분리하여 감사위원회 위원이 되는 이사로 선임하여야 한다. ⑤ ~⑥생략 ⑦ 감사위원회는 그 결의로 위원회를 대표할 자를 선정하여야 한다. 이 경우 위원장은 독립이사이어야 한다.	상법 개정에 따라 사외이사의 명칭을 독립이사로 변경 및 감사위원 분리선임 인원 확대

(신설)	부 칙 (2026.3.20) 제1조 (시행일) 이 정관은 제59기 정기 주주총회에서 승인한 날부터 시행한다. 제2조 (소집지와 개최방식 및 의결권 대리행사에 관한 경과조치) 제16조 및 제21조 개정규정은 2027년 1월 1일부터 시행한다. 제3조 (독립이사에 관한 경과조치) 제15조, 제24조, 제25조, 제25조의2, 제26조, 제27조, 제30조의2, 제36조(제4항 제외)의 개정규정은 2026년 7월 23일부터 시행한다. 제4조 (집중투표에 관한 적용례) 제25조 및 제27조 개정규정은 2026년 9월 10일 이후 최초로 이사의 선임을 위한 주주총회 소집이 있는 경우부터 시행한다.	상법 시행시기를 고려한 부칙 신설

주1) 회사는 제 60기 제 3차 이사회(2026.2.27일)에서 내부거래위원회 신설을 결의하였으며, 관련 법규 등에 저촉되지 않는 한 위원회의 임의 폐지를 검토하지 않을 예정임(관련 규정은 2026.3.20일 이사회에서 개정 예정)

주2) 향후 주주제안 내용에 변동 사항이 발생할 경우, 이를 반영하여 지체 없이 정정공시를 진행할 예정임

다. 사업목적 현황 (정관)

구 분	사업목적	사업영위 여부
1	보험업법 및 관계법령에 의해 영위가능한 보험업	영위
2	보험업법 및 관계법령에 의해 금지 또는 제한되는 방법을 제외한 모든 자산운용	영위
3	보험업법 및 관계법령에 의해 허용되는 보험업외의 업무	영위

다-1. 사업목적 변경 내용 : 당사는 공시대상기간 중 정관 개정을 통해 사업목적을 변경한 사실이 없음

다-2. 변경 사유 : 해당 사항 없음

다-3. 정관상 사업목적 추가 현황표 : 해당 사항 없음

II. 사업의 내용

1. 사업의 개요

당사의 주요 영위업종은 손해보험업이며 보험상품 판매를 통한 보험료 수입으로
보험금, 사업비, 운용자금 등의 필요한 재원을 충당하고 있습니다.

2025년 기준 1조 360억원의 보험손익을 인식하였으며, 이는 보험영업수익
16조 484억원에서 보험서비스비용 15조 124억원을 제한 값으로 산출됩니다.
보험영업수익은 보험수익 15조 2,984억원 (95.3%), 재보험수익 7,500억원 (4.7%) 으로 구성되어 있으며 보험서비스비용은 보험비용 13조 8,797억원 (92.5%), 재보험비용 9,287억원 (6.2%), 기타사업비용 2,040억원 (1.4%) 으로 구성되어 있습니다.

보험수익은 장기 및 자동차 보험에서의 수익이 가장 큰 비중을 차지하고 있으며 각각 다음과 같습니다.
: 장기손해보험 중 장기보험 8조 2,644억원 (54.0%), 일반손해보험 중 자동차보험
4조 861억원 (26.7%), 일반손해보험 중 해외보험 8,678억원 (5.7%)

보험비용 또한 장기 및 자동차 보험에서의 비용이 가장 큰 비중을 차지하고 있으며 각각 다음과 같습니다.
: 장기손해보험 중 장기보험 7조 645억원 (50.9%), 일반손해보험 중 자동차보험
4조 887억원 (29.5%), 일반손해보험 중 해외보험 7,112억원 (5.1%)

한편 당사는 자산운용을 통해서도 이익을 창출하고 있으며 제59기 총자산 59조
4,088억원 중 56조 936억원을 운용하고 있습니다. (자산운용률 : 94.42%)
이 중 유가증권 운용과 대출을 통한 수익 창출이 큰 비중을 차지하고 있습니다.
(유가증권 운용 수익 : 1조 668억원, 대출 수익 : 6,916억원)

유가증권의 경우 국내에는 28조 9,164억원을 투자하였고 해외에는 10조 146억원을투자하였습니다. 대출은 개인에 대한 대출이 7,070억원, 대기업에 대한 대출은 4조 5,343억원, 중소기업에 대한 대출은 9조 5,659억원입니다.

2. 영업의 현황

가. 영업의 개황

당사는 2025년 외형면에서 약 20조 211억원의 매출액(보험영업수익과 투자영업수익의 합)을 인식하였으며, 당기순이익은 약 1조 5,349억원(별도 재무제표 기준)을 기록하였습니다.

또한 당사는 글로벌 초우량 보험회사로 발돋움하기 위하여 세계 금융의 중심지인
미국을 해외 거점시장으로 집중 공략함과 동시에 중국, 인도네시아, 베트남, 미얀마 등지에

사무소 개설과 현지보험사 지분투자 등을 통해 글로벌화를 위한 발판을 마련해 놓았습니다.

급속도로 증가하고 있는 장기보상과 고객콜서비스 업무의 품질과 효율성을 제고하고, 급격하게 변화하고 있는 보험채널 환경변화에 대응하기 위해 자회사 및 손자회사를 출범하였으며 금융소비자 보호 법규정 등이 지속적으로 강화되고 있는 추세에 대응하여 회사에서도 완전판매 실천을 통한 고객만족도 제고를 최우선 전략 과제로 추진해오고 있습니다. 앞으로도 DB손해보험은 선제적인 대응과 혁신을 거듭하여 지속가능경영의 기틀을 다져가겠습니다.

나. 자금조달 및 운용

당사는 보험업을 영위하는 회사로서 보험상품 판매를 통한 보험료 수입으로 보험금, 사업비, 운용자금 등의 필요한 재원을 충당하고 있습니다.

1) 보험종목별 보험실적 현황

(단위 : 백만원, %)

구분		제59기				제58기				제57기			
		보험수익	보험비용	재보험수익	재보험비용	보험수익	보험비용	재보험수익	재보험비용	보험수익	보험비용	재보험수익	재보험비용
일반손해보험	화재	49,858	93,954	16,340	16,465	49,315	35,909	1,674	37,263	49,985	39,796	4,976	67,699
	종합	436,600	486,058	130,554	99,617	431,681	216,525	(34,097)	99,515	404,995	258,729	(32,009)	98,029
	해상	172,990	192,410	143,541	125,439	163,888	70,939	37,802	117,039	157,456	106,701	63,542	113,167
	근재	10,174	14,100	2,039	1,357	11,608	8,032	858	1,241	12,406	7,422	378	922
	책임	218,948	139,025	26,797	67,870	210,593	138,957	19,309	66,586	208,447	131,314	28,665	57,762
	상해	291,897	298,422	98,131	96,147	282,066	291,237	92,741	85,819	265,950	284,979	80,895	66,264
	기술	61,803	28,088	6,556	24,177	64,671	22,053	2,745	25,736	62,383	33,671	5,281	23,704
	보증	269	159	128	234	66	(23)	3	57	43	(136)	(6)	37
	자동차	4,086,090	4,088,700	65	7,765	4,220,832	4,029,308	9,013	8,476	4,247,336	3,897,770	1,620	7,406
	기타	177,001	128,350	34,849	56,850	192,339	151,296	28,946	53,117	201,197	141,859	25,851	52,677
	해외	867,827	711,233	31,110	150,343	724,903	538,975	10,571	158,655	571,002	1,233,227	599,044	116,168
	복합	-	-	115,274	116,873	-	-	57,872	113,146	-	-	69,617	51,816
장기손해보험	장기	8,264,438	7,064,519	144,646	165,590	7,724,138	6,299,973	68,822	135,835	7,090,782	5,763,086	143,147	166,805
	연금/저축	20,732	45,420	-	-	22,603	24,781	-	-	26,178	52,231	-	-
	기타	639,740	589,296	-	-	657,423	592,721	-	-	647,147	505,709	-	-
합계		15,298,367	13,879,735	750,029	928,725	14,756,126	12,420,684	296,258	902,484	13,945,307	12,456,358	991,000	822,455

주1) 보험업감독업무시행세칙에 따른 업무보고서상 사업실적표 기준으로 작성됨
주2) 해당 표는 기업회계기준서 제1117호 '보험계약'과 제1109호 '금융상품'을 기준으로 작성함

2) 운용자산 현황

(단위 : 백만원,%)

구 분			제 59기		제 58기		제 57기	
			금 액	비 율	금 액	비 율	금 액	비 율
운용자산	대 출	기말잔액	14,807,251	26.40	13,022,002	26.23	11,176,993	24.87
		운용수익	691,604	38.73	544,509	35.45	429,172	33.37
	유가증권	기말잔액	38,930,941	69.40	34,663,511	69.83	31,589,033	70.29
		운용수익	1,066,785	59.74	953,104	62.05	828,245	64.41
	현・예금 및 신탁	기말잔액	1,113,528	1.99	752,248	1.52	995,377	2.21
		운용수익	11,833	0.66	23,165	1.51	15,596	1.21

	기 타	기말잔액	1,241,845	2.21	1,202,549	2.42	1,181,429	2.63
		운용수익	15,565	0.87	15,211	0.99	12,981	1.01
	계	기말잔액	56,093,565	100.00	49,640,310	100.00	44,942,832	100.00
		운용수익	1,785,787	100.00	1,535,989	100.00	1,285,994	100.00

주1) 운용수익 : 보험업감독업무시행세칙상의 투자영업수익에서 투자영업비용을 차감한 투자영업이익 기준임
주2) 유가증권 : 외환손익 및 파생상품 거래/평가손익 포함
주3) 대출 : 대손충당금 차감후 기준

다. 영업 종류별 현황

1) 영업규모 및 실적

- 보험종목별 보험수익

(단위 : 백만원, %)

구분		제59기		제58기		제57기	
		보험수익	재보험수익	보험수익	재보험수익	보험수익	재보험수익
일반손해보험	화재	49,858	16,340	49,315	1,674	49,985	4,976
	종합	436,600	130,554	431,681	(34,097)	404,995	(32,009)
	해상	172,990	143,541	163,888	37,802	157,456	63,542
	근재	10,174	2,039	11,608	858	12,406	378
	책임	218,948	26,797	210,593	19,309	208,447	28,665
	상해	291,897	98,131	282,066	92,741	265,950	80,895
	기술	61,803	6,556	64,671	2,745	62,383	5,280
	보증	269	128	66	3	43	(6)
	자동차	4,086,090	65	4,220,832	9,013	4,247,336	1,620
	기타	177,001	34,849	192,339	28,946	201,197	25,851
	해외	867,827	31,110	724,903	10,571	571,002	599,044
	복합	-	115,274	-	57,872	-	69,617
장기손해보험	장기	8,264,438	144,646	7,724,138	68,822	7,090,782	143,147
	연금/저축	20,732	-	22,603	-	26,178	-
	기타	639,740	-	657,423	-	647,147	-
합계		15,298,367	750,029	14,756,126	296,258	13,945,307	991,000

주1) 보험업감독업무시행세칙에 따른 업무보고서상 사업실적표 기준으로 작성됨
주2) 해당 표는 기업회계기준서 제1117호 '보험계약'과 제1109호 '금융상품'을 기준으로 작성함

2) 자산운용 현황

가) 자산운용률

(단위 : 백만원,%)

구 분	제 59기	제 58기	제 57기
총 자 산(A)	59,408,828	52,858,941	48,513,528

운 용 자 산(B)	56,093,565	49,640,310	44,942,832
자산운용률(B/A)	94.42	93.91	92.64

주1) 총자산(A) 및 운용자산(B) : 재무상태표상 금액임

나) 운용내역별 수익현황

(단위 : 백만원,%)

구 분			제 59기		제 58기		제 57기	
			금 액	비 율	금 액	비 율	금 액	비 율
운용자산	대 출	기말잔액	14,807,251	26.40	13,022,002	26.23	11,176,993	24.87
		운용수익	691,604	38.73	544,509	35.45	429,172	33.37
	유가증권	기말잔액	38,930,941	69.40	34,663,511	69.83	31,589,033	70.29
		운용수익	1,066,785	59.74	953,104	62.05	828,245	64.41
	현·예금 및 신탁	기말잔액	1,113,528	1.99	752,248	1.52	995,377	2.21
		운용수익	11,833	0.66	23,165	1.51	15,596	1.21
	기 타	기말잔액	1,241,845	2.21	1,202,549	2.42	1,181,429	2.63
		운용수익	15,565	0.87	15,211	0.99	12,981	1.01
	계	기말잔액	56,093,565	100.00	49,640,310	100.00	44,942,832	100.00
		운용수익	1,785,787	100.00	1,535,989	100.00	1,285,994	100.00

주1) 운용수익 : 보험업감독업무시행세칙상의 투자영업수익에서 투자영업비용을 차감한 투자영업이익 기준임

주2) 유가증권 : 외환손익 및 파생상품 거래/평가손익 포함

주3) 대출 : 대손충당금 차감후 기준

다) 항목별 운용내역

다-1) 대출

- 대출금 운용내역

(단위 : 백만원,%)

종 류		제 59기		제 58기		제 57기	
		금 액	수익률	금 액	수익률	금 액	수익률
개 인		707,010	6.01	953,679	6.36	1,293,667	2.74
기 업	대기업	4,534,349	4.15	4,062,407	3.81	3,724,994	4.20
	중소기업	9,565,893	6.41	8,005,915	6.22	6,158,332	5.84
합 계		14,807,251	5.69	13,022,002	5.45	11,176,993	4.61

주1) 대손충당금, 현재가치할인차금,이연대출부대수익, 이연대출부대비용 "반영 후" 금액임.

- 대출금의 잔존기간별 잔액

(단위 : 백만원)

1년이하	1년초과 ~	3년초과 ~	5년초과	합 계

	3년이하	5년이하		
5,135,801	4,870,453	2,197,107	2,662,836	14,866,197

주1) 보험계약대출, 현재가치할인차금, 이연대출부대수익, 이연대출부대비용 "반영 전" 금액임.

다-2) 유가증권 투자

- 유가증권 운용내역

(단위 : 백만원,%)

구 분		제 59기		제 58기		제 57기	
		기말잔액	이익률	기말잔액	이익률	기말잔액	이익률
국내	국·공채	5,586,701	3.31	6,346,267	3.06	6,062,154	1.24
	특 수 채	1,778,795	1.81	2,090,403	2.59	2,541,344	2.08
	금 융 채	812,317	4.46	1,032,554	3.78	1,020,740	3.66
	회 사 채	4,612,062	3.14	4,934,290	2.92	3,735,728	3.34
	수익증권	13,435,535	3.45	9,669,958	4.61	9,172,112	4.01
	주 식	1,470,781	4.93	1,394,324	0.87	1,238,634	3.20
	기 타	1,220,186	4.24	798,967	4.04	439,342	11.40
소 계		28,916,377	3.39	26,266,763	3.51	24,210,054	3.03
해외	외화증권	10,014,564	1.62	8,396,748	1.07	7,378,979	2.61
소 계		10,014,564	1.62	8,396,748	1.07	7,378,979	2.61
합 계		38,930,941	2.94	34,663,511	2.92	31,589,033	2.93

주1) 이익률 : 보험업감독업무시행세칙상의 투자영업수익에서 투자영업비용을 차감한 투자영업이익 기준임

주2) 주식 : 출자금 포함

- 유가증권 시가정보

(2025. 12. 31 현재) (단위 : 백만원)

구 분		장부가액(A)	시가(B)	평가손익(B-A)	충당금 잔액
국 내	상장주식	143,044	157,103	14,059	-
	비상장주식	1,305,516	1,313,678	8,162	-
	합 계	1,448,560	1,470,781	22,221	-

주) 장부가액 : 당기말 공정가액으로 평가하기 직전의 장부가액임

다-3) 현·예금 및 신탁자산 운용내역

(단위 : 백만원,%)

구 분	제 59기		제 58기		제 57기	
	기말잔액	이익률	기말잔액	이익률	기말잔액	이익률
현·예금	1,113,528	1.28	752,248	2.69	995,377	1.82

3) 주요 상품・서비스 내용

가) 보험상품

분류	상 품 명	개요
장기보험	무배당 프로미라이프 참좋은행복더블플러스종합보험	주요질병 보장 및 질병진단시 납입면제 기능이 강화된 인보장 전용보험
	무배당 프로미라이프 건강할때가입하는행복플러스종합보험	건강할수록 보험료가 저렴해지는 인보장 전용상품
	무배당 프로미라이프 참좋은웨밀리더블플러스종합보험	상해, 질병의 인보장 부터 배상책임까지 종합보장이 가능한 보험
	무배당 프로미라이프 아이(I)러브(LOVE)플러스건강보험	태아부터 30세까지 자녀들에게 발생할 수 있는 질병 및 상해 등 각종 위험보장
	무배당 프로미라이프 참좋은치아사랑보험	다양한 치과치료를 단계별로 보장하는 치아 전용 보험
	무배당 프로미라이프 New!'mOK암보험	부위별 암진단 강화한 암 전용 보험
	무배당 프로미라이프 브라보단체보험	질병, 상해, 생활리스크 등 단체의 니즈에 맞는 보장
	연금저축손해보험 스마트연금보험	풍요롭고 여유로운 노후설계를 위한 연금 플랜
	무배당 프로미라이프 참좋은화재든든보장보험	주택 및 사업장의 화재 뿐만 아니라 배상책임까지 보장이 가능한 재물보험
	무배당 프로미라이프 참좋은더보장간병보험	유병자 및 고령자를 위한 장기요양 관련 치료, 간호관리 등 다양한 보장
	무배당 프로미라이프 나에게맞춘간편건강보험	가입 후 무사고시 계약 전환을 통해 고객 병력별 맞춤형 상품을 제공하는 간편건강보험
	무배당 프로미라이프 나에게맞춘생활종합보험	홈케어, 일상건강케어 등 생활리스크를 보장
	무배당 프로미라이프 청춘어람플러스종합보험	2030세대를 위한 종합보험
	무배당 프로미라이프 건강할때가입하는청춘어람플러스종합보험	건강할수록 보험료가 저렴해지는 2030세대 우량고객 전용상품
	무배당 프로미라이프 만상형통상해보험	생활에 필요한 상해담보에 집중한 상해보험
	무배당 프로미라이프 참좋은3.1.1간편건강보험	중대질병유병자도 가입할 수 있는 간편건강보험
	무배당 프로미라이프 나에게맞춘더좋은초경증간편건강보험	가입 후 무사고시 계약 전환을 통해 고객 병력별 맞춤형 상품을 제공하는 초경증간편건강보험
	무배당 프로미라이프 멘탈케어건강보험	정신 질환 진단 및 입원, 통원을 보장하는 보험
	무배당 프로미라이프 건강할때 준비하는 행복케어종합보험	생활질환 건강관리 지원부터 중증질환 치료까지 보장하는 갱신형 전용 종합보험
	무배당 프로미라이프 참좋은운전자상해보험	운전자 중과실 사고, 벌금 등 운전자비용 부터 일반상해까지 보장이 가능한 보험
	무배당 프로미라이프 참좋은라이더+보험	이륜차 운전자의 중과실 사고, 벌금 등 비용 담보부터 운전 중 상해까지 보장이 가능한 보험
	무배당 프로미라이프 실손의료비보험	실손의료비 보장을 원하는 고객을 위한 실속형 단독실손의료비보험
	무배당 프로미라이프 노후실손의료비보험	최대 90세까지 고연령 부모세대까지 가입 가능한 의료비 보장보험
	무배당 프로미라이프 간편실손의료비보험(유병력자용)	사전고지를 간소화하여 유병력자도 가입이 가능한 의료비 보장보험
	무배당 프로미라이프 펫블리 반려견보험	반려견의 의료비, 배상책임 실손보장 및 상해로 인한 반려인 보장이 가능한 보험
	무배당 프로미라이프 펫블리 반려묘보험	반려묘의 의료비, 배상책임 실손보장 및 상해로 인한 반려인 보장이 가능한 보험
자동차보험	프로미카개인용자동차보험 프로미카다이렉트(TM)개인용자동차보험 프로미카다이렉트개인용자동차보험 프로미카다이렉트(플랫폼)개인용자동차보험	10인승 이하 개인소유 자가용승용차를 가입대상으로 하는 상품
	프로미카업무용자동차보험 프로미카다이렉트(TM)업무용자동차보험 프로미카다이렉트업무용자동차보험	10인승 이하 개인소유 자가용승용차를 제외한 모든 비사업용 자동차를 가입대상으로 하는 상품 (단, 이륜자동차는 제외)
	프로미카영업용자동차보험 프로미카다이렉트(TM)영업용자동차보험 프로미카다이렉트영업용자동차보험	사업용자동차를 가입대상으로 하는 상품
일반보험	화재보험	화재로 인한 재물손해와 비용손해를 보상
	기술보험	공사장 내 공사물건 손해 및 배상책임손해를 보상
	근재보험	근로자가 업무상 재해를 입게 될 경우의 손해 혹은 사용자의 손해배상책임에 따른 경제적 손해를 보상
	책임보험	법률상 손해배상금,소송비용, 변호사보수, 중재 또는 화해비용, 응급비용, 호송 또는 긴급조치에 소요된비용을 보상
	상해보험	급격, 우연한 외래사고로 입은 상해 손해 및 법률상 배상책임 손해를 보상
	종합보험	화재에 따른 직접, 소방, 피난손해 및 그로 인한 기업 휴지 손해, 영업배상책임으로 인한 손해, 기계에 발생한 물적손해를 보상

	적하보험	수출입 화물에 대한 손해를 보상
	선박보험	선박에 대한 손해를 보상
	항공보험	항공기에 대한 손해를 보상
	보증보험	채무불이행으로 채권자가 입게 되는 손해를 보상
	권리보험	동산, 부동산에 대한 권리상의 하자로 인한 손해를 보상
	기타보험	상기항목으로 분류되지 않는 기타 새로운 형태의 손해를 보상
퇴직연금보험	무배당 프로미 퇴직연금 이율보증형보험	납입된 적립금의 금리가 만기 시점까지 확정되어 있는 원리금보장형 보험
	무배당 프로미 퇴직연금 금리연동형 보험	납입된 적립금의 금리가 매월 공시되는 금리로 변동이 되는 원리금보장형 보험
	무배당 프로미 퇴직연금 실적배당형 보험	일임된 상품의 운용실적에 따라 적립금 평가액이 변동되는 실적배당형 보험

나) 대출상품

구분	내용	
보험계약대출	대상	보험계약대출 가능금액 5만원 이상인 장기보험가입 고객
	금리	3.15%~9.50%
	기간 및 상환방법	보험계약 만기일까지 원리금 자유 상환

다) 서비스

구분	내용
긴급출동 서비스	전국 440여개 프로미 긴급출동 네트워크를 통해, 24시간 365일 신속, 정확한 서비스 제공
현장출동 서비스	전국 221여개 현장출동 네트워크가 24시간 365일 신속한 사고현장 지원 서비스 제공
오토케어 서비스	전국 248여개 프로미카월드를 통해 25개 항목의 차량점검 서비스, 수리차량운반 서비스, 차량실내 살균/탈취 서비스, 차량검사/등록 대행 예약 서비스 제공

3. 파생상품거래 현황

가. 파생상품 계약 현황

당사는 환율 및 이자율 변동에 따른 위험을 회피할 목적으로 통화선도, 통화스왑 계약 등을 체결하고 있습니다. 기업회계기준에 따라, 위험회피목적의 파생상품계약에서 발생한 손익은 당기순이익 또는 기타포괄손익으로 구분하여 인식하였으며, 매매목적의 파생상품계약에서 발생된 손익은 당기순이익으로 인식하였습니다. 파생상품의 공정가액은 외부평가기관(KIS채권평가, 나이스피앤아이)이 제공하는 평가값을 이용하였습니다.

당기말 파생상품 계약현황 및 평가손익은 다음과 같습니다.

(단위 : 백만원)

구 분			잔 액	파생상품자산	파생상품부채
위험회피목적	통화관련	통화선도	6,704,957	42,329	157,500

		통화스왑	5,160,591	6,041	310,027
	이자관련	채권선도	13,661,767	16,186	975,618
	소계		25,527,315	64,556	1,443,145
매매목적	통화관련	통화선도	0	0	0
	이자관련	매입옵션	0	0	0
		채권선물	0	0	0
	주식관련	매입옵션	0	0	0
		매도옵션	0	0	0
	신용관련	신용스왑	0	0	0
	소계		0	0	0
총 계			25,527,315	64,556	1,443,145

나. 신용파생상품 현황

1) 신용파생상품 거래현황

(단위 : 백만원)

구 분	신용매도			신용매입		
	해외물	국내물	계	해외물	국내물	계
Credit Default Swap	-	-	-	-	-	-
계	-	-	-	-	-	-

2) 신용파생상품 상세명세

(단위 : 백만원)

상품종류	보장매도자	보장매수자	취득일	만기일	액면금액	평가금액	기초자산(준거자산)
Credit Default Swap	-	-	-	-	-	-	-
계	-	-	-	-	-	-	-

4. 영업설비

가. 사업단의 현황

- 당사의 2025년 12월 31일 기준 사업단 등 현황은 다음과 같습니다.

(단위 : 개)

구분	사업단	지점	영업소	계
강북사업본부	8	54	1	63
강남사업본부	9	53	2	64
경인사업본부	9	54	5	68

부산사업본부	8	51	4	63
대구사업본부	6	39	3	48
충청호남사업본부	11	68	1	80
전략사업본부	12	92	1	105
계	63	411	17	491

주) 본점은 사업단 수에서 제외
※ 당사는 영업조직 외 ①자동차보상부를 서울 5개, 인천, 경기, 부산(경남), 대구(경북), 대전(충청), 광주(호남) 등에 각 1개 등 총 11개를 두고 있으며 ②장기보상부를 수도권 1개, 지방(충청) 1개 등 총 2개를 두고 있습니다.
※ 당사는 해외지점 4개(괌,하와이,캘리포니아,뉴욕), 해외사무소 3개(북경,자카르타, 양곤)를 두고 있습니다.

나. 부동산의 현황

(2025.12.31 현재) (단위 : 백만원)

구 분	토 지	건물과 구축물	합 계
본 사	203,615	59,892	263,507
본사外	958,334	594,959	1,553,293
합 계	1,161,949	654,851	1,816,800

註) 부동산 현황은 K-IFRS 연결 기준임.

5. 재무건전성 등 기타 참고사항

가. 산업의 특성

보험업은 사람의 생사에 관하여 약정한 급여의 제공을 약속하거나 우연한 사고로 인하여 발생하는 손해의 보상을 약속하고 금전을 수수하는 것 등을 업으로 행하는 것으로, 생명보험업, 손해보험업, 제3보험업으로 구분합니다.
손해보험은 다시 일반손해보험과 장기손해보험으로, 일반손해보험은 자동차보험, 화재보험, 해상보험, 보증보험 등으로 구분합니다.
당사가 주력으로 하고 있는 손해보험업은 가계성 보험상품의 비중이 높아 주로 국내시장에 의존하는 내수산업으로서의 성격을 지니고 있습니다. 또한 주요 수익 창출원인 자산운용부문의 성과와 수입보험료의 상당부분을 차지하는 장기보험의 수익이 금리와 시장 동향에 상당부분 영향을 받습니다.
보험산업은 경기흐름을 뒤따라가는 경기후행적 특성이 강하며, 보험영업 자체가 계절성을 가진다기 보다는 회사의 이익에 영향을 미치는 손해율이 계절성을 갖는 경향이 있습니다.

나. 시장규모 및 성장성

국내 손보시장에는 17개 국내 손해보험사와 15개 외국계 손해보험사 등 모두

32개의 보험사가 진입하여 사업을 영위하고 있습니다. 국내 손해보험사는 14개의 종합손해보험사, 1개의 재보험사, 1개의 보증보험 전업사 및 1개의 펫보험 전업사로 구성되어 있습니다.
(손해보험협회 분류기준)

2024년3분기('24.1.1~'24.9.30) 기준 손해보험업계는 원수보험료 86.5조원을 거수하였으며, 보종별로는 장기보험 61.6조원, 일반보험 9.4조원, 자동차보험은 15.6조원을 시현하였습니다.

반면, 2025년3분기('25.1.1~'25.9.30)에는 원수보험료 기준 총 91.3조원을 거수하였고, 보종별로는 장기보험 66.1조원, 일반보험 9.8조원, 자동차보험은 15.3조원을 시현하였습니다.

보험종목별 비중을 보면, 일반보험 10.7%, 자동차보험 16.8%, 장기보험 72.5%를 차지하고 있습니다.
(손해보험협회 자료, 15개 손해보험사 기준,
https://www.knia.or.kr/data/gistat/statistics-monthly01?rptdocGrpCd=01)

- 시장점유율 추이
최근 3년간 국내 주요 손해보험사의 보험종목별 시장점유율은 아래와 같습니다.

(단위 : %)

구분	2025년3분기				2024년				2023년			
	자동차	장기	일반	합계	자동차	장기	일반	합계	자동차	장기	일반	합계
당사	**21.6**	**17.3**	**18.1**	**18.1**	**21.5**	**16.2**	**18.7**	**17.3**	**21.7**	**16.0**	**18.3**	**17.2**
삼성	28.6	21.7	18.3	22.4	28.5	21.4	19.2	22.3	28.0	21.0	19.6	22.1
현대	19.8	14.4	16.4	15.5	20.7	13.7	16.2	15.1	21.4	13.5	16.3	15.1
KB	14.9	14.4	10.7	14.1	14.3	13.6	10.9	13.5	13.9	12.2	11.0	12.4

주) 손해보험협회 자료, 15개 손해보험사 기준

다. 시장에서 경쟁력을 좌우하는 요인 및 회사가 경쟁에서 우위를 점하기위한 주요 수단(전략 작성)

1) 수익성 기반의 성장확대를 통한 경영성과 극대화
당사는 수익과 성장이 균형을 이룬 외형 확대를 도모함과 동시에 손해율 안정을 위해 U/W 역량을 지속적으로 강화해 나가고 있습니다. 또한, 수익성 증대 차원에서 당사의 경쟁력이라고 할 수 있는 채널별 강한 조직력과 영업경쟁력을 앞세워 판매채널 다각화에도 힘쓰고 있습니다. 특히 설계사 중심의 전통 채널 영업 외에도 독립법인대리점(GA)・방카슈랑스・홈쇼핑 등 멀티채널 제휴를 확대하고 신규 사업모델을 창출해 각 부문의 시장점유율을 높여 나가고자 합니다. 그리고, 자동차보험 손익개선을 통한 영업이익 시현, 장기보험 위험률차익 확대, 재무성과와 연계한 효과적 사업비 집행, 자산건전성 강화를 통한 안정적 운용수익 확보를 통해 경영성과 극대화에 주력해 나가겠습니다.

2) 해외시장 진출 확대 및 미주지역 등 기진출 지역의 손익관리 강화
DB손해보험은 글로벌 초우량 보험사로 도약하기 위해 세계 금융의 중심지인 미국을 핵심 거점시장으로 집중 공략하는 동시에 중국, 인도네시아, 베트남, 미얀마 등지에 사무소와 법인을

설립하고 현지 보험사 지분투자를 단행하며 글로벌화를 위한 기반을 충실히 다져왔습니다. 특히 국내 시장의 성장 한계를 극복하고 장기적인 주주 가치를 제고하기 위해 미국 스페셜티 보험사인 포테그라 그룹(Fortegra Group) 인수를 결정하였으며, 이를 통해 세계 최대 시장 내에서 강력한 사업 플랫폼과 전문 언더라이팅 역량을 확보하여 기업가치 재평가와 자본 배분의 효율성을 극대화하고자 합니다. 향후에는 미주 지역의 손익 관리를 더욱 강화하여 내실을 기함과 동시에, 이미 진출한 동남아시아 지역의 사업 모델을 구체화하고 인근 국가로의 추가 진출도 차질 없이 추진하여 지속 가능한 성장을 실현해 나갈 계획입니다.

3) 사업전문화추진
2011.4월 업무 효율과 전문성 제고를 위해 보상 및 대고객 서비스 3개 기능을 분사하여 3개의 자회사를 출범하였습니다. 이는 장기손해사정을 주업무로 하는 DB씨에이에스손해사정㈜, 장기손해사정과 관련된 사고조사를 주업무로 하는 DB씨에스아이손해사정㈜, 고객콜서비스와 자동차 보상관련 현장출동 협력업체 관리를 주업무로 하는 DB씨엔에스자동차손해사정㈜ 입니다. 또한, 2013.2월 TM사업 구조를 개선하고 영업 전문성을 강화하기 위해 TM조직 일부를 분사하여 보험판매자회사인 DB엠앤에스㈜를 출범하였으며, 2014년 5월 종합금융서비스형 손자회사인 DB금융서비스(주)의 출범식을 가졌습니다. 이러한 자회사 및 손자회사를 통해 급속도로 증가하고 있는 장기보상과 고객콜서비스 업무의 품질과 효율성을 제고해 나가며, 급격하게 변화하고 있는 보험채널 환경변화에 대응해 나갈 계획입니다.

4) 완전판매 정착을 통한 고객만족도 제고
금융소비자 보호 법규정 등이 지속적으로 강화되고 있는 추세에 대응하여 회사에서도 완전판매 실천을 통한 고객만족도 제고를 최우선 전략과제로 추진해오고 있습니다. 또한 '서비스 스탠다드'를 제정하여 고객응대/보험가입/고객관리/긴급출동/불만처리 등의 항목에서 임직원들이 반드시 지켜야 할 미션과 활동지침을 매뉴얼화했습니다. 한편 이미 시행하고 있는 불완전판매 점검 활동과 부진조직에 대한 컨설팅, 불완전 판매 유발 임직원, 모집자에 대한 삼진아웃 등 완전판매 정착을 위한 활동들을 지속적으로 강화해 나가고 있습니다.

5) 지속가능경영 강화
DB손해보험은 '고객과 함께 행복한 사회를 추구하는 글로벌 보험그룹'이라는 비전을 수립하고, 지속가능한 사회를 위한 ESG경영 체계 구축을 목표로 중장기 로드맵을 구축하여 이행하고 있습니다. 환경, 사회, 거버넌스 영역별로 전사 환경경영 체계 구축(E), 이해관계자를 위한 사회적 가치 창출(S), 글로벌 수준의 지배 구조 체계 구축(G)을 ESG경영 추진방향으로 설정하였으며, 이에 따른 세부 전략을 추진하고 있습니다.

라. 위험기준 지급여력비율

지급여력비율이란 지급여력금액을 지급여력기준금액으로 나눈 비율이며, 보험회사 자기자본의 건전성을 나타내는 지표입니다. 지급여력금액은 보험회사에 예상치 못한 손실 발생 시 이를 보전하여 지급능력을 유지할 수 있도록 하는 리스크 버퍼(Risk Buffer)이며, 지급여력기준금액은 보험회사에 내재된 생명장기손해보험위험액, 일반손해보험위험액, 시장위험액(금리위험 포함), 신용위험액 등의 규모를 측정하여 산출된 필요 자기자본을 말합니다.
보험업감독규정에서는 지급여력비율을 100% 이상 유지할 것을 의무화하고 있으므로, 회사는 우수한 자본 건전성을 유지하고 있습니다.

(단위 : 백만원, %)

구분	제59(당)기 말	제58(전)기 말	제57(전전)기 말

지급여력금액(A)	21,552,235	19,097,308	19,575,206
지급여력기준금액(B)	9,876,353	9,402,579	8,396,170
지급여력비율(A/B)	218.2	203.1	233.1

주) 제57기부터 K-ICS 방식으로 지급여력비율을 산출하였습니다.

마.신용등급현황

- I. 회사의 개요, 1. 회사의 개요 중 "아. 신용평가에 관한 사항"을 참조 바랍니다.

바. 금융소비자보호 실태평가 결과

1) 2023년 금융소비자보호 실태평가 결과

금융소비자보호 실태평가는 금융회사의 소비자보호체계 강화를 유도하고 소비자의 금융회사 선택에 유용한 정보 제공을 목적으로 법률(금융소비자보호법 제32조)에 따라 금융감독원이 주관하여 금융회사의 소비자보호 수준을 종합적으로 평가하는 제도입니다. 금융감독원은 2021년 이후 금융회사의 자산규모, 시장점유율, 민원발생 현황 등을 고려하여 3년 주기로 평가하고 있으며, 첫번째 주기(2021년~2023년)에서 당사는 손해보험업계 최초이자 유일한 종합등급 '양호'의 평가를 받았습니다.

구분	평가부문		평가등급주1)
계량 항목	1	민원 처리노력 및 금융소비자 대상 소송사항	양호
	2	금융사고 및 휴면금융자산 찾아주기	양호
비계량 항목	3	금융소비자보호 내부통제체계 구축 및 이의 운영을 위한 전담조직・인력	보통
	4	금융상품 개발 단계에서 준수하여야 할 기준 및 절차	양호
	5	금융상품 판매 단계에서 준수하여야 할 기준 및 절차	우수
	6	금융상품 판매후 단계에서 준수하여야 할 기준 및 절차와 민원관리	보통
	7	임직원에 대한 금융소비자보호 교육 및 보상체계 운영	양호
	8	기타 금융소비자 정보제공 및 취약계층 등의 피해방지 관련 사항	양호
종합등급			**양호**

* 2023년 평가

주1) 평가등급 체계

등급	평가등급 정의

우수	내부통제기준, 금융소비자보호기준이 요구하는 수준을 상회하는 수준의 소비자보호 경영관리를 수행하고 있어 매우 높은 수준의 소비자보호 달성 가능
양호	금융소비자보호 체계・조직・제도가 유기적으로 연계되어 소비자보호 경영관리를 수행하고 있어 양호한 수준의 소비자보호 달성 가능
보통	내부통제기준, 금융소비자보호기준이 요구하는 소비자보호 수준을 대체로 이행하고 있으나, 부분적으로는 소비자보호 체계・조직・제도와 실제 운영간 연계성이 부족
미흡	내부통제기준, 금융소비자보호기준이 요구하는 소비자보호 수준을 부분적 또는 형식적으로 이행하고 있어 소비자피해 예방에 부분적 결함이 존재
취약	내부통제기준, 금융소비자보호기준이 요구하는 소비자보호 수준을 미이행하고 있어 소비자피해 예방에 심각한 결함 존재

[주요종속회사인 DB생명보험(주) 관련사항]

1. 사업의 개요

가. 사업의 개요 요약

DB생명보험은 보험업에 따른 생명보험업, 제3보험업 등을 주요 영업목적으로 하고 있으며, 1989년 4월 14일 설립 이후 고객 중심의 보험 서비스를 제공하며 지속적인 성장을 도모해 왔습니다.

임직원,설계사, 대리점, 방카슈랑스의 판매채널로 영업활동을 수행하고 있으며 이중 현재 대리점을 통한 수입보험료가 가장 큰 비중을 차지하고 있고 보험종목별 수입보험료 내역을 보면 생존보험,사망보험,생사혼합보험,단체보험,특별계정 중 사망을 보장하는 사망보험이 전체 74.2%로 가장 큰 비중을 차치하고 있습니다.

보험종목별 보험금지급 또한 사망보험과 생사혼합보험이 각각 59.0% , 10.3%로 가장 큰 비중을 차지하고 있고 전체 보험계약 건수는 1,590,778 건을 보유하고 있으며 전체 누적기준 준비금 평잔은 14조 7,835억 규모에 있습니다.

총자산 중 운용자산(특별계정자산 제외)은 10조 3,065억규모로 자산운용율은 96.23%이며 자산별 운용자산 비율을 살펴보면 전기대비 유가증권의 비중은 감소하고 대출자산의 비중이 증가하고 있으며 전체 운용자산수익율은 전기 3.45%에서 3.87%로 증가하였습니다.

나. 조직도

당사 조직은 2실, 12본부, 38팀, 1파트, 2TFT로 구성되어 있습니다.

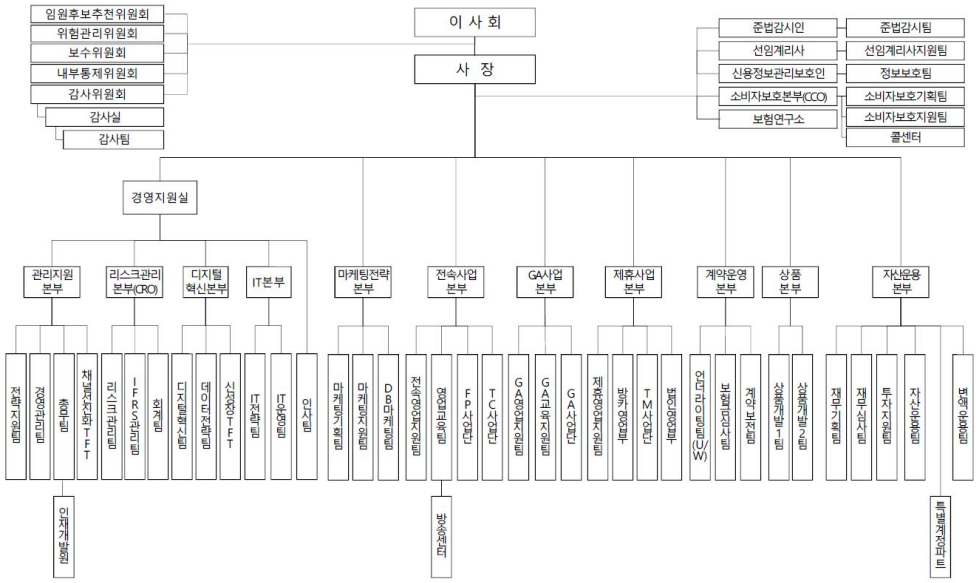

2. 영업의 현황

2-1. 영업의 현황

가. 자금조달 실적

(1) 보험종류별 책임준비금 현황

(단위 : 백만원, %)

구분	제 37 기			제 36 기			제 35 기		
	준비금	부리이율 (%)	비중 (%)	준비금	부리이율 (%)	비중 (%)	준비금	부리이율 (%)	비중 (%)
생존	1,083,160	3.64	7.33	1,113,704	3.71	8.42	1,141,512	3.94	9.33
사망	10,443,651	3.48	70.64	9,312,459	3.63	70.44	8,349,511	3.84	68.21
생사혼합	271,557	3.38	1.84	370,052	3.30	2.80	577,115	3.41	4.71
단체	16,782	5.23	0.11	17,127	5.23	0.13	17,167	5.24	0.14
기타	2,968,368	-	20.08	2,406,379	-	18.20	2,155,556	-	17.61
합계	14,783,518	3.50	100.00	13,219,720	3.63	100.00	12,240,861	3.82	100.00

주1) 기타=(특별계정)책임준비금 + (전사)지급준비금 + 보증준비금 +계약자이익배당준비금 + 배당손실보전준비금

주2) 준비금 평잔 = 순보식보험료적립금 + 미경과보험료 + 계약자배당준비금의 월평균잔액

주3) 보험업감독규정에 따른 업무보고서 기준으로 작성됨

나. 자금운용실적

(1) 자산운용률

(단위 : 백만원)

구 분	제 37 기	제 36 기	제 35 기
총자산(A)	10,710,300	9,983,000	9,035,489
운용자산(B)	10,306,542	9,573,390	8,671,783
자산운용률(B/A)	96.23%	95.90%	95.97%

주1) 보험업감독규정에 따른 업무보고서 기준으로 작성됨
주2) 운용자산은 총자산에서 보험업감독업무시행세칙에서 정한 비운용자산 제외

(2) 운용내역별 이익현황

(단위 : 백만원, %)

구 분			제 37 기		제 36 기		제 35 기	
			금 액	비율/이익률	금 액	비율/이익률	금 액	비율/이익률
운용자산	대 출	기말잔액	3,303,248	32.05	3,025,958	31.61	2,877,011	33.18
		운용수익	175,694	5.71	107,697	3.72	122,049	4.34
	유가증권	기말잔액	6,563,232	63.68	6,117,111	63.90	5,374,055	61.97
		운용수익	205,137	3.29	204,780	3.63	160,539	3.18
	현·예금 및 신탁	기말잔액	216,160	2.10	205,971	2.15	195,958	2.26
		운용수익	2,602	1.24	2,632	1.32	2,497	1.03
	부동산 및 기타	기말잔액	223,903	2.17	224,349	2.34	224,760	2.59
		운용수익	-6,334	-2.79	-6,017	-2.64	-6,258	-2.75
	계	기말잔액	10,306,543	100.00	9,573,389	100.00	8,671,784	100.00
		운용수익	377,099	3.87	309,092	3.45	278,827	3.35

주1) 운용수익은 보험업감독업무시행세칙기준상의 투자영업수익 기준임
주2) 대출은 대손충당금 공제후 기준임
주3) 별도재무제표 업무보고서 기준으로 작성됨

(3) 대출금 운용내역

(단위 : 백만원)

종 류		제 37 기	제 36 기	제 35 기
개 인		-	-	14
기 업	대기업	1,803,568	1,736,836	1,663,189
	중소기업	1,509,821	1,297,389	1,219,285
합 계		3,313,389	3,034,225	2,882,487

주1) K-IFRS 제 1109호 기준 장부가, 특별계정 I 포함
주2) 대손충당금.이연대출 차감전 금액임
주3) 별도재무제표 업무보고서 기준으로 작성됨
주4) 변액 환매채(RP) 50,100 백만원 제외

(4) 대출금의 잔존기간별 잔액

(기준일 : 2025.12.31) (단위 : 백만원)

1년이하	1년초과 ~ 3년이하	3년초과 ~ 5년이하	5년초과	합 계
445,720	644,060	438,312	1,785,297	3,313,389

주1) K-IFRS 제 1109호 기준 장부가, 특별계정 I 포함
주2) 대손충당금.이연대출 차감전 금액임
주3) 별도재무제표 업무보고서 기준으로 작성됨
주4) 변액 환매채(RP) 50,100 백만원 제외

(5) 유가증권 운용내역

(기준일 : 2025.12.31) (단위 : 백만원, %)

구 분		제 37 기		제 36 기		제 35 기	
		기말잔액	수익률	기말잔액	수익률	기말잔액	수익률
국내	국 공 채	2,338,554	2.90	1,693,554	2.63	1,097,450	2.39
	특 수 채	295,114	2.89	338,973	2.72	378,479	2.74
	금 융 채	109,818	3.53	50,706	8.32	116,578	6.72
	회 사 채	773,842	3.04	947,377	4.20	868,819	3.46
	주 식	167,857	12.28	160,235	5.16	103,050	6.34
	기 타	1,873,797	2.81	1,825,614	3.54	1,655,558	4.10
소 계		5,558,982	3.18	5,016,459	3.46	4,219,934	3.55
해외	외 화 증 권	1,004,250	3.83	1,100,652	4.31	1,154,120	1.82
소 계		1,004,250	3.83	1,100,652	4.31	1,154,120	1.82
합 계		6,563,232	3.29	6,117,111	3.63	5,374,054	3.18

주1) 수익율은 보험업감독업무시행세칙상의 투자영업수익을 의미함
주2) 별도재무제표 업무보고서 기준으로 작성됨

(6) 유가증권 시가정보

(기준일 : 2025.12.31) (단위 : 백만원)

구 분		취득가(A)	장부가(B)	평가손익(B-A)	충당금 잔액
국내주식	상장주식	25,598	33,354	7,756	-
	비상장주식	6,196	4,461	-1,735	-
	기타주식	130,000	130,042	42	-
합 계		161,794	167,857	6,063	-

(7) 현・예금 및 신탁자산 운용내역

(기준일 : 2025.12.31) (단위 : 백만원, %)

구 분	제 37 기		제 36 기		제 35 기	
	기말잔액	수익률	기말잔액	수익률	기말잔액	수익률
현・예금	216,160	1.24	205,971	1.32	195,958	1.03

2-2. 영업종류별 현황

가. 보험계약 현황

(기준일 : 2025.12.31) (단위 : 건, 억원)

구분		생존보험	사망보험	생사혼합보험	단체보험	특별계정	합계
생명보험	건수	41,369	1,475,795	13,891	2,536	57,187	1,590,778
	금액	12,904	412,910	2,208	574	10,824	439,421
	구성비	3	94	1	0	2	100

나. 보험종목별 수입보험료 및 보험금 내역

(1) 보험종목별 수입보험료 내역

(단위 : 백만원, %)

구분		제 37 기		제 36 기		제 35 기	
		금액	비율	금액	비율	금액	비율
생명보험	생존	19,502	0.7	27,886	1.2	31,905	1.6
	사망	1,951,872	74.2	1,776,503	74.2	1,541,782	77.3
	생사혼합	12,649	0.5	22,474	0.9	28,897	1.4
	단체	2	0.0	3	0.0	57	0.0
	특별계정	645,478	24.5	567,566	23.7	392,596	19.7
합계		2,629,502	100.0	2,394,432	100.0	1,995,236	100.0

주1) 특별계정 수입보험료에는 회계기준에 따라 투자계약부채로 분류되는 상품의 수입보험료가 포함되어 있음

주2) 보험업감독규정에 따른 업무보고서 기준으로 작성됨

(2) 보험종목별 보험금 내역

(단위 : 백만원, %)

구분		제 37 기		제 36 기		제 35 기	
		금액	비율	금액	비율	금액	비율
생명보험	생존	94,194	7.1	99,897	7.7	104,985	8.3
	사망	778,817	59.0	742,986	57.6	693,365	55.0
	생사혼합	135,453	10.3	238,037	18.4	203,110	16.1
	단체	995	0.1	1,025	0.1	2,894	0.2

	특별계정	309,511	23.5	208,875	16.2	256,626	20.4
합계		1,318,970	100.0	1,290,819	100.0	1,260,979	100.0

주1) 특별계정 지급보험금에는 회계기준에 따라 투자계약부채로 분류되는 상품의 지급보험금이 포함되어 있음

주2) 보험업감독규정에 따른 업무보고서 기준으로 작성됨

다. 모집형태별 영업현황

(1) 보험모집별 모집경로 및 모집형태

구분	모집경로	수납형태
개인	임직원, 설계사, 대리점, 방카슈랑스	지로, 신용카드, 자동이체, 방문, 기타
단체	임직원, 설계사, 대리점	지로, 신용카드, 자동이체, 방문, 기타

(2) 모집형태별 원수보험료 및 수입보험료

(단위 : 백만원, %)

구분		모집형태	제 37 기		제 36 기		제 35 기	
			금액	비율	금액	비율	금액	비율
생명보험	생존	임직원	2,847	0.1	8,671	0.4	6,503	0.3
		설계사	6,288	0.2	3,733	0.2	5,810	0.3
		대리점	9,040	0.3	12,651	0.5	17,475	0.9
		방카슈랑스	1,328	0.1	2,830	0.1	2,117	0.1
		합계	19,502	0.7	27,886	1.2	31,905	1.6
	사망	임직원	69,403	2.6	85,977	3.6	85,490	4.3
		설계사	237,861	9.0	247,036	10.3	260,635	13.1
		대리점	1,538,100	58.5	1,368,886	57.2	1,140,005	57.1
		방카슈랑스	106,508	4.1	74,604	3.1	55,653	2.8
		합계	1,951,872	74.2	1,776,503	74.2	1,541,782	77.3
	생사혼합	임직원	274	0.0	305	0.0	322	0.0
		설계사	6,149	0.2	6,857	0.3	7,142	0.4
		대리점	456	0.0	583	0.0	755	0.0
		방카슈랑스	5,770	0.2	14,728	0.6	20,678	1.0
		합계	12,649	0.5	22,474	0.9	28,897	1.4
	단체	임직원	2	0.0	3	0.0	53	0.0
		설계사	-	0.0	0	0.0	3	0.0
		대리점	-	0.0	0	0.0	1	0.0
		합계	2	0.0	3	0.0	57	0.0
	특별계정	임직원	502,653	19.1	409,416	17.1	214,541	10.8
		설계사	17,306	0.7	20,567	0.9	26,534	1.3
		대리점	125,506	4.8	137,564	5.7	151,498	7.6
		방카슈랑스	12	0.0	19	0.0	23	0.0
		합계	645,478	24.5	567,566	23.7	392,596	19.7
합계			2,629,502	100.0	2,394,432	100.0	1,995,236	100.0

주1) 특별계정 수입보험료에는 회계기준에 따라 투자계약부채로 분류되는 상품의 수입보험료가 포함되어 있음
주2) 보험업감독규정에 따른 업무보고서 기준으로 작성됨

라. 보험종목별 순사업비 현황

(단위 : 백만원)

구분	제 37 기	제 36 기	제 35 기
생존	3,997	3,252	3,808
사망	754,460	681,345	543,156
생사혼합	1,483	2,055	2,509
단체	9,087	3,247	3,088
합계	769,027	689,899	552,561

주1) 신계약비 이연전 금액임
주2) 보험업감독규정에 따른 업무보고서 기준으로 작성됨

3. 파생상품거래 현황

가. 파생상품 계약 현황

당사는 환율 및 이자율 변동에 따른 위험을 회피할 목적으로 통화선도, 통화스왑, 이자율스왑 계약 등을 체결하고 있습니다. 기업회계기준에 따라, 위험회피목적의 파생상품계약에서 발생한 손익은 당기순손익 또는 기타포괄손익으로 구분하여 인식하였으며, 매매목적의 파생상품계약에서 발생된 손익은 당기순손익으로 인식하였습니다.파생상품의 공정가액은 외부평가기관(KIS채권평가, KAP채권평가, FN자산평가)이 제공하는 평가값을 이용하였습니다.

당기말 현재 파생상품 계약현황 및 자산,부채는 다음과 같습니다.

(기준일 : 2025.12.31) (단위 : 백만원)

구 분			계약금액	파생상품자산	파생상품부채
위험회피목적	통화관련	통화선도	164,869	113	5,208
		통화스왑	2,487,140	4,750	235,153
	이자관련	이자율스왑	-	-	-
		이자율선도	1,818,404	10,848	200,151
		선 물	-	-	-
	합계		4,470,413	15,711	440,512
매매목적	통화관련	매입옵션	-	-	-
		선물	43,379	-	-
	이자관련	매입옵션	-	-	-
		선물	10,299	-	-

	주식관련	선물	21,376	-	-
	합계		75,054	-	-
총 계			4,545,467	15,711	440,512

주1) 신용위험 평가조정 반영 전 금액임
주2) 매매목적파생상품은 모두 내재파생임

나. 신용파생상품 현황
- 해당사항 없음

4. 영업설비

가. 점포현황

(기준일 : 2025. 12. 31) (단위 : 개)

구분	전속사업본부			GA사업본부			제휴사업본부			합계
	사업단	지점	계	사업단	지점	계	사업단	지점	계	
서울	2	10	12	2	12	14	1	6	7	33
부산	1	1	2	1	3	4	0	0	0	6
대구	0	1	1	1	3	4	0	0	0	5
인천	0	1	1	0	0	0	0	1	1	2
광주	0	2	2	1	3	4	0	0	0	6
대전	0	2	2	0	3	3	0	0	0	5
울산	0	1	1	0	1	1	0	0	0	2
세종	0	0	0	0	0	0	0	0	0	0
경기	0	2	2	0	2	2	0	0	0	4
강원	1	4	5	0	0	0	0	0	0	5
충북	0	0	0	0	0	0	0	0	0	0
충남	0	0	0	0	0	0	0	0	0	0
전북	1	3	4	0	1	1	0	0	0	5
전남	0	2	2	0	0	0	0	0	0	2
경북	0	1	1	0	0	0	0	0	0	1
경남	0	0	0	0	2	2	0	0	0	2
제주	0	0	0	0	0	0	0	0	0	0
합 계	5	30	35	5	30	35	1	7	8	78

나. 영업용부동산 및 지점 내역
- 해당사항없음

다. 지점의 신설 및 중요시설의 확충 계획
- 해당사항없음

라. 기타 부동산 내역

(기준일 : 2025. 12. 31) (단위 : 백만원)

매입일	목적물	매입금액	소재지

2011.01.31	토지 및 부속건물	133,347	서울특별시 용산구 동자동 15-1외 36필지
2014.09.29	토지	4,096	서울특별시 용산구 동자동 14-222
2014.12.05	토지 및 부속건물	20,858	경기도 화성시 정남면 보통리 184-1외 11필지
2015.11.10	토지	4,382	경기도 화성시 정남면 보통리 184-7 외11필지
2019.12.12	토지	35,053	서울특별시 용산구 동자동 14-9외 6필지
2019.12.19	토지 및 부속건물	1,583	서울특별시 용산구 동자동 14-81외 1필지의 35%
2021.01.28	부속건물	140	서울특별시 용산구 동자동 17-4외 4필지 위 지상건축물
2021.09.10	토지	8,118	서울특별시 용산구 동자동 17-4외 4필지
2021.09.10	토지 및 부속건물	2,964	서울특별시 용산구 동자동 14-81외 1필지의 55%
2022.02.01	토지	95	서울특별시 용산구 동자동 17-4외 4필지
2022.09.30	토지	817	서울특별시 용산구 동자동 17-4외 4필지
2022.11.24	토지	33	서울특별시 용산구 동자동 14-72
2023.05.31	토지	12	서울특별시 용산구 동자동 14-72
2023.08.21	토지	4	서울특별시 용산구 동자동 14-72
2023.09.30	토지	1	서울특별시 용산구 동자동 14-72
2023.11.30	토지	1,203	서울특별시 용산구 동자동 14-56외 1필지
2023.12.04	토지	3	서울특별시 용산구 동자동 14-72
2024.05.30	토지	9	서울특별시 용산구 동자동 14-72
2024.12.31	토지	8	서울특별시 용산구 동자동 14-72
2025.03.26	토지	3	서울특별시 용산구 동자동 14-72
2025.09.30	토지	6	서울특별시 용산구 동자동 14-72

주1) 매입일은 계약체결일 기준임
주2) 매입금액은 취득에 따른 부대비용(취득세 등) 포함

5. 재무건전성 등 기타 참고사항

가. 지급여력비율

(단위: 백만원, %)

구 분	제 37 기	제 36 기	제 35기
가용자본(지급여력금액) (A)	-	2,195,627	2,680,173
요구자본(지급여력기준금액) (B)	-	1,052,279	873,799
지급여력비율 (A/B)	-	208.7	306.7

주1) 지급여력비율 = 지급여력(A)/지급여력기준(B) ×100
주2) 연결 재무제표 기준임
주3) 제 37(당)기말 기준수치는 산출 전이므로, 3월말 이내에 확정치로 정정공시할 예정입니다.
(관련 내용은 3월말 DART에 공시 예정인 DB생명보험 '[기재정정]사업보고서'를 참고하시기 바랍니다.)

나. 기타 참고사항

(1) 산업전반의 현황

2025년은 주요국의 경제 및 통화정책 기조 변화와 미국의 관세정책 영향 등으로 글로벌 경제 전반에 걸쳐 변동성이 확대된 한 해였습니다. 이에 따라 주요국의 경제성장세는 둔화되는 모습을 보였으며, 저성장 기조가 장기화될 가능성에 대한 우려도 제기되었습니다. 국내경제 역시 미국의 관세정책 여파와 내수 회복 지연 등으로 성장세가 둔화되었으며, 전반적으로 제한적인 흐름을 보였습니다.
생명보험산업 측면에서는 금리 및 환율 변동성 확대에 따른 손익 변동성 심화, 보험 판매수수료 제도 개편, 자본 관리 고도화 등으로 영업환경 불확실성이 확대되었습니다. 이러한 환경 속에서도 생명보험업계는 건강보험 판매 확대 등을 통해 시장의 지속적인 성장을 도모하였습니다.
향후에도 금융 환경의 변동성과 제도 변화가 이어질 것으로 예상되는 가운데, 과다 경쟁 방지, 자본 관리 및 소비자 보호강화를 중심으로 한 감독당국의 기조는 지속될 것으로 전망됩니다.
이에 따라, 보험업계는 수익성 개선과 자본 건전성 확보를 최우선 과제로 설정하고, 건강보험 판매 강화, 소비자 보호 체계 고도화, 모집 채널 운영 전략의 효율화 및 다각화 등을 통해 시장 경쟁력을 제고하는 한편, 중장기적 관점의 가치경영을 통해 현 상황에 대응해 나갈 것으로 예상됩니다.

(2) 회사의 현황

DB생명 보험은 보험업에 따른 생명보험업, 제3보험업 등을 주요 영업목적으로 하고 있으며, 1989년 4월 14일 설립 이후 고객 중심의 보험 서비스를 제공하며 지속적인 성장을 도모해 왔습니다.
당사는 환율 및 금리 변동성 확대, 자본건전성 제도 및 소비자보호를 중심으로 한 금융당국 감독방향, 생명보험 시장 내 경쟁 심화에 대응하고, 회사의 중장기적 가치를 제고하기 위해 “효율기반의 안정적 경영구조 확보” 라는 경영목표를 설정하였습니다.
이를 달성하기 위해 영업 효율성 개선, 금리변동성 영향 최소화, 지속가능한 손익구조 확보 ,소비자보호 경영 및 영업문화 확립, 디지털 전환을 통해 업무 생산성혁신 및 신성장동력 창출 등의 핵심 전략 과제를 수립하여 추진 할 예정입니다.
당사는 이러한 전략을 바탕으로 경영 안정성과 지속 가능한 성장 기반을 강화해 고객에게 신뢰받는 회사가 되도록 노력하겠습니다.

[주요종속회사인 DB캐피탈(주) 관련사항]

1. 사업의 개요

가. 여신전문금융업
여신전문금융업은 수신 기능 없이 여신업무만을 취급하는 금융회사로서 직·간접적 형태로 자금을 조달하므로 유동성 리스크 관리가 중요합니다.
당사는 신용카드업을 제외한 시설대여업, 할부금융업, 신기술사업금융업을 금융위에등록하여 여신전문금융업법에서 정한 업무를 영위하고 있습니다.

나. 주요 현황
2025년 영업자산은 6,221억원이며 대출채권 97.6%, 리스금융 2.4% 구성되어 있습니다. 영업자산의 대부분을 차지하고 있는 대출채권의 이자 및 수수료를 통해수익을 시현하고 있습니다. 자금조달실적은 4,773억원으로 회사채 발행 34.1%, 금융기관 차입금 65.9%의 비중으로 이루어져있습니다.

영업수익은 470억원이며, 영업자산 이자수익 346억원(73.5%), 유가증권 투자수익 51억원(10.9%), 기타수익 46억원(9.9%), 수수료수익 27억원(5.7%)으로 구성되어 있습니다. 당사는 기존의 이자수익 뿐 아니라 비이자수익 확대를 통해 수익성을 확대해 나가고 있습니다.

2. 영업의 현황

가. 영업실적

(단위 : 백만원,%)

구 분	제31기		제30기		제29기	
	금액	구성비	금액	구성비	금액	구성비
할부금융수익	7	0.0	70	0.2	216	0.5
금융리스수익	1,762	3.7	1,649	4.1	1,088	2.7
대출채권수익	32,796	69.8	26,675	66.6	27,650	68.7
신기술금융수익	1,205	2.6	1,244	3.1	787	2.0
배당금수익	2,200	4.7	1,554	3.9	1,209	3.0
기타수익	4,654	9.9	3,410	8.6	2,928	7.2
유가증권평가 및 처분이익	1,696	3.6	1,732	4.3	1,570	3.9
수수료수익	2,699	5.7	3,692	9.2	4,824	12.0
총 계	47,019	100.0	40,026	100.0	40,272	100.0

나. 자금조달 및 운용실적

(1) 자금조달실적

(단위 : 백만원,%)

구 분		제31기			제30기			제29기		
		평잔	이자비용	구성비	평잔	이자비용	구성비	평잔	이자비용	구성비
원화 자금	차입금	314,644	14,985	65.9	212,960	11,719	52.7	179,400	10,583	51.3
	사채	162,669	8,682	34.1	191,216	11,717	47.3	170,173	8,404	48.7
합 계		477,313	23,667	100.0	404,176	23,436	100.0	349,573	18,987	100.0

(2) 자금운용실적

(단위 : 백만원,%)

구 분	제31기			제30기			제29기		
	평잔	이자수익	구성비	평잔	이자수익	구성비	평잔	이자수익	구성비
할부금융자산	63	7	0.0	521	70	0.2	1,643	216	0.7
리스채권	15,815	1,762	5.1	17,085	1,649	5.8	14,175	1,087	3.8
대출채권	537,252	32,796	94.9	437,527	26,675	94.0	407,221	27,650	95.5
합 계	553,130	34,565	100.0	455,133	28,394	100.0	423,039	28,953	100.0

다. 종류별 대출금 잔액

(단위 : 백만원)

구 분	제31기	제30기	제29기
	기말잔액	기말잔액	기말잔액
할부금융자산	9	205	902
리스채권	14,947	16,202	17,157
대출채권	607,138	513,180	407,618
합 계	622,094	529,587	425,677

주) 대출금잔액은 대손충당금, 현재가치할인차금, 이연대출부대비용 등을 반영하지 않은 채권액 기준

3. 파생상품거래 현황

- 해당사항 없음

4. 영업설비

가. 지점 등 설치 현황

(기준일 : 2025.12.31)

지 역	본 점	지 점	출장소/사무소	합 계
서울특별시	1	-	-	1
계	1	-	-	1

주) 지점에는 본점이 1개 지점으로 포함됨

나. 영업설비 등 현황

- 해당사항 없음

5. 재무건전성 등 기타 참고사항

가. 자본적정성 및 건전성 관련지표

(1) 조정자기자본 비율

(단위 : 백만원,%)

구 분	제31기	제30기	제29기
조정자기자본(A)	212,058	169,461	180,926
조정총자산(B)	684,264	561,416	451,603
조정자기자본비율(A/B)	30.99	30.18	40.06

주) 당사는 여신전문금융업법을 영위하는 회사로 여신전문금융업감독규정 내 조정자기자본 비율임

(2) 무수익여신 등 현황

(단위 : 백만원, %,%p)

제31기		제30기		제29기		증 감(전년말대비)	
무수익 여신잔액	비율	무수익 여신잔액	비율	무수익 여신잔액	비율	무수익 여신잔액	비율
39,796	6.40	46,787	8.83	12,041	2.83	-6,991	-2.43

주) 무수익여신 : 자산건전성분류에 따른 고정이하 채권

(3) 대손충당금 현황

(단위 : 백만원)

구분	할부금융자산	리스채권	대출채권	계
제31기	9	240	18,930	19,179
제30기	4	184	28,261	28,449
제29기	21	108	17,647	17,776

나. 업계의 현황

(1) 산업의 특성

여신전문금융업은 수신기능이 없으며, 채권 또는 어음의 발행(CP), 금융기관 차입 등을 통해 자금을 조달하여 여신행위를 주 업무로 영위하는 업종입니다. 수신기능이 없어 건전성 확보를 위한 진입규제의 필요성이 크지 않아 대주주 및 자본금 요건만 구비되면 금융위원회 등록(신용카드업은 허가제)으로 시장 진출입이 자유로우며, 타금융업 대비 비교적 소자본으로 다양한 형태의 여신 및 투자활동이 가능합니다. 반면 자금조달을 시장에 의존하기 때문에 조달비용 절감, 유동성 유지, 각 상품별 자산부채 만기구조의 matching이 매우 중요한 관리요소가 됩니다.

[관계법령 또는 정부의 규제 및 지원]

구분	내 역
설 립 근 거	ㅇ 여신전문금융업법
관 할 기 관	ㅇ 금융위원회
설 립 요 건	ㅇ 등록사항 - 납입자본금 200억원 이상
자금조달방법	ㅇ 정부 및 각종기금으로부터의 차입
	ㅇ 금융기관 차입
	ㅇ 어음의 발행
	ㅇ 보유하고 있는 유가증권 및 대출채권의 양도
	ㅇ 업무관련 보유 채권을 근거로 한 유가증권의 발행
행 위 제 한	ㅇ 부동산의 취득제한 : 자기자본의 100%
	ㅇ 계열사에 대한 여신한도 : 자기자본의 50%
	ㅇ 계열사에 대한 주식 소유한도 : 자기자본의 150%

[영업의 종류]

구 분	업무 영역
1. 시설대여업(리스)	이용자가 선정한 특정물건을 구입 후 임대(리스)하고 일정기간에 걸쳐 사용료를 받는 임대차형식의 물건을 매개로 한 물적금융
2. 할부금융	재화 및 용역의 매매계약에 대하여 매도인 및 매수인과 각각 약정을 체결하여 매수인에게 융자한 재화 및 용역의 구매자금을 매도인에게 지급하고 매수인으로부터 그 원리금을 분할하여 상환받는 방식의 금융
3. 신기술사업금융	신기술사업자에 대한 투자, 융자, 경영 및 기술의 지도와 신기술투자조합의 설립과 자금의 관리, 운용 등을 영위하는 금융사업
4. 팩토링	기업이 물품 및 용역의 공급에 의하여 취득한 매출채권을 양수하여 관리, 회수하는 업무
5. 일반대출	기업/개인을 상대로 한 대출업무 (운전자금, 주택자금, 가계자금 대출, 부동산 PF 등)

(2) 부문별 특성 및 산업의 성장성

1) 리스금융부문

리스란 시설임대를 전문으로 하는 사업주체가 일정한 설비를 구입하여 그 이용자에게 일정기간 대여하고 그 사용료(리스료)를 받는 것을 목적으로 하는 물적금융행위를 말합니다. 여전법상으로는 특정물건을 새로이 취득하거나 대여받아 거래상대방에게 일정 기간 이상 사용하게 하고, 그 기간에 걸쳐 일정대가를 정기적으로 분할하여 지급받으며, 그 기간 종료후의 물건의 처분에 대하여는 당사자간의 약정으로 정하는 방식의 금융을 정의하고 있습니다.
우리나라는 1970년대 초 도입된 이래, 1980~90년대 기업의 설비투자를 지원하면서 경제성장의 밑거름을 제공해 왔으며, 선박, 항공기, 건설장비 등 일부 전문성을 필요로 하는 영역에서 자금을 원활하게 공급하는 역할을 하고 있습니다.
외환위기를 전후하여 기업의 설비투자 감소와 저금리 기조 유지, 리스회계기준 강화등의 이유로 기업의 리스 수요가 감소하면서 리스의 품목이 자동차 등의 내구재로 전환되는 모습을 보였으나, 최근에는 대형 크레인과 같은 건설기계 장비, 대형병원의 고가 의료장비 등을 리스를 통하여 공급하는 사례가 증가하고 있습니다.
이와 같이 동산 설비 및 장비의 공급을 원활하게 하여 산업발전에 기여해 온 리스금융은 앞으로 지속적인 수요 창출과 수익원 개발을 위해 부동산리스를 비롯한 새로운 업무를 발굴해 나갈 것으로 예상됩니다.

[연도별/품목별 리스 실행 실적] (단위: 억원, %)

구분	산업기계	운수운반	의료	교육과학	통신	유통용	기타	총계
2020년	10,430	124,589	10,864	6,717	420	113	3,237	156,370
2021년	10,926	139,012	11,444	6,335	595	64	6,289	174,665
2022년	13,101	147,951	10,621	5,921	54	-	7,688	185,336
2023년	8,972	136,599	10,004	1,834	115	3	9,571	167,097
2024년	9,180	128,831	11,195	3,217	120	7	7,547	160,101

출처 : 여신금융협회 통계 자료실

2) 할부금융부문

할부금융은 소비자가 일시불로 구입하기 어려운 고가의 내구소비재(자동차, 가전제품 등)나 주택을 구입하고자 할 때, 할부금융회사가 신용에 특별한 이상이 없는 소비자를 대상으로 그 구입자금을 할부금융기관 및 판매자와의 계약에 의하여 판매를 조건으로 필요한 자금을 대여해주고, 소비자는 할부금융회사에 원금과 이자를 분할상환하는 금융제도입니다.

할부금융은 고객에게 여신 제공시 그 사용목적이 분명하고, 통상 대상물건에 대해 담보를 설정하기 때문에 신용대출 대비 자산건전성이 양호하나, 신용을 조건으로 하는 점이 동일하여 채권관리가 중요시되는 사업입니다.

국내 할부금융업은 자동차금융 위주로 활성화되어 있는 상황이며 2024년 취급 실적 기준으로 자동차 할부금융이 약 96.1%를 차지하고 있습니다.

[연도별/품목별 할부금융 취급실적] (단위: 억원, %)

구분	내구재				주택	기계	기타	총계
	자동차	가전	기타	계				
2020년	220,891	258	3,135	224,284	961	2,351	5,747	233,343
2021년	208,540	235	2,456	211,231	-	3,079	3,521	217,831
2022년	229,612	223	2,077	231,911	-	3,798	3,795	239,504
2023년	238,335	210	2,165	240,710	-	3,975	3,026	247,712
2024년	240,231	159	2,160	242,550	-	4,454	3,025	250,029

출처 : 여신금융협회 통계 자료실

3) 신기술사업금융부문

ⅰ. 개요

신기술사업금융업은 상대적으로 위험이 높아 투자가 잘 이루어지지 않는 분야를 전문적인 안목으로 발굴하여 지분투자를 중심으로 장기자금을 지원하고, 경영 및 기술지도 등으로 투자기업의 부가가치를 높여 높은 투자이익을 추구하는 금융활동을 근간으로 하고 있으며 업종특성상 증시상황에 따른 이익변동폭이 비교적 큰 편에 속합니다. 국내 금융시장의 경우 IPO를 제외한 투자자산 회수 방안이 다소 제한적이나, 전환상환우선주, 전환사채, 신주인수권부사채 등으로 상품을 다변화하여 회수리스크를 최소화하고 있습니다. 중소벤처기업 장려정책 기조 하에 다양한 투자기회가 기대되며 성장가능 업종에 대한 벤처투자가 꾸준히 집행될 예정입니다. 유망 중소벤처기업 발굴 지원, 성장단계별, 사업분야별 다양한 투자조합 설립을 활성화하고, 이와 병행하여 M&A 등 기업구조조정업무을 활성화하여 신기술금융 투자를 꾸준히 실행할 것으로 예상됩니다.

ⅱ. 산업의 성장성

신기술금융업의 신규 투자는 2000년대 초반까지 가파른 성장세를 보였으나, 닷컴버블 등으로 인해 신기술 창업이 줄어듦에 따라 2000년대 후반까지 경기변동에 따른 등락세를 겪었습니다. 하지만 2008년 경제위기 이후 성장세를 보이며 투자 잔액은 꾸준히 증가하며, 성장세를 이어가는 모습입니다.

[연도별 신기술금융 투자실적]

(단위: 개, 억원)

구 분	2024년	2023년	2022년

신규	투자업체 수		2,203	1,745	1,528
	투자 금액	회사분	5,794	4,380	4,323
		조합분	47,348	50,777	52,743
		합 계	53,142	55,156	57,066
잔액	투자업체 수		6,863	6,102	5,497
	투자 금액	회사분	19,675	17,410	16,144
		조합분	196,529	188,437	161,943
		합 계	216,204	205,848	178,087

출처 : 여신금융협회 통계 자료실

(3) 경기변동의 특성
여신전문금융업은 높은 외형 성장세를 이루고 있으나 수신 기능이 없는 자금조달구조의 특성상 2008년 글로벌 금융위기 같은 체계적 위험에 민감하게 반응합니다. 경기활황 시 대출수요의 증가로 인한 자산규모 및 수익이 제고되고, 경기 침체 시 대출 수요의 감소 및 자산가치의 하락으로 인한 수익성 및 자산건전성 리스크가 증대됩니다.

(4) 자원조달상의 특성
자금조달의 방법은 자본금의 증자, 투자조합 결성, 회사채 발행, 정책자금 차입, 해외자본의 도입 등 다양한 자금조달원을 갖고 있습니다.

(5) 국내외 시장여건
여신전문금융회사는 은행, 보험사 및 신용카드사 등 다른 금융권에 비해서는 진입장벽이 낮은 수준으로 외국계 및 대기업 계열 국내사의 신규 시장 진입이 이루어지고 있습니다.
Captive market을 보유한 일부 여전사를 제외하면, 국내 할부, 리스 시장의규모는 협소한 가운데 진입장벽 또한 낮아 군소 시장 참여자 수가 과다하고 경쟁 강도가 높은 것으로 판단됩니다. 따라서 안정적이고 지속적인 성장을 위한 여신전문금융회사로서의 전제조건은 각 상품별 자산 부채 만기구조의 적정 matching, 심사 및 리스크관리능력, 안정적인 자금조달능력이라고 할 수 있습니다.
현재 글로벌 금융시장은 경기불황 및 산업 전반의 부정적 전망으로 인하여 긴장감이 유지되고 있습니다. 특히 그 영향이 장기화 되고있어 그 어느때보다도 리스크 관리 능력 및 안정적인 자금조달능력이 중요해진 상황입니다.

다. 회사의 현황

(1) 영업개황
당사는 DB그룹계열의 여신전문금융기관으로 1995년 12월 8일에 설립되어 수도권을 주 영업기반으로 하여 영업을 개시하였고, 설립 초기 주택할부금융분야에 경영자원을 집중하여 서민들의 내집마련의 기회를 넓혀온 한편, 차별화된 영업전략과 안정적인 리스크관리를 전개하여 수익성과 건전성을 갖춘 여신전문 금융회사로 성장 해왔습니다.
당사는 금융시장 변동성에 대응하기 위하여 기업금융 분야로 사업방향을 새롭게 설정하고 관계사와의 업무연계를 통해 시장 영역을 확대해 가고 있습니다.

(2) 공시대상 사업부문의 구분
- 할부금융업
- 시설대여업

- 신기술사업금융업

(3) 취급 업무 및 상품・서비스 개요
- 일반대출
- 할부금융
- 시설대여업

[주요종속회사인 DBV Insurance Group Joint Stock Company 관련사항]

1. 사업의 개요

가. 사업의 환경

2025년말 기준 베트남 손해보험사의 보험료 수입은 약 88조 1,945억동으로 전년 동기비 10.6%증가했으며, 최근 5개년 8.8%의 성장률을 보이고 있습니다. 베트남 內 34개 손해보험사 중 상위 5개사(PVI, Bao Viet, Bao Minh, MIC, BIC)의 시장점유율은 48.2%를 차지하고 있습니다.

나. 회사의 현황

DBV Insurance Group Joint Stock Company은 2008년 4월 설립 이래 베트남 전국 단위 영업 네트워크를 기반으로 영업활동을 하고 있으며 2025년 11월 기준 시장점유율 4.5%의 업계 9위 손해보험사 입니다. 2024년 2월 DB손해보험 인수 후 DB손해보험의 사업역량 이식을 통한 현지 영업 경쟁력 강화 및 수익 중심 성장을 위해 노력하고 있습니다.

2. 영업의 현황

가. 영업의 개황

DBV Insurance Group Joint Stock Company은 2025년 원수보험료 4조 1,816억동 거수, 당기순이익 327억동의 실적을 달성하였습니다.

나. 영업의 종류

DBV Insurance Group Joint Stock Company은 전국 103개 지점을 바탕으로 자동차보험(62.8%), 인보험(17.6%), 재산/기타보험(19.6%)를 판매하고 있습니다.

다. 영업부문별 자금조달, 운용 내용

(1) 보험종목별 원수보험료

(단위 : 백만VND, %)

구분	2025년말		2024년말		2023년말	
	보험료	비중	보험료	비중	보험료	비중
원수보험료	4,181,636	100.0%	2,894,894	100.0%	2,547,250	100.0%

보험 종목	자동차	2,627,178	62.8%	1,806,215	62.4%	1,708,911	67.1%
	상해/건강	736,163	17.6%	547,951	18.9%	417,567	16.4%
	재산 종합	139,758	3.3%	87,903	3.0%	82,789	3.3%
	화재	355,809	8.5%	242,206	8.4%	187,125	7.3%
	운송 등	322,727	7.7%	210,619	7.3%	150,858	5.9%

(2) 자산운용 현황 및 투자수익

(단위 : 백만VND, %)

구분	2025년말	2024년말	2023년말
총자산(A)	5,857,599	5,114,872	4,007,562
운용자산(B)	3,553,340	2,976,893	1,711,263
자산운용률(B/A)	60.7	58.2	42.7
투자수익	171,338	149,745	185,925

(3) 수익성 현황

(단위 : 백만VND, %)

구분	2025년말	2024년말	2023년말
원수보험료	4,181,636	2,894,894	2,547,250
경과보험료	2,317,243	1,708,794	1,513,199
발생손해액	1,001,411	793,433	566,438
손해율	43.2	46.4	37.4
순사업비	1,433,507	1,050,063	1,083,248
순사업비율	61.9	61.5	71.6
보험영업이익	-117,675	-134,702	-136,487
합산비율	105.1	107.9	109.0
투자영업이익	153,268	146,036	185,612
경상이익	41,133	15,517	32,996
당기순이익	32,702	11,533	24,623

(4) 자산/부채 현황

(단위 : 백만VND, %)

구분		2025년말	2024년말	2023년말
자산	자산	5,857,599	5,114,872	4,007,562
	운용자산	3,553,340	2,976,893	1,711,263
	비운용자산	2,304,259	2,137,979	2,296,299

부채	부채	4,716,825	4,006,799	2,910,630
	보험계약준비금	3,359,705	2,742,663	1,928,668
	기타부채	1,357,120	1,264,136	981,962
자본	자본	1,140,774	1,108,073	1,096,932
	자본금	1,000,000	1,000,000	1,000,000
	이익잉여금	123,223	92,156	81,592
	기타	17,552	15,917	15,340

3. 영업설비 현황

가. 점포현황

: DBV Insurance Group Joint Stock Company는 103개 지점을 바탕으로 영업 활동을 수행하고 있습니다.

나. 영업설비등 현황: 유형자산 4,178,860,219동

[주요종속회사인 Sai Gon - Ha Noi Insurance Corporation 관련사항]

1. 사업의 개요

가. 사업의 환경

2025년말 기준 베트남 손해보험사의 보험료 수입은 약 88조 1,945억동으로 전년 동기비 10.6%증가했으며, 최근 5개년 8.8%의 성장률을 보이고 있습니다. 베트남 內 34개 손해보험사 중 상위 5개사(PVI, Bao Viet, Bao Minh, MIC, BIC)의 시장점유율은 48.2%를 차지하고 있습니다.

나. 회사의 현황

Sai Gon - Ha Noi Insurance Corporation은 2008년 12월 설립 이래 베트남 전국 단위 영업 네트워크를 기반으로 영업활동을 하고 있으며 2025년 11월 기준 시장점유율 2.9%의 업계 12위 손해보험사 입니다. 2024년 2월 DB손해보험 인수 후 DB손해보험의 사업역량 이식을 통한 현지 영업 경쟁력 강화 및 수익 중심 성장을 위해 노력하고 있습니다.

2. 영업의 현황

가. 영업의 개황

Sai Gon - Ha Noi Insurance Corporation은 2025년 원수보험료 2조 5,784억동 거수, 당기순이익 88억동의 실적을 달성하였습니다.

나. 영업의 종류

Sai Gon - Ha Noi Insurance Corporation은 전국 53개 지점을 바탕으로 자동차보험

(49.1%), 인보험(23.2%), 재산/기타보험(27.6%)를 판매하고 있습니다.

다. 영업부문별 자금조달, 운용 내용

(1) 보험종목별 원수보험료

(단위 : 백만VND, %)

구분		2025년말		2024년말		2023년말	
		보험료	비중	보험료	비중	보험료	비중
원수보험료		2,578,413	100.0%	3,176,541	100.0%	3,012,554	100.0%
보험 종목	자동차	1,266,371	49.1%	1,738,559	54.7%	1,790,483	59.4%
	상해/건강	599,194	23.2%	801,450	25.2%	656,218	21.8%
	재산 종합	259,861	10.1%	160,524	5.1%	136,290	4.5%
	화재	317,808	12.3%	335,449	10.6%	291,165	9.7%
	운송 등	135,180	5.2%	140,559	4.4%	138,397	4.6%

(2) 자산운용 현황 및 투자수익

(단위 : 백만VND, %)

구분	2025년말	2024년말	2023년말
총자산(A)	4,375,186	4,977,241	4,485,463
운용자산(B)	2,675,231	3,026,486	2,596,712
자산운용률(B/A)	61.1	60.8	57.9
투자수익	208,118	231,806	186,317

(3) 수익성 현황

(단위 : 백만VND, %)

구분	2025년말	2024년말	2023년말
원수보험료	2,578,413	3,176,541	3,012,554
경과보험료	2,195,023	2,649,914	2,161,283
발생손해액	1,208,351	1,282,777	1,155,971
손해율	55.0	48.4	53.5
순사업비	1,169,654	1,552,953	1,183,217
순사업비율	53.3	58.6	54.7
보험영업이익	-182,982	-185,816	-177,904
합산비율	108.3	107.0	108.2
투자영업이익	184,211	221,417	189,349
경상이익	23,640	12,499	15,704

당기순이익	8,846	10,404	15,476

(4) 자산/부채 현황

(단위 : 백만VND, %)

구분		2025년말	2024년말	2023년말
자산	자산	4,375,186	4,977,241	4,485,463
	운용자산	2,675,231	3,026,486	2,596,712
	비운용자산	1,699,955	1,950,755	1,888,751
부채	부채	3,139,536	3,754,559	3,271,279
	보험계약준비금	2,301,041	2,699,989	2,187,712
	기타부채	838,496	1,054,570	1,083,568
자본	자본	1,235,650	1,222,682	1,214,184
	자본금	1,000,000	1,000,000	1,000,000
	이익잉여금	219,961	211,324	203,092
	기타	15,689	11,359	11,092

3. 영업설비 현황

가. 점포현황

: Sai Gon - Ha Noi Insurance Corporation은 전국 53개 지점을 바탕으로 영업 활동을 수행하고 있습니다.

나. 영업설비등 현황 : 유형자산 4,518,120,819동

III. 재무에 관한 사항

1. 요약재무정보

가. 요약연결재무정보

(단위 : 백만원)

구 분	제59기	제58기	제 57기
자 산			
1. 현금및현금성자산	1,713,419	1,186,537	1,217,373
2. 당기손익-공정가치측정금융자산	17,575,565	11,520,926	10,947,848
3. 기타포괄손익-공정가치측정금융자산	28,296,401	29,543,035	26,193,319
4. 상각후원가측정금융자산	21,001,872	18,938,351	16,544,002
5. 파생상품자산	104,695	211,983	318,785
매매목적파생금융자산	2,825	-	3,695
위험회피목적파생상품자산	101,870	211,983	315,090
6. 관계종속기업투자주식	457,721	385,927	354,100
7. 유형자산	681,361	640,556	611,651
8. 투자부동산	1,460,450	1,453,492	1,020,646
9. 무형자산	156,053	180,320	136,910
10. 보험계약자산	765,280	693,051	480,183
11. 재보험계약자산	1,604,279	1,552,927	1,843,407
12. 확정급여자산	38,375	51,697	87,685
13. 기타자산	114,170	99,341	250,256
14. 이연법인세자산	9,190	13,816	6,480
15. 당기법인세자산	43,476	34,178	27,783
자 산 총 계	74,022,307	66,506,137	60,040,428
부 채			
1. 보험계약부채	40,670,076	40,917,249	36,875,458
2. 재보험계약부채	56,917	49,886	40,765
3. 투자계약부채	14,046,547	9,921,254	7,859,935
4. 차입부채	2,732,656	1,484,700	1,277,717
5. 기타금융부채	1,916,764	1,789,099	1,641,515
6.리스부채	59,599	50,548	40,710
7. 파생상품부채	2,120,566	1,404,800	249,821
매매목적파생상품부채	7,427	25,974	-
위험회피목적파생상품부채	2,113,139	1,378,826	249,821
8. 확정급여부채	25	4,905	75
9. 기타부채	275,920	266,810	236,095

10. 이연법인세부채	1,206,407	985,097	1,460,128
11. 당기법인세부채	1,541	240,576	54,466
부 채 총 계	63,087,018	57,114,924	49,736,685
자 본			
1. 자본금	35,400	35,400	35,400
2. 신종자본증권	865,006	-	-
3. 자본잉여금	154,943	85,979	85,979
4. 자본조정	△124,205	△152,626	△152,626
5. 기타포괄손익누계액	△3,357,851	△2,622,254	△146,362
6. 이익잉여금	13,307,548	11,950,148	10,414,154
(대손준비금 적립액)	△72,351	△142,368	△94,673
(비상위험준비금 적립액)	△1,655,221	△1,515,054	△1,378,571
(해약환급금준비금 적립액)	△5,056,047	△4,278,867	-
(대손준비금 환입(적립)예정금액)	△53,166	70,017	△47,695
(비상위험준비금 적립예정금액)	△76,142	△140,167	△136,483
(해약환급금준비금 적립예정금액)	△1,493,671	△777,180	△4,278,867
지배주주지분	10,880,841	9,296,647	10,236,545
비지배지분	54,448	94,566	67,198
자 본 총 계	10,935,289	9,391,213	10,303,743
부 채 및 자 본 총 계	74,022,307	66,506,136	60,040,428
관계기업투자주식의 평가방법	지분법	지분법	지분법
영업수익	23,047,916	21,834,991	19,761,330
영업비용	20,663,966	19,410,065	17,526,335
영업이익	2,383,950	2,424,926	2,234,995
관계기업투자자산평가손익	64,813	20,123	8,067
영업외수익	87,339	60,476	49,329
영업외비용	72,544	68,532	36,572
법인세비용차감전순이익	2,463,558	2,436,993	2,255,819
법인세비용	672,977	583,776	513,440
당기순이익	1,790,581	1,853,217	1,742,379
지배주주지분 분기순이익	1,788,026	1,851,594	1,738,569
비지배주주지분 분기순이익	2,555	1,623	3,810
기타포괄이익(손실)	△729,283	△2,479,936	△212,319
총포괄이익	1,061,298	△626,719	1,530,060
지배주주지분 총포괄이익	1,060,824	△624,110	1,527,651
비지배주주지분 총포괄이익	474	△ 2,609	2,409
지배주주기본 및 희석주당이익	29,597	30,838	28,955
연결에 포함된 회사수	129	120	109

주1) Δ는 부(-)의 수치임
주2) 제59기 정기주주총회 승인전 재무제표이며, 향후 정기주주총회에서 재무제표 승인 관련 안건이 부결되거나 수정이 발생한 경우 정정보고서를 통해 그 내용 및 사유 등을 반영할 예정

나. 요약재무정보

(단위 : 백만원)

구 분	제59기	제 58기	제 57기
자 산			
1. 현금및현금성자산	908,017	597,329	766,920
2. 당기손익-공정가치측정금융자산	17,722,466	11,418,284	11,183,350
3. 기타포괄손익-공정가치측정금융자산	20,121,438	22,226,036	19,545,190
4. 상각후원가측정금융자산	15,763,373	13,869,535	12,041,581
5. 파생상품자산	64,557	149,469	186,905
위험회피목적파생상품자산	64,557	149,469	186,905
6. 종속기업 및 관계기업투자주식	1,087,038	1,019,191	860,493
7. 유형자산	525,869	485,813	451,019
8. 투자부동산	752,701	750,556	755,241
9. 무형자산	74,421	85,256	93,270
10. 보험계약자산	765,280	693,051	480,183
11. 재보험계약자산	1,503,962	1,451,589	1,843,407
12. 확정급여자산	26,000	48,479	69,030
13. 기타자산	79,704	64,352	236,939
14. 당기법인세자산	14,002	-	-
자 산 총 계	59,408,828	52,858,940	48,513,528
부 채			
1. 보험계약부채	31,580,104	31,937,301	29,395,050
2. 재보험계약부채	-	665	1,321
3. 투자계약부채	12,963,233	9,134,933	7,380,015
4. 차입부채	1,466,363	667,914	869,692
5. 기타금융부채	780,610	685,731	619,761
6. 리스부채	37,348	34,458	26,191
7. 파생상품부채	1,443,144	651,255	129,262
위험회피목적파생상품부채	1,443,144	651,255	129,262
8. 기타부채	211,050	203,213	197,819
9. 이연법인세부채	1,072,075	888,588	1,168,642
10. 당기법인세부채	-	238,883	50,225
부 채 총 계	49,553,927	44,442,941	39,837,978
자 본			

1. 자본금	35,400	35,400	35,400
2. 신종자본증권	865,006	-	-
3. 자본잉여금	106,567	37,913	37,913
4. 자본조정	△123,911	△152,492	△152,492
5. 기타포괄손익누계액	△2,229,300	△1,609,455	104,095
6. 이익잉여금	11,201,139	10,104,633	8,650,634
(대손준비금 적립액)	△49,766	△120,887	△62,242
(비상위험준비금 적립액)	△1,655,221	△1,515,054	△1,378,571
(해약환급금준비금 적립액)	△3,239,227	△2,645,780	-
(대손준비금 환입(적립)예정금액)	△53,290	71,121	△58,645
(비상위험준비금 적립예정금액)	△76,142	△140,167	△136,483
(해약환급금준비금 적립예정금액)	△1,302,060	△593,447	△2,645,780
자 본 총 계	9,854,901	8,415,999	8,675,550
부 채 및 자 본 총 계	59,408,828	52,858,941	48,513,528
종속·관계·공동기업투자주식의 평가방법	원가법	원가법	원가법
영업수익	20,021,058	18,830,838	17,783,913
영업비용	17,933,278	16,468,175	15,767,150
영업이익	2,087,780	2,362,663	2,016,763
영업외수익	85,119	58,524	44,630
영업외비용	64,945	55,373	36,107
법인세비용차감전순이익	2,107,954	2,365,814	2,025,286
법인세비용	573,074	593,585	488,540
당기순이익	1,534,880	1,772,229	1,536,746
기타포괄손익	△619,203	△1,713,550	△35,747
총포괄손익	915,677	58,679	1,500,999
기본및희석주당이익	25,381	29,516	25,594

주1) Δ는 부(-)의 수치임

주2) 제59기 정기주주총회 승인전 재무제표이며, 향후 정기주주총회에서 재무제표 승인 관련 안건이 부결되거나 수정이 발생한 경우 정정보고서를 통해 그 내용 및 사유 등을 반영할 예정

2. 연결재무제표

2-1. 연결 재무상태표

연결 재무상태표

제 59 기 2025.12.31 현재

제 58 기 2024.12.31 현재

제 57 기 2023.12.31 현재

(단위 : 백만원)

	제 59 기	제 58 기	제 57 기
자산			
현금및현금성자산	1,713,419	1,186,537	1,217,373
당기손익-공정가치측정금융자산	17,575,565	11,520,926	10,947,848
기타포괄손익-공정가치측정금융자산	28,296,401	29,543,035	26,193,319
상각후원가측정금융자산	21,001,872	18,938,351	16,544,002
파생상품자산	104,695	211,983	318,785
단기매매 파생금융자산	2,825	0	3,695
위험회피목적파생상품자산	101,870	211,983	315,090
관계종속기업투자자산	457,721	385,927	354,100
유형자산	681,361	640,556	611,651
투자부동산	1,460,450	1,453,492	1,020,646
무형자산	156,053	180,320	136,911
보험계약자산	765,280	693,051	480,183
유배당보험계약자산	0	0	0
무배당보험계약자산	765,280	693,051	480,183
재보험계약자산	1,604,279	1,552,927	1,843,407
순확정급여자산	38,375	51,697	87,684
기타자산	114,170	99,341	250,256
이연법인세자산	9,190	13,816	6,480
당기법인세자산	43,476	34,178	27,783
자산총계	74,022,307	66,506,137	60,040,428
자본과 부채			
부채			
보험계약부채	40,670,076	40,917,249	36,875,458
유배당보험계약부채	4,418,957	4,604,326	4,576,099
무배당보험계약부채	35,005,873	35,281,012	31,367,773
변액보험계약부채	1,245,246	1,031,911	931,586
재보험계약부채	56,917	49,886	40,765
투자계약부채	14,046,547	9,921,254	7,859,935
차입부채	2,732,656	1,484,700	1,277,717
기타금융부채	1,916,764	1,789,099	1,641,515
리스부채	59,599	50,548	40,710
파생상품부채	2,120,566	1,404,800	249,821
단기매매 파생금융부채	7,427	25,974	0
위험회피목적파생상품부채	2,113,139	1,378,826	249,821
순확정급여부채	25	4,905	75
기타부채	275,920	266,810	236,095
이연법인세부채	1,206,407	985,097	1,460,128

당기법인세부채	1,541	240,576	54,466
부채총계	63,087,018	57,114,924	49,736,685
자본			
지배주주지분	10,880,841	9,296,647	10,236,545
자본금	35,400	35,400	35,400
신종자본증권	865,006	0	0
자본잉여금	154,943	85,979	85,979
자본조정	(124,205)	(152,626)	(152,626)
기타포괄손익누계액	(3,357,851)	(2,622,254)	(146,362)
이익잉여금(결손금)	13,307,548	11,950,148	10,414,154
(대손준비금 적립액)	(72,351)	(142,368)	(94,673)
(비상위험준비금 적립액)	(1,655,221)	(1,515,054)	(1,378,571)
(해약환급금준비금 적립액)	(5,056,047)	(4,278,867)	0
(대손준비금 적립예정액)	(53,166)	70,017	(47,695)
(비상위험준비금 적립예정액)	(76,142)	(140,167)	(136,483)
(해약환급금준비금 적립예정액)	(1,493,671)	(777,180)	(4,278,867)
비지배지분	54,448	94,566	67,198
자본총계	10,935,289	9,391,213	10,303,743
자본과부채총계	74,022,307	66,506,137	60,040,428

2-2. 연결 포괄손익계산서

연결 포괄손익계산서

제 59 기 2025.01.01 부터 2025.12.31 까지

제 58 기 2024.01.01 부터 2024.12.31 까지

제 57 기 2023.01.01 부터 2023.12.31 까지

(단위 : 백만원)

	제 59 기	제 58 기	제 57 기
보험손익	1,145,395	1,719,190	1,642,375
보험영업수익	17,207,563	16,078,176	15,585,681
보험수익	16,432,580	15,701,111	14,571,075
재보험수익	774,983	377,065	1,014,606
보험서비스비용	16,062,168	14,358,986	13,943,306
보험비용	14,828,072	13,277,394	12,992,219
재보험비용	1,022,360	963,741	837,899
기타사업비용	211,736	117,851	113,188
투자손익	1,238,555	705,736	592,620
투자영업수익	5,840,353	5,756,815	4,175,649
보험금융수익	126,973	192,549	185,132
이자수익	2,183,195	2,005,785	1,759,891

유효이자율법 적용 이자수익	2,122,489	1,947,602	1,700,553
당기손익-공정가치로 측정하는 금융자산의 이자수익	54,878	52,538	53,289
기타이자수익	5,828	5,645	6,049
배당금수익	68,610	34,227	21,672
당기손익-공정가치측정금융상품관련이익	900,381	512,004	521,838
기타포괄손익-공정가치측정금융상품관련이익	123,737	103,703	8,677
상각후원가측정금융상품제거이익	4,366	21,929	3,962
파생상품관련수익	1,078,542	345,145	584,376
외화거래이익	690,249	2,001,205	591,558
신용손실충당금 환입액	42,002	21,083	10,129
기타투자수익	622,298	519,185	488,414
투자영업비용	4,601,798	5,051,079	3,583,029
보험금융비용	1,236,379	1,176,079	1,280,229
금융부채의 이자비용	609,742	465,818	381,226
재산관리비	108,459	79,569	78,591
부동산관리비	29,694	28,201	28,217
당기손익-공정가치측정금융상품관련손실	337,901	426,282	222,320
기타포괄손익-공정가치측정금융상품관련손실	100,710	73,451	52,422
상각후원가측정금융상품제거손실	18,321	36,013	5,289
파생상품관련비용	1,495,239	2,452,824	1,209,917
외화거래손실	534,634	126,876	163,975
신용손실충당금 전입액	41,818	105,066	99,434
기타투자비용	88,901	80,900	61,409
영업이익(손실)	2,383,950	2,424,926	2,234,995
영업외손익	79,608	12,067	20,824
관계기업투자자산평가손익	64,813	20,123	8,067
영업외수익	87,339	60,476	49,329
영업외비용	72,544	68,532	36,572
법인세차감전순이익	2,463,558	2,436,993	2,255,819
법인세비용	672,977	583,776	513,440
당기순이익(손실)	1,790,581	1,853,217	1,742,379
당기순이익(손실)의 귀속			
지배기업의 소유주에게 귀속되는 당기순이익(손실)	1,788,026	1,851,594	1,738,569
비지배지분에 귀속되는 당기순이익(손실)	2,555	1,623	3,810
기타포괄손익	(729,283)	(2,479,936)	(212,319)
당기손익으로 재분류되는 세후기타포괄손익의 구성요소	(730,621)	(2,462,765)	(200,254)
기타포괄손익-공정가치측정금융자산관련손익	(677,811)	14,413	1,262,117
관계기업 기타포괄손익항목에 대한 지분변동	4,812	11,423	19,787
위험회피목적파생상품평가손익	(956,210)	66,571	95,082
해외사업환산손익	(89,274)	101,169	10,235
보험계약자산(부채)순금융손익	988,091	(2,657,097)	(1,599,660)

재보험계약자산(부채)순금융손익	(229)	756	12,185
당기손익으로 재분류되지 않는 세후기타포괄손익의 구성요소	1,338	(17,171)	(12,065)
기타포괄손익-공정가치측정유가증권평가손익	(2,571)	14,679	26,704
확정급여제도의재측정요소	5,925	(32,203)	(39,665)
자산재평가손익	(2,016)	353	896
총포괄손익	1,061,298	(626,719)	1,530,060
포괄손익의 귀속			
지배기업의 소유주에게 귀속되는 총포괄손익	1,060,824	(624,110)	1,527,651
비지배지분에 귀속되는 총포괄손익	474	(2,609)	2,409
주당이익			
보통주기본주당이익(손실) (단위 : 원)	29,597.0	30,838.0	28,955.0

2-3. 연결 자본변동표

연결 자본변동표

제 59 기 2025.01.01 부터 2025.12.31 까지

제 58 기 2024.01.01 부터 2024.12.31 까지

제 57 기 2023.01.01 부터 2023.12.31 까지

(단위 : 백만원)

	자본								
	지배기업의 소유주에게 귀속되는 지분							비지배지분	자본 합계
	자본금	신종자본증권	자본잉여금	자본조정	기타포괄손익누적액	이익잉여금	지배기업의 소유주에게 귀속되는 지분 합계		
2023.01.01 (기초자본)	35,400	0	85,979	(152,492)	3,040,120	9,007,242	12,016,249	108,018	12,124,267
자본의 변동									
회계정책변경에 따른 증가(감소)	0	0	0	0	(2,976,027)	(56,073)	(3,032,100)	(9,908)	(3,042,008)
포괄손익									
당기순이익(손실)	0	0	0	0	0	1,738,569	1,738,569	3,810	1,742,379
기타포괄손익									
기타포괄손익-공정가치측정금융자산관련손익 총손익	0	0	0	0	1,286,269	0	1,286,269	2,553	1,288,822
관계기업 기타포괄손익항목에 대한 지분변동	0	0	0	0	19,787	0	19,787	0	19,787
위험회피목적파생상품 평가손익	0	0	0	0	94,842	0	94,842	240	95,082
해외사업환산손익	0	0	0	0	10,235	0	10,235	0	10,235
보험계약자산(부채)순금융손익	0	0	0	0	(1,595,553)	0	(1,595,553)	(4,107)	(1,599,660)
재보험계약자산(부채)순금융손익	0	0	0	0	12,249	0	12,249	(64)	12,185
확정급여제도의재측정요소	0	0	0	0	(39,643)	0	(39,643)	(22)	(39,665)
유형자산재평가잉여금	0	0	0	0	896	0	896	0	896
소유주와의 거래									
연차배당	0	0	0	0	0	(276,200)	(276,200)	0	(276,200)
자기주식 거래에 따른 증가(감소)									
자기주식의 처분 및 발행									
자기주식 소각									
신종자본증권발행	0	0	0	0	0	0	0	0	0
신종자본증권상환	0	0	0	(134)	0	0	(134)	(29,866)	(30,000)
신종자본증권배당	0	0	0	0	0	0	0	(2,379)	(2,379)
종속기업의 자본 변동으로 인한 증가(감소), 자본	0	0	0	0	0	1,079	1,079	(1,077)	2
사업결합									
기타포괄손익지분증권처분이익잉여금대체	0	0	0	0	463	(463)	0	0	0
2023.12.31 (기말자본)	35,400	0	85,979	(152,626)	(146,362)	10,414,154	10,236,545	67,198	10,303,743

2024.01.01 (기초자본)	35,400	0	85,979	(152,626)	(146,362)	10,414,154	10,236,545	67,198	10,303,743
자본의 변동									
회계정책변경에 따른 증가(감소)	0	0	0	0	0	0	0	0	0
포괄손익									
당기순이익(손실)	0	0	0	0	0	1,851,594	1,851,594	1,623	1,853,217
기타포괄손익									
기타포괄손익-공정가치측정금융자산관련손익총손익	0	0	0	0	29,409	0	29,409	(316)	29,093
관계기업 기타포괄손익항목에 대한 지분변동	0	0	0	0	11,423	0	11,423	0	11,423
위험회피목적파생상품 평가손익	0	0	0	0	66,397	0	66,397	173	66,570
해외사업환산손익	0	0	0	0	99,151	0	99,151	2,018	101,169
보험계약자산(부채)순금융손익	0	0	0	0	(2,651,104)	0	(2,651,104)	(5,993)	(2,657,097)
재보험계약자산(부채)순금융손익	0	0	0	0	839	0	839	(83)	756
확정급여제도의재측정요소	0	0	0	0	(32,172)	0	(32,172)	(31)	(32,203)
유형자산재평가잉여금	0	0	0	0	353	0	353	0	353
소유주와의 거래									
연차배당	0	0	0	0	0	(318,230)	(318,230)	0	(318,230)
자기주식 거래에 따른 증가(감소)									
자기주식의 처분 및 발행									
자기주식 소각									
신종자본증권발행									
신종자본증권상환									
신종자본증권배당	0	0	0	0	0	0	0	(1,760)	(1,760)
종속기업의 자본 변동으로 인한 증가(감소), 자본	0	0	0	0	0	2,442	2,442	(2,442)	0
사업결합	0	0	0	0	0	0	0	34,179	34,179
기타포괄손익지분증권처분이익잉여금대체	0	0	0	0	(188)	188	0	0	0
2024.12.31 (기말자본)	35,400	0	85,979	(152,626)	(2,622,254)	11,950,148	9,296,647	94,566	9,391,213
2025.01.01 (기초자본)	35,400	0	85,979	(152,626)	(2,622,254)	11,950,148	9,296,647	94,566	9,391,213
자본의 변동									
회계정책변경에 따른 증가(감소)									
포괄손익									
당기순이익(손실)	0	0	0	0	0	1,788,026	1,788,026	2,555	1,790,581
기타포괄손익									
기타포괄손익-공정가치측정금융자산관련손익총손익	0	0	0	0	(678,123)	0	(678,123)	(2,259)	(680,382)
관계기업 기타포괄손익항목에 대한 지분변동	0	0	0	0	4,812	0	4,812	0	4,812
위험회피목적파생상품 평가손익	0	0	0	0	(954,789)	0	(954,789)	(1,421)	(956,210)
해외사업환산손익	0	0	0	0	(87,794)	0	(87,794)	(1,480)	(89,274)
보험계약자산(부채)순금융손익	0	0	0	0	985,050	0	985,050	3,041	988,091
재보험계약자산(부채)순금융손익	0	0	0	0	(254)	0	(254)	25	(229)
확정급여제도의재측정요소	0	0	0	0	5,912	0	5,912	13	5,925
유형자산재평가잉여금	0	0	0	0	(2,016)	0	(2,016)	0	(2,016)
소유주와의 거래									
연차배당	0	0	0	0	0	(408,295)	(408,295)	0	(408,295)
자기주식 거래에 따른 증가(감소)									
자기주식의 처분 및 발행	0	0	68,654	8,505	0	0	77,159	0	77,159
자기주식 소각	0	0	0	20,075	0	(20,075)	0	0	0
신종자본증권발행	0	865,006	0	0	0	0	865,006	0	865,006
신종자본증권상환	0	0	0	(159)	0	0	(159)	(39,841)	(40,000)
신종자본증권배당	0	0	0	0	0	(10,645)	(10,645)	(447)	(11,092)
종속기업의 자본 변동으로 인한 증가(감소), 자본	0	0	310	0	(6)	0	304	(304)	0
사업결합									
기타포괄손익지분증권처분이익잉여금대체	0	0	0	0	(8,389)	8,389	0	0	0
2025.12.31 (기말자본)	35,400	865,006	154,943	(124,205)	(3,357,851)	13,307,548	10,880,841	54,448	10,935,289

2-4. 연결 현금흐름표

연결 현금흐름표

제 59 기 2025.01.01 부터 2025.12.31 까지

제 58 기 2024.01.01 부터 2024.12.31 까지

제 57 기 2023.01.01 부터 2023.12.31 까지

(단위 : 백만원)

	제 59 기	제 58 기	제 57 기
영업활동현금흐름			
영업활동순현금흐름	(282,418)	3,343,419	4,462,370
영업에서 창출된 현금흐름	(1,831,017)	1,718,472	3,040,765
당기순이익(손실)	1,790,581	1,853,217	1,742,379
수익 및 비용의 조정	(12,184,868)	(12,646,031)	(11,240,530)
자산 및 부채의 변동	8,563,270	12,511,286	12,538,916
이자수취	2,039,508	1,842,378	1,563,410
이자지급	(141,933)	(102,928)	(74,743)
배당금수취	67,163	33,841	25,267
법인세납부	(416,139)	(148,344)	(92,329)
투자활동현금흐름			
투자활동순현금흐름	(670,574)	(2,930,860)	(3,219,359)
당기손익-공정가치측정금융자산의 취득	(1,718,936)	(1,143,800)	(1,146,373)
당기손익-공정가치측정금융자산의 처분	1,193,236	1,051,896	620,896
기타포괄손익-공정가치측정금융자산의취득	(6,410,582)	(6,429,415)	(3,911,738)
기타포괄손익-공정가치측정금융자산의처분	7,192,376	4,355,893	2,203,176
상각후원가측정금융자산의취득 - 투자활동	(137,291)	(139,857)	(118,725)
상각후원가측정금융자산의처분 - 투자활동	189,093	61,264	0
선물계약, 선도계약, 옵션계약, 스왑계약에 따른 현금지급	(868,411)	(741,533)	(384,756)
임차보증금의 증가	(9,100)	(9,630)	(6,829)
임차보증금의 감소	9,135	8,902	6,914
유형자산의 취득	(75,432)	(49,547)	(33,185)
유형자산의 처분	168	54	39
투자부동산의 취득	(12)	(54,499)	(1,575)
투자부동산의 처분	0	31,575	149
무형자산의 취득	(34,308)	(26,059)	(33,920)
무형자산의 처분	228	1,053	862
연결범위 변동 등	(738)	152,843	(414,294)
재무활동현금흐름			
재무활동순현금흐름	1,500,530	(449,898)	(1,058,392)
임대보증금의 증가	3,359	4,596	5,884
임대보증금의 감소	(4,054)	(1,367)	(577)
배당금지급	(408,296)	(318,230)	(276,200)

리스부채의 지급	(53,021)	(50,999)	(47,932)
환매조건부채권매도의 증가	65,800	(18,400)	(510,800)
차입부채의 증가	82,679	121,310	(34,514)
후순위부채의 발행	1,265,691	24,300	78,598
후순위부채의 상환	(162,000)	(231,999)	(240,472)
신종자본증권의 발행	865,006	0	0
신종자본증권의 상환	(40,000)	0	(30,000)
신종자본증권의 배당	(8,270)	(1,760)	(2,379)
상환청구권이 있는 비지배지분의 감소	(106,364)	22,651	0
환율변동효과 반영전 현금및현금성자산의 순증가(감소)	547,538	(37,339)	184,619
현금및현금성자산에 대한 환율변동효과	(20,656)	6,503	(2,100)
현금및현금성자산의순증가(감소)	526,882	(30,836)	182,519
기초현금및현금성자산	1,186,537	1,217,373	1,034,854
기말현금및현금성자산	1,713,419	1,186,537	1,217,373

3. 연결재무제표 주석

1. 회사의 개요 (연결)

지배기업인 DB손해보험주식회사와 그 종속기업(이하 "연결회사")의 개요는 다음과 같습니다.

1-1 지배기업의 개요

DB손해보험주식회사(이하 "지배기업")는 자동차보험업을 목적으로 1968년 11월 1일 설립되었으며 지속적인 업무영역확대를 통해 현재는 자동차보험 뿐만 아니라 화재, 해상, 특종, 장기 및 개인연금보험 등의 사업을 영위하고 있으며 보고기간종료일 현재 전국에 지역본부 8개, 사업단 62개, 보상사무소 13개, 지점 412개의 영업조직을 운영하고 있습니다. 한편, 지배기업은 1973년 6월 28일 지배기업의 주식을 한국거래소가 개설하는 유가증권 시장에 상장하였으며 수차례 증자를 거쳐 보고기간종료일현재 지배기업의 자본금은 35,400백만원이며 서울특별시 강남구 테헤란로 432에 본사를 두고 있습니다.

보고기간종료일 현재 주요 주주 현황은 다음과 같습니다.

주주명	당기말		전기말	
	소유주식수(주)	지분율(%)	소유주식수(주)	지분율(%)
김남호	6,379,520	9.19	6,379,520	9.01
김준기	4,208,500	6.07	4,208,500	5.94
김주원	2,229,640	3.21	2,229,640	3.15
DB김준기문화재단	3,539,070	5.10	3,539,070	5.00
자기주식	8,740,531	12.60	10,756,531	15.19
소액주주	44,286,739	63.83	43,686,739	61.71
합 계	69,384,000	100.00	70,800,000	100.00

1-2 종속기업의 개요

보고기간종료일 현재 일반종속기업현황은 다음과 같습니다.

(단위: 백만원)

기업명(주1)	소재지	자 산	부 채	자 본	영업수익	당기순손익	총포괄손익	지분율(%)

DB생명보험㈜(주2,3,4)	대한민국	12,156,782	10,963,437	1,193,345	1,870,723	181,637	110,123	82.95
DB캐피탈㈜	대한민국	755,024	543,991	211,033	48,313	12,459	12,667	94.86
DB자동차보험손해사정㈜	대한민국	22,200	12,411	9,789	116,972	(1,614)	1,732	100.00
DBCSI손해사정㈜	대한민국	15,116	5,715	9,401	45,098	(3,013)	(1,863)	100.00
DBCAS손해사정㈜	대한민국	21,363	3,248	18,115	45,029	(1,688)	(242)	100.00
DBCNS자동차손해사정㈜	대한민국	15,564	5,582	9,982	56,313	(1,317)	(887)	100.00
DB MnS㈜(주2)	대한민국	38,943	17,789	21,154	133,949	1,090	1,077	100.00
DB금융서비스㈜(주2)	대한민국	8,794	3,323	5,471	24,566	583	528	100.00
DB Advisory America, Ltd.(주5)	미국	1,374	82	1,292	1,377	216	189	100.00
John Mullen & Co., Inc.(주5)	미국	15,124	1,593	13,531	14,830	1,298	1,063	100.00
DBV Insurance Group Joint Stock Company(주5,6)	베트남	268,516	203,009	65,507	255,508	1,293	(2,356)	75.00
Sai Gon Hanoi Insurance Corporation(주2,5)	베트남	208,401	137,148	71,253	191,351	(1,222)	(4,897)	75.00
합 계		13,527,201	11,897,328	1,629,873	2,804,029	189,722	117,134	

(주1) 재무제표 사용일은 2025년 12월 31일입니다. 일반종속기업의 재무성과는 한국채택국제회계기준으로 전환된 금액입니다.

(주2) DB생명보험㈜, Sai Gon Hanoi Insurance Corporation의 재무제표는 연결재무제표 기준이며, DB금융서비스㈜는 연결회사의 종속기업인 DB MnS㈜의 종속기업입니다.

(주3) 사업결합에 따른 공정가치평가가 반영되지 않은 재무정보입니다.

(주4) DB생명보험㈜에 대한 소유지분율은 82.95%이나 DB생명보험㈜이 보유한 자기주식 등으로 인해 의결권 지분율은 99.23%입니다.

(주5) 해외 소재 종속기업으로 재무성과는 원화로 환산된 금액입니다.

(주6) 2025년 05월 06일자로 사명을 Vietnam National Aviation Insurance Corporation에서 DBV Insurance Group Joint Stock Company로 변경하였습니다.

보고기간종료일 현재 특수목적기업(수익증권)현황은 다음과 같습니다.

(단위: 백만원)

기업명(주1)	자 산	부 채	자 본	영업수익	당기순손익	지분율(%)
글로발코러스사모투자1호	54,646	728	53,918	1,476	(1,723)	100.00
유진천연자원사모증권1호	46,241	1,979	44,262	1,933	(1,297)	100.00
유진파이오니아부동산4호	1,408	-	1,408	164	(71)	99.99

GBGLOBALOPPORTUNITY사모증권1호[채권-재간접형]	223,857	5,510	218,347	65,820	3,853	100.00
DB사모특별자산투자신탁7호	57,021	20,333	36,688	15,256	6,887	99.99
현대AVIATION사모특별자산투자신탁1호	86,522	3,397	83,125	12,313	2,900	99.99
현대파워사모특별자산투자신탁2호	51,773	1,917	49,856	5,114	766	99.99
DB사모특별자산투자신탁 제18호[인프라]	11,640	573	11,067	5,858	(16,783)	99.99
DB사모특별자산투자신탁 제19호[인프라]	102,672	7,419	95,253	10,830	1,450	100.00
현대Star전문투자형사모부동산투자신탁4호	61,499	4,960	56,539	2,980	360	99.82
하나구겐하임CLO전문투자형사모특별자산투자신탁9호[CLO]	60,304	15	60,289	8,639	1,282	99.83
키움아트리움전문투자형사모투자신탁[재간접형]	19,839	1,465	18,374	2,749	176	66.67
DB Hancock전문투자형사모증권투자신탁 제1호[재간접형]	28,028	1,001	27,027	7,950	(2,412)	99.98
DB글로벌인프라전문투자형사모투자신탁 제1호	252,886	8,419	244,467	48,543	20,060	100.00
DB전문투자형사모특별자산투자신탁 제25호[인프라]	72,458	466	71,992	9,440	1,028	100.00
키움인티모전문투자형사모투자신탁[재간접형]	37,992	7,926	30,066	8,247	1,336	99.89
현대star사모부동산투자신탁7호	59,956	21	59,935	4,341	1,119	99.82
DB사모특별자산투자신탁30호	73,595	3,333	70,262	10,223	2,870	60.00
DB전문투자형사모특별자산투자신탁 제31호[인프라]	80,770	4,398	76,372	9,424	2,140	100.00
한화DebtStrategy사모부동산10호	54,123	934	53,189	4,322	1,442	99.76
한국투자광메디컬센터전문투자형사모부동산투자신탁1호	34,874	10	34,864	12,942	4,508	99.92
하나대체투자전문투자형사모특별자산투자신탁93호	5,430	1	5,429	2,802	1,254	99.72
DB Asia Private Credit 전문투자형사모투자신탁 제1호	229	-	229	106	(135)	66.67
DB Mirai Creation 전문투자형사모투자신탁 제1호	16,397	5	16,392	6,165	5,158	99.94
US Mezzanine전문투자형사모1호(재간접)	50,807	4,464	46,343	11,564	(1,473)	55.56
DB스톡홀름전문투자형사모투자신탁 제1호	53,887	4,119	49,768	11,872	4,115	99.98
DB 유럽 Private Loan 전문투자형사모투자신탁 제1호[EUR]	65,634	937	64,697	6,151	4,913	99.98
DB글로벌AMP인프라전문투자형사모투자신탁 제1호	103,088	3,844	99,244	24,168	(1,842)	100.00
보고 북미파워 전문투자형 사모특별자산투자신탁2호	20,654	13	20,641	2,247	1,211	99.96
DB미국LNG터미널 전문투자형사모특별자산투자신탁제1호[대출채권]	13,611	535	13,076	2,063	913	100.00
DB KKR 전문투자형사모특별자산투자신탁 제1호	334,681	148	334,533	35,900	11,233	56.00
DB IFM인프라전문투자형사모투자신탁 제1호	80,361	1,772	78,589	16,678	6,472	100.00
DB블랙록인프라전문투자형사모투자신탁 제1호	81,671	24,693	56,978	7,872	2,073	100.00
DBManulife일반사모투자신탁 제2호	78,916	1,880	77,036	7,459	(792)	99.98
가디언디딤돌일반사모투자신탁1호	19,387	166	19,221	7,526	4,405	93.73
이지스미국일반사모부동산투자신탁448-3호	107,843	25,634	82,209	9,946	8,495	55.56
이지스미국일반사모부동산투자신탁448-4호	48,866	11,819	37,047	12,439	10,356	55.56
하나대체투자Ares SME 일반사모투자신탁[재간접](전문)	43,245	142	43,103	6,182	3,772	85.71
한화 글로벌 메자닌 일반 사모투자신탁5호	69,446	3,441	66,005	12,085	2,795	52.63
DBManulifeSecondary일반사모투자신탁제1호	76,034	5,031	71,003	6,326	1,416	94.34
가디언디딤돌일반사모투자신탁2호	29,824	285	29,539	16,767	7,647	92.30
DB MetlifeMiddleMarket일반사모투자신탁제1호	23,636	55	23,581	1,493	592	99.70
이지스판테온 글로벌세컨더리 일반사모투자신탁504호	52,942	6,775	46,167	4,991	3,870	60.00

DB PIMCO 유럽데이터센터 Opportunity 일반사모1호	4,772	242	4,530	2,567	1,030	74.07
알파 INGENICO 일반사모투자신탁 제1호	89,040	5,991	83,049	18,668	5,863	76.92
DB해밀턴레인세컨더리 일반사모투자신탁 제1호	56,092	1,523	54,569	11,812	8,760	57.14
KIAMCO 유럽 GD Tower 대출 일반사모특별자산투자신탁	59,163	70	59,093	14,212	3,600	99.99
DB Manulife 선순위 담보대출 일반사모투자신탁 제1호	111,713	4,938	106,775	14,611	4,637	61.11
KIAMCO 솔라닉스 사모특별자산투자신탁 제1호	49,331	35	49,296	2,393	2,252	57.14
이지스글로벌인프라일반사모투자신탁제4호	65,092	1,216	63,876	9,891	3,701	99.92
KB 북미 Linden Cogen 일반사모특별자산투자신탁(금전채권)	70,357	2,187	68,170	13,968	3,564	100.00
KB 북미 Momentum 미드스트림 일반사모 특별자산투자신탁 제1호(금전채권)	56,240	18	56,222	6,891	3,366	99.83
타이거 하이라이트 535 일반사모투자신탁	133,152	23,901	109,251	70,581	29,251	100.00
이지스글로벌일반사모부동산투자신탁 563호(USD)	292,404	102	292,302	13,742	12,547	100.00
KIAMCO 솔라닉스 사모특별자산투자신탁 제2호	28,791	14	28,777	649	592	100.00
에이아이파트너스 미디어 일반 사모투자신탁2호	67,744	3,864	63,880	9,288	2,889	86.67
이지스글로벌세컨더리일반사모혼합자산투자신탁제6호	130,253	4,841	125,412	7,502	2,824	99.99
이지스글로벌인프라일반사모투자신탁제5호	138,521	8,071	130,450	10,704	2,350	99.99
키움 AIM Jefferies 일반사모투자신탁 제8호	57,790	2,779	55,011	2,948	59	99.99
에이아이파트너스 디지털프런티어 일반사모특별자산투자신탁 5호	97,769	3,992	93,777	5,991	1,352	99.99
삼성유럽인프라대출 일반사모투자신탁 제7호	83,659	3,212	80,447	7,625	3,067	71.43
DB진주찾기증권자투자신탁제1호[주식] C-I	19,452	9,624	9,828	7,015	2,698	100.00
마스턴 미국 일반사모부동산투자신탁 제59호	102,752	48	102,704	2,617	(1,398)	99.90
이지스글로벌인프라일반사모투자신탁제6호	58,407	18	58,389	1,746	29	99.98
엠디엠글로벌크레딧 일반사모부동산투자신탁 재간접형 2호	4,420	-	4,420	94	(129)	99.78
신한BNPP해외사모부동산1호	454,070	21,524	432,546	52,709	1,644	99.99
신한BNPP글로벌전문투자형사모부동산투자신탁제3호	299,203	14,449	284,754	31,299	(4,950)	100.00
신한AIM부동산펀드16호_20 Broad St	502,129	330,889	171,240	88,377	31,846	99.97
신한AIM크레딧3-C호(USD)_Reign	257,653	165	257,488	10,660	7,186	99.93
신한BNPP글로벌전문투자형 사모부동산 제16호	35,755	223	35,532	2,723	(1,497)	99.85
신한AIM크레딧전문투자형사모투자신탁제4-A호	147,170	10,785	136,385	14,928	4,519	54.55
KB 유럽 ICG PDF 전문투자형 사모 특별자산투자신탁 제2호	45,880	1,489	44,391	14,008	3,714	50.72
KB 해외투자 전문투자형 사모 부동산 투자신탁 제5호(재간접형)	69,614	4,003	65,611	11,164	3,455	52.38
멀티에셋 금리연계 전문투자형사모증권투자신탁제20-1호[채권]	18,951	60	18,891	683	53	99.50
메리츠전문투자형사모부동산투자신탁24호	367	-	367	32	30	100.00
NH-Amundi 전문투자형 사모부동산투자신탁11호	37,686	708	36,978	4,172	2,212	57.14
신한AIM부동산전문투자형사모투자신탁제25-B호	188,078	8,968	179,110	18,070	9,591	76.92
우리G GS West Street Strategic Solutions 전문투자형사모특별자산투자신탁 3호	72,131	3,376	68,755	13,760	6,009	100.00
NH-Amundi 전문투자형 사모부동산투자신탁 15호	54,221	1,041	53,180	6,019	3,128	60.00

신한미국기업대출채권전문투자형사모특별자산투자신탁2호	45,300	27	45,273	7,722	2,760	100.00
신한Pinnacle전문투자형사모투자신탁제1호(H)	24,910	2,690	22,220	19,132	1,571	80.00
NH-Amundi 호주 PPP 일반 사모특별자산투자신탁 1호(전문)	48,426	3,059	45,367	4,734	1,474	100.00
타이거대체일반사모특별자산투자신탁49호	44,532	14	44,518	5,387	3,207	66.67
KB 해외투자 일반 사모 부동산 투자신탁 제17호(재간접형)	97,201	8,654	88,547	13,209	3,309	62.50
CBRE ILC일반사모부동산자투자신탁제2호	18,096	40	18,056	4,507	4,427	100.00
타이거대체일반사모특별자산투자신탁57호	97,667	1,315	96,352	9,763	3,808	55.56
신한AIM부동산일반사모투자신탁제26호	46,145	2,502	43,643	5,071	2,059	84.75
KB AMP인프라특별자산투자신탁 제1호	34,820	1,277	33,543	5,472	(6,894)	58.33
미래에셋 Ardian 일반사모투자신탁 1-2호	24,878	765	24,113	1,803	1,099	81.07
이지스아폴로유럽디스트레스일반사모투자신탁487호	24,326	2,404	21,922	4,281	2,819	99.34
키움인티모일반사모투자신탁제2호[재간접형]	44,201	2,212	41,989	10,411	2,544	99.83
DB GS RECP IV 일반사모투자신탁 제1호	16,086	642	15,444	5,095	299	62.50
현대인베스트먼트 Manulife US Mezzanine 일반사모특별자산투자신탁 1호	34,840	1,004	33,836	4,280	2,099	53.33
유진미국직접대출일반사모투자신탁1호	117,324	3,297	114,027	9,881	4,140	99.99
이지스스텝스톤세컨더리일반사모투자신탁514호	17,237	1,334	15,903	2,717	883	99.50
디비디지털혁신신기술투자조합	11,475	83	11,392	1	(404)	95.80
신한 ASP VIF IV 일반사모투자신탁제1호(H)	9,333	321	9,012	713	394	83.86
DB브룩필드일반사모투자신탁제1호	57,316	2,586	54,730	4,438	679	60.00
TAI-PLUTO일반사모특별자산투자신탁94호	68,139	66	68,073	13,089	4,323	75.00
KIAMCO FPSO 선순위 대출 일반 사모특별자산투자신탁	75,397	2,275	73,122	8,421	4,701	99.98
메리츠일반사모특별자산투자신탁2호	26,365	1,060	25,305	1,005	113	99.01
KB해외투자일반사모부동산투자신탁 제41호(전문)	58,837	2,288	56,549	8,745	5,952	99.93
DB유럽PrivateLoan일반사모투자신탁제2호	38,494	1,188	37,306	6,300	3,002	62.50
교보AIM글로벌선순위사모대출일반사모투자신탁2호	81,975	135	81,840	3,426	688	99.99
현대인베스트글로벌일반사모부동산투자신탁 24-2호	56,597	1,281	55,316	7,559	2,066	99.01
KB 항공기 일반 사모 특별자산 투자신탁 제3호	22,558	464	22,094	1,779	1,066	99.60
신한BSF기업대출일반사모투자신탁제1호(H)	147,450	7,871	139,579	12,330	3,166	99.99
DB다같이장기채권증권투자신탁[채권]C-F	264,707	94,098	170,609	6,451	3,196	84.77
TAI-Guggenheim일반사모특별자산투자신탁104호	45,407	1,984	43,423	2,734	1,108	99.98
신한BGO아시아 IV부동산일반사모투자신탁 제3호(H)[재간접형]	956	2	954	81	(556)	99.96
파인스트리트NextWave인프라일반사모 특별자산투자신탁1호	71,455	1,628	69,827	3,219	1,882	99.97
KB 북미 CVEC 일반 사모 특별자산 투자신탁 (금전채권) (전문)	128,061	3,934	124,127	17,565	6,584	99.99
교보AIM에스엘그린일반사모투자신탁 1호(재간접형)	40,365	1,343	39,022	1,192	(390)	99.99
삼성SRA인베스코아시아일반사모부동산투자신탁 제1호	581	56	525	51	(441)	99.65
TAI-Bain Capital 일반사모특별자산투자신탁 103호	23,369	1,158	22,211	2,018	746	99.97
KB Libra FPSO 일반 사모 특별자산 투자신탁(금전채권)(전문)	59,704	13	59,691	3,115	1,416	99.98
한화 미국 CMBS 일반사모부동산투자신탁 2호(재간접	40,264	456	39,808	1,048	(260)	99.99

형)						
합 계	8,873,309	800,455	8,072,854	1,184,230	334,818	

(주1) 당기 중 특수목적기업 28개를 취득, 19개를 처분하였습니다. 모든 특수목적기업의 영업소재지는 대한민국이고, 재무제표사용일은 2025년 12월 31일입니다.

2. 재무제표 작성기준 및 중요한 회계정책 (연결)

2-1 연결재무제표의 작성기준

DB손해보험주식회사 및 그 종속기업(이하 "연결회사")의 연결재무제표는 한국채택국제회계기준에 따라 작성되었습니다.

연결재무제표는 다음을 제외하고는 역사적원가를 기준으로 작성되었습니다.
- 공정가치로 측정하는 금융자산과 금융부채(파생상품 포함)
- 확정급여제도와 공정가치로 측정하는 사외적립자산
- 보험계약자산, 재보험계약자산, 보험계약부채, 재보험계약부채

본 연결재무제표는 원화로 표시되어 있으며 다른 언급이 있는 경우를 제외하고는 백만원 단위로 표시되어 있습니다.

2-2 연결기준

연결재무제표는 매 보고기간종료일 현재 지배기업 및 종속기업의 재무제표로 구성되어 있습니다. 지배력은 피투자자에 대한 관여로 변동이익에 노출되거나 변동이익에 대한 권리가 있고 피투자자에 대하여 자신의 힘으로 그러한 이익에 영향을 미치는 능력이 있을 때 획득됩니다. 구체적으로 연결회사가 다음을 모두 갖는 경우에만 피투자자를 지배합니다.

- 피투자자에 대한 힘(즉 피투자자의 관련활동을 지시하는 현재의 능력을 갖게 하 는 현존 권리)
- 피투자자에 대한 관여로 인한 변동이익에 대한 노출 또는 권리
- 투자자의 이익금액에 영향을 미치기 위하여 피투자자에 대하여 자신의 힘을 사용 하는 능력

피투자자의 의결권의 과반수 미만을 보유하고 있는 경우 연결회사는 피투자자에 대한 힘을 갖고 있는지를 평가할 때 다음을 포함한 모든 사실과 상황을 고려하고 있습니다.

- 투자자와 다른 의결권 보유자간의 계약상 약정
- 그 밖의 계약상 약정에서 발생하는 권리
- 연결회사의 의결권 및 잠재적 의결권

연결회사는 지배력의 세 가지 요소 중 하나 이상에 변화가 있음을 나타내는 사실과 상황이 있는 경우 피투자자를 지배하는지 재평가합니다. 종속기업에 대한 연결은 연결회사가 종속기업에 대한 지배력을 획득하는 시점부터 지배력을 상실하기 전까지 이루어집니다. 기중 취득하거나 처분한 종속기업의 자산, 부채, 수익 및 비용은 연결회사가 지배력을 획득한 날부터 연결회사가 종속기업을 더 이상 지배하지 않게 된 날까지 포괄손익계산서에 포함하고 있습니다.

당기순손익과 기타포괄손익의 각 구성요소는 비지배지분이 부(-)의 잔액이 되더라도지배기업의 소유주와 비지배지분에 귀속시키고 있습니다. 필요한 경우 종속기업의 회계정책을 연결회사와 일치시키기 위하여 종속기업의 재무제표를 수정하여 사용하고 있습니다. 연결회사간의 거래로 인해 발생한 모든 연결회사의 자산, 부채, 자본, 수익, 비용 및 현금흐름은 전액 제거하고 있습니다.

지배력을 상실하지 않는 종속기업에 대한 지배기업의 소유지분 변동은 자본거래로 회계처리하고 있습니다.

지배기업이 종속기업에 대한 지배력을 상실한 경우 지배력을 상실한 날에 종속기업의 자산(영업권 포함), 부채, 비지배지분 및 자본의 기타 항목을 제거하고 그에 따른 손익을 당기손익으로 인식하고 있습니다. 이전의 종속기업에 대한 잔여 투자는 공정가치로 인식하고 있습니다.

2-2-1 종속기업
종속기업은 지배기업에 의해 지배를 받고 있는 기업이며, 연결회사는 지배기업의 각 종속기업에 대한 투자자산의 장부금액과 각 종속기업의 자본 중 지배기업의 지분을 제거함에 있어 취득법을 적용하고 있습니다. 취득법을 적용함에 있어 각 종속기업에 대한 지배권 획득일 현재 각 종속기업의 순자산의 공정가치보다 이전대가인 투자자산의 장부금액이 큰 경우 그 차액을 영업권으로 인식한 후 매 보고기간말마다 손상여부를 검토하고 있습니다.

한편, 종속기업의 재무제표는 유사한 상황에서 발생한 동일한 거래와 사건에 대하여 지배기업과 동일한 회계정책을 적용하여 동일한 보고기간에 대하여 작성되고 있습니다.

보고기간종료일 현재 연결대상 종속기업의 개요는 다음과 같습니다.

- DB생명보험주식회사의 개요
DB생명보험주식회사는 1989년 4월 14일 설립되었으며 인보험 및 인보험에 대한 재보험계약 및 이와 관련된 자산운용업을 주업으로 하고 있습니다. 보고기간종료일 현재 본사는 서울시 강남구 테헤란로에 위치하고 있으며, 동사의 자본금은 보통주자본금 252,992백만원 및 우선주자본금 341백만원으로 구성되어 있습니다.

- DB캐피탈주식회사의 개요
DB캐피탈주식회사는 1995년 12월 8일 설립되었으며 할부금융업을 주업으로 하고 있습니다. 보고기간종료일 현재 본사는 서울시 영등포구 여의대로에 위치하고 있으며, 동사의 자본금은 보통주자본금 116,599백만원으로 구성되어 있습니다.

- DB자동차보험손해사정주식회사의 개요
DB자동차보험손해사정주식회사는 지배기업이 전액 출자한 종속기업으로서 1984년2월 29일 설립되었으며 자동차보험 손해발생사실확인업을 주업으로 하고 있습니다. 보고기간종료일 현재 본사는 서울시 강남구 테헤란로에 위치하고 있으며, 동사의 자본금은 보통주자본금 70천원 및 우선주자본금 999,930천원으로 구성되어 있습니다.

- DBCSI손해사정주식회사의 개요
DBCSI손해사정주식회사는 지배기업이 전액 출자한 종속기업으로서 2011년 3월 17일 설립되었으며 제3보험 및 기타보험 손해발생사실확인업을 주업으로 하고 있습니다. 보고기간종료일 현재 본사는 서울시 중구 마른내로에 위치하고 있으며, 동사의자본금은 보통주자본금 200백만원으로 구성되어 있습니다.

- DBCAS손해사정주식회사의 개요
DBCAS손해사정주식회사는 지배기업이 전액 출자한 종속기업으로서 2011년 3월 17일 설립되었으며 보험관련 손해발생사실확인업을 주업으로 하고 있습니다. 보고기간종료일 현재 본사는 서울시 용산구 후암로에 위치하고 있으며, 동사의 자본금은 보통주자본금 300백만원으로 구성되어 있습니다.

- DBCNS자동차손해사정주식회사의 개요
DBCNS자동차손해사정주식회사는 지배기업이 전액 출자한 종속기업으로서 2011년3월 17일 설립되었으며 콜센터 텔레마케팅 서비스 및 보험 손해사정업을 주업으로 하고 있습니다. 보고기간종료일 현재 본사는 서울시 중구 마른내로에 위치하고 있으며, 동사의 자본금은 보통주자본금 200백만원으로 구성되어 있습니다.

- DB MnS주식회사의 개요

DB MnS주식회사는 지배기업이 전액 출자한 종속기업으로서 2013년 2월 22일 설립되었으며 보험대리점으로서의 보험상품 안내 및 판매를 주업으로 하고 있습니다. 보고기간종료일 현재 본사는 서울시 중구 마른내로에 위치하고 있으며, 동사의 자본금은 보통주자본금 23,000백만원으로 구성되어 있습니다.

- DB금융서비스주식회사의 개요
DB금융서비스주식회사는 지배기업의 종속기업인 DB MnS주식회사가 전액 출자한 종속기업으로서 2014년 1월 20일 설립되었으며 보험대리점으로서의 보험상품 안내 및 판매를 주업으로 하고 있습니다. 보고기간종료일 현재 본사는 서울시 강남구 테헤란로에 위치하고 있으며, 동사의 자본금은 보통주자본금 15,001백만원으로 구성되어 있습니다.

- DB Advisory America, Ltd.의 개요
DB Advisory America, Ltd.는 지배기업이 전액 출자한 종속기업으로서 2020년 7월23일 설립되었으며 투자자문을 주업으로 하고 있습니다. 보고기간종료일 현재 본사는 미국 뉴욕주에 위치하고 있으며, 동사의 자본금은 보통주자본금 678백만원으로 구성되어 있습니다.

- John Mullen & Co., Inc.의 개요
John Mullen & Co., Inc.는 지배기업이 전액 출자한 종속기업으로서 1959년 10월 1일 설립되었으며 재물, 책임보험 등 손해보험 전보종 보상처리를 주업으로 하고 있습니다. 보고기간종료일 현재 본사는 미국 하와이에 위치하고 있으며, 동사의 자본금은보통주자본금 113백만원으로 구성되어 있습니다.

- DBV Insurance Group Joint Stock Company의 개요
DBV Insurance Group Joint Stock Company는 2008년 4월 23일 설립되었으며 재산보험, 책임보험 및 이와 관련된 자산운용업을 주업으로 하고 있습니다. 보고기간종료일 현재 본사는 베트남 하노이에 위치하고 있으며, 동사의 자본금은 보통주자본금 54,300백만원으로 구성되어 있습니다.

- Sai Gon Hanoi Insurance Corporation의 개요
Sai Gon Hanoi Insurance Corporation는 2008년 12월 10일 설립되었으며 재산보험,책임보험, 자동차보험 및 이와 관련된 자산운용업을 주업으로 하고 있습니다. 보고기간종료일 현재 본사는 베트남 하노이에 위치하고 있으며, 동사의 자본금은 보통주자본금 54,300백만원으로 구성되어 있습니다.

2-2-2 특수목적기업
연결회사는 거래 및 투자를 목적으로 다수의 특수목적기업을 설립하였습니다. 특수목적기업의 위험과 효익 및 연결회사와의 실질적인 관계에 대한 평가를 고려할 때, 연결회사가 해당 특수목적기업을 지배하고 있다고 판단되는 경우에는 연결대상에 포함하고 있습니다. 연결회사가 지배하고 있는 특수목적기업은 운영에 대한 의사결정능력이 엄격하게 제한되어, 특수목적기업의 영업 및 순자산과 관련된 대부분의 효익을 연결회사가 획득하게 되고, 연결회사가 특수목적기업의 활동으로 발생할 수 있는 위험에 노출되어 있으며 특수목적기업 또는 특수목적기업의 자산과 관련한 소유위험이나 잔여지분의 대부분을 보유하는 조건으로 설립되었습니다.

보고기간종료일 현재 연결대상에 포함되는 특수목적기업은 117개입니다.

2-2-3 관계기업
관계기업은 연결회사의 종속기업 혹은 공동지배기업이 아니면서 연결회사가 유의적인 영향력을 행사할 수 있는 기업으로서 지분법을 적용하여 회계처리하고 있습니다.

이에 따라 관계기업에 대해서는 최초 취득시점에는 원가로 인식하고, 취득일 이후에 발생한 관계기업의 순자산 변동 중 연결회사의 지분에 해당하는 금액은 장부금액에 가감하여 연결재무제표상 관계기업투자주식으로 표시하고 있습니다. 관계기업의 순자산 변동이 당기순이익(손실)로 인하여 발생한 경우에는 연결회사의 지분에 해당하는 금액을 지분법이익(손실)로 하여 연결손익계산서에 직접 반영하고, 순자산 변동이자본에서 발생한 경우에는 연결회사의 자본에 직접 반영하고 있

습니다. 한편, 관계기업과 관련된 영업권은 연결회사 투자지분의 장부금액에 포함하되 상각 또는 개별적으로 손상검사를 수행하지 아니하고 있습니다.

관계기업이 유사한 상황에서 발생한 동일한 거래와 사건에 대하여 연결회사의 회계정책과 다른 회계정책을 사용한 경우 관계기업의 회계정책을 연결회사의 회계정책과일관되도록 관계기업의 재무제표를 조정하여 지분법을 적용하고 있습니다.

연결회사는 지분법을 적용할 때, 관계기업 투자에 추가적인 손상차손을 인식할 필요가 있는지 결정하기 위해 매 보고기간말에 관계기업 투자가 손상된 객관적인 증거가 있는지 판단하고 있습니다. 만약 손상이 필요한 경우에는 관계기업의 회수가능액과 장부금액과의 차이를 손상차손으로 하여 연결손익계산서에 인식하고 있습니다.

연결회사는 관계기업에 대하여 유의적인 영향력을 상실한 날부터 지분법의 적용을 중단하며, 유의적인 영향력을 상실한 때에 이전의 관계기업에 대한 투자자산이 있다면 그 투자자산을 공정가치로 측정하고 있습니다. 유의적인 영향력 상실시 관계기업 투자지분의 장부금액과 잔여지분의 공정가치 및 처분대가와의 차이는 당기손익으로 반영하고 있습니다.

2-2-4 내부거래제거

연결회사와 관계기업간 거래 및 이와 관련된 잔액과 미실현손익은 연결재무제표 작성시 모두 제거하고 있습니다. 다만, 연결회사와 관계기업간 거래에 따른 미실현손익은 연결회사의 지분 해당분만큼 제거하고 있습니다.

2-2-5 비지배지분에 대한 정보

보고기간종료일 현재 연결회사에 포함된 비지배지분이 중요한 종속기업의 당기손익 및 자본 중 비지배지분에 배분된 당기순손익 및 누적비지배지분은 다음과 같습니다.

<당기말> (단위: 백만원)

구 분	지분율(%)	비지배지분에 배분된 당기순이익	누적 비지배지분	비지배지분에 지급한 배당금
DB생명보험㈜	0.77	1,909	9,036	447
DB캐피탈㈜	5.14	641	10,861	-
DBV Insurance Group Joint Stock Company	25.00	323	16,377	-
Sai Gon Hanoi Insurance Corporation	25.00	(318)	18,174	-
합 계		2,555	54,448	447

<전기말> (단위: 백만원)

구 분	지분율(%)	비지배지분에 배분된 당기순이익	누적 비지배지분	비지배지분에 지급한 배당금
DB생명보험㈜	0.77	2,865	48,026	1,760
DB캐피탈㈜	6.43	(1,071)	10,514	-
DBV Insurance Group Joint Stock Company	25.00	(616)	16,966	-
Sai Gon Hanoi Insurance Corporation	25.00	445	19,060	-
합 계		1,623	94,566	1,760

2-3 외화거래

2-3-1 기능통화
연결회사는 연결재무제표를 작성할 때 모든 거래를 기능통화에 의하여 측정 및 인식하고 있습니다. 기능통화란 영업활동이 이루어지는 주된 경제 환경의 통화를 의미하며 각 실체에 있어 기능통화와 다른 통화로 이루어지는 거래는 기능통화로 환산하여 측정 및 인식하고 있습니다.

2-3-2 외화거래와 기말잔액의 환산
외화거래는 거래일의 환율 및 평균환율을 적용하여 기능통화로 최초 인식하고 있습니다. 화폐성자산 및 부채는 매 보고기간말마다 기능통화 환율을 적용하여 연결재무상태표에 계상하고 이에 따라 발생하는 환산차이는 당기손익으로 인식하고 있습니다. 공정가치로 측정하는 비화폐성자산 및 부채도 매 보고기간말마다 기능통화 환율을 적용하여 연결재무상태표에 계상하되 그 환산차이는 공정가치평가손익을 당기손익으로 인식하는 항목은 당기손익으로 공정가치평가손익을 기타포괄손익으로 인식하는 항목은 기타포괄손익으로 인식하고 있습니다. 공정가치로 측정하지 아니하는 비화폐성자산 및 부채는 최초 인식 시점의 기능통화 환율을 적용하여 표시하므로 환산차이가 발생하지 아니합니다.

2-4 현금및현금성자산

현금및현금성자산은 보유현금과 보통예금 등의 요구불예금으로 구성됩니다. 현금성자산은 투자나 다른 목적이 아닌 단기의 현금수요를 충족하기 위한 목적으로 보유하고 유동성이 매우 높은 단기 투자자산으로서, 확정된 금액의 현금으로 전환이 용이하고 가치변동의 위험이 경미한 자산입니다.

2-5 금융자산

2-5-1 금융자산의 분류
연결회사는 다음의 측정 범주로 금융자산을 분류합니다.
- 당기손익-공정가치 측정 금융자산
- 기타포괄손익-공정가치 측정 금융자산
- 상각후원가 측정 금융자산

금융자산은 금융자산의 관리를 위한 사업모형과 금융자산의 계약상 현금흐름 특성에근거하여 분류합니다.

공정가치로 측정하는 금융자산의 손익은 당기손익 또는 기타포괄손익으로 인식합니다. 채무상품에 대한 투자는 해당 자산을 보유하는 사업모형에 따라 그 평가손익을 당기손익 또는 기타포괄손익으로 인식합니다. 연결회사는 금융자산을 관리하는 사업모형을 변경하는 경우에만 채무상품을 재분류합니다.

단기매매항목이 아닌 지분상품에 대한 투자는 최초 인식시점에 후속적인 공정가치 변동을 기타포괄손익으로 표시할 것을 지정하는 취소불가능한 선택을 할 수 있습니다. 지정되지 않은 지분상품에 대한 투자의 공정가치 변동은 당기손익으로 인식합니다.

2-5-2 금융자산의 측정
연결회사는 최초 인식시점에 금융자산을 공정가치로 측정하며, 당기손익-공정가치 측정 금융자산이 아닌 경우에 해당 금융자산의 취득과 직접 관련되는 거래원가는 공정가치에 가산합니다. 당기손익-공정가치 측정 금융자산의 거래원가는 당기손익으로 비용처리합니다.

내재파생상품을 포함하는 복합계약은 계약상 현금흐름이 원금과 이자로만 구성되어 있는지를 결정할 때 해당 복합계약 전체를 고려합니다.

1) 당기손익-공정가치 측정 금융자산

상각후원가나 기타포괄손익-공정가치 측정 금융자산으로 분류되지 않는 항목은 당기손익-공정가치 측정 금융자산으로 분류합니다.

당기손익-공정가치 측정 금융자산은 공정가치로 측정하며 공정가치 변동으로 인한 평가손익은 당기손익으로 인식하고 있습니다. 금융자산으로부터 수취한 배당금과 이자수익도 당기손익으로 인식합니다.

2) 기타포괄손익-공정가치 측정 금융자산

연결회사는 채무증권 중 사업모형이 현금흐름 수취 및 매도 사업모형으로 분류되고 계약상 현금흐름이 원금과 이자만으로 구성되어 있는지에 대한 검토를 만족하는 금융자산이나 단기간내 매도할 목적이 아니고 전략적으로 보유하고 있는 지분증권 중 기타포괄손익-공정가치 측정 금융자산으로 지정한 상품은 기타포괄손익-공정가치 측정 금융자산으로 분류하고 있습니다. 기타포괄손익-공정가치 측정 금융자산은 최초인식 후에 공정가치로 측정합니다. 공정가치의 변동으로 인하여 발생하는 손익은 유효이자율법에 따른 이자수익, 배당수익 및 손익으로 직접 인식되는 화폐성자산에 대한 외환차이를 제외하고는 자본의 기타포괄손익항목으로 인식하고 있습니다.

기타포괄손익-공정가치 측정 금융자산을 처분하는 경우 기타포괄손익으로 인식한 누적손익은 해당 기간의 당기손익으로 인식합니다. 다만, 기타포괄손익-공정가치 측정 금융자산으로 지정한 지분증권에서 발생한 누적평가손익은 처분시 해당 기간의 당기손익으로 인식되지 않으며, 이익잉여금으로 재분류됩니다.

외화로 표시된 기타포괄손익-공정가치 측정 금융자산의 공정가치는 해당 외화로 측정되며 보고기간말 현재 환율로 환산합니다. 공정가치 변동분 중 상각후원가의 변동으로 인한 환산차이에서 발생한 부분은 당기손익으로 인식하며 기타 변동은 자본으로 인식하고 있습니다.

3) 상각후원가 측정 금융자산

사업모형이 현금흐름 수취로 분류되고 계약상 현금흐름 특성 평가를 만족하는 금융자산은 상각후원가 측정 금융자산으로 분류합니다. 최초인식 후에는 유효이자율법을사용한 상각후원가로 측정하며, 이자수익은 유효이자율법을 사용하여 인식합니다.

2-5-3 금융자산의 손상
연결회사는 미래전망정보에 근거하여 상각후원가로 측정하거나 기타포괄손익-공정가치로 측정하는 채무상품에 대한 기대신용손실을 평가합니다. 손상 방식은 신용위험의 유의적인 증가 여부에 따라 결정됩니다. 단, 기타수취채권에 대해 연결회사는 채권의 최초 인식시점부터 전체기간 기대신용손실을 인식하는 간편법을 적용합니다.
연결회사는 신용위험의 유의적 증가 여부를 아래 정보를 활용해 판단하며, 아래 항목중 하나 이상 해당사항이 있는 경우 신용위험이 유의적으로 증가했다고 간주합니다.
- 연체 30일 초과
- 결산일 현재 신용등급이 최초 인식시점 대비 일정 폭 이상 하락

연결회사는 일반적으로 아래 항목 중 하나 이상 해당사항이 있는 경우 신용이 손상되었다고 간주합니다.
- 발행자나 차입자의 유의적인 재무적 어려움
- 채무불이행이나 90일 이상 연체와 같은 계약 위반
- 차입자의 재무적 어려움에 관련된 경제적이나 계약상 이유로 당초 차입조건의 불가피한 완화
- 차입자의 파산가능성이 높아지거나 그 밖의 재무구조조정 가능성이 높아짐
- 재무적 어려움으로 인해 해당 금융자산에 대한 활성시장 소멸

1) 상각후원가 측정 금융자산의 기대신용손실 측정

상각후원가 측정 금융자산의 기대신용손실은 당해 자산의 계약상 수취하기로 한 현금흐름과 수취할 것으로 예상하는 현금흐름의 현재가치의 차이로 측정합니다. 이를 위하여 개별적으로 유의적인 금융자산에 대해 예상회수현금흐름을 산출하고 있습니다 (개별평가 대손충당금).

개별적으로 유의적이지 않은 금융자산의 경우 그 금융자산은 유사한 신용위험의 특성을 가진 금융자산의 집합에 포함하여 집합적으로 기대신용손실을 측정합니다 (집합평가 대손충당금).

① 개별평가 대손충당금

개별평가 대손충당금은 평가대상 채권으로부터 회수될 것으로 기대되는 현금흐름의 현재가치에 대한 경영진의 최선의 추정에 근거합니다. 이러한 현금흐름을 추정할 때,연결회사는 관련 상대방의 영업현금흐름 등의 재무적인 상황과 관련 담보물의 순실현가능가치 등 모든 이용가능한 정보를 이용하여 판단합니다.

② 집합평가 대손충당금

집합평가 대손충당금은 과거 경험손실률 데이터를 활용해 측정하되, 미래전망정보를추가로 반영합니다. 대손충당금 측정 시 담보, 상품 및 차주의 유형, 신용등급, 포트폴리오 크기, 회수기간 등 다양한 요인을 고려해 자산집합 별로 추정한 부도율(PD: Probability of Default)과 회수유형별 부도시 손실률(LGD: Loss Given Default)을 적용합니다. 또한, 기대신용손실의 측정을 모형화하고 과거의 경험 및 미래전망정보 상황에 기초한 입력변수를 결정하기 위해서 일정한 가정이 적용됩니다. 동 모형의 방법론과 가정은 대손충당금 추정치와 실제 손실과의 차이를 감소시키기 위하여 정기적으로 검토됩니다.

전체기간 기대신용손실은 결산일 현재 장부금액에 구간 별 부도율(PD), 부도시손실률(LGD)값을 적용해 측정합니다.

2) 기타포괄손익-공정가치 측정 금융자산의 기대신용손실 측정

기대신용손실의 산출방법은 상각후원가 측정 금융자산과 동일하나, 대손충당금은 기타포괄손익으로 인식합니다. 기타포괄손익-공정가치 측정 금융자산은 처분 및 상환의 경우에 대손충당금액을 기타포괄 손익에서 당기손익으로 재분류하여 당기손익으로 인식합니다.

2-5-4 금융자산의 인식과 제거
금융자산의 정형화된 매입 또는 매도는 매매일에 인식하거나 제거합니다. 금융자산은 현금흐름에 대한 계약상 권리가 소멸하거나 금융자산을 양도하고 소유에 따른 위험과 보상의 대부분을 이전한 경우에 제거됩니다.

연결회사가 금융자산을 양도한 경우라도 채무자의 채무불이행시의 소구권 등으로 양도한 금융자산의 소유에 따른 위험과 보상의 대부분을 연결회사가 보유하는 경우에는 이를 제거하지 않고 그 양도자산 전체를 계속하여 인식하되, 수취한 대가를 금융부채로 인식합니다.

연결회사는 현실적으로 원리금의 회수가 불가능하다고 판단되는 금융자산의 장부금액과 대손충당금의 부분 또는 전체를 제각합니다. 일반적으로 차주가 원리금 상환에 충당할 수 있는 충분한 재원 또는 소득이 없다고 판단될 때 제각을 실행하며, 이러한 제각여부의 판단은 연결회사의 내부 규정에 따라 결정되나 필요한 경우 외부 기관으로부터의 승인을 득하고 있습니다. 제각과는 별개로 연결회사는 금융자산의 제각 이후에도 자체 회수 정책에 따라 지속적으로 회수권을 행사할 수 있습니다. 기존에 대손상각한 금융자산이 회수된 경우 회수금액은 당기 손익으로 인식합니다.

2-5-5 금융상품의 상계
금융자산과 부채는 인식한 자산과 부채에 대해 법적으로 집행가능한 상계권리를 현재 보유하고 있고, 순액으로 결제하거나 자산을 실현하는 동시에 부채를 결제할 의도를 가지고 있을 때 상계하여 재무상태표에 순액으로 표시합니다. 법적으로 집행가능한 상계권리는 미래사건에 의해 좌우되지 않으며, 정상적인 사업과정의 경우와 채무불이행의 경우 및 지급불능이나 파산의 경우에도 집행가능한 것을 의미합니다.

2-6 파생상품 및 위험회피회계

파생상품은 계약 체결 시점에 공정가치로 최초 인식하고 위험회피회계 적용 여부에 따라 매매목적 파생상품과 위험회피목적 파생상품으로 분류하고 있습니다. 최초 인식 후 파생상품은 공정가치로 측정하고 관련 평가손익은 당기손익으로 인식하고 있습니다. 단, 파생상품이 현금흐름위험회피 또는 해외사업장순투자 위험회피의 위험회피수단으로 지정되고 위험회피가 효과적인 경우 관련 평가손익은 기타포괄손익으로 인식하고 있습니다.

위험회피회계를 적용하기 위하여 연결회사는 위험회피개시시점에 위험회피관계, 위험관리목적, 위험회피전략, 회피대상위험 및 위험회피효과 평가방법 등을 공식적으로 지정하여 문서화하고 있습니다. 위험회피효과는 회피대상위험으로 인한 파생상품의 공정가치나 현금흐름의 변동이 위험회피대상항목의 공정가치나 현금흐름의 변동위험을 상쇄하는 효과를 의미합니다. 연결회사는 매 보고기간종료일마다 높은 위험회피효과를 기대할 수 있고 실제로 높은 위험회피효과가 있었는지를 평가하여 문서화하고 있습니다.

2-6-1 공정가치위험회피회계
공정가치위험회피회계를 적용하는 경우 회피대상위험으로 인한 위험회피대상항목의 공정가치 변동이 위험회피수단의 공정가치 변동과 상쇄되도록 회피대상위험으로 인한 위험회피대상항목의 평가손익과 위험회피수단의 평가손익을 동일 기간에 대칭적으로 인식하여 당기손익에 반영하고 있습니다. 공정가치위험회피회계의 적용 요건을 충족하지 못하는 등의 위험회피회계 중단 요건에 해당되면 위험회피회계를 전진적으로 중단하고 위험회피대상항목의 장부금액 조정분을 유효이자율법을 사용하여 만기까지 상각하며 이를 당기손익에 반영하고 있습니다.

2-6-2 현금흐름위험회피회계
현금흐름위험회피회계를 적용하는 경우 회피대상위험으로 인한 위험회피대상항목의 현금흐름 변동이 위험회피수단의 현금흐름 변동과 상쇄되도록 위험회피수단의 평가손익 중 위험회피에 효과적인 부분을 기타포괄손익으로 계상한 후 위험회피대상항목의 현금흐름이 손익에 영향을 미치는 시점에 관련 기타포괄손익을 당기손익으로 재분류하고 있습니다. 한편, 위험회피수단의 평가손익 중 위험회피에 효과적이지 못한 부분은 당기손익으로 즉시 인식하고 있습니다. 현금흐름위험회피회계의 적용요건을 충족하지 못하는 등의 위험회피회계 중단 요건에 해당되면 위험회피회계를 전진적으로 중단하고 기타포괄손익으로 계상된 위험회피수단의 누적평가손익은 향후 예상거래가 발생하는 시점에 당기손익으로 재분류하고 있습니다.

2-6-3 해외사업장순투자위험회피회계
해외사업장순투자의 위험회피는 현금흐름위험회피와 유사하게 회계처리하며 위험회피에 효과적이지 못한 부분은 당기손익으로 즉시 인식하는 반면 위험회피에 효과적인 부분은 기타포괄손익으로 인식하고 있습니다. 기타포괄손익으로 인식된 부분은향후 해외사업장을 처분하거나 그 해외사업장의 일부를 처분하는 시점에 당기손익에반영됩니다.

2-7 유형자산

유형자산은 역사적 원가에서 감가상각누계액 및 손상차손누계액을 차감하여 연결재무상태표에 표시하고 있습니다. 역사적 원가는 자산의 취득에 직접적으로 관련된 지출을 포함합니다.

역사적 원가 및 후속원가는 당해 자산으로부터 발생하는 미래경제적효익이 연결회사에 유입될 가능성이 높으며 그 원가를 신뢰성 있게 측정할 수 있는 경우에 한하여 자산으로 인식하고 있으며 대체된 부분의 장부금액은 제거하고 있습니다. 그

외의 모든수선 및 유지비는 발생한 기간의 비용으로 인식하고 있습니다. 유형자산의 경제적 사용이 종료된 후에 원상회복을 위하여 자산을 제거, 해체하거나, 부지를 복원하는 데 소요될 것으로 추정되는 비용이 충당부채의 인식요건을 충족하는 경우 그 지출의 현재가치를 유형자산의 취득원가에 포함하고 있습니다. (주석 2-15 참조)

토지는 감가상각을 하고 있지 않습니다. 그 외 자산의 감가상각액은 자산의 취득원가에서 잔존가치를 제외한 금액에 대하여 다음의 추정 경제적 내용연수에 걸쳐 정액법 및 정률법에 따라 산정하고 있습니다.

구 분	감가상각방법	내용연수(년)
건물	정액법	40
구축물	정액법	20
비품	정률법	4
차량운반구	정률법	4

매 보고기간종료일에 자산의 잔존가치와 경제적 내용연수 및 감가상각방법의 적정성을 검토하고 내용연수 변경이 필요한 경우 전진적으로 적용하고 있습니다. 유형자산은 처분하거나 사용 또는 처분을 통하여 미래경제적 효익이 기대되지 않을 경우 연결재무제표에서 제거하고 있으며 이로 인하여 발생하는 순처분가액과 장부금액의 차이는 제거시점의 당기손익에 반영하고 있습니다.

2-8 투자부동산

연결회사는 당해 자산에서 발생하는 미래경제적효익이 기업에 유입될 가능성이 높고그 금액을 신뢰성 있게 측정할 수 있는 경우에만 투자부동산을 인식하고 있습니다.

연결회사는 투자부동산을 최초 인식시점에 원가로 측정하고 거래원가는 최초 측정에포함하며 최초 인식 이후에는 원가모형에 따라 측정하고 있습니다.

연결회사는 투자부동산을 처분하거나 사용을 통하여 더이상 미래경제적효익을 기대할 수 없을 것으로 예상되는 경우 연결재무제표에서 제거하고 있으며 이로 인하여 발생되는 처분금액과 장부금액의 차이는 제거시점의 당기손익에 반영하고 있습니다. 또한, 해당 자산의 사용목적이 변경된 경우에 한하여 투자부동산에서 다른 계정으로 대체하거나 다른 계정에서 투자부동산으로 대체하고 있습니다.

토지는 감가상각을 하고 있지 않습니다. 그 외 자산의 감가상각액은 자산의 취득원가에서 잔존가치를 제외한 금액에 대하여 다음의 추정 경제적 내용연수에 걸쳐 정액법 에 따라 산정하고 있습니다.

구 분	감가상각방법	내용연수(년)
건물	정액법	40
구축물	정액법	20

2-9 정부보조금

연결회사는 자산취득에 사용할 목적으로 정부보조금("자산관련정부보조금")을 수령한 경우에는 자산의 장부금액을 결정할 때 동 자산관련정부보조금을 차감하여 표시하고 있습니다. 동 보조금은 해당자산의 내용연수에 걸쳐 감가상각비를 감소시키는 방식으로 당기손익에 인식하고 있습니다.

2-10 무형자산

연결회사는 당해 자산에서 발생하는 미래경제적효익이 연결회사에 유입될 가능성이 높고 그 금액을 신뢰성 있게 측정할 수 있는 경우에만 무형자산을 인식하고 있습니 다. 무형자산은 소프트웨어(정액법, 4년상각), 개발비(정액법, 5년 상각) 및 회원권(비한정내용연수)을 포함하고 있습니다.

개별적으로 취득한 무형자산은 취득원가로 인식하고 사업결합으로 취득하는 무형자산의 취득원가는 기업회계기준서 제1103호 '사업결합'에 따라 취득일의 공정가치로 인식하고 있으며, 당해 취득원가에서 상각누계액과 손상차손누계액을 차감하여 연결재무상태표에 표시하고 있습니다. 내용연수가 유한한 무형자산은 상각하고 상각대상금액은 내용연수 동안 체계적인 방법으로 배분하고 있습니다.

내용연수가 비한정인 무형자산은 상각하지 아니하고, 매 보고기간종료일에 무형자산의 손상을 시사하는 징후가 있을 때 손상검사를 수행하고 있습니다. 또한, 비한정인 내용연수를 적용하는 무형자산의 경우에는 매 보고기간말마다 관련 무형자산에 대하여 비한정 내용연수를 적용하는 것이 적절한지의 여부를 검토하여 적절하지 않다고 판단되는 경우 전진적인 방법에 의해 유한한 내용연수로 변경하고 있습니다.

한편, 무형자산의 내용연수와 상각방법은 매 보고기간말에 그 적정성을 검토하고 있으며, 예상 사용기간의 변경이나 경제적효익의 소비형태 변화 등으로 인하여 변경이 필요한 경우에는 추정의 변경으로 회계처리하고 있습니다. 무형자산상각비는 해당 무형자산의 기능과 일관된 비용항목으로 하여 당기손익에 반영하고 있으며, 무형자산 제거시 순매각금액과 장부금액의 차이로 인한 손익은 제거시점의 당기손익에 반영하고 있습니다.

2-11 매각예정자산

연결회사는 비유동자산 또는 처분자산집단의 장부금액이 계속 사용이 아닌 매각거래를 통하여 주로 회수될 것으로 예상된다면 이를 매각예정자산으로 분류하고 있습니다. 이러한 조건은 당해 자산(또는 처분자산집단)이 현재의 상태로 즉시 매각가능하여야 하며 매각될 가능성이 매우 높을 때에만 충족된 것으로 간주하고 있습니다. 자산(또는 처분자산집단)을 매각예정으로 최초 분류하기 직전에 해당 자산(또는 자산과부채)의 장부금액과 순공정가치 중 작은 금액으로 측정하고 있습니다. 자산의 순공정가치가 하락하면 손상차손을 즉시 당기손익으로 인식하고, 순공정가치가 증가하면 과거에 인식하였던 손상차손누계액을 한도로 하여 이익으로 인식하고 있습니다.

비유동자산이 매각예정으로 분류되거나 매각예정으로 분류된 처분자산집단의 일부인 경우에는 그 자산은 상각하지 아니하고 있습니다.

2-12 비금융자산의 손상

연결회사는 유형자산, 무형자산, 투자부동산 등과 같은 비금융자산에 대하여 매 보고기간말마다 당해 자산의 손상을 시사하는 징후가 존재하는 지의 여부를 검토하고 있으며, 손상징후가 존재하는 경우 또는 영업권 등과 같이 매 보고기간말마다 손상검사가 요구되는 경우 손상검사를 수행하고 있습니다. 손상차손은 회수가능액을 초과하는 장부금액만큼 인식하고 있습니다. 한편, 회수가능액은 순공정가치와 사용가치 중 큰 금액으로 결정하고 있으며, 회수가능액을 추정하기 위한 목적으로 자산은 별도로 식별 가능한 현금흐름을 창출하는 가장 하위 수준의 집단(현금창출단위)으로 그룹화하고 있습니다.

연결회사는 영업권을 제외한 비금융자산에 대하여 매 보고기간말에 과거에 인식한 자산의 손상차손이 더 이상 존재하지 않거나 또는 감소하였다는 것을 시사하는 징후가 있는지 여부를 검토하며, 그러한 징후가 있는 경우 회수가능액을 추정하고 있습니다.

과거에 인식한 영업권을 제외한 비금융자산의 손상차손은 직전 손상차손의 인식시점이후 해당 자산의 회수가능액을 결정하는데 사용된 추정치에 변화가 있는 경우에 한하여 손상차손을 인식하지 않았을 경우의 자산의 장부금액의 상각 후 잔액을 한도로 장부금액을 회수가능액으로 증가시키고 이러한 손상차손환입은 당기손익에 반영하고 있습니다.

2-13 보험계약부채

2-13-1 보험계약 및 투자계약 분류
연결회사는 보험계약자로부터 유의적 보험위험을 인수하는 계약을 보험계약으로 분류하고 있으며, 해당 유의적 보험위험을 재보험자에게 이전하는 계약을 출재보험계약으로 분류합니다.

연결회사는 양적기준 유의성에 의하여 계약을 분류한 후, 보험계약 및 재량적 참가특성이있는 투자계약은 기업회계기준서 제1117호 '보험계약'을 적용하며, 재량적 참가특성이 없는 투자계약은 기업회계기준서 제1109호 '금융상품'을 적용합니다.

2-13-2 적용 범위
연결회사는 발행한 보험계약과 재보험계약, 출재보험계약, 보험계약을 발행한 기업이 발행한 재량적 참가특성이 있는 투자계약에 대해 기업회계기준서 제 1117호 '보험계약'을 적용합니다.

또한, 기업회계기준서 제1117호는 적용 범위에 포함되는 계약을 식별할 때, 계약 세트 또는 일련의 계약을 단일의 계약으로 간주되어야 하는지를 판단 합니다. 또한 내재파생상품, 투자요소, 재화와 서비스 요소를 분리하여 다른 기준서에 따라 회계처리해야 하는지를 판단해야 합니다.

2-13-3 통합 수준
기업회계기준서 제1117호에서 보험계약과 재량적 참가특성이 있는 투자계약은 측정목적 상 집합으로 통합됩니다. 계약의 집합을 결정하기 위해 먼저 계약의 포트폴리오를 식별하며, 포트폴리오는 유사한 위험에 노출되어 있고 함께 관리되는 계약으로 구성됩니다. 각 포트폴리오 내 계약집합은 같은 집합 내에 발행시점의 차이가 1년을 초과하는 계약을 포함하지 않습니다. 각 발행연도의 계약집합은 다음 세 집합으로 나뉩니다.
・최초 인식 시점에 손실을 부담하는 계약집합
・최초 인식 시점에 후속적으로 손실을 부담하게 될 유의적인 가능성이 없는 계약집 합
・발행연도에 남아있는 계약집합

2-13-4 계약의 경계
현금흐름 추정치에는 보유계약의 경계 내에 있는 모든 미래현금흐름을 보험계약집합의 측정에 포함해야 하며, 그 밖의 현금흐름은 제외하며, 상업적 실질이 없는 조건은 고려하지 않습니다.

보험계약자에게 보험료를 납부하도록 강제할 수 있거나 보험계약자에게 보험계약서비스를 제공해야 할 실질적인 의무가 보고기간 동안 존재하는 실질적인 권리와 의무로부터 발생한다면 그 현금흐름은 보험계약의 경계 내에 있습니다. 이 실질적인 의무는 다음 중 어느 하나의 경우에 종료됩니다.
・특정 보험계약자의 위험을 재평가할 '실제 능력'이 있어서, 그 결과 그러한 위험을 모두 반영한 가격이나 급부의 수준을 정할 수 있는 경우
・보험계약이 포함된 보험계약 포트폴리오의 위험을 재평가할 실제 능력이 있어서, 그 결과 포트폴리오의 위험을 모두 반영한 가격이나 급부금의 수준을 정할 수 있으 며위험을 재평가하는 시점까지 보험료의 가격을 산정할 때 재평가일 이후의 기간 과 관련된 위험은 고려하지 않는 경우

2-13-5 측정: 일반모형
연결회사는 최초 인식 시점에 보험계약집합은 미래현금흐름에 대한 추정치와 비금융위험에 대한 위험조정으로 구성되는 이행현금흐름과 보험계약마진의 합계로 측정합니다.

비금융위험에 대한 위험조정은 비금융위험에서 생기는 현금흐름의 금액과 시기에 대한 불확실성을 부담하는 것에 대하여 연결회사가 요구하는 보상으로, 비금융위험으로 인해 발생하는 가능한 결과의 범위를 지닌 부채의 이행과 보험계약과 기대현재가치가 동일한 고정현금흐름을 발생시키는 부채의 이행이 무차별하도록 연결회사가 요구할 보상으로 측정합니다.

보험계약마진은 보험계약의 집합을 최초로 인식할 때 측정하며 손실부담계약 또는 보험취득 현금흐름 이외의 현금흐름에 대한 자산을 제거하는 경우를 제외하고 다음으로부터 수익이나 비용이 생기지 않도록 하는 금액으로 측정합니다.
・이행현금흐름의 최초인식 금액
・최초 인식시점에 집합 내 계약에서 생기는 모든 현금흐름
・보험계약집합을 인식하기 전에 지급한 보험취득 현금흐름에 대해 인식한 자산과 계약집합과 관련된 보험취득 현금흐름 이외의 현금흐름에 대해 이전에 인식한 그 밖의 자산 또는 부채의 제거

보험계약에 배분된 이행현금흐름, 이전에 인식한 보험취득 현금흐름 및 최초 인식시점에 계약에서 생기는 현금흐름의 총계가 순유출인 경우 최초 인식시점에 그 보험계약은 손실부담계약입니다. 손실요소는 후속적으로 손실부담계약집합의 손실환입액으로 손익계산서에 표시되며, 보험수익에서 제외됩니다.

매 보고기간말의 보험계약집합의 장부금액은 다음의 합계로 구성됩니다.
・잔여보장부채 : 보고기간말 시점에 집합에 배분된 미래 서비스와 관련된 이행현금 흐름과 보험계약마진
・발생사고부채 : 보고기간말 시점에 집합에 배분된 과거 서비스와 관련된 이행현금 흐름

보험계약집합의 이행현금흐름은 미래현금흐름에 대한 현행 추정치, 현행할인율 및 비금융위험에 대한 위험조정의 현행 추정치를 이용하여 보고일에 측정되며, 이행현금흐름의 변동은 다음과 같이 인식됩니다.
・미래 서비스와 관련된 변동 : 보험계약마진을 조정(만약 집합이 손실부담계약인 경우 보험서비스결과로 당기손익에 인식)
・현재 또는 과거 서비스와 관련된 변동 : 보험서비스결과로 당기손익에 인식
・화폐의 시간가치효과, 금융위험 및 그 변동효과 : 보험금융손익으로 인식

연결회사는 금융위험에 대한 위험조정의 변동은 비금융위험과 관련된 변동과 화폐의시간가치 효과 및 그 변동의 효과로 구분하여 산출하고 있지 않습니다.

2-13-6 측정: 보험료배분접근법
연결회사는 일반보험, 자동차보험 및 장기비비례출재계약에 대해 계약집합의 개시 시점에 계약집합 내 각 계약의 보장기간(계약의 경계 내에 있는 보험계약서비스를 포함)이 1년 이하이거나 보험료배분접근법을 사용하더라도 일반모형 요구사항을 적용해 측정한 것과 중요한 차이 없이 집합에 대한 잔여보장부채를 측정할 것으로 합리적으로 기대하는 경우, 보험료배분접근법를 적용하여 보험계약집합의 측정을 간소화하여적용하고 있습니다.

각 계약집합의 최초인식시점의 잔여보장부채의 장부금액은 최초인식시점의 보험료 수취액에서 취득일에 집합에 배분된 보험취득현금흐름을 차감하고 계약집합과 관련된 현금흐름에 대해 종전에 인식한 자산 또는 부채를 최초 인식시점에 제거하여 생기는 금액을 가감하여 측정합니다. 후속적으로 잔여보장부채의 장부금액은 보험료의 수취 및 보험취득 현금흐름의 상각에 따라 증가하며 서비스 제공에 따라 보험수익으로 인식하는 금액에 따라 감소합니다.

보장기간 중 어느 때라도 사실과 상황이 보험계약집합이 손실부담계약이라는 것을 나타낸다면 잔여보장부채의 장부금액과 관련된 이행현금흐름의 현행 추정치와의 차이를 산정하여 잔여보장부채에 가산하고 당기손익에 손실을 인식합니다.

연결회사는 보유하고 있는 보험료배분접근법 적용대상의 잔여보장부채가 유의적인 금융요소를 가지고 있지 않다고 판단하여 화폐의 시간가치와 금융위험의 효과를 반영하기 위해 잔여보장부채의 장부금액을 조정하지 않습니다.

2-13-7 출재보험계약
연결회사는 다음사항을 제외하고, 보험계약집합 측정에 적용하는 회계정책을 재보험계약집합 측정에 동일하게 적용합니다.

연결회사는 재보험계약 발행자의 불이행 관련 모든 위험의 효과(담보로 인한 효과와 분쟁으로 인한 손실을 포함)를 재보험계약집합 측정 시 포함합니다. 재보험자의 불이행위험 효과를 매 보고기간 말 재측정하며 불이행위험의 변동효과를 당기손익으로 인식합니다. 연결회사는 재보험자에게 이전하는 위험을 반영하도록 비금융위험에 대한 위험조정을 산정합니다. 재보험계약은 재보험의 특성을 고려하여 최초 인식시점의 이행현금흐름이 순유출이더라도, 해당 계약을 손실부담집합으로 분류하거나 순유출 예상금액을 당기손익으로 인식하지 않습니다.

2-13-8 표시
연결회사는 보험계약과 재량적 참가특성을 가진 투자계약의 포트폴리오 및 재보험계약의포트폴리오는 자산인 포트폴리오와 부채인 포트폴리오를 구분하여 연결재무상태표에 별도로 표시합니다. 계약의 포트폴리오에서 생기는 모든 권리와 의무는 순액 기준으로 표시합니다.

포괄손익계산서에 인식된 금액은 보험서비스결과(보험영업수익과 보험서비스비용으로 구성)와 보험금융손익으로 구분됩니다. 재보험계약에서 인식되는 금액은 별도로 표시합니다

2-13-9 계약자지분조정
연결회사는 생명보험부문의 생명보험사 유배당보험계약 관련 배당금 지급 의무에 대해 기업회계기준서 제1117호의 요구사항을 준수하여 보험부채를 측정하는 것으로 변경하였습니다. 연결회사는 이러한 변경효과에 대해 기업회계기준서 제1008호에 따른 회계정책의 변경으로 보아 관련 효과를 소급적용 하였습니다.

2-14 충당부채

연결회사는 과거사건의 결과로 현재의 법적의무나 의제의무가 존재하고, 당해 의무를 이행하기 위하여 경제적 효익을 갖는 자원의 유출 가능성이 높으며, 그 의무의 이행에 소요되는 금액을 신뢰성 있게 추정이 가능한 경우 그 손실 추정액을 충당부채로인식하고 있습니다. 과거사건의 결과로 현재의무가 있는지의 여부가 확인되지 않거나, 현재의무이지만 당해 의무이행을 위하여 자원이 유출될 가능성이 높지 않거나 동손실의 금액을 신뢰성있게 추정할 수 없는 경우에는 우발부채로 공시하고 있습니다. 한편, 충당부채의 명목가액과 현재가치의 차이가 중요한 경우에는 의무를 이행하기 위하여 예상되는 지출액의 현재가치로 인식하고 있습니다.

2-15 복구충당부채

연결회사는 임차하여 사용 중인 건물과 관련하여 동 건물의 사용이 종료된 후에 원상회복을 위하여 소요될 것으로 추정되는 비용을 복구충당부채로 계상하고 있습니다. 동 충당부채는 경영자의 가정과 추정에 기초한 임차건물의 면적당 복구비용과 할인율을 적용하여 산정되었습니다.

2-16 확정급여부채(자산)

연결회사는 확정급여제도를 운영하고 있으며 근속연수나 급여수준 등의 요소에 의해종업원이 퇴직할 때 지급받을 퇴직급여의 금액을 확정하고 있습니다.

확정급여제도와 관련하여 연결재무상태표에 계상된 확정급여자산은 보고기간종료일 현재 예측단위적립방식에 의하여 산정된 확정급여채무의 현재가치에 사외적립자산의 공정가치를 차감한 금액입니다. 확정급여채무의 현재가치는 종업원이 당기와 과거기간에 근무용역을 제공하여 발생한 채무를 결제하는 데 필요한 예상 미래지급액의 현재가치로서 급여가 지급될 통화로 표시하고 관련 확정급여부채의 지급시점과만기가 유사한 우량회사채의 시장수익률로 기대미래지급액을 할인하여 산정하고 있습니다.

보험수리적 가정의 변경 및 보험수리적 가정과 실제로 발생한 결과의 차이로 인해 발생하는 보험수리적손익은 발생 기간

에 기타포괄손익으로 인식하고 있습니다. 과거근무원가는 퇴직급여나 기타장기종업원급여를 당기에 새로 도입하거나 변경함에 따라 종업원의 과거기간 근무용역에 대한 확정급여채무의 현재가치가 변동하는 경우 그 변동액으로서 발생 즉시 당기손익에 반영하고 있습니다.

2-17 법인세비용 및 이연법인세자산(부채)의 인식

법인세비용은 당기법인세와 이연법인세로 구성됩니다. 법인세는 기타포괄손익이나 자본에 직접 인식된 항목과 관련된 금액은 해당 항목에서 직접 인식하며, 이를 제외하고는 당기손익으로 인식됩니다.

당기 법인세비용은 연결회사가 영업을 영위하고 과세대상수익을 창출하는 국가에서 현재 법제화되었거나 실질적으로 법제화된 세법에 기초하여 계산하고 있습니다. 경영진은 적용가능한 세법 규정이 해석에 의존하는 경우 연결회사가 세무보고시 취한 입장을 주기적으로 평가하여 과세당국에 지급할 것으로 예상되는 금액을 당기법인세부채로 계상하고 있습니다.

연결회사는 자산과 부채의 장부금액과 세무기준액의 차이로 인해 발생하는 일시적차이 전부에 대해 자산부채법을 적용하여 이연법인세를 적용하고 있습니다. 다만, 사업결합 이외의 거래에서 자산·부채를 최초로 인식할 때 발생하는 이연법인세자산과 부채는 그 거래가 회계이익이나 과세소득에 영향을 미치지 않는다면 인식하지 아니하고 있습니다. 이연법인세는 관련 이연법인세자산 및 부채가 소멸될 때 적용될 것으로 예상되는 보고기간종료일에 법제화되었거나 실질적으로 법제화된 세율과 세법을 적용하여 결정하고 있습니다.

이연법인세자산의 장부금액은 매 보고기간말에 검토하며, 이연법인세자산의 일부 또는 전부에 대한 혜택이 사용되기에 충분한 과세소득이 발생할 가능성이 더 이상 높지않다면 이연법인세자산의 장부금액을 감액시키고 있습니다. 한편, 감액된 금액은 사용되기에 충분한 과세소득이 발생할 가능성이 높아지면 그 범위 내에서 다시 환입하고 있습니다. 또한, 매 보고기간말마다 인식되지 않은 이연법인세자산에 대하여 재검토하여, 미래 과세소득에 의해 이연법인세자산이 회수될 가능성이 높아진 범위까지 과거 인식되지 않은 이연법인세자산을 인식하고 있습니다.

종속기업 및 관계기업에 대한 투자자산과 관련된 모든 가산할 일시적차이에 대한 이연법인세부채는 연결회사가 일시적차이의 소멸시점을 통제할 수 있으면서 예측가능한 미래에 당해 일시적차이가 소멸되지 않을 가능성이 높은 경우를 제외하고는 인식하고 있습니다. 그러나, 종속기업 및 관계기업에 대한 투자자산과 관련된 모든 차감할 일시적차이에 대한 이연법인세자산은 예측가능한 미래에 일시적차이가 소멸될 가능성이 높으면서 당해 일시적차이가 사용될 수 있는 과세소득이 발생할 가능성이 높은 경우에만 인식하고 있습니다.

이연법인세자산과 부채는 당기법인세자산과 부채를 상계할 수 있는 법적으로 집행가능한 권리를 가지고 있고, 이연법인세자산과 부채가 동일한 과세당국에 의해서 부과되는 법인세와 관련이 있는 경우에 상계하고 있습니다.

당기법인세 자산과 부채는 법적으로 상계할 수 있는 권리를 연결회사가 보유하고 있고, 순액으로 결제할 의도가 있거나 자산을 실현하는 동시에 부채를 결제하려는 의도가 있는 경우에 상계합니다.

2-18 자본

2-18-1 자본의 분류
연결회사는 금융상품을 발행하는 경우 계약의 실질에 따라 최초 인식시점에 해당 금융상품을 금융부채 또는 자본으로 분류하고 있습니다. 발행된 금융상품과 관련된 계약상 의무를 회피할 수 있는 경우 경제적 실질에 따라 해당 금융상품은 자본으로 분류하고 있습니다.

2-18-2 주식발행원가
연결회사는 신주발행 또는 사업결합시 주식발행과 관련하여 직접적으로 발생하는 증분원가는 관련 법인세효과를 차감한 후 자본의 차감형식으로 표시하고 있습니다.

2-18-3 자기주식

연결회사는 자기지분상품을 재취득하는 경우 이러한 지분상품(자기주식)은 자본에서차감하고 있습니다. 자기지분상품을 매도하거나 소각하는 경우의 손익은 당기손익으로 인식하지 아니합니다.

2-18-4 이익준비금

이익준비금은 연결회사는 상법 상의 규정에 따라 자본금의 50%에 달할 때까지 매 결산기의 현금에 의한 이익배당액의 10%를 적립한 것으로서, 이는 결손금 보전 및 자본전입 이외의 목적으로는 처분할 수 없습니다.

2-18-5 비상위험준비금

연결회사는 예측불가능한 위험으로 인한 거대손실을 보전하기 위해 보험업감독업무시행세칙 별표 34에서 정한 보험종목별 적립대상보험료에 적립기준율을 곱하여 산출한 금액의 90% 상당액을 당해 사업연도 또는 직전 사업연도 중 큰 적립대상보험료에 동 시행세칙 별표 34에서 정한 일정비율을 곱하여 산출한 금액을 한도로 하여 이익잉여금 내의 비상위험준비금으로 적립하고 있습니다. 또한 보험종목별로 발생손해액을 예정손해액으로 나눈 비율이 동 시행세칙 별표 34에서 정한 일정비율을 초과하고, 보험영업손실 및 당기순손실이 발생하는 경우 그 초과금액을 당기순손실 이내에서 미처분이익잉여금으로 환입할 수 있습니다.

2-18-6 대손준비금

연결회사는 보고기간종료일 현재 대출채권, 미수금, 미수수익, 가지급금, 받을어음 등(보험업감독규정에 의한 자산건전성 분류대상자산)의 보유자산에 대한 신용손실충당금잔액이 보험업감독규정 7-4조에서 정하고 있는 방법에 의한 대손충당금 금액에 미달하는 경우 그 차액을 이익잉여금에서 보험업법 및 다른 법률에 따라 적립한 적립금을 차감한 금액을 한도로 하여 이익잉여금내의 대손준비금으로 적립하고 있습니다. 한편, 기존에 적립한 대손준비금이 보고기간종료일 현재 적립하여야 하는 대손준비금을 초과하는 경우에는 그 초과금액을 환입할 수 있습니다.

2-18-7 해약환급금준비금

연결회사는 보험업감독규정에 근거하여 한국채택국제회계기준에 의한 보험부채가 감독규정에 의한 해약환급금에 미달하는 금액을 해약환급금준비금으로 적립하도록 요구받고 있습니다. 해약환급금준비금은 보험회사 전체단위로 하여 보험업감독규정에 따라 산출된 해약환급금에서 한국채택국제회계기준상 보험계약의 잔여보장요소를 차감하여 산출합니다.

2-19 주당이익

연결회사는 보통주에 귀속되는 지배주주지분 당기순이익을 가중평균유통주식수로 나누어 기본 및 희석주당이익을 계산하고 있습니다.

2-20 보험서비스수익

연결회사는 보험계약집합에서 발생하는 서비스를 제공하고, 서비스에 대한 교환으로받을 것으로 기대하는 대가를 보험수익으로 인식합니다. 보험계약집합의 총 보험수익은 계약에 대한 대가로 받는 보험료에 금융효과를 조정하고 모든 투자요소를 제외한 금액입니다.

보고기간 동안 보험수익으로 인식하는 보험계약마진금액은, 보험계약집합별 상각전기말 잔여보험계약마진을 보고기간 동안 제공된 보장단위와 미래에 제공될 것으로 기대되는 보장단위 각각에 동일하게 배분한 후, 보고기간 동안 제공된 보장단위에 배분된 금액으로 인식합니다. 보험계약집합 내의 보장단위 수는 집합 내의 계약에서 제공되는 보험계약서비스의 수량이며, 각 계약에 따라 제공되는 급부의 수량 및 기대되는 보장기간을 고려하여 결정됩니다.

보험취득현금흐름은 시간의 경과에 따른 체계적인 방법으로 각 보고기간에 배분하여, 보험수익과 보험비용으로 동일한 금액을 인식합니다. 손실요소는 체계적인 방법으로 배분하며, 손실요소에 배분된 총금액은 계약자합의 보장기간말까지 영

(0)이 됩니다. 손실요소 배분액 중 당기분은 보험수익과 보험비용으로 동일한 금액을 인식에서 제외합니다.

2-21 보험금융손익

보험금융손익은 화폐의 시간가치와 금융위험효과에서 발생한 보험계약집합과 재보험계약집합의 장부금액 변동으로 구성됩니다. 연결회사는 보험금융손익의 당기손익과 기타포괄손익으로의 체계적 배분 여부를 포트폴리오별로 선택하여 결정합니다. 체계적 배분은 예상되는 총보험금융손익을 계약 집합의 듀레이션에 걸쳐 체계적으로배분하여 당기분은 당기손익으로 잔여분은 기타포괄손익으로 인식합니다.

2-22 재보험서비스수익 및 재보험서비스비용

재보험서비스손익은 재보험서비스비용과 재보험자로부터 회수된 금액을 별도로 인식합니다. 연결회사는 재보험계약집합에서 보장을 받거나 기타서비스를 제공받은 부분을재보험서비스비용으로 인식합니다. 재보험계약의 보고기간 제공받은 서비스와 관련된 재보험서비스비용은 연결회사가 보상을 제공한 서비스와 관련한 잔여보장재보험자산의 변동을 나타냅니다. 재보험서비스수익은 재보험자로부터 회수된 금액을 인식합니다.

2-23 이자수익 및 이자비용

연결회사는 이자수익 및 이자비용을 시간의 경과에 따라 유효이자율법에 의하여 인식하고 있습니다.

유효이자율법은 금융자산 또는 금융부채의 상각후원가를 산출하고 관련 기간에 걸쳐이자수익과 이자비용을 배분하는 방법입니다. 유효이자율은 금융상품의 기대기간 또는 적절하다면 보다 짧은 기간에 걸쳐 발생할 것으로 추정되는 미래현금유입액 또는 유출액을 금융자산 또는 금융부채의 순장부금액과 일치시키는 할인율입니다. 유효이자율을 계산할 때 연결회사는 미래 신용손실을 제외한 금융상품의 모든 계약조건을 고려하여 현금흐름을 추정하고 있습니다. 현금흐름에는 거래비용과 할증액 또는 할인액을 포함하여 금융상품의 유효이자율의 주요 구성요소에 해당하는 것으로서 연결회사가 지급하거나 수령한 금액을 포함하고 있습니다.

이자수익의 수익실현가능성이 낮아 발생주의에 따른 수익인식이 적절하지 않다고 판단되는 경우 해당 이자수익은 실제로 이자를 수취하는 시점에 인식하고 있습니다. 또한, 개별적으로 손상이 발생한 대여금 및 수취채권의 경우 시간의 경과에 따라 회수가능액이 증가하는 부분은 이자수익으로 인식하고 있습니다.

2-24 수수료수익

연결회사는 거래상대방에게 제공한 다양한 범위의 용역 제공으로부터 수수료수익을 인식하고 있습니다. 수수료수익은 다음과 같이 회계처리하고 있습니다. 금융용역수수료의 수익인식은 그 수수료 부과 목적과 관련된 금융상품의 회계처리기준에 따라 달라집니다.

가. 수수료수익이 금융자산 유효이자율의 주요 구성요소인 경우 유효이자율법으로 인식하고 있습니다.
나. 용역의 제공으로부터 가득되는 수수료수익은 용역의 제공 기간에 걸쳐 인식하고 있습니다.
다. 중요한 행위의 이행으로부터 발생하는 수수료수익은 중요한 행위가 종료되는 시점에 즉시 인식하고 있습니다.

2-25 배당금수익

배당금 수익은 배당금을 받을 권리가 확정되는 시점에 인식하고 있습니다.

2-26 재무제표의 승인

연결회사의 연결재무제표는 2026년 2월 4일의 이사회에서 승인되었으며, 정기 주주총회에서 최종 승인될 예정입니다.

2-27 제・개정된 기준서의 적용

연결회사는 당기부터 시행되는 다음 기업회계기준서의 제・개정내용을 최초로 적용하였습니다. 제・개정된 기준서의 내용 및 영향은 다음과 같습니다.

(1) 기업회계기준서 제1021호 '환율변동효과'와 기업회계기준서 제1101호 '한국채택국제회계기준의 최초채택' 개정 - 교환가능성 결여
통화의 교환가능성을 평가하고 다른 통화와 교환이 가능하지 않다면 현물환율을 추정하며 관련 정보를 공시하도록 하고 있습니다. 동 개정사항은 2025년 1월 1일 이후 시작하는 회계연도부터 적용되며, 조기적용이 허용됩니다. 해당 기준서의 개정이 연결재무제표에 미치는 중요한 영향은 없습니다.

(2) 기업회계기준서 제1117호 '보험계약' 개정
보험계약을 측정하기 위해 사용한 투입변수의 추정기법이 보험 관련 법규에서 요구하는 원칙적인 추정기법과 다른 경우, 그 차이내역과 재무제표에 미치는 영향이 재무제표이용자들에게 목적적합하고 중요하다고 판단된다면 이를 공시해야 합니다. 해당기준서의 개정이 연결재무제표에 미치는 중요한 영향은 없습니다.

2-28 공표되었으나 시행되지 않은 중요한 회계기준

제정 또는 공표되었으나 2025년 1월 1일 이후 시작하는 회계연도에 시행일이 도래하지 않았고, 연결회사가 조기 적용하지 않은 제・개정 기준서는 다음과 같습니다.

(1) 기업회계기준서 제1109호 '금융상품', 제1107호 '금융상품: 공시' 개정
실무에서 제기된 의문에 대응하고 새로운 요구사항을 포함하기 위해 기업회계기준서제1109호 '금융상품'과 제1107호 '금융상품: 공시'가 개정되었습니다. 동 개정사항은 2026 년 1월 1일 이후 시작하는 회계연도부터 적용되며, 조기적용이 허용됩니다. 주요 개정내용은 다음과 같습니다. 해당 기준서의 개정이 연결재무제표에 미치는 중요한 영향은 없을 것으로 예상하고 있습니다.

・특정 기준을 충족하는 경우, 결제일 전에 전자지급시스템을 통해 금융부채가 결제된 것으로(제거된 것으로) 간주할 수 있도록 허용
・금융자산이 원리금 지급만으로 구성되어 있는지의 기준을 충족하는지 평가하기 위한 추가 지침을 명확히 하고 추가
・계약상 현금흐름의 시기나 금액을 변경시키는 계약조건이 기업에 미치는 영향과 기업이 노출되는 정도를 금융상품의 각 종류별로 공시
・기타포괄손익-공정가치측정 지정 지분상품에 대한 추가 공시

(2) 한국채택국제회계기준 연차개선Volume 11
한국채택국제회계기준 연차개선Volume 11은 2026 년 1 월 1 일 이후 시작하는 회계연도부터 적용되며, 조기적용이 허용됩니다. 해당 기준서의 개정이 연결재무제표에 미치는 중요한 영향은 없을 것으로 예상하고 있습니다.

・기업회계기준서 제1101호 '한국채택국제회계기준의 최초채택': K-IFRS 최초 채택시 위험회피회계 적용
・기업회계기준서 제1107호 '금융상품:공시': 제거 손익, 실무적용지침
・기업회계기준서 제1109호 '금융상품': 리스부채의 제거 회계처리와 거래가격의 정의
・기업회계기준서 제1110호 '연결재무제표': 사실상의 대리인 결정
・기업회계기준서 제1007호 '현금흐름표': 원가법
(3) 기업회계기준서 제1109호 '금융상품', 제1107호 '금융상품: 공시' 개정 - 자연에 의존하는 전력과 관련된 계약
전력 생산의 원천이 통제할 수 없는 자연 조건(예: 날씨)에 의존하기 때문에 기업이 기초 전력량의 변동성에 노출되는 계약

으로 자연에 의존하는 전력과 관련된 계약을 정의하고, '자연에 의존하는 전력을 매입 또는 매도하는 계약'이 자기 사용 예외의 평가 대상임을 명확히 하였습니다. 또한, 자연에 의존하는 예상 전력거래의 '변동 가능 명목수량'을 '위험회피대상항목'으로 지정할 수 있게 하는 등 위험회피회계 요건을 변경하고, 관련 공시를 추가하였습니다. 동 개정사항은 2026년 1월 1일 이후 시작하는 회계연도부터 적용되며, 조기적용이 허용됩니다. 해당 기준서의 개정이 연결재무제표에 미치는 중요한 영향은 없을 것으로 예상하고 있습니다.

(4) 기업회계기준서 제1118호 '재무제표 표시와 공시' 제정
기업회계기준서 제1118호 '재무제표 표시와 공시'는 제1001호 '재무제표 표시'를 대체하며, 유사기업 간 재무성과의 비교가능성을 높이고 이용자에게 더욱 목적적합한 정보를 제공하기 위한 새로운 요구사항을 포함합니다. 재무제표 항목의 인식이나 측정에는 영향을 미치지 않지만, 손익계산서와 '경영진이 정의한 성과측정치'의 공시를포함해 표시와 공시에 미치는 영향은 광범위할 것으로 예상합니다.

기준서는 2027년 1월 1일 이후 시작되는 회계연도부터 적용되며, 조기도입이 가능합니다. 기준서의 소급작성 요구에 따라, 2026년 12월 31일로 종료되는 회계연도의 비교정보는 기업회계기준서 제1118호에 따라 재작성 됩니다. 연결회사는 동 개정으로 인한 연결재무제표의 영향을 검토 중에 있습니다.

3. 비연결구조화기업 (연결)

3-1 보고기간종료일 현재 지배기업이 지분을 보유하고 있는 비연결구조화기업의 성격, 목적 및 활동은 다음과 같습니다.

성 격	목 적	활 동	자금조달방법
프로젝트 파이낸싱	(1) 사회간접자본(SOC) 및 부동산에 대한 PF 자금 대출	(1) 사회간접자본 및 부동산 건설	Credit Line을 통한 대출약정, 신용공여 및출자약정 체결
	(2) 선박/항공기 SPC에 대한 자금 대출	(2) 선박건조/항공기 제조 및 구입 등	
투자펀드 및 투자신탁	(1) 수익증권에 대한 투자	(1) 펀드자산의 관리 및 운용	수익증권 상품의 판매, 업무집행사원 및 유한책임 사원의 출자, 신탁금융상품의 판매
	(2) 투자신탁에 대한 투자	(2) 신탁자산의 관리 및 운용	신탁금융상품의 판매
	(3) PEF 및 조합에 대한 투자	(3) 펀드보수의 지급 및 운용수익의 배분	업무집행사원 및 유한책임사원의 출자

3-2 보고기간종료일 현재 비연결구조화기업 규모 및 비연결구조화기업에 대한 지배기업의 지분과 이와 관련된 위험의 성격은 다음과 같습니다.

<당기 및 당기말> (단위: 백만원)

구 분	프로젝트 파이낸싱	투자펀드 및 투자신탁	합 계
비연결구조화기업의 총자산	121,459,698	343,152,840	464,612,538
연결재무제표상 장부금액			
당기손익-공정가치측정금융자산	228,201	12,694,142	12,922,343
기타포괄손익공정가치측정금융자산	1,101,084	174,551	1,275,635
상각후원가측정금융자산	10,315,606	5,335,024	15,650,630
합 계	11,644,891	18,203,717	29,848,608
제공된 신용공여			
대출약정	2,353,108	542,277	2,895,385
출자약정	-	1,123,704	1,123,704
합 계	2,353,108	1,665,981	4,019,089
연결회사가 인식한 손익			

이자수익	541,390	282,174	823,564
배당수익	14,342	419,294	433,636
기타손익	(32,186)	34,968	2,782
합 계	523,546	736,436	1,259,982

<전기 및 전기말> (단위: 백만원)

구 분	프로젝트 파이낸싱	투자펀드 및 투자신탁	합 계
비연결구조화기업의 총자산	117,110,257	326,980,864	444,091,121
연결재무제표상 장부금액			
당기손익-공정가치측정금융자산	212,754	9,561,441	9,774,195
기타포괄손익공정가치측정금융자산	884,889	-	884,889
상각후원가측정금융자산	9,278,350	3,806,011	13,084,361
합 계	10,375,993	13,367,452	23,743,445
제공된 신용공여			
대출약정	1,953,746	366,634	2,320,380
출자약정	-	794,039	794,039
합 계	1,953,746	1,160,673	3,114,419
연결회사가 인식한 손익			
이자수익	477,233	198,771	676,004
배당수익	15,228	391,697	406,925
기타손익	(85,172)	72,906	(12,266)
합 계	407,289	663,374	1,070,663

4. 부문정보 (연결)

보고부문을 식별하기 위하여 사용한 요소에 대한 기술

영업부문은 수익을 창출하고 비용을 발생시키는 사업활동을 영위하는 식별 가능한 구성단위로서 부문에 배분될 자원에 대한 의사결정과 성과평가를 위하여 최고의사결정자가 주기적으로 검토하는 내부 보고자료에 기초하여 부문을 구분하게 되어 있습니다. 이에 따라 연결회사의 영업부문은 DB손해보험주식회사와 DB자동차보험손해사정주식회사 외 7개 일반종속기업, DB Advisory America, Ltd., John Mullen & Co., Inc. 및 117개 특수목적기업을 손해보험부문으로, DB생명보험주식회사 및 DB캐피탈주식회사를 각각 생명보험부문 및 할부금융부문으로 구분하였습니다.

영업부문에 대한 공시

영업부문에 대한 공시

당기 (단위 : 백만원)

		기업 전체 총계								
		영업부문				중요한 조정사항				기업 전체 총계
		부문			부문 합계	부문			부문 합계	합계
		보고부문				보고부문				
		손해보험부문	생명보험부문	할부금융부문		손해보험부문	생명보험부문	할부금융부문		
수익(매출액)		22,136,729	1,870,724	48,312	24,055,765				(1,007,849)	23,047,916
수익(매출액)	보험관련수익	16,545,851	792,791	0	17,338,642				(4,106)	17,334,536
	금융상품관련수익	4,357,387	998,484	45,036	5,400,907				(226,759)	5,174,148
	기타영업수익	1,233,491	79,449	3,276	1,316,216				(776,984)	539,232
영업비용		19,717,910	1,603,194	32,977	21,354,081				(690,115)	20,663,966
영업비용	보험관련비용	16,182,198	1,120,331	0	17,302,529				(3,983)	17,298,546
	금융상품관련비용	3,032,191	464,639	31,757	3,528,587				(252,069)	3,276,518
	기타영업비용	503,521	18,224	1,220	522,965				(434,063)	88,902

영업이익(손실)	2,418,819	267,530	15,335	2,701,684				(317,734)	2,383,950
영업외손익	66,319	(8,966)	22	57,375				22,233	79,608
법인세비용(수익)	573,239	76,927	2,899	653,065				19,912	672,977
당기순이익(손실)	1,911,899	181,637	12,458	2,105,994				(315,413)	1,790,581

전기 (단위 : 백만원)

		기업 전체 총계								기업 전체 총계 합계
		영업부문				중요한 조정사항				
		부문			부문 합계	부문			부문 합계	
		보고부문				보고부문				
		손해보험부문	생명보험부문	할부금융부문		손해보험부문	생명보험부문	할부금융부문		
수익(매출액)		20,980,074	1,746,640	40,280	22,766,994				(932,003)	21,834,991
수익(매출액)	보험관련수익	15,475,628	799,313	0	16,274,941				(4,217)	16,270,724
	금융상품관련수익	4,403,333	868,700	37,639	5,309,672				(206,209)	5,103,463
	기타영업수익	1,101,113	78,627	2,641	1,182,381				(721,577)	460,804
영업비용		18,295,934	1,589,213	61,695	19,946,842				(536,777)	19,410,065
영업비용	보험관련비용	14,640,392	898,775	0	15,539,167				(4,103)	15,535,064
	금융상품관련비용	3,174,277	675,705	60,781	3,910,763				(116,717)	3,794,046
	기타영업비용	481,265	14,733	914	496,912				(415,957)	80,955
영업이익(손실)		2,684,140	157,427	(21,415)	2,820,152				(395,226)	2,424,926
영업외손익		(4,752)	(3,240)	36	(7,956)				20,023	12,067
법인세비용(수익)		595,894	8,366	(4,718)	599,542				(15,766)	583,776
당기순이익(손실)		2,083,494	145,821	(16,661)	2,212,654				(359,437)	1,853,217

영업부문별 외부고객 및 부문간 거래로부터의 수익내역

영업부문별 외부고객 및 부문간 거래로부터의 수익내역

당기 (단위 : 백만원)

	기업 전체 총계												기업 전체 총계 합계
	영업부문				중요한 조정사항								
					부문간 제거한 금액				미배분액				
	부문			부문 합계	부문			부문 합계	부문			부문 합계	
	보고부문				보고부문				보고부문				
	손해보험부문	생명보험부문	할부금융부문		손해보험부문	생명보험부문	할부금융부문		손해보험부문	생명보험부문	할부금융부문		
수익(매출액)	22,136,729	1,870,724	48,312	24,055,765	(6,849)			(6,849)				(1,001,000)	23,047,916

전기 (단위 : 백만원)

	기업 전체 총계												기업 전체 총계 합계
	영업부문				중요한 조정사항								
					부문간 제거한 금액				미배분액				
	부문			부문 합계	부문			부문 합계	부문			부문 합계	
	보고부문				보고부문				보고부문				
	손해보험부문	생명보험부문	할부금융부문		손해보험부문	생명보험부문	할부금융부문		손해보험부문	생명보험부문	할부금융부문		
수익(매출액)	20,980,074	1,746,640	40,280	22,766,994	(5,552)			(5,552)				(926,451)	21,834,991

부문영업이익에 포함된 중요한 비현금항목

부문영업이익에 포함된 중요한 비현금항목

당기 (단위 : 백만원)

	부문			부문 합계
	보고부문			
	손해보험부문	생명보험부문	할부금융부문	
지분법이익	(39,295)	0	0	(39,295)

관계기업/공동기업 투자손상차손환입	(25,518)	0	0	(25,518)
감가상각비와 상각비	117,677	19,331	1,041	138,049

전기 (단위 : 백만원)

	부문			부문 합계
	보고부문			
	손해보험부문	생명보험부문	할부금융부문	
지분법이익	(20,123)	0	0	(20,123)
관계기업/공동기업 투자손상차손환입				
감가상각비와 상각비	121,727	19,104	854	141,685

5. 중요한 회계추정 및 판단 (연결)

연결회사의 경영자는 회계정책을 적용함에 있어서 다른 자료로부터 쉽게 식별할 수 없는 자산과 부채 금액에 대한 판단, 추정 및 가정을 하도록 요구됩니다. 추정과 가정은 역사적 경험과 관련성이 있다고 간주되는 기타 요인들에 바탕을 두고 있습니다. 실제 결과는 이러한 추정치들과 다를 수도 있습니다.

추정과 기초적인 가정은 계속적으로 검토합니다. 회계추정에 대한 수정은 그러한 수정이 오직 당해 기간에만 영향을 미칠 경우 수정이 이루어진 기간에 인식하며, 당기 그리고 미래기간 모두 영향을 미칠 경우 수정이 이루어진 기간과 미래기간에 인식합니다.

아래 항목들은 추정과 관련된 중요한 판단으로 이는 경영자가 연결회사의 회계정책을 적용하는 과정에서 내린 사항들이며, 연결재무제표에 인식된 금액에 영향을 미칩니다.

5-1 금융상품의 공정가치

연결회사는 금융상품에 대한 공정가치 결정시 활성시장에서 공시되는 가격을 우선적으로 적용하고 있으며, 활성시장에서 거래되지 않는 금융상품의 공정가치는 평가기법을 사용하여 결정하고 있습니다. 평가기법은 합리적인 판단력과 거래의사가 있는 독립된 연결회사자 사이의 최근 거래를 사용하는 방법, 실질적으로 동일한 다른 금융상품의 현행 공정가치를 이용할 수 있다면 이를 참조하는 방법, 현금흐름할인방법 및옵션가격결정모형을 포함하고 있습니다.

5-2 금융상품의 손상

상각후원가 측정 금융자산 및 기타포괄손익-공정가치 측정 금융자산에 대해서 손상을 평가하여 대손충당금을 설정하고, 미사용약정한도에 대해서는 충당부채를 설정합니다. 이러한 신용손실에 대한 충당금의 정확성은 개별평가 대손충당금 추정을 위한 차주별 기대현금흐름의 추정과 집합평가 대손충당금 및 미사용약정충당부채 추정을 위해 사용된 모형의 가정과 변수들에 의해 결정됩니다.
5-3 보험계약 측정에 대한 판단 및 추정 불확실성

1) 미래현금흐름의 추정

미래현금흐름을 측정할 때, 연결회사는 보고일 현재 미래현금흐름의 금액, 시기 및 불확실성에 관하여 과도한 원가나 노력 없이 이용할 수 있는 합리적이고 뒷받침될 수있는 모든 정보를 중립적으로 포함합니다. 이러한 정보에는 보험금 청구와 기타 경험에 대한 내부 및 외부 역사적 데이터가 포함되며, 미래 사건에 대한 현재 기대를 반영하기 위해 조정됩니다. 미래현금흐름 추정 시, 관련 시장변수에 대한 추정치가 그러한변수에 대한 관측가능한 시장가격과 일관된다면 기업의 관점을 반영하며, 현금흐름에 영향을 미칠 수 있는 미래사건에 대한 현재의 기대를 고려합니다.

보험계약의 경계 내에 있는 현금흐름은 계약의 이행과 직접적으로 관련이 있는 현금흐름으로서, 연결회사가 금액 또는 시기에 대해 재량을 가지는 현금흐름을 포함합니다. 계약의 경계 내에 있는 현금흐름에는 보험계약자에게(또는 보험계약자를 대신하여) 지급하는 금액, 보험취득 현금흐름과 계약 이행을 위해 발생한 기타 원가가 포함됩니다.

연결회사의 미래현금흐름 추정에 사용된 주요 가정은 다음과 같습니다.

- 손해율
손해율은 보험회사가 보험계약자에게 위험보장서비스를 제공하기 위해 받는 위험보험료 대비 보험사고가 발생하여 보험계약자에게 지급하는 사고보험금의 비율을 의미합니다. 손해율은 장래 보험회사가 지급할 사고보험금을 추정하기 위한 가정으로 객관적이고 신뢰성 있는 기초자료를 이용하여 최대한 적용목적에 적합하도록 최선의 방법을 적용하여 산출합니다. 이때, 객관적이고 신뢰성 있는 기초자료란 연결회사가 경험한 통계 또는 보험산업통계, 국가통계 등을 활용하여 가장 최근까지의 측정한 결과를이용하는 것을 의미하며, 보험계약자의 성별, 보장유형, 판매채널별 위험도 특성등을 합리적으로 구분한 최선의 방법을 의미합니다.

- 사업비율
사업비는 보험계약의 판매와 관리 상 소요되는 비용으로 보험회사가 지출하는 비용을 말합니다. 사업비 가정은 보험회사가 보험료를 산출 시 계속기업의 가정을 고려하여 지속적으로 발생되는 비용을 위주로 고려하며, 보험 계약 이행에 직접적으로 기인한 고정 및 변동 간접비가 포함됩니다. 또한 판매유형별 보험상품별 원가 관리가 가능하도록 배분한 계약체결비용(보험료 유/무관), 계약유지비용, 손해조사비, 투자관리비를 산출대상으로 고려합니다.

- 해지율
해지율 가정이란 현재 보험회사의 보험계약을 유지하는 고객 중 장래 해약 또는 효력상실 발생 계약의 추정치로, 미래 계속보험료의 납입수준 및 해약환급금 발생 규모를예측할 목적으로 산출하는 가정입니다. 추정에 사용되는 통계는 연결회사가 경험한 통계를 주로 이용하며 해지율 수준에 유의한 영향을 미칠 수 있는 상품유형, 판매채널, 납입 방법 등 특성에 따라 측정합니다.

2) 할인율
금융위험이 현금흐름의 추정치에 포함되어 있지 않다면 현금흐름과 관련된 화폐의 시간가치와 금융위험이 반영되도록 미래현금흐름의 추정치를 조정합니다. 연결회사는 시장관측 할인율에 보험계약의 유동성 특성 간 차이를 유동성 무위험수익률곡선에 반영하여 조정하여 산출된 할인율을 적용하고 있습니다.

3) 비금융위험에 대한 위험조정
비금융위험에 대한 위험조정은 현금흐름의 금액과 시기의 불확실성에서 발생하는 비금융위험을 감수하기 위해 연결회사가 요구할 보상을 반영하여 결정되며 계약집합의위험 분석에 기반하여 계약집합에 배부됩니다. 비금융위험에 대한 위험조정은 신뢰수준기법을 통해 결정됩니다. 신뢰수준기법을

적용한 비금융위험에 대한 위험조정을산정시 75%의 신뢰수준을 적용하였습니다.

재보험계약에 대한 비금융위험에 대한 위험조정을 결정하기 위해 연결회사는 이러한기법을 재보험에 의한 위험 경감이 이루어지기 전과 이루어진 후 모두에 대해 적용하여위험이 재보험자에게 이전된 정도를 측정합니다.

4) 보험계약마진
당기 보험계약서비스 제공에 따라 당기손익으로 인식하는 보험계약마진에 대한 산정시, 보험보장의 제공과 관련된 보장단위는 가입금액, 투자수익서비스의 제공과 관련된 보장단위는 적립금 금액을 기준으로 산정하였습니다.

5-4 확정급여부채의 추정

연결회사가 운영하는 확정급여형퇴직급여제도의 원가는 보험수리적 평가방법을 이용하여 결정하고 있습니다. 보험수리적 평가방법을 이용하기 위해서는 다양한 합리적인 가정의 설정이 요구됩니다. 이러한 가정에는 할인율, 향후 급여증가율, 사망률 및 퇴사율 등에 대한 보험수리적 가정을 포함하고 있습니다. 할인율은 확정급여부채의 지급시점과 만기가 유사한 우량회사채의 시장수익률을 적용하고 있으며 급여증가율, 사망률 및 퇴사율 등은 연결회사의 과거경험을 바탕으로 미래의 추세를 반영하여적용하고 있습니다. 퇴직급여제도는 대상 기간이 장기라는 성격으로 인해 이러한 추정에 중요한 불확실성을 포함하고 있습니다.

5-5 비금융자산의 손상

연결회사는 매 보고기간종료일에 모든 비금융자산에 대하여 손상징후의 존재 여부를평가하고 있습니다. 비한정 내용연수의 무형자산에 대해서는 매 보고기간종료일 또는 손상징후가 있는 경우에 손상검사를 수행하고 있습니다. 기타 비금융자산에 대해서는 장부금액이 회수가능하지 않을 것이라는 징후가 있을 때 손상검사를 수행하고 있습니다. 사용가치를 계산하기 위하여 경영자는 해당 자산이나 현금창출단위로부터발생하는 미래기대현금흐름을 추정하고 동 미래기대현금흐름의 현재가치를 계산하기 위한 적절한 할인율을 선택하고 있습니다.

5-6 법인세

최종 법인세의 결정을 불확실하게 하는 여러 종류의 거래와 계산방식이 존재합니다. 연결회사는 추가적인 세금이 부과될 지에 대한 추정에 기초하여, 예상되는 세무감사 사항에 대한 우발부채를 인식하고 있습니다. 이러한 사항들에 대한 최종 법인세금액이 최초에 인식한 금액과 차이가 있을 경우, 그 차이는 그러한 결정이 이루어진 기간의 당기법인세와 이연법인세자산 및 부채에 영향을 주게 됩니다.

6. 대손준비금 및 비상위험준비금, 해약환급금준비금 (연결)

감독목적상 적립금에 대한 공시

감독목적상 적립금에 대한 공시

당기 (단위 : 백만원)

	자본
	지배기업의 소유주에게 귀속되는 지분

	이익잉여금		
	대손준비금	비상위험준비금	해약환급금준비금
이익잉여금	72,351	1,655,221	5,056,047
감독목적상 적립금 전입(환입) 예정액	53,166	76,142	1,493,671
감독목적상 적립금 전입(환입) 후 잔액	125,517	1,731,363	6,549,718

전기 (단위 : 백만원)

	자본		
	지배기업의 소유주에게 귀속되는 지분		
	이익잉여금		
	대손준비금	비상위험준비금	해약환급금준비금
이익잉여금	142,368	1,515,054	4,278,867
감독목적상 적립금 전입(환입) 예정액	(70,017)	140,167	777,180
감독목적상 적립금 전입(환입) 후 잔액	72,351	1,655,221	5,056,047

감독목적상 적립금 전입(환입) 후 조정이익에 대한 공시

감독목적상 적립금 전입(환입) 후 조정이익에 대한 공시

당기 (단위 : 백만원)

	자본			자본 합계
	지배기업의 소유주에게 귀속되는 지분			
	이익잉여금			
	대손준비금	비상위험준비금	해약환급금준비금	
조정 후 당기순이익(손실)				1,777,381
감독목적상 적립금 전입예정액	(53,166)	(76,142)	(1,493,671)	(1,622,979)
감독목적상 적립금 전입(환입) 후 조정이익	1,724,215	1,701,239	283,710	154,402
감독목적상 적립금 전입(환입) 후 주당 조정이익	28,711	28,329	4,724	2,571

전기 (단위 : 백만원)

	자본			자본 합계
	지배기업의 소유주에게 귀속되는 지분			
	이익잉여금			
	대손준비금	비상위험준비금	해약환급금준비금	

조정 후 당기순이익(손실)				1,851,594
감독목적상 적립금 전입예정액	70,017	(140,167)	(777,180)	(847,330)
감독목적상 적립금 전입(환입) 후 조정이익	1,921,611	1,711,427	1,074,414	1,004,264
감독목적상 적립금 전입(환입) 후 주당 조정이익	32,004	28,503	17,894	16,726

감독목적상 적립금 전입 후 조정이익에 대한 각주

당기순이익은 신종자본증권 배당 차감 후 금액입니다.

7. 보험수익 및 비용 (연결)

발행보험의 보험수익 분석 공시

발행보험의 보험수익 분석 공시

당기

(단위 : 백만원)

	보험계약의 세분																																							
	발행한 보험계약																																								
	원수보험																				수재보험																			
	보험계약																			보험계약																			
	보험료배분접근법을 적용한 보험계약 외의 보험계약								보험료배분접근법을 적용한 보험계약								보험		보험료배분접근법을 적용한 보험계약 외의 보험계약								보험료배분접근법을 적용한 보험계약								보험	
	보험계약의 유형							보험	보험계약의 유형							보험		보험계약의 유형							보험	보험계약의 유형							보험		
	비생명보험계약				생명보험계약			계약	비생명보험계약				생명보험계약			계약		비생명보험계약				생명보험계약			계약	비생명보험계약				생명보험계약			계약		
	계약의 유형			계약	계약의 유형			계약	계약의 유형			계약	계약의 유형			계약		계약의 유형			계약	계약의 유형			계약	계약의 유형			계약	계약의 유형			계약		
	장기보험	일반보험	자동차보험	의 유형 합계	장기보험	일반보험	자동차보험	의 유형 합계	계약 의 유형 합계	장기보험	일반보험	자동차보험	의 유형 합계	장기보험	일반보험	자동차보험	의 유형 합계	계약 의 유형 합계	보험 계약	장기보험	일반보험	자동차보험	의 유형 합계	장기보험	일반보험	자동차보험	의 유형 합계	장기보험	일반보험	자동차보험	의 유형 합계	장기보험	일반보험	자동차보험	의 유형 합계	계약 의 유형 합계	보험 계약
보험수익, 예상보험금 (기초 예상 측정치)	5,082,617	0	0					270,950	5,353,567																															

보험수익, 보험취득현금흐름의 회수와 관련되는 보험료 부문의 배분액	1,809.598	0	0					216,858	2,026,456																																			
보험수익, 예상유지비(기초 예상 측정치)	468,319	0	0					84,535	552,854																																			
보험수익, 예상손해조사비(기초 예상 측정치)	213,314	0	0					941	214,255																																			
보험수익, 예상투자관리비(기초 예상 측정치)	17,010	0	0					14,003	31,013																																			

보험수익, 비금융위험에 대한 위험조정의 변동분	159,140	0	0					22,613	181,753																													
보험수익, 서비스의 이전으로 당기손익에 인식한 보험계약마진	1,285,078	0	0					138,374	1,423,452																													
보험수익에 배분된 손실요소	(110,166)	0	0					(4,662)	(114,828)																													
보험수익, 그 밖의 금액	0	32,529	0					250	32,779																													
보험수익	8,924,910	32,529	0					743,862	9,701,301	0	2,515,349	4,086,090					0	6,601,439	16,302,740										0	129,840	0					0		129,840

전기

(단위 : 백만원)

	보험계약의 세분																																					
	발행한 보험계약																																					
	원수보험																			수재보험																		
	보험계약																		보험계약 합계	보험계약																		보험계약 합계
	보험료배분접근법을 적용한 보험계약 외의 보험계약									보험료배분접근법을 적용한 보험계약										보험료배분접근법을 적용한 보험계약 외의 보험계약									보험료배분접근법을 적용한 보험계약									
	보험계약의 유형								보험계약의 유형 합계	보험계약의 유형								보험계약의 유형 합계		보험계약의 유형								보험계약의 유형 합계	보험계약의 유형								보험계약의 유형 합계	
	비생명보험계약				생명보험계약					비생명보험계약				생명보험계약						비생명보험계약				생명보험계약					비생명보험계약				생명보험계약					
	계약의 유형			계약의 유형 합계	계약의 유형			계약의 유형 합계		계약의 유형			계약의 유형 합계	계약의 유형			계약의 유형 합계			계약의 유형			계약의 유형 합계	계약의 유형			계약의 유형 합계		계약의 유형			계약의 유형 합계	계약의 유형			계약의 유형 합계		
	장기보험	일반보험	자동차보험		장기보험	일반보험	자동차보험			장기보험	일반보험	자동차보험		장기보험	일반보험	자동차보험				장기보험	일반보험	자동차보험		장기보험	일반보험	자동차보험			장기보험	일반보험	자동차보험		장기보험	일반보험	자동차보험			
보험수익,	4,810,591	0	0					256,230	5,066,821																													

예상 보험금 (기초 예상 측정치)																																							
보험 수익, 보험 취득 현금 흐름의 회수와 관련되는 보험료 부분의 배분액	1,607,902	0	0					175,840	1,783,742																														
보험 수익, 예상 유지비 (기초 예상 측정치)	428,648	0	0					87,272	515,920																														
보험 수익, 예상 손해조사비 (기초 예상 측정치)	194,417	0	0					1,094	195,511																														
보험 수익, 예상 투자관리비 (기초 예상 측정치)	26,729	0	0					11,877	38,606																														

보험수익, 비금융위험에 대한 위험조정의 변동분	135,863	0	0					18,611	154,474																																
보험수익, 서비스의 이전으로 당기손익에 인식한 보험계약 마진	1,297,508	0	0					129,212	1,426,720																																
보험수익 예배분된 손실요소	(97,495)	0	0					(4,137)	(101,632)																																
보험수익, 그 밖의 금액	0	18,226	0					299	18,525																																
보험수익	8,404,163	18,226	0					676,298	9,098,687	0	2,259,496	4,220,832					0	6,480,328	15,579,015											0	122,096	0					0		122,096

발행보험의 보험수익 분석 공시, 합계

발행보험의 보험수익 분석 공시, 합계

당기

(단위 : 백만원)

	보험계약의 세분								
	발행한 보험계약								
	보험계약의 유형								보험계약의 유형 합계
	비생명보험계약				생명보험계약				
	계약의 유형			계약의 유형 합계	계약의 유형			계약의 유형 합계	
	장기보험	일반보험	자동차보험		장기보험	일반보험	자동차보험		
보험수익	8,924,910	2,677,718	4,086,090	15,688,718				743,862	16,432,580

전기 (단위 : 백만원)

	보험계약의 세분								
	발행한 보험계약								
	보험계약의 유형								보험계약의 유형 합계
	비생명보험계약				생명보험계약				
	계약의 유형			계약의 유형 합계	계약의 유형			계약의 유형 합계	
	장기보험	일반보험	자동차보험		장기보험	일반보험	자동차보험		
보험수익	8,404,163	2,399,818	4,220,832	15,024,813				676,298	15,701,111

발행보험의 보험서비스비용 분석 공시

당기 (단위 : 백만원)

	보험계약의 세분																	
	발행한 보험계약																	
	원수보험									수재보험								
	보험계약의 유형								보험계약의 유형	보험계약의 유형								보험계약의 유형
	비생명보험계약				생명보험계약					비생명보험계약				생명보험계약				
	계약의 유형			계약의 유형 합계	계약의 유형			계약의 유형 합계		계약의 유형			계약의 유형 합계	계약의 유형			계약의 유형 합계	합계
	장기보험	일반보험	자동차보험		장기보험	일반보험	자동차보험			장기보험	일반보험	자동차보험		장기보험	일반보험	자동차보험		
보험서비스비용, 발생한 보험금	4,996,497	1,783,913	3,119,046					305,745	10,205,201	0	420,855	0					0	420,855
보험취득현금흐름상각	1,809,598	433,918	0					216,858	2,460,374									
보험인수현금흐름	0	3,069	432,282					0	435,351									
보험서비스비용, 발생한 유지비	492,161	252,730	154,246					81,583	980,720	0	331	0					0	331
보험서비스비용, 발생한 손해조사비	210,016	221,546	288,149					1,069	720,780	0	(2,005)	0					0	(2,005)
보험서비스비용, 발생한 투자관리비	19,367	0	0					17,060	36,427									
보험서비스비용, 이익수수료										0	887	0					0	887
손실부담계약의 손실인식(환입)	8,372	(1,297)	(133)					1,357	8,299	0	(21)	0					0	(21)
발생사고부채 조정	292,938	(346,043)	95,109					(25,928)	16,076	0	(321,503)	0					0	(321,503)
보험비용에 배분된 손실요소	(110,166)	0	0					(4,662)	(114,828)									
보험서비스비용, 보험취득 현금흐름 경험조정	(19,549)	0	0					0	(19,549)									
보험서비스비용, 기타	0	(479)	0					1,156	677									
보험비용	7,699,234	2,347,357	4,088,699					594,238	14,729,528	0	98,544	0					0	98,544

전기 (단위 : 백만원)

	보험계약의 세분																	
	발행한 보험계약																	
	원수보험									수재보험								
	보험계약의 유형								보험계약의 유형	보험계약의 유형								보험계약의 유형
	비생명보험계약				생명보험계약					비생명보험계약				생명보험계약				
	계약의 유형			계약의 유형 합계	계약의 유형			계약의 유형 합계		계약의 유형			계약의 유형 합계	계약의 유형			계약의 유형 합계	합계
	장기보험	일반보험	자동차보험		장기보험	일반보험	자동차보험			장기보험	일반보험	자동차보험		장기보험	일반보험	자동차보험		
보험서비스비용, 발생한 보험금	4,767,572	1,243,216	3,255,468					286,629	9,552,885	0	340,677	0					0	340,677

보험취득현금흐름상각	1,607,902	366,422	0					175,840	2,150,164									
보험인수현금흐름	0	24,014	443,019					0	467,033									
보험서비스비용, 발생한 유지비	452,628	168,009	159,651					82,956	863,244	0	265	0					0	265
보험서비스비용, 발생한 손해조사비	228,519	157,610	284,614					1,519	672,262	0	561	0					0	561
보험서비스비용, 발생한 투자관리비	14,909	0	0					15,548	30,457									
보험서비스비용, 이익수수료										0	644	0					0	644
손실부담계약의 손실인식(환입)	118,611	1,242	39					6,242	126,134	0	(362)	0					0	(362)
발생사고부채 조정	(176,889)	(274,805)	(113,483)					(12,462)	(577,639)	0	(249,805)	0					0	(249,805)
보험비용에 배분된 손실요소	(97,495)	0	0					(4,137)	(101,632)									
보험서비스비용, 보험취득 현금흐름 경험조정	1,719	0	0					0	1,719									
보험서비스비용, 기타	0	0	0					787	787									
보험비용	6,917,476	1,685,708	4,029,308					552,922	13,185,414	0	91,980	0					0	91,980

발행보험의 보험서비스비용 분석 공시, 합계

발행보험의 보험서비스비용 분석 공시, 합계

당기 (단위 : 백만원)

	보험계약의 세분								
	발행한 보험계약								
	보험계약의 유형								보험계약의 유형 합계
	비생명보험계약				생명보험계약				
	계약의 유형			계약의 유형 합계	계약의 유형			계약의 유형 합계	
	장기보험	일반보험	자동차보험		장기보험	일반보험	자동차보험		
보험비용	7,699,234	2,445,901	4,088,699	14,233,834				594,238	14,828,072

전기 (단위 : 백만원)

	보험계약의 세분								
	발행한 보험계약								
	보험계약의 유형								보험계약의 유형 합계
	비생명보험계약				생명보험계약				
	계약의 유형			계약의 유형 합계	계약의 유형			계약의 유형 합계	
	장기보험	일반보험	자동차보험		장기보험	일반보험	자동차보험		
보험비용	6,917,476	1,777,688	4,029,308	12,724,472				552,922	13,277,394

8. 재보험수익 및 비용 (연결)

재보험비용의 보험서비스비용 분석 공시

당기 (단위 : 백만원)

	보험계약의 세분

	보유 재보험계약								
	보험계약의 유형								보험계약의 유형 합계
	비생명보험계약				생명보험계약				
	계약의 유형			계약의 유형 합계	계약의 유형			계약의 유형 합계	
	장기보험	일반보험	자동차보험		장기보험	일반보험	자동차보험		
재보험수익, 발생한 보험금	113,892	739,594	(17)					5,062	858,531
재보험수익, 발생한 손해조사비	7,825	31,750	0					0	39,575
손실회수요소 인식(환입)	(12,614)	(668)	0					(7,004)	(20,286)
발생사고자산 조정	9,670	(134,023)	82					(3,486)	(127,757)
재보험수익에 배분된 손실회수요소	(97)	0	0					(966)	(1,063)
재보험수익, 기타	25,969	14	0					0	25,983
재보험자에게서 회수한 금액에서 생기는 수익	144,645	636,667	65					(6,394)	774,983

전기 (단위 : 백만원)

	보험계약의 세분								
	보유 재보험계약								
	보험계약의 유형								보험계약의 유형 합계
	비생명보험계약				생명보험계약				
	계약의 유형			계약의 유형 합계	계약의 유형			계약의 유형 합계	
	장기보험	일반보험	자동차보험		장기보험	일반보험	자동차보험		
재보험수익, 발생한 보험금	82,428	222,582	424					11,844	317,278
재보험수익, 발생한 손해조사비	9,384	30,820	0					0	40,204
손실회수요소 인식(환입)	(147)	455	0					718	1,026
발생사고자산 조정	(49,967)	35,116	8,589					(1,238)	(7,500)
재보험수익에 배분된 손실회수요소	(195)	0	0					(1,066)	(1,261)
재보험수익, 기타	27,318	0	0					0	27,318
재보험자에게서 회수한 금액에서 생기는 수익	68,821	288,973	9,013					10,258	377,065

재보험비용 분석 공시

당기 (단위 : 백만원)

	보험계약의 세분		
	보유 재보험계약		
	보험계약		보험계약 합계
	보험료배분접근법을 적용한 보험계약 외의 보험계약	보험료배분접근법을 적용한 보험계약	

	보험계약의 유형								보험계약의 유형	보험계약의 유형								보험계약의 유형	
	비생명보험계약				생명보험계약					비생명보험계약				생명보험계약					
	계약의 유형			계약의 유형	계약의 유형			계약의 유형		계약의 유형			계약의 유형	계약의 유형			계약의 유형		
	장기보험	일반보험	자동차보험	합계	장기보험	일반보험	자동차보험	합계		장기보험	일반보험	자동차보험	합계	장기보험	일반보험	자동차보험	합계		
재보험비용, 예상 보험금 (기초 예상 측정치)	151,933	0	0					13,413	165,346										165,346
재보험비용, 예상 기타 보험서비스비용 (기초 예상 측정치)	16,738	0	0					0	16,738										16,738
재보험비용, 비금융위험에 대한 위험조정의 변동분	4,304	0	0					476	4,780										4,780
재보험비용, 서비스의 이전으로 당기손익에 인식한 보험계약마진	(1,878)	0	0					4,863	2,985										2,985
재보험비용에 배분된 손실회수요소	(97)	0	0					(966)	(1,063)										(1,063)
재보험비용, 그 밖의 금액	(5,411)	0	0					(11,714)	(17,125)										(17,125)
재보험자에게 지급된 보험료 배분액에서 생기는 비용	165,589	0	0					6,072	171,661	0	842,934	7,765					0	850,699	1,022,360

전기

(단위 : 백만원)

	보험계약의 세분																		
	보유 재보험계약																		
	보험계약																		보험계약 합계
	보험료배분접근법을 적용한 보험계약 외의 보험계약									보험료배분접근법을 적용한 보험계약									
	보험계약의 유형								보험계약의 유형	보험계약의 유형								보험계약의 유형	
	비생명보험계약				생명보험계약					비생명보험계약				생명보험계약					
	계약의 유형			계약의 유형	계약의 유형			계약의 유형		계약의 유형			계약의 유형	계약의 유형			계약의 유형		
	장기보험	일반보험	자동차보험	합계	장기보험	일반보험	자동차보험	합계		장기보험	일반보험	자동차보험	합계	장기보험	일반보험	자동차보험	합계		
재보험비용, 예상 보험금 (기초 예상 측정치)	143,966	0	0					31,791	175,757										175,757
재보험비용, 예상 기타 보험서비스비용 (기초 예상 측정치)	15,080	0	0					0	15,080										15,080
재보험비용, 비금융위험에 대한 위험조정의 변동분	3,845	0	0					569	4,414										4,414

재보험비용, 서비스의 이전으로 당기손익에 인식한 보험계약마진	10,861	0	0					4,013	14,874										14,874
재보험비용에 배분된 손실회수요소	(195)	0	0					(1,066)	(1,261)										(1,261)
재보험비용, 그 밖의 금액	(37,722)	0	0					(26,367)	(64,089)										(64,089)
재보험자에게 지급된 보험료 배분액에서 생기는 비용	135,835	0	0					8,940	144,775	0	810,490	8,476					0	818,966	963,741

9. 보험금융수익 및 투자손익 (연결)

보험금융수익(비용)과 관련된 자산의 투자수익

보험금융수익(비용)과 관련된 자산의 투자수익

당기 (단위 : 백만원)

		공시금액
당기손익으로 인식된 투자손익		2,347,918
당기손익으로 인식된 투자손익	순이자손익	1,573,454
	배당수익	68,610
	금융상품관련순손익	310,652
	분배금수익	495,360
	기타투자손익	(100,158)
기타포괄손익으로 인식된 투자손익		(2,198,035)

전기 (단위 : 백만원)

		공시금액
당기손익으로 인식된 투자손익		1,689,266
당기손익으로 인식된 투자손익	순이자손익	1,539,967
	배당수익	34,227
	금융상품관련순손익	(236,526)
	분배금수익	425,586
	기타투자손익	(73,988)
기타포괄손익으로 인식된 투자손익		153,139

보험금융수익(비용) 분석 공시

당기 (단위 : 백만원)

	화폐의 시간가치 및 그 변동 효과	할인율 변동효과	가정변경효과	발행자 불이행위험 변동효과	환율변동효과	기타 보험계약집합 장부금액의 변동 효과	보험금융수익(비용)의 분류 [구성항목] 합계

당기손익으로 인식한 발행한 보험계약의 보험금융수익(비용)	(1,040,111)	5,449			6,490	(117,745)	(1,145,917)
기타포괄손익으로 인식된 보험금융손익							1,294,907
당기손익으로 인식된, 보유재보험계약 금융수익(비용)	27,827		30	11,018	(2,758)	394	36,511
기타포괄손익으로 인식된 재보험금융손익							(409)

전기 (단위 : 백만원)

	화폐의 시간가치 및 그 변동 효과	할인율 변동효과	가정변경효과	발행자 불이행위험 변동효과	환율변동효과	기타 보험계약집합 장부금액의 변동 효과	보험금융수익(비용)의 분류 [구성항목] 합계
당기손익으로 인식한 발행한 보험계약의 보험금융수익(비용)	(1,026,551)	8,418			(28,950)	(1,361)	(1,048,444)
기타포괄손익으로 인식된 보험금융손익							(3,264,859)
당기손익으로 인식된, 보유재보험계약 금융수익(비용)	34,744		7,697	12,509	9,539	425	64,914
기타포괄손익으로 인식된 재보험금융손익							4,471

10. 순이자수익 (연결)

순이자손익에 대한 공시

당기 (단위 : 백만원)

		공시금액
이자수익(매출액)		2,183,195
이자수익(매출액)	예치금 이자수익	39,053
	당기손익인식금융자산으로부터의 이자수익	54,878
	기타포괄손익-공정가치로 측정하는 금융자산의 이자수익	1,042,399
	상각후원가측정유가증권으로부터의 이자수익	54,871

	상각후원가측정대출채권으로부터의 이자수익	986,165
	기타이자수익	5,829
이자비용		609,742
이자비용	차입금 이자비용	108,785
	요구불상환증권 이자비용	60,725
	리스부채에 대한 이자비용	1,972
	투자계약부채 이자비용	402,697
	기타 금융부채 이자비용	35,563

전기 (단위 : 백만원)

		공시금액
이자수익(매출액)		2,005,785
이자수익(매출액)	예치금 이자수익	45,503
	당기손익인식금융자산으로부터의 이자수익	52,538
	기타포괄손익-공정가치로 측정하는 금융자산의 이자수익	973,311
	상각후원가측정유가증권으로부터의 이자수익	58,369
	상각후원가측정대출채권으로부터의 이자수익	870,419
	기타이자수익	5,645
이자비용		465,818
이자비용	차입금 이자비용	51,584
	요구불상환증권 이자비용	44,965
	리스부채에 대한 이자비용	3,070
	투자계약부채 이자비용	312,839
	기타 금융부채 이자비용	53,360

요구불상환증권 이자비용에 대한 각주

연결회사는 상환청구권이 있는 비지배지분의 변동액을 이자비용으로 회계처리하고 있습니다.

11. 배당금수익 (연결)

배당수익에 대한 공시

배당수익에 대한 공시

당기 (단위 : 백만원)

	당기손익인식금융자산	공정가치평가를 기타포괄손익으로 인식하는 금융자산	금융자산, 범주 합계

배당수익	11,471	57,139	68,610

전기 (단위 : 백만원)

	당기손익인식금융자산	공정가치평가를 기타포괄손익으로 인식하는 금융자산	금융자산, 범주 합계
배당수익	6,681	27,546	34,227

12. 기타투자수익 및 기타투자비용 (연결)

기타영업손익 공시

당기 (단위 : 백만원)

		공시금액
기타투자수익		622,298
기타투자수익	임대수익	83,066
	수수료수익	10,943
	분배금수익	495,360
	그밖의 기타투자수익	32,929
기타투자비용		88,901
기타투자비용	부동산 감가상각비	19,546
	무형자산상각비	35,849
	그밖의 기타투자비용	33,506

전기 (단위 : 백만원)

		공시금액
기타투자수익		519,185
기타투자수익	임대수익	58,381
	수수료수익	14,114
	분배금수익	425,586
	그밖의 기타투자수익	21,104
기타투자비용		80,900
기타투자비용	부동산 감가상각비	10,615
	무형자산상각비	46,194
	그밖의 기타투자비용	24,091

13. 재산관리비 (연결)

성격별 비용의 기능별 배분 공시

당기 (단위 : 백만원)

	재산관리비
임금	8,777
퇴직급여비용	559

복리후생비	630
세금과공과	2,799
지급수수료	92,580
기타판매비와관리비	3,114
재산관리비	108,459

전기 (단위 : 백만원)

	재산관리비
임금	6,456
퇴직급여비용	493
복리후생비	614
세금과공과	3,199
지급수수료	65,877
기타판매비와관리비	2,930
재산관리비	79,569

14. 영업외수익 및 영업외비용 (연결)

관계기업투자자산관련손익

관계기업투자자산관련손익

당기 (단위 : 백만원)

	공시금액
지분법이익	39,295
관계기업/공동기업투자손상차손환입	25,518
관계기업투자자산평가손익	64,813

전기 (단위 : 백만원)

	공시금액
지분법이익	20,123
관계기업/공동기업투자손상차손환입	0
관계기업투자자산평가손익	20,123

영업외손익

당기 (단위 : 백만원)

		공시금액
영업외수익		87,339
영업외수익	유형자산처분이익	35
	무형자산처분이익	0
	무형자산손상차손환입	29
	외환차익, 영업외수익	22,672

	외화환산이익	4,846
	잡이익	59,757
영업외비용		72,544
영업외비용	유형자산처분손실	97
	무형자산처분손실	1
	투자부동산처분손실	0
	무형자산손상차손	16,704
	기부금	7,773
	외환차손, 영업외손실	27,653
	외화환산손실	4,448
	잡손실	15,868

전기 (단위 : 백만원)

		공시금액
영업외수익		60,476
영업외수익	유형자산처분이익	19
	무형자산처분이익	808
	무형자산손상차손환입	0
	외환차익, 영업외수익	29,221
	외화환산이익	12,444
	잡이익	17,984
영업외비용		68,532
영업외비용	유형자산처분손실	89
	무형자산처분손실	5
	투자부동산처분손실	8,178
	무형자산손상차손	0
	기부금	7,483
	외환차손, 영업외손실	30,268
	외화환산손실	12,122
	잡손실	10,387

15. 법인세비용 (연결)

법인세비용(수익)의 주요 구성요소

법인세비용(수익)의 주요 구성요소

당기 (단위 : 백만원)

	공시금액
당기법인세비용(수익)	171,060
일시적차이의 발생과 소멸로 인한 이연법인세비용(수익)	225,936

자본에 직접 가감되는 항목과 관련된 당기법인세와 이연법인세 총액	275,981
법인세비용(수익) 합계	672,977

전기 (단위 : 백만원)

	공시금액
당기법인세비용(수익)	321,035
일시적차이의 발생과 소멸로 인한 이연법인세비용(수익)	(482,368)
자본에 직접 가감되는 항목과 관련된 당기법인세와 이연법인세 총액	745,109
법인세비용(수익) 합계	583,776

법인세비용(수익)의 주요 구성요소에 대한 각주

당기법인세비용에는 전기법인세조정 등으로 인한 금액이 포함되어 있습니다.

회계이익에 적용세율을 곱하여 산출한 금액에 대한 조정

회계이익에 적용세율을 곱하여 산출한 금액에 대한 조정

당기 (단위 : 백만원)

	공시금액
회계이익	2,463,558
적용세율에 의한 법인세비용(수익)	640,018
과세되지 않는 수익의 법인세효과	(1,889)
과세소득(세무상결손금) 결정시 차감되지 않는 비용의 법인세효과	580
회계이익과 법인세비용(수익)간의 조정에 대한 기타법인세효과	34,268
법인세비용(수익)	672,977
평균유효세율	0.2732

전기 (단위 : 백만원)

	공시금액
회계이익	2,436,993
적용세율에 의한 법인세비용(수익)	633,004
과세되지 않는 수익의 법인세효과	22
과세소득(세무상결손금) 결정시 차감되지 않는 비용의 법인세효과	574
회계이익과 법인세비용(수익)간의 조정에 대한 기타법인세효과	(49,824)
법인세비용(수익)	583,776
평균유효세율	0.2395

일시적차이, 미사용 세무상 결손금과 미사용 세액공제에 대한 공시

당기

(단위 : 백만원)

	일시적차이, 미사용 세무상 결손금과 미사용 세액공제																					
	일시적차이																					일시적차이, 미사용 세무상 결손금과 미사용 세액공제 합계
	유가증권 평가손익	유가증권 손상차손	지분법적용 투자지분	파생상품	의제배당	이연대출부대수익(비용)	미수수익	사외적립자산	확정급여채무의 현재가치	예금보험공사보험료	감가상각누계액 및 상각누계액	비상위험준비금	휴면보험금	압축기장충당금	유형자산 간주원가	공정가치평가를 기타포괄손익으로 인식하는 금융자산	미실현 외환차익(차손)	연차수당	보험계약자산부채순금융손익	재보험계약자산부채순금융손익	해약환급금준비금	기타일시적 차이	
기초 일시적 차이	106,411	46,736	(46,738)	831,691	680	53,834	(535,290)	(392,960)	391,192	43,239	9,980	(1,604,427)	25,634	(2,244)	(367,300)	2,939,228	(2,155,210)	27,503	(225,726)	(2,723)	(5,056,047)	1,849,566	(4,062,971)
일시적차이의 증가(감소)	(33,696)	(25,913)	0	798,422	0	(2,789)	(85,073)	(34,540)	11,635	2,205	790	(76,143)	9,160	0	0	582,416	109,039	1,829	(792,480)	4,591	(1,493,671)	222,455	(801,763)
기말 일시적 차이	72,715	20,823	(46,738)	1,630,113	680	51,045	(620,363)	(427,500)	402,827	45,444	10,770	(1,680,570)	34,794	(2,244)	(367,300)	3,521,644	(2,046,171)	29,332	(1,018,206)	1,868	(6,549,718)	2,072,021	(4,864,734)
기초 이연법인세부채(자산)	(21,739)	(11,313)	13,812	(192,120)	(165)	(13,092)	121,711	90,677	(90,247)	(10,308)	(2,423)	390,184	(5,973)	546	89,324	(714,797)	503,020	(6,522)	54,895	662	1,163,473	(388,324)	971,281
이연법인세부채(자산)의 증가(감소)	6,349	6,180	156	(206,079)	(4)	400	24,111	4,038	616	(802)	(238)	27,698	(2,495)	12	2,007	(160,877)	(13,018)	(367)	198,287	(1,126)	403,176	(62,088)	225,936
기말 이연법인세부채(자산)	(15,390)	(5,133)	13,968	(398,199)	(169)	(12,692)	145,822	94,715	(89,631)	(11,110)	(2,661)	417,882	(8,468)	558	91,331	(875,674)	490,002	(6,889)	253,182	(464)	1,566,649	(450,412)	1,197,217

전기

(단위 : 백만원)

	일시적차이, 미사용 세무상 결손금과 미사용 세액공제																					
	일시적차이																					일시적차이, 미사용 세무상 결손금과 미사용 세액공제 합계
	유가증권 평가손익	유가증권 손상차손	지분법적용 투자지분	파생상품	의제배당	이연대출부대수익(비용)	미수수익	사외적립자산	확정급여채무의 현재가치	예금보험공사보험료	감가상각누계액 및 상각누계액	비상위험준비금	휴면보험금	압축기장충당금	유형자산 간주원가	공정가치평가를 기타포괄손익으로 인식하는 금융자산	미실현 외환차익(차손)	연차수당	보험계약자산부채순금융손익	재보험계약자산부채순금융손익	해약환급금준비금	기타일시적 차이	
기초 일시적 차이	53,701	46,736	(46,738)	184,491	680	38,743	(425,343)	(354,366)	352,507	43,418	9,054	(1,466,073)	35,399	(2,244)	(367,300)	3,041,935	(982,898)	28,933	(2,714,153)	12,504	(4,278,867)	716,999	(6,072,882)
일시적차이의 증가(감소)	52,710	0	0	647,200	0	15,091	(109,947)	(38,594)	38,685	(179)	926	(138,354)	(9,765)	0	0	(102,707)	(1,172,312)	(1,430)	2,488,427	(15,227)	(777,180)	1,132,567	2,009,911
기말 일시적 차이	106,411	46,736	(46,738)	831,691	680	53,834	(535,290)	(392,960)	391,192	43,239	9,980	(1,604,427)	25,634	(2,244)	(367,300)	2,939,228	(2,155,210)	27,503	(225,726)	(2,723)	(5,056,047)	1,849,566	(4,062,971)
기초 이연법인세부채(자산)	(11,312)	(11,376)	13,997	(44,178)	(166)	(9,459)	99,659	82,389	(81,935)	(10,422)	(2,200)	357,940	(8,331)	548	89,676	(742,684)	233,339	(6,824)	662,657	(3,053)	1,005,243	(159,859)	1,453,649
이연법인세부채(자산)의 증가(감소)	(10,427)	63	(185)	(147,942)	1	(3,633)	22,052	8,288	(8,312)	114	(223)	32,244	2,358	(2)	(352)	27,887	269,681	302	(607,762)	3,715	158,230	(228,465)	(482,368)
기말 이연법인세부채(자산)	(21,739)	(11,313)	13,812	(192,120)	(165)	(13,092)	121,711	90,677	(90,247)	(10,308)	(2,423)	390,184	(5,973)	546	89,324	(714,797)	503,020	(6,522)	54,895	662	1,163,473	(388,324)	971,281

일시적차이, 미사용 세무상 결손금과 미사용 세액공제에 대한 각주

연결회사는 당기법인세자산과 당기법인세부채를 상계할 수 있는 법적으로 집행 가능한 권리를 가지고 있고 이연법인세자산과 이연법인세부채가 동일한 과세당국에 의해서 부과되는 법인세와 관련되어 있는 경우 법인세자산과 부채를 상계하고 있습니다.

이연법인세자산(부채)으로 인식하지 않은 차감(가산)할 일시적차이

종속기업 및 관계기업투자주식의 가산할 누적일시적차이에 대하여 예측가능한미래의 소멸가능성을 고려하여 이연법인세를 인식하지 아니하였습니다.

이연법인세부채(자산)으로 인식하지 않은 가산(차감)할 일시적차이

당기 (단위 : 백만원)

	공시금액
이연법인세부채로 인식되지 않은 종속기업, 지점 및 관계기업에 대한 투자자산, 그리고 공동약정 투자지분과 관련된 일시적차이	1,449

전기 (단위 : 백만원)

	공시금액
이연법인세부채로 인식되지 않은 종속기업, 지점 및 관계기업에 대한 투자자산, 그리고 공동약정 투자지분과 관련된 일시적차이	1,449

자본에 직접 가감되는 항목과 관련된 당기법인세와 이연법인세

자본에 직접 가감되는 항목과 관련된 당기법인세와 이연법인세

당기 (단위 : 백만원)

	공시금액
기타포괄손익에 포함되는, 확정급여제도의 재측정에 관련되는 법인세	(1,240)
기타포괄손익에 포함되는, 기타포괄손익-공정가치 측정 금융자산에 관련되는 법인세	253,577
기타포괄손익에 포함되는, 현금흐름위험회피에 관련되는 법인세	306,397
기타포괄손익에 포함되는, 재평가잉여금 변동에 관련되는 법인세	(2,016)
기타포괄손익에 포함되는, 해외사업장환산 외환차이에 관련되는 법인세	25,394
기타포괄손익에 포함되고 당기손익으로 재분류될, 보험금융수익(비용)에 관련되는 법인세	(306,817)
기타포괄손익에 포함되는, 보유재보험계약 금융수익(비용)에 관련되는 법인세	180
기타포괄손익에 포함되는, 지분상품에 대한 투자자산에 관련되는 법인세	506

자본에 직접 가감되는 항목과 관련된 당기법인세와 이연법인세 총액	275,981

전기 (단위 : 백만원)

	공시금액
기타포괄손익에 포함되는, 확정급여제도의 재측정에 관련되는 법인세	10,089
기타포괄손익에 포함되는, 기타포괄손익-공정가치 측정 금융자산에 관련되는 법인세	(38,075)
기타포괄손익에 포함되는, 현금흐름위험회피에 관련되는 법인세	(19,840)
기타포괄손익에 포함되는, 재평가잉여금 변동에 관련되는 법인세	353
기타포괄손익에 포함되는, 해외사업장환산 외환차이에 관련되는 법인세	(29,753)
기타포괄손익에 포함되고 당기손익으로 재분류될, 보험금융수익(비용)에 관련되는 법인세	825,373
기타포괄손익에 포함되는, 보유재보험계약 금융수익(비용)에 관련되는 법인세	(627)
기타포괄손익에 포함되는, 지분상품에 대한 투자자산에 관련되는 법인세	(2,411)
자본에 직접 가감되는 항목과 관련된 당기법인세와 이연법인세 총액	745,109

실무적으로 결정하기 어려운 잠재적인 법인세효과가 있는지 여부에 대한 기술

필라2 법률에 따라 연결회사는 각 구성기업이 속해있는 관할국별 GloBE 유효세율과최저한세율 15%의 차액에 대하여 추가 세액을 납부하여야 하며, 법률의 적용에 따른 복잡한 추정이 요구됩니다. 연결회사는 필라2 법률의 시행에 따라 당기에 인식할 법인세비용은 없으며, 관련된 이연법인세자산과 이연법인세부채의 인식 및 공시에 대해서는 예외규정을 적용하였습니다.

16. 주당이익 (연결)

주당이익

주당이익

당기 (단위 : 원)

	보통주
지배기업의 보통주에 귀속되는 당기순이익(손실)	1,777,381,027,676
희석효과를 포함한 지배기업의 보통주에 귀속되는 당기순이익(손실)	1,777,381,027,676
가중평균유통보통주식수	60,053,332
조정된 가중평균유통보통주식수	60,053,332
기본주당이익(손실)	29,597
희석주당이익(손실)	29,597

전기 (단위 : 원)

	보통주
지배기업의 보통주에 귀속되는 당기순이익(손실)	1,851,593,897,644
희석효과를 포함한 지배기업의 보통주에 귀속되는 당기순이익(손실)	1,851,593,897,644
가중평균유통보통주식수	60,043,469
조정된 가중평균유통보통주식수	60,043,469
기본주당이익(손실)	30,838
희석주당이익(손실)	30,838

주당이익에 대한 각주

신종자본증권 배당 금액이 차감되어 있습니다.

가중평균유통보통주식수

가중평균유통주식수 산정

당기

	보통주
가중평균 총발행 주식수	70,776,723
가중평균 자기주식수	10,723,391
가중평균유통보통주식수	60,053,332

전기

	보통주
가중평균 총발행 주식수	70,800,000
가중평균 자기주식수	10,756,531
가중평균유통보통주식수	60,043,469

17. 현금및현금성자산 (연결)

현금및현금성자산 공시

현금및현금성자산 공시

당기 (단위 : 백만원)

	원화	외화	통화별 금융상품 합계
현금 및 보통예금	565,991		565,991
기타현금및현금성자산	730,668		730,668
현금성자산으로 분류된 단기예금		416,760	416,760
현금및현금성자산			1,713,419

전기 (단위 : 백만원)

	원화	외화	통화별 금융상품 합계
현금 및 보통예금	189,615		189,615
기타현금및현금성자산	555,130		555,130
현금성자산으로 분류된 단기예금		441,792	441,792
현금및현금성자산			1,186,537

18. 사용제한 금융자산 (연결)

사용이 제한된 금융자산의 공시

당기 (단위 : 백만원)

	사용이 제한된 금융자산					사용이 제한된 금융자산 합계
	사용제한 예치금					
	보통예치금	기타 예치금	해외제예금	정기예치금	선물거래예치금	
금융기관	신한은행 외	하나은행 외	Bank of Hawaii 외	KB국민은행 외	한화증권 외	
사용이 제한된 금융자산	2,021	59,387	95,940	2,800	10,770	170,918
사용이 제한된 금융자산에 대한 설명	소송관련 압류	당좌개설보증금 등	해외지점 영업보증금 등	당좌차월 담보 등	선물거래예치금	

전기 (단위 : 백만원)

	사용이 제한된 금융자산					사용이 제한된 금융자산 합계
	사용제한 예치금					
	보통예치금	기타 예치금	해외제예금	정기예치금	선물거래예치금	
금융기관	신한은행 외	하나은행 외	Bank of Hawaii 외	KB국민은행 외	한화증권 외	
사용이 제한된 금융자산	1,576	1,757	33,034	2,801	4,361	43,529
사용이 제한된 금융자산에 대한 설명	소송관련 압류	당좌개설보증금 등	해외지점 영업보증금 등	당좌차월 담보 등	선물거래예치금	

19. 당기손익-공정가치측정금융자산 (연결)

당기손익-공정가치측정금융자산의 공시

당기 (단위 : 백만원)

	예치금	주식, 지분증권	출자금	수익증권	국공채 및 지방채	특수채	금융채	회사채	외화유가증권	기타채무상품	대여금	금융자산, 분류 합계
당기손익-공정가치측정금융자산	0	695,657	313,384	9,135,731	249,133	95,321	44,588	871,444	5,572,120	225,234	372,953	17,575,565

전기 (단위 : 백만원)

	예치금	주식, 지분증권	출자금	수익증권	국공채 및 지방채	특수채	금융채	회사채	외화유가증권	기타채무상품	대여금	금융자산, 분류 합계
당기손익-공정가치측정금융자산	31,567	513,883	277,776	6,224,563	221,017	100,909	64,495	325,877	3,236,020	125,119	399,700	11,520,926

20. 기타포괄손익-공정가치측정금융자산 (연결)

기타포괄손익-공정가치금융자산의 구성내역

당기

(단위 : 백만원)

	측정 전체																		
	취득원가										공정가치								
	금융자산, 분류									금융자산, 분류 합계	금융자산, 분류								금융자산, 분류 합계
	지분증권			채무증권					대여금		지분증권			채무증권					대여금	
	주식, 지분증권	외화지분증권	신종자본증권	국공채 및 지방채	특수채	금융채	회사채	외화채무증권			주식, 지분증권	외화지분증권	신종자본증권	국공채 및 지방채	특수채	금융채	회사채	외화채무증권		
기타포괄손익-공정가치측정금융자산	138,018	47,903	1,026,935	9,050,122	2,421,797	880,766	5,080,803	8,884,920	3,710,850	31,242,114	135,448	52,899	1,030,335	8,034,343	2,093,556	877,546	4,689,379	7,926,731	3,456,164	28,296,401
기타포괄손익-공정가치 측정 항목으로 지정된 지분상품 투자에 대한 설명	성과의 배분과 무관하게 중장기 및 안정적 자산운용 목적으로 취득한 발행자 입장에서 자본으로 분류되는 신종자본증권과 부실여신 관리 및 경영정상화를 통한 채권 회수 목적의 출자전환주식 등은 기타포괄손익-공정가치 측정 지분상품으로 지정하였습니다.	성과의 배분과 무관하게 중장기 및 안정적 자산운용 목적으로 취득한 발행자 입장에서 자본으로 분류되는 신종자본증권과 부실여신 관리 및 경영정상화를 통한 채권 회수 목적의 출자전환주식 등은 기타포괄손익-공정가치 측정 지분상품으로 지정하였습니다.	성과의 배분과 무관하게 중장기 및 안정적 자산운용 목적으로 취득한 발행자 입장에서 자본으로 분류되는 신종자본증권과 부실여신 관리 및 경영정상화를 통한 채권 회수 목적의 출자전환주식 등은 기타포괄손익-공정가치 측정 지분상품으로 지정하였습니다.								성과의 배분과 무관하게 중장기 및 안정적 자산운용 목적으로 취득한 발행자 입장에서 자본으로 분류되는 신종자본증권과 부실여신 관리 및 경영정상화를 통한 채권 회수 목적의 출자전환주식 등은 기타포괄손익-공정가치 측정 지분상품으로 지정하였습니다.	성과의 배분과 무관하게 중장기 및 안정적 자산운용 목적으로 취득한 발행자 입장에서 자본으로 분류되는 신종자본증권과 부실여신 관리 및 경영정상화를 통한 채권 회수 목적의 출자전환주식 등은 기타포괄손익-공정가치 측정 지분상품으로 지정하였습니다.	성과의 배분과 무관하게 중장기 및 안정적 자산운용 목적으로 취득한 발행자 입장에서 자본으로 분류되는 신종자본증권과 부실여신 관리 및 경영정상화를 통한 채권 회수 목적의 출자전환주식 등은 기타포괄손익-공정가치 측정 지분상품으로 지정하였습니다.						

전기

(단위 : 백만원)

	측정 전체																		
	취득원가										공정가치								
	금융자산, 분류									금융자산, 분류 합계	금융자산, 분류								금융자산, 분류 합계
	지분증권			채무증권					대여금		지분증권			채무증권					대여금	
	주식, 지분증권	외화지분증권	신종자본증권	국공채 및 지방채	특수채	금융채	회사채	외화채무증권			주식, 지분증권	외화지분증권	신종자본증권	국공채 및 지방채	특수채	금융채	회사채	외화채무증권		
기타포괄손익-공정가치측정금융자산	122,298	47,903	657,000	8,487,968	2,653,825	999,740	6,056,514	9,140,546	3,429,216	31,595,010	126,302	52,635	668,100	8,084,616	2,426,978	1,018,765	5,742,448	8,248,125	3,175,066	29,543,035

기타포괄손익-공정가치 측정 항목으로 지정된 지분상품 투자에 대한 설명	성과의 배분과 무관하게 중장기 및 안정적 자산운용 목적으로 취득한 발행자 입장에서 자본으로 분류되는 신종자본증권과 부실여신 관리 및 경영정상화를 통한 채권 회수 목적의 출자전환주식 등은 기타포괄손익-공정가치 측정 지분상품으로 지정하였습니다.	성과의 배분과 무관하게 중장기 및 안정적 자산운용 목적으로 취득한 발행자 입장에서 자본으로 분류되는 신종자본증권과 부실여신 관리 및 경영정상화를 통한 채권 회수 목적의 출자전환주식 등은 기타포괄손익-공정가치 측정 지분상품으로 지정하였습니다.	성과의 배분과 무관하게 중장기 및 안정적 자산운용 목적으로 취득한 발행자 입장에서 자본으로 분류되는 신종자본증권과 부실여신 관리 및 경영정상화를 통한 채권 회수 목적의 출자전환주식 등은 기타포괄손익-공정가치 측정 지분상품으로 지정하였습니다.								성과의 배분과 무관하게 중장기 및 안정적 자산운용 목적으로 취득한 발행자 입장에서 자본으로 분류되는 신종자본증권과 부실여신 관리 및 경영정상화를 통한 채권 회수 목적의 출자전환주식 등은 기타포괄손익-공정가치 측정 지분상품으로 지정하였습니다.	성과의 배분과 무관하게 중장기 및 안정적 자산운용 목적으로 취득한 발행자 입장에서 자본으로 분류되는 신종자본증권과 부실여신 관리 및 경영정상화를 통한 채권 회수 목적의 출자전환주식 등은 기타포괄손익-공정가치 측정 지분상품으로 지정하였습니다.	성과의 배분과 무관하게 중장기 및 안정적 자산운용 목적으로 취득한 발행자 입장에서 자본으로 분류되는 신종자본증권과 부실여신 관리 및 경영정상화를 통한 채권 회수 목적의 출자전환주식 등은 기타포괄손익-공정가치 측정 지분상품으로 지정하였습니다.							

기타포괄손익-공정가치측정금융자산에 대한 각주

연결회사는 IBK투자증권 등 비상장주식에 대하여 독립적인 외부평가기관의 전문가적 판단에 근거한 합리적인 평가모형과 적절한 추정치를 사용하여 산정한 금액을 공정가치로 보아 평가하였습니다. 외부평가기관은 공정가치산정시 추정재무제표를 기초로 한 미래현금흐름, 예상배당현금흐름 혹은 유사기업의 평균주가수준 및 재무비율 등을 기초로 하여 DCF모형(Discounted Cash Flow Model), IMV모형(Imputed Market Value Model), FCFE모형(Discounted Free Cash Flow to Equity Model), 배당할인모형, 위험조정할인율법 중 평가대상의 특성을 고려하여 적합하다고 판단된1개 이상의 평가방법을 사용하여 공정가치를 산정하고 있습니다. 주식의 공정가치산정시 평가기준일까지 이용가능한 자료나 정보만을 사용하여 평가대상회사의 사업내용, 향후전망 및 거시경제와 산업환경이 평가대상 회사에 미치는 영향을 고려하였으며, 추정기간동안 평가대상회사의 주요사업구조는 변화하지 않는 것으로 가정하였습니다.

채무상품은 유효이자율법에 의하여 상각하여 취득가액에 조정되었습니다. 또한, 채무상품의 공정가치는 시장성이 있는 경우에는 보고기간종료일 현재의 종가(보고기간종료일 현재의 종가가 없는 경우에는 직전 거래일의 종가)를 적용한 금액이며,시장성이 없는 경우에는 미래현금흐름을 공신력 있는 독립된 신용평가기관이 평가한신용등급(또는 채무상품의 발행기업과 유사한 특성을 가진 기업의 신용등급)을 적절히 감안한 할인율을 사용하여 평가하였습니다.

기타포괄손익-공정가치측정채무상품 기대신용손실누계액 내역

기타포괄손익-공정가치측정채무상품 기대신용손실누계액 내역

당기 (단위 : 백만원)

	금융자산, 분류					
	채무증권					대여금
	국공채 및 지방채	특수채	금융채	회사채	외화채무증권	
	장부금액					
	손상차손누계액					

기타포괄손익-공정가치로 측정되는 금융자산	0	0	(586)	(3,866)	(19,341)	(7,930)

전기 (단위 : 백만원)

	금융자산, 분류					
	채무증권					대여금
	국공채 및 지방채	특수채	금융채	회사채	외화채무증권	
	장부금액					
	손상차손누계액					
기타포괄손익-공정가치로 측정되는 금융자산	0	0	(757)	(5,420)	(7,188)	(12,132)

기타포괄손익-공정가치측정금융자산 중 채무상품의 만기분석 공시

기타포괄손익-공정가치측정금융자산 중 채무상품의 만기분석 공시

당기 (단위 : 백만원)

	합계 구간																					
	1년 이내							1년 초과 5년 이내							5년 초과							합계 구간
	금융자산, 분류						금융자산, 분류 합계	금융자산, 분류						금융자산, 분류 합계	금융자산, 분류						금융자산, 분류 합계	합계
	채무증권					대여금		채무증권					대여금		채무증권					대여금		
	국공채 및 지방채	특수채	금융채	회사채	외화채무증권			국공채 및 지방채	특수채	금융채	회사채	외화채무증권			국공채 및 지방채	특수채	금융채	회사채	외화채무증권			
기타포괄손익-공정가치측정유가증권, 미할인현금흐름	139,312	19,986	241,001	659,064	185,741	445,720	1,690,824	737,481	371,253	557,077	1,630,342	703,314	1,082,372	5,081,839	7,157,550	1,702,317	79,468	2,399,973	7,037,676	1,928,072	20,305,056	27,077,719

전기 (단위 : 백만원)

	합계 구간																					
	1년 이내							1년 초과 5년 이내							5년 초과							합계 구간
	금융자산, 분류						금융자산, 분류 합계	금융자산, 분류						금융자산, 분류 합계	금융자산, 분류						금융자산, 분류 합계	합계
	채무증권					대여금		채무증권					대여금		채무증권					대여금		
	국공채 및 지방채	특수채	금융채	회사채	외화채무증권			국공채 및 지방채	특수채	금융채	회사채	외화채무증권			국공채 및 지방채	특수채	금융채	회사채	외화채무증권			
기타포괄손익-공정가치측정유가증권, 미할인현금흐름	208,632	49,834	242,146	548,408	232,531	345,575	1,627,126	283,638	395,765	622,031	2,133,268	636,147	875,198	4,946,047	7,592,346	1,981,379	154,588	3,060,772	7,379,447	1,954,293	22,122,825	28,695,998

공정가치평가를 기타포괄손익으로 인식하는 금융자산 평가손익의 변동내역

공정가치평가를 기타포괄손익으로 인식하는 금융자산 평가손익의 변동내역

당기 (단위 : 백만원)

	총장부금액	법인세효과

기초 기타포괄손익-공정가치로 측정되는 금융자산의 평가손익 적립금	(4,138,338)	965,137
세전기타포괄손익, 기타포괄손익인식금융자산	(968,730)	
기타포괄손익인식금융자산에서 발생한 재분류 조정 및 이익잉여금 대체	24,915	
기말 기타포괄손익-공정가치로 측정되는 금융자산의 평가손익 적립금	(5,082,153)	1,218,713

전기 (단위 : 백만원)

	총장부금액	법인세효과
기초 기타포괄손익-공정가치로 측정되는 금융자산의 평가손익 적립금	(4,204,873)	1,002,992
세전기타포괄손익, 기타포괄손익인식금융자산	19,574	
기타포괄손익인식금융자산에서 발생한 재분류 조정 및 이익잉여금 대체	46,961	
기말 기타포괄손익-공정가치로 측정되는 금융자산의 평가손익 적립금	(4,138,338)	965,137

지배주주와 비지배지분에 귀속되는 기타포괄손익인식금융자산의 평가손익 적립금 공시

기타포괄손익인식금융자산의 평가손익 적립금의 지배,비지배지분 귀속내역 공시

당기 (단위 : 백만원)

	지배기업의 소유주에게 귀속되는 지분	비지배지분
기초 기타포괄손익-공정가치로 측정되는 금융자산의 평가손익 적립금	(3,165,053)	(8,148)
기말 기타포괄손익-공정가치로 측정되는 금융자산의 평가손익 적립금	(3,851,567)	(11,873)

전기 (단위 : 백만원)

	지배기업의 소유주에게 귀속되는 지분	비지배지분

기초 기타포괄손익-공정가치로 측정되는 금융자산의 평가손익 적립금	(3,194,275)	(7,606)
기말 기타포괄손익-공정가치로 측정되는 금융자산의 평가손익 적립금	(3,165,053)	(8,148)

기타포괄손익-공정가치측정금융자산 손실충당금의 변동내역

기타포괄손익-공정가치측정금융자산 기대신용손실의 변동내역

당기 (단위 : 백만원)

	금융자산, 범주				
	공정가치평가를 기타포괄손익으로 인식하는 금융자산				
	기타포괄손익-공정가치로 측정하는 금융자산, 범주				
	장부금액				
	손상차손누계액				
	기대신용손실 측정의 유형				기대신용손실 측정의 유형 합계
	12개월 기대신용손실		전체기간 기대신용손실		
	금융상품의 신용손상				
	신용이 손상되지 않은 금융상품	신용이 손상된 금융상품	신용이 손상되지 않은 금융상품	신용이 손상된 금융상품	
기초금융자산	(13,864)		(11,633)	0	(25,497)
12개월 기대신용손실측정 금융자산으로 대체	0		0	0	0
전체기간 기대신용측정 금융자산으로 대체	17		(17)	0	0
신용이 손상된 금융자산으로 대체	18		217	(235)	0
기대신용손실전(환)입, 금융자산	1,539		(4,905)	(12,472)	(15,838)
기타 변동에 따른 증가(감소), 금융자산	858		8,748	6	9,612
기말금융자산	(11,432)		(7,590)	(12,701)	(31,723)

전기 (단위 : 백만원)

	금융자산, 범주		
	공정가치평가를 기타포괄손익으로 인식하는 금융자산		
	기타포괄손익-공정가치로 측정하는 금융자산, 범주		
	장부금액		
	손상차손누계액		
	기대신용손실 측정의 유형		기대신용손실 측정

	12개월 기대신용손실		전체기간 기대신용손실		의 유형 합계
	금융상품의 신용손상				
	신용이 손상되지 않은 금융상품	신용이 손상된 금융상품	신용이 손상되지 않은 금융상품	신용이 손상된 금융상품	
기초금융자산	(10,654)		(3,627)	(21,614)	(35,895)
12개월 기대신용손실측정 금융자산으로 대체	0		0	0	0
전체기간 기대신용측정 금융자산으로 대체	30		(30)	0	0
신용이 손상된 금융자산으로 대체	0		0	0	0
기대신용손실전(환)입, 금융자산	(4,057)		(8,058)	0	(12,115)
기타 변동에 따른 증가(감소), 금융자산	817		82	21,614	22,513
기말금융자산	(13,864)		(11,633)	0	(25,497)

기타포괄손익-공정가치측정금융자산의 변동내역

당기 (단위 : 백만원)

	금융자산, 범주				
	공정가치평가를 기타포괄손익으로 인식하는 금융자산				
	기타포괄손익-공정가치로 측정하는 금융자산, 범주				
	장부금액				
	총장부금액				
	기대신용손실 측정의 유형				기대신용손실 측정의 유형 합계
	12개월 기대신용손실		전체기간 기대신용손실		
	금융상품의 신용손상				
	신용이 손상되지 않은 금융상품	신용이 손상된 금융상품	신용이 손상되지 않은 금융상품	신용이 손상된 금융상품	
기초금융자산	28,537,593		158,405	0	28,695,998
12개월 기대신용손실측정 금융자산으로 대체	0		0	0	0
전체기간 기대신용측정 금융자산으로 대체	(35,852)		35,852	0	0
신용이 손상된 금융자산으로 대체	(17,612)		(2,408)	20,020	0
취득 및 처분에 따른 증가(감소), 금융자산	(635,522)		(126,232)	0	(761,754)

외화환산과 그 밖의 변동에 따른 증가(감소), 금융자산	(852,203)		(2,000)	(2,322)	(856,525)
연결범위 변동에 따른 증가(감소), 금융자산					
기말금융자산	26,996,404		63,617	17,698	27,077,719

전기 (단위 : 백만원)

	금융자산, 범주				
	공정가치평가를 기타포괄손익으로 인식하는 금융자산				
	기타포괄손익-공정가치로 측정하는 금융자산, 범주				
	장부금액				
	총장부금액				
	기대신용손실 측정의 유형				기대신용손실 측정의 유형 합계
	12개월 기대신용손실		전체기간 기대신용손실		
	금융상품의 신용손상				
	신용이 손상되지 않은 금융상품	신용이 손상된 금융상품	신용이 손상되지 않은 금융상품	신용이 손상된 금융상품	
기초금융자산	25,678,551		154,105	1,564	25,834,220
12개월 기대신용손실측정 금융자산으로 대체	0		0	0	0
전체기간 기대신용측정 금융자산으로 대체	(30,233)		30,233	0	0
신용이 손상된 금융자산으로 대체	0		0	0	0
취득 및 처분에 따른 증가(감소), 금융자산	1,789,753		(30,620)	(1,564)	1,757,569
외화환산과 그 밖의 변동에 따른 증가(감소), 금융자산	1,192,741		4,687	0	1,197,428
연결범위 변동에 따른 증가(감소), 금융자산	(93,219)		0	0	(93,219)
기말금융자산	28,537,593		158,405	0	28,695,998

기타포괄손익-공정가치측정 항목으로 지정한 지분상품으로 인해 인식한 배당금수익

기타포괄손익-공정가치측정 항목으로 지정한 지분상품으로 인해 인식한 배당금수익

당기 (단위 : 백만원)

	공시금액

보고기간 말 현재 보유하고 있는 기타포괄손익-공정가치 측정 항목으로 지정된 지분상품에 대한 투자로 부터 인식된 배당금	57,139

전기 (단위 : 백만원)

	공시금액
보고기간 말 현재 보유하고 있는 기타포괄손익-공정가치 측정 항목으로 지정된 지분상품에 대한 투자로 부터 인식된 배당금	27,546

제거한 기타포괄손익-공정가치측정금융자산 중 지분상품의 내역

제거한 기타포괄손익-공정가치측정금융자산 중 지분상품의 내역

당기 (단위 : 백만원)

	금융자산, 분류
	지분증권
	신종자본증권
제거일 현재 기타포괄손익-공정가치 측정 항목으로 지정된 지분상품에 대한 투자의 공정가치	140,642
기타포괄손익-공정가치 측정 항목으로 지정된 지분상품에 대한 투자의 처분시점의 누적 이익(손실)	(8,389)
기타포괄손익-공정가치 측정 항목으로 지정된 지분상품에 대한 투자의 처분 이유에 대한 기술	콜행사에 따른 조기 상환

전기 (단위 : 백만원)

	금융자산, 분류
	지분증권
	신종자본증권
제거일 현재 기타포괄손익-공정가치 측정 항목으로 지정된 지분상품에 대한 투자의 공정가치	104,688
기타포괄손익-공정가치 측정 항목으로 지정된 지분상품에 대한 투자의 처분시점의 누적 이익(손실)	(188)
기타포괄손익-공정가치 측정 항목으로 지정된 지분상품에 대한 투자의 처분 이유에 대한 기술	콜행사에 따른 조기 상환

21. 담보제공자산 (연결)

담보로 제공된 금융자산에 대한 공시

담보로 제공된 금융자산에 대한 공시

당기 (단위 : 백만원)

	금융자산, 범주		
	상각후원가측정예치금	당기손익인식금융자산	공정가치평가를 기타포괄손익으로 인식하는 금융자산

	담보제공처								
	KB증권 외	도이치은행 외	신한은행 외	KB증권 외	도이치은행 외	신한은행 외	KB증권 외	도이치은행 외	신한은행 외
담보제공사유	파생상품담보			차입부채				유가증권대차, 유가증권대용, 질권설정, 파생상품담보	REPO 담보/차입부채
부채나 우발부채에 대한 담보로 제공된 금융자산	57,723			19,923				4,845,593	91,394

전기 (단위 : 백만원)

	금융자산, 범주								
	상각후원가측정예치금			당기손익인식금융자산			공정가치평가를 기타포괄손익으로 인식하는 금융자산		
	담보제공처								
	KB증권 외	도이치은행 외	신한은행 외	KB증권 외	도이치은행 외	신한은행 외	KB증권 외	도이치은행 외	신한은행 외
담보제공사유								유가증권대차, 유가증권대용, 질권설정, 파생상품담보	
부채나 우발부채에 대한 담보로 제공된 금융자산	0			0				2,329,778	0

담보로 제공된 비금융자산에 대한 공시

담보로 제공된 비금융자산에 대한 공시

당기 (단위 : 백만원)

	신한은행 외 [구성요소]	APOLO
담보로 제공된 투자부동산	547,980	527,746
담보제공사유	임대보증금관련 근저당 및 전세권	부동산 및 선박 구입자금/차입부채
근저당 및 전세권에 대한 채권최고액	5,511	

전기 (단위 : 백만원)

	신한은행 외 [구성요소]	APOLO
담보로 제공된 투자부동산	546,266	524,927
담보제공사유	임대보증금관련 근저당 및 전세권	부동산 및 선박 구입자금/차입부채
근저당 및 전세권에 대한 채권최고액		

담보로 제공된 총 자산에 대한 공시

담보로 제공된 총 자산에 대한 공시

당기 (단위 : 백만원)

	공시금액
담보로 제공된 자산	6,090,359

전기 (단위 : 백만원)

	공시금액
담보로 제공된 자산	3,400,971

22. 상각후원가측정금융자산 (연결)

상각후원가측정예치금의 내역

상각후원가측정예치금의 내역

당기 (단위 : 백만원)

	원화	외화	통화별 금융상품 합계
보통예금	2,037		
장기예금	163,141		
기타 예치금- 기타	57,724	1	
기타 예치금- 별단 예금	26		
선물거래예치금	4,193	6,577	
해외제예금		326,043	
상각후원가측정예치금	227,121	332,621	559,742

전기 (단위 : 백만원)

	원화	외화	통화별 금융상품 합계
보통예금	1,577		
장기예금	172,446		
기타 예치금- 기타	103	1	
기타 예치금- 별단 예금	24		
선물거래예치금	1,449	2,911	
해외제예금		325,247	
상각후원가측정예치금	175,599	328,159	503,758

상각후원가측정유가증권의 내역

상각후원가측정유가증권의 내역

당기 (단위 : 백만원)

	금융자산, 분류						
	유가증권						금융자산, 분류 합계
	국공채 및 지방채			외화유가증권			
	장부금액		장부금액 합계	장부금액		장부금액 합계	
	총장부금액	손상차손누계액		총장부금액	손상차손누계액		

상각후원가측정유가증권	1,997	0	1,997	1,354,806	(2,110)	1,352,696	1,354,693

전기 (단위 : 백만원)

	금융자산, 분류						금융자산, 분류 합계
	유가증권						
	국공채 및 지방채			외화유가증권			
	장부금액		장부금액 합계	장부금액		장부금액 합계	
	총장부금액	손상차손누계액		총장부금액	손상차손누계액		
상각후원가측정유가증권	2,008	0	2,008	1,426,386	(3,352)	1,423,034	1,425,042

상각후원가측정유가증권의 만기분석 공시

상각후원가측정유가증권의 만기분석 공시

당기 (단위 : 백만원)

	합계 구간									합계 구간 합계
	1년 이내			1년 초과 5년 이내			5년 초과			
	금융자산, 분류		금융자산, 분류 합계	금융자산, 분류		금융자산, 분류 합계	금융자산, 분류		금융자산, 분류 합계	
	유가증권			유가증권			유가증권			
	국공채 및 지방채	외화유가증권		국공채 및 지방채	외화유가증권		국공채 및 지방채	외화유가증권		
상각후원가측정유가증권, 미할인현금흐름	1,997	36,462	38,459	0	472,248	472,248	0	846,096	846,096	1,356,803

전기 (단위 : 백만원)

	합계 구간									합계 구간 합계
	1년 이내			1년 초과 5년 이내			5년 초과			
	금융자산, 분류		금융자산, 분류 합계	금융자산, 분류		금융자산, 분류 합계	금융자산, 분류		금융자산, 분류 합계	
	유가증권			유가증권			유가증권			
	국공채 및 지방채	외화유가증권		국공채 및 지방채	외화유가증권		국공채 및 지방채	외화유가증권		
상각후원가측정유가증권, 미할인현금흐름	0	35,761	35,761	2,008	210,670	212,678	0	1,179,955	1,179,955	1,428,394

상각후원가측정유가증권 손실충당금의 변동내역

상각후원가측정유가증권 손실충당금의 변동내역

당기 (단위 : 백만원)

	금융자산, 범주				
	상각후원가로 측정하는 금융자산, 범주				
	금융자산, 분류				
	유가증권				
	장부금액				
	손상차손누계액				
	기대신용손실 측정의 유형				기대신용손실 측정의 유형 합계
	12개월 기대신용손실		전체기간 기대신용손실		
	금융상품의 신용손상				
	신용이 손상되지 않	신용이 손상된 금융	신용이 손상되지 않	신용이 손상된 금융	

	은 금융상품	상품	은 금융상품	상품	
기초금융자산	(3,352)		0	0	(3,352)
12개월 기대신용손실측정 금융자산으로 대체	0		0	0	0
전체기간 기대신용측정 금융자산으로 대체	0		0	0	0
신용이 손상된 금융자산으로 대체	0		0	0	0
기대신용손실전(환)입, 금융자산	1,242		0	0	1,242
기말금융자산	(2,110)		0	0	(2,110)

전기 (단위 : 백만원)

	금융자산, 범주				
	상각후원가로 측정하는 금융자산, 범주				
	금융자산, 분류				
	유가증권				
	장부금액				
	손상차손누계액				
	기대신용손실 측정의 유형				기대신용손실 측정의 유형 합계
	12개월 기대신용손실		전체기간 기대신용손실		
	금융상품의 신용손상				
	신용이 손상되지 않은 금융상품	신용이 손상된 금융상품	신용이 손상되지 않은 금융상품	신용이 손상된 금융상품	
기초금융자산	(2,910)		0	0	(2,910)
12개월 기대신용손실측정 금융자산으로 대체	0		0	0	0
전체기간 기대신용측정 금융자산으로 대체	0		0	0	0
신용이 손상된 금융자산으로 대체	0		0	0	0
기대신용손실전(환)입, 금융자산	(442)		0	0	(442)
기말금융자산	(3,352)		0	0	(3,352)

상각후원가측정유가증권에 대한 변동내역

상각후원가측정유가증권에 대한 변동내역

당기 (단위 : 백만원)

	금융자산, 범주

	상각후원가로 측정하는 금융자산, 범주				
	금융자산, 분류				
	유가증권				
	장부금액				
	총장부금액				
	기대신용손실 측정의 유형				기대신용손실 측정의 유형 합계
	12개월 기대신용손실		전체기간 기대신용손실		
	금융상품의 신용손상				
	신용이 손상되지 않은 금융상품	신용이 손상된 금융상품	신용이 손상되지 않은 금융상품	신용이 손상된 금융상품	
기초금융자산	1,428,394		0	0	1,428,394
12개월 기대신용손실측정 금융자산으로 대체	0		0	0	0
전체기간 기대신용측정 금융자산으로 대체	0		0	0	0
신용이 손상된 금융자산으로 대체	0		0	0	0
취득 및 회수에 따른 증가(감소), 금융자산	(52,536)		0	0	(52,536)
외화환산과 그 밖의 변동에 따른 증가(감소), 금융자산	(19,055)		0	0	(19,055)
기말금융자산	1,356,803		0	0	1,356,803

전기 (단위 : 백만원)

	금융자산, 범주				
	상각후원가로 측정하는 금융자산, 범주				
	금융자산, 분류				
	유가증권				
	장부금액				
	총장부금액				
	기대신용손실 측정의 유형				기대신용손실 측정의 유형 합계
	12개월 기대신용손실		전체기간 기대신용손실		
	금융상품의 신용손상				
	신용이 손상되지 않은 금융상품	신용이 손상된 금융상품	신용이 손상되지 않은 금융상품	신용이 손상된 금융상품	
기초금융자산	1,181,693		0	0	1,181,693
12개월 기대신용손실측정 금융자산으로 대체	0		0	0	0

전체기간 기대신용측정 금융자산으로 대체	0		0	0	0
신용이 손상된 금융자산으로 대체	0		0	0	0
취득 및 회수에 따른 증가(감소), 금융자산	81,227		0	0	81,227
외화환산과 그 밖의 변동에 따른 증가(감소), 금융자산	165,474		0	0	165,474
기말금융자산	1,428,394		0	0	1,428,394

상각후원가측정대출채권의 내역

당기

(단위 : 백만원)

	장부금액														장부금액 합계
	이연부대손익 반영 전 총장부금액							현재가치할인차금							
	금융자산, 분류						금융자산, 분류								
	대여금						금융자산, 분류	대여금						금융자산, 분류	
	콜론	유가증권 담보대출금	부동산담보대출금	신용대출금	지급보증대출금	기타대출채권	금융자산, 분류 합계	콜론	유가증권 담보대출금	부동산담보대출금	신용대출금	지급보증대출금	기타대출채권	금융자산, 분류 합계	
상각후원가측정대출채권	0	46,383	4,170,859	8,167,857	14	5,735,887	18,121,000							(7,901)	17,889,102

	이연부대손익							손상차손누계액							
	금융자산, 분류							금융자산, 분류							
	대여금						금융자산, 분류	대여금						금융자산, 분류	
	콜론	유가증권 담보대출금	부동산담보대출금	신용대출금	지급보증대출금	기타대출채권	금융자산, 분류 합계	콜론	유가증권 담보대출금	부동산담보대출금	신용대출금	지급보증대출금	기타대출채권	금융자산, 분류 합계	
상각후원가측정대출채권							(72,407)							(151,590)	17,889,102

전기

(단위 : 백만원)

	장부금액														장부금액 합계
	이연부대손익 반영 전 총장부금액							현재가치할인차금							
	금융자산, 분류						금융자산, 분류								
	대여금						금융자산, 분류	대여금						금융자산, 분류	
	콜론	유가증권 담보대출금	부동산담보대출금	신용대출금	지급보증대출금	기타대출채권	금융자산, 분류 합계	콜론	유가증권 담보대출금	부동산담보대출금	신용대출금	지급보증대출금	기타대출채권	금융자산, 분류 합계	
상각후원가측정대출채권	400	92,630	3,406,525	7,724,205	429	4,992,460	16,216,649							(10,168)	15,942,704

	이연부대손익							손상차손누계액							
	금융자산, 분류							금융자산, 분류							
	대여금						금융자산, 분류	대여금						금융자산, 분류	
	콜론	유가증권 담보대출금	부동산담보대출금	신용대출금	지급보증대출금	기타대출채권	금융자산, 분류 합계	콜론	유가증권 담보대출금	부동산담보대출금	신용대출금	지급보증대출금	기타대출채권	금융자산, 분류 합계	
상각후원가측정대출채권							(58,839)							(204,938)	15,942,704

상각후원가측정대출채권 손실충당금의 변동내역

상각후원가측정대출채권 손실충당금의 변동내역

당기

(단위 : 백만원)

	금융자산, 범주		
	상각후원가로 측정하는 금융자산, 범주		
	금융자산, 분류		
	대여금		
	장부금액		
	손상차손누계액		
	기대신용손실 측정의 유형		기대신용손실 측정의 유형 합계
	12개월 기대신용손실	전체기간 기대신용손실	

	금융상품의 신용손상				
	신용이 손상되지 않은 금융상품	신용이 손상된 금융상품	신용이 손상되지 않은 금융상품	신용이 손상된 금융상품	
기초금융자산	(53,217)		(72,541)	(79,180)	(204,938)
12개월 기대신용손실측정 금융자산으로 대체	(1,727)		1,612	115	0
전체기간 기대신용측정 금융자산으로 대체	2,124		(2,132)	8	0
신용이 손상된 금융자산으로 대체	1,104		41,381	(42,485)	0
제각을 통한 감소, 금융자산	0		0	24,051	24,051
양도에 따른 감소, 금융자산	5		280	7,648	7,933
기대신용손실전(환)입, 금융자산	11,812		14,962	(6,281)	20,493
기타 변동에 따른 증가(감소), 금융자산	(2,137)		1,456	1,552	871
기말금융자산	(42,036)		(14,982)	(94,572)	(151,590)

전기 (단위 : 백만원)

	금융자산, 범주				
	상각후원가로 측정하는 금융자산, 범주				
	금융자산, 분류				
	대여금				
	장부금액				
	손상차손누계액				
	기대신용손실 측정의 유형				기대신용손실 측정의 유형 합계
	12개월 기대신용손실		전체기간 기대신용손실		
	금융상품의 신용손상				
	신용이 손상되지 않은 금융상품	신용이 손상된 금융상품	신용이 손상되지 않은 금융상품	신용이 손상된 금융상품	
기초금융자산	(53,917)		(39,808)	(61,129)	(154,854)
12개월 기대신용손실측정 금융자산으로 대체	(9,024)		2,962	6,062	0
전체기간 기대신용측정 금융자산으로 대체	1,063		(13,947)	12,884	0
신용이 손상된 금융자산으로 대체	1,191		6,317	(7,508)	0

제각을 통한 감소, 금융자산	0		0	12,907	12,907
양도에 따른 감소, 금융자산	0		0	25,860	25,860
기대신용손실전(환)입, 금융자산	8,714		(28,561)	(83,479)	(103,326)
기타 변동에 따른 증가(감소), 금융자산	(1,244)		496	15,223	14,475
기말금융자산	(53,217)		(72,541)	(79,180)	(204,938)

상각후원가측정대출채권에 대한 변동내역

당기 (단위 : 백만원)

	금융자산, 범주				
	상각후원가로 측정하는 금융자산, 범주				
	금융자산, 분류				
	대여금				
	장부금액				
	총장부금액				
	기대신용손실 측정의 유형				기대신용손실 측정의 유형 합계
	12개월 기대신용손실		전체기간 기대신용손실		
	금융상품의 신용손상				
	신용이 손상되지 않은 금융상품	신용이 손상된 금융상품	신용이 손상되지 않은 금융상품	신용이 손상된 금융상품	
기초금융자산	14,443,014		1,544,347	160,281	16,147,642
12개월 기대신용손실측정 금융자산으로 대체	60,937		(60,752)	(185)	0
전체기간 기대신용측정 금융자산으로 대체	(247,964)		247,972	(8)	0
신용이 손상된 금융자산으로 대체	(40,669)		(200,465)	241,134	0
제각을 통한 감소, 금융자산	0		0	(24,887)	(24,887)
양도에 따른 감소, 금융자산	(29)		(5,683)	(23,827)	(29,539)
실행 및 회수에 따른 증가(감소), 금융자산	2,418,241		(482,903)	(84,091)	1,851,247
외화환산과 그 밖의 변동에 따른 증가(감소), 금융자산	85,715		6,884	3,630	96,229
기말금융자산	16,719,245		1,049,400	272,047	18,040,692

전기 (단위 : 백만원)

	금융자산, 범주				
	상각후원가로 측정하는 금융자산, 범주				
	금융자산, 분류				
	대여금				
	장부금액				
	총장부금액				
	기대신용손실 측정의 유형				기대신용손실 측정의 유형 합계
	12개월 기대신용손실		전체기간 기대신용손실		
	금융상품의 신용손상				
	신용이 손상되지 않은 금융상품	신용이 손상된 금융상품	신용이 손상되지 않은 금융상품	신용이 손상된 금융상품	
기초금융자산	12,030,192		1,471,989	780,569	14,282,750
12개월 기대신용손실측정 금융자산으로 대체	300,790		(115,711)	(185,079)	0
전체기간 기대신용측정 금융자산으로 대체	(91,886)		401,585	(309,699)	0
신용이 손상된 금융자산으로 대체	(75,051)		(26,078)	101,129	0
제각을 통한 감소, 금융자산	0		0	(13,347)	(13,347)
양도에 따른 감소, 금융자산	0		0	(119,986)	(119,986)
실행 및 회수에 따른 증가(감소), 금융자산	1,959,372		(178,178)	(39,527)	1,741,667
외화환산과 그 밖의 변동에 따른 증가(감소), 금융자산	319,597		(9,260)	(53,779)	256,558
기말금융자산	14,443,014		1,544,347	160,281	16,147,642

이연대출부대수익(비용)의 변동내역

당기 (단위 : 백만원)

	금융자산, 범주
	상각후원가로 측정하는 금융자산, 범주
	금융자산, 분류
	대여금
기초 이연대출부대수익(비용)	58,839
신규발생에 따른 증가, 이연대출부대수익(비용)	68,954
상각에 따른 감소, 이연대출부대수익(비용)	(53,192)
제거에 따른 감소, 이연대출부대수익(비용)	(2,101)

외화환산에 따른 증가(감소), 이연대출부대수익(비용)	(93)
기말 이연대출부대수익(비용)	72,407

전기 (단위 : 백만원)

	금융자산, 범주
	상각후원가로 측정하는 금융자산, 범주
	금융자산, 분류
	대여금
기초 이연대출부대수익(비용)	45,064
신규발생에 따른 증가, 이연대출부대수익(비용)	58,105
상각에 따른 감소, 이연대출부대수익(비용)	(43,759)
제거에 따른 감소, 이연대출부대수익(비용)	(650)
외화환산에 따른 증가(감소), 이연대출부대수익(비용)	79
기말 이연대출부대수익(비용)	58,839

상각후원가측정기타수취채권의 내역

상각후원가측정기타수취채권의 내역

당기 (단위 : 백만원)

	금융자산, 분류																			
	기타금융자산																			
	미수금				보증금				미수수익				공탁금				받을어음				금융자산, 분류 별 계
	장부금액			장부금액 합계	장부금액			장부금액 합계	장부금액			장부금액 합계	장부금액			장부금액 합계	장부금액			장부금액 합계	
	총장부금액	현재가치할인차금	손상차손누계액		총장부금액	현재가치할인차금	손상차손누계액		총장부금액	현재가치할인차금	손상차손누계액		총장부금액	현재가치할인차금	손상차손누계액		총장부금액	현재가치할인차금	손상차손누계액		
상각후원가측정기타금융자산	343,686	0	(15,862)	327,824	70,116	(1,696)	(394)	68,026	800,599	0	(2,950)	797,649	4,783	0	0	4,783	58	0	(5)	53	1,198,335

전기 (단위 : 백만원)

	금융자산, 분류																			
	기타금융자산																			
	미수금				보증금				미수수익				공탁금				받을어음				금융자산, 분류 별 계
	장부금액			장부금액 합계	장부금액			장부금액 합계	장부금액			장부금액 합계	장부금액			장부금액 합계	장부금액			장부금액 합계	
	총장부금액	현재가치할인차금	손상차손누계액		총장부금액	현재가치할인차금	손상차손누계액		총장부금액	현재가치할인차금	손상차손누계액		총장부금액	현재가치할인차금	손상차손누계액		총장부금액	현재가치할인차금	손상차손누계액		
상각후원가측정기타금융자산	317,007	0	(14,963)	302,044	70,154	(1,912)	(394)	67,848	698,344	0	(3,555)	694,789	1,956	0	0	1,956	211	0	(1)	210	1,066,847

상각후원가측정기타수취채권 손실충당금의 변동내역

상각후원가측정기타수취채권 손실충당금의 변동내역

당기 (단위 : 백만원)

	금융자산, 범주
	상각후원가로 측정하는 금융자산, 범주

	금융자산, 분류				
	기타금융자산				
	장부금액				
	손상차손누계액				
	기대신용손실 측정의 유형				기대신용손실 측정의 유형 합계
	12개월 기대신용손실		전체기간 기대신용손실		
	금융상품의 신용손상				
	신용이 손상되지 않은 금융상품	신용이 손상된 금융상품	신용이 손상되지 않은 금융상품	신용이 손상된 금융상품	
기초금융자산	(12,230)		(2,100)	(4,583)	(18,913)
12개월 기대신용손실측정 금융자산으로 대체	(6)		6	0	0
전체기간 기대신용측정 금융자산으로 대체	9		(9)	0	0
신용이 손상된 금융자산으로 대체	7		2,051	(2,058)	0
제각을 통한 감소, 금융자산	0		0	1,120	1,120
회수에 따른 총 장부금액의 감소, 금융자산	34		0	0	34
양도에 따른 감소, 금융자산	0		6	1,011	1,017
기대신용손실전(환)입, 금융자산	(1,848)		(76)	(1,056)	(2,980)
외화환산과 그 밖의 변동에 따른 증가(감소) 합계, 금융자산	511		0	0	511
사업결합을 통한 증가, 금융자산					
기말금융자산	(13,523)		(122)	(5,566)	(19,211)

전기 (단위 : 백만원)

	금융자산, 범주				
	상각후원가로 측정하는 금융자산, 범주				
	금융자산, 분류				
	기타금융자산				
	장부금액				
	손상차손누계액				
	기대신용손실 측정의 유형				기대신용손실 측정의 유형 합계
	12개월 기대신용손실		전체기간 기대신용손실		
	금융상품의 신용손상				

	신용이 손상되지 않은 금융상품	신용이 손상된 금융상품	신용이 손상되지 않은 금융상품	신용이 손상된 금융상품	
기초금융자산	(10,396)		(248)	(364)	(11,008)
12개월 기대신용손실측정 금융자산으로 대체	(20)		20	1	1
전체기간 기대신용측정 금융자산으로 대체	10		(65)	55	0
신용이 손상된 금융자산으로 대체	3,359		103	(3,461)	1
제각을 통한 감소, 금융자산	0		0	815	815
회수에 따른 총 장부금액의 감소, 금융자산	3		2	(115)	(110)
양도에 따른 감소, 금융자산	0		0	704	704
기대신용손실전(환)입, 금융자산	(927)		(1,912)	(2,214)	(5,053)
외화환산과 그 밖의 변동에 따른 증가(감소) 합계, 금융자산	460		0	(4)	456
사업결합을 통한 증가, 금융자산	(4,719)		0	0	(4,719)
기말금융자산	(12,230)		(2,100)	(4,583)	(18,913)

상각후원가측정기타수취채권에 대한 변동내역

상각후원가측정기타수취채권에 대한 변동내역

당기 (단위 : 백만원)

	금융자산, 범주				
	상각후원가로 측정하는 금융자산, 범주				
	금융자산, 분류				
	기타금융자산				
	장부금액				
	총장부금액				
	기대신용손실 측정의 유형				기대신용손실 측정의 유형 합계
	12개월 기대신용손실		전체기간 기대신용손실		
	금융상품의 신용손상				
	신용이 손상되지 않은 금융상품	신용이 손상된 금융상품	신용이 손상되지 않은 금융상품	신용이 손상된 금융상품	
기초금융자산	1,064,809		9,233	11,718	1,085,760

12개월 기대신용손실측정 금융자산으로 대체	79		(79)	0	0
전체기간 기대신용측정 금융자산으로 대체	(1,612)		1,612	0	0
신용이 손상된 금융자산으로 대체	(174)		(7,352)	7,526	0
제각을 통한 감소, 금융자산	0		0	(1,190)	(1,190)
양도에 따른 감소, 금융자산	0		(10)	(1,113)	(1,123)
실행 및 회수에 따른 증가(감소), 금융자산	128,706		3,078	1,007	132,791
외화환산과 그 밖의 변동에 따른 증가(감소), 금융자산	1,341		(10)	(23)	1,308
사업결합을 통한 증가, 금융자산					
기말금융자산	1,193,149		6,472	17,925	1,217,546

전기 (단위 : 백만원)

	금융자산, 범주				
	상각후원가로 측정하는 금융자산, 범주				
	금융자산, 분류				
	기타금융자산				
	장부금액				
	총장부금액				
	기대신용손실 측정의 유형				기대신용손실 측정의 유형 합계
	12개월 기대신용손실		전체기간 기대신용손실		
	금융상품의 신용손상				
	신용이 손상되지 않은 금융상품	신용이 손상된 금융상품	신용이 손상되지 않은 금융상품	신용이 손상된 금융상품	
기초금융자산	940,840		5,744	1,426	948,010
12개월 기대신용손실측정 금융자산으로 대체	569		(568)	(1)	0
전체기간 기대신용측정 금융자산으로 대체	(402)		1,385	(983)	0
신용이 손상된 금융자산으로 대체	(4,213)		(162)	4,375	0
제각을 통한 감소, 금융자산	0		0	(814)	(814)

양도에 따른 감소, 금융자산	0		0	(786)	(786)
실행 및 회수에 따른 증가(감소), 금융자산	93,514		2,827	8,465	104,806
외화환산과 그 밖의 변동에 따른 증가(감소), 금융자산	22,704		7	36	22,747
사업결합을 통한 증가, 금융자산	11,797		0	0	11,797
기말금융자산	1,064,809		9,233	11,718	1,085,760

23. 관계기업투자주식 (연결)

23-1 보고기간종료일 현재 관계기업투자주식의 내역은 다음과 같습니다.

(단위: 백만원)

관계기업명	소재지	주요 영업활동	당기말		전기말	
			소유 지분율(%)	장부금액	소유 지분율(%)	장부금액
DB증권㈜(주1,2)	대한민국	증권업	26.83	221,212	25.08	157,561
안청재산보험주식유한공사(주3)	중국	보험업	15.01	159,019	15.01	153,697
Post and Telecommunication Joint Stock Insurance Corporation	베트남	보험업	37.32	77,490	37.32	74,669
합 계				457,721		385,927

(주1) DB증권㈜에 대한 소유지분율은 26.83%이나, DB증권㈜가 보유한 자기주식 등으로 인해 의결권 지분율은 28.39%입니다.

(주2) 2025년 4월 1일자로 사명을 DB금융투자주식회사에서 DB증권주식회사로 변경하였습니다.

(주3) 피투자회사에 대한 연결회사의 지분율은 20% 미만이나, 피투자회사 이사회의 참석, 경영진의 인사교류 및 주요자산의 매각과 인수거래 등과 같은 당해 피투자회사의 재무정책과 영업정책에 관한 의사결정과정에 참여하는 등 연결회사가 사실상 피투자회사에 유의한 영향력을 행사하고 있어 지분법을 적용하여 평가하였습니다.

23-2 보고기간종료일 현재 관계기업의 요약재무정보는 다음과 같습니다.

<당기말 및 당기>

(단위: 백만원)

회사명	자산총액	부채총액	지배주주지분 당기순이익
DB증권㈜	14,264,731	13,001,165	81,411
안청재산보험주식유한공사	1,837,936	934,840	5,855
Post and Telecommunication Joint Stock Insurance Corporation	454,558	309,210	15,948

<전기말 및 전기>

(단위: 백만원)

회사명	자산총액	부채총액	지배주주지분 당기순이익
DB증권㈜	10,670,642	9,496,593	50,105
안청재산보험주식유한공사	1,697,354	829,711	5,903
Post and Telecommunication Joint Stock	487,302	349,503	17,658

Insurance Corporation			

23-3 당기 및 전기 중 관계기업투자의 변동은 다음과 같습니다.

<당기> (단위: 백만원)

관계기업명	당기초	관계기업의 순손익에 대한 지분	관계기업의 기타포괄손익에 대한 지분	취 득	배 당	관계기업의 지분에 대한 손상차손환입(주1)	당기말
DB증권㈜	157,561	33,034	2,425	6,932	(4,258)	25,518	221,212
안청재산보험주식유한공사	153,697	671	4,651	-	-	-	159,019
Post and Telecommunication Joint Stock Insurance Corporation	74,669	5,590	(2,769)	-	-	-	77,490
합 계	385,927	39,295	4,307	6,932	(4,258)	25,518	457,721

(주1) 당기 중 연결회사는 관계기업투자에 과거기간에 인식한 손상차손이 더 이상 존재하지 않거나 감소된 것을 시사하는 징후가 있는지를 검토하였습니다. 손상검사 결과 DB증권㈜ 관계기업투자의 추정 회수가능액이 장부금액을 초과함에 따라 기업회계기준서 제1036호 '자산손상'에 따른 손상차손환입 요건을 충족하여 손상전 장부금액을 한도로 손상차손환입 25,518 백만원을 인식하였습니다.

<전기> (단위: 백만원)

관계기업명	전기초	관계기업의 순손익에 대한 지분	관계기업의 기타포괄손익에 대한 지분	배 당	전기말
DB증권㈜	151,426	12,648	(4,384)	(2,129)	157,561
안청재산보험주식유한공사	138,453	886	14,358	-	153,697
Post and Telecommunication Joint Stock Insurance Corporation	64,221	6,589	3,859	-	74,669
합 계	354,100	20,123	13,833	(2,129)	385,927

23-4 보고기간종료일 현재 시장성있는 관계기업투자주식의 시장가격(주당가액)에 대한 정보는 다음과 같습니다.

(단위: 원, VND)

구 분	당기말	전기말
DB증권㈜	10,850	5,170
Post and Telecommunication Joint Stock Insurance Corporation(주1)	34,000	24,000

(주1) 당기 중 액면분할을 실시하였으며, 액면분할 전 전기말 금액은 36,000 VND입니다.

24. 유형자산 (연결)

유형자산의 장부금액에 대한 공시

유형자산의 장부금액에 대한 공시

당기 (단위 : 백만원)

	자산														자산 합계
	유형자산														
	토지		건물과 구축물		공기구비품		사용권자산				기타유형자산				
							부동산 사용권자산		기타 사용권자산						
	장부금액	장부금액 합계	장부금액	장부금액 합계	장부금액	장부금액 합계	장부금액	장부금액 합계	장부금액	장부금액 합계	장부금액	장부금액 합계			

	총장부금액	감가상각누계액 및 상각누계액		총장부금액	감가상각누계액 및 상각누계액		총장부금액	감가상각누계액 및 상각누계액		총장부금액	감가상각누계액 및 상각누계액		총장부금액	감가상각누계액 및 상각누계액		총장부금액	감가상각누계액 및 상각누계액		
유형자산	365,491	0	365,491	229,340	(99,969)	129,371	320,657	(283,825)	36,832	124,249	(73,522)	50,727	10,854	(4,130)	6,724	95,837	(3,621)	92,216	681,361

전기

(단위 : 백만원)

	자산																	
	유형자산																	
	토지			건물과 구축물			공기구비품			사용권자산						기타유형자산			자산 합계
										부동산 사용권자산			기타 사용권자산					
	장부금액			장부금액			장부금액			장부금액			장부금액			장부금액			
	총장부금액	감가상각누계액 및 상각누계액	장부금액 합계	총장부금액	감가상각누계액 및 상각누계액	장부금액 합계	총장부금액	감가상각누계액 및 상각누계액	장부금액 합계	총장부금액	감가상각누계액 및 상각누계액	장부금액 합계	총장부금액	감가상각누계액 및 상각누계액	장부금액 합계	총장부금액	감가상각누계액 및 상각누계액	장부금액 합계	
유형자산	371,270	0	371,270	232,418	(94,609)	137,809	299,518	(267,414)	32,104	114,332	(74,841)	39,491	10,667	(1,891)	8,776	54,505	(3,399)	51,106	640,556

유형자산 합계에 대한 공시

유형자산 합계에 대한 공시

당기

(단위 : 백만원)

	총장부금액	감가상각누계액 및 상각누계액	장부금액 합계
유형자산	1,146,428	(465,067)	681,361

전기

(단위 : 백만원)

	총장부금액	감가상각누계액 및 상각누계액	장부금액 합계
유형자산	1,082,710	(442,154)	640,556

유형자산에 대한 세부 정보 공시

유형자산에 대한 세부 정보 공시

당기

(단위 : 백만원)

	자산						자산 합계
	유형자산						
	토지	건물과 구축물	공기구비품	사용권자산		기타유형자산	
				부동산 사용권자산	기타 사용권자산		
기초 유형자산	371,270	137,809	32,104	39,491	8,776	51,106	640,556
사업결합을 통한 취득, 유형자산							
사업결합을 통한 취득 이외의 증가, 유형자산	0	0	11,873	64,146	672	41,737	118,428
처분, 유형자산	0	0	(65)	(2,880)	(42)	(165)	(3,152)
대체에 따른 증가(감소), 유형자산	(5,779)	(2,969)	16,497	0	0	465	8,214
감가상각비, 유형자산	0	(5,469)	(23,622)	(49,706)	(2,678)	(912)	(82,387)

순외환차이에 의한 증가(감소), 유형자산	0	0	45	(324)	(4)	(15)	(298)
기말 유형자산	365,491	129,371	36,832	50,727	6,724	92,216	681,361

전기 (단위 : 백만원)

	자산						
	유형자산						자산 합계
				사용권자산		기타유형자산	
	토지	건물과 구축물	공기구비품	부동산 사용권자산	기타 사용권자산		
기초 유형자산	368,074	140,289	32,379	38,720	1,736	30,453	611,651
사업결합을 통한 취득, 유형자산	0	0	110	5,624	0	195	5,929
사업결합을 통한 취득 이외의 증가, 유형자산	0	0	21,965	52,541	17,222	20,731	112,459
처분, 유형자산	0	0	(25)	(3,903)	(7,770)	(99)	(11,797)
대체에 따른 증가(감소), 유형자산	3,196	5,646	0	0	0	377	9,219
감가상각비, 유형자산	0	(8,126)	(22,345)	(54,031)	(2,423)	(562)	(87,487)
순외환차이에 의한 증가(감소), 유형자산	0	0	20	540	11	11	582
기말 유형자산	371,270	137,809	32,104	39,491	8,776	51,106	640,556

유형자산 변동내역에 대한 각주

사용권자산의 증가는 리스부채 및 복구충당부채의 신규발생으로 인한 금액이 포함되어 있습니다.
투자부동산과의 대체 및 복구충당부채의 신규발생, 본계정 대체 등으로 인한 대체입니다.

리스이용자의 리스에 대한 양적 정보 공시

리스이용자의 리스에 대한 양적 정보 공시

당기 (단위 : 백만원)

	공시금액
감가상각비, 사용권자산	52,384
리스부채에 대한 이자비용	1,972
인식 면제 규정이 적용된 소액자산 리스에 관련되는 비용	3,666

전기 (단위 : 백만원)

	공시금액
감가상각비, 사용권자산	56,454
리스부채에 대한 이자비용	3,070

인식 면제 규정이 적용된 소액자산 리스에 관련되는 비용	3,720

25. 투자부동산 (연결)

투자부동산의 장부금액에 대한 공시

투자부동산의 장부금액에 대한 공시

당기 (단위 : 백만원)

	자산						
	토지			건물과 구축물			자산 합계
	장부금액		장부금액 합계	장부금액		장부금액 합계	
	총장부금액	감가상각누계액 및 상각누계액		총장부금액	감가상각누계액 및 상각누계액		
투자부동산	796,457	0	796,457	903,462	(239,469)	663,993	1,460,450

전기 (단위 : 백만원)

	자산						
	토지			건물과 구축물			자산 합계
	장부금액		장부금액 합계	장부금액		장부금액 합계	
	총장부금액	감가상각누계액 및 상각누계액		총장부금액	감가상각누계액 및 상각누계액		
투자부동산	788,108	0	788,108	889,375	(223,991)	665,384	1,453,492

투자부동산 합계에 대한 공시

투자부동산 중 일부는 해외에 소재하고 있습니다.

투자부동산 합계에 대한 공시

당기 (단위 : 백만원)

	총장부금액	감가상각누계액 및 상각누계액	장부금액 합계
투자부동산	1,699,919	(239,469)	1,460,450

전기 (단위 : 백만원)

	총장부금액	감가상각누계액 및 상각누계액	장부금액 합계
투자부동산	1,677,483	(223,991)	1,453,492

투자부동산에 대한 세부 정보 공시

투자부동산에 대한 세부 정보 공시

당기 (단위 : 백만원)

	토지	건물과 구축물	자산 합계
기초 투자부동산	788,108	665,384	1,453,492
사업결합을 통한 취득 이외의 증가 합계, 투자부동산	9	4	13

처분, 투자부동산			
투자부동산을 재고자산이나 자가사용부동산으로 대체하거나 재고자산이나 자가사용부동산을 투자부동산으로 대체	8,340	3,056	11,396
감가상각비, 투자부동산	0	(19,813)	(19,813)
순외환차이에 의한 증가(감소), 투자부동산	0	15,362	15,362
기말 투자부동산	796,457	663,993	1,460,450

전기 (단위 : 백만원)

	토지	건물과 구축물	자산 합계
기초 투자부동산	789,489	231,157	1,020,646
사업결합을 통한 취득 이외의 증가 합계, 투자부동산	17	461,162	461,179
처분, 투자부동산	0	(39,753)	(39,753)
투자부동산을 재고자산이나 자가사용부동산으로 대체하거나 재고자산이나 자가사용부동산을 투자부동산으로 대체	(1,398)	630	(768)
감가상각비, 투자부동산	0	(8,004)	(8,004)
순외환차이에 의한 증가(감소), 투자부동산	0	20,192	20,192
기말 투자부동산	788,108	665,384	1,453,492

투자부동산에 대한 세부 정보 공시에 대한 각주

대체는 유형자산과의 대체입니다.

투자부동산의 공정가치 측정에 대한 공시

투자부동산 중 건물, 선박, 항공기의 감가상각방법은 정액법이고 내용연수는 각각 40년, 15~25년, 12년입니다. 투자부동산의 공정가치는 가치평가기법에 사용된 투입변수에 기초하여 수준3으로 분류하고 있습니다.

투자부동산의 공정가치 측정에 대한 공시

당기 (단위 : 백만원)

	측정 전체	
	재무상태표상에 공정가치로 측정되지 않았지만 공시된 공정가치	
	공정가치 서열체계의 모든 수준	공정가치 서열체계의 모든 수준 합계
	공정가치 서열체계 수준 3	
	자산	
	투자부동산	

	토지	건물	구축물	
투자부동산				2,403,887
투자부동산의 공정가치가 독립된 평가인의 가치평가에 근거한 정도에 대한 기술				보고기간종료일 현재 외부 감정평가기관 등이 독립적으로 수행한 평가를 바탕으로 한 투자부동산의 공정가치는 당기말 현재 2,403,887백만원 입니다.
공정가치측정에 사용된 평가기법에 대한 기술, 자산	비교표준공시지가 기준평가방식으로 토지용도, 지역, 이용상황, 유사인근 지역의 표준지 공시지가 기준의 지가변동율 등을 고려하여 산정	재조달원가 산출방식으로 구조, 용재, 현상, 시공상태, 관리및 이용상태, 유용성, 부대설비, 경과연수 등 제반현상을 종합적으로 참작한 원가산출방식으로 평가	수익환원법(DCF) 방식으로 대상 선박 및 항공기가 장래 산출할 것으로 기대되는 순수익의 현재가치합계를 구함으로써 대상 부동산의 공정가치를 산출하는 방법	
공정가치측정에 사용된 투입변수에 대한 기술, 자산	주변요인에 따른 보정률, 동일 또는 유사 인근 지역 평가사례	보정단가, 동일 또는 유사 인근 지역 평가사례	예상임대수익, 자본환원율	

전기 (단위 : 백만원)

	측정 전체			
	재무상태표상에 공정가치로 측정되지 않았지만 공시된 공정가치			
	공정가치 서열체계의 모든 수준			공정가치 서열체계의 모든 수준 합계
	공정가치 서열체계 수준 3			
	자산			
	투자부동산			
	토지	건물	구축물	
투자부동산				1,840,460
투자부동산의 공정가치가 독립된 평가인의 가치평가에 근거한 정도에 대한 기술				보고기간종료일 현재 외부 감정평가기관 등이 독립적으로 수행한 평가를 바탕으로 한 투자부동산의 공정가치는 전기말 현재 1,840,460백만원 입니다.

공정가치측정에 사용된 평가기법에 대한 기술, 자산	비교표준공시지가 기준평가방식으로 토지용도, 지역, 이용상황, 유사인근 지역의 표준지 공시지가 기준의 지가변동율 등을 고려하여 산정	재조달원가 산출방식으로 구조, 용재, 현상, 시공상태, 관리및 이용상태, 유용성, 부대설비, 경과연수 등 제반현상을 종합적으로 참작한 원가산출방식으로 평가	수익환원법(DCF) 방식으로 대상 선박 및 항공기가 장래 산출할 것으로 기대되는 순수익의 현재가치합계를 구함으로써 대상 부동산의 공정가치를 산출하는 방법	
공정가치측정에 사용된 투입변수에 대한 기술, 자산	주변요인에 따른 보정률, 동일 또는 유사 인근 지역 평가사례	보정단가, 동일 또는 유사 인근 지역 평가사례	예상임대수익, 자본환원율	

투자부동산으로부터 발생한 손익

투자부동산으로부터 발생한 손익

당기 (단위 : 백만원)

	공시금액
투자부동산에서 발생한 임대수익	93,842
임대수익과 관련된 영업비용	63,660

전기 (단위 : 백만원)

	공시금액
투자부동산에서 발생한 임대수익	66,366
임대수익과 관련된 영업비용	31,287

26. 무형자산 (연결)

무형자산에 대한 세부 정보 공시

무형자산에 대한 세부 정보 공시

당기 (단위 : 백만원)

	무형자산 및 영업권																				무형자산 및 영업권 합계
	영업권 이외의 무형자산																영업권				
	컴퓨터소프트웨어				자본화된 개발비 지출액				회원권				기타무형자산								
	장부금액				장부금액				장부금액				장부금액				장부금액				
	총장부금액	감가상각누계액 및 상각누계액	손상차손누계액	장부금액 합계	총장부금액	감가상각누계액 및 상각누계액	손상차손누계액	장부금액 합계	총장부금액	감가상각누계액 및 상각누계액	손상차손누계액	장부금액 합계	총장부금액	감가상각누계액 및 상각누계액	손상차손누계액	장부금액 합계	총장부금액	감가상각누계액 및 상각누계액	손상차손누계액	장부금액 합계	
무형자산 및 영업권	636,860	(577,581)	0	59,279	84,177	(58,213)	0	25,964	28,253	0	(4,249)	24,004	263	(47)	0	216	63,235	0	(16,645)	46,590	156,053

내용연수가 비한정인 무형자산에 대하여 비한정 내용연수에 대한 평가를 정당화하는 근거 기술												회원권의 경우 순현금유입을 창출할 것으로 기대되는 기간에 대하여 예측가능한 제한이 없으므로 비한정내용연수를 가진 무형자산으로 분류하고 있습니다.									
손상차손과 손상차손 환입을 발생시킨 주요 사건과 상황에 대한 설명																			중속기업인 Sai Gon Ha Noi Insurance 영업권에 대한 손상결과 결과, 영업권의 장부금액과 회수가능액의 차이 16,645백만원을 손상차손(영업외비용)으로 인식하였습니다.		

전기

(단위 : 백만원)

	무형자산 및 영업권																				
	영업권 이외의 무형자산																영업권				무형자산 및 영업권 합계
	컴퓨터소프트웨어				자본화된 개발비 지출액				회원권				기타무형자산								
	장부금액			장부금액 합계	장부금액			장부금액 합계	장부금액			장부금액 합계	장부금액			장부금액 합계	장부금액			장부금액 합계	
	총장부금액	감가상각누계액 및 상각누계액	손상차손누계액		총장부금액	감가상각누계액 및 상각누계액	손상차손누계액		총장부금액	감가상각누계액 및 상각누계액	손상차손누계액		총장부금액	감가상각누계액 및 상각누계액	손상차손누계액		총장부금액	감가상각누계액 및 상각누계액	손상차손누계액		
무형자산 및 영업권	620,942	(549,072)	0	71,870	72,337	(51,247)	0	21,090	27,946	0	(4,214)	23,732	264	(27)	0	237	63,391	0	0	63,391	180,320

내용연수가 비한정인 무형자산에 대하여 비한정 내용연수에 대한 평가를 정당화하는 근거 기술												회원권의 경우 순현금유입을 창출할 것으로 기대되는 기간에 대하여 예측 가능한 제한이 없으므로 비한정내용연수를 가진 무형자산으로 분류하였으며, 회원권의 상각누계액은 보고기간종료일까지 인식한 손상차손누계액입니다.										
손상차손과 손상차손 환입을 발생시킨 주요 사건과 상황에 대한 설명																					

무형자산 합계에 대한 공시

무형자산 합계에 대한 공시

당기 (단위 : 백만원)

	총장부금액	감가상각누계액 및 상각누계액	손상차손누계액	장부금액 합계
무형자산 및 영업권	812,788	(635,841)	(20,894)	156,053

전기 (단위 : 백만원)

	총장부금액	감가상각누계액 및 상각누계액	손상차손누계액	장부금액 합계
무형자산 및 영업권	784,880	(600,346)	(4,214)	180,320

무형자산 및 영업권의 변동내역에 대한 공시

무형자산 및 영업권의 변동내역에 대한 공시

당기 (단위 : 백만원)

	무형자산 및 영업권		무형자산 및 영업

	영업권 이외의 무형자산				영업권	권 합계
	컴퓨터소프트웨어	자본화된 개발비 지출액	회원권	기타무형자산		
기초 무형자산 및 영업권	71,870	21,090	23,732	237	63,391	180,320
사업결합을 통한 취득, 무형자산 및 영업권						
사업결합을 통한 취득 이외의 증가, 영업권 이외의 무형자산	8,540	12,203	516	0	0	21,259
처분, 무형자산 및 영업권	(44)	0	(185)	0	0	(229)
대체에 따른 증가(감소), 무형자산 및 영업권	7,914	(363)	0	0	0	7,551
기타 상각비, 영업권 이외의 무형자산	(28,863)	(6,966)	0	(20)	0	(35,849)
당기손익으로 인식된 손상차손, 무형자산 및 영업권	0	0	(59)	0	(16,645)	(16,704)
기타변동에 따른 증가(감소), 무형자산 및 영업권	(138)	0	0	(1)	(156)	(295)
기말 무형자산 및 영업권	59,279	25,964	24,004	216	46,590	156,053

전기 (단위 : 백만원)

	무형자산 및 영업권					무형자산 및 영업권 합계
	영업권 이외의 무형자산				영업권	
	컴퓨터소프트웨어	자본화된 개발비 지출액	회원권	기타무형자산		
기초 무형자산 및 영업권	81,634	25,650	22,736	244	6,647	136,911
사업결합을 통한 취득, 무형자산 및 영업권	416	0	0	12	56,744	57,172
사업결합을 통한 취득 이외의 증가, 영업권 이외의 무형자산	21,716	2,138	1,246	0	0	25,100
처분, 무형자산 및 영업권	0	0	(250)	0	0	(250)

대체에 따른 증가(감소), 무형자산 및 영업권	7,263	0	0	0	0	7,263
기타 상각비, 영업권 이외의 무형자산	(39,475)	(6,698)	0	(21)	0	(46,194)
당기손익으로 인식된 손상차손, 무형자산 및 영업권						
기타변동에 따른 증가(감소), 무형자산 및 영업권	316	0	0	2	0	318
기말 무형자산 및 영업권	71,870	21,090	23,732	237	63,391	180,320

무형자산 및 영업권의 변동내역에 대한 공시에 대한 각주

대체는 취득이 완료되어 선급금에서 대체된 금액입니다.

영업권 변동내역에 대한 공시

영업권 변동내역에 대한 공시

당기 (단위 : 백만원)

	John Mullen & Co., Inc.	DBV Insurance Group Joint Stock Company	Sai Gon Hanoi Insurance Corporation	현금창출단위 합계 합계
기초 영업권	6,647	19,738	37,006	63,391
추가인식, 영업권	0	0	0	0
당기손익으로 인식된 손상차손, 영업권	0	0	(16,645)	(16,645)
순외환차이를 통한 증가(감소), 영업권	0	110	(266)	(156)
기말 영업권	6,647	19,848	20,095	46,590

전기 (단위 : 백만원)

	John Mullen & Co., Inc.	DBV Insurance Group Joint Stock Company	Sai Gon Hanoi Insurance Corporation	현금창출단위 합계 합계
기초 영업권	6,647	0	0	6,647
추가인식, 영업권	0	19,738	37,006	56,744
당기손익으로 인식된 손상차손, 영업권	0	0	0	0

순외환차이를 통한 증가(감소), 영업권	0	0	0	0
기말 영업권	6,647	19,738	37,006	63,391

현금창출단위의 정보에 대한 공시

현금창출단위의 정보에 대한 공시

	DBV Insurance Group Joint Stock Company	Sai Gon Hanoi Insurance Corporation
미래현금흐름 추정치에 적용된 할인율	0.1480	0.1460
미래현금흐름을 추정하기 위해 사용된 성장률	0.0300	0.0300
미래현금흐름을 추정할 때 추정 대상으로 하는 기간	평가기준일 이후 약 5년(2025년 10월 ~ 2030년 12월)	평가기준일 이후 약 5년(2025년 10월 ~ 2030년 12월)
현금창출단위의 회수가능액이 결정되어진 근거에 대한 기술	회수가능액의 평가기준일은 2025년 9월 30일입니다.	회수가능액의 평가기준일은 2025년 9월 30일입니다.
경영진이 주요 가정치를 결정하는 방식에 대한 기술	할인율은 평가기준일 현재 산정한 자기자본비용을 적용하였으며, 무위험수익률과 시장위험프리미엄에 더해 해당 기업의 체계적 위험(β), 국가위험프리미엄 및 기업규모프리미엄(Size Premium)을 반영하여 계산하였습니다.	할인율은 평가기준일 현재 산정한 자기자본비용을 적용하였으며, 무위험수익률과 시장위험프리미엄에 더해 해당 기업의 체계적 위험(β), 국가위험프리미엄 및 기업규모프리미엄(Size Premium)을 반영하여 계산하였습니다.

27. 보유한 재보험계약자산 및 부채 (연결)

재보험계약자산 및 부채의 세부내역

재보험계약자산 및 부채의 세부내역

당기 (단위 : 백만원)

	보험계약의 세분								
	보유 재보험계약								
	보험계약의 유형								보험계약의 유형 합계
	비생명보험계약				생명보험계약				
	계약의 유형			계약의 유형 합계	계약의 유형			계약의 유형 합계	
	장기보험	일반보험	자동차보험		장기보험	일반보험	자동차보험		
재보험계약자산	210,300	1,377,734	16,245					0	1,604,279
재보험계약부채	0	0	0					56,917	56,917
순보험계약자산 (부채)	210,300	1,377,734	16,245					(56,917)	1,547,362

전기 (단위 : 백만원)

	보험계약의 세분

	보유 재보험계약								
	보험계약의 유형								보험계약의 유형 합계
	비생명보험계약				생명보험계약				
	계약의 유형			계약의 유형 합계	계약의 유형			계약의 유형 합계	
	장기보험	일반보험	자동차보험		장기보험	일반보험	자동차보험		
재보험계약자산	220,269	1,316,480	16,178					0	1,552,927
재보험계약부채	665	0	0					49,221	49,886
순보험계약자산(부채)	219,604	1,316,480	16,178					(49,221)	1,503,041

재보험계약자산(부채)의 잔여보장부채 변동분과 발생사고부채 변동분의 차이조정 공시

재보험계약자산(부채)의 잔여보장부채 변동분과 발생사고부채 변동분의 차이조정 공시, 장기보험

당기 (단위 : 백만원)

			보험계약의 세분				
			보유 재보험계약				
			보험계약				
			보험료배분접근법을 적용한 보험계약 외의 보험계약				
			보험계약의 유형				
			비생명보험계약				
			계약의 유형				
			장기보험				
			잔여보장부채와 발생사고부채				잔여보장부채와 발생사고부채 합계
			잔여보장부채		발생사고부채		
			손실 요소를 제외한 잔여보장 요소에 대한 순부채(또는 순자산)	손실 요소	미래 현금흐름의 현재가치 추정치	비금융위험에 대한 위험조정	
기초 보험계약부채(자산)			84,045	(83,780)	(215,155)	(4,714)	(219,604)
기초 보험계약부채(자산)	자산인 보험계약의 기초 장부금액		(82,784)	83,780	214,559	4,714	220,269
	부채인 보험계약의 기초 장부금액		1,261	0	(596)	0	665
재보험수익에 따른 총 증가분(감소분), 재보험계약부채(자산)			0	(12,711)	158,068	(712)	144,645
재보험수익에 따른 총 증가분(감소분), 재보험계약부채(자산)	발생한 보험금에 따른 증가분(감소분), 보험계약부채(자산)		0	0	113,791	101	113,892
	발생한 손해조사비에 따른 증가분(감소분), 보험계약부채(자산)		0	0	7,825	0	7,825
	손실회수요소 인식		0	(12,614)	0	0	(12,614)
	발생사고자산 조정에 따른 증가분(감소분), 보험계약부채(자산)		0	0	10,483	(813)	9,670
	재보험수익에 배분된 손실회수요소에 따른 증가분(감소분), 보험계약부채(자산)		0	(97)	0	0	(97)
	기타 재보험수익에 따른 증가분(감소분), 보험계약부채(자산)		0	0	25,969	0	25,969
재보험비용의 총 증가분(감소분), 재보험계약부채(자산)			(165,589)	0	0	0	(165,589)
재보험비용의 총 증가분(감소분), 재보험계약부채(자산)	전환일에 존재했던 계약 중 수정소급법을 적용한 보험계약과 관련된 재보험비용의 증가분(감소분), 재보험계약부채(자산)		(95,852)	0	0	0	(95,852)

	전환일에 존재했던 계약 중 수정소급법을 적용한 보험계약과 관련된 재보험비용의 증가분(감소분), 재보험계약부채(자산)	전환일에 존재했던 계약 중 수정소급법을 적용한 보험계약과 관련된 보험서비스비용의 증가분(감소분), 보험계약부채(자산)	(97,556)	0	0	0	(97,556)
		전환일에 존재했던 계약 중 수정소급법을 적용한 보험계약과 관련된 비금융위험의 위험조정상각의 증가분(감소분), 보험계약부채(자산)	(2,577)	0	0	0	(2,577)
		전환일에 존재했던 계약 중 수정소급법을 적용한 보험계약과 관련된 손실회수요소배분액의 증가분(감소분), 보험계약부채(자산)	0	0	0	0	0
		전환일에 존재했던 계약 중 수정소급법을 적용한 보험계약과 관련된 보험계약마진의 증가분(감소분), 보험계약부채(자산)	4,281	0	0	0	4,281
	전환일에 존재했던 계약 중 공정가치법을 적용한 보유재보험계약과 관련된 재보험비용의 증가분(감소분), 재보험계약부채(자산)		(24,124)	0	0	0	(24,124)
	전환일에 존재했던 계약 중 공정가치법을 적용한 보유재보험계약과 관련된 재보험비용의 증가분(감소분), 재보험계약부채(자산)	전환일에 존재했던 계약 중 공정가치법을 적용한 보유재보험계약과 관련된 보험서비스비용의 증가분(감소분), 보험계약부채(자산)	(22,568)	0	0	0	(22,568)
		전환일에 존재했던 계약 중 공정가치법을 적용한 보	(508)	0	0	0	(508)

		유재보험계약과 관련된 비금융위험의 위험조정상각의 증가분(감소분), 보험계약부채(자산)					
		전환일에 존재했던 계약 중 공정가치법을 적용한 보유재보험계약과 관련된 손실회수요소배분액의 증가분(감소분), 보험계약부채(자산)	0	0	0	0	0
		전환일에 존재했던 계약 중 공정가치법을 적용한 보유재보험계약과 관련된 보험계약마진의 증가분(감소분), 보험계약부채(자산)	(1,048)	0	0	0	(1,048)
	전환일에 존재했던 계약 중 수정소급법 또는 공정가치법을 적용한 보유재보험계약과 관련되지 않은 재보험비용의 증가분(감소분), 재보험계약부채(자산)		(45,613)	0	0	0	(45,613)
	전환일에 존재했던 계약 중 수정소급법 또는 공정가치법을 적용한 보유재보험계약과 관련되지 않은 재보험비용의 증가분(감소분), 재보험계약부채(자산)	전환일에 존재했던 계약 중 수정소급법 또는 공정가치법을 적용한 보유재보험계약과 관련되지 않은 보험서비스비용의 증가분(감소분), 보험계약부채(자산)	(43,136)	0	0	0	(43,136)
		전환일에 존재했던 계약 중 수정소급법 또는 공정가치법을 적용한 보유재보험계약과 관련되지 않은 비금융위험의 위험조정상각의 증가분(감소분), 보험계약부채(자산)	(1,219)	0	0	0	(1,219)

		전환일에 존재했던 계약 중 수정소급법 또는 공정가치법을 적용한 보유재보험계약과 관련되지 않은 손실회수요소배분액의 증가분(감소분), 보험계약부채(자산)	97	0	0	0	97
		전환일에 존재했던 계약 중 수정소급법 또는 공정가치법을 적용한 보유재보험계약과 관련되지 않은 보험계약마진의 증가분(감소분), 보험계약부채(자산)	(1,355)	0	0	0	(1,355)
재보험비용 및 재보험수익에서 제외된 투자요소에 따른 증가분(감소분), 재보험계약부채(자산)			(196,747)	0	196,747	0	0
보험서비스결과에 따른 총 증가분(감소분), 보험계약부채(자산)			(362,336)	(12,711)	354,815	(712)	(20,944)
재보험금융비용(수익) (일부 조정)에 따른 증가분(감소분), 재보험계약부채(자산)			737	(12)	3,336	0	4,061
재보험금융비용(수익) (일부 조정)에 따른 증가분(감소분), 재보험계약부채(자산)	당기손익으로 인식된 보유재보험계약 금융비용(수익) (일부 조정)에 따른 증가분(감소분), 재보험계약부채(자산)		2,307	(12)	3,218	0	5,513
	세전기타포괄손익, 당기손익에서 제외되는 보유재보험계약의 금융비용(수익) (일부 조정)에 따른 증가분(감소분), 재보험계약부채(자산)		(1,570)	0	118	0	(1,452)
보유재보험계약 발행자의 불이행위험의 변동 영향에 따른 증가분(감소분), 보험계약부채(자산)			758	0	1,592	0	2,350
현금흐름에 따른 총 증가분(감소분), 재보험계약부채(자산)			373,189	0	(367,960)	0	5,229
현금흐름에 따른 총 증가분(감소분), 재보험계약부채(자산)	보유재보험계약에 대해 지급한 보험료에 따른 증가분(감소분), 재보험계약부채(자산)		373,189	0	0	0	373,189
	보유하고 있는 재보험계약에서 회수한 보험금과 그 밖의 보험서비스비용의 증가(감소)		0	0	(160,938)	0	(160,938)
	투자요소 및 기타 현금흐름에 따른 증가분(감소분), 보험계약부채(자산)		0	0	(207,022)	0	(207,022)
기말 보험계약부채(자산)			71,697	(71,057)	(206,938)	(4,002)	(210,300)
기말 보험계약부채(자산)	자산인 보험계약의 기말 장부금액		(71,697)	71,057	206,938	4,002	210,300
	부채인 보험계약의 기말 장부금액		0	0	0	0	0

			보험계약의 세분				
			보유 재보험계약				
			보험계약				
			보험료배분접근법을 적용한 보험계약 외의 보험계약				
			보험계약의 유형				
			비생명보험계약				
			계약의 유형				
			장기보험				
			잔여보장부채와 발생사고부채				잔여보장부채와 발생사고부채 합계
			잔여보장부채		발생사고부채		
			손실 요소를 제외한 잔여보장 요소에 대한 순부채(또는 순자산)	손실 요소	미래 현금흐름의 현재가치 추정치	비금융위험에 대한 위험조정	
기초 보험계약부채(자산)			145,668	(84,353)	(310,601)	(7,148)	(256,434)
기초 보험계약부채(자산)	자산인 보험계약의 기초 장부금액		(141,782)	84,353	308,036	7,148	257,755
	부채인 보험계약의 기초 장부금액		3,886	0	(2,565)	0	1,321
재보험수익에 따른 총 증가분(감소분), 재보험계약부채(자산)			0	(342)	71,597	(2,434)	68,821
재보험수익에 따른 총 증가분(감소분), 재보험계약부채(자산)	발생한 보험금에 따른 증가분(감소분), 보험계약부채(자산)		0	0	81,589	839	82,428
	발생한 손해조사비에 따른 증가분(감소분), 보험계약부채(자산)		0	0	9,384	0	9,384
	손실회수요소 인식		0	(147)	0	0	(147)
	발생사고자산 조정에 따른 증가분(감소분), 보험계약부채(자산)		0	0	(46,694)	(3,273)	(49,967)
	재보험수익에 배분된 손실회수요소에 따른 증가분(감소분), 보험계약부채(자산)		0	(195)	0	0	(195)
	기타 재보험수익에 따른 증가분(감소분), 보험계약부채(자산)		0	0	27,318	0	27,318
재보험비용의 총 증가분(감소분), 재보험계약부채(자산)			(135,835)	0	0	0	(135,835)
재보험비용의 총 증가분(감소분), 재보험계약부채(자산)	전환일에 존재했던 계약 중 수정소급법을 적용한 보험계약과 관련된 재보험비용의 증가분(감소분), 재보험계약부채(자산)		(86,776)	0	0	0	(86,776)
	전환일에 존재했던 계약 중 수정소급법을 적용한 보험계약과 관련된 재보험비용의 증가분(감소분), 재보험계약부채(자산)	전환일에 존재했던 계약 중 수정소급법을 적용한 보험계약과 관련된 보험서비스비용의 증가분(감소분), 보험계약부채(자산)	(79,358)	0	0	0	(79,358)
		전환일에 존재했던 계약 중 수정소급법을 적용한 보	(2,313)	0	0	0	(2,313)

		험계약과 관련된 비금융위험의 위험조정상각의 증가분(감소분), 보험계약부채(자산)					
		전환일에 존재했던 계약 중 수정소급법을 적용한 보험계약과 관련된 손실회수요소배분액의 증가분(감소분), 보험계약부채(자산)	(2)	0	0	0	(2)
		전환일에 존재했던 계약 중 수정소급법을 적용한 보험계약과 관련된 보험계약마진의 증가분(감소분), 보험계약부채(자산)	(5,103)	0	0	0	(5,103)
	전환일에 존재했던 계약 중 공정가치법을 적용한 보유재보험계약과 관련된 재보험비용의 증가분(감소분), 재보험계약부채(자산)		(12,673)	0	0	0	(12,673)
	전환일에 존재했던 계약 중 공정가치법을 적용한 보유재보험계약과 관련된 재보험비용의 증가분(감소분), 재보험계약부채(자산)	전환일에 존재했던 계약 중 공정가치법을 적용한 보유재보험계약과 관련된 보험서비스비용의 증가분(감소분), 보험계약부채(자산)	(6,567)	0	0	0	(6,567)
		전환일에 존재했던 계약 중 공정가치법을 적용한 보유재보험계약과 관련된 비금융위험의 위험조정상각의 증가분(감소분), 보험계약부채(자산)	(740)	0	0	0	(740)
		전환일에 존재했던 계약 중 공정가치법을 적용한 보유재보험계약과 관련된 손실회수	2	0	0	0	2

		요소배분액의 증가분(감소분), 보험계약부채(자산)					
		전환일에 존재했던 계약 중 공정가치법을 적용한 보유재보험계약과 관련된 보험계약마진의 증가분(감소분), 보험계약부채(자산)	(5,368)	0	0	0	(5,368)
	전환일에 존재했던 계약 중 수정소급법 또는 공정가치법을 적용한 보유재보험계약과 관련되지 않은 재보험비용의 증가분(감소분), 재보험계약부채(자산)		(36,386)	0	0	0	(36,386)
	전환일에 존재했던 계약 중 수정소급법 또는 공정가치법을 적용한 보유재보험계약과 관련되지 않은 재보험비용의 증가분(감소분), 재보험계약부채(자산)	전환일에 존재했던 계약 중 수정소급법 또는 공정가치법을 적용한 보유재보험계약과 관련되지 않은 보험서비스비용의 증가분(감소분), 보험계약부채(자산)	(35,399)	0	0	0	(35,399)
		전환일에 존재했던 계약 중 수정소급법 또는 공정가치법을 적용한 보유재보험계약과 관련되지 않은 비금융위험의 위험조정상각의 증가분(감소분), 보험계약부채(자산)	(792)	0	0	0	(792)
		전환일에 존재했던 계약 중 수정소급법 또는 공정가치법을 적용한 보유재보험계약과 관련되지 않은 손실회수요소배분액의 증가분(감소분), 보험계약부채(자산)	195	0	0	0	195
		전환일에 존재했	(390)	0	0	0	(390)

		던 계약 중 수정소급법 또는 공정가치법을 적용한 보유재보험계약과 관련되지 않은 보험계약마진의 증가분(감소분), 보험계약부채(자산)					
재보험비용 및 재보험수익에서 제외된 투자요소에 따른 증가분(감소분), 재보험계약부채(자산)			(229,218)	0	229,218	0	0
보험서비스결과에 따른 총 증가분(감소분), 보험계약부채(자산)			(365,053)	(342)	300,815	(2,434)	(67,014)
재보험금융비용(수익) (일부 조정)에 따른 증가분(감소분), 재보험계약부채(자산)			14,971	(231)	5,174	0	19,914
재보험금융비용(수익) (일부 조정)에 따른 증가분(감소분), 재보험계약부채(자산)	당기손익으로 인식된 보유재보험계약 금융비용(수익) (일부 조정)에 따른 증가분(감소분), 재보험계약부채(자산)		9,482	(231)	3,213	0	12,464
	세전기타포괄손익, 당기손익에서 제외되는 보유재보험계약의 금융비용(수익) (일부 조정)에 따른 증가분(감소분), 재보험계약부채(자산)		5,489	0	1,961	0	7,450
보유재보험계약 발행자의 불이행위험의 변동 영향에 따른 증가분(감소분), 보험계약부채(자산)			(372)	0	675	0	303
현금흐름에 따른 총 증가분(감소분), 재보험계약부채(자산)			412,077	0	(402,110)	0	9,967
현금흐름에 따른 총 증가분(감소분), 재보험계약부채(자산)	보유재보험계약에 대해 지급한 보험료에 따른 증가분(감소분), 재보험계약부채(자산)		412,077	0	0	0	412,077
	보유하고 있는 재보험계약에서 회수한 보험금과 그 밖의 보험서비스비용의 증가(감소)		0	0	(164,692)	0	(164,692)
	투자요소 및 기타 현금흐름에 따른 증가분(감소분), 보험계약부채(자산)		0	0	(237,418)	0	(237,418)
기말 보험계약부채(자산)			84,045	(83,780)	(215,155)	(4,714)	(219,604)
기말 보험계약부채(자산)	자산인 보험계약의 기말 장부금액		(82,784)	83,780	214,559	4,714	220,269
	부채인 보험계약의 기말 장부금액		1,261	0	(596)	0	665

재보험계약자산(부채)의 잔여보장부채 변동분과 발생사고부채 변동분의 차이조정_보험료배분적용접근법 (일반)

재보험계약자산(부채)의 잔여보장부채 변동분과 발생사고부채 변동분의 차이조정, 보험료배분적용접근법 (일반)

당기 (단위 : 백만원)

		보험계약의 세분
		보유 재보험계약
		보험계약
		보험료배분접근법을 적용한 보험계약
		보험계약의 유형

		비생명보험계약				
		계약의 유형				
		일반보험				
		잔여보장부채와 발생사고부채				잔여보장부채와 발생사고부채 합계
		잔여보장부채		발생사고부채		
		손실 요소를 제외한 잔여보장 요소에 대한 순부채(또는 순자산)	손실 요소	미래 현금흐름의 현재가치 추정치	비금융위험에 대한 위험조정	
기초 보험계약부채(자산)		(118,960)	(3,670)	(1,135,451)	(58,399)	(1,316,480)
기초 보험계약부채(자산)	자산인 보험계약의 기초 장부금액	118,960	3,670	1,135,451	58,399	1,316,480
	부채인 보험계약의 기초 장부금액	0	0	0	0	0
재보험수익에 따른 총 증가분(감소분), 재보험계약부채(자산)		0	(668)	635,215	2,106	636,653
재보험수익에 따른 총 증가분(감소분), 재보험계약부채(자산)	발생한 보험금 및 그 밖의 발생한 재보험수익에 따른 증가분(감소분), 재보험계약부채(자산)	0	0	731,232	40,112	771,344
	손실회수요소 인식	0	(668)	0	0	(668)
	발생사고자산 조정	0	0	(96,017)	(38,006)	(134,023)
재보험비용의 총 증가분(감소분), 재보험계약부채(자산)		(842,934)	0	0	0	(842,934)
재보험비용 및 재보험수익에서 제외된 투자요소에 따른 증가분(감소분), 재보험계약부채(자산)		(17,473)	0	17,473	0	0
보험서비스결과에 따른 총 증가분(감소분), 보험계약부채(자산)		(860,407)	(668)	652,688	2,106	(206,281)
재보험금융비용(수익) (일부 조정)에 따른 증가분(감소분), 재보험계약부채(자산)		0	0	21,263	0	21,263
재보험금융비용(수익) (일부 조정)에 따른 증가분(감소분), 재보험계약부채(자산)	당기손익으로 인식된 보유재보험계약 금융비용(수익) (일부 조정)에 따른 증가분(감소분), 재보험계약부채(자산)	0	0	24,132	0	24,132
	세전기타포괄손익, 당기손익에서 제외되는 보유재보험계약의 금융비용(수익) (일부 조정)에 따른 증가분(감소	0	0	(2,869)	0	(2,869)

	분), 재보험계약부채(자산)					
보유재보험계약 발행자의 불이행위험의 변동 영향에 따른 증가분(감소분), 보험계약부채(자산)		0	0	8,664	0	8,664
환율변동효과로 인한 증가분(감소분), 보험계약부채(자산)		(2,162)	0	(16,207)	(656)	(19,025)
환율변동효과로 인한 증가분(감소분), 보험계약부채(자산)	당기손익으로 인식된 환율변동효과로 인한 증가분(감소분), 보험계약부채(자산)	0	0	(2,593)	(166)	(2,759)
	기타포괄손익으로 인식된 환율변동효과로 인한 증가분(감소분), 보험계약부채(자산)	(2,162)	0	(13,614)	(490)	(16,266)
현금흐름에 따른 총 증가분(감소분), 재보험계약부채(자산)		917,740	0	(661,107)	0	256,633
현금흐름에 따른 총 증가분(감소분), 재보험계약부채(자산)	보유재보험계약에 대해 지급한 보험료에 따른 증가분(감소분), 재보험계약부채(자산)	1,078,981	0	0	0	1,078,981
	출재이익수수료에 따른 증가분(감소분), 재보험계약부채(자산)	(173,264)	0	0	0	(173,264)
	보유하고 있는 재보험계약에서 회수한보험금과 그 밖의 보험서비스비용의 증가(감소)	0	0	(636,787)	0	(636,787)
	투자요소 및 기타 현금흐름에 따른 증가분(감소분), 보험계약부채(자산)	12,023	0	(24,320)	0	(12,297)
	사업결합 현금흐름에 따른 증가분(감소분), 보험계약부채(자산)					
기말 보험계약부채(자산)		(174,131)	(3,002)	(1,140,752)	(59,849)	(1,377,734)
기말 보험계약부채(자산)	자산인 보험계약의 기말 장부금액	174,131	3,002	1,140,752	59,849	1,377,734
	부채인 보험계약의 기말 장부금액	0	0	0	0	0

전기 (단위 : 백만원)

		보험계약의 세분				
		보유 재보험계약				
		보험계약				
		보험료배분접근법을 적용한 보험계약				
		보험계약의 유형				
		비생명보험계약				
		계약의 유형				
		일반보험				
		잔여보장부채와 발생사고부채				잔여보장부채와 발생사고부채 합계
		잔여보장부채		발생사고부채		
		손실 요소를 제외한 잔여보장 요소에 대한 순부채(또는 순자산)	손실 요소	미래 현금흐름의 현재가치 추정치	비금융위험에 대한 위험조정	
기초 보험계약부채(자산)		(71,058)	(3,215)	(1,408,878)	(91,785)	(1,574,936)
기초 보험계약부채(자산)	자산인 보험계약의 기초 장부금액	71,058	3,215	1,408,878	91,785	1,574,936
	부채인 보험계약의 기초 장부금액	0	0	0	0	0
재보험수익에 따른 총 증가분(감소분), 재보험계약부채(자산)		0	455	325,949	(37,431)	288,973
재보험수익에 따른 총 증가분(감소분), 재보험계약부채(자산)	발생한 보험금 및 그 밖의 발생한 재보험수익에 따른 증가분(감소분), 재보험계약부채(자산)	0	0	252,164	1,238	253,402
	손실회수요소 인식	0	455	0	0	455
	발생사고자산 조정	0	0	73,785	(38,669)	35,116
재보험비용의 총 증가분(감소분), 재보험계약부채(자산)		(810,490)	0	0	0	(810,490)
재보험비용 및 재보험수익에서 제외된 투자요소에 따른 증가분(감소분), 재보험계약부채(자산)		(13,844)	0	13,844	0	0
보험서비스결과에 따른 총 증가분(감소분), 보험계약부채(자산)		(824,334)	455	339,793	(37,431)	(521,517)
재보험금융비용(수익) (일부 조정)에 따른 증가분(감소분), 재보험계약부채(자산)		0	0	38,880	0	38,880
재보험금융비용(수익) (일부 조정)에 따른 증가분(감소분), 재보험계약부채(자산)	당기손익으로 인식된 보유재보험계약 금융비용(수익) (일부 조정)에 따른 증가분(감소분), 재보험계약부채	0	0	31,709	0	31,709

	(자산)					
	세전기타포괄손익, 당기손익에서 제외되는 보유재보험계약의 금융비용(수익) (일부 조정)에 따른 증가분(감소분), 재보험계약부채(자산)	0	0	7,171	0	7,171
보유재보험계약 발행자의 불이행위험의 변동 영향에 따른 증가분(감소분), 보험계약부채(자산)		0	0	12,206	0	12,206
환율변동효과로 인한 증가분(감소분), 보험계약부채(자산)		6,259	0	56,892	3,023	66,174
환율변동효과로 인한 증가분(감소분), 보험계약부채(자산)	당기손익으로 인식된 환율변동효과로 인한 증가분(감소분), 보험계약부채(자산)	0	0	8,584	957	9,541
	기타포괄손익으로 인식된 환율변동효과로 인한 증가분(감소분), 보험계약부채(자산)	6,259	0	48,308	2,066	56,633
현금흐름에 따른 총 증가분(감소분), 재보험계약부채(자산)		865,977	0	(721,198)	1,022	145,801
현금흐름에 따른 총 증가분(감소분), 재보험계약부채(자산)	보유재보험계약에 대해 지급한 보험료에 따른 증가분(감소분), 재보험계약부채(자산)	1,019,655	0	0	0	1,019,655
	출재이익수수료에 따른 증가분(감소분), 재보험계약부채(자산)	(137,776)	0	0	0	(137,776)
	보유하고 있는 재보험계약에서 회수한보험금과 그 밖의 보험서비스비용의 증가(감소)	0	0	(768,034)	0	(768,034)
	투자요소 및 기타 현금흐름에 따른 증가분(감소분), 보험계약부채(자산)	(7,173)	0	(6,300)	0	(13,473)
	사업결합 현금흐름에 따른 증가분(감	(8,729)	0	53,136	1,022	45,429

	소분), 보험계약부채(자산)					
기말 보험계약부채(자산)		(118,960)	(3,670)	(1,135,451)	(58,399)	(1,316,480)
기말 보험계약부채(자산)	자산인 보험계약의 기말 장부금액	118,960	3,670	1,135,451	58,399	1,316,480
	부채인 보험계약의 기말 장부금액	0	0	0	0	0

재보험계약자산(부채)의 잔여보장부채 변동분과 발생사고부채 변동분의 차이조정_보험료배분적용접근법 (자동차)

재보험계약자산(부채)의 잔여보장부채 변동분과 발생사고부채 변동분의 차이조정, 보험료배분적용접근법 (자동차)

당기 (단위 : 백만원)

		보험계약의 세분				
		보유 재보험계약				
		보험계약				
		보험료배분접근법을 적용한 보험계약				
		보험계약의 유형				
		비생명보험계약				
		계약의 유형				
		자동차보험				
		잔여보장부채와 발생사고부채				잔여보장부채와 발생사고부채 합계
		잔여보장부채		발생사고부채		
		손실 요소를 제외한 잔여보장 요소에 대한 순부채(또는 순자산)	손실 요소	미래 현금흐름의 현재가치 추정치	비금융위험에 대한 위험조정	
기초 보험계약부채(자산)		218	0	(15,819)	(577)	(16,178)
기초 보험계약부채(자산)	자산인 보험계약의 기초 장부금액	(218)	0	15,819	577	16,178
	부채인 보험계약의 기초 장부금액	0	0	0	0	0
재보험수익에 따른 총 증가분(감소분), 재보험계약부채(자산)		0	0	198	(133)	65
재보험수익에 따른 총 증가분(감소분), 재보험계약부채(자산)	발생한 보험금 및 그 밖의 발생한 재보험수익에 따른 증가분(감소분), 재보험계약부채(자산)	0	0	(17)	0	(17)
	발생사고자산 조정	0	0	215	(133)	82
재보험비용의 총 증가분(감소분), 재보험계약부채(자산)		(7,765)	0	0	0	(7,765)
보험서비스결과에 따른 총 증가분(감소분), 보험계약부채(자산)		(7,765)	0	198	(133)	(7,700)

재보험금융비용(수익) (일부 조정)에 따른 증가분(감소분), 재보험계약부채(자산)		0	0	336	0	336
재보험금융비용(수익) (일부 조정)에 따른 증가분(감소분), 재보험계약부채(자산)	당기손익으로 인식된 보유재보험계약 금융비용(수익) (일부 조정)에 따른 증가분(감소분), 재보험계약부채(자산)	0	0	334	0	334
	세전기타포괄손익, 당기손익에서 제외되는 보유재보험계약의 금융비용(수익) (일부 조정)에 따른 증가분(감소분), 재보험계약부채(자산)	0	0	2	0	2
보유재보험계약 발행자의 불이행위험의 변동 영향에 따른 증가분(감소분), 보험계약부채(자산)		0	0	3	0	3
현금흐름에 따른 총 증가분(감소분), 재보험계약부채(자산)		7,923	0	(495)	0	7,428
현금흐름에 따른 총 증가분(감소분), 재보험계약부채(자산)	보유재보험계약에 대해 지급한 보험료에 따른 증가분(감소분), 재보험계약부채(자산)	7,923	0	0	0	7,923
	출재이익수수료에 따른 증가분(감소분), 재보험계약부채(자산)					
	보유하고 있는 재보험계약에서 회수한보험금과 그 밖의 보험서비스비용의 증가(감소)	0	0	(495)	0	(495)
기말 보험계약부채(자산)		60	0	(15,861)	(444)	(16,245)
기말 보험계약부채(자산)	자산인 보험계약의 기말 장부금액	(60)	0	15,861	444	16,245
	부채인 보험계약의 기말 장부금액	0	0	0	0	0

전기 (단위 : 백만원)

		보험계약의 세분
		보유 재보험계약
		보험계약

		보험료배분접근법을 적용한 보험계약				
		보험계약의 유형				
		비생명보험계약				
		계약의 유형				
		자동차보험				
		잔여보장부채와 발생사고부채				잔여보장부채와 발생사고부채 합계
		잔여보장부채		발생사고부채		
		손실 요소를 제외한 잔여보장 요소에 대한 순부채(또는 순자산)	손실 요소	미래 현금흐름의 현재가치 추정치	비금융위험에 대한 위험조정	
기초 보험계약부채(자산)		1,936	0	(12,316)	(336)	(10,716)
기초 보험계약부채(자산)	자산인 보험계약의 기초 장부금액	(1,936)	0	12,316	336	10,716
	부채인 보험계약의 기초 장부금액	0	0	0	0	0
재보험수익에 따른 총 증가분(감소분), 재보험계약부채(자산)		0	0	8,772	241	9,013
재보험수익에 따른 총 증가분(감소분), 재보험계약부채(자산)	발생한 보험금 및 그 밖의 발생한 재보험수익에 따른 증가분(감소분), 재보험계약부채(자산)	0	0	423	1	424
	발생사고자산 조정	0	0	8,349	240	8,589
재보험비용의 총 증가분(감소분), 재보험계약부채(자산)		(8,476)	0	0	0	(8,476)
보험서비스결과에 따른 총 증가분(감소분), 보험계약부채(자산)		(8,476)	0	8,772	241	537
재보험금융비용(수익) (일부 조정)에 따른 증가분(감소분), 재보험계약부채(자산)		0	0	314	0	314
재보험금융비용(수익) (일부 조정)에 따른 증가분(감소분), 재보험계약부채(자산)	당기손익으로 인식된 보유재보험계약 금융비용(수익) (일부 조정)에 따른 증가분(감소분), 재보험계약부채(자산)	0	0	213	0	213
	세전기타포괄손익, 당기손익에서 제외되는 보유재보험계약의 금융비용(수익) (일부 조정)에 따른 증가분(감소분), 재보험계약부채(자산)	0	0	101	0	101

보유재보험계약 발행자의 불이행위험의 변동 영향에 따른 증가분(감소분), 보험계약부채(자산)		0	0	11	0	11
현금흐름에 따른 총 증가분(감소분), 재보험계약부채(자산)		10,194	0	(5,594)	0	4,600
현금흐름에 따른 총 증가분(감소분), 재보험계약부채(자산)	보유재보험계약에 대해 지급한 보험료에 따른 증가분(감소분), 재보험계약부채(자산)	10,038	0	0	0	10,038
	출재이익수수료에 따른 증가분(감소분), 재보험계약부채(자산)	156	0	0	0	156
	보유하고 있는 재보험계약에서 회수한보험금과 그 밖의 보험서비스비용의 증가(감소)	0	0	(5,594)	0	(5,594)
기말 보험계약부채(자산)		218	0	(15,819)	(577)	(16,178)
기말 보험계약부채(자산)	자산인 보험계약의 기말 장부금액	(218)	0	15,819	577	16,178
	부채인 보험계약의 기말 장부금액	0	0	0	0	0

재보험계약자산(부채)의 잔여보장부채 변동분과 발생사고부채 변동분의 차이조정에 대한 공시 (생명)

재보험계약자산(부채)의 잔여보장부채 변동분과 발생사고부채 변동분의 차이조정에 대한 공시 (생명)

당기 (단위 : 백만원)

			보험계약의 세분				
			보유 재보험계약				
			보험계약				
			보험료배분접근법을 적용한 보험계약 외의 보험계약				
			보험계약의 유형				
			생명보험계약				
			잔여보장부채와 발생사고부채				잔여보장부채와 발생사고부채 합계
			잔여보장부채		발생사고부채		
			손실 요소를 제외한 잔여보장 요소에 대한 순부채(또는 순자산)	손실 요소	미래 현금흐름의 현재가치 추정치	비금융위험에 대한 위험조정	
기초 보험계약부채(자산)			84,940	(13,569)	(21,837)	(313)	49,221
기초 보험계약부채(자산)	자산인 보험계약의 기초 장부금액		0	0	0	0	0
	부채인 보험계약의 기초 장부금액		84,940	(13,569)	(21,837)	(313)	49,221
재보험수익에 따른 총 증가분(감소분), 재보험계약부채(자산)			0	(7,970)	1,595	(19)	(6,394)

재보험수익에 따른 총 증가분(감소분), 재보험계약부채(자산)	발생한 보험금에 따른 증가분(감소분), 보험계약부채(자산)		0	0	5,060	2	5,062
	발생한 손해조사비에 따른 증가분(감소분), 보험계약부채(자산)		0	0	0	0	0
	손실회수요소 인식		0	(7,004)	0	0	(7,004)
	발생사고자산 조정		0	0	(3,465)	(21)	(3,486)
	재보험수익에 배분된 손실회수요소에 따른 증가분(감소분), 보험계약부채(자산)		0	(966)	0	0	(966)
재보험비용의 총 증가분(감소분), 재보험계약부채(자산)			(6,072)	0	0	0	(6,072)
재보험비용의 총 증가분(감소분), 재보험계약부채(자산)	전환일에 존재했던 계약 중 수정소급법을 적용한 보험계약과 관련된 재보험비용의 증가분(감소분), 재보험계약부채(자산)		(3,652)	0	0	0	(3,652)
	전환일에 존재했던 계약 중 수정소급법을 적용한 보험계약과 관련된 재보험비용의 증가분(감소분), 재보험계약부채(자산)	전환일에 존재했던 계약 중 완전소급법을 적용한 보험계약과 관련된 보험서비스비용의 증가분(감소분),보험계약부채(자산)	(1,636)	0	0	0	(1,636)
		전환일에 존재했던 계약 중 완전소급법을 적용한 보험계약과 관련된 비금융위험의 위험조정상각의 증가분(감소분),보험계약부채(자산)	33	0	0	0	33
		전환일에 존재했던 계약 중 완전소급법을 적용한 보험계약과 관련된 손실회수요소배분액의 증가분(감소분),보험계약부채(자산)	4	0	0	0	4
		전환일에 존재했던 계약 중 완전소급법을 적용한 보험계약과 관련된 보험계약마진의 증가분(감소분),보험계약부채(자산)	(2,053)	0	0	0	(2,053)
	전환일에 존재했던 계약 중 공정가치법을 적용한 보유재보험계약과 관련된 재보험비용의 증가분(감소분), 재보험		1,147	0	0	0	1,147

	계약부채(자산)						
	전환일에 존재했던 계약 중 공정가치법을 적용한 보유재보험계약과 관련된 재보험비용의 증가분(감소분), 재보험계약부채(자산)	전환일에 존재했던 계약 중 공정가치법을 적용한 보유재보험계약과 관련된 보험서비스비용의 증가분(감소분), 보험계약부채(자산)	2,325	0	0	0	2,325
		전환일에 존재했던 계약 중 공정가치법을 적용한 보유재보험계약과 관련된 비금융위험의 위험조정상각의 증가분(감소분), 보험계약부채(자산)	(373)	0	0	0	(373)
		전환일에 존재했던 계약 중 공정가치법을 적용한 보유재보험계약과 관련된 손실회수요소배분액의 증가분(감소분), 보험계약부채(자산)	852	0	0	0	852
		전환일에 존재했던 계약 중 공정가치법을 적용한 보유재보험계약과 관련된 보험계약마진의 증가분(감소분), 보험계약부채(자산)	(1,657)	0	0	0	(1,657)
	전환일에 존재했던 계약 중 수정소급법 또는 공정가치법을 적용한 보유재보험계약과 관련되지 않은 재보험비용의 증가분(감소분), 재보험계약부채(자산)		(3,567)	0	0	0	(3,567)
	전환일에 존재했던 계약 중 수정소급법 또는 공정가치법을 적용한 보유재보험계약과 관련되지 않은 재보험비용의 증가분(감소분), 재보	전환일에 존재했던 계약 중 완전소급법 또는 공정가치법을 적용한 보유재보험계약과 관련되지 않은 보험서비스비용의 증가분(감소분),	(2,388)	0	0	0	(2,388)

		보험계약부채(자산)					
		전환일에 존재했던 계약 중 완전소급법 또는 공정가치법을 적용한 보유재보험계약과 관련되지 않은 비금융위험의 위험조정상각의 증가분(감소분), 보험계약부채(자산)	(136)	0	0	0	(136)
	험계약부채(자산)	전환일에 존재했던 계약 중 완전소급법 또는 공정가치법을 적용한 보유재보험계약과 관련되지 않은 손실회수요소배분액의 증가분(감소분), 보험계약부채(자산)	110	0	0	0	110
		전환일에 존재했던 계약 중 완전소급법 또는 공정가치법을 적용한 보유재보험계약과 관련되지 않은 보험계약마진의 증가분(감소분), 보험계약부채(자산)	(1,153)	0	0	0	(1,153)
보험서비스결과에 따른 총 증가분(감소분), 보험계약부채(자산)			(6,072)	(7,970)	1,595	(19)	(12,466)
재보험금융비용(수익) (일부 조정)에 따른 증가분(감소분), 재보험계약부채(자산)			1,827	395	234	0	2,456
재보험금융비용(수익) (일부 조정)에 따른 증가분(감소분), 재보험계약부채(자산)	당기손익으로 인식된 보유재보험계약 금융비용(수익) (일부 조정)에 따른 증가분(감소분), 재보험계약부채(자산)		(2,349)	395	228	0	(1,726)
	세전기타포괄손익, 당기손익에서 제외되는 보유재보험계약의 금융비용(수익) (일부 조정)에 따른 증가분(감소분), 재보험계약부채(자산)		4,176	0	6	0	4,182
보유재보험계약 발행자의 불이행위험의 변동 영향에 따른 증가분(감소분), 보험계약부채(자산)			(2)	0	2	0	0
현금흐름에 따른 총 증가분(감소분), 재보험계약부채(자산)			4,868	0	(2,554)	0	2,314
현금흐름에 따른	보유재보험계약에 대해 지급한 보험료		49,511	0	0	0	49,511

총 증가분(감소분), 재보험계약부채(자산)	에 따른 증가분(감소분), 재보험계약부채(자산)					
	보유하고 있는 재보험계약에서 회수한 보험금과 그 밖의 보험서비스비용의 증가(감소)	0	0	(40,849)	0	(40,849)
	투자요소 및 기타 현금흐름에 따른 증가분(감소분), 보험계약부채(자산)	(44,643)	0	38,295	0	(6,348)
기말 보험계약부채(자산)		84,319	(5,994)	(21,114)	(294)	56,917
기말 보험계약부채(자산)	자산인 보험계약의 기말 장부금액	0	0	0	0	0
	부채인 보험계약의 기말 장부금액	84,319	(5,994)	(21,114)	(294)	56,917

전기 (단위 : 백만원)

			보험계약의 세분				
			보유 재보험계약				
			보험계약				
			보험료배분접근법을 적용한 보험계약 외의 보험계약				
			보험계약의 유형				
			생명보험계약				
			잔여보장부채와 발생사고부채				잔여보장부채와 발생사고부채 합계
			잔여보장부채		발생사고부채		
			손실 요소를 제외한 잔여보장 요소에 대한 순부채(또는 순자산)	손실 요소	미래 현금흐름의 현재가치 추정치	비금융위험에 대한 위험조정	
기초 보험계약부채(자산)			73,681	(13,492)	(20,464)	(281)	39,444
기초 보험계약부채(자산)	자산인 보험계약의 기초 장부금액		0	0	0	0	0
	부채인 보험계약의 기초 장부금액		73,681	(13,492)	(20,464)	(281)	39,444
재보험수익에 따른 총 증가분(감소분), 재보험계약부채(자산)			0	(348)	10,574	32	10,258
재보험수익에 따른 총 증가분(감소분), 재보험계약부채(자산)	발생한 보험금에 따른 증가분(감소분), 보험계약부채(자산)		0	0	11,827	17	11,844
	발생한 손해조사비에 따른 증가분(감소분), 보험계약부채(자산)		0	0	0	0	0
	손실회수요소 인식		0	718	0	0	718
	발생사고자산 조정		0	0	(1,253)	15	(1,238)
	재보험수익에 배분된 손실회수요소에 따른 증가분(감소분), 보험계약부채(자산)		0	(1,066)	0	0	(1,066)
재보험비용의 총 증가분(감소분), 재보험계약부채(자산)			(8,940)	0	0	0	(8,940)
재보험비용의 총 증가분(감소분), 재보험계약부채(자산)	전환일에 존재했던 계약 중 수정소급법을 적용한 보험계약과 관련된 재보험비용의 증가분(감소분), 재보험계약부채(자산)		(3,829)	0	0	0	(3,829)
	전환일에 존재했던 계약 중 수정소급법을 적용한 보험계약과 관련된 재보험비용의 증	전환일에 존재했던 계약 중 완전소급법을 적용한 보험계약과 관련된 보험서비스비용의	(1,742)	0	0	0	(1,742)

		증가분(감소분),보험계약부채(자산)					
	가분(감소분), 재보험계약부채(자산)	전환일에 존재했던 계약 중 완전소급법을 적용한 보험계약과 관련된 비금융위험의 위험조정상각의 증가분(감소분),보험계약부채(자산)	(119)	0	0	0	(119)
		전환일에 존재했던 계약 중 완전소급법을 적용한 보험계약과 관련된 손실회수요소배분액의 증가분(감소분),보험계약부채(자산)	7	0	0	0	7
		전환일에 존재했던 계약 중 완전소급법을 적용한 보험계약과 관련된 보험계약마진의 증가분(감소분),보험계약부채(자산)	(1,975)	0	0	0	(1,975)
	전환일에 존재했던 계약 중 공정가치법을 적용한 보유재보험계약과 관련된 재보험비용의 증가분(감소분), 재보험계약부채(자산)		(2,838)	0	0	0	(2,838)
	전환일에 존재했던 계약 중 공정가치법을 적용한 보유재보험계약과 관련된 재보험비용의 증가분(감소분), 재보험계약부채(자산)	전환일에 존재했던 계약 중 공정가치법을 적용한 보유재보험계약과 관련된 보험서비스비용의 증가분(감소분), 보험계약부채(자산)	(2,174)	0	0	0	(2,174)
		전환일에 존재했던 계약 중 공정가치법을 적용한 보유재보험계약과 관련된 비금융위험의 위험조정상각의 증가분(감소분), 보험계약부채(자산)	(346)	0	0	0	(346)
		전환일에 존재했	1,032	0	0	0	1,032

		던 계약 중 공정가치법을 적용한 보유재보험계약과 관련된 손실회수요소배분액의 증가분(감소분), 보험계약부채(자산)					
		전환일에 존재했던 계약 중 공정가치법을 적용한 보유재보험계약과 관련된 보험계약마진의 증가분(감소분), 보험계약부채(자산)	(1,350)	0	0	0	(1,350)
	전환일에 존재했던 계약 중 수정소급법 또는 공정가치법을 적용한 보유재보험계약과 관련되지 않은 재보험비용의 증가분(감소분), 재보험계약부채(자산)		(2,273)	0	0	0	(2,273)
	전환일에 존재했던 계약 중 수정소급법 또는 공정가치법을 적용한 보유재보험계약과 관련되지 않은 재보험비용의 증가분(감소분), 재보험계약부채(자산)	전환일에 존재했던 계약 중 완전소급법 또는 공정가치법을 적용한 보유재보험계약과 관련되지 않은 보험서비스비용의 증가분(감소분), 보험계약부채(자산)	(1,508)	0	0	0	(1,508)
		전환일에 존재했던 계약 중 완전소급법 또는 공정가치법을 적용한 보유재보험계약과 관련되지 않은 비금융위험의 위험조정상각의 증가분(감소분), 보험계약부채(자산)	(104)	0	0	0	(104)
		전환일에 존재했던 계약 중 완전소급법 또는 공정가치법을 적용한 보유재보험계약과 관련되지 않은 손실회수요소배분액	27	0	0	0	27

		의 증가분(감소분), 보험계약부채(자산)					
		전환일에 존재했던 계약 중 완전소급법 또는 공정가치법을 적용한 보유재보험계약과 관련되지 않은 보험계약마진의 증가분(감소분), 보험계약부채(자산)	(688)	0	0	0	(688)
보험서비스결과에 따른 총 증가분(감소분), 보험계약부채(자산)			(8,940)	(348)	10,574	32	1,318
재보험금융비용(수익) (일부 조정)에 따른 증가분(감소분), 재보험계약부채(자산)			(16,094)	425	305	0	(15,364)
재보험금융비용(수익) (일부 조정)에 따른 증가분(감소분), 재보험계약부채(자산)	당기손익으로 인식된 보유재보험계약 금융비용(수익) (일부 조정)에 따른 증가분(감소분), 재보험계약부채(자산)		(2,151)	425	206	0	(1,520)
	세전기타포괄손익, 당기손익에서 제외되는 보유재보험계약의 금융비용(수익) (일부 조정)에 따른 증가분(감소분), 재보험계약부채(자산)		(13,943)	0	99	0	(13,844)
보유재보험계약 발행자의 불이행위험의 변동 영향에 따른 증가분(감소분), 보험계약부채(자산)			(1)	0	(10)	0	(11)
현금흐름에 따른 총 증가분(감소분), 재보험계약부채(자산)			13,776	0	(9,496)	0	4,280
현금흐름에 따른 총 증가분(감소분), 재보험계약부채(자산)	보유재보험계약에 대해 지급한 보험료에 따른 증가분(감소분), 재보험계약부채(자산)		52,559	0	0	0	52,559
	보유하고 있는 재보험계약에서 회수한 보험금과 그 밖의 보험서비스비용의 증가(감소)		0	0	(44,953)	0	(44,953)
	투자요소 및 기타 현금흐름에 따른 증가분(감소분), 보험계약부채(자산)		(38,783)	0	35,457	0	(3,326)
기말 보험계약부채(자산)			84,940	(13,569)	(21,837)	(313)	49,221
기말 보험계약부채(자산)	자산인 보험계약의 기말 장부금액		0	0	0	0	0
	부채인 보험계약의 기말 장부금액		84,940	(13,569)	(21,837)	(313)	49,221

재보험계약자산(부채)의 보험계약 구성요소별 변동분에 대한 차이조정 공시

재보험계약자산(부채)의 보험계약 구성요소별 변동분에 대한 차이조정 공시

당기 (단위 : 백만원)

		보험계약의 세분
		보유 재보험계약
		보험계약
		보험료배분접근법을 적용한 보험계약 외의 보험계약
		보험계약의 유형

		비생명보험계약					
		계약의 유형					
		장기보험					
		구성요소별 보험계약					
				보험계약마진			
		미래 현금흐름의 현재가치 추정치	비금융위험에 대한 위험조정	전환일에 존재했던 계약 중 수정소급법을 적용한 계약의 보험계약마진	전환일에 존재했던 계약 중 공정가치법을 적용한 계약의 보험계약마진	전환일에 존재했던 계약 중 수정소급법이나 공정가치법을 적용하지 아니한 계약의 보험계약마진	구성요소별 보험계약 합계
기초 보험계약부채(자산)		(185,499)	(42,828)	21,903	(15,737)	2,557	(219,604)
기초 보험계약부채(자산)	자산인 보험계약의 기초 장부금액	187,113	42,814	(21,903)	15,737	(3,492)	220,269
	부채인 보험계약의 기초 장부금액	1,614	(14)	0	0	(935)	665
현행 서비스와 관련된 변동에 따른 총 증가분(감소분), 보험계약부채(자산)		(12,065)	(4,203)	4,281	(1,048)	(1,355)	(14,390)
현행 서비스와 관련된 변동에 따른 총 증가분(감소분), 보험계약부채(자산)	서비스 이전을 반영하기 위해 당기손익으로 인식한 보험계약마진 금액에 따른 증가분(감소분), 보험계약부채(자산)	0	0	4,281	(1,048)	(1,355)	1,878
	미래 또는 과거 서비스와 관련 없는 비금융위험에 대한 위험조정의 변동에 따른 증가분(감소분), 보험계약부채(자산)	0	(4,304)	0	0	0	(4,304)
	경험조정에 따른 증가분(감소분), 보험계약부채(자산)	(12,065)	101	0	0	0	(11,964)
미래 서비스와 관련된 변동분에 따른 총 증가분(감소분), 보험계약부채(자산)		(20,730)	(3,002)	(2,466)	12,409	1,175	(12,614)
미래 서비스와 관련된 변동분에 따른 총 증가분(감소분), 보험계약부채(자산)	해당 기간에 처음 인식한 계약의 영향에 따른 감소분, 보험계약자산	(29,197)	5,051	0	0	25,357	1,211
	보험계약마진을 조정하는 추정치의 변동분에 따른 증가분(감소분), 보험계약부채(자	22,292	(8,053)	(2,466)	12,409	(24,182)	0

	산)						
	손실회수요소에 반영된 추정치 변동	(13,825)	0	0	0	0	(13,825)
과거 서비스와 관련된 변동분에 따른 증가분(감소분), 보험계약부채(자산)		6,873	(813)	0	0	0	6,060
보험서비스결과에 따른 총 증가분(감소분), 보험계약부채(자산)		(25,922)	(8,018)	1,815	11,361	(180)	(20,944)
재보험금융비용(수익) (일부 조정)에 따른 증가분(감소분), 재보험계약부채(자산)		4,086	0	(675)	464	186	4,061
재보험금융비용(수익) (일부 조정)에 따른 증가분(감소분), 재보험계약부채(자산)	당기손익으로 인식된 보유재보험계약 금융비용(수익) (일부 조정)에 따른 증가분(감소분), 재보험계약부채(자산)	5,538	0	(675)	464	186	5,513
	세전기타포괄손익, 당기손익에서 제외되는 보유재보험계약의 금융비용(수익) (일부 조정)에 따른 증가분(감소분), 재보험계약부채(자산)	(1,452)	0	0	0	0	(1,452)
보유재보험계약 발행자의 불이행위험의 변동 영향에 따른 증가분(감소분), 보험계약부채(자산)		2,350	0	0	0	0	2,350
현금흐름에 따른 총 증가분(감소분), 재보험계약부채(자산)		5,229	0	0	0	0	5,229
현금흐름에 따른 총 증가분(감소분), 재보험계약부채(자산)	보유재보험계약에 대해 지급한 보험료에 따른 증가분(감소분), 재보험계약부채(자산)	373,189	0	0	0	0	373,189
	보유하고 있는 재보험계약에서 회수한보험금과 그 밖의 보험서비스 비용의 증가(감소)	(160,938)	0	0	0	0	(160,938)
	투자요소 및 기타 현금흐름에 따른 증가분(감소분), 보험계약부채(자산)	(207,022)	0	0	0	0	(207,022)
기말 보험계약부채(자산)		(171,242)	(34,810)	20,763	(27,562)	2,551	(210,300)

기말 보험계약부채(자산)	자산인 보험계약의 기말 장부금액	171,242	34,810	(20,763)	27,562	(2,551)	210,300
	부채인 보험계약의 기말 장부금액	0	0	0	0	0	0

전기 (단위 : 백만원)

		보험계약의 세분					
		보유 재보험계약					
		보험계약					
		보험료배분접근법을 적용한 보험계약 외의 보험계약					
		보험계약의 유형					
		비생명보험계약					
		계약의 유형					
		장기보험					
		구성요소별 보험계약					구성요소별 보험계약 합계
		미래 현금흐름의 현재가치 추정치	비금융위험에 대한 위험조정	보험계약마진			
				전환일에 존재했던 계약 중 수정소급법을 적용한 계약의 보험계약마진	전환일에 존재했던 계약 중 공정가치법을 적용한 계약의 보험계약마진	전환일에 존재했던 계약 중 수정소급법이나 공정가치법을 적용하지 아니한 계약의 보험계약마진	
기초 보험계약부채(자산)		(252,842)	(37,300)	17,397	2,820	13,491	(256,434)
기초 보험계약부채(자산)	자산인 보험계약의 기초 장부금액	254,163	37,300	(17,397)	(2,820)	(13,491)	257,755
	부채인 보험계약의 기초 장부금액	1,321	0	0	0	0	1,321
현행 서비스와 관련된 변동에 따른 총 증가분(감소분), 보험계약부채(자산)		(68,072)	(3,006)	(5,103)	(5,368)	(390)	(81,939)
현행 서비스와 관련된 변동에 따른 총 증가분(감소분), 보험계약부채(자산)	서비스 이전을 반영하기 위해 당기손익으로 인식한 보험계약마진 금액에 따른 증가분(감소분), 보험계약부채(자산)	0	0	(5,103)	(5,368)	(390)	(10,861)
	미래 또는 과거 서비스와 관련 없는 비금융위험에 대한 위험조정의 변동에 따른 증가분(감소분), 보험계약부채(자산)	0	(3,845)	0	0	0	(3,845)
	경험조정에 따른 증가분(감소분), 보험계약부채(자산)	(68,072)	839	0	0	0	(67,233)
미래 서비스와 관련된 변동분에 따른		(48,780)	11,807	1,829	23,434	11,563	(147)

총 증가분(감소분), 보험계약부채(자산)							
	해당 기간에 처음 인식한 계약의 영향에 따른 감소분, 보험계약자산	(31,705)	7,297	0	0	26,414	2,006
미래 서비스와 관련된 변동분에 따른 총 증가분(감소분), 보험계약부채(자산)	보험계약마진을 조정하는 추정치의 변동분에 따른 증가분(감소분), 보험계약부채(자산)	(14,922)	4,510	1,829	23,434	(14,851)	0
	손실회수요소에 반영된 추정치 변동	(2,153)	0	0	0	0	(2,153)
과거 서비스와 관련된 변동분에 따른 증가분(감소분), 보험계약부채(자산)		18,345	(3,273)	0	0	0	15,072
보험서비스결과에 따른 총 증가분(감소분), 보험계약부채(자산)		(98,507)	5,528	(3,274)	18,066	11,173	(67,014)
재보험금융비용(수익) (일부 조정)에 따른 증가분(감소분), 재보험계약부채(자산)		20,894	0	(1,232)	491	(239)	19,914
재보험금융비용(수익) (일부 조정)에 따른 증가분(감소분), 재보험계약부채(자산)	당기손익으로 인식된 보유재보험계약 금융비용(수익) (일부 조정)에 따른 증가분(감소분), 재보험계약부채(자산)	13,444	0	(1,232)	491	(239)	12,464
	세전기타포괄손익, 당기손익에서 제외되는 보유재보험계약의 금융비용(수익) (일부 조정)에 따른 증가분(감소분), 재보험계약부채(자산)	7,450	0	0	0	0	7,450
보유재보험계약 발행자의 불이행위험의 변동 영향에 따른 증가분(감소분), 보험계약부채(자산)		303	0	0	0	0	303
현금흐름에 따른 총 증가분(감소분), 재보험계약부채(자산)		9,967	0	0	0	0	9,967
현금흐름에 따른 총 증가분(감소분), 재보험계약부채(자산)	보유재보험계약에 대해 지급한 보험료에 따른 증가분(감소분), 재보험계약부채(자산)	412,077	0	0	0	0	412,077

	보유하고 있는 재보험계약에서 회수한보험금과 그 밖의 보험서비스 비용의 증가(감소)	(164,692)	0	0	0	0	(164,692)
	투자요소 및 기타 현금흐름에 따른 증가분(감소분), 보험계약부채(자산)	(237,418)	0	0	0	0	(237,418)
기말 보험계약부채(자산)		(185,499)	(42,828)	21,903	(15,737)	2,557	(219,604)
기말 보험계약부채(자산)	자산인 보험계약의 기말 장부금액	187,113	42,814	(21,903)	15,737	(3,492)	220,269
	부채인 보험계약의 기말 장부금액	1,614	(14)	0	0	(935)	665

재보험계약자산(부채)의 보험계약 구성요소별 변동분에 대한 차이조정 공시(생명)

재보험계약자산(부채)의 보험계약 구성요소별 변동분에 대한 차이조정 공시(생명)

당기 (단위 : 백만원)

		보험계약의 세분					
		보유 재보험계약					
		보험계약					
		보험료배분접근법을 적용한 보험계약 외의 보험계약					
		보험계약의 유형					
		생명보험계약					
		구성요소별 보험계약					구성요소별 보험계약 합계
		미래 현금흐름의 현재가치 추정치	비금융위험에 대한 위험조정	보험계약마진			
				전환일에 존재했던 계약 중 수정소급법을 적용한 계약의 보험계약마진	전환일에 존재했던 계약 중 공정가치법을 적용한 계약의 보험계약마진	전환일에 존재했던 계약 중 수정소급법이나 공정가치법을 적용하지 아니한 계약의 보험계약마진	
기초 보험계약부채(자산)		103,026	(7,303)	(18,382)	(20,530)	(7,590)	49,221
기초 보험계약부채(자산)	자산인 보험계약의 기초 장부금액	0	0	0	0	0	0
	부채인 보험계약의 기초 장부금액	103,026	(7,303)	(18,382)	(20,530)	(7,590)	49,221
현행 서비스와 관련된 변동에 따른 총 증가분(감소분), 보험계약부채(자산)		3,363	(475)	(2,053)	(1,657)	(1,154)	(1,976)
현행 서비스와 관련된 변동에 따른 총 증가분(감소분), 보험계약부채(자산)	서비스 이전을 반영하기 위해 당기손익으로 인식한 보험계약마진 금액에 따른 증가분(감소분), 보험계	0	0	(2,053)	(1,657)	(1,154)	(4,864)

	약부채(자산)						
	미래 또는 과거 서비스와 관련 없는 비금융위험에 대한 위험조정의 변동에 따른 증가분(감소분), 보험계약부채(자산)	0	(476)	0	0	0	(476)
	경험조정에 따른 증가분(감소분), 보험계약부채(자산)	3,363	1	0	0	0	3,364
미래 서비스와 관련된 변동분에 따른 총 증가분(감소분), 보험계약부채(자산)		(10,241)	275	538	(3,052)	5,476	(7,004)
	해당 기간에 처음 인식한 계약의 영향에 따른 감소분, 보험계약자산	(1)	3	0	0	70	72
미래 서비스와 관련된 변동분에 따른 총 증가분(감소분), 보험계약부채(자산)	보험계약마진을 조정하는 추정치의 변동분에 따른 증가분(감소분), 보험계약부채(자산)	(3,164)	272	538	(3,052)	5,406	0
	손실회수요소에 반영된 추정치 변동	(7,076)	0	0	0	0	(7,076)
과거 서비스와 관련된 변동분에 따른 증가분(감소분), 보험계약부채(자산)		(3,465)	(21)	0	0	0	(3,486)
보험서비스결과에 따른 총 증가분(감소분), 보험계약부채(자산)		(10,343)	(221)	(1,515)	(4,709)	4,322	(12,466)
재보험금융비용(수익) (일부 조정)에 따른 증가분(감소분), 재보험계약부채(자산)		810	0	520	709	417	2,456
재보험금융비용(수익) (일부 조정)에 따른 증가분(감소분), 재보험계약부채(자산)	당기손익으로 인식된 보유재보험계약 금융비용(수익) (일부 조정)에 따른 증가분(감소분), 재보험계약부채(자산)	(3,372)	0	520	709	417	(1,726)
	세전기타포괄손익, 당기손익에서 제외되는 보유재보험계약의 금융비용(수익) (일부 조	4,182	0	0	0	0	4,182

	정)에 따른 증가분(감소분), 재보험계약부채(자산)						
보유재보험계약 발행자의 불이행위험의 변동 영향에 따른 증가분(감소분), 보험계약부채(자산)		0	0	0	0	0	0
현금흐름에 따른 총 증가분(감소분), 재보험계약부채(자산)		2,314	0	0	0	0	2,314
현금흐름에 따른 총 증가분(감소분), 재보험계약부채(자산)	보유재보험계약에 대해 지급한 보험료에 따른 증가분(감소분), 재보험계약부채(자산)	49,511	0	0	0	0	49,511
	보유하고 있는 재보험계약에서 회수한보험금과 그 밖의 보험서비스 비용의 증가(감소)	(40,849)	0	0	0	0	(40,849)
	투자요소 및 기타 현금흐름에 따른 증가분(감소분), 보험계약부채(자산)	(6,348)	0	0	0	0	(6,348)
기말 보험계약부채(자산)		110,245	(7,082)	(17,387)	(16,530)	(12,329)	56,917
기말 보험계약부채(자산)	자산인 보험계약의 기말 장부금액	0	0	0	0	0	0
	부채인 보험계약의 기말 장부금액	110,245	(7,082)	(17,387)	(16,530)	(12,329)	56,917

전기 (단위 : 백만원)

		보험계약의 세분					
		보유 재보험계약					
		보험계약					
		보험료배분접근법을 적용한 보험계약 외의 보험계약					
		보험계약의 유형					
		생명보험계약					
		구성요소별 보험계약					
				보험계약마진			
		미래 현금흐름의 현재가치 추정치	비금융위험에 대한 위험조정	전환일에 존재했던 계약 중 수정소급법을 적용한 계약의 보험계약마진	전환일에 존재했던 계약 중 공정가치법을 적용한 계약의 보험계약마진	전환일에 존재했던 계약 중 수정소급법이나 공정가치법을 적용하지 아니한 계약의 보험계약마진	구성요소별 보험계약 합계
기초 보험계약부채(자산)		108,531	(7,627)	(17,320)	(35,854)	(8,286)	39,444
기초 보험계약부채(자산)	자산인 보험계약의 기초 장부금액	0	0	0	0	0	0
	부채인 보험계약	108,531	(7,627)	(17,320)	(35,854)	(8,286)	39,444

	의 기초 장부금액						
현행 서비스와 관련된 변동에 따른 총 증가분(감소분), 보험계약부채(자산)		6,403	(552)	(1,975)	(1,351)	(687)	1,838
현행 서비스와 관련된 변동에 따른 총 증가분(감소분), 보험계약부채(자산)	서비스 이전을 반영하기 위해 당기손익으로 인식한 보험계약마진 금액에 따른 증가분(감소분), 보험계약부채(자산)	0	0	(1,975)	(1,351)	(687)	(4,013)
	미래 또는 과거 서비스와 관련 없는 비금융위험에 대한 위험조정의 변동에 따른 증가분(감소분), 보험계약부채(자산)	0	(568)	0	0	0	(568)
	경험조정에 따른 증가분(감소분), 보험계약부채(자산)	6,403	16	0	0	0	6,419
미래 서비스와 관련된 변동분에 따른 총 증가분(감소분), 보험계약부채(자산)		13,053	213	2,630	(14,857)	(321)	718
미래 서비스와 관련된 변동분에 따른 총 증가분(감소분), 보험계약부채(자산)	해당 기간에 처음 인식한 계약의 영향에 따른 감소분, 보험계약자산	10	9	0	0	177	196
	보험계약마진을 조정하는 추정치의 변동분에 따른 증가분(감소분), 보험계약부채(자산)	12,520	204	2,630	(14,857)	(498)	(1)
	손실회수요소에 반영된 추정치 변동	523	0	0	0	0	523
과거 서비스와 관련된 변동분에 따른 증가분(감소분), 보험계약부채(자산)		(1,253)	15	0	0	0	(1,238)
보험서비스결과에 따른 총 증가분(감소분), 보험계약부채(자산)		18,203	(324)	655	(16,208)	(1,008)	1,318
재보험금융비용(수익) (일부 조정)에 따른 증가분(감소분), 재보험계약부채(자산)		(16,967)	0	407	884	312	(15,364)
재보험금융비용(수익) (일부 조정)에 따른 증가분	당기손익으로 인식된 보유재보험계약 금융비용(수	(3,123)	0	407	884	312	(1,520)

	익) (일부 조정)에 따른 증가분(감소분), 재보험계약부채(자산)						
(감소분), 재보험계약부채(자산)	세전기타포괄손익, 당기손익에서 제외되는 보유재보험계약의 금융비용(수익) (일부 조정)에 따른 증가분(감소분), 재보험계약부채(자산)	(13,844)	0	0	0	0	(13,844)
보유재보험계약 발행자의 불이행위험의 변동 영향에 따른 증가분(감소분), 보험계약부채(자산)		(11)	0	0	0	0	(11)
현금흐름에 따른 총 증가분(감소분), 재보험계약부채(자산)		4,280	0	0	0	0	4,280
현금흐름에 따른 총 증가분(감소분), 재보험계약부채(자산)	보유재보험계약에 대해 지급한 보험료에 따른 증가분(감소분), 재보험계약부채(자산)	52,559	0	0	0	0	52,559
	보유하고 있는 재보험계약에서 회수한보험금과 그 밖의 보험서비스 비용의 증가(감소)	(44,953)	0	0	0	0	(44,953)
	투자요소 및 기타 현금흐름에 따른 증가분(감소분), 보험계약부채(자산)	(3,326)	0	0	0	0	(3,326)
기말 보험계약부채(자산)		103,026	(7,303)	(18,382)	(20,530)	(7,590)	49,221
기말 보험계약부채(자산)	자산인 보험계약의 기말 장부금액	0	0	0	0	0	0
	부채인 보험계약의 기말 장부금액	103,026	(7,303)	(18,382)	(20,530)	(7,590)	49,221

28. 기타자산 (연결)

기타자산에 대한 공시

당기 (단위 : 백만원)

	공시금액
선급비용	59,289
선급금	51,306
그 밖의 기타 비금융자산	3,575

기타자산	114,170

전기 (단위 : 백만원)

	공시금액
선급비용	59,541
선급금	36,642
그 밖의 기타 비금융자산	3,158
기타자산	99,341

29. 발행한 보험계약자산 및 부채 (연결)

보험계약자산 및 부채의 세부내역

보험계약자산 및 부채의 세부내역

당기 (단위 : 백만원)

	보험계약의 세분																								
	발행한 보험계약																								
	보험계약의 성격																								
	유배당									무배당									변액						
	보험계약의 유형								보험계약의 유형	보험계약의 유형							보험계약의 유형		보험계약의 유형						보험계약의 유형
	비생명보험계약				생명보험계약					비생명보험계약				생명보험계약					비생명보험계약				생명보험계약		
	계약의 유형			계약의 유형	계약의 유형			계약의 유형		계약의 유형			계약의 유형	계약의 유형			계약의 유형		계약의 유형			계약의 유형	계약의 유형			
	장기보험	일반보험	자동차보험		장기보험	일반보험	자동차보험			장기보험	일반보험	자동차보험		장기보험	일반보험	자동차보험			장기보험	일반보험	자동차보험		장기보험	일반보험	자동차보험		
보험계약자산	0							0		765,280	0	0					0								0	765,280
보험계약부채	3,774,708							644,249		21,695,274	3,145,302	3,243,304					6,921,993								1,245,247	40,670,077
순보험계약부채(자산)	3,774,708							644,249		20,929,994	3,145,302	3,243,304					6,921,993								1,245,247	39,904,797

전기 (단위 : 백만원)

	보험계약의 세분																								
	발행한 보험계약																								
	보험계약의 성격																								
	유배당									무배당									변액						
	보험계약의 유형								보험계약의 유형	보험계약의 유형							보험계약의 유형		보험계약의 유형						보험계약의 유형
	비생명보험계약				생명보험계약					비생명보험계약				생명보험계약					비생명보험계약				생명보험계약		
	계약의 유형			계약의 유형	계약의 유형			계약의 유형		계약의 유형			계약의 유형	계약의 유형			계약의 유형		계약의 유형			계약의 유형	계약의 유형			
	장기보험	일반보험	자동차보험		장기보험	일반보험	자동차보험			장기보험	일반보험	자동차보험		장기보험	일반보험	자동차보험			장기보험	일반보험	자동차보험		장기보험	일반보험	자동차보험		
보험계약자산	0							0		673,446	19,605	0					0								0	693,051
보험계약부채	3,916,229							688,097		22,113,183	2,917,078	3,275,339					6,975,413								1,031,911	40,917,250
순보험계약부채(자산)	3,916,229							688,097		21,439,737	2,897,473	3,275,339					6,975,413								1,031,911	40,224,199

보험계약부채(자산)의 잔여보장부채 변동분과 발생사고부채 변동분의 차이조정 공시

보험계약부채(자산)의 잔여보장부채 변동분과 발생사고부채 변동분의 차이조정 공시 (장기)

당기 (단위 : 백만원)

			보험계약의 세분

			발행한 보험계약									
			보험계약									
			보험료배분접근법을 적용한 보험계약 외의 보험계약									
			보험계약의 성격									
			유배당					무배당				
			보험계약의 유형									
			비생명보험계약									
			계약의 유형									
			장기보험									
			잔여보장부채와 발생사고부채					잔여보장부채와 발생사고부채				
			잔여보장부채		발생사고부채			잔여보장부채		발생사고부채		
			손실 요소를 제외한 잔여보장 요소에 대한 순부채(또는 순자산)	손실 요소	미래 현금흐름의 현재가치 추정치	비금융위험에 대한 위험조정	잔여보장부채와 발생사고부채 합계	손실 요소를 제외한 잔여보장 요소에 대한 순부채(또는 순자산)	손실 요소	미래 현금흐름의 현재가치 추정치	비금융위험에 대한 위험조정	잔여보장부채와 발생사고부채 합계
기초 보험계약부채(자산)			3,653,591	26,954	235,683	1	3,916,229	18,098,014	1,427,934	1,848,728	65,061	21,439,737
기초 보험계약부채	자산인 보험계약의 기초 장부금액		0	0	0	0	0	929,573	(22,459)	(225,637)	(8,031)	673,446
(자산)	부채인 보험계약의 기초 장부금액		3,653,591	26,954	235,683	1	3,916,229	19,027,587	1,405,475	1,623,091	57,030	22,113,183
보험수익의 총 증가분(감소분), 보험계약부채(자산)			(14,407)	0	0	0	(14,407)	(8,910,503)	0	0	0	(8,910,503)
보험수익의 총 증가분(감소분), 보험계약부채(자산)	전환일에 존재했던 계약 중 수정소급법을 적용한 보험계약과 관련된 보험수익의 증가분(감소분), 보험계약부채(자산)		(2,845)	0	0	0	(2,845)	(2,189,459)	0	0	0	(2,189,459)
	전환일에 존재했던 계약 중 수정소급법을 적용한 보험계약과 관련된 보험서비스비용의 증가분(감소분), 보험계약부채(자산)		(1,041)	0	0	0	(1,041)	(1,359,553)	0	0	0	(1,359,553)
	전환일에 존재했던 계약 중 수정소급법을 적용한 보험계약과 관련된 보험취득현금흐름상각의 증가분(감소분), 보험계약부채(자산)		(745)	0	0	0	(745)	(599,356)	0	0	0	(599,356)
	전환일에 존재했던 계약 중 수정소급법을 적용한 보험계약과 관련된 보험수익의 증가분(감소분), 보험계약부채(자산)	전환일에 존재했던 계약 중 수정소급법을 적용한 보험계약과 관련된 비금융위험의 위험조정상각의 증가분(감소분), 보험계약부채(자산)	(51)	0	0	0	(51)	(35,600)	0	0	0	(35,600)
		전환일에 존재했던 계약 중 수정소급법을 적용한 보험계약과 관련된 손실요소배분액의 증가분(감소분), 보험계약부채(자산)	3	0	0	0	3	72,416	0	0	0	72,416

		전환일에 존재했던 계약 중 수정소급법을 적용한 보험계약과 관련된 보험계약마진의 증가분(감소분), 보험계약부채(자산)	(1,011)	0	0	0	(1,011)	(267,366)	0	0	0	(267,366)
	전환일에 존재했던 계약 중 공정가치법을 적용한 보험계약과 관련된 보험수익의 증가분(감소분), 보험계약부채(자산)		(10,254)	0	0	0	(10,254)	(2,938,151)	0	0	0	(2,938,151)
		전환일에 존재했던 계약 중 공정가치법을 적용한 보험계약과 관련된 보험서비스비용의 증가분(감소분), 보험계약부채(자산)	(10,135)	0	0	0	(10,135)	(2,650,699)	0	0	0	(2,650,699)
		전환일에 존재했던 계약 중 공정가치법을 적용한 보험계약과 관련된 보험취득현금흐름상각의 증가분(감소분), 보험계약부채(자산)	(6)	0	0	0	(6)	551	0	0	0	551
	전환일에 존재했던 계약 중 공정가치법을 적용한 보험계약과 관련된 보험수익의 증가분(감소분), 보험계약부채(자산)	전환일에 존재했던 계약 중 공정가치법을 적용한 보험계약과 관련된 비금융위험의 위험조정상각의 증가분(감소분), 보험계약부채(자산)	(181)	0	0	0	(181)	(41,152)	0	0	0	(41,152)
		전환일에 존재했던 계약 중 공정가치법을 적용한 보험계약과 관련된 손실요소배분액의 증가분(감소분), 보험계약부채(자산)	89	0	0	0	89	25,865	0	0	0	25,865
		전환일에 존재했던 계약 중 공정가치법을 적용한 보험계약과 관련된 보험계약마진의 증가분(감소분), 보험계약부채(자산)	(21)	0	0	0	(21)	(272,716)	0	0	0	(272,716)
	전환일에 존재했던 계약 중 수정소급법 또는 공정가치법을 적용한 보험계약과		(1,308)	0	0	0	(1,308)	(3,782,893)	0	0	0	(3,782,893)

	관련되지 않은 보험수익의 증가분(감소분), 보험계약부채(자산)											
	전환일에 존재했던 계약 중 수정소급법 또는 공정가치법을 적용한 보험계약과 관련되지 않은 보험서비스비용의 증가분(감소분), 보험계약부채(자산)		(555)	0	0	0	(555)	(1,759,277)	0	0	0	(1,759,277)
	전환일에 존재했던 계약 중 수정소급법 또는 공정가치법을 적용한 보험계약과 관련되지 않은 보험취득현금흐름상각의 증가분(감소분), 보험계약부채(자산)		(638)	0	0	0	(638)	(1,209,404)	0	0	0	(1,209,404)
	전환일에 존재했던 계약 중 수정소급법 또는 공정가치법을 적용한 보험계약과 관련되지 않은 보험수익의 증가분(감소분), 보험계약부채(자산)	전환일에 존재했던 계약 중 수정소급법 또는 공정가치법을 적용한 보험계약과 관련되지 않은 비금융위험의 위험조정상각의 증가분(감소분), 보험계약부채(자산)	(47)	0	0	0	(47)	(82,109)	0	0	0	(82,109)
		전환일에 존재했던 계약 중 수정소급법 또는 공정가치법을 적용한 보험계약과 관련되지 않은 손실요소배분액의 증가분(감소분), 보험계약부채(자산)	5	0	0	0	5	11,788	0	0	0	11,788
		전환일에 존재했던 계약 중 수정소급법 또는 공정가치법을 적용한 보험계약과 관련되지 않은 보험계약마진의 증가분(감소분), 보험계약부채(자산)	(73)	0	0	0	(73)	(743,891)	0	0	0	(743,891)
보험서비스 비용에 따른 총 증가분(감소분), 보험계약부채(자			637	28,339	11,001	0	39,977	1,789,412	(130,133)	5,997,413	2,565	7,659,257

산)											
보험서비스 비용에 따른 총 증가분(감소분), 보험계약부채(자산)	발생한 보험금 및 그 밖의 발생한 보험서비스비용에 따른 증가분(감소분), 보험계약부채(자산)	0	0	1,019	0	1,019	0	0	4,994,068	1,410	4,995,478
	보험취득 현금흐름의 상각에 따른 증가분(감소분), 보험계약부채(자산)	1,389	0	0	0	1,389	1,808,209	0	0	0	1,808,209
	기타 사업비용에 따른 증가분(감소분), 보험계약부채(자산)	0	0	9,978	0	9,978	0	0	711,566	0	711,566
	손실부담계약의 손실인식	0	28,436	0	0	28,436	0	(20,064)	0	0	(20,064)
	발생사고부채 조정	0	0	4	0	4	0	0	291,779	1,155	292,934
	손실요소 배분에 따른 증가분(감소분), 보험계약부채(자산)	0	(97)	0	0	(97)	0	(110,069)	0	0	(110,069)
	보험취득 현금흐름의 경험조정에 따른 증가분(감소분), 보험계약부채(자산)	(752)	0	0	0	(752)	(18,797)	0	0	0	(18,797)
보험수익 및 보험서비스비용에서 제외된 투자요소에 따른 증가분(감소분), 보험계약부채(자산)		(289,289)	0	289,289	0	0	(2,107,788)	0	2,107,788	0	0
보험서비스결과에 따른 총 증가분(감소분), 보험계약부채(자산)		(303,059)	28,339	300,290	0	25,570	(9,228,879)	(130,133)	8,105,201	2,565	(1,251,246)
보험금융비용(수익) (일부 조정)에 따른 증가분(감소분), 보험계약부채(자산)		9,719	762	25,402	0	35,883	(258,787)	7,100	47,234	0	(204,453)
보험금융비용(수익) (일부 조정)에 따른 증가분(감소분), 보험계약부채(자산)	당기손익으로 인식한 발행보험계약의 보험금융비용(수익) (일부 조정)에 따른 증가분(감소분), 보험계약부채(자산)	53,238	762	0	0	54,000	511,092	7,100	45,499	0	563,691
	세전기타포괄손익, 당기손익에서 제외되나 당기손익으로 재분류될 발행보험계약의 보험금융비용(수익) (일부 조정)에 따른 증가분(감소분), 보험계약부채(자산)	(43,519)	0	25,402	0	(18,117)	(769,879)	0	1,735	0	(768,144)
현금흐름에 따른 총 증가분(감소분), 보험계약부채(자산)		99,073	0	(302,047)	0	(202,974)	8,891,281	0	(7,945,325)	0	945,956
현금흐름에 따른 총 증가분(감소분), 보험계약부채(자산)	발행한 보험계약에 대해 수취한 보험료에 따른 증가분(감소분), 보험계약부채(자산)	100,771	0	0	0	100,771	11,852,405	0	0	0	11,852,405
	보험취득 현금흐름을 제외하고 발행한 보험계약에 대해 지급한 보험금과 그 밖의 보험서비스비용에 따른 증가분(감소분), 보험계약부채(자산)	0	0	(11,047)	0	(11,047)	0	0	(5,852,608)	0	(5,852,608)
	보험취득 현금흐름에 따른 증가분(감소분), 보험계약부채(자산)	(1,698)	0	0	0	(1,698)	(2,961,124)	0	0	0	(2,961,124)
	투자요소 및 기타 현금흐름에 따른 증가분(감소분), 보험계약부채(자산)	0	0	(291,000)	0	(291,000)	0	0	(2,092,717)	0	(2,092,717)
기말 보험계약부채(자산)		3,459,324	56,055	259,328	1	3,774,708	17,501,629	1,304,901	2,055,838	67,626	20,929,994
기말 보험계약부채(자산)	자산인 보험계약의 기말 장부금액	0	0	0	0	0	1,107,741	(100,147)	(234,550)	(7,764)	765,280
	부채인 보험계약의 기말 장부금액	3,459,324	56,055	259,328	1	3,774,708	18,609,370	1,204,754	1,821,288	59,862	21,695,274

전기

(단위 : 백만원)

			보험계약의 세분			
			발행한 보험계약			
			보험계약			
			보험료배분접근법을 적용한 보험계약 외의 보험계약			
			보험계약의 성격			
			유배당	무배당		
			보험계약의 유형			
			비생명보험계약			
			계약의 유형			
			장기보험			
			잔여보장부채와 발생사고부채	잔여보장부채와 발	잔여보장부채와 발생사고부채	잔여보장부채와 발

			잔여보장부채		발생사고부채			잔여보장부채		발생사고부채		
			손실 요소를 제외한 잔여보장 요소에 대한 순부채(또는 순자산)	손실 요소	미래 현금흐름의 현재가치 추정치	비금융위험에 대한 위험조정	생사고부채 합계	손실 요소를 제외한 잔여보장 요소에 대한 순부채(또는 순자산)	손실 요소	미래 현금흐름의 현재가치 추정치	비금융위험에 대한 위험조정	생사고부채 합계
기초 보험계약부채(자산)			3,695,117	22,245	214,561	1	3,931,924	15,703,554	1,404,729	1,745,477	57,777	18,911,537
기초 보험계약부채 (자산)	자산인 보험계약의 기초 장부금액		0	0	0	0	0	752,840	(19,320)	(265,510)	(9,443)	458,567
	부채인 보험계약의 기초 장부금액		3,695,117	22,245	214,561	1	3,931,924	16,456,394	1,385,409	1,479,967	48,334	19,370,104
보험수익의 총 증가분(감소분), 보험계약부채(자산)			(14,780)	0	0	0	(14,780)	(8,389,383)	0	0	0	(8,389,383)
보험수익의 총 증가분(감소분), 보험계약부채(자산)	전환일에 존재했던 계약 중 수정소급법을 적용한 보험계약과 관련된 보험수익의 증가분(감소분), 보험계약부채(자산)		(3,102)	0	0	0	(3,102)	(2,521,587)	0	0	0	(2,521,587)
	전환일에 존재했던 계약 중 수정소급법을 적용한 보험계약과 관련된 보험수익의 증가분(감소분), 보험계약부채(자산)	전환일에 존재했던 계약 중 수정소급법을 적용한 보험계약과 관련된 보험서비스비용의 증가분(감소분), 보험계약부채(자산)	(1,035)	0	0	0	(1,035)	(1,414,272)	0	0	0	(1,414,272)
		전환일에 존재했던 계약 중 수정소급법을 적용한 보험계약과 관련된 보험취득현금흐름상각의 증가분(감소분), 보험계약부채(자산)	(839)	0	0	0	(839)	(767,092)	0	0	0	(767,092)
		전환일에 존재했던 계약 중 수정소급법을 적용한 보험계약과 관련된 비금융위험의 위험조정상각의 증가분(감소분), 보험계약부채(자산)	(226)	0	0	0	(226)	(38,551)	0	0	0	(38,551)
		전환일에 존재했던 계약 중 수정소급법을 적용한 보험계약과 관련된 손실요소배분액의 증가분(감소분), 보험계약부채(자산)	2	0	0	0	2	69,658	0	0	0	69,658
		전환일에 존재했던 계약 중 수정소급법을 적용한 보험계약과 관련된 보험계약마진의 증가분(감소분), 보험계약부채(자산)	(1,004)	0	0	0	(1,004)	(371,330)	0	0	0	(371,330)

	전환일에 존재했던 계약 중 공정가치법을 적용한 보험계약과 관련된 보험수익의 증가분(감소분), 보험계약부채(자산)		(10,773)	0	0	0	(10,773)	(3,026,210)	0	0	0	(3,026,210)
		전환일에 존재했던 계약 중 공정가치법을 적용한 보험계약과 관련된 보험서비스비용의 증가분(감소분), 보험계약부채(자산)	(11,350)	0	0	0	(11,350)	(2,761,390)	0	0	0	(2,761,390)
		전환일에 존재했던 계약 중 공정가치법을 적용한 보험계약과 관련된 보험취득현금흐름상각의 증가분(감소분), 보험계약부채(자산)	5	0	0	0	5	9,016	0	0	0	9,016
	전환일에 존재했던 계약 중 공정가치법을 적용한 보험계약과 관련된 보험수익의 증가분(감소분), 보험계약부채(자산)	전환일에 존재했던 계약 중 공정가치법을 적용한 보험계약과 관련된 비금융위험의 위험조정상각의 증가분(감소분), 보험계약부채(자산)	546	0	0	0	546	(46,608)	0	0	0	(46,608)
		전환일에 존재했던 계약 중 공정가치법을 적용한 보험계약과 관련된 손실요소배분액의 증가분(감소분), 보험계약부채(자산)	70	0	0	0	70	16,717	0	0	0	16,717
		전환일에 존재했던 계약 중 공정가치법을 적용한 보험계약과 관련된 보험계약마진의 증가분(감소분), 보험계약부채(자산)	(44)	0	0	0	(44)	(243,945)	0	0	0	(243,945)
	전환일에 존재했던 계약 중 수정소급법 또는 공정가치법을 적용한 보험계약과 관련되지 않은 보험수익의 증가분(감소분), 보험계약부채(자산)		(905)	0	0	0	(905)	(2,841,586)	0	0	0	(2,841,586)
	전환일에 존재했던 계약 중 수정소급법 또는 공정가치법을 적용한 보험계약과 관련되지	전환일에 존재했던 계약 중 수정소급법 또는 공정가치법을 적용한 보험계약과 관련되지	(388)	0	0	0	(388)	(1,271,950)	0	0	0	(1,271,950)

		않은 보험서비스비용의 증가분(감소분), 보험계약부채(자산)										
		전환일에 존재했던 계약 중 수정소급법 또는 공정가치법을 적용한 보험계약과 관련되지 않은 보험취득현금흐름상각의 증가분(감소분), 보험계약부채(자산)	(413)	0	0	0	(413)	(848,579)	0	0	0	(848,579)
		전환일에 존재했던 계약 중 수정소급법 또는 공정가치법을 적용한 보험계약과 관련되지 않은 비금융위험의 위험조정상각의 증가분(감소분), 보험계약부채(자산)	(50)	0	0	0	(50)	(50,974)	0	0	0	(50,974)
	않은 보험수익의 증가분(감소분), 보험계약부채(자산)	전환일에 존재했던 계약 중 수정소급법 또는 공정가치법을 적용한 보험계약과 관련되지 않은 손실요소배분액의 증가분(감소분), 보험계약부채(자산)						11,048	0	0	0	11,048
		전환일에 존재했던 계약 중 수정소급법 또는 공정가치법을 적용한 보험계약과 관련되지 않은 보험계약마진의 증가분(감소분), 보험계약부채(자산)	(54)	0	0	0	(54)	(681,131)	0	0	0	(681,131)
보험서비스 비용에 따른 총 증가분(감소분), 보험계약부채(자산)			2,116	4,009	11,084	0	17,209	1,607,505	17,106	5,268,371	7,284	6,900,266
보험서비스 비용에 따른 총 증가분(감소분), 보험계약부채(자산)	발생한 보험금 및 그 밖의 발생한 보험서비스비용에 따른 증가분(감소분), 보험계약부채(자산)		0	0	820	0	820	0	0	4,755,289	11,463	4,766,752
	보험취득 현금흐름의 상각에 따른 증가분(감소분), 보험계약부채(자산)		1,246	0	0	0	1,246	1,606,656	0	0	0	1,606,656
	기타 사업비용에 따른 증가분(감소분), 보험계약부채(자산)		0	0	10,214	0	10,214	0	0	685,842	0	685,842

	손실부담계약의 손실인식	0	4,081	0	0	4,081	0	114,530	0	0	114,530
	발생사고부채 조정	0	0	50	0	50	0	0	(172,760)	(4,179)	(176,939)
	손실요소 배분에 따른 증가분(감소분), 보험계약부채(자산)	0	(72)	0	0	(72)	0	(97,424)	0	0	(97,424)
	보험취득 현금흐름의 경험조정에 따른 증가분(감소분), 보험계약부채(자산)	870	0	0	0	870	849	0	0	0	849
보험수익 및 보험서비스비용에서 제외된 투자요소에 따른 증가분(감소분), 보험계약부채(자산)		(305,784)	0	305,784	0	0	(2,147,172)	0	2,147,172	0	0
보험서비스결과에 따른 총 증가분(감소분), 보험계약부채(자산)		(318,448)	4,009	316,868	0	2,429	(8,929,050)	17,106	7,415,543	7,284	(1,489,117)
보험금융비용(수익) (일부 조정)에 따른 증가분(감소분), 보험계약부채(자산)		153,214	700	21,718	0	175,632	2,945,039	6,099	54,424	0	3,005,562
보험금융비용(수익) (일부 조정)에 따른 증가분(감소분), 보험계약부채(자산)	당기손익으로 인식한 발행보험계약의 보험금융비용(수익) (일부 조정)에 따른 증가분(감소분), 보험계약부채(자산)	135,734	700	21,718	0	158,152	510,120	6,099	39,554	0	555,773
	세전기타포괄손익, 당기손익에서 제외되나 당기손익으로 재분류될 발행보험계약의 보험금융비용(수익) (일부 조정)에 따른 증가분(감소분), 보험계약부채(자산)	17,480	0	0	0	17,480	2,434,919	0	14,870	0	2,449,789
현금흐름에 따른 총 증가분(감소분), 보험계약부채(자산)		123,708	0	(317,464)	0	(193,756)	8,378,471	0	(7,366,716)	0	1,011,755
현금흐름에 따른 총 증가분(감소분), 보험계약부채(자산)	발행한 보험계약에 대해 수취한 보험료에 따른 증가분(감소분), 보험계약부채(자산)	126,566	0	0	0	126,566	11,060,736	0	0	0	11,060,736
	보험취득 현금흐름을 제외하고 발행한 보험계약에 대해 지급한 보험금과 그 밖의 보험서비스비용에 따른 증가분(감소분), 보험계약부채(자산)	0	0	(11,128)	0	(11,128)	0	0	(5,225,002)	0	(5,225,002)
	보험취득 현금흐름에 따른 증가분(감소분), 보험계약부채(자산)	(2,858)	0	0	0	(2,858)	(2,682,265)	0	0	0	(2,682,265)
	투자요소 및 기타 현금흐름에 따른 증가분(감소분), 보험계약부채(자산)	0	0	(306,336)	0	(306,336)	0	0	(2,141,714)	0	(2,141,714)
기말 보험계약부채(자산)		3,653,591	26,954	235,683	1	3,916,229	18,098,014	1,427,934	1,848,728	65,061	21,439,737
기말 보험계약부채(자산)	자산인 보험계약의 기말 장부금액	0	0	0	0	0	929,573	(22,459)	(225,637)	(8,031)	673,446
	부채인 보험계약의 기말 장부금액	3,653,591	26,954	235,683	1	3,916,229	19,027,587	1,405,475	1,623,091	57,030	22,113,183

보험계약부채(자산)의 잔여보장부채 변동분과 발생사고부채 변동분_보험료배분접근법적용계약 (일반)

보험계약부채(자산)의 잔여보장부채 변동분과 발생사고부채 변동분_보험료배분접근법적용계약 (일반)

당기 (단위 : 백만원)

		보험계약의 세분				
		발행한 보험계약				
		보험계약				
		보험료배분접근법을 적용한 보험계약				
		보험계약의 유형				
		비생명보험계약				
		계약의 유형				
		일반보험				
		잔여보장부채와 발생사고부채				잔여보장부채와 발생사고부채 합계
		잔여보장부채		발생사고부채		

		손실 요소를 제외한 잔여보장 요소에 대한 순부채(또는 순자산)	손실 요소	미래 현금흐름의 현재가치 추정치	비금융위험에 대한 위험조정	
기초 보험계약부채(자산)		788,293	9,654	1,974,937	124,589	2,897,473
기초 보험계약부채(자산)	자산인 보험계약의 기초 장부금액	47,561	0	(27,954)	(2)	19,605
	부채인 보험계약의 기초 장부금액	835,854	9,654	1,946,983	124,587	2,917,078
보험수익의 총 증가분(감소분), 보험계약부채(자산)		(2,645,189)	0	0	0	(2,645,189)
보험서비스 비용에 따른 총 증가분(감소분), 보험계약부채(자산)		436,987	(1,318)	2,020,191	(9,480)	2,446,380
보험서비스 비용에 따른 총 증가분(감소분), 보험계약부채(자산)	발생한 보험금 및 그 밖의 발생한 보험서비스비용에 따른 증가분(감소분), 보험계약부채(자산)	433,918	0	2,575,894	102,363	3,112,175
	보험취득 현금흐름의 상각에 따른 증가분(감소분), 보험계약부채(자산)	3,069	0	0	0	3,069
	손실부담계약의 손실인식	0	(1,318)	0	0	(1,318)
	발생사고부채 조정	0	0	(555,703)	(111,843)	(667,546)
보험서비스결과에 따른 총 증가분(감소분), 보험계약부채(자산)		(2,208,202)	(1,318)	2,020,191	(9,480)	(198,809)
보험금융비용(수익) (일부 조정)에 따른 증가분(감소분), 보험계약부채(자산)		0	0	55,515	0	55,515
보험금융비용(수익) (일부 조정)에 따른 증가분(감소분), 보험계약부채(자산)	당기손익으로 인식한 발행보험계약의 보험금융비용(수익) (일부 조정)에 따른 증가분(감소분), 보험계약부채(자산)	0	0	59,869	0	59,869
	세전기타포괄손익, 당기손익에서 제외되나 당기손익으로 재분류될 발행보험계약의 보험금융비용(수익) (일부 조정)에 따른 증가분(감소분), 보험계약부채(자산)	0	0	(4,354)	0	(4,354)

환율변동효과로 인한 증가분(감소분), 보험계약부채(자산)		(16,182)	0	(34,424)	(1,263)	(51,869)
환율변동효과로 인한 증가분(감소분), 보험계약부채(자산)	당기손익인식 환율변동효과로 인한 증가분(감소분), 보험계약부채(자산)	(615)	0	(5,578)	(296)	(6,489)
	기타포괄손익인식 환율변동효과	(15,567)	0	(28,846)	(967)	(45,380)
현금흐름에 따른 총 증가분(감소분), 보험계약부채(자산)		2,262,854	0	(1,819,862)	0	442,992
현금흐름에 따른 총 증가분(감소분), 보험계약부채(자산)	발행한 보험계약에 대해 수취한 보험료에 따른 증가분(감소분), 보험계약부채(자산)	2,775,206	0	0	0	2,775,206
	보험취득 현금흐름을 제외하고 발행한 보험계약에 대해 지급한 보험금과 그 밖의 보험서비스비용에 따른 증가분(감소분), 보험계약부채(자산)	0	0	(1,819,622)	0	(1,819,622)
	보험취득 현금흐름에 따른 증가분(감소분), 보험계약부채(자산)	(476,307)	0	0	0	(476,307)
	투자요소 및 기타 현금흐름에 따른 증가분(감소분), 보험계약부채(자산)	(36,045)	0	(240)	0	(36,285)
	사업결합 현금흐름에 따른 증가분(감소분), 보험계약부채(자산)					
기말 보험계약부채(자산)		826,763	8,336	2,196,357	113,846	3,145,302
기말 보험계약부채(자산)	자산인 보험계약의 기말 장부금액	0	0	0	0	0
	부채인 보험계약의 기말 장부금액	826,763	8,336	2,196,357	113,846	3,145,302

전기 (단위 : 백만원)

		보험계약의 세분
		발행한 보험계약

		보험계약				
		보험료배분접근법을 적용한 보험계약				
		보험계약의 유형				
		비생명보험계약				
		계약의 유형				
		일반보험				
		잔여보장부채와 발생사고부채				잔여보장부채와 발생사고부채 합계
		잔여보장부채		발생사고부채		
		손실 요소를 제외한 잔여보장 요소에 대한 순부채(또는 순자산)	손실 요소	미래 현금흐름의 현재가치 추정치	비금융위험에 대한 위험조정	
기초 보험계약부채(자산)		564,618	8,731	1,985,993	142,250	2,701,592
기초 보험계약부채(자산)	자산인 보험계약의 기초 장부금액	47,516	0	(25,892)	(8)	21,616
	부채인 보험계약의 기초 장부금액	612,134	8,731	1,960,101	142,242	2,723,208
보험수익의 총 증가분(감소분), 보험계약부채(자산)		(2,381,592)	0	0	0	(2,381,592)
보험서비스 비용에 따른 총 증가분(감소분), 보험계약부채(자산)		390,436	880	1,411,895	(25,523)	1,777,688
보험서비스 비용에 따른 총 증가분(감소분), 보험계약부채(자산)	발생한 보험금 및 그 밖의 발생한 보험서비스비용에 따른 증가분(감소분), 보험계약부채(자산)	366,422	0	1,844,869	66,113	2,277,404
	보험취득 현금흐름의 상각에 따른 증가분(감소분), 보험계약부채(자산)	24,014	0	0	0	24,014
	손실부담계약의 손실인식	0	880	0	0	880
	발생사고부채 조정	0	0	(432,974)	(91,636)	(524,610)
보험서비스결과에 따른 총 증가분(감소분), 보험계약부채(자산)		(1,991,156)	880	1,411,895	(25,523)	(603,904)
보험금융비용(수익) (일부 조정)에 따른 증가분(감소분), 보험계약부채(자산)		0	0	77,488	0	77,488
보험금융비용(수익) (일부 조정)에 따른 증가분(감소분), 보험계약부채(자산)	당기손익으로 인식한 발행보험계약의 보험금융비용(수익) (일부 조정)에 따른 증가분(감소분), 보험계약부채(자산)	0	0	64,615	0	64,615
	세전기타포괄손익,	0	0	12,873	0	12,873

	당기손익에서 제외되나 당기손익으로 재분류될 발행보험계약의 보험금융비용(수익) (일부 조정)에 따른 증가분(감소분), 보험계약부채(자산)					
환율변동효과로 인한 증가분(감소분), 보험계약부채(자산)		52,412	43	142,561	5,656	200,672
환율변동효과로 인한 증가분(감소분), 보험계약부채(자산)	당기손익인식 환율변동효과로 인한 증가분(감소분), 보험계약부채(자산)	4,900	43	22,380	1,628	28,951
	기타포괄손익인식 환율변동효과	47,512	0	120,181	4,028	171,721
현금흐름에 따른 총 증가분(감소분), 보험계약부채(자산)		2,162,419	0	(1,643,000)	2,206	521,625
현금흐름에 따른 총 증가분(감소분), 보험계약부채(자산)	발행한 보험계약에 대해 수취한 보험료에 따른 증가분(감소분), 보험계약부채(자산)	2,478,408	0	0	0	2,478,408
	보험취득 현금흐름을 제외하고 발행한 보험계약에 대해 지급한 보험금과 그 밖의 보험서비스비용에 따른 증가분(감소분), 보험계약부채(자산)	0	0	(1,708,490)	0	(1,708,490)
	보험취득 현금흐름에 따른 증가분(감소분), 보험계약부채(자산)	(418,820)	0	0	0	(418,820)
	투자요소 및 기타 현금흐름에 따른 증가분(감소분), 보험계약부채(자산)	(34,835)	0	(6,640)	0	(41,475)
	사업결합 현금흐름에 따른 증가분(감소분), 보험계약부채(자산)	137,666	0	72,130	2,206	212,002
기말 보험계약부채(자산)		788,293	9,654	1,974,937	124,589	2,897,473

기말 보험계약부채(자산)	자산인 보험계약의 기말 장부금액	47,561	0	(27,954)	(2)	19,605
	부채인 보험계약의 기말 장부금액	835,854	9,654	1,946,983	124,587	2,917,078

보험계약부채(자산)의 잔여보장부채 변동분과 발생사고부채 변동분_보험료배분접근법적용계약 (자동차)

보험계약부채(자산)의 잔여보장부채 변동분과 발생사고부채 변동분_보험료배분접근법적용계약 (자동차)

당기 (단위 : 백만원)

		보험계약의 세분				
		발행한 보험계약				
		보험계약				
		보험료배분접근법을 적용한 보험계약				
		보험계약의 유형				
		비생명보험계약				
		계약의 유형				
		자동차보험				
		잔여보장부채와 발생사고부채				잔여보장부채와 발생사고부채 합계
		잔여보장부채		발생사고부채		
		손실 요소를 제외한 잔여보장 요소에 대한 순부채(또는 순자산)	손실 요소	미래 현금흐름의 현재가치 추정치	비금융위험에 대한 위험조정	
기초 보험계약부채(자산)		2,381,680	293	862,138	31,228	3,275,339
기초 보험계약부채(자산)	자산인 보험계약의 기초 장부금액	0	0	0	0	0
	부채인 보험계약의 기초 장부금액	2,381,680	293	862,138	31,228	3,275,339
보험수익의 총 증가분(감소분), 보험계약부채(자산)		(4,086,090)	0	0	0	(4,086,090)
보험서비스 비용에 따른 총 증가분(감소분), 보험계약부채(자산)		432,282	(133)	3,665,517	(8,967)	4,088,699
보험서비스 비용에 따른 총 증가분(감소분), 보험계약부채(자산)	발생한 보험금 및 그 밖의 발생한 보험서비스비용에 따른 증가분(감소분), 보험계약부채(자산)	0	0	3,521,323	40,118	3,561,441
	보험취득 현금흐름의 상각에 따른 증가분(감소분), 보험계약부채(자산)	432,282	0	0	0	432,282
	손실부담계약의 손실인식	0	(133)	0	0	(133)
	발생사고부채 조정	0	0	144,194	(49,085)	95,109

보험서비스결과에 따른 총 증가분(감소분), 보험계약부채(자산)		(3,653,808)	(133)	3,665,517	(8,967)	2,609
보험금융비용(수익) (일부 조정)에 따른 증가분(감소분), 보험계약부채(자산)		0	0	21,451	0	21,451
보험금융비용(수익) (일부 조정)에 따른 증가분(감소분), 보험계약부채(자산)	당기손익으로 인식한 발행보험계약의 보험금융비용(수익) (일부 조정)에 따른 증가분(감소분), 보험계약부채(자산)	0	0	23,058	0	23,058
	세전기타포괄손익, 당기손익에서 제외되나 당기손익으로 재분류될 발행보험계약의 보험금융비용(수익) (일부 조정)에 따른 증가분(감소분), 보험계약부채(자산)	0	0	(1,607)	0	(1,607)
현금흐름에 따른 총 증가분(감소분), 보험계약부채(자산)		3,686,981	0	(3,743,076)	0	(56,095)
현금흐름에 따른 총 증가분(감소분), 보험계약부채(자산)	발행한 보험계약에 대해 수취한 보험료에 따른 증가분(감소분), 보험계약부채(자산)	4,119,263	0	0	0	4,119,263
	보험취득 현금흐름을 제외하고 발행한 보험계약에 대해 지급한 보험금과 그 밖의 보험서비스비용에 따른 증가분(감소분), 보험계약부채(자산)	0	0	(3,743,076)	0	(3,743,076)
	보험취득 현금흐름에 따른 증가분(감소분), 보험계약부채(자산)	(432,282)	0	0	0	(432,282)
기말 보험계약부채(자산)		2,414,853	160	806,030	22,261	3,243,304
기말 보험계약부채(자산)	자산인 보험계약의 기말 장부금액	0	0	0	0	0
	부채인 보험계약의 기말 장부금액	2,414,853	160	806,030	22,261	3,243,304

		보험계약의 세분				
		발행한 보험계약				
		보험계약				
		보험료배분접근법을 적용한 보험계약				
		보험계약의 유형				
		비생명보험계약				
		계약의 유형				
		자동차보험				
		잔여보장부채와 발생사고부채				잔여보장부채와 발생사고부채 합계
		잔여보장부채		발생사고부채		
		손실 요소를 제외한 잔여보장 요소에 대한 순부채(또는 순자산)	손실 요소	미래 현금흐름의 현재가치 추정치	비금융위험에 대한 위험조정	
기초 보험계약부채(자산)		2,415,494	254	920,682	33,382	3,369,812
기초 보험계약부채(자산)	자산인 보험계약의 기초 장부금액	0	0	0	0	0
	부채인 보험계약의 기초 장부금액	2,415,494	254	920,682	33,382	3,369,812
보험수익의 총 증가분(감소분), 보험계약부채(자산)		(4,220,832)	0	0	0	(4,220,832)
보험서비스 비용에 따른 총 증가분(감소분), 보험계약부채(자산)		443,019	39	3,588,404	(2,154)	4,029,308
보험서비스 비용에 따른 총 증가분(감소분), 보험계약부채(자산)	발생한 보험금 및 그 밖의 발생한 보험서비스비용에 따른 증가분(감소분), 보험계약부채(자산)	0	0	3,648,414	51,319	3,699,733
	보험취득 현금흐름의 상각에 따른 증가분(감소분), 보험계약부채(자산)	443,019	0	0	0	443,019
	손실부담계약의 손실인식	0	39	0	0	39
	발생사고부채 조정	0	0	(60,010)	(53,473)	(113,483)
보험서비스결과에 따른 총 증가분(감소분), 보험계약부채(자산)		(3,777,813)	39	3,588,404	(2,154)	(191,524)
보험금융비용(수익) (일부 조정)에 따른 증가분(감소분), 보험계약부채(자산)		0	0	36,802	0	36,802
보험금융비용(수익) (일부 조정)에 따른 증가분(감소분), 보험계약부채	당기손익으로 인식한 발행보험계약의 보험금융비용(수익) (일부 조정)에	0	0	29,131	0	29,131

	따른 증가분(감소분), 보험계약부채(자산)					
(자산)	세전기타포괄손익, 당기손익에서 제외되나 당기손익으로 재분류될 발행보험계약의 보험금융비용(수익) (일부 조정)에 따른 증가분(감소분), 보험계약부채(자산)	0	0	7,671	0	7,671
현금흐름에 따른 총 증가분(감소분), 보험계약부채(자산)		3,743,999	0	(3,683,750)	0	60,249
현금흐름에 따른 총 증가분(감소분), 보험계약부채(자산)	발행한 보험계약에 대해 수취한 보험료에 따른 증가분(감소분), 보험계약부채(자산)	4,187,018	0	0	0	4,187,018
	보험취득 현금흐름을 제외하고 발행한 보험계약에 대해 지급한 보험금과 그 밖의 보험서비스비용에 따른 증가분(감소분), 보험계약부채(자산)	0	0	(3,683,750)	0	(3,683,750)
	보험취득 현금흐름에 따른 증가분(감소분), 보험계약부채(자산)	(443,019)	0	0	0	(443,019)
기말 보험계약부채(자산)		2,381,680	293	862,138	31,228	3,275,339
기말 보험계약부채(자산)	자산인 보험계약의 기말 장부금액	0	0	0	0	0
	부채인 보험계약의 기말 장부금액	2,381,680	293	862,138	31,228	3,275,339

보험계약부채(자산)의 잔여보장부채 변동분과 발생사고부채 변동분의 차이조정 공시 (생명)

보험계약부채(자산)의 잔여보장부채 변동분과 발생사고부채 변동분의 차이조정 공시 (생명)

당기

(단위 : 백만원)

			보험계약의 세분		
			발행한 보험계약		
			보험계약		
			보험료배분접근법을 적용한 보험계약 외의 보험계약		
			보험계약의 성격		
			유배당	무배당	변액
			보험계약의 유형		

			생명보험계약													
			잔여보장부채와 발생사고부채					잔여보장부채와 발생사고부채					잔여보장부채와 발생사고부채				
			잔여보장부채		발생사고부채		잔여보장부채와 발생사고부채 함계	잔여보장부채		발생사고부채		잔여보장부채와 발생사고부채 함계	잔여보장부채		발생사고부채		잔여보장부채와 발생사고부채 함계
			손실 요소를 제외한 잔여보장 요소에 대한 순부채 (또는 순자산)	손실 요소	미래 현금흐름의 현재가치 추정치	비금융위험에 대한 위험조정		손실 요소를 제외한 잔여보장 요소에 대한 순부채 (또는 순자산)	손실 요소	미래 현금흐름의 현재가치 추정치	비금융위험에 대한 위험조정		손실 요소를 제외한 잔여보장 요소에 대한 순부채 (또는 순자산)	손실 요소	미래 현금흐름의 현재가치 추정치	비금융위험에 대한 위험조정	
기초 보험계약부채(자산)			628,772	31,004	28,288	33	688,097	6,779,134	51,577	142,907	1,795	6,975,413	1,013,420	1,251	16,976	264	1,031,911
기초 보험계약부채(자산)	자산인 보험계약의 기초 장부금액		0	0	0	0	0	0	0	0	0	0	0	0	0	0	0
	부채인 보험계약의 기초 장부금액		628,772	31,004	28,288	33	688,097	6,779,134	51,577	142,907	1,795	6,975,413	1,013,420	1,251	16,976	264	1,031,911
보험수익의 총 증가분(감소분), 보험계약부채(자산)			(7,889)	0	0	0	(7,889)	(684,525)	0	0	0	(684,525)	(51,448)	0	0	0	(51,448)
보험수익의 총 증가분(감소분), 보험계약부채(자산)	전환일에 존재했던 계약 중 수정소급법을 적용한 보험계약과 관련된 보험수익의 증가분(감소분), 보험계약부채(자산)		0	0	0	0	0	(138,986)	0	0	0	(138,986)	(5,677)	0	0	0	(5,677)
	전환일에 존재했던 계약 중 수정소급법을 적용한	전환일에 존재했던 계약 중 수정소급법을 적용한 보험계약과 관련된 보험서비스비용의 증가분(감소분), 보험계약부채(자산)	0	0	0	0	0	(50,602)	0	0	0	(50,602)	(1,309)	0	0	0	(1,309)
		전환일에 존재했던 계약 중 수정소급법을 적용한 보험계약과 관련된 보험취득현금흐름상각의 증가분(감소분), 보험계약부채(자산)	0	0	0	0	0	(49,217)	0	0	0	(49,217)	(2,810)	0	0	0	(2,810)
	보험계약과 관련된 보험수익의 증가분(감소분), 보험계약부채(자산)	전환일에 존재했던 계약 중 수정소급법을 적용한 보험계약과 관련된 비금융위험의 위험조정상각의 증가분(감소분), 보험계약부채(자산)	0	0	0	0	0	(2,616)	0	0	0	(2,616)	(183)	0	0	0	(183)
		전환일에 존재했던 계약 중 수정소급법을 적용한 보험계약과 관련된 손실요소배분액의 증가분(감소분), 보험계약부채(자산)	0	0	0	0	0	75	0	0	0	75	3	0	0	0	3
		전환일에 존재했던 계약 중 수정소급법을 적용한	0	0	0	0	0	(36,626)	0	0	0	(36,626)	(1,378)	0	0	0	(1,378)

		보험계약과 관련된 보험계약마진의 증가분(감소분), 보험계약부채(자산)															
	전환일에 존재했던 계약 중 공정가치법을 적용한 보험계약과 관련된 보험수익의 증가분(감소분), 보험계약부채(자산)		(7,889)	0	0	0	(7,889)	(189,515)	0	0	0	(189,515)	(45,335)	0	0	0	(45,335)
		전환일에 존재했던 계약 중 공정가치법을 적용한 보험계약과 관련된 보험서비스비용의 증가분(감소분), 보험계약부채(자산)	(7,283)	0	0	0	(7,283)	(178,747)	0	0	0	(178,747)	(42,442)	0	0	0	(42,442)
		전환일에 존재했던 계약 중 공정가치법을 적용한 보험계약과 관련된 보험취득현금흐름상각의 증가분(감소분), 보험계약부채(자산)	0	0	0	0	0	(146)	0	0	0	(146)	(36)	0	0	0	(36)
	전환일에 존재했던 계약 중 공정가치법을 적용한 보험계약과 관련된 보험수익의 증가분(감소분), 보험계약부채(자산)	전환일에 존재했던 계약 중 공정가치법을 적용한 보험계약과 관련된 비금융위험의 위험조정상각의 증가분(감소분), 보험계약부채(자산)	(28)	0	0	0	(28)	(3,234)	0	0	0	(3,234)	1,539	0	0	0	1,539
		전환일에 존재했던 계약 중 공정가치법을 적용한 보험계약과 관련된 손실요소배분액의 증가분(감소분), 보험계약부채(자산)	245	0	0	0	245	3,027	0	0	0	3,027	25	0	0	0	25
		전환일에 존재했던 계약 중 공정가치법을 적용한 보험계약과 관련된 보험계약마진의 증가분(감소분), 보험계약부채	(823)	0	0	0	(823)	(10,415)	0	0	0	(10,415)	(4,421)	0	0	0	(4,421)

		(자산)															
	전환일에 존재했던 계약 중 수정소급법 또는 공정가치법을 적용한 보험계약과 관련되지 않은 보험수익의 증가분(감소분), 보험계약부채(자산)		0	0	0	0	0	(356,024)	0	0	0	(356,024)	(436)	0	0	0	(436)
	전환일에 존재했던 계약 중 수정소급법 또는 공정가치법을 적용한 보험계약과 관련	전환일에 존재했던 계약 중 수정소급법 또는 공정가치법을 적용한 보험계약과 관련되지 않은 보험서비스비용의 증가분(감소분), 보험계약부채(자산)	0	0	0	0	0	(90,233)	0	0	0	(90,233)	(63)	0	0	0	(63)
		전환일에 존재했던 계약 중 수정소급법 또는 공정가치법을 적용한 보험계약과 관련되지 않은 보험취득현금흐름상각의 증가분(감소분), 보험계약부채(자산)	0	0	0	0	0	(164,347)	0	0	0	(164,347)	(302)	0	0	0	(302)
		전환일에 존재했던 계약 중 수정소급법 또는 공정가치법을 적용한 보험계약과 관련되지 않은 비금융위험의 위험조정상각의 증가분(감소분), 보험계약부채(자산)	0	0	0	0	0	(18,074)	0	0	0	(18,074)	(17)	0	0	0	(17)
		전환일에 존재했던 계약 중 수정소급법 또는 공정가치법을 적용한 보험계약과 관련되지 않은 손실요소배분액의 증가분(감소분), 보험계약부채(자산)	0	0	0	0	0	1,284	0	0	0	1,284	3	0	0	0	3
		전환일에 존재했던 계약 중 수정소급법 또는 공정가치법을 적용한 보험계약과 관련되지 않은 보험계	0	0	0	0	0	(84,654)	0	0	0	(84,654)	(57)	0	0	0	(57)

		악마진의 증가분(감소분), 보험계약부채(자산)															
보험서비스 비용에 따른 총 증가분(감소분), 보험계약부채(자산)			0	1,031	6,297	(5)	7,323	214,243	(3,301)	330,253	132	541,327	3,148	(1,035)	43,471	4	45,588
보험서비스 비용에 따른 총 증가분(감소분), 보험계약부채(자산)	발생한 보험금 및 그 밖의 발생한 보험서비스비용에 따른 증가분(감소분), 보험계약부채(자산)		0	0	6,518	0	6,518	0	0	263,850	92	263,942	0	0	35,285	0	35,285
	보험취득 현금흐름의 상각에 따른 증가분(감소분), 보험계약부채(자산)		0	0	0	0	0	213,710	0	0	0	213,710	3,148	0	0	0	3,148
	기타 사업비용에 따른 증가분(감소분), 보험계약부채(자산)		0	0	1,311	0	1,311	0	0	87,457	0	87,457	0	0	10,944	0	10,944
	손실부담계약의 손실인식		0	1,277	0	0	1,277	0	1,085	0	0	1,085	0	(1,005)	0	0	(1,005)
	발생사고부채 조정		0	0	(1,533)	(5)	(1,538)	0	0	(21,626)	40	(21,586)	0	0	(2,808)	4	(2,804)
	손실요소 배분에 따른 증가분(감소분), 보험계약부채(자산)		0	(246)	0	0	(246)	0	(4,386)	0	0	(4,386)	0	(30)	0	0	(30)
	기타 보험서비스 비용에 따른 증가분(감소분), 보험계약부채(자산)		0	0	1	0	1	533	0	572	0	1,105	0	0	50	0	50
보험수익 및 보험서비스비용에서 제외된 투자요소에 따른 증가분(감소분), 보험계약부채(자산)			(31,128)	0	31,128	0	0	(650,087)	0	650,087	0	0	(120,896)	0	120,896	0	0
보험서비스결과에 따른 총 증가분(감소분), 보험계약부채(자산)			(39,017)	1,031	37,425	(5)	(566)	(1,120,369)	(3,301)	980,340	132	(143,198)	(169,196)	(1,035)	164,367	4	(5,860)
보험금융비용(수익) (일부 조정)에 따른 증가분(감소분), 보험계약부채(자산)			(7,161)	931	645	0	(5,585)	(255,781)	1,797	2,432	0	(251,552)	206,163	15	320	0	206,498
보험금융비용(수익) (일부 조정)에 따른 증가분(감소분), 보험계약부채(자산)	당기손익으로 인식한 발행보험계약의 보험금융비용(수익) (일부 조정)에 따른 증가분(감소분), 보험계약부채(자산)		18,608	931	656	0	20,195	206,838	1,797	2,478	0	211,113	220,096	15	369	0	220,480
	세전기타포괄손익, 당기손익에서 제외되나 당기손익으로 재분류될 발행보험계약의 보험금융비용(수익) (일부 조정)에 따른 증가분(감소분), 보험계약부채(자산)		(25,769)	0	(11)	0	(25,780)	(462,619)	0	(46)	0	(462,665)	(13,933)	0	(49)	0	(13,982)
현금흐름에 따른 총 증가분(감소분), 보험계약부채(자산)			568	0	(38,265)	0	(37,697)	1,335,194	0	(993,864)	0	341,330	177,936	0	(165,238)	0	12,698
현금흐름에 따른 총 증가분(감소분), 보험계약부채(자산)	발행한 보험계약에 대해 수취한 보험료에 따른 증가분(감소분), 보험계약부채(자산)		505	0	0	0	505	1,986,318	0	0	0	1,986,318	177,932	0	0	0	177,932
	보험취득 현금흐름을 제외하고 발행한 보험계약에 대해 지급한 보험금과 그 밖의 보험서비스비용에 따른 증가분(감소분), 보험계약부채(자산)		0	0	(7,665)	0	(7,665)	0	0	(354,999)	0	(354,999)	0	0	(46,136)	0	(46,136)
	보험취득 현금흐름에 따른 증가분(감소분), 보험계약부채(자산)		(1)	0	0	0	(1)	(651,138)	0	0	0	(651,138)	(14)	0	0	0	(14)
	투자요소 및 기타 현금흐름에 따른 증가분(감소분), 보험계약부채(자산)		64	0	(30,600)	0	(30,536)	14	0	(638,865)	0	(638,851)	18	0	(119,102)	0	(119,084)
기말 보험계약부채(자산)			583,162	32,966	28,093	28	644,249	6,738,178	50,073	131,815	1,927	6,921,993	1,228,323	231	16,425	268	1,245,247
기말 보험계약부채(자산)	자산인 보험계약의 기말 장부금액		0	0	0	0	0	0	0	0	0	0	0	0	0	0	0
	부채인 보험계약의 기말 장부금액		583,162	32,966	28,093	28	644,249	6,738,178	50,073	131,815	1,927	6,921,993	1,228,323	231	16,425	268	1,245,247

전기

(단위 : 백만원)

			보험계약의 세분
			발행한 보험계약
			보험계약
			보험료배분접근법을 적용한 보험계약 외의 보험계약
			보험계약의 성격

			유배당					무배당					변액				
			보험계약의 유형														
			생명보험계약														
			잔여보장부채와 발생사고부채					잔여보장부채와 발생사고부채					잔여보장부채와 발생사고부채				
			잔여보장부채		발생사고부채			잔여보장부채		발생사고부채			잔여보장부채		발생사고부채		
			손실 요소를 제외한 잔여보장 요소에 대한 순부채 (또는 순자산)	손실 요소	미래 현금흐름의 현재가치 추정치	비금융위험에 대한 위험조정	잔여보장부채와 발생사고부채 합계	손실 요소를 제외한 잔여보장 요소에 대한 순부채 (또는 순자산)	손실 요소	미래 현금흐름의 현재가치 추정치	비금융위험에 대한 위험조정	잔여보장부채와 발생사고부채 합계	손실 요소를 제외한 잔여보장 요소에 대한 순부채 (또는 순자산)	손실 요소	미래 현금흐름의 현재가치 추정치	비금융위험에 대한 위험조정	잔여보장부채와 발생사고부채 합계
기초 보험계약부채(자산)			585,353	29,932	28,848	36	644,169	5,734,964	47,862	120,341	1,486	5,904,653	915,816	1,530	14,003	238	931,587
기초 보험계약부채(자산)	자산인 보험계약의 기초 장부금액		0	0	0	0	0	0	0	0	0	0	0	0	0	0	0
	부채인 보험계약의 기초 장부금액		585,353	29,932	28,848	36	644,169	5,734,964	47,862	120,341	1,486	5,904,653	915,816	1,530	14,003	238	931,587
보험수익의 총 증가분(감소분), 보험계약부채(자산)			(8,179)	0	0	0	(8,179)	(610,751)	0	0	0	(610,751)	(57,369)	0	0	0	(57,369)
보험수익의 총 증가분(감소분), 보험계약부채(자산)	전환일에 존재했던 계약 중 수정소급법을 적용한 보험계약과 관련된 보험수익의 증가분(감소분), 보험계약부채(자산)		0	0	0	0	0	(158,372)	0	0	0	(158,372)	(7,230)	0	0	0	(7,230)
	전환일에 존재했던 계약 중 수정소급법을 적용한 보험계약과 관련된 보험수익의 증가분(감소분), 보험계약부채(자산)	전환일에 존재했던 계약 중 수정소급법을 적용한 보험계약과 관련된 보험서비스비용의 증가분(감소분), 보험계약부채(자산)	0	0	0	0	0	(54,161)	0	0	0	(54,161)	(1,467)	0	0	0	(1,467)
		전환일에 존재했던 계약 중 수정소급법을 적용한 보험계약과 관련된 보험취득현금흐름상각의 증가분(감소분), 보험계약부채(자산)	0	0	0	0	0	(62,558)	0	0	0	(62,558)	(3,870)	0	0	0	(3,870)
		전환일에 존재했던 계약 중 수정소급법을 적용한 보험계약과 관련된 비금융위험의 위험조정상각의 증가분(감소분), 보험계약부채(자산)	0	0	0	0	0	(2,119)	0	0	0	(2,119)	(232)	0	0	0	(232)
		전환일에 존재했던 계약 중 수정소급법을 적용한 보험계약과 관련된 손실요소배분액의 증가분(감소분), 보험계약부채(자산)	0	0	0	0	0	72	0	0	0	72	3	0	0	0	3
		전환일에 존재했	0	0	0	0	0	(39,606)	0	0	0	(39,606)	(1,664)	0	0	0	(1,664)

		된 계약 중 수정소급법을 적용한 보험계약과 관련된 보험계약마진의 증가분(감소분), 보험계약부채(자산)															
	전환일에 존재했던 계약 중 공정가치법을 적용한 보험계약과 관련된 보험수익의 증가분(감소분), 보험계약부채(자산)		(8,179)	0	0	0	(8,179)	(195,783)	0	0	0	(195,783)	(49,618)	0	0	0	(49,618)
	전환일에 존재했던 계약 중 공정가치법을 적용한 보험계약과 관련된 보험수익의 증가분(감소분), 보험계약부채(자산)	전환일에 존재했던 계약 중 공정가치법을 적용한 보험계약과 관련된 보험서비스비용의 증가분(감소분), 보험계약부채(자산)	(7,535)	0	0	0	(7,535)	(185,805)	0	0	0	(185,805)	(43,667)	0	0	0	(43,667)
		전환일에 존재했던 계약 중 공정가치법을 적용한 보험계약과 관련된 보험취득현금흐름상각의 증가분(감소분), 보험계약부채(자산)	0	0	0	0	0	(99)	0	0	0	(99)	(32)	0	0	0	(32)
		전환일에 존재했던 계약 중 공정가치법을 적용한 보험계약과 관련된 비금융위험의 위험조정상각의 증가분(감소분), 보험계약부채(자산)	(30)	0	0	0	(30)	(3,665)	0	0	0	(3,665)	(2,080)	0	0	0	(2,080)
		전환일에 존재했던 계약 중 공정가치법을 적용한 보험계약과 관련된 손실요소배분액의 증가분(감소분), 보험계약부채(자산)	196	0	0	0	196	3,337	0	0	0	3,337	62	0	0	0	62
		전환일에 존재했던 계약 중 공정가치법을 적용한 보험계약과 관련된 보험계약마진	(810)	0	0	0	(810)	(9,551)	0	0	0	(9,551)	(3,901)	0	0	0	(3,901)

		의 증가분(감소분), 보험계약부채(자산)															
	전환일에 존재했던 계약 중 수정소급법 또는 공정가치법을 적용한 보험계약과 관련되지 않은 보험수익의 증가분(감소분), 보험계약부채(자산)		0	0	0	0	0	(256,596)	0	0	0	(256,596)	(521)	0	0	0	(521)
	전환일에 존재했던 계약 중 수정소급법 또는 공정가치법을 적용한 보험계약과 관련되지 않은 보험수익의 증가분(감소분), 보험계약부채(자산)	전환일에 존재했던 계약 중 수정소급법 또는 공정가치법을 적용한 보험계약과 관련되지 않은 보험서비스비용의 증가분(감소분), 보험계약부채(자산)	0	0	0	0	0	(64,068)	0	0	0	(64,068)	(69)	0	0	0	(69)
		전환일에 존재했던 계약 중 수정소급법 또는 공정가치법을 적용한 보험계약과 관련되지 않은 보험취득현금흐름상각의 증가분(감소분), 보험계약부채(자산)	0	0	0	0	0	(108,918)	0	0	0	(108,918)	(363)	0	0	0	(363)
		전환일에 존재했던 계약 중 수정소급법 또는 공정가치법을 적용한 보험계약과 관련되지 않은 비금융위험의 위험조정 상각의 증가분(감소분), 보험계약부채(자산)	0	0	0	0	0	(10,461)	0	0	0	(10,461)	(24)	0	0	0	(24)
		전환일에 존재했던 계약 중 수정소급법 또는 공정가치법을 적용한 보험계약과 관련되지 않은 손실요소배분액의 증가분(감소분), 보험계약부채(자산)	0	0	0	0	0	464	0	0	0	464	3	0	0	0	3
		전환일에 존재했던 계약 중 수정소급법 또는 공정가치법을 적용한	0	0	0	0	0	(73,613)	0	0	0	(73,613)	(68)	0	0	0	(68)

		보험계약과 관련되지 않은 보험계약마진의 증가분(감소분), 보험계약부채(자산)															
보험서비스 비용에 따른 총 증가분(감소분), 보험계약부채(자산)			0	244	6,647	(3)	6,888	170,589	2,152	320,607	309	493,657	4,265	(290)	48,379	26	52,380
보험서비스 비용에 따른 총 증가분(감소분), 보험계약부채(자산)	발생한 보험금 및 그 밖의 발생한 보험서비스비용에 따른 증가분(감소분), 보험계약부채(자산)		0	0	6,564	0	6,564	0	0	243,422	104	243,526	0	0	37,723	0	37,723
	보험취득 현금흐름의 상각에 따른 증가분(감소분), 보험계약부채(자산)		0	0	0	0	0	171,576	0	0	0	171,576	4,265	0	0	0	4,265
	기타 사업비용에 따른 증가분(감소분), 보험계약부채(자산)		0	0	1,383	0	1,383	0	0	87,374	0	87,374	0	0	11,266	0	11,266
	손실부담계약의 손실인식		0	440	0	0	440	0	6,024	0	0	6,024	0	(222)	0	0	(222)
	발생사고부채 조정		0	0	(1,380)	(3)	(1,383)	0	0	(13,511)	205	(13,306)	0	0	(1,024)	26	(998)
	손실요소 배분에 따른 증가분(감소분), 보험계약부채(자산)		0	(196)	0	0	(196)	0	(3,872)	0	0	(3,872)	0	(68)	0	0	(68)
	기타 보험서비스 비용에 따른 증가분(감소분), 보험계약부채(자산)		0	0	80	0	80	(987)	0	3,322	0	2,335	0	0	414	0	414
보험수익 및 보험서비스비용에서 제외된 투자요소에 따른 증가분(감소분), 보험계약부채(자산)			(27,281)	0	27,281	0	0	(788,953)	0	788,953	0	0	(132,031)	0	132,031	0	0
보험서비스결과에 따른 총 증가분(감소분), 보험계약부채(자산)			(35,460)	244	33,928	(3)	(1,291)	(1,229,115)	2,152	1,109,560	309	(117,094)	(185,135)	(290)	180,410	26	(4,989)
보험금융비용(수익) (일부 조정)에 따른 증가분(감소분), 보험계약부채(자산)			78,168	828	795	0	79,791	1,032,423	1,563	2,844	0	1,036,830	88,783	11	452	0	89,246
보험금융비용(수익) (일부 조정)에 따른 증가분(감소분), 보험계약부채(자산)	당기손익으로 인식한 발행보험계약의 보험금융비용(수익) (일부 조정)에 따른 증가분(감소분), 보험계약부채(자산)		17,641	828	725	0	19,194	176,603	1,563	2,231	0	180,397	11,851	11	372	0	12,234
	세전기타포괄손익, 당기손익에서 제외되나 당기손익으로 재분류될 발행보험계약의 보험금융비용(수익) (일부 조정)에 따른 증가분(감소분), 보험계약부채(자산)		60,527	0	70	0	60,597	855,820	0	613	0	856,433	76,932	0	80	0	77,012
현금흐름에 따른 총 증가분(감소분), 보험계약부채(자산)			711	0	(35,283)	0	(34,572)	1,240,862	0	(1,089,838)	0	151,024	193,956	0	(177,889)	0	16,067
현금흐름에 따른 총 증가분(감소분), 보험계약부채(자산)	발행한 보험계약에 대해 수취한 보험료에 따른 증가분(감소분), 보험계약부채(자산)		747	0	0	0	747	1,829,944	0	0	0	1,829,944	194,230	0	0	0	194,230
	보험취득 현금흐름을 제외하고 발행한 보험계약에 대해 지급한 보험금과 그 밖의 보험서비스비용에 따른 증가분(감소분), 보험계약부채(자산)		0	0	(7,529)	0	(7,529)	0	0	(337,329)	0	(337,329)	0	0	(47,668)	0	(47,668)
	보험취득 현금흐름에 따른 증가분(감소분), 보험계약부채(자산)		0	0	0	0	0	(587,670)	0	0	0	(587,670)	(199)	0	0	0	(199)
	투자요소 및 기타 현금흐름에 따른 증가분(감소분), 보험계약부채(자산)		(36)	0	(27,754)	0	(27,790)	(1,412)	0	(752,509)	0	(753,921)	(75)	0	(130,221)	0	(130,296)
기말 보험계약부채(자산)			628,772	31,004	28,288	33	688,097	6,779,134	51,577	142,907	1,795	6,975,413	1,013,420	1,251	16,976	264	1,031,911
기말 보험계약부채(자산)	자산인 보험계약의 기말 장부금액		0	0	0	0	0	0	0	0	0	0	0	0	0	0	0
	부채인 보험계약의 기말 장부금액		628,772	31,004	28,288	33	688,097	6,779,134	51,577	142,907	1,795	6,975,413	1,013,420	1,251	16,976	264	1,031,911

보험계약부채(자산)의 보험계약 구성요소별 변동분에 대한 차이조정 공시

보험계약부채(자산)의 보험계약 구성요소별 변동분에 대한 차이조정 공시

		보험계약의 세분											
		발행한 보험계약											
		보험계약											
		보험료배분접근법을 적용한 보험계약 외의 보험계약											
		보험계약의 성격											
		유배당					무배당						
		보험계약의 유형											
		비생명보험계약											
		계약의 유형											
		장기보험											
		구성요소별 보험계약					구성요소별 보험계약 합계	구성요소별 보험계약					구성요소별 보험계약 합계
				보험계약마진						보험계약마진			
		미래 현금흐름의 현재가치 추정치	비금융위험에 대한 위험조정	전환일에 존재했던 계약 중 수정소급법을 적용한 계약의 보험계약마진	전환일에 존재했던 계약 중 공정가치법을 적용한 계약의 보험계약마진	전환일에 존재했던 계약 중 수정소급법이나 공정가치법을 적용하지 아니한 계약의 보험계약마진		미래 현금흐름의 현재가치 추정치	비금융위험에 대한 위험조정	전환일에 존재했던 계약 중 수정소급법을 적용한 계약의 보험계약마진	전환일에 존재했던 계약 중 공정가치법을 적용한 계약의 보험계약마진	전환일에 존재했던 계약 중 수정소급법이나 공정가치법을 적용하지 아니한 계약의 보험계약마진	
기초 보험계약부채(자산)		3,887,917	2,950	20,646	461	4,255	3,916,229	7,304,751	1,928,590	3,260,713	3,462,672	5,483,011	21,439,737
기초 보험계약부채(자산)	자산인 보험계약의 기초 장부금액	0	0	0	0	0	0	1,588,192	(199,122)	(180,051)	0	(535,573)	673,446
	부채인 보험계약의 기초 장부금액	3,887,917	2,950	20,646	461	4,255	3,916,229	8,892,943	1,729,468	3,080,662	3,462,672	4,947,438	22,113,183
현행 서비스와 관련된 변동에 따른 총 증가분(감소분), 보험계약부채(자산)		(1,487)	(278)	(1,011)	(21)	(73)	(2,870)	(82,691)	(157,452)	(267,365)	(272,716)	(743,890)	(1,524,114)
현행 서비스와 관련된 변동에 따른 총 증가분(감소분), 보험계약부채(자산)	서비스 이전을 반영하기 위해 당기손익으로 인식한 보험계약마진 금액에 따른 증가분(감소분), 보험계약부채(자산)	0	0	(1,011)	(21)	(73)	(1,105)	0	0	(267,365)	(272,716)	(743,890)	(1,283,971)
	미래 또는 과거 서비스와 관련 없는 비금융위험에 대한 위험조정의 변동에 따른 증가분(감소분), 보험계약부채(자산)	0	(278)	0	0	0	(278)	0	(158,862)	0	0	0	(158,862)
	경험조정에 따른 증가분(감소분), 보험계약부채(자산)	(1,487)	0	0	0	0	(1,487)	(82,691)	1,410	0	0	0	(81,281)
미래 서비스와 관련된 변동분에 따른 총 증가분(감소분), 보험계약부채(자산)		34,614	366	(4,577)	(451)	(1,516)	28,436	(1,103,789)	261,956	(544,517)	272,973	1,093,313	(20,064)
미래 서비스와 관련된 변동분에 따른 총 증가분(감소분), 보험계약부채(자산)	해당 기간에 처음 인식한 계약의 영향에 따른 증가분(감소분), 보험계약부채(자산)	359	103	0	0	326	788	(3,225,368)	333,284	0	0	2,932,369	40,285

	보험계약마진을 조정하는 추정치의 변동분에 따른 증가분(감소분), 보험계약부채(자산)	6,770	99	(4,577)	(451)	(1,842)	(1)	2,151,539	(40,940)	(544,517)	272,973	(1,839,056)	(1)
	손실부담요소에 반영된 추정치 변동	27,485	164	0	0	0	27,649	(29,960)	(30,388)	0	0	0	(60,348)
과거 서비스와 관련된 변동분에 따른 증가분(감소분), 보험계약부채(자산)		4	0	0	0	0	4	291,777	1,155	0	0	0	292,932
보험서비스결과에 따른 총 증가분(감소분), 보험계약부채(자산)		33,131	88	(5,588)	(472)	(1,589)	25,570	(894,703)	105,659	(811,882)	257	349,423	(1,251,246)
보험금융비용(수익) (일부 조정)에 따른 증가분(감소분), 보험계약부채(자산)		35,138	0	568	11	166	35,883	(647,146)	0	84,452	106,423	251,818	(204,453)
보험금융비용(수익) (일부 조정)에 따른 증가분(감소분), 보험계약부채(자산)	당기손익으로 인식한 발행보험계약의 보험금융비용(수익) (일부 조정)에 따른 증가분(감소분), 보험계약부채(자산)	53,255	0	568	11	166	54,000	120,998	0	84,452	106,423	251,818	563,691
	세전기타포괄손익, 당기손익에서 제외되나 당기손익으로 재분류될 발행보험계약의 보험금융비용(수익) (일부 조정)에 따른 증가분(감소분), 보험계약부채(자산)	(18,117)	0	0	0	0	(18,117)	(768,144)	0	0	0	0	(768,144)
현금흐름에 따른 총 증가분(감소분), 보험계약부채(자산)		(202,974)	0	0	0	0	(202,974)	945,956	0	0	0	0	945,956
현금흐름에 따른 총 증가분(감소분), 보험계약부채(자산)	발행한 보험계약에 대해 수취한 보험료에 따른 증가분(감소분), 보험계약부채(자산)	100,771	0	0	0	0	100,771	11,852,405	0	0	0	0	11,852,405
	보험취득 현금흐름을 제외하고 발행한 보험계약에 대해 지급한 보험금과 그 밖의 보험서비스비용에 따른 증가분(감소분), 보험계약부채(자산)	(11,047)	0	0	0	0	(11,047)	(5,852,608)	0	0	0	0	(5,852,608)

	보험취득 현금흐름에 따른 증가분(감소분), 보험계약부채(자산)	(1,698)	0	0	0	0	(1,698)	(2,961,124)	0	0	0	0	(2,961,124)
	투자요소 및 기타 현금흐름에 따른 증가분(감소분), 보험계약부채(자산)	(291,000)	0	0	0	0	(291,000)	(2,092,717)	0	0	0	0	(2,092,717)
기말 보험계약부채(자산)		3,753,212	3,038	15,626	0	2,832	3,774,708	6,708,858	2,034,249	2,533,283	3,569,352	6,084,252	20,929,994
기말 보험계약부채(자산)	자산인 보험계약의 기말 장부금액	0	0	0	0	0	0	1,633,738	(200,534)	(66,973)	0	(600,951)	765,280
	부채인 보험계약의 기말 장부금액	3,753,212	3,038	15,626	0	2,832	3,774,708	8,342,596	1,833,715	2,466,310	3,569,352	5,483,301	21,695,274

전기 (단위 : 백만원)

		보험계약의 세분											
		발행한 보험계약											
		보험계약											
		보험료배분접근법을 적용한 보험계약 외의 보험계약											
		보험계약의 성격											
		유배당						무배당					
		보험계약의 유형											
		비생명보험계약											
		계약의 유형											
		장기보험											
		구성요소별 보험계약						구성요소별 보험계약					
				보험계약마진						보험계약마진			
		미래 현금흐름의 현재가치 추정치	비금융위험에 대한 위험조정	전환일에 존재했던 계약 중 수정 소급법을 적용한 계약의 보험계약마진	전환일에 존재했던 계약 중 공정가치법을 적용한 계약의 보험계약마진	전환일에 존재했던 계약 중 수정 소급법이나 공정가치법을 적용하지 아니한 계약의 보험계약마진	구성요소별 보험계약 합계	미래 현금흐름의 현재가치 추정치	비금융위험에 대한 위험조정	전환일에 존재했던 계약 중 수정 소급법을 적용한 계약의 보험계약마진	전환일에 존재했던 계약 중 공정가치법을 적용한 계약의 보험계약마진	전환일에 존재했던 계약 중 수정 소급법이나 공정가치법을 적용하지 아니한 계약의 보험계약마진	구성요소별 보험계약 합계
기초 보험계약부채(자산)		3,902,997	3,217	21,842	385	3,483	3,931,924	5,202,454	1,582,384	4,656,966	2,919,509	4,550,224	18,911,537
기초 보험계약부채(자산)	자산인 보험계약의 기초 장부금액	0	0	0	0	0	0	1,445,909	(186,089)	(318,296)	(2,370)	(480,587)	458,567
	부채인 보험계약의 기초 장부금액	3,902,997	3,217	21,842	385	3,483	3,931,924	6,648,363	1,396,295	4,338,670	2,917,139	4,069,637	19,370,104
현행 서비스와 관련된 변동에 따른 총 증가분(감소분), 보험계약부채(자산)		(869)	270	(1,005)	(44)	(54)	(1,702)	(5,630)	(124,670)	(371,333)	(243,944)	(681,131)	(1,426,708)
현행 서비스와 관련된 변동에 따른 총 증가분(감소분), 보험계약부채(자산)	서비스 이전을 반영하기 위해 당기 손익으로 인식한 보험계약마진 금액에 따른 증가분(감소분), 보험계약부채(자산)	0	0	(1,005)	(44)	(54)	(1,103)	0	0	(371,333)	(243,944)	(681,131)	(1,296,408)
	미래 또는 과거 서비스와 관련 없는 비금융위험에 대한 위험조정의 변동에 따른 증가	0	270	0	0	0	270	0	(136,133)	0	0	0	(136,133)

	분(감소분), 보험계약부채(자산)												
	경험조정에 따른 증가분(감소분), 보험계약부채(자산)	(869)	0	0	0	0	(869)	(5,630)	11,463	0	0	0	5,833
미래 서비스와 관련된 변동분에 따른 총 증가분(감소분), 보험계약부채(자산)		4,713	(537)	(854)	109	650	4,081	(1,296,809)	475,055	(1,133,090)	706,343	1,363,031	114,530
미래 서비스와 관련된 변동분에 따른 총 증가분(감소분), 보험계약부채(자산)	해당 기간에 처음 인식한 계약의 영향에 따른 증가분(감소분), 보험계약부채(자산)	(716)	113	0	0	859	256	(3,313,332)	299,234	0	0	3,077,179	63,081
	보험계약마진을 조정하는 추정치의 변동분에 따른 증가분(감소분), 보험계약부채(자산)	778	176	(854)	109	(209)	0	1,994,815	146,081	(1,133,090)	706,343	(1,714,148)	1
	손실부담요소에 반영된 추정치 변동	4,651	(826)	0	0	0	3,825	21,708	29,740	0	0	0	51,448
과거 서비스와 관련된 변동분에 따른 증가분(감소분), 보험계약부채(자산)		50	0	0	0	0	50	(172,760)	(4,179)	0	0	0	(176,939)
보험서비스결과에 따른 총 증가분(감소분), 보험계약부채(자산)		3,894	(267)	(1,859)	65	596	2,429	(1,475,199)	346,206	(1,504,423)	462,399	681,900	(1,489,117)
보험금융비용(수익) (일부 조정)에 따른 증가분(감소분), 보험계약부채(자산)		174,782	0	663	11	176	175,632	2,565,741	0	108,170	80,764	250,887	3,005,562
보험금융비용(수익) (일부 조정)에 따른 증가분(감소분), 보험계약부채(자산)	당기손익으로 인식한 발행보험계약의 보험금융비용(수익) (일부 조정)에 따른 증가분(감소분), 보험계약부채(자산)	157,302	0	663	11	176	158,152	115,952	0	108,170	80,764	250,887	555,773
	세전기타포괄손익, 당기손익에서 재외되나 당기손익으로 재분류될 발행보험계약의 보험금융비용(수익) (일부 조정)에 따른 증가분(감소분), 보험계약부채(자산)	17,480	0	0	0	0	17,480	2,449,789	0	0	0	0	2,449,789
현금흐름에 따른 총 증가분(감소분), 보험계약부채(자산)		(193,756)	0	0	0	0	(193,756)	1,011,755	0	0	0	0	1,011,755
현금흐름에 따른	발행한 보험계약	126,566	0	0	0	0	126,566	11,060,736	0	0	0	0	11,060,736

총 증가분(감소분), 보험계약부채(자산)	에 대해 수취한 보험료에 따른 증가분(감소분), 보험계약부채(자산)												
	보험취득 현금흐름을 제외하고 발행한 보험계약에 대해 지급한 보험금과 그 밖의 보험서비스비용에 따른 증가분(감소분), 보험계약부채(자산)	(11,128)	0	0	0	0	(11,128)	(5,225,002)	0	0	0	0	(5,225,002)
	보험취득 현금흐름에 따른 증가분(감소분), 보험계약부채(자산)	(2,858)	0	0	0	0	(2,858)	(2,682,265)	0	0	0	0	(2,682,265)
	투자요소 및 기타 현금흐름에 따른 증가분(감소분), 보험계약부채(자산)	(306,336)	0	0	0	0	(306,336)	(2,141,714)	0	0	0	0	(2,141,714)
기말 보험계약부채(자산)		3,887,917	2,950	20,646	461	4,255	3,916,229	7,304,751	1,928,590	3,260,713	3,462,672	5,483,011	21,439,737
기말 보험계약부채(자산)	자산인 보험계약의 기말 장부금액	0	0	0	0	0	0	1,588,192	(199,122)	(180,051)	0	(535,573)	673,446
	부채인 보험계약의 기말 장부금액	3,887,917	2,950	20,646	461	4,255	3,916,229	8,892,943	1,729,468	3,080,662	3,462,672	4,947,438	22,113,183

보험계약부채(자산)의 보험계약 구성요소별 변동분에 대한 차이조정 공시(생명)

보험계약부채(자산)의 보험계약 구성요소별 변동분에 대한 차이조정 공시(생명)

당기

(단위 : 백만원)

		보험계약의 세분																	
		발행한 보험계약																	
		보험계약																	
		보험료배분접근법을 적용한 보험계약 외의 보험계약																	
		보험계약의 성격																	
		유배당						무배당						변액					
		보험계약의 유형																	
		생명보험계약																	
		구성요소별 보험계약					구성요소별 보험계약						구성요소별 보험계약						
				보험계약마진					보험계약마진					보험계약마진					
		미래 현금흐름의 현재가치 추정치	비금융위험에 대한 위험조정	전환일에 존재했던 계약 중 수정소급법을 적용한 계약의 보험계약마진	전환일에 존재했던 계약 중 공정가치법을 적용한 계약의 보험계약마진	전환일에 존재했던 계약 중 수정소급법이나 공정가치법을 적용하지 아니한 계약의 보험계약마진	구성요소별 보험계약 합계	미래 현금흐름의 현재가치 추정치	비금융위험에 대한 위험조정	전환일에 존재했던 계약 중 수정소급법을 적용한 계약의 보험계약마진	전환일에 존재했던 계약 중 공정가치법을 적용한 계약의 보험계약마진	전환일에 존재했던 계약 중 수정소급법이나 공정가치법을 적용하지 아니한 계약의 보험계약마진	구성요소별 보험계약 합계	미래 현금흐름의 현재가치 추정치	비금융위험에 대한 위험조정	전환일에 존재했던 계약 중 수정소급법을 적용한 계약의 보험계약마진	전환일에 존재했던 계약 중 공정가치법을 적용한 계약의 보험계약마진	전환일에 존재했던 계약 중 수정소급법이나 공정가치법을 적용하지 아니한 계약의 보험계약마진	구성요소별 보험계약 합계
기초 보험계약부채(자산)		679,064	3,056	0	5,977	0	688,097	4,996,868	277,542	521,181	137,316	1,042,506	6,975,413	940,717	27,689	17,289	45,781	435	1,031,911
기초 보험계약부채(자산)	자산인 보험계약의 기초 장부금액	0	0	0	0	0	0	0	0	0	0	0	0	0	0	0	0	0	0

	부채인 보험계약의 기초 장부금액	679,064	3,056	0	5,977	0	688,097	4,996,868	277,542	521,181	137,316	1,042,506	6,975,413	940,717	27,689	17,289	45,781	435	1,031,911
현행 서비스와 관련된 변동에 따른 총 증가분(감소분), 보험계약부채(자산)		547	(28)	0	(824)	0	(305)	32,831	(23,831)	(36,628)	(10,415)	(84,654)	(122,697)	2,466	1,339	(1,378)	(4,421)	(57)	(2,051)
현행 서비스와 관련된 변동에 따른 총 증가분(감소분), 보험계약부채(자산)	서비스 이전을 반영하기 위해 당기손익으로 인식한 보험계약마진 금액에 따른 증가분(감소분), 보험계약마진	0	0	0	(824)	0	(824)	0	0	(36,628)	(10,415)	(84,654)	(131,697)	0	0	(1,378)	(4,421)	(57)	(5,856)
	미래 또는 과거 서비스와 관련 없는 비금융위험에 대한 위험조정의 변동에 따른 증가분(감소분), 보험계약부채(자산)	0	(28)	0	0	0	(28)	0	(23,923)	0	0	0	(23,923)	0	1,339	0	0	0	1,339
	경험조정에 따른 증가분(감소분), 보험계약부채(자산)	547	0	0	0	0	547	32,831	92	0	0	0	32,923	2,466	0	0	0	0	2,466
미래 서비스와 관련된 변동분에 따른 증가분(감소분), 보험계약부채(자산)		1,379	(92)	0	(10)	0	1,277	(296,217)	57,117	(46,291)	(4,509)	290,985	1,085	(40,844)	1,297	(406)	38,875	73	(1,005)
미래 서비스와 관련된 변동분에 따른 증가분(감소분), 보험계약부채(자산)	해당 기간에 최초 인식한 계약의 영향에 따른 증가분(감소분), 보험계약마진	(1)	0	0	0	0	(1)	(493,865)	56,252	0	0	444,189	6,576	0	0	0	0	0	0
	보험계약마진을 조정하는 추정치의 변동분에 따른 증가분(감소분), 보험계약마진	(6)	15	0	(10)	0	(1)	202,942	1,062	(46,291)	(4,509)	(153,204)	0	(39,847)	1,305	(406)	38,875	73	0
	손실부담요소에 반영된 추정치 변동	1,386	(107)	0	0	0	1,279	(5,294)	(197)	0	0	0	(5,491)	(997)	(8)	0	0	0	(1,005)
과거 서비스와 관련된 변동분에 따른 증가분(감소분), 보험계약부채(자산)		(1,533)	(5)	0	0	0	(1,538)	(21,626)	40	0	0	0	(21,586)	(2,808)	4	0	0	0	(2,804)
보험서비스결과에 따른 총 증가분(감소분), 보험계약부채(자산)		393	(125)	0	(834)	0	(566)	(285,012)	33,326	(82,919)	(14,924)	206,331	(143,198)	(41,186)	2,640	(1,784)	34,454	16	(5,860)

보험금융비용(수익) (일부 조정)에 따른 증가분(감소분), 보험계약부채(자산)		(5,755)	0	0	170	0	(5,585)	(320,104)	0	14,419	3,572	50,561	(251,552)	204,742	0	532	1,205	19	206,498
보험금융비용(수익) (일부 조정)에 따른 증가분(감소분), 보험계약부채(자산)	당기손익으로 인식한 발행보험계약의 보험금융비용(수익) (일부 조정)에 따른 증가분(감소분), 보험계약부채(자산)	20,025	0	0	170	0	20,195	142,561	0	14,419	3,572	50,561	211,113	218,724	0	532	1,205	19	220,480
	세전기타포괄손익, 당기손익에서 제외되나 당기손익으로 재분류될 발행보험계약의 보험금융비용(수익) (일부 조정)에 따른 증가분(감소분), 보험계약부채(자산)	(25,780)	0	0	0	0	(25,780)	(462,665)	0	0	0	0	(462,665)	(13,982)	0	0	0	0	(13,982)
현금흐름에 따른 총 증가분(감소분), 보험계약부채(자산)		(37,697)	0	0	0	0	(37,697)	341,330	0	0	0	0	341,330	12,698	0	0	0	0	12,698
현금흐름에 따른 총 증가분(감소분), 보험계약부채(자산)	발행한 보험계약에 대해 수취한 보험료에 따른 증가분(감소분), 보험계약부채(자산)	505	0	0	0	0	505	1,986,318	0	0	0	0	1,986,318	177,934	0	0	0	0	177,934
	보험취득 현금흐름을 제외하고 발행한 보험계약에 대해 지급한 보험금과 그 밖의 보험서비스비용에 따른 증가분(감소분), 보험계약부채(자산)	(7,665)	0	0	0	0	(7,665)	(354,999)	0	0	0	0	(354,999)	(46,136)	0	0	0	0	(46,136)
	보험취득 현금흐름에 따른 증가분(감소분), 보험계약부채(자산)	(1)	0	0	0	0	(1)	(651,138)	0	0	0	0	(651,138)	(14)	0	0	0	0	(14)
	투자요소 및 기타 현금흐름에 따른 증가분(감	(30,536)	0	0	0	0	(30,536)	(638,851)	0	0	0	0	(638,851)	(119,086)	0	0	0	0	(119,086)

	소분), 보험계약부채(자산)																		
기말 보험계약부채(자산)		636,005	2,931	0	5,313	0	644,249	4,733,082	310,868	452,681	125,964	1,299,398	6,921,993	1,116,971	30,329	16,037	81,440	470	1,245,247
기말 보험계약부채(자산)	자산인 보험계약의 기말 장부금액	0	0	0	0	0	0	0	0	0	0	0	0	0	0	0	0	0	0
	부채인 보험계약의 기말 장부금액	636,005	2,931	0	5,313	0	644,249	4,733,082	310,868	452,681	125,964	1,299,398	6,921,993	1,116,971	30,329	16,037	81,440	470	1,245,247

전기

(단위 : 백만원)

		보험계약의 세분																	
		발행한 보험계약																	
		보험계약																	
		보험료배분접근법을 적용한 보험계약 외의 보험계약																	
		보험계약의 성격																	
		유배당						무배당						변액					
		보험계약의 유형																	
		생명보험계약																	
		구성요소별 보험계약					구성요소별 보험계약						구성요소별 보험계약						
				보험계약마진						보험계약마진					보험계약마진				
		미래 현금흐름의 현재가치 추정치	비금융위험에 대한 위험조정	전환일에 존재했던 계약 중 수정소급법을 적용한 계약의 보험계약마진	전환일에 존재했던 계약 중 공정가치법을 적용한 계약의 보험계약마진	전환일에 존재했던 계약 중 수정소급법이나 공정가치법을 적용하지 아니한 계약의 보험계약마진	구성요소별 보험계약 합계	미래 현금흐름의 현재가치 추정치	비금융위험에 대한 위험조정	전환일에 존재했던 계약 중 수정소급법을 적용한 계약의 보험계약마진	전환일에 존재했던 계약 중 공정가치법을 적용한 계약의 보험계약마진	전환일에 존재했던 계약 중 수정소급법이나 공정가치법을 적용하지 아니한 계약의 보험계약마진	구성요소별 보험계약 합계	미래 현금흐름의 현재가치 추정치	비금융위험에 대한 위험조정	전환일에 존재했던 계약 중 수정소급법을 적용한 계약의 보험계약마진	전환일에 존재했던 계약 중 공정가치법을 적용한 계약의 보험계약마진	전환일에 존재했던 계약 중 수정소급법이나 공정가치법을 적용하지 아니한 계약의 보험계약마진	구성요소별 보험계약 합계
기초 보험계약부채(자산)		635,358	2,684	0	6,127	0	644,169	4,104,981	232,465	588,851	172,738	805,618	5,904,653	819,112	30,919	20,973	60,039	544	931,587
기초 보험계약부채(자산)	자산인 보험계약의 기초 장부금액	0	0	0	0	0	0	0	0	0	0	0	0	0	0	0	0	0	0
	부채인 보험계약의 기초 장부금액	635,358	2,684	0	6,127	0	644,169	4,104,981	232,465	588,851	172,738	805,618	5,904,653	819,112	30,919	20,973	60,039	544	931,587
현행 서비스와 관련된 변동에 따른 총 증가분(감소분), 보험계약부채(자산)		492	(29)	0	(810)	0	(347)	29,098	(16,141)	(39,605)	(9,551)	(73,612)	(109,811)	4,199	(2,336)	(1,664)	(3,901)	(67)	(3,769)
현행 서비스와 관련된 변동에 따른 총 증가분(감소분), 보험계약부채(자산)	서비스 이전을 반영하기 위해 당기손익으로 인식한 보험계약마진 금액에 따른 증가분(감소분), 보험계약마진	0	0	0	(810)	0	(810)	0	0	(39,605)	(9,551)	(73,612)	(122,768)	0	0	(1,664)	(3,901)	(67)	(5,632)
	미래 또는 과거 서비스와 관련 없는 비금융위험에 대한 위험조정의 변동에 따른 증가분(감소분), 보험계약부채(자산)	0	(29)	0	0	0	(29)	0	(16,245)	0	0	0	(16,245)	0	(2,336)	0	0	0	(2,336)

	경험조정에 따른 증가분(감소분), 보험계약부채(자산)	492	0	0	0	0	492	29,098	104	0	0	0	29,202	4,199	0	0	0	0	4,199
미래 서비스와 관련된 변동분에 따른 증가분(감소분), 보험계약부채(자산)		(451)	404	0	486	0	439	(249,330)	61,013	(42,280)	(29,410)	266,030	6,023	15,327	(920)	(2,657)	(11,910)	(62)	(222)
미래 서비스와 관련된 변동분에 따른 증가분(감소분), 보험계약부채(자산)	해당 기간에 최초 인식한 계약의 영향에 따른 증가분(감소분), 보험계약마진	0	0	0	0	0	0	(522,028)	57,401	0	0	469,434	4,807	(15)	3	0	0	12	0
	보험계약마진을 조정하는 추정치의 변동분에 따른 증가분(감소분), 보험계약마진	(499)	13	0	486	0	0	273,384	1,710	(42,280)	(29,410)	(203,404)	0	15,538	(897)	(2,657)	(11,910)	(74)	0
	손실부담요소에 반영된 추정치 변동	48	391	0	0	0	439	(686)	1,902	0	0	0	1,216	(196)	(26)	0	0	0	(222)
과거 서비스와 관련된 변동분에 따른 증가분(감소분), 보험계약부채(자산)		(1,380)	(3)	0	0	0	(1,383)	(13,511)	205	0	0	0	(13,306)	(1,024)	26	0	0	0	(998)
보험서비스결과에 따른 총 증가분(감소분), 보험계약부채(자산)		(1,339)	372	0	(324)	0	(1,291)	(233,743)	45,077	(81,885)	(38,961)	192,418	(117,094)	18,502	(3,230)	(4,321)	(15,811)	(129)	(4,989)
보험금융비용(수익) (원부 조정)에 따른 증가분(감소분), 보험계약부채(자산)		79,617	0	0	174	0	79,791	974,606	0	14,215	3,539	44,470	1,036,830	87,036	0	637	1,553	20	89,246
보험금융비용(수익) (원부 조정)에 따른 증가분(감소분), 보험계약부채(자산)	당기손익으로 인식한 발행보험계약의 보험금융비용(수익) (원부 조정)에 따른 증가분(감소분), 보험계약부채(자산)	19,020	0	0	174	0	19,194	118,173	0	14,215	3,539	44,470	180,397	10,024	0	637	1,553	20	12,234
	세전기타포괄손익, 당기손익에서 제외되나 당기손익으로 재분류될 발행보험계약의 보험금융비용(수익) (원부 조정)에 따른 증가분(감소분), 보험계약부채(자산)	60,597	0	0	0	0	60,597	856,433	0	0	0	0	856,433	77,012	0	0	0	0	77,012

현금흐름에 따른 총 증가분(감소분), 보험계약부채(자산)		(34,572)	0	0	0	0	(34,572)	151,024	0	0	0	0	151,024	16,067	0	0	0	0	16,067
현금흐름에 따른 총 증가분(감소분), 보험계약부채(자산)	발행한 보험계약에 대해 수취한 보험료에 따른 증가분(감소분), 보험계약부채(자산)	747	0	0	0	0	747	1,829,944	0	0	0	0	1,829,944	194,230	0	0	0	0	194,230
	보험취득 현금흐름을 제외하고 발행한 보험계약에 대해 지급한 보험금과 그 밖의 보험서비스비용에 따른 증가분(감소분), 보험계약부채(자산)	(7,529)	0	0	0	0	(7,529)	(337,329)	0	0	0	0	(337,329)	(47,668)	0	0	0	0	(47,668)
	보험취득 현금흐름에 따른 증가분(감소분), 보험계약부채(자산)	0	0	0	0	0	0	(587,670)	0	0	0	0	(587,670)	(199)	0	0	0	0	(199)
	투자요소 및 기타 현금흐름에 따른 증가분(감소분), 보험계약부채(자산)	(27,790)	0	0	0	0	(27,790)	(753,921)	0	0	0	0	(753,921)	(130,296)	0	0	0	0	(130,296)
기말 보험계약부채(자산)		679,064	3,056	0	5,977	0	688,097	4,996,868	277,542	521,181	137,316	1,042,506	6,975,413	940,717	27,689	17,289	45,781	435	1,031,911
기말 보험계약부채(자산)	자산인 보험계약의 기말 장부금액	0	0	0	0	0	0	0	0	0	0	0	0	0	0	0	0	0	0
	부채인 보험계약의 기말 장부금액	679,064	3,056	0	5,977	0	688,097	4,996,868	277,542	521,181	137,316	1,042,506	6,975,413	940,717	27,689	17,289	45,781	435	1,031,911

30. 보험계약의 정보 (연결)

처음 인식한 보험계약의 영향 공시, 출재보험

처음 인식한 보험계약의 영향 공시, 출재보험

당기 (단위 : 백만원)

	보험계약의 세분				
	보유 재보험계약				
	보험계약				
	보험료배분접근법을 적용한 보험계약 외의 보험계약				
	구성요소별 보험계약				구성요소별 보험계약 합계
	미래 현금유입액의	미래 현금유출액의	비금융위험에 대한	보험계약마진	

	현재가치 추정치	현재가치 추정치	위험조정		
보고기간에 처음 인식한 손실부담계약 집합을 제외한 영향에 따른 감소분, 보험계약자산	9,741	(10,510)	175	594	0
보고기간에 처음 인식한 손실부담계약 집합의 영향에 따른 감소분, 보험계약자산	719,807	(748,236)	4,879	24,833	1,283
해당 기간에 처음 인식한 계약의 영향에 따른 감소분, 보험계약자산	729,548	(758,746)	5,054	25,427	1,283

전기 (단위 : 백만원)

	보험계약의 세분				
	보유 재보험계약				
	보험계약				
	보험료배분접근법을 적용한 보험계약 외의 보험계약				
	구성요소별 보험계약				구성요소별 보험계약 합계
	미래 현금유입액의 현재가치 추정치	미래 현금유출액의 현재가치 추정치	비금융위험에 대한 위험조정	보험계약마진	
보고기간에 처음 인식한 손실부담계약 집합을 제외한 영향에 따른 감소분, 보험계약자산	6,563	(9,145)	38	2,544	0
보고기간에 처음 인식한 손실부담계약 집합의 영향에 따른 감소분, 보험계약자산	1,172,342	(1,201,455)	7,268	24,047	2,202
해당 기간에 처음 인식한 계약의 영향에 따른 감소분, 보험계약자산	1,178,905	(1,210,600)	7,306	26,591	2,202

당기손익 인식이 예상되는 보험계약마진에 대한 정보 공시, 출재보험

당기손익 인식이 예상되는 보험계약마진에 대한 정보 공시, 출재보험

당기 (단위 : 백만원)

	보험계약의 세분
	보유 재보험계약
	보험계약

	보험료배분접근법을 적용한 보험계약 외의 보험계약									
	보험계약의 유형									
	비생명보험계약									
	계약의 유형									
	장기보험									
	합계 구간									합계 구간 합계
	1년 이내	1년 초과 2년 이내	2년 초과 3년 이내	3년 초과 4년 이내	4년 초과 5년 이내	5년 초과 10년 이내	10년 초과 20년 이내	20년 초과 30년 이내	30년 초과	
보험계약마진	(2,831)	451	1,272	3,099	4,071	1,042	(788)	(1,330)	(738)	4,248

전기 (단위 : 백만원)

	보험계약의 세분									
	보유 재보험계약									
	보험계약									
	보험료배분접근법을 적용한 보험계약 외의 보험계약									
	보험계약의 유형									
	비생명보험계약									
	계약의 유형									
	장기보험									
	합계 구간									합계 구간 합계
	1년 이내	1년 초과 2년 이내	2년 초과 3년 이내	3년 초과 4년 이내	4년 초과 5년 이내	5년 초과 10년 이내	10년 초과 20년 이내	20년 초과 30년 이내	30년 초과	
보험계약마진	(1,099)	(1,418)	1,083	1,476	2,551	2,302	(6,441)	(4,623)	(2,554)	(8,723)

당기손익 인식이 예상되는 보험계약마진에 대한 정보 공시, 출재보험, 생명보험계약

당기손익 인식이 예상되는 보험계약마진에 대한 정보 공시, 출재보험, 생명보험계약

당기 (단위 : 백만원)

	보험계약의 세분									
	보유 재보험계약									
	보험계약									
	보험료배분접근법을 적용한 보험계약 외의 보험계약									
	보험계약의 유형									
	생명보험계약									
	합계 구간									합계 구간 합계
	1년 이내	1년 초과 2년 이내	2년 초과 3년 이내	3년 초과 4년 이내	4년 초과 5년 이내	5년 초과 10년 이내	10년 초과 20년 이내	20년 초과 30년 이내	30년 초과	
보험계약마진	2,341	2,159	2,067	2,025	1,974	9,236	13,505	7,294	5,645	46,246

전기 (단위 : 백만원)

	보험계약의 세분									
	보유 재보험계약									
	보험계약									
	보험료배분접근법을 적용한 보험계약 외의 보험계약									
	보험계약의 유형									
	생명보험계약									
	합계 구간									합계 구간 합계
	1년 이내	1년 초과 2년 이내	2년 초과 3년 이내	3년 초과 4년 이내	4년 초과 5년 이내	5년 초과 10년 이내	10년 초과 20년 이내	20년 초과 30년 이내	30년 초과	
보험계약마진	2,432	2,187	2,027	2,002	2,032	9,458	13,859	7,069	5,436	46,502

처음 인식한 보험계약의 영향 공시

처음 인식한 보험계약의 영향 공시

당기 (단위 : 백만원)

	보험계약의 세분					
	발행한 보험계약					
	보험계약					
	보험료배분접근법을 적용한 보험계약 외의 보험계약					
	구성요소별 보험계약					구성요소별 보험계약 합계
	미래 현금유입액의 현재가치 추정치	미래 현금유출액의 현재가치 추정치		비금융위험에 대한 위험조정	보험계약마진	
		보험취득 현금흐름의 현재가치 추정치	보험취득 현금흐름 외의 미래 현금유출액의 현재가치 추정치			
보고기간에 처음 인식한 손실부담계약 집합을 제외한 영향에 따른 증가분(감소분), 보험계약부채(자산)	(17,462,605)	4,588,772	9,118,645	378,304	3,376,884	0
보고기간에 처음 인식한 손실부담계약 집합의 영향에 따른 증가분(감소분), 보험계약부채(자산)	(701,789)	204,285	533,817	11,335	0	47,648
해당 기간에 처음 인식한 계약의 영향에 따른 증가분(감소분), 보험계약부채(자산)	(18,164,394)	4,793,057	9,652,462	389,639	3,376,884	47,648

전기 (단위 : 백만원)

	보험계약의 세분					
	발행한 보험계약					
	보험계약					
	보험료배분접근법을 적용한 보험계약 외의 보험계약					
	구성요소별 보험계약					구성요소별 보험계약 합계
	미래 현금유입액의 현재가치 추정치	미래 현금유출액의 현재가치 추정치		비금융위험에 대한 위험조정	보험계약마진	
		보험취득 현금흐름의 현재가치 추정치	보험취득 현금흐름 외의 미래 현금유출액의 현재가치 추정치			
보고기간에 처음 인식한 손실부담계약 집합을 제외한 영향에 따른 증가분(감소분), 보험계약부채(자산)	(17,267,208)	4,675,738	8,706,441	337,545	3,547,484	0

보고기간에 처음 인식한 손실부담계약 집합의 영향에 따른 증가분(감소분), 보험계약부채(자산)	(812,839)	214,580	647,198	19,206	0	68,145
해당 기간에 처음 인식한 계약의 영향에 따른 증가분(감소분), 보험계약부채(자산)	(18,080,047)	4,890,318	9,353,639	356,751	3,547,484	68,145

당기손익 인식이 예상되는 보험계약마진에 대한 정보 공시

당기손익 인식이 예상되는 보험계약마진에 대한 정보 공시

당기 (단위 : 백만원)

	보험계약의 세분									
	발행한 보험계약									
	보험계약									
	보험료배분접근법을 적용한 보험계약 외의 보험계약									
	보험계약의 유형									
	비생명보험계약									
	계약의 유형									
	장기보험									
	합계 구간									합계 구간 합계
	1년 이내	1년 초과 2년 이내	2년 초과 3년 이내	3년 초과 4년 이내	4년 초과 5년 이내	5년 초과 10년 이내	10년 초과 20년 이내	20년 초과 30년 이내	30년 초과	
보험계약마진	795,182	676,504	575,037	511,386	459,741	1,887,478	2,804,809	1,834,325	2,660,883	12,205,345

전기 (단위 : 백만원)

	보험계약의 세분									
	발행한 보험계약									
	보험계약									
	보험료배분접근법을 적용한 보험계약 외의 보험계약									
	보험계약의 유형									
	비생명보험계약									
	계약의 유형									
	장기보험									
	합계 구간									합계 구간 합계
	1년 이내	1년 초과 2년 이내	2년 초과 3년 이내	3년 초과 4년 이내	4년 초과 5년 이내	5년 초과 10년 이내	10년 초과 20년 이내	20년 초과 30년 이내	30년 초과	
보험계약마진	775,719	665,646	574,965	504,300	458,724	1,904,425	2,816,782	1,796,471	2,734,726	12,231,758

당기손익 인식이 예상되는 보험계약마진에 대한 정보 공시, 생명보험계약

당기손익 인식이 예상되는 보험계약마진에 대한 정보 공시, 생명보험계약

당기 (단위 : 백만원)

	보험계약의 세분
	발행한 보험계약
	보험계약
	보험료배분접근법을 적용한 보험계약 외의 보험계약
	보험계약의 유형
	생명보험계약

	합계 구간									합계 구간 합계
	1년 이내	1년 초과 2년 이내	2년 초과 3년 이내	3년 초과 4년 이내	4년 초과 5년 이내	5년 초과 10년 이내	10년 초과 20년 이내	20년 초과 30년 이내	30년 초과	
보험계약마진	59,033	49,805	43,233	39,522	38,257	187,024	445,943	417,673	700,813	1,981,303

전기 (단위 : 백만원)

	보험계약의 세분									
	발행한 보험계약									
	보험계약									
	보험료배분접근법을 적용한 보험계약 외의 보험계약									
	보험계약의 유형									
	생명보험계약									
	합계 구간									합계 구간 합계
	1년 이내	1년 초과 2년 이내	2년 초과 3년 이내	3년 초과 4년 이내	4년 초과 5년 이내	5년 초과 10년 이내	10년 초과 20년 이내	20년 초과 30년 이내	30년 초과	
보험계약마진	60,093	51,380	45,030	41,069	39,376	193,737	412,023	353,844	573,933	1,770,485

직접참가특성계약에 대한 기초항목의 공정가치

직접참가특성계약에 대한 기초항목의 공정가치

당기 (단위 : 백만원)

	현금및예치금	금융상품	기타채권	자산 합계
직접참가특성계약에 대한 기초항목의 공정가치	27,814	405,456	4,891	438,161

전기 (단위 : 백만원)

	현금및예치금	금융상품	기타채권	자산 합계
직접참가특성계약에 대한 기초항목의 공정가치	12,447	356,255	5,436	374,138

IFRS 17 적용범위에 포함되는 계약 측정에 사용한 방법의 투입변수 공시

당기

	보험계약의 유형																																										
	생명보험계약																					비생명보험계약																					
	IFRS 17 적용범위에 포함되는 계약 측정에 사용한 방법의 투입변수																				IFRS 17 적용범위에 포함되는 계약 측정에 사용한 방법의 투입변수	IFRS 17 적용범위에 포함되는 계약 측정에 사용한 방법의 투입변수																				IFRS 17 적용범위에 포함되는 계약 측정에 사용한 방법의 투입변수	보험계약의 유형 합계
	해약율				손해율				사업비율				할인율, 측정 투입변수				비금융위험에 대한 위험조정 산정에 사용한 신뢰수준					해약율				손해율				사업비율				할인율, 측정 투입변수				비금융위험에 대한 위험조정 산정에 사용한 신뢰수준					
	범위				범위				범위				범위				범위					범위				범위				범위				범위				범위					
	하위 범위	가중 범위	상위 범위	범위 합계	하위 범위	가중 범위	상위 범위	범위 합계	하위 범위	가중 범위	상위 범위	범위 합계	하위 범위	가중 범위	상위 범위	범위 합계	하위 범위	가중 범위	상위 범위	범위 합계		하위 범위	가중 범위	상위 범위	범위 합계	하위 범위	가중 범위	상위 범위	범위 합계	하위 범위	가중 범위	상위 범위	범위 합계	하위 범위	가중 범위	상위 범위	범위 합계	하위 범위	가중 범위	상위 범위	범위 합계		

																				합계																					합계	
IFRS 17 적용 범위에 포함되는 계약 측정에 사용한 방법의 투입변수	0.00		0.57		0.03		5.05					0.00	(0.0		0.26			0.75				0.11		0.74		1.14					0.00	0.02		0.04					0.00		
	00		90		10		20					00	510)		00			00				00		00		00					00	79		30					00		

IFRS 17 적용범위에 포함되는 보험계약 측정에 사용한 방법과 그 방법의 투입변수 추정과정 기술

최근 5개 년 경험통계를 근거로 산출된 상품그룹별, 납입방법별, 채널별, 경과기간별 계약금액 대비 해약금액의 비율

최근 5개 년 경험통계를 근거로 산출된 상품그룹별, 납입방법별, 채널별, 경과기간별 계약금액 대비 해약금액의 비율

최근 5개 년 경험통계를 기초로 채널별, 위험군별, 성별 등을 기준으로 산출한 현재 위험률 대비 지급률

최근 5개 년 경험통계를 기초로 채널별, 위험군별, 성별 등을 기준으로 산출한 현재 위험률 대비 지급률

최근 1개 년의 상제사업비 경험통계를 기초로 채널별/주요 상품군별로 산출하여 적용하였으며, 산계약비의 경우 모집수당규정 등에 따라 미래에 상제집행될 금액기준으로 산출함.

조정무위험금리기간구조(장기선도금리 및 유동성프리미엄 반영)에 시작에서 거래되는 자산과 일관성을 가지는 모수를 추정하여 1000개 금리시나리오로 적용

조정무위험금리기간구조(장기선도금리 및 유동성프리미엄 반영)에 시작에서 거래되는 자산과 일관성을 가지는 모수를 추정하여 1000개 금리시나리오로 적용

각 보고시점 미래현금흐름 현재가치의 확률분포 가정 규문포를 따른다는 가정하에 75% 백분위수가 미래현금흐름 현재가치의 확률가중 평균치를 초과하는 부분을 위험조정으로 산출

- 상품군, 채널 등 분류 - 경험통계기간 중 정상계약에서 해지된 계약의 비율 - 통계기간 : 5년

- 담보군, 성별, 연령군 등 분류 - 위험보험료 대비 지급보험금의 비율 - 통계기간 : 10년

- 담보군, 성별, 연령군 등 분류 - 위험보험료 대비 지급보험금의 비율 - 통계기간 : 10년

- 계약체결비용(보험료 유관) : 수수료 정책에 따른 지급률 및 시책비율 설정 - 계약체결비용(보험료무관). 계약유지비용 : 4채널, 4상품군 분류 - 투자관리비 : 전체년/상품 동일 가정 적용 - 손해조사비 : 4상품군 분류 - 사업비

- 금융감독원 제시한 기초자료를 바탕으로 유동성프리미엄을 가산한 조정무위험금리기간구조를 적용 - 최종관찰만기(LOT) : 23년 - 최초수렴시점(CP) : 60년 - 장기선도금리(LTFR) : 4.30%

- 금융감독원 제시한 기초자료를 바탕으로 유동성프리미엄을 가산한 조정무위험금리기간구조를 적용 - 최종관찰만기(LOT) : 23년 - 최초수렴시점(CP) : 60년 - 장기선도금리(LTFR) : 4.30%

- 보험업감독규정 시행세칙 별표 35 책임준비금 산출기준에 따라 위험조정은 회사의 자체 위험회피 성향 등을 반영하여 경한 신뢰수준 및 위험수준을 적용하여 산출한 금액으로 하되, 신뢰수준은 최소 75% 이상으로 함을 준용

																																	(원가동인별 배부액)를 원가동인(건수, 보험료, 준비금 등)에 비례하여 산출한 단위비용 – 통계기간 : 1년										

전기

	보험계약의 유형																																										보험계약의 유형 합계
	생명보험계약																					비생명보험계약																					
	IFRS 17 적용범위에 포함되는 계약 측정에 사용한 방법의 투입변수																				IFRS 17 적용범위에 포함되는 계약 측정에 사용한 방법의 투입변수 합계	IFRS 17 적용범위에 포함되는 계약 측정에 사용한 방법의 투입변수																				IFRS 17 적용범위에 포함되는 계약 측정에 사용한 방법의 투입변수 합계	
	해약율				손해율				사업비율				할인율, 측정 투입변수				비금융위험에 대한 위험조정 산정에 사용한 신뢰수준					해약율				손해율				사업비율				할인율, 측정 투입변수				비금융위험에 대한 위험조정 산정에 사용한 신뢰수준					
	범위				범위				범위				범위				범위					범위				범위				범위				범위				범위					
	하위범위	가중범위	상위범위	범위합계	하위범위	가중범위	상위범위	범위합계	하위범위	가중범위	상위범위	범위합계	하위범위	가중범위	상위범위	범위합계	하위범위	가중범위	상위범위	범위합계		하위범위	가중범위	상위범위	범위합계	하위범위	가중범위	상위범위	범위합계	하위범위	가중범위	상위범위	범위합계	하위범위	가중범위	상위범위	범위합계	하위범위	가중범위	상위범위	범위합계		
IFRS 17 적용범위에 포함되는 계약 측	0.0000		0.3110		0.1050		3.3940					0.0000	(0.0530)		0.2230			0.7500					0.1000			0.7800		1.1800					0.0000	0.0231		0.0455					0.0000		

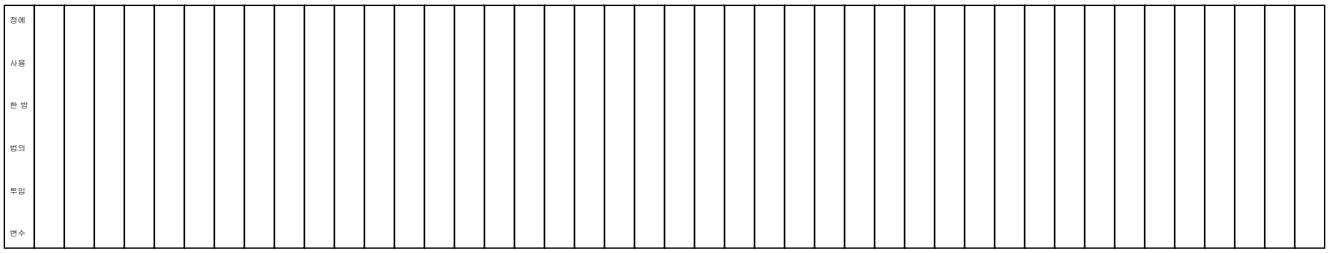
정예
사용
한 방
법의
특임
면수

IFRS 17 적용범위에 보험요소는 보험계약측정에 사용한 방법과 그 방법의 투입변수 추정과정 기술

최근 5개년 경험통계를 근거로 산출된 상품그룹별, 납입방법별, 채널별, 경과기간별 계약금액 대비 해약금액의 비율

최근 5개년 경험통계를 근거로 산출된 상품그룹별, 납입방법별, 채널별, 경과기간별 계약금액 대비 해약금액의 비율

최근 5개년 경험통계를 기초로 채널별, 위험군별, 성별 등을 기준으로 산출한 현재위험률 대비 지급률

최근 5개년 경험통계를 기초로 채널별, 위험군별, 성별 등을 기준으로 산출한 현재위험률 대비 지급률

최근 1개년의 상제사업비 경험통계를 기초로 채널별/주요상품군별로 산출하여 적용하였으며, 산계약비의 경우 모집수당규정 등에 따라 미래에 상제점행될 금액기준으로 산출함.

조정무위험금리기간구조(장기선도금리 및 유동성프리미엄 반영)에서 시작해서 거래되는 자산과 일관성을 가지는 모수를 추정하여 1000개 금리시나리오로 적용

조정무위험금리기간구조(장기선도금리 및 유동성프리미엄 반영)에서 시작해서 거래되는 자산과 일관성을 가지는 모수를 추정하여 1000개 금리시나리오로 적용

각 보고시점 미래현금흐름 현재가치의 확률분포 가정 규분포를 따른다는 가정하에 75% 백분위수가 미래현금흐름 현재가치의 확률가중평균치를 초과하는 부분을 위험조정으로 산출

- 상품군, 채널 등 분류 - 경험통계기간 중 정상계약에서 해지된 계약의 비율 - 통계기간 : 5년

- 담보군, 성별 등 분류 - 위험보험료 대비 지급보험금의 비율 - 통계기간 : 10년

- 담보군, 성별 등 분류 - 위험보험료 대비 지급보험금의 비율 - 통계기간 : 10년

- 계약체결비용(보험료 유관) : 수수료 정책에 따른 지급률 및 시책비율 설정 - 계약체결비용(보험료무관). 계약유지비용 : 4채널, 4상품군 분류 - 투자관리비 : 전체 채널/상품 동일 가정 적용 - 손해조사비 : 4상품군 분류 - 사업비

- 금융감독원 제시한 기초자료를 바탕으로 유동성 프리미엄을 가산한 조정무위험금리기간구조를 적용 - 최종관찰만기(LOT) : 23년 - 최초수렴시점(CP) : 60년 - 장기선도금리(LTFR) : 4.30%

- 금융감독원 제시한 기초자료를 바탕으로 유동성 프리미엄을 가산한 조정무위험금리기간구조를 적용 - 최종관찰만기(LOT) : 23년 - 최초수렴시점(CP) : 60년 - 장기선도금리(LTFR) : 4.30%

- 보험업감독규정 시행세칙 별표 35 책임준비금 산출기준에 따라 위험조정은 회사의 자체 위험회피 성향 등을 반영하여 정한 신뢰수준 및 위험수준을 적용하여 산출한 금액으로 하되, 신뢰수준은 최소 75% 이상으로 함을 준용

																																	(원가동인별 배부액)를 원가동인(건수, 보험료, 준비금 등)에 비례하여 산출한 단위비용 - 통계기간 : 1년										

31. 차입부채 (연결)

차입금에 대한 세부 정보 공시

차입금에 대한 세부 정보 공시

당기 (단위 : 백만원)

	장부금액																																												장부금액 합계
	총장부금액																						현재가치할인차금																						
	차입금명칭																					차입금명칭 합계	차입금명칭																					차입금명칭 합계	
	부동산구입자금			주식담보차입			운용자금(KRW)			운용자금(USD)			운용자금(VND)			RP매도			후순위사채				부동산구입자금			주식담보차입			운용자금(KRW)			운용자금(USD)			운용자금(VND)			RP매도			후순위사채				
	이자율 유형																						이자율 유형																						
	고정이자율																						고정이자율																						
	범위		범위 합계	범위		범위 합계	범위		범위 합계	범위		범위 합계	범위		범위 합계	범위		범위 합계	범위		범위 합계		범위		범위 합계	범위		범위 합계	범위		범위 합계	범위		범위 합계	범위		범위 합계	범위		범위 합계	범위		범위 합계		
	하위 범위	상위 범위		하위 범위	상위 범위		하위 범위	상위 범위		하위 범위	상위 범위		하위 범위	상위 범위		하위 범위	상위 범위		하위 범위	상위 범위			하위 범위	상위 범위		하위 범위	상위 범위		하위 범위	상위 범위		하위 범위	상위 범위		하위 범위	상위 범위		하위 범위	상위 범위		하위 범위	상위 범위			
차입금, 발행통화			USD			KRW			KRW			USD			VND			KRW			KRW																							
차입금, 이자율	0.0600	0.0600		0.0406	0.0437		0.0320	0.0610		0.0000	0.0000		0.0000	0.0000		0.0000	0.0000		0.0337	0.0503																								
차입부채			340,282			10,000			512,147			161			15,779			89,300			1,769,000																						(4,013)	2,732,656

전기 (단위 : 백만원)

	장부금액																																												장부 금액
	총장부금액																						현재가치할인차금																						
	차입금명칭																					차입	차입금명칭																					차입	

	부동산구입자금			주식담보차입			운용자금(KRW)			운용자금(USD)			운용자금(VND)			RP매도			후순위사채			금명칭 합계
	이자율 유형																					
	고정이자율																					
	범위		범위 합계	범위		범위 합계	범위		범위 합계	범위		범위 합계	범위		범위 합계	범위		범위 합계	범위		범위 합계	
	하위 범위	상위 범위		하위 범위	상위 범위		하위 범위	상위 범위		하위 범위	상위 범위		하위 범위	상위 범위		하위 범위	상위 범위		하위 범위	상위 범위		
차입금, 발행통화			USD						KRW			USD			VND			KRW			KRW	
차입금, 이자율	0.0600	0.0600					0.0320	0.0610		0.0000	0.0000		0.0000	0.0000		0.0000	0.0000		0.0337	0.0503		
차입부채			333,050			0			448,894			50			11,540			23,500			669,000	

	부동산구입자금			주식담보차입			운용자금(KRW)			운용자금(USD)			운용자금(VND)			RP매도			후순위사채			금명칭 합계	합계
	이자율 유형																						
	고정이자율																						
	범위		범위 합계	범위		범위 합계	범위		범위 합계	범위		범위 합계	범위		범위 합계	범위		범위 합계	범위		범위 합계		
	하위 범위	상위 범위		하위 범위	상위 범위		하위 범위	상위 범위		하위 범위	상위 범위		하위 범위	상위 범위		하위 범위	상위 범위		하위 범위	상위 범위			
차입금, 발행통화																							
차입금, 이자율																							
차입부채																						(1,334)	1,484,700

후순위사채에 대한 각주

발행회사가 그 선택에 의하여 발행일로부터 5년째 되는 날 이후부터 매 이자지급기일에 지급여력비율 등의 조건이 충족한 경우에 한하여 전부를 상환할 수 있는 사채가 포함되어 있습니다.

차입금의 만기분석에 대한 공시

차입금의 만기분석에 대한 공시

당기 (단위 : 백만원)

	합계 구간																								합계 구간 합계
	1년 이내						1년 초과 2년 이내						2년 초과 4년 이내						4년 초과						
	차입금명칭					차입금명칭 합계	차입금명칭					차입금명칭 합계	차입금명칭					차입금명칭 합계	차입금명칭					차입금명칭 합계	
	부동산구입자금	주식담보차입	운용자금	RP매도	후순위사채		부동산구입자금	주식담보차입	운용자금	RP매도	후순위사채		부동산구입자금	주식담보차입	운용자금	RP매도	후순위사채		부동산구입자금	주식담보차입	운용자금	RP매도	후순위사채		
차입부채, 미할인현금흐름	7,722	10,000	301,175	89,300	0	408,197	328,699	0	208,911	0	170,000	707,610	3,861	0	18,000	0	0	21,861	0	0	0	0	1,599,000	1,599,000	2,736,668

전기 (단위 : 백만원)

	합계 구간																								합계 구간 합계
	1년 이내						1년 초과 2년 이내						2년 초과 4년 이내						4년 초과						
	차입금명칭					차입금명칭 합계	차입금명칭					차입금명칭 합계	차입금명칭					차입금명칭 합계	차입금명칭					차입금명칭 합계	
	부동산구입자금	주식담보차입	운용자금	RP매도	후순위사채		부동산구입자금	주식담보차입	운용자금	RP매도	후순위사채		부동산구입자금	주식담보차입	운용자금	RP매도	후순위사채		부동산구입자금	주식담보차입	운용자금	RP매도	후순위사채		
차입부채, 미할인현금흐름	2,300		382,101	23,500	0	407,901	0		78,383	0	0	78,383	330,750		0	0	170,000	500,750	0		0	0	499,000	499,000	1,486,034

32. 기타금융부채 (연결)

기타금융부채

당기 (단위 : 백만원)

	총장부금액	현재가치할인차금	장부금액 합계
미지급금			354,805
미지급비용			583,111
장기임대보증금	17,056	(742)	16,314

단기기타보증금			1,398
비지배지분 부채			961,136
기타금융부채			1,916,764

전기 (단위 : 백만원)

	총장부금액	현재가치할인차금	장부금액 합계
미지급금			257,466
미지급비용			514,628
장기임대보증금	18,354	(770)	17,584
단기기타보증금			2,808
비지배지분 부채			996,613
기타금융부채			1,789,099

33. 리스부채 (연결)

리스부채 장부금액에 대한 공시

리스부채 장부금액에 대한 공시

당기 (단위 : 백만원)

	자산						
	유형자산						
	사용권자산						자산 합계
	부동산 사용권자산			기타 사용권자산			
	장부금액		장부금액 합계	장부금액		장부금액 합계	
	총장부금액	현재가치할인차금		총장부금액	현재가치할인차금		
리스부채	54,527	(1,788)	52,739	7,219	(359)	6,860	59,599

전기 (단위 : 백만원)

	자산						
	유형자산						
	사용권자산						자산 합계
	부동산 사용권자산			기타 사용권자산			
	장부금액		장부금액 합계	장부금액		장부금액 합계	
	총장부금액	현재가치할인차금		총장부금액	현재가치할인차금		
리스부채	43,191	(1,470)	41,721	9,429	(602)	8,827	50,548

리스 및 리스부채

당기 (단위 : 백만원)

	자산		자산 합계
	유형자산		
	사용권자산		
	부동산 사용권자산	기타 사용권자산	
기초 리스부채	41,721	8,827	50,548
사업결합으로 인한 리스부채의 증가			

리스부채의 추가	62,418	672	63,090
계약 종료 또는 해지로 인한 감소, 리스부채	(2,512)	(43)	(2,555)
리스부채에 대한 이자비용	1,696	276	1,972
환산	(429)	(6)	(435)
리스부채의 지급으로 인한 감소, 리스부채	(50,155)	(2,866)	(53,021)
기말 리스부채	52,739	6,860	59,599
리스 현금유출			52,585

전기 (단위 : 백만원)

	자산		자산 합계
	유형자산		
	사용권자산		
	부동산 사용권자산	기타 사용권자산	
기초 리스부채	38,945	1,765	40,710
사업결합으로 인한 리스부채의 증가	5,624	0	5,624
리스부채의 추가	45,995	17,223	63,218
계약 종료 또는 해지로 인한 감소, 리스부채	(3,931)	(7,809)	(11,740)
리스부채에 대한 이자비용	2,885	185	3,070
환산	653	12	665
리스부채의 지급으로 인한 감소, 리스부채	(48,450)	(2,549)	(50,999)
기말 리스부채	41,721	8,827	50,548
리스 현금유출			50,427

리스부채의 만기분석 공시

리스부채의 만기분석 공시

당기 (단위 : 백만원)

	합계 구간												합계 구간 합계
	1년 이내			1년 초과 2년 이내			2년 초과 5년 이내			5년 초과			
	자산		자산 합계	자산		자산 합계	자산		자산 합계	자산		자산 합계	
	유형자산			유형자산			유형자산			유형자산			
	사용권자산			사용권자산			사용권자산			사용권자산			
	부동산 사용권자산	기타 사용권자산		부동산 사용권자산	기타 사용권자산		부동산 사용권자산	기타 사용권자산		부동산 사용권자산	기타 사용권자산		
총 리스부채	33,315	2,733	36,048	11,869	2,123	13,992	8,898	2,363	11,261	445	0	445	61,746

전기 (단위 : 백만원)

	합계 구간				합계 구간 합계
	1년 이내	1년 초과 2년 이내	2년 초과 5년 이내	5년 초과	

	자산			자산			자산			자산			
	유형자산			유형자산			유형자산			유형자산			
	사용권자산		자산 합계	사용권자산		자산 합계	사용권자산		자산 합계	사용권자산		자산 합계	
	부동산 사용권자산	기타 사용권자산		부동산 사용권자산	기타 사용권자산		부동산 사용권자산	기타 사용권자산		부동산 사용권자산	기타 사용권자산		
총 리스부채	28,817	2,722	31,539	7,285	2,513	9,798	7,088	4,193	11,281	0	0	0	52,618

34. 파생상품 (연결)

위험회피유형에 대한 상세한 정보의 공시

위험회피유형에 대한 상세한 정보의 공시

	위험회피					
	공정가치위험회피		현금흐름위험회피		해외사업장 순투자의 위험회피	
	위험					
	이자율위험	환위험	이자율위험	환위험	이자율위험	환위험
위험회피대상항목이 포함된 재무상태표 항목에 대한 기술	원화기타포괄손익-공정가치측정금융자산	외화예치금, 외화당기손익-공정가치측정금융자산, 외화기타포괄손익-공정가치측정금융자산, 외화상각후원가측정금융자산, 외화대출채권, 외화차입부채	외화예치금, 외화기타포괄손익-공정가치측정금융자산, 외화상각후원가측정금융자산, 예상기타포괄손익-공정가치측정금융자산,외화대출채권	외화예치금, 외화기타포괄손익-공정가치측정금융자산, 외화상각후원가측정금융자산, 예상기타포괄손익-공정가치측정금융자산,외화대출채권		해외투자목적 투자신탁
위험회피수단으로 지정된 금융상품에 대한 기술	이자율스왑	통화선도, 통화스왑	통화스왑, 채권선도, 이자율스왑	통화스왑, 채권선도, 이자율스왑		통화선도

파생상품의 미결제약정 내역

파생상품의 미결제약정 내역

당기 (단위 : 백만원)

파생상품 목적의 지정 - 매매 목적

	이자율 관련			주식 관련			통화 관련			채권 관련			
	스왑계약	선물계약	선도계약	스왑계약	선물계약	선도계약	스왑계약	선물계약	선도계약	스왑계약	선물계약	선도계약	파생상품계약유형 합계
파생상품	0	10,299			78,031			43,379	760,157				891,866

파생상품 목적의 지정 - 위험회피 목적 - 공정가치위험회피

	이자율 관련			주식 관련			통화 관련			채권 관련			
	스왑계약	선물계약	선도계약	스왑계약	선물계약	선도계약	스왑계약	선물계약	선도계약	스왑계약	선물계약	선도계약	파생상품계약유형 합계
파생상품									12,739,659				12,739,659

파생상품 목적의 지정 - 위험회피 목적 - 현금흐름위험회피

	이자율 관련			주식 관련			통화 관련			채권 관련			
	스왑계약	선물계약	선도계약	스왑계약	선물계약	선도계약	스왑계약	선물계약	선도계약	스왑계약	선물계약	선도계약	파생상품계약유형 합계
파생상품							7,647,731					15,480,171	23,127,902

파생상품 목적의 지정 - 위험회피 목적 - 해외사업장 순투자의 위험회피

	이자율 관련			주식 관련			통화 관련			채권 관련			
	스왑계약	선물계약	선도계약	스왑계약	선물계약	선도계약	스왑계약	선물계약	선도계약	스왑계약	선물계약	선도계약	파생상품계약유형 합계
파생상품									282,879				282,879

	파생상품목적의 지정 합계
파생상품	37,042,306

의미결제약정																																																					

전기 (단위 : 백만원)

	파생상품 목적의 지정																																																				파생상품 목적의 지정 합계
	매매 목적													위험회피 목적																																							
														공정가치위험회피													현금흐름위험회피													해외사업장 순투자의 위험회피													
	파생상품 계약 유형												파생상품 계약 유형 합계	파생상품 계약 유형												파생상품 계약 유형 합계	파생상품 계약 유형												파생상품 계약 유형 합계	파생상품 계약 유형												파생상품 계약 유형 합계	
	이자율 관련			주식 관련			통화 관련			채권 관련				이자율 관련			주식 관련			통화 관련			채권 관련				이자율 관련			주식 관련			통화 관련			채권 관련				이자율 관련			주식 관련			통화 관련			채권 관련				
	파생상품 유형													파생상품 유형													파생상품 유형													파생상품 유형													
	스왑계약	선물계약	선도계약	스왑계약	선물계약	선도계약	스왑계약	선물계약	선도계약	스왑계약	선물계약	선도계약		스왑계약	선물계약	선도계약	스왑계약	선물계약	선도계약	스왑계약	선물계약	선도계약	스왑계약	선물계약	선도계약		스왑계약	선물계약	선도계약	스왑계약	선물계약	선도계약	스왑계약	선물계약	선도계약	스왑계약	선물계약	선도계약		스왑계약	선물계약	선도계약	스왑계약	선물계약	선도계약	스왑계약	선물계약	선도계약	스왑계약	선물계약	선도계약		
파생상품의 미결제약정	6,875	59,167			10,423			49,784	376,685				502,934									10,686,407				10,686,407							7,667,281					4,433,150	12,100,431									544,444				544,444	23,834,216

파생상품 공정가치

파생상품 공정가치

당기 (단위 : 백만원)

	파생상품 목적의 지정																																																				파생상품 목적의 지정 합계
	매매 목적													위험회피 목적																																							
														공정가치위험회피													현금흐름위험회피													해외사업장 순투자의 위험회피													
	파생상품 계약 유형												파생상품 계약 유형 합계	파생상품 계약 유형												파생상품 계약 유형 합계	파생상품 계약 유형												파생상품 계약 유형 합계	파생상품 계약 유형												파생상품 계약 유형 합계	
	이자율 관련			주식 관련			통화 관련			채권 관련				이자율 관련			주식 관련			통화 관련			채권 관련				이자율 관련			주식 관련			통화 관련			채권 관련				이자율 관련			주식 관련			통화 관련			채권 관련				
	파생상품 유형													파생상품 유형													파생상품 유형													파생상품 유형													
	스왑계약	선물계약	선도계약	스왑계약	선물계약	선도계약	스왑계약	선물계약	선도계약	스왑계약	선물계약	선도계약		스왑계약	선물계약	선도계약	스왑계약	선물계약	선도계약	스왑계약	선물계약	선도계약	스왑계약	선물계약	선도계약		스왑계약	선물계약	선도계약	스왑계약	선물계약	선도계약	스왑계약	선물계약	선도계약	스왑계약	선물계약	선도계약		스왑계약	선물계약	선도계약	스왑계약	선물계약	선도계약	스왑계약	선물계약	선도계약	스왑계약	선물계약	선도계약		
파생상	0	0			2,549			0	276				2,825									64,013				64,013							10,800					27,054	37,854									37				37	104,729

통화선도(신용위험조정전)	파생상품부채(신용위험조정전)	파생상품금융자산	신용위험조정충당금	통화선도(신용위험조정후)	파생상품부채(신용위험조정후)
	0				0
	0				0
	2,199				2,199
	0				0
	5,228				5,228
	7,427				7,427
	382,559				382,559
	382,559				382,559
	545,180				545,180
	1,175,769				1,175,769
	1,720,949				1,720,949
	14,619				14,619
	14,619				14,619
	2,125,554	104,695	(34)		2,125,554

구분	매매목적 이자율 스왑계약	매매목적 이자율 선물계약	매매목적 이자율 선도계약	매매목적 주식 스왑계약	매매목적 주식 선물계약	매매목적 주식 선도계약	매매목적 통화 스왑계약	매매목적 통화 선물계약	매매목적 통화 선도계약	매매목적 채권 스왑계약	매매목적 채권 선물계약	매매목적 채권 선도계약	매매목적 파생상품계약유형합계	공정가치 이자율 스왑계약	공정가치 이자율 선물계약	공정가치 이자율 선도계약	공정가치 주식 스왑계약	공정가치 주식 선물계약	공정가치 주식 선도계약	공정가치 통화 스왑계약	공정가치 통화 선물계약	공정가치 통화 선도계약	공정가치 채권 스왑계약	공정가치 채권 선물계약	공정가치 채권 선도계약	공정가치 파생상품계약유형합계	현금흐름 이자율 스왑계약	현금흐름 이자율 선물계약	현금흐름 이자율 선도계약	현금흐름 주식 스왑계약	현금흐름 주식 선물계약	현금흐름 주식 선도계약	현금흐름 통화 스왑계약	현금흐름 통화 선물계약	현금흐름 통화 선도계약	현금흐름 채권 스왑계약	현금흐름 채권 선물계약	현금흐름 채권 선도계약	현금흐름 파생상품계약유형합계	해외사업장 이자율 스왑계약	해외사업장 이자율 선물계약	해외사업장 이자율 선도계약	해외사업장 주식 스왑계약	해외사업장 주식 선물계약	해외사업장 주식 선도계약	해외사업장 통화 스왑계약	해외사업장 통화 선물계약	해외사업장 통화 선도계약	해외사업장 채권 스왑계약	해외사업장 채권 선물계약	해외사업장 채권 선도계약	해외사업장 파생상품계약유형합계	파생상품목적의지정합계
자기신용위험조정충당금																																																					(4,988)
파생상품금융부채																																																					2,120,566

전기

(단위 : 백만원)

	파생상품 목적의 지정																																																				파생상품목적의지정합계
	매매 목적													위험회피 목적																																							
														공정가치위험회피													현금흐름위험회피													해외사업장 순투자의 위험회피													
	파생상품 계약 유형												파생상품계약유형합계	파생상품 계약 유형												파생상품계약유형합계	파생상품 계약 유형												파생상품계약유형합계	파생상품 계약 유형												파생상품계약유형합계	
	이자율 관련			주식 관련			통화 관련			채권 관련				이자율 관련			주식 관련			통화 관련			채권 관련				이자율 관련			주식 관련			통화 관련			채권 관련				이자율 관련			주식 관련			통화 관련			채권 관련				
	파생상품 유형													파생상품 유형													파생상품 유형													파생상품 유형													
	스왑계약	선물계약	선도계약	스왑계약	선물계약	선도계약	스왑계약	선물계약	선도계약	스왑계약	선물계약	선도계약		스왑계약	선물계약	선도계약	스왑계약	선물계약	선도계약	스왑계약	선물계약	선도계약	스왑계약	선물계약	선도계약		스왑계약	선물계약	선도계약	스왑계약	선물계약	선도계약	스왑계약	선물계약	선도계약	스왑계약	선물계약	선도계약		스왑계약	선물계약	선도계약	스왑계약	선물계약	선도계약	스왑계약	선물계약	선도계약	스왑계약	선물계약	선도계약		
파생상품자산(신용위험조정전)	0	0			0			0	0				0									49				49							1,167					211,228	212,395										0			0	212,444

신용위험조정충당금																																																					(461)
파생상품금융자산																																																					211,983
파생상품부채(신용위험조정전)	1	154			0			0	25,820				25,975									709,303				709,303							572,930					57,439	630,369									43,132				43,132	1,408,779
자기신용위험조정충당금																																																					(3,979)

파생상품금융부채																																																					1,404,800

파생상품평가손익

파생상품평가손익

당기 (단위 : 백만원)

	파생상품 목적의 지정																																																				파생상품 목적의 지정 합계
	매매 목적													위험회피 목적																																							
														공정가치위험회피													현금흐름위험회피													해외사업장 순투자의 위험회피													
	파생상품 계약 유형												파생상품 계약 유형 합계	파생상품 계약 유형												파생상품 계약 유형 합계	파생상품 계약 유형												파생상품 계약 유형 합계	파생상품 계약 유형												파생상품 계약 유형 합계	
	이자율 관련			주식 관련			통화 관련			채권 관련				이자율 관련			주식 관련			통화 관련			채권 관련				이자율 관련			주식 관련			통화 관련			채권 관련				이자율 관련			주식 관련			통화 관련			채권 관련				
	파생상품 유형													파생상품 유형													파생상품 유형													파생상품 유형													
	스왑계약	선물계약	선도계약	스왑계약	선물계약	선도계약	스왑계약	선물계약	선도계약	스왑계약	선물계약	선도계약		스왑계약	선물계약	선도계약	스왑계약	선물계약	선도계약	스왑계약	선물계약	선도계약	스왑계약	선물계약	선도계약		스왑계약	선물계약	선도계약	스왑계약	선물계약	선도계약	스왑계약	선물계약	선도계약	스왑계약	선물계약	선도계약		스왑계약	선물계약	선도계약	스왑계약	선물계약	선도계약	스왑계약	선물계약	선도계약	스왑계약	선물계약	선도계약		
파생상품평가이익, 신용위험조정전	0	35			2,548			0	276				2,859									83,711				83,711							79,902					8,298	88,200									41,282				41,282	216,052



파생상품평가이익,신용위험조정액	파생상품평가이익	파생상품평가손실,신용위험조정전
1,262	217,314	1,861,752

파생상품평가손실, 신용위험조정액																																																					0
파생상품평가손실																																																					1,861,752

전기

(단위 : 백만원)

	파생상품 목적의 지정																																																			파생상품 목적의 지정 합계
	매매 목적													위험회피 목적																																						
														공정가치위험회피													현금흐름위험회피													해외사업장 순투자의 위험회피													
	파생상품 계약 유형												파생상품 계약 유형 합계	파생상품 계약 유형												파생상품 계약 유형 합계	파생상품 계약 유형												파생상품 계약 유형 합계	파생상품 계약 유형												파생상품 계약 유형 합계	
	이자율 관련			주식 관련			통화 관련			채권 관련				이자율 관련			주식 관련			통화 관련			채권 관련				이자율 관련			주식 관련			통화 관련			채권 관련				이자율 관련			주식 관련			통화 관련			채권 관련				
	파생상품 유형													파생상품 유형													파생상품 유형													파생상품 유형													
	스왑계약	선물계약	선도계약	스왑계약	선물계약	선도계약	스왑계약	선물계약	선도계약	스왑계약	선물계약	선도계약		스왑계약	선물계약	선도계약	스왑계약	선물계약	선도계약	스왑계약	선물계약	선도계약	스왑계약	선물계약	선도계약		스왑계약	선물계약	선도계약	스왑계약	선물계약	선도계약	스왑계약	선물계약	선도계약	스왑계약	선물계약	선도계약		스왑계약	선물계약	선도계약	스왑계약	선물계약	선도계약	스왑계약	선물계약	선도계약	스왑계약	선물계약	선도계약		
파생상품평가이익, 신용위	0	142			0			0	0				142									8,045				8,045							51,656					211,142	262,798									1,934				1,934	272,919

항조정전	파생상품평가이익,신용위험조정액	파생상품평가이익	파생상품평가손실,신용위험조정전
			6
			154
			0
			0
			25,888
			26,048
			778,496
			778,496
			631,067
			91,085
			722,152
			0
			0
			275,434
			2,515
			1,526,696



파생상품 관련 세전 기타포괄손익누계액 공시

파생상품 관련 세전 기타포괄손익누계액 공시

당기 (단위 : 백만원)

	파생상품 계약 유형				파생상품 계약 유형 합계
	통화 관련		채권 관련		
	파생상품 유형				
	스왑계약	선도계약	스왑계약	선도계약	
지분상품투자에 대한 위험회피수단 평가손실 적립금, 세전		4,262			4,262
현금흐름위험회피 파생상품평가이익 적립금, 세전	23,885			117,655	141,540
현금흐름위험회피 파생상품평가손실 적립금, 세전	34,389			1,273,421	1,307,810
해외사업장순투자의 위험회피 평가손실 적립금, 세전		80,322			80,322

전기 (단위 : 백만원)

	파생상품 계약 유형				파생상품 계약 유형 합계
	통화 관련		채권 관련		
	파생상품 유형				
	스왑계약	선도계약	스왑계약	선도계약	
지분상품투자에 대한 위험회피수단 평가손실 적립금, 세전		4,272			4,272
현금흐름위험회피 파생상품평가이익 적립금, 세전	72,702			252,236	324,938
현금흐름위험회피 파생상품평가손실 적립금, 세전	24,345			155,810	180,155
해외사업장순투자의 위험회피 평가손실 적립금, 세전		128,757			128,757

위험회피회계처리의 결과로 포괄손익계산서에 영향을 미친 금액에 대한 정보의 공시

위험회피회계처리의 결과로 포괄손익계산서에 영향을 미친 금액에 대한 정보의 공시

당기 (단위 : 백만원)

	위험회피									위험회피 합계
	공정가치위험회피			현금흐름위험회피			해외사업장 순투자의 위험회피			
	위험		위험 합계	위험		위험 합계	위험		위험 합계	
	이자율위험	환위험		이자율위험	환위험		이자율위험	환위험		
현금흐름위험회피 손익(세전기타포괄손익)				(1,301,453)	(58,860)					
해외사업장순투자의 위험회피손익(세전기타포괄손익)								(9,259)		
당기손익으로 인식하는 위험회피의 비효과적인 부분의 손익			0	(1,068)	(230)			236		(1,062)
현금흐름위험회피의 세전재분류조정				62,457	(130,443)					
해외사업장순투자의 위험회피의 세전재분류조정								57,695		

전기 (단위 : 백만원)

	위험회피									위험회피 합계
	공정가치위험회피			현금흐름위험회피			해외사업장 순투자의 위험회피			
	위험		위험 합계	위험		위험 합계	위험		위험 합계	

	이자율위험	환위험		이자율위험	환위험		이자율위험	환위험		
현금흐름위험회피 손익(세전기타포괄손익)				99,246	9,695					
해외사업장순투자의 위험회피손익(세전기타포괄손익)								(70,207)		
당기손익으로 인식하는 위험회피의 비효과적인 부분의 손익			0	(16)	(408)			(7,467)		(7,891)
현금흐름위험회피의 세전재분류조정				(835)	(588,698)					
해외사업장순투자의 위험회피의 세전재분류조정								27,227		

위험회피대상항목에 대한 상세한 정보의 공시

위험회피대상항목에 대한 상세한 정보의 공시

당기

(단위 : 백만원)

	위험회피																									
	공정가치위험회피													현금흐름위험회피												
	위험												위험 합계	위험												위험 합계
	환위험						이자율위험							환위험						이자율위험						
	위험회피대상항목					위험회피 대상항목 합계	위험회피대상항목					위험회피 대상항목 합계		위험회피대상항목					위험회피 대상항목 합계	위험회피대상항목					위험회피 대상항목 합계	
	외화수익 증권	외화채무 증권	외화대출 채권	외화지분 증권	채권예상 매입거래		외화수익 증권	외화채무 증권	외화대출 채권	외화지분 증권	채권예상 매입거래			외화수익 증권	외화채무 증권	외화대출 채권	외화지분 증권	채권예상 매입거래		외화수익 증권	외화채무 증권	외화대출 채권	외화지분 증권	채권예상 매입거래		
위험회피 대상항목, 자산	3,952,914	5,146,555	3,705,963	0		12,805,432																				
위험회피 대상항목, 부채	0	0	0	0		0																				
위험회피 대상항목의 장부가액에 포함된 공정가치위험회피 누적조정액, 자산	391,343	514,982	413,964	0		1,320,289																				
위험회피 대상항목의 장부가액에 포함된 공정가치위험회피 누적조정액, 부채	0	0	0	0		0																				

현금흐름위험회피적립금, 계속되는 위험회피															(76,084)									(1,147,645)		(1,223,729)

전기

(단위 : 백만원)

	위험회피																										
	공정가치위험회피													현금흐름위험회피													
	위험												위험 합계	위험													위험 합계
	환위험						이자율위험							환위험						이자율위험							
	위험회피대상항목					위험회피 대상항목	위험회피대상항목					위험회피 대상항목		위험회피대상항목					위험회피 대상항목	위험회피대상항목						위험회피 대상항목	
	외화수익증권	외화채무증권	외화대출채권	외화지분증권	채권예상매입거래		외화수익증권	외화채무증권	외화대출채권	외화지분증권	채권예상매입거래			외화수익증권	외화채무증권	외화대출채권	외화지분증권	채권예상매입거래		외화수익증권	외화채무증권	외화대출채권	외화지분증권	채권예상매입거래		
위험회피 대상항목, 자산	3,454,238	4,031,460	3,351,589	1,113		10,838,400																					
위험회피 대상항목, 부채	0	0	0	0		0																					
위험회피 대상항목의 장부가액에 포함된 공정가치위험회피 누적조정액, 자산	487,024	766,357	469,988	32		1,723,401																					
위험회피 대상항목의 장부가액에 포함된 공정가치위험회피 누적조정액, 부채	0	0	0	0		0																					
현금흐름위험회피적립금, 계속되는 위험회피															(80,400)									153,809		73,409

현금흐름위험회피적립금에 대한 각주

현금흐름위험회피적립금은 현금흐름위험회피적립금에서 당기손익으로 재분류 후 금액입니다.

위험회피의 비효과적인 부분을 인식하기 위해 사용된 위험회피대상항목의 평가손익 공시

위험회피의 비효과적인 부분을 인식하기 위해 사용된 위험회피대상항목의 평가손익 공시

당기

(단위 : 백만원)

	위험회피			
	공정가치위험회피		현금흐름위험회피	
	위험	위험 합계	위험	위험 합계

	환위험						이자율위험							환위험						이자율위험						
	위험회피대상항목					위험회피대상항목 합계	위험회피대상항목					위험회피대상항목 합계		위험회피대상항목					위험회피대상항목 합계	위험회피대상항목					위험회피대상항목 합계	
	외화수익증권	외화채무증권	외화대출채권	외화지분증권	채권예상매입거래		외화수익증권	외화채무증권	외화대출채권	외화지분증권	채권예상매입거래			외화수익증권	외화채무증권	외화대출채권	외화지분증권	채권예상매입거래		외화수익증권	외화채무증권	외화대출채권	외화지분증권	채권예상매입거래		
위험회피의 비효과적인 부분을 인식하기 위해 사용된 위험회피대상항목의 평가손익	(79)	(44,320)	73,240	0		28,841									176,721									1,220,627		1,397,348

전기

(단위 : 백만원)

	위험회피																									
	공정가치위험회피													현금흐름위험회피												
	위험												위험 합계	위험												위험 합계
	환위험						이자율위험							환위험						이자율위험						
	위험회피대상항목					위험회피대상항목 합계	위험회피대상항목					위험회피대상항목 합계		위험회피대상항목					위험회피대상항목 합계	위험회피대상항목					위험회피대상항목 합계	
	외화수익증권	외화채무증권	외화대출채권	외화지분증권	채권예상매입거래		외화수익증권	외화채무증권	외화대출채권	외화지분증권	채권예상매입거래			외화수익증권	외화채무증권	외화대출채권	외화지분증권	채권예상매입거래		외화수익증권	외화채무증권	외화대출채권	외화지분증권	채권예상매입거래		
위험회피의 비효과적인 부분을 인식하기 위해 사용된 위험회피대상항목의 평가손익	327,836	527,905	306,257	32		1,162,030									620,514									(117,700)		502,814

위험회피수단의 조건에 대한 정보와 어떻게 미래의 현금흐름에 영향을 주는 가에 대한 정보의 공시

위험회피수단의 조건에 대한 정보와 어떻게 미래의 현금흐름에 영향을 주는 가에 대한 정보의 공시

당기

(단위 : 백만원)

	위험회피																																							위험회피 합계
	현금흐름위험회피													공정가치위험회피													해외사업장 순투자의 위험회피													
	위험												위험 합계	위험												위험 합계	위험												위험 합계	
	이자율위험						환위험							이자율위험						환위험							이자율위험						환위험							
	합계 구간					합계 구간 합계	합계 구간					합계 구간 합계		합계 구간					합계 구간 합계	합계 구간					합계 구간 합계		합계 구간					합계 구간 합계	합계 구간					합계 구간 합계		
	1년 이내	1년 초과 2년 이내	2년 초과 3년 이내	3년 초과 4년 이내	4년 초과 5년 이내		1년 이내	1년 초과 2년 이내	2년 초과 3년 이내	3년 초과 4년 이내	4년 초과 5년 이내			1년 이내	1년 초과 2년 이내	2년 초과 3년 이내	3년 초과 4년 이내	4년 초과 5년 이내		1년 이내	1년 초과 2년 이내	2년 초과 3년 이내	3년 초과 4년 이내	4년 초과 5년 이내			1년 이내	1년 초과 2년 이내	2년 초과 3년 이내	3년 초과 4년 이내	4년 초과 5년 이내		1년 이내	1년 초과 2년 이내	2년 초과 3년 이내	3년 초과 4년 이내	4년 초과 5년 이내			
위험회피수단의 명목금액	4,454,282	4,057,736	3,969,008	2,999,145	0	15,480,171	3,579,996	3,256,379	684,561	126,795	0	7,647,731	23,127,902							11,618,786	1,071,517	49,357	0	0	12,739,660	12,739,660							199,841	83,038	0	0	0	282,879	282,879	36,150,441

전기

(단위 : 백만원)

	위험회피			위험
	현금흐름위험회피	공정가치위험회피	해외사업장 순투자의 위험회피	

	위험												위험												위험												위험	회피
	이자율위험						환위험						이자율위험						환위험						이자율위험						환위험							
	할인 구간						할인 구간						할인 구간						할인 구간						할인 구간						할인 구간							
	1년 이내	1년 초과 2년 이내	2년 초과 3년 이내	3년 초과 4년 이내	4년 초과 5년 이내	할인 구간 합계	1년 이내	1년 초과 2년 이내	2년 초과 3년 이내	3년 초과 4년 이내	4년 초과 5년 이내	할인 구간 합계	위험 합계	1년 이내	1년 초과 2년 이내	2년 초과 3년 이내	3년 초과 4년 이내	4년 초과 5년 이내	할인 구간 합계	1년 이내	1년 초과 2년 이내	2년 초과 3년 이내	3년 초과 4년 이내	4년 초과 5년 이내	할인 구간 합계	위험 합계	1년 이내	1년 초과 2년 이내	2년 초과 3년 이내	3년 초과 4년 이내	4년 초과 5년 이내	할인 구간 합계	위험 합계	회피 합계
위험회피수단의 명목금액	1,683,264	1,597,119	1,152,767	0	0	4,433,150	2,738,372	2,880,038	1,748,367	210,322	90,182	7,667,281	12,100,431							9,735,303	1,229,985	97,804	0	0	11,063,092	11,063,092							359,456	184,987	0	0	0	544,443	544,443	23,707,966

35. 확정급여자산 (연결)

주요 보험수리적 가정에 대한 공시

주요 보험수리적 가정에 대한 공시

당기

	하위범위	상위범위
할인율에 대한 보험수리적 가정	0.0349	0.0448
퇴직율에 대한 보험수리적 가정	0.1087	0.4805
사망률에 대한 보험수리적 가정	0.0002	0.0003
미래임금상승률에 대한 보험수리적 가정	0.0200	0.0583

전기

	하위범위	상위범위
할인율에 대한 보험수리적 가정	0.0349	0.0416
퇴직율에 대한 보험수리적 가정	0.1068	0.4646
사망률에 대한 보험수리적 가정	0.0002	0.0004
미래임금상승률에 대한 보험수리적 가정	0.0300	0.0585

확정급여제도에 대한 공시

확정급여제도에 대한 공시

당기 (단위 : 백만원)

	공시금액
확정급여채무, 현재가치	492,685
사외적립자산, 공정가치	(531,035)
순확정급여부채(자산)	(38,350)

사외적립자산을 구성하는 자산에 대한 기술	연결회사의 사외적립자산은 DB생명보험㈜ 등에 예치된 정기예금 등으로 구성되어 있으며, 일부는 국민연금법의 규정에 의해 납부한 국민연금전환금입니다.

전기 (단위 : 백만원)

	공시금액
확정급여채무, 현재가치	491,706
사외적립자산, 공정가치	(538,497)
순확정급여부채(자산)	(46,791)
사외적립자산을 구성하는 자산에 대한 기술	연결회사의 사외적립자산은 DB생명보험㈜ 등에 예치된 정기예금 등으로 구성되어 있으며, 일부는 국민연금법의 규정에 의해 납부한 국민연금전환금입니다.

순확정급여부채(자산)에 대한 공시

순확정급여부채(자산)에 대한 공시

당기 (단위 : 백만원)

	확정급여채무의 현재가치	사외적립자산	순확정급여부채(자산) 합계
기초 순확정급여부채(자산)	491,706	(538,497)	(46,791)
당기근무원가, 순확정급여부채(자산)	41,103	0	41,103
이자비용(수익), 순확정급여부채(자산)	16,979	(18,700)	(1,721)
총 재측정손익, 순확정급여부채(자산)	(8,575)	1,441	(7,134)
제도에서 지급한 금액, 순확정급여부채(자산)	(44,936)	41,742	(3,194)
기업이 제도에 납입한 기여금, 순확정급여부채(자산)	0	(20,084)	(20,084)
기타 변동에 의한 증가(감소), 순확정급여부채(자산)	(3,592)	3,063	(529)
기말 순확정급여부채(자산)	492,685	(531,035)	(38,350)

전기 (단위 : 백만원)

	확정급여채무의 현재가치	사외적립자산	순확정급여부채(자산) 합계

기초 순확정급여부채(자산)	447,092	(534,702)	(87,610)
당기근무원가, 순확정급여부채(자산)	38,383	0	38,383
이자비용(수익), 순확정급여부채(자산)	18,178	(21,962)	(3,784)
총 재측정손익, 순확정급여부채(자산)	34,367	7,885	42,252
제도에서 지급한 금액, 순확정급여부채(자산)	(45,295)	42,795	(2,500)
기업이 제도에 납입한 기여금, 순확정급여부채(자산)	0	(33,531)	(33,531)
기타 변동에 의한 증가(감소), 순확정급여부채(자산)	(1,019)	1,018	(1)
기말 순확정급여부채(자산)	491,706	(538,497)	(46,791)

확정급여제도에 따라 총포괄손익에 인식한 비용

확정급여제도에 따라 총포괄손익에 인식한 비용

당기 (단위 : 백만원)

	공시금액
당기근무원가, 확정급여제도	41,103
순이자비용(수익), 확정급여제도	(1,721)
퇴직급여비용, 확정급여제도	39,382
세전기타포괄손익, 확정급여제도의 재측정차손	(7,134)

전기 (단위 : 백만원)

	공시금액
당기근무원가, 확정급여제도	38,383
순이자비용(수익), 확정급여제도	(3,784)
퇴직급여비용, 확정급여제도	34,599
세전기타포괄손익, 확정급여제도의 재측정차손	42,252

순확정급여부채(자산) 재측정요소 세부내역

순확정급여부채(자산) 재측정요소 세부내역

당기 (단위 : 백만원)

	확정급여채무의 현재가치	사외적립자산	순확정급여부채(자산) 합계

인구통계적 가정의 변동에서 생기는 세전 보험수리적손실, 확정급여제도	0		
재무적 가정의 변동에서 생기는 세전 보험수리적손실, 확정급여제도	(10,335)		
경험조정에서 생기는 세전 보험수리적손실, 확정급여제도	1,760		
이자수익, 확정급여제도		18,700	
실제 이자수익, 확정급여제도		(17,259)	
사외적립자산 세전 재측정손익		1,441	
세전기타포괄손익, 확정급여제도의 재측정차손	(8,575)	1,441	(7,134)

전기 (단위 : 백만원)

	확정급여채무의 현재가치	사외적립자산	순확정급여부채(자산) 합계
인구통계적 가정의 변동에서 생기는 세전 보험수리적손실, 확정급여제도	(2,517)		
재무적 가정의 변동에서 생기는 세전 보험수리적손실, 확정급여제도	33,927		
경험조정에서 생기는 세전 보험수리적손실, 확정급여제도	2,957		
이자수익, 확정급여제도		21,962	
실제 이자수익, 확정급여제도		(14,077)	
사외적립자산 세전 재측정손익		7,885	
세전기타포괄손익, 확정급여제도의 재측정차손	34,367	7,885	42,252

보험수리적가정의 민감도분석에 대한 공시

보험수리적가정의 민감도분석에 대한 공시

당기 (단위 : 백만원)

	할인율에 대한 보험수리적 가정	미래임금상승률에 대한 보험수

		리적 가정
보험수리적가정의 합리적인 범위 내에서의 발생가능한 증가율	0.01	0.01
보험수리적가정의 합리적인 범위 내에서의 발생가능한 증가로 인한 확정급여부채의 증가(감소)	(31,824)	35,946
보험수리적가정의 합리적인 범위 내에서의 발생가능한 감소율	0.01	0.01
보험수리적가정의 합리적인 범위 내에서의 발생가능한 감소로 인한 확정급여채무의 증가(감소)	35,949	(32,401)

전기 (단위 : 백만원)

	할인율에 대한 보험수리적 가정	미래임금상승률에 대한 보험수리적 가정
보험수리적가정의 합리적인 범위 내에서의 발생가능한 증가율	0.01	0.01
보험수리적가정의 합리적인 범위 내에서의 발생가능한 증가로 인한 확정급여부채의 증가(감소)	(32,890)	37,164
보험수리적가정의 합리적인 범위 내에서의 발생가능한 감소율	0.01	0.01
보험수리적가정의 합리적인 범위 내에서의 발생가능한 감소로 인한 확정급여채무의 증가(감소)	37,284	(33,395)

확정급여제도 급여 지급액 추정치에 관한 공시

확정급여제도 급여 지급액 추정치에 관한 공시

(단위 : 백만원)

	공시금액
다음 연차보고기간 동안에 납부할 것으로 예상되는 기여금에 대한 추정치	39,838

확정급여채무 평균만기에 관한 공시

확정급여채무 평균만기에 관한 공시

	하위범위	상위범위
확정급여채무의 가중평균만기	5년4개월	10년5개월

36-1. 기타부채 (연결)

기타부채에 대한 공시

당기 (단위 : 백만원)

	공시금액
선수금	31,325
선수수익	42,675
부가가치세 미지급금	5,384
예수금	28,547
복구충당부채	14,405
휴면보험금충당부채	20,448
카드슈랑스충당부채	114
미사용약정충당부채	3,729
장기종업원급여부채	39,003
그밖의 기타 비금융부채	90,290
기타부채	275,920

전기 (단위 : 백만원)

	공시금액
선수금	27,491
선수수익	50,001
부가가치세 미지급금	2,831
예수금	27,404
복구충당부채	17,112
휴면보험금충당부채	20,933
카드슈랑스충당부채	172
미사용약정충당부채	5,057
장기종업원급여부채	35,386
그밖의 기타 비금융부채	80,423
기타부채	266,810

36-2. 충당부채 (연결)

복구충당부채의 변동내역에 대한 공시

복구충당부채의 변동내역에 대한 공시

당기 (단위 : 백만원)

	사후처리, 복구, 정화 비용을 위한 충당부채
기초 기타충당부채	17,112
사용된 충당부채, 기타충당부채	(1,062)
당기에 추가된 충당부채 합계, 기타충당부채	2,274
순전입액	(3,919)

기말 기타충당부채	14,405

전기 (단위 : 백만원)

	사후처리, 복구, 정화 비용을 위한 충당부채
기초 기타충당부채	10,760
사용된 충당부채, 기타충당부채	(1,062)
당기에 추가된 충당부채 합계, 기타충당부채	7,174
순전입액	240
기말 기타충당부채	17,112

기타충당부채에 대한 공시

당기 (단위 : 백만원)

	휴면보험금 충당부채	카드슈랑스충당부채
기초 기타충당부채	20,933	172
당기에 추가된 충당부채 합계, 기타충당부채	578	
사용된 충당부채, 기타충당부채	(1,063)	(58)
기말 기타충당부채	20,448	114

전기 (단위 : 백만원)

	휴면보험금 충당부채	카드슈랑스충당부채
기초 기타충당부채	31,003	236
당기에 추가된 충당부채 합계, 기타충당부채	0	
사용된 충당부채, 기타충당부채	(10,070)	(64)
기말 기타충당부채	20,933	172

미사용한도충당부채에 대한 변동내역

미사용한도충당부채에 대한 변동내역

당기 (단위 : 백만원)

	기타충당부채				
	신용공여 충당부채				
	기대신용손실 측정의 유형				기대신용손실 측정의 유형 합계
	12개월 기대신용손실		전체기간 기대신용손실		
	금융상품의 신용손상				
	신용이 손상되지 않은 금융상품	신용이 손상된 금융상품	신용이 손상되지 않은 금융상품	신용이 손상된 금융상품	
기초 기타충당부채	3,279		1,778	0	5,057
12개월 기대신용손실측정으로 대체, 기타충당부채	(28)		28	0	0

전체기간 기대신용측정으로 대체, 기타충당부채	0		(1,305)	1,305	0
신용이 손상된 기타충당부채로 대체	0		0	0	0
당기 전입(환입)으로 인한 증가(감소), 기타충당부채	(587)		(327)	(414)	(1,328)
기말 기타충당부채	2,664		174	891	3,729

전기 (단위 : 백만원)

	기타충당부채				
	신용공여 충당부채				
	기대신용손실 측정의 유형				기대신용손실 측정의 유형 합계
	12개월 기대신용손실		전체기간 기대신용손실		
	금융상품의 신용손상				
	신용이 손상되지 않은 금융상품	신용이 손상된 금융상품	신용이 손상되지 않은 금융상품	신용이 손상된 금융상품	
기초 기타충당부채	3,051		2,284	627	5,962
12개월 기대신용손실측정으로 대체, 기타충당부채	0		0	0	0
전체기간 기대신용측정으로 대체, 기타충당부채	44		(44)	0	0
신용이 손상된 기타충당부채로 대체	0		627	(627)	0
당기 전입(환입)으로 인한 증가(감소), 기타충당부채	184		(1,089)	0	(905)
기말 기타충당부채	3,279		1,778	0	5,057

37. 우발채무와 약정사항 (연결)

법적소송우발부채에 대한 공시

법적소송우발부채에 대한 공시

당기 (단위 : 백만원)

	제소(원고)	피소(피고)
소송 건수	378	4,009
소송 금액	59,967	360,981
의무의 성격에 대한 기술, 우발부채	구상금 등	손해배상 등

전기 (단위 : 백만원)

	제소(원고)	피소(피고)

소송 건수	364	2,074
소송 금액	29,989	335,626
의무의 성격에 대한 기술, 우발부채	구상금 등	손해배상 등

약정에 대한 공시

약정에 대한 공시

(단위 : 백만원)

	대출약정	Capital call 방식 출자약정
약정 금액	8,288,708	3,785,409
약정 잔액	3,005,903	1,975,935
약정처	송파비즈클러스터 복합개발사업 외	신한해외일반사모부동산투자신탁제1호 외

자금조달 관련 약정에 대한 공시

자금조달 관련 약정에 대한 공시

(단위 : 백만원)

	부문																																													
	손해보험부문															생명보험부문															할부금융부문														
	거래상대방																																												
	신한은행			하나은행			씨티은행			KB국민은행			우리투자증권			신한은행			하나은행			씨티은행			KB국민은행			우리투자증권			신한은행			하나은행			씨티은행			KB국민은행			우리투자증권		
	약정의 유형																																												
	당좌차월약정	일중당좌차월약정	어음할인약정	당좌차월약정	일중당좌차월약정	어음할인약정	당좌차월약정	일중당좌차월약정	어음할인약정	당좌차월약정	일중당좌차월약정	어음할인약정	당좌차월약정	일중당좌차월약정	어음할인약정	당좌차월약정	일중당좌차월약정	어음할인약정	당좌차월약정	일중당좌차월약정	어음할인약정	당좌차월약정	일중당좌차월약정	어음할인약정	당좌차월약정	일중당좌차월약정	어음할인약정	당좌차월약정	일중당좌차월약정	어음할인약정	당좌차월약정	일중당좌차월약정	어음할인약정	당좌차월약정	일중당좌차월약정	어음할인약정	당좌차월약정	일중당좌차월약정	어음할인약정	당좌차월약정	일중당좌차월약정	어음할인약정	당좌차월약정	일중당좌차월약정	어음할인약정
약정금액	2,000	30,000			10,000			30,000																	1,000	1,500																			10,000

판매제휴계약에 대한 공시

판매제휴계약에 대한 공시

당기

(단위 : 백만원)

	판매제휴계약
기타수수료비용	19,299

약정에 대한 설명	연결회사는 보고기간종료일 현재 국내의 금융기관보험대리점(손해보험부문 52개 및 생명보험부문 17개)과 방카슈랑스보험상품 판매제휴계약을 체결하고 있습니다. 이에 따라 상기 금융기관보험대리점은 연결회사의 보험대리점으로서 연결회사를대리하여 관련법규에서 규정하고 있는 보험상품에 대한 보험계약의 체결(청약에 대한 승낙제외), 보험료의 수령 등의 업무를 수행하고 있습니다. 또한 연결회사는 상기 계약에 따라 금융기관보험대리점이 모집한 보험계약에 대하여 일정률의 수수료를 지급하고 있으며, 당기 및 전기 중 각각 19,299백만원 및 9,170백만원의 수수료를 사업비로 계상하였습니다.

전기 (단위 : 백만원)

	판매제휴계약
기타수수료비용	9,170
약정에 대한 설명	연결회사는 보고기간종료일 현재 국내의 금융기관보험대리점(손해보험부문 52개 및 생명보험부문 17개)과 방카슈랑스보험상품 판매제휴계약을 체결하고 있습니다. 이에 따라 상기 금융기관보험대리점은 연결회사의 보험대리점으로서 연결회사를대리하여 관련법규에서 규정하고 있는 보험상품에 대한 보험계약의 체결(청약에 대한 승낙제외), 보험료의 수령 등의 업무를 수행하고 있습니다. 또한 연결회사는 상기 계약에 따라 금융기관보험대리점이 모집한 보험계약에 대하여 일정률의 수수료를 지급하고 있으며, 당기 및 전기 중 각각 19,299백만원 및 9,170백만원의 수수료를 사업비로 계상하였습니다.

제공받은 지급보증에 대한 공시

제공받은 지급보증에 대한 공시

(단위 : 백만원)

	부문
	할부금융부문
	지급보증의 구분
	제공받은 지급보증
보증처	서울보증보험
기업의(으로의) 보증금액 (비 PF)	149
지급보증에 대한 비고(설명)	보고기간종료일 현재 연결회사의 할부금융부문에서 서울보증보험으로부터 149백만원의 공탁보증을 제공받고 있습니다.

지분인수 약정에 대한 공시

당기 중 연결회사는 연결회사의 신설 예정 100% 종속회사 DB Insurance North America Merger Sub, Inc. 및 The Fortegra Group과 연결회사가 Fortegra의 발행주식 일체를 인수하는 내용의 약정을 체결하였습니다.

38. 자본 (연결)

주식의 분류에 대한 공시

주식의 분류에 대한 공시

(단위 : 원)

	보통주
발행할 주식의 총수	200,000,000
총 발행주식수	70,800,000
주당 액면가액	500
자기주식 소각에 따른 자본금 변동에 대한 설명	지배기업은 2025년 12월 22일자 이사회 결의에 의거하여 2025년 12월 26일 자기주식을 소각 하였습니다. 이로 인해 발행주식수에 주당 액면가액(500원)을 곱한 금액과 연결재무상태표상 자본금 금액에 차이가 발생합니다.

신종자본증권에 대한 공시

신종자본증권에 대한 공시

당기 (단위 : 백만원)

	자본		자본 합계
	신종자본증권		
	제1회 신종자본증권	제2회 신종자본증권	
발행일, 신종자본증권	2025-09-01	2025-09-25	
만기일, 신종자본증권	2055-09-01	2055-09-25	
이자율, 신종자본증권	0.0380	0.0380	
신종자본증권 액면가액	747,000	120,000	867,000
신종자본증권할인발행차금			(1,994)
신종자본증권			865,006

신종자본증권을 자본으로 분류한 사유			상기 채권형 신종자본증권은 연결회사가 계약상 의무를 결제하기 위한 현금 등금융자산의 인도를 회피할 수 있는 무조건적인 권리를 가지고 있는 경우에 해당되므로, 자본으로 분류하였습니다.

전기 (단위 : 백만원)

	자본		
	신종자본증권		자본 합계
	제1회 신종자본증권	제2회 신종자본증권	
발행일, 신종자본증권			
만기일, 신종자본증권			
이자율, 신종자본증권			
신종자본증권 액면가액	0	0	0
신종자본증권할인발행차금			0
신종자본증권			0
신종자본증권을 자본으로 분류한 사유			

자본잉여금에 대한 공시

자본잉여금에 대한 공시

당기 (단위 : 백만원)

		공시금액
자본잉여금		154,943
자본잉여금	주식발행초과금	25,978
	자산재평가적립금	11,935
	기타자본잉여금	117,030
자본을 구성하는 각 적립금의 성격과 목적에 대한 기술		자산재평가적립금은 자산재평가법에 따른 재평가적립금으로 재평가세의 납부, 자본에의 전입, 재평가일 이후 발생한 이월결손금의 보전, 환율조정 계정상의 금액과 상계 이외에는 처분이 제한되어 있습니다.

전기 (단위 : 백만원)

		공시금액

자본잉여금		85,979
자본잉여금	주식발행초과금	25,978
	자산재평가적립금	11,935
	기타자본잉여금	48,066
자본을 구성하는 각 적립금의 성격과 목적에 대한 기술		자산재평가적립금은 자산재평가법에 따른 재평가적립금으로 재평가세의 납부, 자본에의 전입, 재평가일 이후 발생한 이월결손금의 보전, 환율조정 계정상의 금액과 상계 이외에는 처분이 제한되어 있습니다.

자본조정에 대한 공시

자본조정에 대한 공시

당기 (단위 : 백만원)

	공시금액
자기주식	(123,912)
기타자본조정	(293)
자본조정	(124,205)

전기 (단위 : 백만원)

	공시금액
자기주식	(152,492)
기타자본조정	(134)
자본조정	(152,626)

자기주식의 변동내역

자기주식의 변동내역

(단위 : 백만원)

	자본조정
기초 자기주식수	10,756,531
소각한 자기주식 수	(1,416,000)
처분 및 발행한 자기주식 수	(600,000)
기말 자기주식수	8,740,531
기초 자기주식	152,492
자기주식 소각	(20,075)
자기주식의 처분 및 발행	(8,505)
기말 자기주식	123,912

자본을 구성하는 적립금에 대한 공시

자본을 구성하는 적립금에 대한 공시

당기 (단위 : 백만원)

	공시금액
기타포괄손익-공정가치로 측정되는 금융자산의 평가손익 적립금	(3,851,567)
위험회피파생상품평가손익 적립금	(944,496)
지분법기타포괄손익변동	48,215
환산 관련 외환차이 적립금	104,160
확정급여제도의 재측정 적립금	(87,368)
재평가잉여금	277,271
당기손익에서 제외되나 당기손익으로 재분류될 발행한 보험계약의 보험금융수익(비용) 적립금	1,091,574
당기손익에서 제외되는 보유 재보험계약의 금융수익(비용) 적립금	4,360
기타포괄손익누적액 합계	(3,357,851)

전기 (단위 : 백만원)

	공시금액
기타포괄손익-공정가치로 측정되는 금융자산의 평가손익 적립금	(3,165,053)
위험회피파생상품평가손익 적립금	10,293
지분법기타포괄손익변동	43,403
환산 관련 외환차이 적립금	191,954
확정급여제도의 재측정 적립금	(93,275)
재평가잉여금	279,287
당기손익에서 제외되나 당기손익으로 재분류될 발행한 보험계약의 보험금융수익(비용) 적립금	106,523
당기손익에서 제외되는 보유 재보험계약의 금융수익(비용) 적립금	4,614
기타포괄손익누적액 합계	(2,622,254)

이익잉여금 세부내역

이익잉여금 세부내역

당기 (단위 : 백만원)

	공시금액
이익준비금	25,364
기타법정적립금	4,480
임의적립금	4,704,265

대손준비금 기적립액	72,351
비상위험준비금	1,655,220
해약환급금준비금 기적립액	5,056,047
미처분이익잉여금	1,789,821
이익잉여금	13,307,548

전기 (단위 : 백만원)

	공시금액
이익준비금	25,221
기타법정적립금	4,480
임의적립금	4,004,265
대손준비금 기적립액	142,368
비상위험준비금	1,515,054
해약환급금준비금 기적립액	4,278,867
미처분이익잉여금	1,979,893
이익잉여금	11,950,148

배당금에 대한 공시

배당금에 대한 공시

(단위 : 백만원)

	연차배당
재무제표 발행승인일 전에 제안 또는 선언되었으나 당해 기간 동안에 소유주에 대한 분배금으로 인식되지 아니한 배당금	460,890
보통주에 지급될 주당배당금	7,600
이익잉여금 처분예정일	2026-03-20
보통주에 지급된 배당금	408,296
보통주에 지급된 주당배당금	6,800
이익잉여금 처분확정일	2025-03-21
배당금 지급일	2025-04-18

39. 현금흐름표 (연결)

영업활동으로 인한 현금흐름 산출시 반영된 수익 및 비용의 조정내역

현금흐름표의 현금은 연결재무상태표상의 현금및현금성자산이며, 영업활동으로 인한 현금흐름은 간접법으로 표시하고 있습니다.

영업활동으로 인한 현금흐름 산출시 반영된 수익 및 비용의 조정내역

당기 (단위 : 백만원)

		공시금액
당기순이익조정을 위한 가감		(12,184,868)

당기순이익조정을 위한 가감	법인세비용 조정	672,977
	보험비용 조정	2,989,271
	재보험비용 조정	1,027,770
	보험금융비용 조정	1,223,411
	재보험금융비용 조정	12,968
	신용손실충당금 전입액	37,216
	복리후생비 조정	77,160
	퇴직급여 조정	39,382
	감가상각비에 대한 조정	102,200
	무형자산상각비에 대한 조정	35,849
	당기손익-공정가치측정금융상품 평가손실	298,006
	당기손익-공정가치측정금융상품 처분손실	71,192
	기타포괄손익-공정가치측정금융 자산처분손실	100,710
	기타포괄손익-공정가치측정금융 자산손상차손	8,015
	상각후원가유가증권처분손실 조정	2,067
	매매목적파생상품평가손실 조정	7,462
	위험회피목적파생상품처분손실 조정	863,507
	위험회피목적파생상품평가손실 조정	545,933
	이자비용 조정	609,742
	외화거래손실 조정	411,304
	유형자산처분손실 조정	97
	무형자산처분손실 조정	1
	투자부동산처분손실 조정	0
	무형자산손상차손 조정	16,704
	복구충당부채전입액 조정	1,121
	임차료비용 조정	1,485
	리스해지손실 조정	88
	기타비용 조정	7,554
	보험수익 조정	(16,399,878)
	재보험수익 조정	(50,303)
	보험금융수익 조정	(77,493)
	재보험금융수익 조정	(49,480)
	신용손실충당금 환입액	(43,525)

	당기손익-공정가치측정금융상품 평가이익	(626,631)
	당기손익-공정가치측정금융상품 처분이익	(71,992)
	기타포괄손익-공정가치측정금융 자산처분이익	(123,737)
	기타포괄손익-공정가치측정금융 자산손상차손환입	(1,879)
	상각후원가측정금융상품처분이 익 조정	(1,334)
	관계기업투자주식관련이익 조정	(64,813)
	매매목적파생상품평가이익 조정	(2,859)
	위험회피목적파생상품처분이익 조정	(793,444)
	위험회피목적파생상품평가이익 조정	(168,622)
	이자수익에 대한 조정	(2,183,195)
	배당수익에 대한 조정	(68,610)
	외화거래이익 조정	(569,903)
	유형자산처분이익 조정	(35)
	무형자산처분이익	0
	복구충당부채환입액	(5,024)
	임대료수익 조정	(873)
	리스해지이익 조정	(50)
	잡이익 조정	(44,380)

전기 (단위 : 백만원)

		공시금액
당기순이익조정을 위한 가감		(12,646,031)
당기순이익조정을 위한 가감	법인세비용 조정	583,776
	보험비용 조정	1,495,049
	재보험비용 조정	1,027,829
	보험금융비용 조정	1,243,405
	재보험금융비용 조정	(32,363)
	신용손실충당금 전입액	124,544
	복리후생비 조정	0
	퇴직급여 조정	34,599
	감가상각비에 대한 조정	95,491
	무형자산상각비에 대한 조정	46,194
	당기손익-공정가치측정금융상품 평가손실	336,523

	당기손익-공정가치측정금융상품 처분손실	55,534
	기타포괄손익-공정가치측정금융 자산처분손실	73,450
	기타포괄손익-공정가치측정금융 자산손상차손	(10,849)
	상각후원가유가증권처분손실 조정	1
	매매목적파생상품평가손실 조정	26,048
	위험회피목적파생상품처분손실 조정	1,024,852
	위험회피목적파생상품평가손실 조정	1,324,435
	이자비용 조정	465,818
	외화거래손실 조정	59,116
	유형자산처분손실 조정	89
	무형자산처분손실 조정	5
	투자부동산처분손실 조정	8,178
	무형자산손상차손 조정	0
	복구충당부채전입액 조정	1,245
	임차료비용 조정	1,681
	리스해지손실 조정	63
	기타비용 조정	2,717
	보험수익 조정	(15,682,587)
	재보험수익 조정	6,225
	보험금융수익 조정	(19,642)
	재보험금융수익 조정	(72,852)
	신용손실충당금 환입액	(39,020)
	당기손익-공정가치측정금융상품 평가이익	(349,890)
	당기손익-공정가치측정금융상품 처분이익	(99,087)
	기타포괄손익-공정가치측정금융 자산처분이익	(103,703)
	기타포괄손익-공정가치측정금융 자산손상차손환입	(30)
	상각후원가측정금융상품처분이 익 조정	(2,718)
	관계기업투자주식관련이익 조정	(20,123)
	매매목적파생상품평가이익 조정	0
	위험회피목적파생상품처분이익	(279,690)

	조정	
	위험회피목적파생상품평가이익 조정	(12,363)
	이자수익에 대한 조정	(2,005,785)
	배당수익에 대한 조정	(34,227)
	외화거래이익 조정	(1,914,697)
	유형자산처분이익 조정	(19)
	무형자산처분이익	(808)
	복구충당부채환입액	(966)
	임대료수익 조정	(1,330)
	리스해지이익 조정	(117)
	잡이익 조정	(32)

영업활동으로 인한 자산 부채의 변동 내역에 대한 공시

영업활동으로 인한 자산 부채의 변동 내역에 대한 공시

당기 (단위 : 백만원)

		공시금액
영업활동으로 인한 자산 부채의 변동		8,563,270
영업활동으로 인한 자산 부채의 변동	예치금의 감소(증가)	(78,481)
	당기손익-공정가치측정금융자산의 감소(증가) - 영업활동	(5,270,562)
	파생금융자산 감소(증가)	(7,427)
	대출채권의 감소(증가)	(2,242,761)
	이연대출부대수익의 감소(증가)	67,086
	보험, 재보험 및 투자계약부채의 증가(감소)	16,003,290
	미수금의 감소(증가)	(35,089)
	미수수익의 감소(증가)	(22,070)
	공탁금의 감소(증가)	(2,826)
	받을어음의 감소(증가)	154
	선급비용의 감소 (증가)	8,501
	선급금의 감소(증가)	(6,593)
	기타자산의 감소(증가)	(563)
	당기손익-공정가치측정금융부채의 증가(감소) - 영업활동	(18,198)
	미지급금의 증가(감소)	92,814
	미지급비용의 증가(감소)	64,994
	사후처리, 복구, 정화 비용을 위한 충당부채의 증가(감소)	(1,077)

	기타부채의 증가(감소)	35,886
	퇴직금의지급	(23,808)

전기 (단위 : 백만원)

		공시금액
영업활동으로 인한 자산 부채의 변동		12,511,286
영업활동으로 인한 자산 부채의 변동	예치금의 감소(증가)	(45,790)
	당기손익-공정가치측정금융자산의 감소(증가) - 영업활동	14,025
	파생금융자산 감소(증가)	(22,353)
	대출채권의 감소(증가)	(1,771,960)
	이연대출부대수익의 감소(증가)	57,614
	보험, 재보험 및 투자계약부채의 증가(감소)	14,185,420
	미수금의 감소(증가)	6,830
	미수수익의 감소(증가)	(288)
	공탁금의 감소(증가)	1,539
	받을어음의 감소(증가)	(117)
	선급비용의 감소 (증가)	(1,409)
	선급금의 감소(증가)	3,319
	기타자산의 감소(증가)	(832)
	당기손익-공정가치측정금융부채의 증가(감소) - 영업활동	25,974
	미지급금의 증가(감소)	52,229
	미지급비용의 증가(감소)	45,442
	사후처리, 복구, 정화 비용을 위한 충당부채의 증가(감소)	(1,070)
	기타부채의 증가(감소)	(1,255)
	퇴직금의지급	(36,032)

현금의 유입과 유출이 없는 중요한 거래에 대한 공시

현금의 유입과 유출이 없는 중요한 거래에 대한 공시

당기 (단위 : 백만원)

	공시금액
중요한 비현금 거래, 대출채권및수취채권의 제각 등	(34,155)
중요한 비현금 거래, 유형자산과 투자부동산 간의 대체	11,396
중요한 비현금 거래, 리스 사용권자산의 증가	(64,818)

중요한 비현금 거래, 복구충당부채로 인한 유형자산 증가	3,070
중요한 비현금 거래, 선급금의 무형자산 대체	7,551
중요한 비현금 거래, 유형자산 취득대금과 미지급금의 조정	(7)
중요한 비현금 거래, 기타포괄손익-공정가치측정금융자산평가이익	(694,895)
중요한 비현금 거래, 관계기업 기타포괄에 대한 지분변동의 증가	4,812
중요한 비현금 거래, 위험회피목적파생상품평가손실	(956,210)
세후기타포괄손익, 외화환산외환차이	(89,274)
세후기타포괄손익, 당기손익에서 제외되나 당기손익으로 재분류될 발행한 보험계약의 보험금융수익(비용)	988,090
세후기타포괄손익, 당기손익에서 제외되는 보유재보험계약의 금융수익(비용)	(229)
확정급여제도의 재측정손익(세후기타포괄손익)	5,925
중요한 비현금거래, 사업결합으로 인한 선급금 대체	0
중요한 비현금거래, 연결범위 변동	(44,093)

전기 (단위 : 백만원)

	공시금액
중요한 비현금 거래, 대출채권및수취채권의 제각등	(40,177)
중요한 비현금 거래, 유형자산과 투자부동산 간의 대체	768
중요한 비현금 거래, 리스 사용권자산의 증가	(75,387)
중요한 비현금 거래, 복구충당부채로 인한 유형자산 증가	7,174
중요한 비현금 거래, 선급금의 무형자산 대체	7,263
중요한 비현금 거래, 유형자산 취득대금과 미지급금의 조정	(677)
중요한 비현금 거래, 기타포괄손익-공정가치측정금융자산평가이익	42,208
중요한 비현금 거래, 관계기업 기타포괄에 대한 지분변동의 증가	11,423
중요한 비현금 거래, 위험회피목적파생상품평가손실	66,571
세후기타포괄손익, 외화환산외환차이	101,169

세후기타포괄손익, 당기손익에서 제외되나 당기손익으로 재분류될 발행한 보험계약의 보험금융수익(비용)	(2,657,097)
세후기타포괄손익, 당기손익에서 제외되는 보유 재보험계약의 금융수익(비용)	756
확정급여제도의 재측정손익(세후기타포괄손익)	(32,203)
중요한 비현금거래, 사업결합으로 인한 선급금 대체	158,698
중요한 비현금거래, 연결범위 변동	(53,237)

재무제표이용자들이 재무활동에서 생기는 부채의 변동을 평가할 수 있게 하는 정보의 공시

재무활동에서 생기는 부채의 조정에 관한 공시

재무활동에서 생기는 부채의 조정에 관한 공시

당기 (단위 : 백만원)

	임대보증금	차입부채	리스 부채	비지배지분 부채	재무활동에서 생기는 부채 합계
재무활동에서 생기는 기초 부채	17,584	1,484,699	50,548	996,612	2,549,443
재무현금흐름, 재무활동에서 생기는 부채의 증가(감소)	(695)	1,252,170	(53,021)	(106,364)	1,092,090
그 밖의 변동, 재무활동에서 생기는 부채의 증가(감소)	(575)	(4,213)	62,072	70,888	128,172
재무활동에서 생기는 기말 부채	16,314	2,732,656	59,599	961,136	3,769,705

전기 (단위 : 백만원)

	임대보증금	차입부채	리스 부채	비지배지분 부채	재무활동에서 생기는 부채 합계
재무활동에서 생기는 기초 부채	14,347	1,277,717	40,710	953,806	2,286,580
재무현금흐름, 재무활동에서 생기는 부채의 증가(감소)	3,229	(104,790)	(50,999)	22,652	(129,908)
그 밖의 변동, 재무활동에서 생기는 부채의 증가(감소)	8	311,772	60,837	20,154	392,771
재무활동에서 생기는 기말 부채	17,584	1,484,699	50,548	996,612	2,549,443

40. 특수관계자와의 거래 (연결)

40-1 보고기간종료일 현재 연결회사의 기타 특수관계자는 다음과 같습니다.

구 분	기업명
관계기업의 종속기업	㈜DB저축은행, DB자산운용㈜ 외
기타 특수관계자(주2)	DB스탁인베스트㈜, ㈜DB Inc., DB인베스트㈜, 동부철구㈜, ㈜DB월드(주1), ㈜DB하이텍, DB김준기문화재단, ㈜DB글로벌칩, 디비커뮤니케이션즈㈜, ㈜디비기술투자 외

(주1) 당기 중 ㈜DB메탈과 ㈜DB월드건설을 흡수합병하였습니다.
(주2) 한국채택국제회계기준 제1024호 문단9에서 정의하는 특수관계자에는 해당하지 않으나, 공정거래위원회가 지정한 대규모기업집단계열회사는 한국채택국제회계기준 제1024호 문단10에서 규정하는 실질관계에 따른 특수관계자라는 증권선물위원회의 해석에 따라 특수관계자로 분류되는 회사를 포함하고 있습니다.

주요 경영진에 대한 보상에 대한 공시

주요 경영진에 대한 보상에 대한 공시

당기 (단위 : 백만원)

	공시금액
주요 경영진에 대한 보상, 단기종업원급여	25,410
주요 경영진에 대한 보상, 퇴직급여	1,808
주요 경영진에 대한 보상	27,218

전기 (단위 : 백만원)

	공시금액
주요 경영진에 대한 보상, 단기종업원급여	23,548
주요 경영진에 대한 보상, 퇴직급여	1,644
주요 경영진에 대한 보상	25,192

특수관계자거래에 대한 공시

특수관계자거래에 대한 공시

당기 (단위 : 백만원)

	전체 특수관계자													
	관계기업			그 밖의 특수관계자										
	DB증권㈜	안청재산보험주식 유한공사	Post and Telecommunication Joint Stock Insurance Corporation	㈜DB Inc.	㈜DB월드	㈜DB하이텍	DB FIS㈜	DB김준기문화재단	DB자산운용㈜	삼동흥산㈜	㈜빌택	㈜강원일보	㈜DB저축은행 외	전체 특수관계자 합계
수익, 특수관계자거래	2,404	609	1,042	6,372	968	2,614		246	541	19	123	4	541	15,483
비용, 특수관계자거래	249	541	480	122,777	2,369	0		3,703	11,900	6,193	26,896	1,818	0	176,926

부동산과 그 밖의 자산의 구입, 특수관계자거래	47	0	0	26,634	157	0		0	0	423	0	0	0	27,261

전기 (단위 : 백만원)

	전체 특수관계자													
	관계기업			그 밖의 특수관계자										
	DB증권㈜	안청재산보험주식 유한공사	Post and Telecommunication Joint Stock Insurance Corporation	㈜DB Inc.	㈜DB월드	㈜DB하이텍	DB FIS㈜	DB김준기문화재단	DB자산운용㈜	삼동흥산㈜	㈜빌택	㈜강원일보	㈜DB저축은행 외	전체 특수관계자 합계
수익, 특수관계자거래	4,500	640	2,206	5,853		2,295	56	200	177	2	96	1	1,640	17,666
비용, 특수관계자거래	672	383	461	52,404		1,431	54,212	2,420	1,802	5,721	26,482	1,986	841	148,815
부동산과 그 밖의 자산의 구입, 특수관계자거래	0	0	0	14,687		0	0	0	14	626	0	0	0	15,327

특수관계자 거래에 대한 각주

㈜DB Inc.로부터 취득한 무형자산 중 일부는 취득이 완료되지 않아 선급금으로 계상하고 있습니다.
㈜DB월드는 당기 중 ㈜DB메탈과 ㈜DB월드건설을 흡수합병하였습니다.

특수관계자 자금거래에 관한 공시

특수관계자 자금거래에 관한 공시

당기 (단위 : 백만원)

	전체 특수관계자		
	관계기업	그 밖의 특수관계자	
	DB증권㈜	DB김준기문화재단	㈜DB월드
차입거래, 차입	0	13,000	
차입거래, 상환	5,000	13,000	
현금출자, 출자금 납입			
현금출자, 출자금 회수			

전기 (단위 : 백만원)

	전체 특수관계자		
	관계기업	그 밖의 특수관계자	
	DB증권㈜	DB김준기문화재단	㈜DB월드
차입거래, 차입	1,000	13,000	0
차입거래, 상환	6,900	0	0
현금출자, 출자금 납입	0	0	3,018
현금출자, 출자금 회수	0	0	0

특수관계자거래의 채권·채무 잔액에 대한 공시

특수관계자거래의 채권·채무 잔액에 대한 공시

당기 (단위 : 백만원)

		전체 특수관계자											
		관계기업	그 밖의 특수관계자										전체 특수관계자 합계
		DB증권㈜	㈜DB Inc.	㈜DB메탈	㈜DB월드	㈜DB하이텍	㈜DB저축은행	DB자산운용㈜	DB김준기문화재단	㈜DB글로벌칩	㈜빌텍	DB기술 외	
자산, 특수관계자거래													
자산, 특수관계자거래	예치금, 특수관계자거래	1	0		0	0	0	0	0	0	0	0	1
	기타채권, 특수관계자거래	0	13,492		276	0	0	27	0	0	0	0	13,795
부채, 특수관계자거래													
부채, 특수관계자거래	최선추정부채, 특수관계자거래	0	(2)		0	0	0	0	0	0	0	0	(2)
	투자계약부채, 특수관계자거래	12,513	11,251		1,866	20,261	7,119	103	0	4,667	0	469	58,249
	차입부채, 특수관계자거래	0	0		0	0	0	0	13,000	0	0	0	13,000
	임대보증금, 특수관계자거래	463	1,012		284	216	0	0	122	0	63	149	2,309
	기타채무, 특수관계자거래	0	25,095		92	0	0	2,713	0	0	1,681	476	30,057

전기 (단위 : 백만원)

		전체 특수관계자											
		관계기업	그 밖의 특수관계자										전체 특수관계자 합계
		DB증권㈜	㈜DB Inc.	㈜DB메탈	㈜DB월드	㈜DB하이텍	㈜DB저축은행	DB자산운용㈜	DB김준기문화재단	㈜DB글로벌칩	㈜빌텍	DB기술 외	
자산, 특수관계자거래													
자산, 특수관계자거래	예치금, 특수관계자거래	1,003	0	0		3	0	0	0	0	0	0	1,006
	기타채권, 특수관계자거래	0	1,479	0		0	0	27	0	0	0	492	1,998
부채, 특수관계자거래													
부채, 특수관계자거래	최선추정부채, 특수관계자거래	0	(1)	0		0	0	0	0	0	0	0	(1)
	투자계약부채, 특수관계자거래	9,196	10,007	1,749		24,037	6,174	100	0	4,743	0	619	56,625
	차입부채, 특수관계자거래	9,900	0	0		0	0	0	13,000	0	0	0	22,900
	임대보증금, 특수관계자거래	1,356	741	85		172	2	16	101	0	0	417	2,890
	기타채무, 특수관계자거래	0	20,180	0		0	0	2,017	0	0	1,716	680	24,593

특수관계자거래의 채권·채무 잔액에 대한 각주

당기 중 ㈜DB월드는 ㈜DB메탈과 ㈜DB월드건설을 흡수합병하였습니다.

주요 특수관계자를 통한 채권 매매 내역 공시

주요 특수관계자를 통한 채권 매매 내역 공시

당기 (단위 : 백만원)

	전체 특수관계자
	관계기업
	DB증권㈜
매도, 채무증권, 특수관계자거래	2,996,943
매수, 채무증권, 특수관계자거래	3,802,737

전기 (단위 : 백만원)

	전체 특수관계자
	관계기업
	DB증권㈜
매도, 채무증권, 특수관계자거래	2,008,379
매수, 채무증권, 특수관계자거래	2,365,092

41. 금융자산과 금융부채의 공정가치 (연결)

공정가치측정에 사용된 평가과정에 대한 기술

가. 활성시장이 존재하는 금융자산과 금융부채의 공정가치는 시장가격을 이용하여 결정되었습니다.

나. 파생상품을 제외한 금융자산과 금융부채의 공정가치는 관측가능한 현행시장거래로부터의 가격과 일반적으로 인정된 가격결정모형을 따라 결정되었습니다.

다. 파생상품의 공정가치는 시장가격을 이용할 수 없는 경우에는 (보고일 현재 관찰가능한 시장이자율을 통해 추정한) 수익률곡선을 이용하여 할인한 현금흐름으로 공정가치를 추정하였습니다.

라. 재무상태표에 공정가치로 측정하지 않는 금융자산 및 금융부채의 공정가치는 활성시장이 존재하는 경우 활성시장 공시가격을 사용합니다. 활성시장이 없는 경우에는 유사한 금융상품의 시장이자율로 예상미래현금을 할인하여 산출합니다. 명시된 이자율이 없는 단기수취채권 및 단기지급채무와 만기가 1년 이내이거나 변동금리부인 금융자산 및 부채는 장부금액이 공정가치의 합리적인 근사치이므로 공정가치는 장부금액과 동일합니다. 파생상품의 공정가치는 시장가격을 이용할 수 없는 경우 (보고기간종료일 현재 관찰 가능한 시장이자율을 통해 추정한)수익률 곡선을 이용하여 할인한 현금흐름으로 공정가치를 추정하였습니다.

마. 투자계약부채의 경우 장부금액을 공정가치의 합리적인 근사치로 보아 장부금액을 공정가치로 공시하였으므로 이와 관련한 공정가치 서열체계는 공시하지 않습니다.

자산의 공정가치 및 장부금액

자산의 공정가치 및 장부금액

당기 (단위 : 백만원)

금융자산, 범주: 당기손익인식금융자산

	금융자산, 분류: 현금및현금성자산	예치금	지분증권	채무증권	대여금	기타금융자산	파생상품자산	금융자산, 분류 합계
금융자산			633,853	16,568,7	372,953		2,825	17,578,3

금융자산, 범주: 공정가치평가를 기타포괄손익으로 인식하는 금융자산 – 기타포괄손익-공정가치로 측정하는 금융자산, 범주

	금융자산, 분류: 현금및현금성자산	예치금	지분증권	채무증권	대여금	기타금융자산	파생상품자산	금융자산, 분류 합계
금융자산				23,621,5	3,456,16			27,077,7

금융자산, 범주: 공정가치평가를 기타포괄손익으로 인식하는 금융자산 – 기타포괄손익-공정가치 지정 지분상품투자

	금융자산, 분류: 현금및현금성자산	예치금	지분증권	채무증권	대여금	기타금융자산	파생상품자산	금융자산, 분류 합계
금융자산			1,218,68					1,218,68

금융자산, 범주: 상각후원가로 측정하는 금융자산, 범주

	금융자산, 분류: 현금및현금성자산	예치금	지분증권	채무증권	대여금	기타금융자산	파생상품자산	금융자산, 분류 합계
금융자산	1,713,41	559,742		1,354,69	17,889,1	1,198,33		22,715,2

금융자산, 범주: 위험회피목적파생상품자산

	금융자산, 분류: 현금및현금성자산	예치금	지분증권	채무증권	대여금	기타금융자산	파생상품자산	금융자산, 분류 합계	금융자산, 범주 합계
금융자산							101,870	101,870	68,691,9

				59				90				55	4			19			2					2	9			3	02	5		91									52
금융자산, 공정가치			633,853	16,568,759	372,953		2,825	17,578,390				23,621,555	3,456,164			27,077,719			1,218,682					1,218,682	1,713,419	559,742		1,354,693	17,582,723	1,197,827		22,408,404							101,870	101,870	68,385,065

전기

(단위 : 백만원)

	금융자산, 범주																																								금융자산, 범주 합계
	당기손익인식금융자산								공정가치평가를 기타포괄손익으로 인식하는 금융자산																상각후원가로 측정하는 금융자산, 범주								위험회피목적파생상품자산								
									기타포괄손익-공정가치로 측정하는 금융자산, 범주								기타포괄손익-공정가치 지정 지분상품투자																								
	금융자산, 분류							금융자산, 분류 합계	금융자산, 분류							금융자산, 분류 합계	금융자산, 분류							금융자산, 분류 합계	금융자산, 분류							금융자산, 분류 합계	금융자산, 분류							금융자산, 분류 합계	
	현금및현금성자산	예치금	지분증권	채무증권	대여금	기타금융자산	파생상품자산		현금및현금성자산	예치금	지분증권	채무증권	대여금	기타금융자산	파생상품자산		현금및현금성자산	예치금	지분증권	채무증권	대여금	기타금융자산	파생상품자산		현금및현금성자산	예치금	지분증권	채무증권	대여금	기타금융자산	파생상품자산		현금및현금성자산	예치금	지분증권	채무증권	대여금	기타금융자산	파생상품자산		
금융자산		31,567	451,817	10,637,842	399,700			11,520,926				25,520,932	3,175,066			28,695,998			847,037					847,037	1,186,537	503,758		1,425,042	15,942,704	1,066,847		20,124,888							211,983	211,983	61,400,832
금융자산, 공정가치		31,567	451,817	10,637,842	399,700			11,520,926				25,520,932	3,175,066			28,695,998			847,037					847,037	1,186,537	503,758		1,425,042	15,792,370	1,066,452		19,974,159							211,983	211,983	61,250,103

부채의 공정가치 및 장부금액

부채의 공정가치 및 장부금액

당기

(단위 : 백만원)

	차입부채	기타금융부채	단기매매목적파생상품부채	위험회피목적파생상품부채	투자계약부채	금융부채, 분류 합계
금융부채	2,732,656	1,916,764	7,427	2,113,139	14,046,547	20,816,533
금융부채, 공정가치	2,741,169	1,917,420	7,427	2,113,139	14,046,547	20,825,702

전기

(단위 : 백만원)

	차입부채	기타금융부채	단기매매목적파생상품부채	위험회피목적파생상품부채	투자계약부채	금융부채, 분류 합계
금융부채	1,484,700	1,789,099	25,974	1,378,826	9,921,254	14,599,853
금융부채, 공정가치	1,477,974	1,789,106	25,974	1,378,826	9,921,254	14,593,134

공정가치측정 분류내의 공정가치 서열체계의 수준에 대한 공시

공정가치측정 분류내의 공정가치 서열체계의 수준에 대한 공시

	공정가치 서열체계 수준 1	공정가치 서열체계 수준 2	공정가치 서열체계 수준 3

공정가치측정 분류내의 공정가치 서열체계의 수준에 대한 기술	동일한 자산이나 부채에 대한 활성시장의(조정되지 않은) 공시가격	직접적으로(예: 가격) 또는 간접적으로(예: 가격에서 도출되어) 관측가능한, 자산이나 부채에 대한 투입변수. 단 수준 1에 포함된 공시가격은 제외함	관측가능한 시장자료에 기초하지 않은, 자산이나 부채에 대한 투입변수(관측가능하지 않은 투입변수)

자산의 공정가치측정에 대한 공시

자산의 공정가치측정에 대한 공시

당기

(단위 : 백만원)

측정 전체 / 공정가치 / 공정가치 서열체계의 모든 수준 / 공정가치 서열체계 수준 1

금융자산, 범주	당기손익인식금융자산						공정가치평가를 기타포괄손익으로 인식하는 금융자산 - 기타포괄손익-공정가치 지정 지분상품투자						공정가치평가를 기타포괄손익으로 인식하는 금융자산 - 기타포괄손익-공정가치로 측정하는 금융자산, 범주						위험회피목적파생상품자산						금융자산, 범주 합계
금융자산, 분류	예치금	지분증권	채무증권	대여금	파생상품자산	금융자산, 분류 합계	예치금	지분증권	채무증권	대여금	파생상품자산	금융자산, 분류 합계	예치금	지분증권	채무증권	대여금	파생상품자산	금융자산, 분류 합계	예치금	지분증권	채무증권	대여금	파생상품자산	금융자산, 분류 합계	
금융자산		630,436	2,331,138	50,100	0	3,011,674		0				0			9,884,449	0		9,884,449					0	0	12,896,123

측정 전체 / 공정가치 / 공정가치 서열체계의 모든 수준 / 공정가치 서열체계 수준 2

금융자산, 범주	당기손익인식금융자산						공정가치평가를 기타포괄손익으로 인식하는 금융자산 - 기타포괄손익-공정가치 지정 지분상품투자						공정가치평가를 기타포괄손익으로 인식하는 금융자산 - 기타포괄손익-공정가치로 측정하는 금융자산, 범주						위험회피목적파생상품자산						금융자산, 범주 합계
금융자산, 분류	예치금	지분증권	채무증권	대여금	파생상품자산	금융자산, 분류 합계	예치금	지분증권	채무증권	대여금	파생상품자산	금융자산, 분류 합계	예치금	지분증권	채무증권	대여금	파생상품자산	금융자산, 분류 합계	예치금	지분증권	채무증권	대여금	파생상품자산	금융자산, 분류 합계	
금융자산		0	6,048,664	0	2,825	6,051,489		1,212,662				1,212,662			13,580,465	1,846,686		15,427,151					1,018,870	1,018,870	22,793,172

측정 전체 / 공정가치 / 공정가치 서열체계의 모든 수준 / 공정가치 서열체계 수준 3

금융자산, 범주	당기손익인식금융자산						공정가치평가를 기타포괄손익으로 인식하는 금융자산 - 기타포괄손익-공정가치 지정 지분상품투자						공정가치평가를 기타포괄손익으로 인식하는 금융자산 - 기타포괄손익-공정가치로 측정하는 금융자산, 범주						위험회피목적파생상품자산						금융자산, 범주 합계	공정가치 서열체계의 모든 수준 합계
금융자산, 분류	예치금	지분증권	채무증권	대여금	파생상품자산	금융자산, 분류 합계	예치금	지분증권	채무증권	대여금	파생상품자산	금융자산, 분류 합계	예치금	지분증권	채무증권	대여금	파생상품자산	금융자산, 분류 합계	예치금	지분증권	채무증권	대여금	파생상품자산	금융자산, 분류 합계		
금융자산		3,417	8,188,957	322,853	0	8,515,227		6,020				6,020			156,641	1,609,478		1,766,119					0	0	10,287,366	45,976,661

전기

(단위 : 백만원)

측정 전체 / 공정가치 / 공정가치 서열체계의 모든 수준 / 공정가치 서열체계 수준 1 · 공정가치 서열체계 수준 2 · 공정가치 서열체계 수준 3

금융자산, 범주	당기손익인식금융자산						공정가치평가를 기타포괄손익으로 인식하는 금융자산 - 기타포괄손익-공정가치 지정 지분상품투자						공정가치평가를 기타포괄손익으로 인식하는 금융자산 - 기타포괄손익-공정가치로 측정하는 금융자산, 범주						위험회피목적파생상품자산						금융자산, 범주 합계
금융자산, 분류	예	지	채	대	파	금융	예	지	채	대	파	금융	예	지	채	대	파	금융	예	지	채	대	파	금융	범



부채의 공정가치측정에 대한 공시

부채의 공정가치측정에 대한 공시

당기

(단위 : 백만원)

	측정 전체												
	공정가치												
	공정가치 서열체계의 모든 수준												
	공정가치 서열체계 수준 1				공정가치 서열체계 수준 2				공정가치 서열체계 수준 3				공정가치 서열체계의 모든 수준 합계
	금융부채, 분류			금융부채, 분류 합계	금융부채, 분류			금융부채, 분류 합계	금융부채, 분류			금융부채, 분류 합계	
	차입부채	단기매매목적파생상품부채	위험회피목적파생상품부채		차입부채	단기매매목적파생상품부채	위험회피목적파생상품부채		차입부채	단기매매목적파생상품부채	위험회피목적파생상품부채		
금융부채	0	0	0	0	3,574	7,427	2,113,139	2,124,140	0	0	0	0	2,124,140

전기

(단위 : 백만원)

	측정 전체												
	공정가치												
	공정가치 서열체계의 모든 수준												
	공정가치 서열체계 수준 1				공정가치 서열체계 수준 2				공정가치 서열체계 수준 3				공정가치 서열체계의 모든 수준 합계
	금융부채, 분류			금융부채, 분류 합계	금융부채, 분류			금융부채, 분류 합계	금융부채, 분류			금융부채, 분류 합계	
	차입부채	단기매매목적파생상품부채	위험회피목적파생상품부채		차입부채	단기매매목적파생상품부채	위험회피목적파생상품부채		차입부채	단기매매목적파생상품부채	위험회피목적파생상품부채		
금융부채		154	0	154		25,820	1,378,826	1,404,646		0	0	0	1,404,800

평가기법 및 투입변수 수준2 자산

평가기법 및 투입변수 수준2 자산

당기

	측정 전체						
	공정가치						
	공정가치 서열체계의 모든 수준						
	공정가치 서열체계 수준 2						
	자산						
	당기손익인식금융자산			공정가치평가를 기타포괄손익으로 인식하는 금융자산			
	당기손익-공정가치측정예치금	당기손익-공정가치측정채무증권	단기매매목적파생상품자산	기타포괄손익-공정가치 지정 지분상품투자	기타포괄손익-공정가치로 측정하는 금융자산, 범주		위험회피목적파생상품자산
					기타포괄손익-공	기타포괄손익-공	

					정가치측정채무증권	정가치측정대출채권	
공정가치측정에 사용된 평가기법에 대한 기술, 자산		순자산접근법, DCF모형, Hull-White 이자율모형, Monte Carlo Simulation	DCF모형	Hull-White 이자율모형, Monte Carlo Simulation	DCF 모형, Hull-White 이자율모형, Monte Carlo Simulation	DCF모형	DCF모형
공정가치측정에 사용된 투입변수에 대한 기술, 자산		순자산가격, 할인율, 기준금리 커브, 기준금리 변동성	환율, 금리커브	할인율, 기준금리 커브, 기준금리 변동성	할인율, YTM, YTM 변동성, 기준금리 커브, 기준금리 변동성	할인율	환율, 금리커브

전기

	측정 전체						
	공정가치						
	공정가치 서열체계의 모든 수준						
	공정가치 서열체계 수준 2						
	자산						
	당기손익인식금융자산			공정가치평가를 기타포괄손익으로 인식하는 금융자산			
	당기손익-공정가치측정예치금	당기손익-공정가치측정채무증권	단기매매목적파생상품자산	기타포괄손익-공정가치 지정 지분상품투자	기타포괄손익-공정가치로 측정하는 금융자산, 범주		위험회피목적파생상품자산
					기타포괄손익-공정가치측정채무증권	기타포괄손익-공정가치측정대출채권	
공정가치측정에 사용된 평가기법에 대한 기술, 자산	Hull-White 이자율모형, Monte Carlo Simulation	순자산접근법, DCF모형, Hull-White 이자율모형, Monte Carlo Simulation	DCF모형	Hull-White 이자율모형, Monte Carlo Simulation	DCF 모형, Hull-White 이자율모형, Monte Carlo Simulation	DCF모형	DCF모형
공정가치측정에 사용된 투입변수에 대한 기술, 자산	할인율, 기준금리 커브 기준금리 변동성	순자산가격, 할인율, 기준금리 커브, 기준금리 변동성	환율, 금리커브	할인율, 기준금리 커브, 기준금리 변동성	할인율, YTM, YTM 변동성, 기준금리 커브, 기준금리 변동성	할인율	환율, 금리커브

평가기법 및 투입변수 수준2 부채

평가기법 및 투입변수 수준2 부채

당기

	측정 전체		
	공정가치		
	공정가치 서열체계의 모든 수준		
	공정가치 서열체계 수준 2		
	부채		
	차입부채	단기매매목적파생상품부채	위험회피목적파생상품부채

공정가치측정에 사용된 평가기법에 대한 기술, 부채	DCF모형	DCF모형	DCF모형
공정가치측정에 사용된 투입변수에 대한 기술, 부채	할인율	환율, 금리커브	환율, 금리커브

전기

	측정 전체		
	공정가치		
	공정가치 서열체계의 모든 수준		
	공정가치 서열체계 수준 2		
	부채		
	차입부채	단기매매목적파생상품 부채	위험회피목적파생상품 부채
공정가치측정에 사용된 평가기법에 대한 기술, 부채		DCF모형	DCF모형
공정가치측정에 사용된 투입변수에 대한 기술, 부채		환율, 금리커브	환율, 금리커브

평가기법 및 투입변수 수준3 자산

평가기법 및 투입변수 수준3 자산

당기

	측정 전체					
	공정가치					
	공정가치 서열체계의 모든 수준					
	공정가치 서열체계 수준 3					
	자산					
	당기손익인식금융자산			공정가치평가를 기타포괄손익으로 인식하는 금융자산		
	당기손익-공정가치측정지분증권	당기손익-공정가치측정채무증권	당기손익-공정가치측정대출채권	기타포괄손익-공정가치 지정 지분상품투자	기타포괄손익-공정가치로 측정하는 금융자산, 범주	
					기타포괄손익-공정가치측정채무증권	기타포괄손익-공정가치측정대출채권
공정가치측정에 사용된 평가기법에 대한 기술, 자산	순자산가치접근법	순자산가치접근법	DCF모형	현금흐름할인법, 유사기업비교법, 순자산가치접근법, 시장접근법	Loss Bucketing 방법론, Waterfall 구조분석, 담보자산 현금흐름 분석	DCF모형
공정가치측정에 사용된 투입변수에 대한 기술, 자산	순자산가치	순자산가치	할인율	할인율, 성장률, 순자산가격, 유사상장기업의 주가배수	개별 CDS, 개별 CDS 회수율, 기초자산 현금흐름, 할인율	할인율

전기

	측정 전체					
	공정가치					
	공정가치 서열체계의 모든 수준					
	공정가치 서열체계 수준 3					
	자산					
	당기손익인식금융자산			공정가치평가를 기타포괄손익으로 인식하는 금융자산		
	당기손익-공정가치측정지분증권	당기손익-공정가치측정채무증권	당기손익-공정가치측정대출채권	기타포괄손익-공정가치 지정 지분상품투자	기타포괄손익-공정가치로 측정하는 금융자산, 범주	
					기타포괄손익-공정가치측정채무증권	기타포괄손익-공정가치측정대출채권
공정가치측정에 사용된 평가기법에 대한 기술, 자산	순자산가치접근법	순자산가치접근법	DCF모형	현금흐름할인법, 유사기업비교법, 순자산가치접근법, 시장접근법	Loss Bucketing 방법론, Waterfall 구조분석, 담보자산 현금흐름 분석	DCF모형
공정가치측정에 사용된 투입변수에 대한 기술, 자산	순자산가치	순자산가치	할인율	할인율, 성장률, 순자산가격, 유사상장기업의 주가배수	개별 CDS, 개별 CDS 회수율, 기초자산 현금흐름, 할인율	할인율

자산의 공정가치측정에 사용된 관측가능하지 않은 투입변수에 대한 공시

자산의 공정가치측정에 사용된 관측가능하지 않은 투입변수에 대한 공시

당기

	측정 전체																							
	공정가치																							
	공정가치 서열체계의 모든 수준																							
	공정가치 서열체계 수준 3																							
	자산																							
	당기손익인식금융자산												공정가치평가를 기타포괄손익으로 인식하는 금융자산											
	당기손익-공정가치측정지분증권				당기손익-공정가치측정채무증권				당기손익-공정가치측정대출채권				기타포괄손익-공정가치 지정 지분상품투자				기타포괄손익-공정가치로 측정하는 금융자산, 범주							
																	기타포괄손익-공정가치측정채무증권				기타포괄손익-공정가치측정대출채권			
	관측할 수 없는 투입변수																							
	순자산가치	할인율, 측정 투입변수	성장률	상관계수	순자산가치	할인율, 측정 투입변수	성장률	상관계수	순자산가치	할인율, 측정 투입변수	성장률	상관계수	순자산가치	할인율, 측정 투입변수	성장률	상관계수	순자산가치	할인율, 측정 투입변수	성장률	상관계수	순자산가치	할인율, 측정 투입변수	성장률	상관계수
관측가능하지 않은 투입변수의 변동으로 인한 공정가치측정치의 민감도에 대한 기술, 자산	순자산가치 상승에 따라 공정가치 상승				순자산가치 상승에 따라 공정가치 상승							부도상관계수 변동에 따라 공정가치 금액 변동		할인율 상승에 따라 공정가치 하락	성장률 상승에 따라 공정가치 상승					부도상관계수 변동에 따라 공정가치 금액 변동				부도상관계수 변동에 따라 공정가치 금액 변동

전기

	측정 전체
	공정가치
	공정가치 서열체계의 모든 수준
	공정가치 서열체계 수준 3
	자산

	당기손익인식금융자산												공정가치평가를 기타포괄손익으로 인식하는 금융자산											
	당기손익-공정가치측정지분증권				당기손익-공정가치측정채무증권				당기손익-공정가치측정대출채권				기타포괄손익-공정가치 지정 지분상품투자				기타포괄손익-공정가치로 측정하는 금융자산, 범주							
																	기타포괄손익-공정가치측정채무증권				기타포괄손익-공정가치측정대출채권			
	관측할 수 없는 투입변수																							
	순자산가치	할인율, 측정 투입변수	성장률	상관계수	순자산가치	할인율, 측정 투입변수	성장률	상관계수	순자산가치	할인율, 측정 투입변수	성장률	상관계수	순자산가치	할인율, 측정 투입변수	성장률	상관계수	순자산가치	할인율, 측정 투입변수	성장률	상관계수	순자산가치	할인율, 측정 투입변수	성장률	상관계수
관측가능하지 않은 투입변수의 변동으로 인한 공정가치측정치의 민감도에 대한 기술, 자산	순자산가치 상승에 따라공정가치 상승				순자산가치 상승에 따라공정가치 상승							부도상관계수 변동에 따라 공정가치 금액 변동		할인율 상승에 따라 공정가치 하락	성장률 상승에 따라 공정가치 상승					부도상관계수 변동에 따라 공정가치 금액 변동				부도상관계수 변동에 따라 공정가치 금액 변동

관측할 수 없는 투입변수의 변동으로 인한 공정가치측정의 민감도분석 공시, 자산

관측할 수 없는 투입변수의 변동으로 인한 공정가치측정의 민감도분석 공시, 자산

당기 (단위 : 백만원)

	측정 전체				
	공정가치				
	공정가치 서열체계의 모든 수준				
	공정가치 서열체계 수준 3				
	자산				자산 합계
	당기손익인식금융자산	공정가치평가를 기타포괄손익으로 인식하는 금융자산			
	당기손익-공정가치측정채무증권	기타포괄손익-공정가치 지정 지분상품투자	기타포괄손익-공정가치로 측정하는 금융자산, 범주		
			기타포괄손익-공정가치측정채무증권	기타포괄손익-공정가치측정대출채권	
민감도 분석 대상 금융자산의 공정가치	1,101,476	3,758	156,641	1,609,478	2,871,353
당기손익(세전)으로 인식된, 가능성이 어느 정도 있고 대체할 수 있는 가정을 반영하기 위한 하나 이상의 관측할 수 없는 투입변수의 변동으로 인한 공정가치 측정치의 증가, 자산	17,804	0	0	0	17,804

당기손익(세전)으로 인식된, 가능성이 어느 정도 있고 대체할 수 있는 가정을 반영하기 위한 하나 이상의 관측할 수 없는 투입변수의 변동으로 인한 공정가치 측정치의 감소, 자산	(16,789)	0	0	0	(16,789)
기타포괄손익(세전)으로 인식된, 가능성이 어느 정도 있고 대체할 수 있는 가정을 반영하기 위한 하나 이상의 관측할 수 없는 투입변수의 변동으로 인한 공정가치 측정치의 증가, 자산	0	748	1,187	46,198	48,133
기타포괄손익(세전)으로 인식된, 가능성이 어느 정도 있고 대체할 수 있는 가정을 반영하기 위한 하나 이상의 관측할 수 없는 투입변수의 변동으로 인한 공정가치 측정치의 감소, 자산	0	(268)	(599)	(42,561)	(43,428)

전기 (단위 : 백만원)

	측정 전체				
	공정가치				
	공정가치 서열체계의 모든 수준				
	공정가치 서열체계 수준 3				
	자산				자산 합계
	당기손익인식금융자산	공정가치평가를 기타포괄손익으로 인식하는 금융자산			
	당기손익-공정가치 측정채무증권	기타포괄손익-공정가치 지정 지분상품 투자	기타포괄손익-공정가치로 측정하는 금융자산, 범주		
			기타포괄손익-공정가치측정채무증권	기타포괄손익-공정가치측정대출채권	
민감도 분석 대상 금융자산의 공정가치	1,213,223	5,157	274,265	1,323,392	2,816,037

당기손익(세전)으로 인식된, 가능성이 어느 정도 있고 대체할 수 있는 가정을 반영하기 위한 하나 이상의 관측할 수 없는 투입변수의 변동으로 인한 공정가치 측정치의 증가, 자산	18,774	0	0	0	18,774
당기손익(세전)으로 인식된, 가능성이 어느 정도 있고 대체할 수 있는 가정을 반영하기 위한 하나 이상의 관측할 수 없는 투입변수의 변동으로 인한 공정가치 측정치의 감소, 자산	(17,800)	0	0	0	(17,800)
기타포괄손익(세전)으로 인식된, 가능성이 어느 정도 있고 대체할 수 있는 가정을 반영하기 위한 하나 이상의 관측할 수 없는 투입변수의 변동으로 인한 공정가치 측정치의 증가, 자산	0	757	3,328	40,510	44,595
기타포괄손익(세전)으로 인식된, 가능성이 어느 정도 있고 대체할 수 있는 가정을 반영하기 위한 하나 이상의 관측할 수 없는 투입변수의 변동으로 인한 공정가치 측정치의 감소, 자산	0	(237)	(1,802)	(37,023)	(39,062)

공정가치측정의 변경에 대한 조정, 자산

공정가치측정의 변경에 대한 조정, 자산

당기 (단위 : 백만원)

	측정 전체
	공정가치

	공정가치 서열체계의 모든 수준						
	공정가치 서열체계 수준 3						
	자산						자산 합계
	당기손익인식금융자산			공정가치평가를 기타포괄손익으로 인식하는 금융자산			
	당기손익-공정가치측정지분증권	당기손익-공정가치측정채무증권	당기손익-공정가치측정대출채권	기타포괄손익-공정가치 지정 지분상품투자	기타포괄손익-공정가치로 측정하는 금융자산, 범주		
					기타포괄손익-공정가치측정채무증권	기타포괄손익-공정가치측정대출채권	
기초 자산	4,123	7,517,157	367,500	7,177	274,265	1,323,392	9,493,614
당기손익으로 인식된 이익(손실)(외환차이 포함), 공정가치 측정, 자산	(1,031)	37,185	(14,765)	0	15,001	8,560	44,950
기타포괄손익으로 인식된 이익(손실)(외환차이 포함), 공정가치 측정, 자산	(86)	10,253	0	(1,157)	59	(6,166)	2,903
사업결합을 통한 증가, 자산							
매입, 공정가치측정, 자산	761	1,815,819	0	0	0	846,794	2,663,374
매도, 공정가치측정, 자산	(350)	(1,252,486)	(29,882)	0	(132,684)	(563,102)	(1,978,504)
연결범위 변동에 따른 증가, 자산	0	59,604	0	0	0	0	59,604
공정가치 서열체계 수준 3으로의 이동, 자산	0	1,425	0	0	0	0	1,425
공정가치 서열체계 수준 3으로부터의 이동, 자산	0	0	0	0	0	0	0
기말 자산	3,417	8,188,957	322,853	6,020	156,641	1,609,478	10,287,366

전기 (단위 : 백만원)

	측정 전체						
	공정가치						
	공정가치 서열체계의 모든 수준						
	공정가치 서열체계 수준 3						
	자산						자산 합계
	당기손익인식금융자산			공정가치평가를 기타포괄손익으로 인식하는 금융자산			
	당기손익-공정가치측정지분증권	당기손익-공정가치측정채무증권	당기손익-공정가치측정대출채권	기타포괄손익-공정가치 지정 지분상품투자	기타포괄손익-공정가치로 측정하는 금융자산, 범주		
					기타포괄손익-공정가치측정채무증권	기타포괄손익-공정가치측정대출채권	

기초 자산	1,548	5,181,992	322,350	5,342	276,530	1,240,708	7,028,470
당기손익으로 인식된 이익(손실)(외환차이 포함), 공정가치 측정, 자산	599	273,799	45,150	0	19,255	(2,804)	335,999
기타포괄손익으로 인식된 이익(손실)(외환차이 포함), 공정가치 측정, 자산	(6)	5,415	0	817	10,915	42,114	59,255
사업결합을 통한 증가, 자산	478	0	0	0	0	0	478
매입, 공정가치측정, 자산	1,504	1,369,897	0	3,018	44,961	516,079	1,935,459
매도, 공정가치측정, 자산	0	(1,042,831)	0	(2,000)	(77,396)	(472,705)	(1,594,932)
연결범위 변동에 따른 증가, 자산							
공정가치 서열체계 수준 3으로의 이동, 자산	0	1,781,654	0	0	0	0	1,781,654
공정가치 서열체계 수준 3으로부터의 이동, 자산	0	(52,769)	0	0	0	0	(52,769)
기말 자산	4,123	7,517,157	367,500	7,177	274,265	1,323,392	9,493,614

보고기간 말 보유하고 있는 수준 3으로 측정된 자산, 부채와 관련된 당기손익과 인식된 계정과목, 자산

보고기간 말 보유하고 있는 수준 3으로 측정된 자산, 부채와 관련된 당기손익과 인식된 계정과목, 자산

당기 (단위 : 백만원)

	측정 전체		
	공정가치		
	공정가치 서열체계의 모든 수준		
	공정가치 서열체계 수준 3		
	자산		자산 합계
	당기손익인식금융자산	공정가치평가를 기타포괄손익으로 인식하는 금융자산	
당기손익으로 인식된 이익(손실)(외환차이 포함), 공정가치 측정, 자산	21,390	23,560	44,950

보고기간말에 보유하고 있는 자산과 관련된 미실현손익의 변동으로 인해 당기손익에 포함된 손익금액, 공정가치측정	21,390	23,561	44,951

전기 (단위 : 백만원)

	측정 전체		
	공정가치		
	공정가치 서열체계의 모든 수준		
	공정가치 서열체계 수준 3		
	자산		
	당기손익인식금융자산	공정가치평가를 기타포괄손익으로 인식하는 금융자산	자산 합계
당기손익으로 인식된 이익(손실)(외환차이 포함), 공정가치 측정, 자산	319,548	16,451	335,999
보고기간말에 보유하고 있는 자산과 관련된 미실현손익의 변동으로 인해 당기손익에 포함된 손익금액, 공정가치측정	319,548	19,255	338,803

공정가치로 측정되지 않으나 공정가치가 공시되는 자산,부채의 서열체계별 공정가치, 자산

공정가치로 측정되지 않으나 공정가치가 공시되는 자산,부채의 서열체계별 공정가치, 자산

당기 (단위 : 백만원)

	측정 전체																	
	재무상태표상에 공정가치로 측정되지 않았지만 공시된 공정가치																	
	공정가치 서열체계의 모든 수준																	공정가치 서열체계의 모든 수준 합계
	공정가치 서열체계 수준 1						공정가치 서열체계 수준 2						공정가치 서열체계 수준 3					
	금융자산, 범주																	
	상각후원가로 측정하는 금융자산, 범주																	
	금융자산, 분류					금융자산, 분류	금융자산, 분류					금융자산, 분류	금융자산, 분류					금융자산, 분류
	현금및현금성자산	예치금	유가증권	대여금	기타금융자산	합계	현금및현금성자산	예치금	유가증권	대여금	기타금융자산	합계	현금및현금성자산	예치금	유가증권	대여금	기타금융자산	합계
금융자산	6,434	0	1,997	0	0	8,431	1,706,985	559,742	1,352,696	0	0	3,619,423	0	0	0	17,582,723	1,197,827	18,780,550	22,408,404

전기 (단위 : 백만원)

	측정 전체																	
	재무상태표상에 공정가치로 측정되지 않았지만 공시된 공정가치																	
	공정가치 서열체계의 모든 수준																	공정가치 서열체계의 모든 수준 합계
	공정가치 서열체계 수준 1						공정가치 서열체계 수준 2						공정가치 서열체계 수준 3					
	금융자산, 범주																	
	상각후원가로 측정하는 금융자산, 범주																	
	금융자산, 분류					금융자산, 분류	금융자산, 분류					금융자산, 분류	금융자산, 분류					금융자산, 분류
	현금및현금성자산	예치금	유가증권	대여금	기타금융자산	합계	현금및현금성자산	예치금	유가증권	대여금	기타금융자산	합계	현금및현금성자산	예치금	유가증권	대여금	기타금융자산	합계
금융자산	5,071	0	0	0	0	5,071	1,181,466	503,758	1,425,042	0	0	3,110,266	0	0	0	15,792,370	1,066,452	16,858,822	19,974,159

공정가치로 측정되지 않으나 공정가치가 공시되는 자산,부채의 서열체계별 공정가치, 부채

공정가치로 측정되지 않으나 공정가치가 공시되는 자산,부채의 서열체계별 공정가치, 부채

당기 (단위 : 백만원)

	측정 전체									
	재무상태표상에 공정가치로 측정되지 않았지만 공시된 공정가치									
	공정가치 서열체계의 모든 수준									공정가치 서열체계의 모든 수준 합계
	공정가치 서열체계 수준 1			공정가치 서열체계 수준 2			공정가치 서열체계 수준 3			
	금융부채, 분류		금융부채, 분류 합계	금융부채, 분류		금융부채, 분류 합계	금융부채, 분류		금융부채, 분류 합계	
	차입부채	기타금융부채		차입부채	기타금융부채		차입부채	기타금융부채		
금융부채	0	0	0	2,737,595	0	2,737,595	0	1,917,420	1,917,420	4,655,015

전기 (단위 : 백만원)

	측정 전체									
	재무상태표상에 공정가치로 측정되지 않았지만 공시된 공정가치									
	공정가치 서열체계의 모든 수준									공정가치 서열체계의 모든 수준 합계
	공정가치 서열체계 수준 1			공정가치 서열체계 수준 2			공정가치 서열체계 수준 3			
	금융부채, 분류		금융부채, 분류 합계	금융부채, 분류		금융부채, 분류 합계	금융부채, 분류		금융부채, 분류 합계	
	차입부채	기타금융부채		차입부채	기타금융부채		차입부채	기타금융부채		
금융부채	0	0	0	1,477,974	0	1,477,974	0	1,789,106	1,789,106	3,267,080

평가기법 및 투입변수 수준2 자산, 재무상태표상에 공정가치로 측정되지 않았지만 공시된 공정가치

평가기법 및 투입변수 수준2 자산, 재무상태표상에 공정가치로 측정되지 않았지만 공시된 공정가치

당기

	측정 전체		
	재무상태표상에 공정가치로 측정되지 않았지만 공시된 공정가치		
	공정가치 서열체계의 모든 수준		
	공정가치 서열체계 수준 2		
	자산		
	현금및현금성자산	상각후원가측정예치금	상각후원가측정유가증권
공정가치측정에 사용된 평가기법에 대한 기술, 자산	DCF모형	DCF모형	DCF모형
공정가치측정에 사용된 투입변수에 대한 기술, 자산	할인율	할인율	할인율

전기

	측정 전체		
	재무상태표상에 공정가치로 측정되지 않았지만 공시된 공정가치		
	공정가치 서열체계의 모든 수준		
	공정가치 서열체계 수준 2		
	자산		
	현금및현금성자산	상각후원가측정예치금	상각후원가측정유가증권
공정가치측정에 사용된 평가기법에 대한 기술, 자산	DCF모형	DCF모형	DCF모형

공정가치측정에 사용된 투입변수에 대한 기술, 자산	할인율	할인율	할인율

평가기법 및 투입변수 수준2 부채, 재무상태표상에 공정가치로 측정되지 않았지만 공시된 공정가치

평가기법 및 투입변수 수준2 부채, 재무상태표상에 공정가치로 측정되지 않았지만 공시된 공정가치

당기

	측정 전체
	재무상태표상에 공정가치로 측정되지 않았지만 공시된 공정가치
	공정가치 서열체계의 모든 수준
	공정가치 서열체계 수준 2
	금융부채, 분류
	차입부채
공정가치측정에 사용된 평가기법에 대한 기술, 부채	DCF모형, Hull-White 이자율모형, Monte Carlo Simulation
공정가치측정에 사용된 투입변수에 대한 기술, 부채	할인율, 기준금리 커브, 기준금리 변동성

전기

	측정 전체
	재무상태표상에 공정가치로 측정되지 않았지만 공시된 공정가치
	공정가치 서열체계의 모든 수준
	공정가치 서열체계 수준 2
	금융부채, 분류
	차입부채
공정가치측정에 사용된 평가기법에 대한 기술, 부채	DCF모형, Hull-White 이자율모형,Monte Carlo Simulation
공정가치측정에 사용된 투입변수에 대한 기술, 부채	할인율, 기준금리 커브, 기준금리 변동성

평가기법 및 투입변수 수준3 자산, 재무상태표상에 공정가치로 측정되지 않았지만 공시된 공정가치

평가기법 및 투입변수 수준3 자산, 재무상태표상에 공정가치로 측정되지 않았지만 공시된 공정가치

당기

	측정 전체	
	재무상태표상에 공정가치로 측정되지 않았지만 공시된 공정가치	
	공정가치 서열체계의 모든 수준	
	공정가치 서열체계 수준 3	
	자산	
	상각후원가측정대출채권	상각후원가측정기타금융자산

	관측할 수 없는 투입변수			
	할인율, 측정 투입변수	일정한 조기상환율, 측정 투입변수	할인율, 측정 투입변수	일정한 조기상환율, 측정 투입변수
공정가치측정에 사용된 평가기법에 대한 기술, 자산	DCF모형	DCF모형	DCF모형	
공정가치측정에 사용된 투입변수에 대한 기술, 자산	할인율 (신용스프레드, 기타스프레드)	조기상환율	할인율(기타스프레드)	

전기

	측정 전체			
	재무상태표상에 공정가치로 측정되지 않았지만 공시된 공정가치			
	공정가치 서열체계의 모든 수준			
	공정가치 서열체계 수준 3			
	자산			
	상각후원가측정대출채권		상각후원가측정기타금융자산	
	관측할 수 없는 투입변수			
	할인율, 측정 투입변수	일정한 조기상환율, 측정 투입변수	할인율, 측정 투입변수	일정한 조기상환율, 측정 투입변수
공정가치측정에 사용된 평가기법에 대한 기술, 자산	DCF모형	DCF모형	DCF모형	
공정가치측정에 사용된 투입변수에 대한 기술, 자산	할인율 (신용스프레드, 기타스프레드)	조기상환율	할인율(기타스프레드)	

평가기법 및 투입변수 수준3 부채, 재무상태표상에 공정가치로 측정되지 않았지만 공시된 공정가치

평가기법 및 투입변수 수준3 부채, 재무상태표상에 공정가치로 측정되지 않았지만 공시된 공정가치

당기

	측정 전체
	재무상태표상에 공정가치로 측정되지 않았지만 공시된 공정가치
	공정가치 서열체계의 모든 수준
	공정가치 서열체계 수준 3
	부채
	기타금융부채
	관측할 수 없는 투입변수
	할인율, 측정 투입변수
공정가치측정에 사용된 평가기법에 대한 기술, 부채	DCF모형

공정가치측정에 사용된 투입변수에 대한 기술, 부채	할인율(기타스프레드)

전기

	측정 전체
	재무상태표상에 공정가치로 측정되지 않았지만 공시된 공정가치
	공정가치 서열체계의 모든 수준
	공정가치 서열체계 수준 3
	부채
	기타금융부채
	관측할 수 없는 투입변수
	할인율, 측정 투입변수
공정가치측정에 사용된 평가기법에 대한 기술, 부채	DCF모형
공정가치측정에 사용된 투입변수에 대한 기술, 부채	할인율(기타스프레드)

42. 금융자산과 금융부채의 상계 (연결)

금융자산의 상계에 대한 공시

금융자산의 상계에 대한 공시

당기 (단위 : 백만원)

	파생상품	환매조건부채권매수	금융자산, 유형 합계
상계를 조건으로 하는 총금융자산, 구속력 있는 일괄상계계약 또는 유사한 계약	104,342	1,246,200	1,350,542
상계를 조건으로 하는 금융자산을 상쇄하는 총금융부채, 구속력 있는 일괄상계계약 또는 유사한 계약	0	0	0
상계를 조건으로 하는 순금융자산, 재무상태표상의 구속력 있는 일괄상계계약 또는 유사한 계약	104,342	1,246,200	1,350,542
금융자산과 상계되지 않는 구속력 있는 일괄상계계약 또는 유사한 계약을 조건으로 하는 금융상품	97,437	0	97,437

금융자산과 상계되지 않는 구속력 있는 일괄상계계약 또는 유사한 계약을 조건으로 받은 현금담보	1,069	1,246,200	1,247,269
상계를 조건으로 하는 순금융자산, 구속력 있는 일괄상계계약 또는 유사한 계약	5,836	0	5,836

전기 (단위 : 백만원)

	파생상품	환매조건부채권매수	금융자산, 유형 합계
상계를 조건으로 하는 총금융자산, 구속력 있는 일괄상계계약 또는 유사한 계약	212,444	1,320,000	1,532,444
상계를 조건으로 하는 금융자산을 상쇄하는 총금융부채, 구속력 있는 일괄상계계약 또는 유사한 계약	0	0	0
상계를 조건으로 하는 순금융자산, 재무상태표상의 구속력 있는 일괄상계계약 또는 유사한 계약	212,444	1,320,000	1,532,444
금융자산과 상계되지 않는 구속력 있는 일괄상계계약 또는 유사한 계약을 조건으로 하는 금융상품	72,975	0	72,975
금융자산과 상계되지 않는 구속력 있는 일괄상계계약 또는 유사한 계약을 조건으로 받은 현금담보	115,981	1,320,000	1,435,981
상계를 조건으로 하는 순금융자산, 구속력 있는 일괄상계계약 또는 유사한 계약	23,488	0	23,488

금융부채의 상계에 대한 공시

금융부채의 상계에 대한 공시

당기 (단위 : 백만원)

	파생상품	환매조건부채권매도	금융부채, 유형 합계
상계를 조건으로하는 총금융부채, 구속력 있는 일괄상계계약 또는 유사한 계약	2,125,168	89,300	2,214,468
상계를 조건으로하는 금융부채와 상쇄되는 총금융자산, 구속력 있는 일괄상계계약 또는 유사한 계약	0	0	0
상계를 조건으로하는 순금융부채, 재무상태표상의 구속력 있는 일괄상계계약 또는 유사한 계약	2,125,168	89,300	2,214,468
금융부채와 상계되지 않는 구속력 있는 일괄상계계약 또는 유사한 계약을 조건으로하는 금융상품	97,437	0	97,437
금융부채와 상계되지 않는 구속력 있는 일괄상계계약 또는 유사한 계약을 조건으로 받은 현금담보	1,794,154	89,300	1,883,454
상계를 조건으로하는 순금융부채, 구속력 있는 일괄상계계약 또는 유사한 계약	233,577	0	233,577

전기 (단위 : 백만원)

	파생상품	환매조건부채권매도	금융부채, 유형 합계
상계를 조건으로하는 총금융부채, 구속력 있는 일괄상계계약 또는 유사한 계약	1,408,777	23,500	1,432,277
상계를 조건으로하는 금융부채와 상쇄되는 총금융자산, 구속력 있는 일괄상계계약 또는 유사한 계약	0	0	0

상계를 조건으로하는 순금융부채, 재무상태표상의 구속력 있는 일괄상계계약 또는 유사한 계약	1,408,777	23,500	1,432,277
금융부채와 상계되지 않는 구속력 있는 일괄상계계약 또는 유사한 계약을 조건으로하는 금융상품	72,975	0	72,975
금융부채와 상계되지 않는 구속력 있는 일괄상계계약 또는 유사한 계약을 조건으로 받은 현금담보	882,788	23,500	906,288
상계를 조건으로하는 순금융부채, 구속력 있는 일괄상계계약 또는 유사한 계약	453,014	0	453,014

43. 범주별 금융상품 (연결)

금융자산 범주별 장부금액의 공시

금융자산의 범주별 공시

당기 (단위 : 백만원)

	금융자산, 범주					
	당기손익인식금융자산	공정가치평가를 기타포괄손익으로 인식하는 금융자산		상각후원가로 측정하는 금융자산, 범주	위험회피목적파생상품자산	금융자산, 범주 합계
		기타포괄손익-공정가치로 측정하는 금융자산, 범주	기타포괄손익-공정가치 지정 지분상품투자			
현금및현금성자산	0	0	0	1,713,419	0	1,713,419
당기손익인식금융자산	17,575,565	0	0	0	0	17,575,565
기타포괄손익-공정가치측정금융자산	0	27,077,719	1,218,682	0	0	28,296,401
상각후원가측정예치금	0	0	0	559,742	0	559,742
상각후원가측정유가증권	0	0	0	1,354,693	0	1,354,693
상각후원가측정대출채권	0	0	0	17,889,102	0	17,889,102
상각후원가측정기타금융자산	0	0	0	1,198,335	0	1,198,335

단기매매목적파생상품자산	2,825	0	0	0	0	2,825
위험회피 파생금융자산	0	0	0	0	101,870	101,870
금융자산	17,578,390	27,077,719	1,218,682	22,715,291	101,870	68,691,952

전기 (단위 : 백만원)

	금융자산, 범주					
	당기손익인식금융자산	공정가치평가를 기타포괄손익으로 인식하는 금융자산		상각후원가로 측정하는 금융자산, 범주	위험회피목적파생상품자산	금융자산, 범주 합계
		기타포괄손익-공정가치로 측정하는 금융자산, 범주	기타포괄손익-공정가치 지정 지분상품투자			
현금및현금성자산	0	0	0	1,186,537	0	1,186,537
당기손익인식금융자산	11,520,926	0	0	0	0	11,520,926
기타포괄손익-공정가치측정금융자산	0	28,695,998	847,037	0	0	29,543,035
상각후원가측정예치금	0	0	0	503,758	0	503,758
상각후원가측정유가증권	0	0	0	1,425,042	0	1,425,042
상각후원가측정대출채권	0	0	0	15,942,704	0	15,942,704
상각후원가측정기타금융자산	0	0	0	1,066,847	0	1,066,847
단기매매목적파생상품자산	0	0	0	0	0	0
위험회피 파생금융자산	0	0	0	0	211,983	211,983
금융자산	11,520,926	28,695,998	847,037	20,124,888	211,983	61,400,832

금융부채 범주별 장부금액의 공시

금융부채의 범주별 공시

당기 (단위 : 백만원)

	금융부채, 범주				
	당기손익인식금융부채		상각후원가로 측정하는 금융부채, 범주	위험회피목적파생상품부채	금융부채, 범주 합계
	단기매매금융부채로 분류된 당기손익인식금융부채	최초인식시점 또는 그 이후에 지정된 당기손익인식금융부채, 범주			
차입부채	3,574	0	2,729,082	0	2,732,656
기타금융부채	0	0	1,916,764	0	1,916,764
리스부채	0	0	59,599	0	59,599

단기매매 파생금융부채	7,427	0	0	0	7,427
위험회피 파생금융부채	0	0	0	2,113,139	2,113,139
투자계약부채	0	13,256	14,033,291	0	14,046,547
금융부채와 리스부채	11,001	13,256	18,738,736	2,113,139	20,876,132

전기 (단위 : 백만원)

	금융부채, 범주				
	당기손익인식금융부채				
	단기매매금융부채로 분류된 당기손익인식금융부채	최초인식시점 또는 그 이후에 지정된 당기손익인식금융부채, 범주	상각후원가로 측정하는 금융부채, 범주	위험회피목적파생상품부채	금융부채, 범주 합계
차입부채	0	0	1,484,700	0	1,484,700
기타금융부채	0	0	1,789,099	0	1,789,099
리스부채	0	0	50,548	0	50,548
단기매매 파생금융부채	25,974	0	0	0	25,974
위험회피 파생금융부채	0	0	0	1,378,826	1,378,826
투자계약부채	0	9,454	9,911,800	0	9,921,254
금융부채와 리스부채	25,974	9,454	13,236,147	1,378,826	14,650,401

금융상품의 범주별 손익의 공시

금융상품의 범주별 손익의 공시

당기 (단위 : 백만원)

	당기손익인식금융자산	공정가치평가를 기타포괄손익으로 인식하는 금융자산	상각후원가로 측정하는 금융자산, 범주	최초인식시점 또는 그 이후에 지정된 당기손익인식금융부채, 범주	단기매매목적파생상품	위험회피목적파생상품	자산과 부채 합계
처분이익, 금융상품	273,816	123,737	4,299	0	113,617	793,444	1,308,913
평가이익, 금융상품	626,623	0	0	8	2,859	168,622	798,112
외환차익(금융수익)	55,451	41,587	71,365	0	0	833	169,236
외화환산이익(금융수익)	87,106	316,270	117,430	0	0	208	521,014
처분손실, 금융상품	39,895	100,710	18,321	0	78,338	863,507	1,100,771
평가손실, 금융상품	295,639	0	0	2,367	7,462	545,933	851,401

외환차손(금융원가)	47,229	15,953	77,188	0	0	6,068	146,438
외화환산손실(금융원가)	140,573	161,578	82,980	0	0	3,065	388,196

전기 (단위 : 백만원)

	당기손익인식금융자산	공정가치평가를 기타포괄손익으로 인식하는 금융자산	상각후원가로 측정하는 금융자산, 범주	최초인식시점 또는 그 이후에 지정된 당기손익인식 금융부채, 범주	단기매매목적파생상품	위험회피목적파생상품	자산과 부채 합계
처분이익, 금융상품	162,114	103,703	21,931	0	52,949	279,690	620,387
평가이익, 금융상품	349,477	0	0	413	142	12,363	362,395
외환차익(금융수익)	24,869	33,855	75,272	0	0	223	134,219
외화환산이익(금융수익)	364,063	1,052,783	450,522	0	0	(383)	1,866,985
처분손실, 금융상품	89,759	73,450	35,958	0	77,488	1,024,852	1,301,507
평가손실, 금융상품	336,523	0	0	0	26,048	1,324,435	1,687,006
외환차손(금융원가)	4,090	2,333	71,959	0	0	3,790	82,172
외화환산손실(금융원가)	32,807	1,187	8,270	0	0	2,442	44,706

수익증권 관련 평가손익

수익증권 관련 평가손익

당기 (단위 : 백만원)

	수익증권
당기손익인식금융자산평가이익	33,627
당기손익인식금융자산평가손실	19,144

전기 (단위 : 백만원)

	수익증권
당기손익인식금융자산평가이익	29,823
당기손익인식금융자산평가손실	3,560

44. 금융자산의 양도 (연결)

전부가 제거되지 않은 양도된 금융자산에 대한 공시

전부가 제거되지 않은 양도된 금융자산에 대한 공시

당기 (단위 : 백만원)

	전부가 제거되지 않은 양도된 금융자산	
	국공채 및 지방채	
	금융자산, 범주	
	상각후원가로 측정하는 금융자산, 범주	공정가치평가를 기타포괄손익으로 인식하는 금융자산
전부가 제거되지 않은 양도된 금융자산의 성격에 대한 기술		연결회사는 유가증권 대여약정을 보유하고 있으며, 이러한 거래는 금융자산을 양도하였으나 제거조건을 충족하지 못하여 양도자산 전체를 연결재무상태표상 계속하여 인식하고 있습니다. 대여유가증권의 경우 대여기간 만료시 해당 유가증권을 반환받게 되어 소유에 따른 위험과 보상의 대부분을 보유하고 있습니다.
기업이 계속하여 인식하는 자산	0	358,496
기업이 계속하여 인식하는 관련 부채		0
약정처		한국증권금융 등

전기 (단위 : 백만원)

	전부가 제거되지 않은 양도된 금융자산	
	국공채 및 지방채	
	금융자산, 범주	
	상각후원가로 측정하는 금융자산, 범주	공정가치평가를 기타포괄손익으로 인식하는 금융자산
전부가 제거되지 않은 양도된 금융자산의 성격에 대한 기술		연결회사는 유가증권 대여약정을 보유하고 있으며, 이러한 거래는 금융자산을 양도하였으나 제거조건을 충족하지 못하여 양도자산 전체를 연결재무상태표상 계속하여 인식하고 있습니다. 대여유가증권의 경우 대여기간 만료시 해당 유가증권을 반환받게 되어 소유에 따른 위험과 보상의 대부분을 보유하고 있습니다.
기업이 계속하여 인식하는 자산	0	345,957
기업이 계속하여 인식하는 관련 부채		0
약정처		한국증권금융 등

45. 위험관리 (연결)

위험관리의 목적, 정책 및 절차에 대한 기술

(1) 위험관리정책 및 전략

위험이란 연결회사의 경영활동 과정에서 자기자본 또는 손익에 불리하게 작용할 가능성을 의미하며, 연결회사가 보유한 보험계약 및 금융상품으로 인해 생명장기손해보험위험, 일반손해보험위험, 시장위험(금리위험 포함), 신용위험 및 운영위험 등과 같은 위험에 노출되어 있습니다.

연결회사는 급변하는 금융환경에 대해 내/외부 위험요소에 효율적으로 대응할 수 있도록 각종 위험을 신속 정확하게 인식/측정하여 위험을 적정수준으로 관리하며, 위험 대비 수익을 극대화하도록 정책을 운영하고 있습니다. 연결회사는 직면한 위험수준이 가용자본 대비 적정한 수준으로 유지될 수 있도록 위험자본을 각 위험종류별로 배분하고, 할당된 위험자본 관리를 위해 한도를 설정하여 관리합니다. 이는 안정적 수익기반 확보 및 기업가치의 극대화 달성을 가능하게 합니다.

(2) 위험관리 절차

연결회사의 위험관리 절차는 인식, 측정, 모니터링 및 통제, 보고의 단계로 이루어져 있으며, 다음과 같은 활동을 수행하고 있습니다.

- 위험의 인식(Identification) : 경영활동의 주요 프로세스를 분석하여 발생 가능한 위험을 식별하고 있습니다. 특히 재무위험은 보험위험(생명장기/일반손해보험), 시장위험(금리위험 포함), 신용위험, 유동성위험 등 으로 구분하여 중요한 위험으로 인식하고 있습니다.
- 위험의 측정(Measuring) : 위험 유형별로 관리대상의 특성(보험계약 속성, 고객 속성, 자산 운용현황 등)에 따라 위험액을 측정하고 그 규모의 적정성을 평가하는 단계로서, 연결회사의 중요한 위험(보험위험, 시장위험, 신용위험 등)을 측정 및 평가하고 있습니다.
- 위험의 모니터링(Monitoring) 및 통제(Controlling) : 전사위험을 가용자본 내에서 관리하기 위해 적정 수준의 위험한도를 설정하고 이의 초과여부를 상시 모니터링하고 있습니다. 또한 주요 의사결정사항에 대해서는 사전관리체계 및 사후관리체계를 구축하여 운영하고 있습니다.
- 위험의 보고(Reporting) : 위험요인에 대한 모니터링 결과와 조치방안을 정기적으로 위험관리위원회 및 경영진에 보고하고 있습니다.

(3) 내부 자본적정성 평가 및 관리절차

연결회사는 보험회사 위험기준 자기자본의 건전성을 나타내는 지표로 감독기관에서 규정하고 있는 지급여력제도 기준에 따라 지급여력비율을 산출하고 있습니다. 연결회사는 제도에 따른 요구자본을 기준으로 개별 리스크별로 요구자본을 배분하고, 할당된 요구자본 내 관리를 위한 한도를 설정하여 안정적 자본관리를 위해 노력하고 있습니다. 이에 대한 요구자본 할당 및 한도 기준에 대해서는 위험관리위원회 승인을 받아 운영하고, 관련사항에 대해서는 정기적인 모니터링을 통해 통제 및 관리하고 있으며, 위원회 및 경영진에게 정기적으로 보고하고 있습니다.

연결회사에서는 생명장기손해보험위험, 일반손해보험위험, 시장위험(금리위험 포함), 신용위험에 대한 각 위험별 위험관리시스템을 구축하여 개별 위험액 산출 및 스트레스 테스트 등을 수행하고 있으며, 산출된 위험액으로 한도관리를 하는 등 위험관리에 활용하고 있습니다.

또한 보험업감독규정 등에 따라 2018년부터 자체위험 및 지급여력평가(ORSA)체제를 구축하고, 위험관리체제 및 장래 지급여력 수준의 적정성을 자체적으로 평가, 관리하고 있습니다.

(4) 이사회(위험관리위원회) 및 위험관리조직의 구조와 기능

연결회사의 위험관리는 위험관리위원회, 위험관리실무위원회, 위험관리전담조직, 위험관리담당조직에서 수행하고 있으며, 위험관리조직의 구조와 기능은 다음과 같습니다.

① 위험관리위원회
경영상 발생할 수 있는 위험의 효율적 감독 및 정책 수립 등 위험관리 업무를 총괄하기 위해 이사회 내에 위험관리위원회를 설치, 운영하고 있습니다. 위험관리위원회는 정기회의와 임시회의로 구분하고, 정기회의는 분기당 1회 이상 개최하며, 임시회의는 필요에 따라 수시로 개최합니다.

② 위험관리실무위원회
급변하는 금융시장 환경에 탄력적인 대응 및 위험관리 전략의 필요성이 더욱 중요시 됨에 따라 위험관리위원회를 보조하는 위험관리실무위원회를 설치, 운영하고 있습니다.

③ 위험관리전담조직
위험 측정, 관리, 통제, 보고 등 위험관리 업무를 총괄적으로 담당하고 있으며, 기획/영업/자산운용 부서로부터 독립되어 운영되고 있으며, 위험관리위원회 및 위험관리실무위원회를 지원합니다.
주요업무로는 연간 위험관리 부문 계획 수립, 위험한도 설정, 위험자본 배분 및 관리,위험관리 현황의 주기적 보고, 위원회 운영에 관한 사항, 위원회 결정사항 통지 및 사후관리 등이 있습니다.

④ 위험관리담당조직
위험관리 담당자를 선정하고, 관련 부문 위험에 대한 세부적인 관리를 시행, 위험 허용한도의 관리 및 결과를 보고합니다. 또한 관련 부문 위험에 대한 위험관리위원회(위험관리실무위원회 포함) 결의사항의 이행 및 보고 업무를 담당합니다.

(5) 위험관리체계구축을 위한 활동

위험관리 업무를 수행함에 있어 기본적인 절차와 기준을 "위험관리기준", "위험관리위원회 규정", "위험관리실무위원회 운영세칙", "재보험관리규정" 등으로 운영하고 있으며, 위험관리 조직의 역할, 위험전략, 부문별 위험측정, 한도관리, 위기상황 분석 및 보고 등 위험관리 업무 및 위원회에 관한 전반적인 사항을 규정하여 관리하고 있습니다.

지급여력제도에 따른 요구자본을 기준으로 세부 위험별(보험, 시장_금리, 시장_금리 이외, 신용 및 운영위험)로 요구자본을 배분하고, 할당된 요구자본 내 관리를 위한 한도를 설정하여 안정적 자본관리를 위해 노력하고 있습니다.

이에 대한 요구자본 할당 및 한도기준에 대해서는 위험관리위원회 승인을 받아 운영하고 있으며, 세부 위험의 측정을 위해 표준 K-ICS모형을 활용하여 분기별로 보험위험, 금리위험, 시장위험, 신용위험, 운영위험을 산출하고 있습니다.

이렇게 산출한 위험량을 사전에 부여한 위험한도와 비교하고 위험 현황을 모니터링하여 주요사항을 위험관리위원회에 보고하고 필요 시에는 대응방안을 수립하여 실행하고 있습니다.

자본적정성 평가에 대한 공시

(1) 자본관리 목적

자본관리는 예상하지 못한 손실이 발생하더라도 이를 충당할 수 있는 충분한 자본을 보유하도록 함으로써, 연결회사의 지급능력을 적절하게 유지하는 것이 목적입니다.

(2) 자본관리 대상

연결회사는 전사위험 및 개별위험(보험/금리/시장/신용/운영) 한도설정 및 관리를 통하여 자본관리를 하고 있으며, 한도 설정시 가용자본을 고려하여 위험자본(또는 요구자본)에 대한 한도를 설정하고 있습니다.

1) 가용자본이란 경영상 직면한 손실위험을 보전할 목적으로 보험회사가 실질적으로보유하고 있는 자본의 규모를 의미합니다.

가용자본은 건전성감독기준 재무제표상 부채를 초과하는 자산금액(순자산)에서 손실흡수성의 유무에 따라 일부 항목을 가감하여 산출하며, 연결회사는 계속기업기준에서 평가하였습니다.

가용자본은 손실흡수성에 따라 2개의 계층(기본자본과 보완자본)으로 분류하고 있으며, 기본자본은 모두 손실흡수성이 있는 항목으로 순자산에서 손실흡수에 제한이 있는 일부 항목을 차감하여 산출하고 있습니다.

손실흡수성에 일부 제약이 있는 것으로 판단되는 항목은 보완자본으로 분류하고 있으며, 연결회사는 가용자본을 감독당국에서 제시하고 있는 기준에 의하여 산출하고 있습니다.

2) 요구자본이란 보험회사에 내재된 위험의 규모를 측정하여 산출된 위험량을 말합니다.

요구자본은 향후 1년간 99.5% 신뢰수준 내에서 발생 가능한 위험액으로 측정되며, 생명/장기손해보험위험액, 일반손해보험위험액, 시장위험액, 신용위험액, 운영위험액으로 구분하여 측정합니다.

각각의 위험은 다음과 같이 구분하여 측정됩니다.
생명/장기손해보험위험액 - 사망위험, 장수위험, 장해/질병위험, 장기재물/기타위험, 해지위험, 사업비위험, 대재해위험 등의 요인에 따른 손실 위험
일반손해보험위험액 - 가격위험, 준비금위험, 대재해위험 등의 요인에 따른 손실 위험
시장위험액 - 시장변수(금리, 주가, 부동산가격, 환율)의 변동 또는 자산 포트폴리오의 분산도 부족으로 인해 자산 및 부채에서 발생할 수 있는 손실 위험
신용위험액 - 거래상대방의 채무 불이행 또는 신용등급 악화로 인한 손실 위험
운영위험액 - 부적절한 내부절차, 인력 및 시스템 또는 외부 사건으로 인해 발생할 수 있는 손실위험

(3) 외부적으로 부과된 자본유지요건 및 연결회사 자본적정성 관리

감독당국은 보험회사의 자본적정성 평가를 위하여 지급여력비율을 분기별로 평가하고 있으며, 지급여력비율에 따라 경영개선권고(지급여력비율 50%이상 100%미만), 경영개선요구(지급여력비율 0%이상 50%미만), 경영개선명령(지급여력비율 0% 미만) 3단계로 구분하여 관리를 하고 있습니다.

연결회사는 지급여력비율이 충분한 수준으로 유지될 수 있도록 전사위험 한도 및 개별위험 한도를 설정하여 정기적으로 한도 준수여부를 점검하고 있습니다. 또한 지급여력비율 수준별 대응 방안을

마련하여 자본관리의 목적이 달성될 수 있도록 관리하고 있습니다.

IFRS 17 적용범위에 포함되는 계약에서 생기는 위험의 성격과 정도 공시

IFRS 17 적용범위에 포함되는 계약에서 생기는 위험의 성격과 정도 공시

	위험										위험 합계
	보험위험										
	생명/장기보험위험							일반보험위험			
	사망위험	장수위험	장해질병위험	재물기타위험	해지위험	사업비위험	대재해위험	보험가격위험	준비금위험	대재해위험	
IFRS 17의 적용범위에 포함되는 계약에서 생기는 위험의 측정방법 기술	피보험자의 사망률 증가로 잠재적인 경제적 손실이 발생할 위험	피보험자의 사망률 감소로 잠재적인 경제적 손실이 발생할 위험	피보험자의 장해 및 질병 담보의 위험률 증가로 잠재적인 경제적 손실이 발생할 위험	장기손해보험 중 재물, 비용, 배상, 기타 담보의 위험률 증가로 잠재적인 경제적 손실이 발생할 위험	계약상의 옵션 행사율 변화 또는 보험계약자의 법적권리 행사로 인해 잠재적인 경제적 손실이 발생할 위험	보험계약 비용과 관련하여 장래 비용의 수준 및 인플레이션으로 인한 지출 변동으로 잠재적인 경제적 손실이 발생할 위험	사망위험 등에서 고려하지 못한 극단적, 예외적 위험(전염병, 대형사고 등)으로 인해 잠재적인 경제적 손실이 발생할 위험	미래 보험사고 발생의 시기, 빈도, 심도와 관련한 불확실성으로 인해 잠재적인 경제적 손실이 발생할 위험	기발생 보험사고에 대하여, 보험금 지급을 위해 적립한 지급준비금이 장래 지급될 보험금을 충당하지 못하여 잠재적인 경제적 손실이 발생할 위험	보험가격위험 및 준비금위험에서 고려하지 못한 극단적, 예외적 위험으로 인해 잠재적인 경제적 손실이 발생할 위험	보험위험은 보험회사의 고유업무인 보험계약의 인수, 보험금 지급 등 보험과 관련한 여러 리스크 요인에 의해 발생할 수 있는 잠재적인 경제적 손실위험의 가능성을 의미합니다. 연결회사는 생명/장기손해보험과 일반손해보험(일반보험/자동차보험)을 구분하여 보험위험에 대한 관리를 수행하고 있습니다. 생명/장기손해보험 위험은 다음과 같은 하위 위험별로 충격시나리오 방식 또는 위험계수 방식을 적용하여 측정합니다. 계리적 가정의 변동성으로 인한 사망위험액, 장수위험액, 장해·질병위험액, 장기재물/기타위험액, 해지위험액, 사업비위험액은 충격시나리오 방식, 극단적이거나 불규칙한 사고로 인한 대재

											해위험액은 위험계수 방식으로 측정하고 하위 위험간 상관계수를 반영하여 생명장기손해보험 위험액을 최종적으로 산출합니다. 일반손해보험 위험은 보험가격 위험, 준비금위험, 대재해위험으로 구분하여 위험계수방식을 적용하여 측정합니다. 보험가격 위험과 준비금위험은 보장단위, 보장그룹, 지역의 순서로 합산하여 산출하며, 각 위험 단위별 상관계수를 적용하고 있습니다. 또한 대재해위험은 지진, 풍수해 등 자연재해에 대한 위험과 재물, 상해 관련 대형사고에 대한 위험, 대형보증에 대한 위험으로 구분하여 측정하고 있습니다.

IFRS 17의 적용 범위에 포함되는 계약에서 생기는 위험을 관리하는 목적, 정책, 절차 기술											연결회사가 직면하는 보험계약에서 발생하는 위험은 보험계리적 위험과 인수위험이 있으며, 각각의 위험은 보험계약의 가격결정과 인수조건 등으로부터 발생합니다. 연결회사는 위험이 높은 계약을 인수할 가능성을 최소화하기 위해 사전 물건분석을 통해 담보하는 위험의 종류에 따른 세부적인 인수조건을 명시한 보종별 인수지침 및 인수절차를 수립하여 운영하고 있습니다. 가격결정 시에 예상한 위험수준과 인수 후 보유계약의 위험을 비교 분석하여 요율 조정, 판매조건 변경, 상품판매 중단 및 신상품 개발 등의 사후조치를 통해 보험계리적 위험을 줄이기 위한 노력을 기울이고 있습니다. 이와 동시에 상품인수 및 요율정책에대한 의견을 공유하고 중요한 사항을 결정하는 위원회조직을 운영하여 보험계리적 위험과 인수위험 이외의 경

											영위험을 최소화하는 프로세스를 마련하였습니다. 또한, 재보험관리규정에 따라 재보험 운영전략을 수립하여 연결회사의 지급능력 등을 고려한 적정 보유수준을 유지하면서, 예상하지 못한 거대사고의 발생으로 일시에 고액의 보험금이 발생하는 가능성에 대비하고 있습니다. 연결회사는 보험계약자의 보호와 연결회사의 안정적 이익을 실현할 수 있도록 지원하고, 중장기적으로는 기업가치가 극대화되도록 종합적으로 위험을 관리하고 있습니다.

IFRS 17의 적용 범위에 포함되는 계약에서 생기는 위험의 집중을 식별하는 공통 특성 기술											연결회사는 일반보험(화재, 해상, 상해, 기술, 책임, 종합, 권원, 보증, 기타특종보험 등), 자동차보험(개인용, 업무용, 영업용, 이륜자동차, 기타) 및 장기손해보험(상해, 운전자, 질병, 재물, 연금 저축 등) 생명보험 등 다양한 보험계약을 판매하고 있습니다. 다양화된 상품의 판매와 함께 연결회사는 재보험 출재, 위험의 공동인수 등을 통하여 위험을 분산하고 있으며, 대재해 등 발생확률은 낮으나 매우 심각한 수준의 위험을 보장하는 상품은 인수한도를 두고 위험을 통제하고 있습니다. 연결회사는 재보험정책과 관련하여 재보험 위험관리 전략을 보험종목별(장기보험/자동차보험/일반보험/생명보험)로 수립하고, 위험관리위원회의 승인을 받아 관리하고 있습니다. 재보험 위험관리 전략에서는 출재 전략 방향, 위험보유한도, 단일재보험사최대출

												재비율 등 재보험과 관련한 내용을 포함하고 있으며, 재보험 위험관리전략을 준수하고 실행하기 위한 재보험 거래 및 재보험 관리에 대한 출수재 지침을 운영하고 있습니다. 또한, 연결회사가 보유할 보험가입금액 또는 보상한도액의 기준과 최고 한도액을 설정하여 관리하고 있으며, '재보험자 선택 및 평가기준'에 의거하여 재보험자에 대한 안전도 및 집중도 평가를 실시하여 재보험 거래에 대한 안전성을 확보하고 있습니다.

상위 5대 재보험자의 신용등급별 출재보험료 현황

상위 5대 재보험자의 신용등급별 출재보험료 현황

(단위 : 백만원)

	보험계약의 세분																										
	보유 재보험계약																										
	외부 신용등급 전체																										
	AA minus 이상							A minus이상 A plus이하							BBB plus 이하							기타등급					
	보험계약의 유형						보험계약의 유형							보험계약의 유형						보험계약의 유형							
	비생명보험계약			생명보험계약			보험계약의 유형	비생명보험계약			생명보험계약			보험계약의 유형	비생명보험계약			생명보험계약			보험계약의 유형	비생명보험계약			생명보험계약			보험계약의 유형
	계약의 유형		계약의 유형	계약의 유형		계약의 유형		계약의 유형		계약의 유형	계약의 유형		계약의 유형		계약의 유형		계약의 유형	계약의 유형			계약의 유형	계약의 유형		계약의 유형	계약의 유형			
	장기보험	일반보험	형 합계	장기보험	일반보험	형 합계	합계	장기보험	일반보험	형 합계	장기보험	일반보험	형 합계	합계	장기보험	일반보험	형 합계	장기보험	일반보험	형 합계	합계	장기보험	일반보험	형 합계	장기보험	일반보험	형 합계	합계
출재보험료, 상위 5대 재보험자	344,493	471,378	815,871			49,511	865,382	0	0	0			0	0	0	0	0			0	0	0	0	0			0	0
상위 5대 재보험자의 출재보험료 비중							0.5783							0.0000							0.0000							0.0000

재보험사 신용등급별 출재보험료 현황

재보험사 신용등급별 출재보험료 현황

(단위 : 백만원)

	보험계약의 세분																												
	보유 재보험계약																												
	외부 신용등급 전체																												외부 신용등급 전체 합계
	AA minus 이상							A minus이상 A plus이하							BBB plus 이하							기타등급							
	보험계약의 유형						보험계약의 유형 합계	보험계약의 유형						보험계약의 유형 합계	보험계약의 유형						보험계약의 유형 합계	보험계약의 유형						보험계약의 유형 합계	
	비생명보험계약			생명보험계약				비생명보험계약			생명보험계약				비생명보험계약			생명보험계약				비생명보험계약			생명보험계약				
	계약의 유형		계약의 유형 합계	계약의 유형		계약의 유형 합계		계약의 유형		계약의 유형 합계	계약의 유형		계약의 유형 합계		계약의 유형		계약의 유형 합계	계약의 유형		계약의 유형 합계		계약의 유형		계약의 유형 합계	계약의 유형		계약의 유형 합계		
	장기보험	일반보험		장기보험	일반보험			장기보험	일반보험		장기보험	일반보험			장기보험	일반보험		장기보험	일반보험			장기보험	일반보험		장기보험	일반보험			
출재보험료	351,053	968,208	1,319,261			49,511	1,368,772	0	60,212	60,212			0	60,212	0	10,080	10,080			0	10,080	0	57,424	57,424			0	57,424	1,496,487
재보험사 군별 출재보험료 비중							0.9147							0.0402							0.0067							0.0384	1.0000

IFRS 17의 적용범위에 포함되는 계약에서 생기는 위험의 집중에 대한 상세 정보 공시

IFRS 17의 적용범위에 포함되는 계약에서 생기는 위험의 집중에 대한 상세정보 공시

당기

(단위 : 백만원)

	위험																								
	보험위험																								
	위험의 집중																								
	한국																								
	보험계약의 세분																								보험계약의 세분 합계
	발행한 보험계약																								
	보험계약의 성격																								
	무배당								유배당								변액								
	보험계약의 유형																								
	비생명보험계약				생명보험계약				비생명보험계약				생명보험계약				비생명보험계약				생명보험계약				
	계약의 유형			계약의 유형 합계	계약의 유형			계약의 유형 합계	계약의 유형			계약의 유형 합계	계약의 유형			계약의 유형 합계	계약의 유형			계약의 유형 합계	계약의 유형			계약의 유형 합계	
	장기보험	일반보험	자동차보험		장기보험	일반보험	자동차보험		장기보험	일반보험	자동차보험		장기보험	일반보험	자동차보험		장기보험	일반보험	자동차보험		장기보험	일반보험	자동차보험		
순보험계약부채(자산)	6,537,616	643,023	3,205,242					4,733,080	3,753,214							636,005								1,116,971	20,625,151

	위험																									
	보험위험																									
	위험의 집중																									위험의 집중 합계
	국외																									
	보험계약의 세분																								보험계약의 세분 합계	
	발행한 보험계약																									
	보험계약의 성격																									
	무배당								유배당								변액									
	보험계약의 유형																									
	비생명보험계약				생명보험계약				비생명보험계약				생명보험계약				비생명보험계약				생명보험계약					
	계약의 유형			계약의 유형 합계	계약의 유형			계약의 유형 합계	계약의 유형			계약의 유형 합계	계약의 유형			계약의 유형 합계	계약의 유형			계약의 유형 합계	계약의 유형			계약의 유형 합계		
	장기보험	일반보험	자동차보험		장기보험	일반보험	자동차보험		장기보험	일반보험	자동차보험		장기보험	일반보험	자동차보험		장기보험	일반보험	자동차보험		장기보험	일반보험	자동차보험			
순보험계약부채(자산)	0	1,071,958	0					0	0							0								0	1,071,958	21,697,109

전기

(단위 : 백만원)

	위험		
	보험위험		
	위험의 집중		위험의 집중 합계
	한국	국외	

	보험계약의 세분																								보험계약의 세분 합계	보험계약의 세분																								보험계약의 세분 합계	의 집중합계
	발행한 보험계약																									발행한 보험계약																									
	보험계약의 성격																									보험계약의 성격																									
	무배당								유배당								변액									무배당								유배당								변액									
	보험계약의 유형																									보험계약의 유형																									
	비생명보험계약				생명보험계약				비생명보험계약				생명보험계약				비생명보험계약				생명보험계약					비생명보험계약				생명보험계약				비생명보험계약				생명보험계약				비생명보험계약				생명보험계약					
	계약의 유형			계약의 유형 합계	계약의 유형			계약의 유형 합계	계약의 유형			계약의 유형 합계	계약의 유형			계약의 유형 합계	계약의 유형			계약의 유형 합계	계약의 유형			계약의 유형 합계		계약의 유형			계약의 유형 합계	계약의 유형			계약의 유형 합계	계약의 유형			계약의 유형 합계	계약의 유형			계약의 유형 합계	계약의 유형			계약의 유형 합계	계약의 유형			계약의 유형 합계		
	장기보험	일반보험	자동차보험		장기보험	일반보험	자동차보험		장기보험	일반보험	자동차보험		장기보험	일반보험	자동차보험		장기보험	일반보험	자동차보험		장기보험	일반보험	자동차보험			장기보험	일반보험	자동차보험		장기보험	일반보험	자동차보험		장기보험	일반보험	자동차보험		장기보험	일반보험	자동차보험		장기보험	일반보험	자동차보험		장기보험	일반보험	자동차보험			
순보험계약부채(자산)	7,119,252	547,017	3,228,509					4,996,866	3,887,917							679,065								940,717	21,399,343	0	969,365	0					0	0							0								0	969,365	22,368,708

IFRS 17 적용범위에 포함되는 계약에서 생기는 위험에 대한 익스포저 공시, 손해보험

IFRS 17 적용범위에 포함되는 계약에서 생기는 위험에 대한 익스포저 공시, 손해보험

당기 (단위 : 백만원)

	위험																											
	보험위험																											
	보험계약의 세분																											
	발행한 보험계약														보유 재보험계약													
	보험계약의 성격																											
	무배당							유배당							무배당							유배당						
	보험계약의 유형																											
	비생명보험계약																											
	계약의 유형																											
	장기보험			일반보험			자동차보험	장기보험			일반보험			자동차보험	장기보험			일반보험			자동차보험	장기보험			일반보험			자동차보험
	상해 및 질병, 재물	연금저축보험	기타장기보험	화재보험	해상보험	기타일반보험		상해 및 질병, 재물	연금저축보험	기타장기보험	화재보험	해상보험	기타일반보험		상해 및 질병, 재물	연금저축보험	기타장기보험	화재보험	해상보험	기타일반보험		상해 및 질병, 재물	연금저축보험	기타장기보험	화재보험	해상보험	기타일반보험	
IFRS 17의 적용범위에 포함되는 계약에서 생기는 위험에 대한 익스포저	2,787,409	1,256,322	2,665,127	78,061	237,187	2,716,208	3,221,043		3,753,214						171,242	0	0	28,109	211,893	1,077,884	15,801		0					

전기 (단위 : 백만원)

	위험																											
	보험위험																											
	보험계약의 세분																											
	발행한 보험계약														보유 재보험계약													
	보험계약의 성격																											

	무배당							유배당							무배당							유배당						
	보험계약의 유형																											
	비생명보험계약																											
	계약의 유형																											
	장기보험			원반보험			자동차보험	장기보험			원반보험			자동차보험	장기보험			원반보험			자동차보험	장기보험			원반보험			자동차보험
	상해 및 질병, 재물	연금저축보험	기타장기보험	화재보험	해상보험	기타원반보험		상해 및 질병, 재물	연금저축보험	기타장기보험	화재보험	해상보험	기타원반보험		상해 및 질병, 재물	연금저축보험	기타장기보험	화재보험	해상보험	기타원반보험		상해 및 질병, 재물	연금저축보험	기타장기보험	화재보험	해상보험	기타원반보험	
IFRS 17의 적용범위에 포함되는 계약에서 생기는 위험에 대한 익스포저	2,934,320	1,580,809	2,789,622	35,510	169,746	2,567,628	3,244,111		3,887,917						185,499	0	0	4,295	156,827	1,096,959	15,602		0					

IFRS 17 적용범위에 포함되는 계약에서 생기는 위험에 대한 익스포저 공시, 생명보험

IFRS 17 적용범위에 포함되는 계약에서 생기는 위험에 대한 익스포저 공시, 생명보험

당기 (단위 : 백만원)

	위험									
	보험위험									
	보험계약의 세분									
	발행한 보험계약					보유 재보험계약				
	보험계약의 유형									
	생명보험계약									
	계약의 유형				계약의 유형 합계	계약의 유형				계약의 유형 합계
	사망보험	건강보험	연금저축보험	기타보험		사망보험	건강보험	연금저축보험	기타보험	
IFRS 17의 적용범위에 포함되는 계약에서 생기는 위험에 대한 익스포저	2,939,233	1,675,259	1,828,010	43,554	6,486,056	10,744	99,502	0	0	110,246

전기 (단위 : 백만원)

	위험									
	보험위험									
	보험계약의 세분									
	발행한 보험계약					보유 재보험계약				
	보험계약의 유형									
	생명보험계약									
	계약의 유형				계약의 유형 합계	계약의 유형				계약의 유형 합계
	사망보험	건강보험	연금저축보험	기타보험		사망보험	건강보험	연금저축보험	기타보험	
IFRS 17의 적용범위에 포함되는 계약에서 생기는 위험에 대한 익스포저	3,003,196	1,601,660	1,963,603	48,189	6,616,648	9,758	93,268	0	0	103,026

IFRS 17의 적용범위에 포함되는 계약에서 생기는 위험 익스포저의 변동에 대한 민감도 분석 공시

당기 (단위 : 백만원)

	위험
	보험위험

	보험계약의 성격														
	무배당							유배당							
	보험계약의 유형														
	비생명보험계약														
	계약의 유형														
	장기보험														
	위험 익스포저							위험 익스포저 합계	위험 익스포저						위험 익스포저 합계
						사업비율								사업비율	
	사망률	장해질병(정액보상)	장해질병(실손보상)	장기재물기타	해약률	사업비(수준)	사업비(인플레이션)		사망률	장해질병(정액보상)	장해질병(실손보상)	장기재물기타	해약률	사업비(수준)	사업비(인플레이션)	
IFRS 17의 적용범위에 포함되는 계약에서 생기는 위험 익스포저의 가능성이 어느 정도 있는 증가의 비율	0.0327	0.0340	0.0262	0.0419	0.0916	0.0262	0.0026		0.0327	0.0340	0.0262	0.0419	0.0916	0.0262	0.0026	
IFRS 17의 적용범위에 포함되는 계약에서 생기는 위험 익스포저의 가능성이 어느 정도 있는 감소율					0.0916								0.0916			
IFRS 17의 적용범위에 포함되는 계약에서 생기는 위험에 대한 이행현금흐름 기준금액, 보유(하는) 재보험계약에 의해 위험이 경감되기 전 발행한 보험계약								6,619,645								3,496,924
IFRS 17의 적용범위에 포함되는 계약에서 생기는 위험에 대한 보험계약마진 기준금액, 보유(하는) 재보험계약에 의해 위험이 경감되기 전 발행한 보험계약								12,186,886								18,455

IFRS 17의 적용범위에 포함되는 계약에서 생기는 위험 익스포저의 가능성이 어느 정도 있는 증가에 기인하는 이행현금흐름의 증가분(감소분), 보유(하는) 재보험계약에 의해 위험이 경감되기 전 발행한 보험계약	144,506	1,564,344	1,564,344	67,745	628,468	270,575	270,575		39	49	49	1	1,789	2,199	2,199	
IFRS 17의 적용범위에 포함되는 계약에서 생기는 위험 익스포저의 가능성이 어느 정도 있는 감소에 기인하는 이행현금흐름의 증가분(감소분), 보유(하고 있는) 재보험계약에 의해 위험 경감이 되기 전 발행한 보험계약					(686,279)								(1,899)			
IFRS 17의 적용범위에 포함되는 계약에서 생기는 위험 익스포저의 가능성이 어느 정도 있는 증가에 기인하는 보험계약마진의 증가(감소)분, 보유(하는) 재보험계약에 의해 위험이 경감되기 전 발행한 보험계약	(108,480)	(1,317,475)	(1,317,475)	(56,492)	(567,729)	(223,760)	(223,760)		(12)	0	0	0	(771)	(244)	(244)	

IFRS 17의 적용범위에 포함되는 계약에서 생기는 위험 익스포저의 가능성이 어느 정도 있는 감소에 기인하는 보험계약마진의 증가분(감소분), 보유(하는) 재보험계약에 의해 위험이 경감되기 전 발행한 보험계약					626,590								846			
IFRS 17의 적용범위에 포함되는 계약에서 생기는 위험 익스포저의 가능성이 어느 정도 있는 증가에 기인하는 당기손익의 증가분(감소분), 보유(하는) 재보험계약에 의해 위험이 경감되기 전 발행한 보험계약	(37,994)	(268,175)	(268,175)	(12,175)	(69,299)	(50,500)	(50,500)		(27)	(50)	(50)	(1)	(1,042)	(1,985)	(1,985)	
IFRS 17의 적용범위에 포함되는 계약에서 생기는 위험 익스포저의 가능성이 어느 정도 있는 감소에 기인하는 당기손익의 증가분(감소분), 보유(하고 있는) 재보험계약에 의해 위험 경감이 되기 전 발행한 보험계약					69,037								1,079			

IFRS 17의 적용범위에 포함되는 계약에서 생기는 위험 익스포저의 가능성이 어느 정도 있는 증가에 기인하는 자본의 증가(감소)분, 보유(하는) 재보험계약에 의해 위험이 경감되기 전 발행한 보험계약	1,968	21,307	21,307	923	8,560	3,685	3,685		1	1	1	0	24	30	30	
IFRS 17의 적용범위에 포함되는 계약에서 생기는 위험 익스포저의 가능성이 어느 정도 있는 감소에 기인하는 자본의 증가분(감소분), 보유(하는) 재보험계약에 의해 위험이 경감되기 전 발행한 보험계약					(9,347)								(26)			
IFRS 17의 적용범위에 포함되는 계약에서 생기는 위험에 대한 이행현금흐름 기준금액								6,624,532								3,496,926
IFRS 17의 적용범위에 포함되는 계약에서 생기는 위험에 대한 보험계약마진 기준금액								12,183,373								17,720
IFRS 17의 적용범위에 포함되는 계약에서 생기는 위험 익스포저의 가능성이 어느 정도 있는 증가에 기인하는 이행현금흐름의 증가분(감소분)	142,721	1,534,485	1,534,485	67,272	627,322	269,278	269,278		39	49	49	1	1,789	2,199	2,199	

IFRS 17의 적용범위에 포함되는 계약에서 생기는 위험 익스포저의 가능성이 어느 정도 있는 감소에 기인하는 이행현금흐름의 증가분(감소분)					(685,199)								(1,899)			
IFRS 17의 적용범위에 포함되는 계약에서 생기는 위험 익스포저의 가능성이 어느 정도 있는 증가에 기인하는 보험계약마진의 증가분(감소분)	(121,959)	(1,395,064)	(1,395,064)	(60,909)	(594,834)	(243,515)	(243,515)		(13)	(1)	(1)	0	(790)	(280)	(280)	
IFRS 17의 적용범위에 포함되는 계약에서 생기는 위험 익스포저의 가능성이 어느 정도 있는 감소에 기인하는 보험계약마진의 증가분(감소분)					653,669								865			
IFRS 17의 적용범위에 포함되는 계약에서 생기는 위험 익스포저의 가능성이 어느 정도 있는 증가에 기인하는 당기손익의 증가분(감소분)	(22,706)	(160,320)	(160,320)	(7,279)	(41,033)	(29,431)	(29,431)		(27)	(49)	(49)	(1)	(1,024)	(1,949)	(1,949)	
IFRS 17의 적용범위에 포함되는 계약에서 생기는 위험 익스포저의 가능성이 어느 정도 있는 감소에 기인하는 당기손익의 증가(감소)					40,862								1,060			
IFRS 17의 적용범위에 포함되는 계약에서 생기는 위험 익스포저의 가능성이 어느 정도 있는 증가에 기인하는 자본의 증가분(감소분)	1,944	20,900	20,900	916	8,544	3,668	3,668		1	1	1	0	24	30	30	

IFRS 17의 적용범위에 포함되는 계약에서 생기는 위험 익스포저의 가능성이 어느 정도 있는 감소에 기인하는 자본의 증가분(감소분)					(9,332)								(26)			

전기 (단위 : 백만원)

	위험															
	보험위험															
	보험계약의 성격															
	무배당							유배당								
	보험계약의 유형															
	비생명보험계약															
	계약의 유형															
	장기보험															
	위험 익스포저							위험 익스포저 합계	위험 익스포저							위험 익스포저 합계
						사업비율								사업비율		
	사망률	장해질병(정액보상)	장해질병(실손보상)	장기재물기타	해약률	사업비(수준)	사업비(인플레이션)		사망률	장해질병(정액보상)	장해질병(실손보상)	장기재물기타	해약률	사업비(수준)	사업비(인플레이션)	
IFRS 17의 적용범위에 포함되는 계약에서 생기는 위험 익스포저의 가능성이 어느 정도 있는 증가의 비율	0.0327	0.0340	0.0262	0.0419	0.0916	0.0262	0.0026		0.0327	0.0340	0.0262	0.0419	0.0916	0.0262	0.0026	
IFRS 17의 적용범위에 포함되는 계약에서 생기는 위험 익스포저의 가능성이 어느 정도 있는 감소율					0.0916								0.0916			
IFRS 17의 적용범위에 포함되는 계약에서 생기는 위험에 대한 이행현금흐름 기준금액, 보유(하는) 재보험계약에 의해 위험이 경감되기 전 발행한 보험계약								7,319,550								3,655,183
IFRS 17의 적용범위에 포함되는 계약에서 생기는 위험에 대한 보험계약마진 기준금액, 보유(하는) 재보험계약에 의해 위험이 경감되기 전 발행한 보험계약								12,206,397								25,361

IFRS 17의 적용범위에 포함되는 계약에서 생기는 위험 익스포저의 가능성이 어느 정도 있는 증가에 기인하는 이행현금흐름의 증가분(감소분), 보유(하는) 재보험계약에 의해 위험이 경감되기 전 발행한 보험계약	137,387	1,520,005	1,520,005	66,383	661,228	181,168	181,168		32	55	55	1	1,545	2,059	2,059	
IFRS 17의 적용범위에 포함되는 계약에서 생기는 위험 익스포저의 가능성이 어느 정도 있는 감소에 기인하는 이행현금흐름의 증가분(감소분), 보유(하고 있는) 재보험계약에 의해 위험 경감이 되기 전 발행한 보험계약					(727,438)								(1,649)			
IFRS 17의 적용범위에 포함되는 계약에서 생기는 위험 익스포저의 가능성이 어느 정도 있는 증가에 기인하는 보험계약마진의 증가(감소)분, 보유(하는) 재보험계약에 의해 위험이 경감되기 전 발행한 보험계약	(89,049)	(1,079,358)	(1,079,358)	(47,064)	(499,500)	(125,517)	(125,517)		(13)	0	0	0	(700)	(283)	(283)	

IFRS 17의 적용범위에 포함되는 계약에서 생기는 위험 익스포저의 가능성이 어느 정도 있는 감소에 기인하는 보험계약마진의 증가분(감소분), 보유(하는) 재보험계약에 의해 위험이 경감되기 전 발행한 보험계약					551,435								851			
IFRS 17의 적용범위에 포함되는 계약에서 생기는 위험 익스포저의 가능성이 어느 정도 있는 증가에 기인하는 당기손익의 증가분(감소분), 보유(하는) 재보험계약에 의해 위험이 경감되기 전 발행한 보험계약	(28,524)	(221,384)	(221,384)	(9,743)	(66,559)	(29,805)	(29,805)		(9)	(40)	(40)	(1)	(406)	(1,190)	(1,190)	
IFRS 17의 적용범위에 포함되는 계약에서 생기는 위험 익스포저의 가능성이 어느 정도 있는 감소에 기인하는 당기손익의 증가분(감소분), 보유(하고 있는) 재보험계약에 의해 위험 경감이 되기 전 발행한 보험계약					71,296								330			

IFRS 17의 적용범위에 포함되는 계약에서 생기는 위험 익스포저의 가능성이 어느 정도 있는 증가에 기인하는 자본의 증가(감소)분, 보유(하는) 재보험계약에 의해 위험이 경감되기 전 발행한 보험계약	(19,815)	(219,262)	(219,262)	(9,576)	(95,170)	(25,846)	(25,846)		(9)	(16)	(16)	0	(439)	(586)	(586)	
IFRS 17의 적용범위에 포함되는 계약에서 생기는 위험 익스포저의 가능성이 어느 정도 있는 감소에 기인하는 자본의 증가분(감소분), 보유(하는) 재보험계약에 의해 위험이 경감되기 전 발행한 보험계약					104,706								469			
IFRS 17의 적용범위에 포함되는 계약에서 생기는 위험에 대한 이행현금흐름 기준금액								7,311,090								3,655,187
IFRS 17의 적용범위에 포함되는 계약에서 생기는 위험에 대한 보험계약마진 기준금액								12,215,535								24,946
IFRS 17의 적용범위에 포함되는 계약에서 생기는 위험 익스포저의 가능성이 어느 정도 있는 증가에 기인하는 이행현금흐름의 증가분(감소분)	134,748	1,481,240	1,481,240	64,936	660,689	178,709	178,709		32	55	55	1	1,545	2,059	2,059	

IFRS 17의 적용범위에 포함되는 계약에서 생기는 위험 익스포저의 가능성이 어느 정도 있는 감소에 기인하는 이행현금흐름의 증가분(감소분)					(728,813)								(1,649)			
IFRS 17의 적용범위에 포함되는 계약에서 생기는 위험 익스포저의 가능성이 어느 정도 있는 증가에 기인하는 보험계약마진의 증가분(감소분)	(88,370)	(1,058,449)	(1,058,449)	(46,365)	(502,725)	(125,063)	(125,063)		(14)	(2)	(2)	0	(722)	(349)	(349)	
IFRS 17의 적용범위에 포함되는 계약에서 생기는 위험 익스포저의 가능성이 어느 정도 있는 감소에 기인하는 보험계약마진의 증가분(감소분)					556,562								869			
IFRS 17의 적용범위에 포함되는 계약에서 생기는 위험 익스포저의 가능성이 어느 정도 있는 증가에 기인하는 당기손익의 증가분(감소분)	(26,944)	(209,121)	(209,121)	(9,203)	(62,872)	(28,154)	(28,154)		(9)	(37)	(37)	(1)	(384)	(1,124)	(1,124)	
IFRS 17의 적용범위에 포함되는 계약에서 생기는 위험 익스포저의 가능성이 어느 정도 있는 감소에 기인하는 당기손익의 증가(감소)					67,347								311			
IFRS 17의 적용범위에 포함되는 계약에서 생기는 위험 익스포저의 가능성이 어느 정도 있는 증가에 기인하는 자본의 증가분(감소분)	(19,434)	(213,670)	(213,670)	(9,367)	(95,092)	(25,491)	(25,491)		(9)	(16)	(16)	0	(439)	(586)	(586)	

IFRS 17의 적용범위에 포함되는 계약에서 생기는 위험 익스포저의 가능성이 어느 정도 있는 감소에 기인하는 자본의 증가분(감소분)					104,905								469			

IFRS 17의 적용범위에 포함되는 계약에서 생기는 위험 익스포저의 변동에 대한 민감도 분석 공시, 생명보험

IFRS 17의 적용범위에 포함되는 계약에서 생기는 위험 익스포저의 변동에 대한 민감도 분석 공시, 생명보험

당기

(단위 : 백만원)

	위험																						
	보험위험																						
	보험계약의 성격																						
	무배당							유배당							변액								
	보험계약의 유형																						
	생명보험계약																						
	위험 익스포저							위험 익스포저							위험 익스포저								
	사망률	장해질병(정액보상)	장해질병(실손보상)	장기재물기타	해약률	사업비율		위험 익스포저 합계	사망률	장해질병(정액보상)	장해질병(실손보상)	장기재물기타	해약률	사업비율		위험 익스포저 합계	사망률	장해질병(정액보상)	장해질병(실손보상)	장기재물기타	해약률	사업비율		위험 익스포저 합계
						사업비(수준)	사업비(인플레이션)							사업비(수준)	사업비(인플레이션)							사업비(수준)	사업비(인플레이션)	
IFRS 17의 적용범위에 포함되는 계약에서 생기는 위험 익스포저의 가능성이 어느 정도 있는 증가의 비율	0.0327	0.0340	0.0262	0.0419	0.0916	0.0262	0.0026		0.0327	0.0340	0.0262	0.0419	0.0916	0.0262	0.0026		0.0327	0.0340	0.0262	0.0419	0.0916	0.0262	0.0026	
IFRS 17의 적용범위에 포함되는 계약에서 생기는 위험 익스포저의 가능성이 어느 정도 있는 감소율					0.0916								0.0916								0.0916			

IFRS 17의 적용범위에 포함되는 계약에서 생기는 위험에 대한 이행현금흐름 기준금액, 보유(하는) 재보험계약에 의해 위험이 경감되기 전 발행한 보험계약								4,610,012								609,836								1,101,005
IFRS 17의 적용범위에 포함되는 계약에서 생기는 위험에 대한 보험계약마진 기준금액, 보유(하는) 재보험계약에 의해 위험이 경감되기 전 발행한 보험계약								1,878,044								5,313								97,946

IFRS 17의 적용범위에 포함되는 계약에서 생기는 위험 익스포저의 가능성이 어느 정도 있는 증가에 기인하는 이행현금흐름의 증가분(감소분), 보유(하는) 재보험계약에 의해 위험이 경감되기 전 발행한 보험계약	34,861	139,915	139,915	0	218,877	53,486	53,486		(2,014)	512	512	0	(231)	568	568		6,345	16,548	16,548	0	18,077	3,941	3,941	
IFRS 17의 적용범위에 포함되는 계약에서 생기는 위험 익스포저의 가능성이 어느 정도 있는 감소에 기인하는 이행현금흐름의 증가분(감소분), 보유(하고 있는) 재보험계약에 의해 위험경감이 되기 전 발행한 보험계약					(234,903)								231								(18,756)			

IFRS 17의 적용범위에 포함되는 계약에서 생기는 위험 익스포저의 가능성이 어느 정도 있는 증가에 기인하는 보험계약마진의 증가(감소)분, 보유(하는) 재보험계약에 의해 위험이 경감되기 전 발행한 보험계약	(28,682)	(105,380)	(105,380)	0	(198,598)	(45,392)	(45,392)		0	(131)	(131)	0	(64)	(78)	(78)		(6,991)	(17,868)	(17,868)	0	(13,661)	(4,297)	(4,297)	
IFRS 17의 적용범위에 포함되는 계약에서 생기는 위험 익스포저의 가능성이 어느 정도 있는 감소에 기인하는 보험계약마진의 증가분(감소분), 보유(하는) 재보험계약에 의해 위험이 경감되기 전 발행한 보험계약					239,400								74								14,041			

IFRS 17의 적용범위에 포함되는 계약에서 생기는 위험 익스포저의 가능성이 어느 정도 있는 증가에 기인하는 당기손익의 증가분(감소분), 보유(하는) 재보험계약에 의해 위험이 경감되기 전 발행한 보험계약	(7,565)	(41,137)	(41,137)	0	(22,808)	(9,757)	(9,757)		2,088	(402)	(402)	0	384	(523)	(523)		(21)	(21)	(21)	0	(35)	(9)	(9)	
IFRS 17의 적용범위에 포함되는 계약에서 생기는 위험 익스포저의 가능성이 어느 정도 있는 감소에 기인하는 당기손익의 증가분(감소분), 보유(하고 있는) 재보험계약에 의해 위험 경감이 되기 전 발행한 보험계약					(1,517)								(395)								25			

IFRS 17의 적용범위에 포함되는 계약에서 생기는 위험 익스포저의 가능성이 어느 정도 있는 증가에 기인하는 자본의 증가(감소)분, 보유(하는) 재보험계약에 의해 위험이 경감되기 전 발행한 보험계약	1,386	6,603	6,603	0	2,529	1,663	1,663		(75)	21	21	0	(89)	33	33		667	1,340	1,340	0	(4,381)	365	365	
IFRS 17의 적용범위에 포함되는 계약에서 생기는 위험 익스포저의 가능성이 어느 정도 있는 감소에 기인하는 자본의 증가분(감소분), 보유(하는) 재보험계약에 의해 위험이 경감되기 전 발행한 보험계약					(2,981)								90								4,691			

IFRS 17의 적용범위에 포함되는 계약에서 생기는 위험에 대한 이행현금흐름 기준금액								4,610,012								609,836								1,101,005
IFRS 17의 적용범위에 포함되는 계약에서 생기는 위험에 대한 보험계약마진 기준금액								1,878,044								5,313								97,946
IFRS 17의 적용범위에 포함되는 계약에서 생기는 위험 익스포저의 가능성이 어느 정도 있는 증가에 기인하는 이행현금흐름의 증가분(감소분)	34,298	132,018	132,018	0	217,718	51,964	51,964		(2,009)	512	512	0	(230)	567	567		6,343	16,546	16,546	0	18,075	3,941	3,941	
IFRS 17의 적용범위에 포함되는 계약에서 생기는 위험 익스포저의 가능성이 어느 정도 있는 감소에 기인하는 이행현금흐름의 증가분(감소분)					(235,856)								230								(18,755)			

IFRS 17의 적용범위에 포함되는 계약에서 생기는 위험 익스포저의 가능성이 어느 정도 있는 증가에 기인하는 보험계약마진의 증가분(감소분)	(28,682)	(105,380)	(105,380)	0	(198,598)	(45,392)	(45,392)		0	(131)	(131)	0	(64)	(78)	(78)		(6,991)	(17,868)	(17,868)	0	(13,661)	(4,297)	(4,297)	
IFRS 17의 적용범위에 포함되는 계약에서 생기는 위험 익스포저의 가능성이 어느 정도 있는 감소에 기인하는 보험계약마진의 증가분(감소분)					239,400								74								14,041			
IFRS 17의 적용범위에 포함되는 계약에서 생기는 위험 익스포저의 가능성이 어느 정도 있는 증가에 기인하는 당기손익의 증가분(감소분)	(7,003)	(33,241)	(33,241)	0	(21,649)	(8,235)	(8,235)		2,084	(402)	(402)	0	383	(522)	(522)		(19)	(19)	(19)	0	(33)	(8)	(8)	

IFRS 17의 적용범위에 포함되는 계약에서 생기는 위험 익스포저의 가능성이 어느 정도 있는 감소에 기인하는 당기손익의 증가(감소)					(564)								(394)								24			
IFRS 17의 적용범위에 포함되는 계약에서 생기는 위험 익스포저의 가능성이 어느 정도 있는 증가에 기인하는 자본의 증가분(감소분)	1,386	6,603	6,603	0	2,529	1,663	1,663		(75)	21	21	0	(89)	33	33		667	1,340	1,340	0	(4,381)	365	365	
IFRS 17의 적용범위에 포함되는 계약에서 생기는 위험 익스포저의 가능성이 어느 정도 있는 감소에 기인하는 자본의 증가분(감소분)					(2,981)								90								4,691			

전기

(단위 : 백만원)

	위험																							
	보험위험																							
	보험계약의 성격																							
	무배당								유배당								변액							
	보험계약의 유형																							
	생명보험계약																							
	위험 익스포저							위험 익스포저							위험 익스포저									
	사망률	장해질병(정액보상)	장해질병(실손보상)	장기재물기타	해약률	사업비율		위험 익스포저 함계	사망률	장해질병(정액보상)	장해질병(실손보상)	장기재물기타	해약률	사업비율		위험 익스포저 함계	사망률	장해질병(정액보상)	장해질병(실손보상)	장기재물기타	해약률	사업비율		위험 익스포저 함계
						사업비(수준)	사업비(인플레이션)							사업비(수준)	사업비(인플레이션)							사업비(수준)	사업비(인플레이션)	

IFRS 17의 적용범위에 포함되는 계약에서 생기는 위험 익스포저의 가능성이 어느 정도 있는 증가의 비율	0.0327	0.0340	0.0262	0.0419	0.0916	0.0262	0.0026		0.0327	0.0340	0.0262	0.0419	0.0916	0.0262	0.0026		0.0327	0.0340	0.0262	0.0419	0.0916	0.0262	0.0026	
IFRS 17의 적용범위에 포함되는 계약에서 생기는 위험 익스포저의 가능성이 어느 정도 있는 감소율					0.0916								0.0916								0.0916			
IFRS 17의 적용범위에 포함되는 계약에서 생기는 위험에 대한 이행현금흐름 기준금액, 보유(하는) 재보험계약에 의해 위험이 경감되기 전 발행한 보험계약								4,862,721								652,764								924,217

IFRS 17의 적용범위에 포함되는 계약에서 생기는 위험에 대한 보험계약마진 기준금액, 보유(하는) 재보험계약에 의해 위험이 경감되기 전 발행한 보험계약								1,701,003								5,977								63,506
IFRS 17의 적용범위에 포함되는 계약에서 생기는 위험 익스포저의 가능성이 어느 정도 있는 증가에 기인하는 이행현금흐름의 증가분(감소분), 보유(하는) 재보험계약에 의해 위험이 경감되기 전 발행한 보험계약	33,666	136,977	136,977	0	181,408	51,912	51,912		(2,066)	587	587	0	(462)	630	630		7,490	17,500	17,500	0	12,170	4,391	4,391	

IFRS 17의 적용범위에 포함되는 계약에서 생기는 위험 익스포저의 가능성이 어느 정도 있는 감소에 기인하는 이행현금흐름의 증가분(감소분), 보유(하고 있는) 재보험계약에 의해 위험경감이 되기 전 발행한 보험계약					(195,917)								465								(12,467)			
IFRS 17의 적용범위에 포함되는 계약에서 생기는 위험 익스포저의 가능성이 어느 정도 있는 증가에 기인하는 보험계약마진의 증가(감소)분, 보유(하는) 재보험계약에 의해 위험이 경감되기 전 발행한 보험계약	(20,035)	(92,841)	(92,841)	0	(156,459)	(37,400)	(37,400)		(25)	(269)	(269)	0	(52)	(128)	(128)		(7,708)	(18,004)	(18,004)	0	(8,716)	(4,462)	(4,462)	

IFRS 17의 적용범위에 포함되는 계약에서 생기는 위험 익스포저의 가능성이 어느 정도 있는 감소에 기인하는 보험계약마진의 증가분(감소분), 보유(하는) 재보험계약에 의해 위험이 경감되기 전 발행한 보험계약					200,700								53								8,731			
IFRS 17의 적용범위에 포함되는 계약에서 생기는 위험 익스포저의 가능성이 어느 정도 있는 증가에 기인하는 당기손익의 증가분(감소분), 보유(하는) 재보험계약에 의해 위험이 경감되기 전 발행한 보험계약	(10,832)	(40,572)	(40,572)	0	(25,672)	(12,056)	(12,056)		2,070	(327)	(327)	0	564	(514)	(514)		(16)	(21)	(21)	0	(150)	(25)	(25)	

IFRS 17의 적용범위에 포함되는 계약에서 생기는 위험 익스포저의 가능성이 어느 정도 있는 감소에 기인하는 당기손익의 증가분(감소분), 보유(하고 있는) 재보험계약에 의해 위험 경감이 되기 전 발행한 보험계약					(621)								(569)								160			
IFRS 17의 적용범위에 포함되는 계약에서 생기는 위험 익스포저의 가능성이 어느 정도 있는 증가에 기인하는 자본의 증가(감소)분, 보유(하는) 재보험계약에 의해 위험이 경감되기 전 발행한 보험계약	(2,798)	(3,565)	(3,565)	0	737	(2,455)	(2,455)		21	10	10	0	(50)	12	12		234	525	525	0	(3,304)	96	96	

IFRS 17의 적용범위에 포함되는 계약에서 생기는 위험 익스포저의 가능성이 어느 정도 있는 감소에 기인하는 자본의 증가분(감소분), 보유(하는) 재보험계약에 의해 위험이 경감되기 전 발행한 보험계약					(4,177)								51								3,576			
IFRS 17의 적용범위에 포함되는 계약에서 생기는 위험에 대한 이행현금흐름 기준금액								4,862,721								652,764								924,217
IFRS 17의 적용범위에 포함되는 계약에서 생기는 위험에 대한 보험계약마진 기준금액								1,701,003								5,977								63,506

IFRS 17의 적용범위에 포함되는 계약에서 생기는 위험 익스포저의 가능성이 어느 정도 있는 증가에 기인하는 이행현금흐름의 증가분 (감소분)	32,664	127,872	127,872	0	179,719	49,952	49,952		(2,064)	586	586	0	(461)	629	629		7,488	17,498	17,498	0	12,172	4,391	4,391	
IFRS 17의 적용범위에 포함되는 계약에서 생기는 위험 익스포저의 가능성이 어느 정도 있는 감소에 기인하는 이행현금흐름의 증가분 (감소분)					(196,866)								464								(12,470)			
IFRS 17의 적용범위에 포함되는 계약에서 생기는 위험 익스포저의 가능성이 어느 정도 있는 증가에 기인하는 보험계약마진의 증가분 (감소분)	(20,035)	(92,841)	(92,841)	0	(156,459)	(37,400)	(37,400)		(25)	(269)	(269)	0	(52)	(128)	(128)		(7,708)	(18,004)	(18,004)	0	(8,716)	(4,462)	(4,462)	

IFRS 17의 적용범위에 포함되는 계약에서 생기는 위험 익스포저의 가능성이 어느 정도 있는 감소에 기인하는 보험계약마진의 증가분(감소분)					200,700								53								8,731			
IFRS 17의 적용범위에 포함되는 계약에서 생기는 위험 익스포저의 가능성이 어느 정도 있는 증가에 기인하는 당기손익의 증가분(감소분)	(9,830)	(31,466)	(31,466)	0	(23,982)	(10,097)	(10,097)		2,068	(327)	(327)	0	563	(514)	(514)		(14)	(19)	(19)	0	(152)	(24)	(24)	
IFRS 17의 적용범위에 포함되는 계약에서 생기는 위험 익스포저의 가능성이 어느 정도 있는 감소에 기인하는 당기손익의 증가(감소)					327								(567)								162			

IFRS 17의 적용범위에 포함되는 계약에서 생기는 위험 익스포저의 가능성이 어느 정도 있는 증가에 기인하는 자본의 증가분(감소분)	(2,798)	(3,565)	(3,565)	0	737	(2,455)	(2,455)		21	10	10	0	(50)	12	12		234	525	525	0	(3,304)	96	96	
IFRS 17의 적용범위에 포함되는 계약에서 생기는 위험 익스포저의 가능성이 어느 정도 있는 감소에 기인하는 자본의 증가분(감소분)					(4,177)								51								3,576			

과거 추정치와 실제 보험금 비교 공시

당기

(단위 : 백만원)

	보험계약의 유형																									
	비생명보험계약																									
	계약의 유형																									
	장기보험									일반보험										자동차보험								
	보험금 청구 층 연도								보험금 청구 층 연도									보험금 청구 층 연도								
	보고연도 7년 전	보고연도 6년 전	보고연도 5년 전	보고연도 4년 전	보고연도 3년 전	보고연도 2년 전	보고연도 1년 전	보고연도	보험금 청구 층 연도 합계	보고연도 7년 전	보고연도 6년 전	보고연도 5년 전	보고연도 4년 전	보고연도 3년 전	보고연도 2년 전	보고연도 1년 전	보고연도	보험금 청구 층 연도 합계	보고연도 7년 전	보고연도 6년 전	보고연도 5년 전	보고연도 4년 전	보고연도 3년 전	보고연도 2년 전	보고연도 1년 전	보고연도	보험금 청구 층 연도 합계
IFRS 17의 적용범위에 포함되는 계약에서 생기는 할인되지 않은 보험금 추정치	6,203,067	2,747,088	3,059,202	3,513,820	3,805,695	4,201,760	4,642,573	5,300,243	33,473,448		665,707	823,091	951,492	1,159,015	1,276,428	1,215,994	1,505,966	7,597,692		2,559,605	2,575,035	2,714,883	2,926,302	3,031,140	3,135,525	3,178,459	20,120,949

사고연도 1년후의 IFRS 17의 적용 범위에 포함되는 계약에서 생기는 실제 보험금	4,251,844	1,920,032	2,184,728	2,551,150	2,710,453	3,016,020	3,341,041	3,849,917	0		361,080	385,485	322,387	497,546	461,976	492,521	610,506	0		2,078,766	2,138,103	2,211,143	2,357,626	2,452,535	2,580,286	2,665,472	0
사고연도 2년후의 IFRS 17의 적용 범위에 포함되는 계약에서 생기는 실제 보험금	1,572,060	675,209	716,022	777,556	892,960	969,301	1,071,802	0	0		177,772	229,379	224,546	232,172	223,029	283,281	0	0		374,275	331,437	398,592	452,869	475,912	451,619	0	0
사고연도 3년후의 IFRS 17의 적용 범위에 포함되는 계약에서 생기는 실제 보험금	228,121	88,916	95,390	114,907	122,642	133,033	0	0	0		79,336	75,545	113,073	156,763	77,202	0	0	0		48,204	46,247	47,000	49,907	48,280	0	0	0
사고연도 4년후의 IFRS 17의 적용 범위에 포함되는 계약에서 생기는 실제 보험금	83,781	36,690	35,996	39,630	46,012	0	0	0	0		81,063	70,418	80,029	72,573	0	0	0	0		28,292	24,358	30,998	30,870	0	0	0	0
사고연도 5년후의 IFRS 17의 적용 범위에 포함되는 계약에서 생기는 실제 보험금	27,302	10,787	11,725	11,275	0	0	0	0	0		109,169	66,740	41,120	0	0	0	0	0		11,423	15,831	9,271	0	0	0	0	0

사고연도 6년후의 IFRS 17의 적용 범위에 포함되는 계약에서 생기는 실제 보험금	16,242	9,378	5,253	0	0	0	0	0	0		189,256	70,660	0	0	0	0	0	0		8,201	5,883	0	0	0	0	0	0
사고연도 7년후의 IFRS 17의 적용 범위에 포함되는 계약에서 생기는 실제 보험금	16,969	0	0	0	0	0	0	0	0											3,090							
IFRS 17의 적용 범위에 포함되는 계약에서 생기는 실제 보험금	(6,196,319)	(2,741,012)	(3,049,114)	(3,494,518)	(3,772,067)	(4,118,354)	(4,412,843)	(3,849,917)	(31,634,144)		(997,676)	(898,227)	(781,155)	(959,053)	(762,207)	(775,803)	(610,506)	(5,784,626)		(2,552,251)	(2,561,859)	(2,697,004)	(2,891,272)	(2,976,727)	(3,031,905)	(2,665,472)	(19,376,490)
IFRS 17의 적용 범위에 포함되는 계약에서 생기는 할인되지 않은 보험금의 추정치와 실제 보험금의 차이	6,748	6,076	10,088	19,302	33,628	83,406	229,730	1,450,326	1,839,304		(331,969)	(75,136)	170,337	199,962	514,221	440,191	895,460	1,813,066		7,354	13,176	17,879	35,030	54,413	103,620	512,987	744,459
추정 보험금처리원가 및 구상예상액									79,601									115,943									39,854
보고연도 7년 이전에 발생한 보험금에 대한 발생사고부채									1,380									47,309									34,797

확정되었으나 미지급된 발생사고부채									441,605									189,187									6,124
IFRS 17의 적용범위에 포함되는 계약에서 생기는 발생사고부채에 대한 할인효과									(46,726)									(81,750)									(19,203)
IFRS 17의 적용범위에 포함되는 계약에서 생기는 발생사고부채에 대한 비금융위험에 대한 위험조정									67,627									110,492									22,261
IFRS 17의 적용범위에 포함되는 계약에서 생기는 발생사고부채									2,382,791									2,194,247									828,292

전기

(단위 : 백만원)

	보험계약의 유형																										
	비생명보험계약																										
	계약의 유형																										
	장기보험										원반보험										자동차보험									
	보험금 청구 후 연도								보험금 청구 총 연도		보험금 청구 후 연도								보험금 청구 총 연도											
	보고연도 7년 전	보고연도 6년 전	보고연도 5년 전	보고연도 4년 전	보고연도 3년 전	보고연도 2년 전	보고연도 1년 전	보고연도		보고연도 7년 전	보고연도 6년 전	보고연도 5년 전	보고연도 4년 전	보고연도 3년 전	보고연도 2년 전	보고연도 1년 전	보고연도		보고연도 7년 전	보고연도 6년 전	보고연도 5년 전	보고연도 4년 전	보고연도 3년 전	보고연도 2년 전	보고연도 1년 전	보고연도		
IFRS 17의 적용범위에 포함되는 계약에서 생기는 할인되지 않은 보험금 추정치	5,436,286	2,325,796	2,744,436	3,127,804	3,519,031	3,807,085	4,201,064	4,624,189	29,785,691		675,735	696,795	845,801	966,792	1,175,858	1,693,540	1,107,676	7,162,197		2,395,999	2,564,201	2,579,651	2,722,765	2,927,666	3,035,860	3,126,632	19,352,773

사고연도 1년후의 IFRS 17의 적용 범위에 포함되는 계약에서 생기는 실제 보험금	3,802,599	1,657,343	1,976,858	2,249,984	2,551,150	2,710,453	3,016,020	3,341,041	0		341,467	384,200	430,974	396,477	594,467	810,767	604,841	0		1,937,495	2,078,766	2,138,103	2,211,143	2,357,626	2,452,535	2,580,286	0
사고연도 2년후의 IFRS 17의 적용 범위에 포함되는 계약에서 생기는 실제 보험금	1,294,289	537,917	614,413	716,022	777,556	892,960	969,301	0	0		198,692	164,348	229,520	252,162	284,415	424,264	0	0		331,709	374,275	331,437	398,592	452,869	475,912	0	0
사고연도 3년후의 IFRS 17의 적용 범위에 포함되는 계약에서 생기는 실제 보험금	200,850	75,296	88,916	95,390	114,907	122,642	0	0	0		58,658	39,861	57,436	112,772	152,031	0	0	0		56,869	48,204	46,247	47,000	49,907	0	0	0
사고연도 4년후의 IFRS 17의 적용 범위에 포함되는 계약에서 생기는 실제 보험금	72,433	29,547	36,690	35,996	39,630	0	0	0	0		25,174	25,919	28,322	79,227	0	0	0	0		29,736	28,292	24,358	30,998	0	0	0	0
사고연도 5년후의 IFRS 17의 적용 범위에 포함되는 계약에서 생기는 실제 보험금	27,233	9,316	10,787	11,724	0	0	0	0	0		15,445	54,703	18,216	0	0	0	0	0		16,575	11,423	15,831	0	0	0	0	0

사고연도 6년후의 IFRS 17의 적용 범위에 포함되는 계약에서 생기는 실제 보험금	16,183	9,455	6,160	0	0	0	0	0	0		17,302	11,719	0	0	0	0	0	0		6,742	8,201	0	0	0	0	0	0
사고연도 7년후의 IFRS 17의 적용 범위에 포함되는 계약에서 생기는 실제 보험금	16,170	0	0	0	0	0	0	0	0											5,147							
IFRS 17의 적용 범위에 포함되는 계약에서 생기는 실제 보험금	(5,429,758)	(2,318,875)	(2,733,825)	(3,109,117)	(3,483,242)	(3,726,055)	(3,985,321)	(3,341,041)	(28,127,234)		(655,715)	(680,724)	(762,784)	(839,717)	(1,028,827)	(1,231,726)	(553,018)	(5,752,511)		(2,384,274)	(2,549,161)	(2,555,976)	(2,687,733)	(2,860,401)	(2,928,447)	(2,580,286)	(18,546,278)
IFRS 17의 적용 범위에 포함되는 계약에서 생기는 할인되지 않은 보험금의 추정치와 실제 보험금의 차이	6,528	6,921	10,611	18,687	35,789	81,030	215,743	1,283,148	1,658,457		20,020	16,071	83,017	127,075	147,031	461,814	554,658	1,409,686		11,725	15,040	23,675	35,032	67,265	107,413	546,345	806,495
추정 보험금처리원가 및 구상예상액									66,929									138,823									42,569
보고연도 7년 이전에 발생한 보험금에 대한 발생사고부채									1,452									27,256									29,941

확정되었으나 미지급된 발생사고부채									401,353									416,150								6,109
IFRS 17의 적용범위에 포함되는 계약에서 생기는 발생사고부채에 대한 할인효과									(43,781)									(79,506)								(22,976)
IFRS 17의 적용범위에 포함되는 계약에서 생기는 발생사고부채에 대한 비금융위험에 대한 위험조정									65,061									119,878								31,228
IFRS 17의 적용범위에 포함되는 계약에서 생기는 발생사고부채									2,149,471									2,032,287								893,367

과거 추정치와 실제 보험금 비교 공시, 생명보험

과거 추정치와 실제 보험금 비교 공시, 생명보험

당기 (단위 : 백만원)

	보험계약의 유형						
	생명보험계약						
	보험금 청구 총 연도						보험금 청구 총 연도 합계
	보고연도 4년 전	보고연도 3년 전	보고연도 2년 전	보고연도 1년 전	보고연도	IBNR	
사고연도의 IFRS 17의 적용범위에 포함되는 계약에서 생기는 할인되지 않은 보험금 추정치	211,504	235,017	257,796	280,594	255,610	75,160	1,315,681

사고연도 1년후의 IFRS 17의 적용범위에 포함되는 계약에서 생기는 할인되지 않은 보험금 추정치	175,706	192,877	217,779	241,591	255,610	0	1,083,563
사고연도 2년후의 IFRS 17의 적용범위에 포함되는 계약에서 생기는 할인되지 않은 보험금 추정치	29,812	34,717	35,502	39,003	0	37,446	176,480
사고연도 3년후의 IFRS 17의 적용범위에 포함되는 계약에서 생기는 할인되지 않은 보험금 추정치	3,179	3,786	4,515	0	0	13,080	24,560
사고연도 4년후의 IFRS 17의 적용범위에 포함되는 계약에서 생기는 할인되지 않은 보험금 추정치	1,688	3,637	0	0	0	9,222	14,547
사고연도 5년후의 IFRS 17의 적용범위에 포함되는 계약에서 생기는 할인되지 않은 보험금 추정치	1,119	0	0	0	0	15,412	16,531
사고연도의 IFRS 17의 적용범위에 포함되는 계약에서 생기는 실제 보험금	(210,351)	(233,793)	(256,781)	(277,719)	(250,695)	0	(1,229,339)
IFRS 17의 적용범위에 포함되는 계약에서 생기는 할인되지 않은 보험금의 추정치와 실제 보험금의 차이	1,153	1,224	1,015	2,875	4,914	75,160	86,341
추정 보험금처리원가 및 구상예상액							0

보고연도 6년 이전에 발생한 보험금에 대한 발생사고부채							3,334
확정되었으나 미지급된 발생사고부채							87,958
IFRS 17의 적용범위에 포함되는 계약에서 생기는 발생사고부채에 대한 할인효과							(1,784)
IFRS 17의 적용범위에 포함되는 계약에서 생기는 발생사고부채에 대한 비금융위험에 대한 위험조정							2,223
IFRS 17의 적용범위에 포함되는 계약에서 생기는 발생사고부채에 대한 기타 조정 사항							175
IFRS 17의 적용범위에 포함되는 계약에서 생기는 발생사고부채							178,246

전기 (단위 : 백만원)

	보험계약의 유형						
	생명보험계약						
	보험금 청구 총 연도						보험금 청구 총 연도 합계
	보고연도 4년 전	보고연도 3년 전	보고연도 2년 전	보고연도 1년 전	보고연도	IBNR	
사고연도의 IFRS 17의 적용범위에 포함되는 계약에서 생기는 할인되지 않은 보험금 추정치	181,226	210,540	230,758	253,731	243,435	71,400	1,191,090
사고연도 1년후의 IFRS 17의 적용범위에 포함되는 계약에서 생기는 할인되지 않은 보험금 추정치	152,464	175,584	192,222	217,900	243,435	0	981,605

사고연도 2년후의 IFRS 17의 적용범위에 포함되는 계약에서 생기는 할인되지 않은 보험금 추정치	24,533	29,740	34,638	35,831	0	36,092	160,834
사고연도 3년후의 IFRS 17의 적용범위에 포함되는 계약에서 생기는 할인되지 않은 보험금 추정치	2,344	3,183	3,899	0	0	12,283	21,709
사고연도 4년후의 IFRS 17의 적용범위에 포함되는 계약에서 생기는 할인되지 않은 보험금 추정치	1,221	2,033	0	0	0	8,652	11,906
사고연도 5년후의 IFRS 17의 적용범위에 포함되는 계약에서 생기는 할인되지 않은 보험금 추정치	664	0	0	0	0	14,373	15,037
사고연도의 IFRS 17의 적용범위에 포함되는 계약에서 생기는 실제 보험금	(180,865)	(209,222)	(228,579)	(252,344)	(236,725)	0	(1,107,735)
IFRS 17의 적용범위에 포함되는 계약에서 생기는 할인되지 않은 보험금의 추정치와 실제 보험금의 차이	361	1,318	2,179	1,387	6,710	71,400	83,355
추정 보험금처리원가 및 구상예상액							0
보고연도 6년 이전에 발생한 보험금에 대한 발생사고부채							3,460
확정되었으나 미지급된 발생사고부채							102,269

IFRS 17의 적용범위에 포함되는 계약에서 생기는 발생사고부채에 대한 할인효과							(1,451)
IFRS 17의 적용범위에 포함되는 계약에서 생기는 발생사고부채에 대한 비금융위험에 대한 위험조정							2,091
IFRS 17의 적용범위에 포함되는 계약에서 생기는 발생사고부채에 대한 기타 조정 사항							217
IFRS 17의 적용범위에 포함되는 계약에서 생기는 발생사고부채							189,941

46. 금융위험관리 (연결)

금융상품에서 발생하는 위험의 성격과 정도에 대한 공시

금융상품에서 발생하는 위험의 성격과 정도에 대한 공시

	시장위험	신용위험	유동성위험

위험관리의 목적, 정책 및 절차에 대한 기술	시장위험의 개요 시장위험이란 시장요인들의 변동으로 인하여 금융상품의 공정가치나 미래현금흐름이 변동할 위험을 말합니다. 시장위험의 위험요인별 주요 대상자산은 다음과 같습니다. 위험요인 - 대상자산 - 시장위험액 주가 - 지분증권 - 주가 하락에 의해 보유주식 현재가치 감소분 금리 - 자산 및 부채- 금리 변동에 직·간접적으로 노출된 순자산 가치 변동분 환율 - 외화표시자산 - 환율 하락에 의해 보유외화자산의 원화환산시 가치 감소분 시장위험의 관리방법 연결회사는 시장위험 관리를 위해 손실한도, 운용한도 등 각종 한도를 규정화하고 있습니다. 위험관리 부서에서는 운용부서에서 이러한 한도를 준수하고 있는지 정기적으로 모니터링하여 그 사안에 따라 위험관리위원회 및 위험관리실무위원회에 보고하고 있습니다. 연결회사는 해외투자로 인해 발생하는 환위험을 회피하기 위해 외화자산에 대해 100% 환헷지를 원칙으로 하고 있습니다. 이에 따라 해외채권 또는 해외주식 투자 등에 대하여 FX 및 통화스왑 등을 통해 향후 투자기간 동안 발생할 수 있는 환율변동에 따른 손실을 상쇄시키고 있습니다. 연결회사는 위기상황에서 포트폴리오 가치에 중요	신용위험의 개요 신용위험이란 거래상대방의 채무불이행, 계약불이행 및 신용도의 저하로 인하여 보유하고 있는 자산 포트폴리오로부터 손실을 입을 위험으로, 이러한 신용위험은 발생손실과 미예상손실로 나눌 수 있습니다. 발생손실이란 부도율, 회수율에 의해 신용위험 노출자산의 부도발생시 입을 수 있는 손실가능금액에 대한 기대값으로 대손충당금 적립을 통해 관리합니다. 미예상손실이란 신용위험으로 인한 손실금액의 변동성에 기인하는 부분으로 연결회사는 자본을 통해 미예상손실 가능성에 대비하고 있습니다 신용위험의 관리 또한, 연결회사는 K-ICS 기준에 따른 신용위험의 산출 외에도 Credit VaR를 활용하여 자산의 부도율, 손실률, 변동성 등 신용위험요인에 의한 통계적 손실분포를 추정하고, 발생손실 및 미예상손실을 산출하며 이러한 신용위험의 측정치를 이용하여 투자자산의 신용등급 제한, 차주별 익스포져 한도설정 및 발생/미예상손실을 관리하고있습니다. 연결회사는 차주의 신용위험을 관리하기 위해 투자자산의 적격 신용등급을 제한하고있습니다. 또한, 적격차주라 하더라도 특정 차주의 집중을 방지하기 위해 동일차주별 신용공여 한도를 설정하여 관	유동성위험의 개요 유동성위험이란 자금의 조달, 운용기간의 불일치 또는 예기치 않은 자금의 유출 등으로 일시적 자금부족 사태가 발생하거나 자금부족 해소를 위한 고금리 자금의 조달, 보유 유가증권의 불리한 매각 등으로 손실을 입게될 위험을 의미합니다. 예상되는 지급보험금 규모에 비해 상대적으로 유동성 자산이 많을수록 연결회사는 유동성위험에노출될 가능성이 적다고 할 수 있습니다. 유동성위험의 관리방법 연결회사는 유동성비율, 유동성커버리지비율 및 유동성 갭 등의 지표를 통해 유동성위험을 관리하고 있습니다. 미래 지급보험금을 예측하여 보수적인 시나리오 하에서도 유동성비율이 목표 이상으로 유지될 수 있도록 유동성자산을 관리하고 있으며, 해약율, 손해율 증가에 따른 유동성 갭 변동을 분석하여 유동성 부족 발생가능여부를 정기적으로 평가하고 있습니다. 그럼에도 불구하고 극단적인 스트레스 상황에서 발생할 수 있는 단기 지급불능 상태에 대비하여 현재 연결회사의 손해보험부문은 3개 은행과 총 720억원 규모, 생명보험부문은 1개은행과 총

	한 영향을 주는 금리, 주가, 환율과같은 위험요소들의 변화를 반영한 위기상황분석(Stress Testing)을 실시합니다. 연결회사는 역사적 시나리오를 위기상황분석의 주시나리오로 활용하며 보조적으로는 가상적 시나리오 분석도 활용하고 있습니다. 이러한 위기상황분석은 반기에 1회 이상 실시됩니다.	리하고 있습니다.	25억원 규모의 단기자금 조달약정을 맺어 일시적이고 급격한 유동성자산의 부족에 대비하고 있습니다.
위험측정방법	연결회사는 자산의 시가하락으로 인한 손실규모를 관리하기 위해 K-ICS모형 및 내부모형에 의해 시장위험 대상자산의 익스포져 및 위험을 측정하고 있습니다. K-ICS 기준에 따라 주가/금리/환율변동 위험에 대해 각각의 시장위험계수를 곱하는 방식으로 일반시장위험액을 산정하고 있습니다.	연결회사는 신용위험 노출자산에 대해 차주의 신용위험 중 발생손실로 인식된 금액에 대하여 대손충당금을 적립함으로써 채무불이행에 따른 손실에 대비하며, 신용위험 노출대상자산에 대해 K-ICS 기준 및 내부모형에 따라 신용위험을 측정하고 있습니다. K-ICS 기준에 따른 신용위험은 자산의 종류, 담보/보증 유무 및 차주의 신용등급 등 신용상태에 따라 신용위험 익스포져 및 위험 계수를 적용함으로써 자산의 총 신용위험량을 측정합니다.	

시장위험에 대한 공시

시장위험의 각 유형별 민감도분석

보고기간 말 현재 노출된 시장위험의 각 유형별 민감도 분석

당기 (단위 : 백만원)

	위험		
	시장위험		
	이자율위험	환위험	지분가격위험
시장위험의 각 유형별 민감도분석 기술	1%p	100원	10%p

시장변수 상승 시 당기손익 증가			86,330
시장변수 상승 시 당기손익 감소	(839,449)	(362,890)	
시장변수 하락 시 당기손익 증가	1,023,403	362,890	
시장변수 하락 시 당기손익 감소			(86,330)
시장변수 상승 시 기타포괄손익 증가		321,043	0
시장변수 상승 시 기타포괄손익 감소	(4,695,165)		
시장변수 하락 시 기타포괄손익 증가	5,775,098		
시장변수 하락 시 기타포괄손익 감소		(321,043)	0
시장변수 상승 시 자본 증가			86,330
시장변수 상승 시 자본 감소	(5,534,614)	(41,847)	
시장변수 하락 시 자본 증가	6,798,501	41,847	
시장변수 하락 시 자본 감소			(86,330)

전기 (단위 : 백만원)

	위험		
	시장위험		
	이자율위험	환위험	지분가격위험
시장위험의 각 유형별 민감도분석 기술	1%p	100원	10%p
시장변수 상승 시 당기손익 증가			96,987
시장변수 상승 시 당기손익 감소	(589,558)	(162,436)	
시장변수 하락 시 당기손익 증가	712,612	162,436	
시장변수 하락 시 당기손익 감소			(96,987)
시장변수 상승 시 기타포괄손익 증가		134,894	42,225

시장변수 상승 시 기타 포괄손익 감소	(2,903,246)		
시장변수 하락 시 기타 포괄손익 증가	3,549,942		
시장변수 하락 시 기타 포괄손익 감소		(134,894)	(42,225)
시장변수 상승 시 자본 증가			139,213
시장변수 상승 시 자본 감소	(3,492,804)	(27,542)	
시장변수 하락 시 자본 증가	4,262,553	27,542	
시장변수 하락 시 자본 감소			(139,213)

IFRS 17의 적용범위에 포함되는 계약에서 생기는 위험 익스포저의 변동에 대한 민감도 분석 공시, 시장위험

IFRS 17의 적용범위에 포함되는 계약에서 생기는 위험 익스포저의 변동에 대한 민감도 분석 공시, 시장위험

당기

(단위 : 백만원)

	위험																								
	시장위험																								
	이자율위험																								
	보험계약의 세분																								
	발행한 보험계약																								
	보험계약의 성격																								보험계약의 성격 합계
	무배당								유배당								변액								
	보험계약의 유형																								
	비생명보험계약				생명보험계약				비생명보험계약				생명보험계약				비생명보험계약				생명보험계약				
	계약의 유형			계약의 유형 합계	계약의 유형			계약의 유형 합계	계약의 유형			계약의 유형 합계	계약의 유형			계약의 유형 합계	계약의 유형			계약의 유형 합계	계약의 유형			계약의 유형 합계	
	장기보험	일반보험	자동차보험		장기보험	일반보험	자동차보험		장기보험	일반보험	자동차보험		장기보험	일반보험	자동차보험		장기보험	일반보험	자동차보험		장기보험	일반보험	자동차보험		
IFRS 17의 적용범위에 포																									0.01

	위험																								
	시장위험																								
	환위험																								
	보험계약의 세분																								
	발행한 보험계약																								
	보험계약의 성격																								보험계약의 성격 합계
	무배당								유배당								변액								
	보험계약의 유형																								
	비생명보험계약				생명보험계약				비생명보험계약				생명보험계약				비생명보험계약				생명보험계약				
	계약의 유형			계약의 유형 합계	계약의 유형			계약의 유형 합계	계약의 유형			계약의 유형 합계	계약의 유형			계약의 유형 합계	계약의 유형			계약의 유형 합계	계약의 유형			계약의 유형 합계	
	장기보험	일반보험	자동차보험		장기보험	일반보험	자동차보험		장기보험	일반보험	자동차보험		장기보험	일반보험	자동차보험		장기보험	일반보험	자동차보험		장기보험	일반보험	자동차보험		
IFRS 17의 적용범위에 포																									

	위험																								
	시장위험																								
	지분가격위험																								
	보험계약의 세분																								
	발행한 보험계약																								
	보험계약의 성격																								보험계약의 성격 합계
	무배당								유배당								변액								
	보험계약의 유형																								
	비생명보험계약				생명보험계약				비생명보험계약				생명보험계약				비생명보험계약				생명보험계약				
	계약의 유형			계약의 유형 합계	계약의 유형			계약의 유형 합계	계약의 유형			계약의 유형 합계	계약의 유형			계약의 유형 합계	계약의 유형			계약의 유형 합계	계약의 유형			계약의 유형 합계	
	장기보험	일반보험	자동차보험		장기보험	일반보험	자동차보험		장기보험	일반보험	자동차보험		장기보험	일반보험	자동차보험		장기보험	일반보험	자동차보험		장기보험	일반보험	자동차보험		
IFRS 17의 적용범위에 포																									0.10

항
목
은
계
약
에
서
생
기
는
위
험
의
스
포
지
의
가
능
성
이
어
느
정
도
있
는
지
를
나
타
내
며

IFRS17의 적용 범위에 포함되는 계약에서 생기는 위험 익스포저의 가능성이 어느 정도 있는 감소 활	0.01	0.10

IFRS17의 적용 범위에 포함되는 계약에서 생기는 위험 익스포저의 가능성이 어느 정도 있는 증가액

100원



IFRS17의 적용 범위에 포함되는 계약에서 생기는 위험 익스포저의 가능성이 어느 정도 있는 감소액

100원



보험계약 마진의 증가분 (감소분)	




보험계약마진의증가분소익

IFRS17의 적용범위에 포함되는 계약에서 생기는 유출입 스포지의 가중평균이어느정도 되는 가에 관한

0

(3,762)

(2)

(7,771)

(18,089)

0

0

0

(18,489)

(41,292)

(41,292)





IFRS 17의 적용범위에 포함되는 계약에서 생기는 유출입 스포지의 가중평균이어느 정도로 또는 증가에 기인하는

3.560.035

1,365,376

700,448

5,812,530

0

0

0

(85,690)

0

0

(85,690)

0

0


기타포괄손익의종가분류금융자산

IFRS17의 적용범위에 포함되는 계약에서 생기는 위험익스포저의 가능성이 어느 정도 있는 감소에 기인하는	(4,496,787)							(1,772,829)	(79,157)							(85,166)								(127,167)	(6,561,106)	0	85,690	0					0	0							0								0	85,690																								0	0


기타포괄손익의종가분류금융자산

IFRS 17의 적용범위에 포함되는 계약에서 생기는 유출입의 스포지의 가중평균이어느정도 되는 가에 관한

3.560.035

11.365.326.210

70.446

55.180.869.725

(104.009)

0

0

0

(104.179)

(441.229)

(441.229)



IFRS17의적용범위에포함되는계약에서생기는위험익스포저의가능성이어느정도있는감소에기인하는	(4,496,787)							(1,769,854)	(79,157)							(85,164)								(1,271,165)	(6,558,127)	0	104,179	0					0	0							0								0	104,179																								41,292	41,292

자본의 증가분(감소분)																																																																											

전기

(단위 : 백만원)

	위험																																																																										
	시장위험																																																																									
	이자율위험																									환위험																									지분가격위험																								
	보험계약의 세분																																																																									
	발행한 보험계약																																																																									
	보험계약의 성격																								보험계약의 성격 합계	보험계약의 성격																								보험계약의 성격 합계	보험계약의 성격																								보험계약의 성격 합계
	무배당								유배당								변액									무배당								유배당								변액									무배당								유배당								변액								
	보험계약의 유형																									보험계약의 유형																									보험계약의 유형																								
	비생명보험계약				생명보험계약				비생명보험계약				생명보험계약				비생명보험계약				생명보험계약					비생명보험계약				생명보험계약				비생명보험계약				생명보험계약				비생명보험계약				생명보험계약					비생명보험계약				생명보험계약				비생명보험계약				생명보험계약				비생명보험계약				생명보험계약				
	계약의 유형			계약의 유형 합계	계약의 유형			계약의 유형 합계	계약의 유형			계약의 유형 합계	계약의 유형			계약의 유형 합계	계약의 유형			계약의 유형 합계	계약의 유형			계약의 유형 합계		계약의 유형			계약의 유형 합계	계약의 유형			계약의 유형 합계	계약의 유형			계약의 유형 합계	계약의 유형			계약의 유형 합계	계약의 유형			계약의 유형 합계	계약의 유형			계약의 유형 합계		계약의 유형			계약의 유형 합계	계약의 유형			계약의 유형 합계	계약의 유형			계약의 유형 합계	계약의 유형			계약의 유형 합계	계약의 유형			계약의 유형 합계	계약의 유형			계약의 유형 합계	
	장기보험	일반보험	자동차보험		장기보험	일반보험	자동차보험		장기보험	일반보험	자동차보험		장기보험	일반보험	자동차보험		장기보험	일반보험	자동차보험		장기보험	일반보험	자동차보험			장기보험	일반보험	자동차보험		장기보험	일반보험	자동차보험		장기보험	일반보험	자동차보험		장기보험	일반보험	자동차보험		장기보험	일반보험	자동차보험		장기보험	일반보험	자동차보험			장기보험	일반보험	자동차보험		장기보험	일반보험	자동차보험		장기보험	일반보험	자동차보험		장기보험	일반보험	자동차보험		장기보험	일반보험	자동차보험		장기보험	일반보험	자동차보험		
IFRS 17의 적용범위에 포함되는 계약에서 생기																									0.01																																																		0.10

는 위험 익스포저의 가능성이 어느 정도 있는 증가의 비율

IFRS17의 적용범위에 포함되는 계약에서 생기는 위험 익스포저의 가능성이 어느 정도 있는 감소량		0.01	0.10

IFRS17의 적용 범위에 포함되는 계약에서 생기는 위험 익스포저의 가능성이 어느 정도 있는 증가액

100원

IFRS17의 적용 범위에 포함되는 계약에서 생기는 위험 익스포저의 가능성이 어느 정도 있는 감소액

100원




보험계약마진의증가또는감소

IFRS17의 적용범위에 포함되는 계약에서 생기는 위험익스포저의 가능성이 어느 정도 있는 감소에 기인하는	0							0	0							0								(1,094)	(1,094)	0	0	0					0	0							0								0	0																								0	0


보험계약마진의증가또는감소



당기손익인식금융자산





IFRS 17의 적용범위에 포함되는 계약에서 생기는 유출입액 스포지션의 가중평균 잔존기간에 포함되는 추가 예상 현

3,102,784

1,124,856,474

73,610

9,746,594,184

(76,092)

0

0

0

(76,092)

0

0

기타포괄손익의 증가분(감소분)	



IFRS17의 적용범위에 포함되는 계약에서 생기는 위험익스포저의 가능성이 어느 정도 있는 감소에 기인하는	(3,895,403)							(1,590,012)	(1,440,067)							(88,003)								(132,429)	(5,849,914)	0	76,092	0					0	0							0								0	76,092																								0	0


기타포괄손익의종가분류금융자산

IFRS17의 적용범위에 포함되는 계약에서 생기는 위험익스포저의 가능성이 어느 정도 있는 증가에 기인하는	3,102,784	1,120,524	66,474	73,610	97,658	4,461,050	0	(92,122)	0	0	0	0	0	(92,122)	(43,802)	(43,802)



IFRS17의 전환 등 위에 포함되는 계약에 에서 생기는 유출 및 스포 지의 가 등 영 이 어 느 정 도 요 는 감 소 에 기 인 하 는

(3,895,403)

(1,544,067)

(886,003)

(13,846,454)

0

92,122

0

0

0

92,122

443,802



IFRS 17의 적용범위에 포함되는 계약에서 생기는 위험 익스포저의 변동에 대한 민감도 분석 공시, 시장위험, 재보험계약

IFRS 17의 적용범위에 포함되는 계약에서 생기는 위험 익스포저의 변동에 대한 민감도 분석 공시, 시장위험, 재보험계약

당기 (단위 : 백만원)

	위험		
	이자율위험	환위험	지분가격위험
	보험계약의 세분		
	보유 재보험계약		
IFRS 17의 적용범위에 포함되는 계약에서 생기는 위험 익스포저의 가능성이 어느 정도 있는 증가의 비율	0.01		
IFRS 17의 적용범위에 포함되는 계약에서 생기는 위험 익스포저의 가능성이 어느 정도 있는 감소율	0.01		
IFRS 17의 적용범위에 포함되는 계약에서 생기는 위험 익스포저의 가능성이 어느 정도 있는 증가액		100원	
IFRS 17의 적용범위에 포함되는 계약에서 생기는 위험 익스포저의 가능성이 어느 정도 있는 감소액		100원	

IFRS 17의 적용범위에 포함되는 계약에서 생기는 위험 익스포저의 가능성이 어느 정도 있는 증가에 기인하는 보험계약마진의 증가분(감소분)	0	0	
IFRS 17의 적용범위에 포함되는 계약에서 생기는 위험 익스포저의 가능성이 어느 정도 있는 감소에 기인하는 보험계약마진의 증가분(감소분)	0	0	
IFRS 17의 적용범위에 포함되는 계약에서 생기는 위험 익스포저의 가능성이 어느 정도 있는 증가에 기인하는 당기손익의 증가분(감소분)	0	7,858	
IFRS 17의 적용범위에 포함되는 계약에서 생기는 위험 익스포저의 가능성이 어느 정도 있는 감소에 기인하는 당기손익의 증가(감소)	0	(7,858)	
IFRS 17의 적용범위에 포함되는 계약에서 생기는 위험 익스포저의 가능성이 어느 정도 있는 증가에 기인하는 기타포괄손익의 증가분(감소분)	16,072	30,806	
IFRS 17의 적용범위에 포함되는 계약에서 생기는 위험 익스포저의 가능성이 어느 정도 있는 감소에 기인하는 기타포괄손익의 증가분(감소분)	(19,831)	(30,806)	

IFRS 17의 적용범위에 포함되는 계약에서 생기는 위험 익스포저의 가능성이 어느 정도 있는 증가에 기인하는 자본의 증가분(감소분)	16,072	38,665	
IFRS 17의 적용범위에 포함되는 계약에서 생기는 위험 익스포저의 가능성이 어느 정도 있는 감소에 기인하는 자본의 증가분(감소분)	(19,831)	(38,665)	

전기 (단위 : 백만원)

	위험		
	이자율위험	환위험	지분가격위험
	보험계약의 세분		
	보유 재보험계약		
IFRS 17의 적용범위에 포함되는 계약에서 생기는 위험 익스포저의 가능성이 어느 정도 있는 증가의 비율	0.01		
IFRS 17의 적용범위에 포함되는 계약에서 생기는 위험 익스포저의 가능성이 어느 정도 있는 감소율	0.01		
IFRS 17의 적용범위에 포함되는 계약에서 생기는 위험 익스포저의 가능성이 어느 정도 있는 증가액		100원	
IFRS 17의 적용범위에 포함되는 계약에서 생기는 위험 익스포저의 가능성이 어느 정도 있는 감소액		100원	

IFRS 17의 적용범위에 포함되는 계약에서 생기는 위험 익스포저의 가능성이 어느 정도 있는 증가에 기인하는 보험계약마진의 증가분(감소분)	0	0	
IFRS 17의 적용범위에 포함되는 계약에서 생기는 위험 익스포저의 가능성이 어느 정도 있는 감소에 기인하는 보험계약마진의 증가분(감소분)	0	0	
IFRS 17의 적용범위에 포함되는 계약에서 생기는 위험 익스포저의 가능성이 어느 정도 있는 증가에 기인하는 당기손익의 증가분(감소분)	0	5,282	
IFRS 17의 적용범위에 포함되는 계약에서 생기는 위험 익스포저의 가능성이 어느 정도 있는 감소에 기인하는 당기손익의 증가(감소)	0	(5,282)	
IFRS 17의 적용범위에 포함되는 계약에서 생기는 위험 익스포저의 가능성이 어느 정도 있는 증가에 기인하는 기타포괄손익의 증가분(감소분)	8,855	26,172	
IFRS 17의 적용범위에 포함되는 계약에서 생기는 위험 익스포저의 가능성이 어느 정도 있는 감소에 기인하는 기타포괄손익의 증가분(감소분)	(10,923)	(26,172)	

IFRS 17의 적용범위에 포함되는 계약에서 생기는 위험 익스포저의 가능성이 어느 정도 있는 증가에 기인하는 자본의 증가분(감소분)	8,855	31,454	
IFRS 17의 적용범위에 포함되는 계약에서 생기는 위험 익스포저의 가능성이 어느 정도 있는 감소에 기인하는 자본의 증가분(감소분)	(10,923)	(31,454)	

신용위험의 최대노출정도 공시

신용위험의 최대노출정도 공시

당기

(단위 : 백만원)

	난내 및 난외계정								
	난내계정							난외계정	
	현금및예치금	당기손익인식금융자산	공정가치평가를 기타포괄손익으로 인식하는 금융자산 기타포괄손익-공정가치로 측정하는 금융자산, 범주	상각후원가측정 유가증권	상각후원가측정 대출채권	상각후원가측정 기타금융자산	위험회피목적파생상품자산	대출약정	난내 및 난외계정 합계
신용위험에 대한 최대 노출정도	2,266,727	16,941,713	27,077,719	1,356,803	18,040,692	1,219,242	101,870	4,981,838	71,986,604

전기

(단위 : 백만원)

	난내 및 난외계정								
	난내계정							난외계정	
	현금및예치금	당기손익인식금융자산	공정가치평가를 기타포괄손익으로 인식하는 금융자산 기타포괄손익-공정가치로 측정하는 금융자산, 범주	상각후원가측정 유가증권	상각후원가측정 대출채권	상각후원가측정 기타금융자산	위험회피목적파생상품자산	대출약정	난내 및 난외계정 합계
신용위험에 대한 최대 노출정도	1,685,223	11,069,110	28,695,998	1,428,394	15,942,704	1,087,672	211,983	4,237,499	64,358,583

신용위험의 최대노출정도 공시에 대한 각주

연결재무상태표의 현금및예치금 중 직접 보유하고 있는 현금을 제외한 금액입니다.
연결재무상태표의 당기손익-공정가치측정금융자산 및 기타포괄손익-공정가치측정금융자산 중 지분증권 성격의 금융상품을 제외한 금액입니다.
연결재무상태표의 상각후원가측정 대출채권 중 신용손실충당금을 제외한 금액입니다.

차주 성격에 따른 신용위험 익스포져 산출 대상 신용등급 분류

차주 성격에 따른 신용위험 익스포져 산출 대상 신용등급 분류

	내부 신용등급 전체														
	등급1			등급2			등급3			무등급			무위험		
	금융자산, 분류														
	대여금		유가증권	대여금		유가증권	대여금		유가증권	대여금		유가증권	대여금		유가증권
	가계대출	기업대출		가계대출	기업대출		가계대출	기업대출		가계대출	기업대출		가계대출	기업대출	
내부 신용등급의 평가과정	1~3등급	K-ICS 1~3	K-ICS 1~3	4~6등급	K-ICS 4~5	K-ICS 4~5	7~10등급	K-ICS 6~7	K-ICS 6~7	소호대출 등	K-ICS 무등급	K-ICS 무등급		K-ICS 무위험	K-ICS 무위험

신용위험에 대한 공시

신용위험의 집중도(등급별)

신용위험의 집중도(등급별)

당기

(단위 : 백만원)

	난내 및 난외계정																									
	난내계정																									
	당기손익인식금융자산																									
	당기손익-공정가치측정유가증권																									
	내부 신용등급 전체																									
	내부 신용등급																									
	등급1					등급2					등급3					무등급					무위험					
	기대신용손실 측정의 유형				기대신용손실 측정의 유형 합계	기대신용손실 측정의 유형				기대신용손실 측정의 유형 합계	기대신용손실 측정의 유형				기대신용손실 측정의 유형 합계	기대신용손실 측정의 유형				기대신용손실 측정의 유형 합계	기대신용손실 측정의 유형				기대신용손실 측정의 유형 합계	내부 신용등급 전체 합계
	12개월 기대신용손실		전체기간 기대신용손실			12개월 기대신용손실		전체기간 기대신용손실			12개월 기대신용손실		전체기간 기대신용손실			12개월 기대신용손실		전체기간 기대신용손실			12개월 기대신용손실		전체기간 기대신용손실			
	금융상품의 신용손상					금융상품의 신용손상					금융상품의 신용손상					금융상품의 신용손상					금융상품의 신용손상					
	신용이손상되지	신용이손상된금	신용이손상되지	신용이손상된금		신용이손상되지	신용이손상된금	신용이손상되지	신용이손상된금		신용이손상되지	신용이손상된금	신용이손상되지	신용이손상된금		신용이손상되지	신용이손상된금	신용이손상되지	신용이손상된금		신용이손상되지	신용이손상된금	신용이손상되지	신용이손상된금		

	공정가치평가를 기타포괄손익으로 인식하는 금융자산																									
	기타포괄손익-공정가치로 측정하는 금융자산, 범주																									
	내부 신용등급 전체																									
	내부 신용등급																									
	등급1					등급2					등급3					무등급					무위험					
	기대신용손실 측정의 유형				기대신용손실 측정의 유형 합계	기대신용손실 측정의 유형				기대신용손실 측정의 유형 합계	기대신용손실 측정의 유형				기대신용손실 측정의 유형 합계	기대신용손실 측정의 유형				기대신용손실 측정의 유형 합계	기대신용손실 측정의 유형				기대신용손실 측정의 유형 합계	내부 신용등급 전체 합계
	12개월 기대신용손실		전체기간 기대신용손실			12개월 기대신용손실		전체기간 기대신용손실			12개월 기대신용손실		전체기간 기대신용손실			12개월 기대신용손실		전체기간 기대신용손실			12개월 기대신용손실		전체기간 기대신용손실			
	금융상품의 신용손상					금융상품의 신용손상					금융상품의 신용손상					금융상품의 신용손상					금융상품의 신용손상					
	신용이손상되지	신용이손상된금	신용이손상되지	신용이손상된금		신용이손상되지	신용이손상된금	신용이손상되지	신용이손상된금		신용이손상되지	신용이손상된금	신용이손상되지	신용이손상된금		신용이손상되지	신용이손상된금	신용이손상되지	신용이손상된금		신용이손상되지	신용이손상된금	신용이손상되지	신용이손상된금		

	상각후원가로 측정하는 금융자산, 범주																									
	상각후원가측정유가증권																									
	내부 신용등급 전체																									
	내부 신용등급																									
	등급1					등급2					등급3					무등급					무위험					
	기대신용손실 측정의 유형				기대신용손실 측정의 유형 합계	기대신용손실 측정의 유형				기대신용손실 측정의 유형 합계	기대신용손실 측정의 유형				기대신용손실 측정의 유형 합계	기대신용손실 측정의 유형				기대신용손실 측정의 유형 합계	기대신용손실 측정의 유형				기대신용손실 측정의 유형 합계	내부 신용등급 전체 합계
	12개월 기대신용손실		전체기간 기대신용손실			12개월 기대신용손실		전체기간 기대신용손실			12개월 기대신용손실		전체기간 기대신용손실			12개월 기대신용손실		전체기간 기대신용손실			12개월 기대신용손실		전체기간 기대신용손실			
	금융상품의 신용손상					금융상품의 신용손상					금융상품의 신용손상					금융상품의 신용손상					금융상품의 신용손상					
	신용이손상되지	신용이손상된금	신용이손상되지	신용이손상된금		신용이손상되지	신용이손상된금	신용이손상되지	신용이손상된금		신용이손상되지	신용이손상된금	신용이손상되지	신용이손상된금		신용이손상되지	신용이손상된금	신용이손상되지	신용이손상된금		신용이손상되지	신용이손상된금	신용이손상되지	신용이손상된금		

	상각후원가측정대출채권																									
	내부 신용등급 전체																									
	내부 신용등급																									
	등급1					등급2					등급3					무등급					무위험					
	기대신용손실 측정의 유형				기대신용손실 측정의 유형 합계	기대신용손실 측정의 유형				기대신용손실 측정의 유형 합계	기대신용손실 측정의 유형				기대신용손실 측정의 유형 합계	기대신용손실 측정의 유형				기대신용손실 측정의 유형 합계	기대신용손실 측정의 유형				기대신용손실 측정의 유형 합계	내부 신용등급 전체 합계
	12개월 기대신용손실		전체기간 기대신용손실			12개월 기대신용손실		전체기간 기대신용손실			12개월 기대신용손실		전체기간 기대신용손실			12개월 기대신용손실		전체기간 기대신용손실			12개월 기대신용손실		전체기간 기대신용손실			
	금융상품의 신용손상					금융상품의 신용손상					금융상품의 신용손상					금융상품의 신용손상					금융상품의 신용손상					
	신용이손상되지	신용이손상된금	신용이손상되지	신용이손상된금		신용이손상되지	신용이손상된금	신용이손상되지	신용이손상된금		신용이손상되지	신용이손상된금	신용이손상되지	신용이손상된금		신용이손상되지	신용이손상된금	신용이손상되지	신용이손상된금		신용이손상되지	신용이손상된금	신용이손상되지	신용이손상된금		

	않은 금융상품	융상품	않은 금융상품	융상품		않은 금융상품	융상품	않은 금융상품	융상품		않은 금융상품	융상품	않은 금융상품	융상품		않은 금융상품	융상품	않은 금융상품	융상품		않은 금융상품	융상품	않은 금융상품	융상품			않은 금융상품	융상품	않은 금융상품	융상품		않은 금융상품	융상품	않은 금융상품	융상품		않은 금융상품	융상품	않은 금융상품	융상품		않은 금융상품	융상품	않은 금융상품	융상품		않은 금융상품	융상품	않은 금융상품	융상품			않은 금융상품	융상품	않은 금융상품	융상품		않은 금융상품	융상품	않은 금융상품	융상품		않은 금융상품	융상품	않은 금융상품	융상품		않은 금융상품	융상품	않은 금융상품	융상품		않은 금융상품	융상품	않은 금융상품	융상품			않은 금융상품	융상품	않은 금융상품	융상품		않은 금융상품	융상품	않은 금융상품	융상품		않은 금융상품	융상품	않은 금융상품	융상품		않은 금융상품	융상품	않은 금융상품	융상품		않은 금융상품	융상품	않은 금융상품	융상품		
금융자산	1,913,582		0	0	1,913,582	453,642		0	0	453,642	0		0	0	0	12,621,144		0	0	12,621,144	1,953,345		0	0	1,953,345	16,941,713	13,140,104		0	0	13,140,104	1,944,568		29,080	0	1,973,648	0		0	0	0	1,647,598		34,536	17,698	1,699,832	10,264,135		0	0	10,264,135	27,077,719	0		0	0	0	0		0	0	0	0		0	0	0	1,356,803		0	0	1,356,803	0		0	0	0	1,356,803	2,336,178		15,618	17,843	2,369,639	1,815,644		43,521	14,881	1,874,046	452,962		7,335	40,703	501,000	11,535,546		968,924	184,181	12,688,651	607,356		0	0	607,356	18,040,692

전기

(단위 : 백만원)

	난내 및 난외계정																																																																																																									
	난내계정																																																																																																									
	당기손익인식금융자산																									공정가치평가를 기타포괄손익으로 인식하는 금융자산																									상각후원가로 측정하는 금융자산, 범주																																																		
	당기손익-공정가치측정유가증권																									기타포괄손익-공정가치로 측정하는 금융자산, 범주																									상각후원가측정유가증권																									상각후원가측정대출채권																								
	내부 신용등급 전체																								내부 신용등급 전체 합계	내부 신용등급 전체																								내부 신용등급 전체 합계	내부 신용등급 전체																								내부 신용등급 전체 합계	내부 신용등급 전체																								내부 신용등급 전체 합계
	내부 신용등급																									내부 신용등급																									내부 신용등급																									내부 신용등급																								
	등급1					등급2					등급3					무등급					무위험						등급1					등급2					등급3					무등급					무위험						등급1					등급2					등급3					무등급					무위험						등급1					등급2					등급3					무등급					무위험					
	기대신용손실 측정의 유형				기대신용손실 측정의 유형 합계	기대신용손실 측정의 유형				기대신용손실 측정의 유형 합계	기대신용손실 측정의 유형				기대신용손실 측정의 유형 합계	기대신용손실 측정의 유형				기대신용손실 측정의 유형 합계	기대신용손실 측정의 유형				기대신용손실 측정의 유형 합계		기대신용손실 측정의 유형				기대신용손실 측정의 유형 합계	기대신용손실 측정의 유형				기대신용손실 측정의 유형 합계	기대신용손실 측정의 유형				기대신용손실 측정의 유형 합계	기대신용손실 측정의 유형				기대신용손실 측정의 유형 합계	기대신용손실 측정의 유형				기대신용손실 측정의 유형 합계		기대신용손실 측정의 유형				기대신용손실 측정의 유형 합계	기대신용손실 측정의 유형				기대신용손실 측정의 유형 합계	기대신용손실 측정의 유형				기대신용손실 측정의 유형 합계	기대신용손실 측정의 유형				기대신용손실 측정의 유형 합계	기대신용손실 측정의 유형				기대신용손실 측정의 유형 합계		기대신용손실 측정의 유형				기대신용손실 측정의 유형 합계	기대신용손실 측정의 유형				기대신용손실 측정의 유형 합계	기대신용손실 측정의 유형				기대신용손실 측정의 유형 합계	기대신용손실 측정의 유형				기대신용손실 측정의 유형 합계	기대신용손실 측정의 유형				기대신용손실 측정의 유형 합계	
	12개월 기대신용손실		전체기간 기대신용손실			12개월 기대신용손실		전체기간 기대신용손실			12개월 기대신용손실		전체기간 기대신용손실			12개월 기대신용손실		전체기간 기대신용손실			12개월 기대신용손실		전체기간 기대신용손실				12개월 기대신용손실		전체기간 기대신용손실			12개월 기대신용손실		전체기간 기대신용손실			12개월 기대신용손실		전체기간 기대신용손실			12개월 기대신용손실		전체기간 기대신용손실			12개월 기대신용손실		전체기간 기대신용손실				12개월 기대신용손실		전체기간 기대신용손실			12개월 기대신용손실		전체기간 기대신용손실			12개월 기대신용손실		전체기간 기대신용손실			12개월 기대신용손실		전체기간 기대신용손실			12개월 기대신용손실		전체기간 기대신용손실				12개월 기대신용손실		전체기간 기대신용손실			12개월 기대신용손실		전체기간 기대신용손실			12개월 기대신용손실		전체기간 기대신용손실			12개월 기대신용손실		전체기간 기대신용손실			12개월 기대신용손실		전체기간 기대신용손실			
	금융상품의 신용손상					금융상품의 신용손상					금융상품의 신용손상					금융상품의 신용손상					금융상품의 신용손상						금융상품의 신용손상					금융상품의 신용손상					금융상품의 신용손상					금융상품의 신용손상					금융상품의 신용손상						금융상품의 신용손상					금융상품의 신용손상					금융상품의 신용손상					금융상품의 신용손상					금융상품의 신용손상						금융상품의 신용손상					금융상품의 신용손상					금융상품의 신용손상					금융상품의 신용손상					금융상품의 신용손상					
	신용이 손상되지 않은 금	신용이 손상된 금융상품	신용이 손상되지 않은 금	신용이 손상된 금융상품		신용이 손상되지 않은 금	신용이 손상된 금융상품	신용이 손상되지 않은 금	신용이 손상된 금융상품		신용이 손상되지 않은 금	신용이 손상된 금융상품	신용이 손상되지 않은 금	신용이 손상된 금융상품		신용이 손상되지 않은 금	신용이 손상된 금융상품	신용이 손상되지 않은 금	신용이 손상된 금융상품		신용이 손상되지 않은 금	신용이 손상된 금융상품	신용이 손상되지 않은 금	신용이 손상된 금융상품			신용이 손상되지 않은 금	신용이 손상된 금융상품	신용이 손상되지 않은 금	신용이 손상된 금융상품		신용이 손상되지 않은 금	신용이 손상된 금융상품	신용이 손상되지 않은 금	신용이 손상된 금융상품		신용이 손상되지 않은 금	신용이 손상된 금융상품	신용이 손상되지 않은 금	신용이 손상된 금융상품		신용이 손상되지 않은 금	신용이 손상된 금융상품	신용이 손상되지 않은 금	신용이 손상된 금융상품		신용이 손상되지 않은 금	신용이 손상된 금융상품	신용이 손상되지 않은 금	신용이 손상된 금융상품			신용이 손상되지 않은 금	신용이 손상된 금융상품	신용이 손상되지 않은 금	신용이 손상된 금융상품		신용이 손상되지 않은 금	신용이 손상된 금융상품	신용이 손상되지 않은 금	신용이 손상된 금융상품		신용이 손상되지 않은 금	신용이 손상된 금융상품	신용이 손상되지 않은 금	신용이 손상된 금융상품		신용이 손상되지 않은 금	신용이 손상된 금융상품	신용이 손상되지 않은 금	신용이 손상된 금융상품		신용이 손상되지 않은 금	신용이 손상된 금융상품	신용이 손상되지 않은 금	신용이 손상된 금융상품			신용이 손상되지 않은 금	신용이 손상된 금융상품	신용이 손상되지 않은 금	신용이 손상된 금융상품		신용이 손상되지 않은 금	신용이 손상된 금융상품	신용이 손상되지 않은 금	신용이 손상된 금융상품		신용이 손상되지 않은 금	신용이 손상된 금융상품	신용이 손상되지 않은 금	신용이 손상된 금융상품		신용이 손상되지 않은 금	신용이 손상된 금융상품	신용이 손상되지 않은 금	신용이 손상된 금융상품		신용이 손상되지 않은 금	신용이 손상된 금융상품	신용이 손상되지 않은 금	신용이 손상된 금융상품		

	융상품		융상품			융상품		융상품			융상품		융상품			융상품		융상품			융상품		융상품				융상품		융상품			융상품		융상품			융상품		융상품			융상품		융상품			융상품		융상품				융상품		융상품			융상품		융상품			융상품		융상품			융상품		융상품			융상품		융상품				융상품		융상품			융상품		융상품			융상품		융상품			융상품		융상품			융상품		융상품			
금융자산	981,656		0	0	981,656	575,674		0	0	575,674	14,478		0	0	14,478	9,185,623		0	0	9,185,623	253,359		0	0	253,359	11,010,790	15,170,127		0	0	15,170,127	1,924,511		88,913	0	2,013,424	0		0	0	0	1,197,125		69,896	0	1,267,021	10,245,428		0	0	10,245,428	28,696,000	0		0	0	0	0		0	0	0	0		0	0	0	1,428,394		0	0	1,428,394	0		0	0	0	1,428,394	1,613,806		24,455	4,913	1,643,174	1,525,434		51,774	4,888	1,582,096	345,444		9,275	43,637	398,356	10,671,431		1,431,685	60,058	12,163,174	348,972		0	0	348,972	16,135,772

신용위험의 집중도(산업별)

신용위험의 집중도(산업별)

당기

(단위 : 백만원)

	산업																																									
	정부, 공공기관					금융 및 보험업					부동산업					전기, 가스, 증기 및 수도사업 [구성요소]					운수 및 창고업					건설업					기타 산업											
	난내 및 난외계정				난내 및 난외계정 합계	난내 및 난외계정				난내 및 난외계정 합계	난내 및 난외계정				난내 및 난외계정 합계	난내 및 난외계정				난내 및 난외계정 합계	난내 및 난외계정				난내 및 난외계정 합계	난내 및 난외계정				난내 및 난외계정 합계	난내 및 난외계정				난내 및 난외계정 합계							
	난내계정					난내계정					난내계정					난내계정					난내계정					난내계정					난내계정											
	당기손익인식금융자산	공정가치평가를 기타포괄손익으로 인식하는 금융자산	상각후원가로 측정하는 금융자산, 범주			당기손익인식금융자산	공정가치평가를 기타포괄손익으로 인식하는 금융자산	상각후원가로 측정하는 금융자산, 범주			당기손익인식금융자산	공정가치평가를 기타포괄손익으로 인식하는 금융자산	상각후원가로 측정하는 금융자산, 범주			당기손익인식금융자산	공정가치평가를 기타포괄손익으로 인식하는 금융자산	상각후원가로 측정하는 금융자산, 범주			당기손익인식금융자산	공정가치평가를 기타포괄손익으로 인식하는 금융자산	상각후원가로 측정하는 금융자산, 범주			당기손익인식금융자산	공정가치평가를 기타포괄손익으로 인식하는 금융자산	상각후원가로 측정하는 금융자산, 범주			당기손익인식금융자산	공정가치평가를 기타포괄손익으로 인식하는 금융자산	상각후원가로 측정하는 금융자산, 범주									
	당기손익-공정가치측정유가증권		상각후원가측정유가증권	상각후원가측정대출채권		당기손익-공정가치측정유가증권		상각후원가측정유가증권	상각후원가측정대출채권		당기손익-공정가치측정유가증권		상각후원가측정유가증권	상각후원가측정대출채권		당기손익-공정가치측정유가증권		상각후원가측정유가증권	상각후원가측정대출채권		당기손익-공정가치측정유가증권		상각후원가측정유가증권	상각후원가측정대출채권		당기손익-공정가치측정유가증권		상각후원가측정유가증권	상각후원가측정대출채권		당기손익-공정가치측정유가증권		상각후원가측정유가증권	상각후원가측정대출채권								
금융자산	1,887,465	10,194,230	1,997	32,880	12,116,572	3,573,872	6,797,229	0	4,809,922	15,181,023	1,715,423	1,916,427	1,097,775	2,334,175	7,063,800	777,196	2,188,363	0	1,375,627	4,341,186	0	410,870	0	424,205	835,075	24,385	886,424	0	588,288	1,499,097	8,963,372	4,684,176	257,031	8,475,595	22,380,174							

전기

(단위 : 백만원)

	산업																																		
	정부, 공공기관					금융 및 보험업					부동산업					전기, 가스, 증기 및 수도사업 [구성요소]					운수 및 창고업					건설업					기타 산업				
	난내 및 난외계정				난내 및 난외계정 합계	난내 및 난외계정				난내 및 난외계정 합계	난내 및 난외계정				난내 및 난외계정 합계	난내 및 난외계정				난내 및 난외계정 합계	난내 및 난외계정				난내 및 난외계정 합계	난내 및 난외계정				난내 및 난외계정 합계	난내 및 난외계정				난내 및 난외계정 합계
	난내계정					난내계정					난내계정					난내계정					난내계정					난내계정					난내계정				
	당기손익인식금융자산	공정가치평가를 기타포괄손익으로 인식하는 금융자산	상각후원가로 측정하는 금융자산, 범주			당기손익인식금융자산	공정가치평가를 기타포괄손익으로 인식하는 금융자산	상각후원가로 측정하는 금융자산, 범주			당기손익인식금융자산	공정가치평가를 기타포괄손익으로 인식하는 금융자산	상각후원가로 측정하는 금융자산, 범주			당기손익인식금융자산	공정가치평가를 기타포괄손익으로 인식하는 금융자산	상각후원가로 측정하는 금융자산, 범주			당기손익인식금융자산	공정가치평가를 기타포괄손익으로 인식하는 금융자산	상각후원가로 측정하는 금융자산, 범주			당기손익인식금융자산	공정가치평가를 기타포괄손익으로 인식하는 금융자산	상각후원가로 측정하는 금융자산, 범주			당기손익인식금융자산	공정가치평가를 기타포괄손익으로 인식하는 금융자산	상각후원가로 측정하는 금융자산, 범주		
	당기손익-공정가치측정유가증권		상각후원가측정유가증권	상각후원가측정대출채권		당기손익-공정가치측정유가증권		상각후원가측정유가증권	상각후원가측정대출채권		당기손익-공정가치측정유가증권		상각후원가측정유가증권	상각후원가측정대출채권		당기손익-공정가치측정유가증권		상각후원가측정유가증권	상각후원가측정대출채권		당기손익-공정가치측정유가증권		상각후원가측정유가증권	상각후원가측정대출채권		당기손익-공정가치측정유가증권		상각후원가측정유가증권	상각후원가측정대출채권		당기손익-공정가치측정유가증권		상각후원가측정유가증권	상각후원가측정대출채권	
금융자산	221,156	10,285,079	2,008	1,390	10,509,633	2,726,077	7,734,350	0	3,656,428	14,116,855	1,392,369	1,873,648	1,120,227	1,761,665	6,147,909	696,064	2,385,591	0	1,504,891	4,586,546	0	171,762	0	411,128	582,890	51,516	1,041,360	0	552,951	1,645,827	5,891,408	5,236,408	306,159	8,247,318	19,681,293

신용위험의 집중도(지역별)

신용위험의 집중도(지역별)

당기 (단위 : 백만원)

	지역														
	한국					미국					기타 국가				
	난내 및 난외계정				난내 및 난외계정	난내 및 난외계정				난내 및 난외계정	난내 및 난외계정				난내 및 난외계정
	난내계정				난내 및 난외계정	난내계정				난내 및 난외계정	난내계정				난내 및 난외계정
	당기손익인식금융자산	공정가치평가를 기타포괄손익으로 인식하는 금융자산	상각후원가로 측정하는 금융자산, 법주			당기손익인식금융자산	공정가치평가를 기타포괄손익으로 인식하는 금융자산	상각후원가로 측정하는 금융자산, 법주			당기손익인식금융자산	공정가치평가를 기타포괄손익으로 인식하는 금융자산	상각후원가로 측정하는 금융자산, 법주		
			상각후원가측정유가증권	상각후원가측정대출채권				상각후원가측정유가증권	상각후원가측정대출채권				상각후원가측정유가증권	상각후원가측정대출채권	
금융자산	11,193,489	18,029,994	1,997	14,567,544	43,793,024	4,822,517	5,546,233	1,282,975	1,814,046	13,465,771	925,707	3,501,492	71,831	1,659,102	6,158,132

전기 (단위 : 백만원)

	지역														
	한국					미국					기타 국가				
	난내 및 난외계정				난내 및 난외계정	난내 및 난외계정				난내 및 난외계정	난내 및 난외계정				난내 및 난외계정
	난내계정				난내 및 난외계정	난내계정				난내 및 난외계정	난내계정				난내 및 난외계정
	당기손익인식금융자산	공정가치평가를 기타포괄손익으로 인식하는 금융자산	상각후원가로 측정하는 금융자산, 법주			당기손익인식금융자산	공정가치평가를 기타포괄손익으로 인식하는 금융자산	상각후원가로 측정하는 금융자산, 법주			당기손익인식금융자산	공정가치평가를 기타포괄손익으로 인식하는 금융자산	상각후원가로 측정하는 금융자산, 법주		
			상각후원가측정유가증권	상각후원가측정대출채권				상각후원가측정유가증권	상각후원가측정대출채권				상각후원가측정유가증권	상각후원가측정대출채권	
금융자산	6,887,981	19,369,875	2,008	12,960,206	39,220,070	2,730,997	5,312,689	1,366,552	1,623,537	11,033,775	1,359,612	4,045,634	59,834	1,552,028	7,017,108

IFRS 17의 적용범위에 포함되는 계약에서 생기는 신용위험에 대한 정보 공시

IFRS 17의 적용범위에 포함되는 계약에서 생기는 신용위험에 대한 정보 공시

당기 (단위 : 백만원)

	보험계약의 세분																	
	보유 재보험계약																	
	계약의 유형																	계약의 유형
	장기보험						일반보험						자동차보험					
	외부 신용등급 전체					외부 신용등급	외부 신용등급 전체					외부 신용등급	외부 신용등급 전체					외부 신용등급
	무위험	AA minus 이상	A minus이상 A plus이하	BBB plus 이하	무등급	전체 합계	무위험	AA minus 이상	A minus이상 A plus이하	BBB plus 이하	무등급	전체 합계	무위험	AA minus 이상	A minus이상 A plus이하	BBB plus 이하	무등급	전체 합계	합계
IFRS 17의 적용범위에 포함되는 계약에서 생기는 신용위험에 대한 최대 익스포져	0	103,173	68,315	0	(246)	171,242	1,889	1,242,697	32,045	9,793	49,786	1,336,211	0	0	15,801	0	0	15,801	1,523,254

전기 (단위 : 백만원)

	보험계약의 세분																	
	보유 재보험계약																	
	계약의 유형																	계약의 유형
	장기보험						일반보험						자동차보험					
	외부 신용등급 전체					외부 신용등급	외부 신용등급 전체					외부 신용등급	외부 신용등급 전체					외부 신용등급
	무위험	AA minus 이상	A minus이상 A plus이하	BBB plus 이하	무등급	전체 합계	무위험	AA minus 이상	A minus이상 A plus이하	BBB plus 이하	무등급	전체 합계	무위험	AA minus 이상	A minus이상 A plus이하	BBB plus 이하	무등급	전체 합계	합계
IFRS 17의 적용범위에 포함되는 계약에서 생기는 신용위험에 대한 최대 익스포져	0	67,904	117,574	0	20	185,498	5,325	1,089,065	133,148	6,579	23,964	1,258,081	0	0	15,602	0	0	15,602	1,459,181

IFRS 17의 적용범위에 포함되는 계약에서 생기는 유동성위험에 대한 만기분석 공시

IFRS 17의 적용범위에 포함되는 계약에서 생기는 유동성위험에 대한 만기분석 공시

당기

(단위 : 백만원)

										IFRS 17의 적용범위에 포함되는 계약(부채)에서 생기는 미래 현금유출액(유입액)의 현재가치 추정치
합계 구간	1년 이내	보험계약의 세분	발행한 보험계약	보험계약의 성격	무배당	보험계약의 유형	비생명보험계약	계약의 유형	장기보험	(500,370)
									일반보험	1,458,767
									자동차보험	584,361
								계약의 유형 합계		
							생명보험계약	계약의 유형	장기보험	
									일반보험	
									자동차보험	
								계약의 유형 합계		(822,248)
					유배당		비생명보험계약	계약의 유형	장기보험	467,654
									일반보험	
									자동차보험	
								계약의 유형 합계		
							생명보험계약	계약의 유형	장기보험	
									일반보험	
									자동차보험	
								계약의 유형 합계		31,653
					변액		비생명보험계약	계약의 유형	장기보험	
									일반보험	
									자동차보험	
								계약의 유형 합계		
							생명보험계약	계약의 유형	장기보험	
									일반보험	
									자동차보험	
								계약의 유형 합계		(15,371)
				보험계약의 성격 합계						1,204,446
	1년 초과 2년 이내			보험계약의 성격	무배당	보험계약의 유형	비생명보험계약	계약의 유형	장기보험	(2,255,005)
									일반보험	510,200
									자동차보험	119,021
								계약의 유형 합계		
							생명보험계약	계약의 유형	장기보험	
									일반보험	
									자동차보험	
								계약의 유형 합계		(873,422)
					유배당		비생명보험계약	계약의 유형	장기보험	201,774
									일반보험	
									자동차보험	
								계약의 유형 합계		
							생명보험계약	계약의 유형	장기보험	
									일반보험	
									자동차보험	
								계약의 유형 합계		30,333
					변액		비생명보험계약	계약의 유형	장기보험	
									일반보험	
									자동차보험	
								계약의 유형 합계		
							생명보험계약	계약의 유형	장기보험	

									일반보험	
									자동차보험	
								계약의 유형 합계		(16,723)
				보험계약의 성격 합계						(2,283,822)
	2년 초과 3년 이내			보험계약의 성격	무배당	보험계약의 유형	비생명보험계약	계약의 유형	장기보험	(2,252,115)
									일반보험	249,019
									자동차보험	54,522
								계약의 유형 합계		
							생명보험계약	계약의 유형	장기보험	
									일반보험	
									자동차보험	
								계약의 유형 합계		(784,595)
					유배당		비생명보험계약	계약의 유형	장기보험	205,826
									일반보험	
									자동차보험	
								계약의 유형 합계		
							생명보험계약	계약의 유형	장기보험	
									일반보험	
									자동차보험	
								계약의 유형 합계		28,156
					변액		비생명보험계약	계약의 유형	장기보험	
									일반보험	
									자동차보험	
								계약의 유형 합계		
							생명보험계약	계약의 유형	장기보험	
									일반보험	
									자동차보험	
								계약의 유형 합계		(7,304)
				보험계약의 성격 합계						(2,506,491)
	3년 초과 4년 이내			보험계약의 성격	무배당	보험계약의 유형	비생명보험계약	계약의 유형	장기보험	(1,777,624)
									일반보험	124,018
									자동차보험	31,760
								계약의 유형 합계		
							생명보험계약	계약의 유형	장기보험	
									일반보험	
									자동차보험	
								계약의 유형 합계		(561,371)
					유배당		비생명보험계약	계약의 유형	장기보험	211,468
									일반보험	
									자동차보험	
								계약의 유형 합계		
							생명보험계약	계약의 유형	장기보험	
									일반보험	
									자동차보험	
								계약의 유형 합계		29,022
					변액		비생명보험계약	계약의 유형	장기보험	
									일반보험	
									자동차보험	
								계약의 유형 합계		
							생명보험계약	계약의 유형	장기보험	
									일반보험	
									자동차보험	
								계약의 유형 합계		155
				보험계약의 성격 합계						(1,942,572)
	4년 초과 5년 이내			보험계약의 성격	무배당	보험계약의 유형	비생명보험계약	계약의 유형	장기보험	(1,433,671)
									일반보험	67,164
									자동차보험	15,922

								계약의 유형 합계		
							생명보험계약	계약의 유형	장기보험	
									일반보험	
									자동차보험	
								계약의 유형 합계		(74,563)
					유배당		비생명보험계약	계약의 유형	장기보험	221,366
									일반보험	
									자동차보험	
								계약의 유형 합계		
							생명보험계약	계약의 유형	장기보험	
									일반보험	
									자동차보험	
								계약의 유형 합계		29,916
					변액		비생명보험계약	계약의 유형	장기보험	
									일반보험	
									자동차보험	
								계약의 유형 합계		
							생명보험계약	계약의 유형	장기보험	
									일반보험	
									자동차보험	
								계약의 유형 합계		8,027
				보험계약의 성격 합계						(1,165,839)
							비생명보험계약	계약의 유형	장기보험	(3,948,366)
									일반보험	21,627
									자동차보험	14,289
					무배당			계약의 유형 합계		
							생명보험계약	계약의 유형	장기보험	
									일반보험	
									자동차보험	
								계약의 유형 합계		661,948
					유배당		비생명보험계약	계약의 유형	장기보험	1,145,102
									일반보험	
									자동차보험	
	5년 초과 10년 이내			보험계약의 성격		보험계약의 유형		계약의 유형 합계		
							생명보험계약	계약의 유형	장기보험	
									일반보험	
									자동차보험	
								계약의 유형 합계		162,247
					변액		비생명보험계약	계약의 유형	장기보험	
									일반보험	
									자동차보험	
								계약의 유형 합계		
							생명보험계약	계약의 유형	장기보험	
									일반보험	
									자동차보험	
								계약의 유형 합계		195,648
				보험계약의 성격 합계						(1,747,505)
							비생명보험계약	계약의 유형	장기보험	70,288,411
									일반보험	0
									자동차보험	0
					무배당			계약의 유형 합계		
	10년 초과			보험계약의 성격		보험계약의 유형	생명보험계약	계약의 유형	장기보험	
									일반보험	
									자동차보험	
								계약의 유형 합계		23,832,767
					유배당		비생명보험계약	계약의 유형	장기보험	3,481,365
									일반보험	

									자동차보험	
								계약의 유형 합계		
							생명보험계약	계약의 유형	장기보험	
									일반보험	
									자동차보험	
								계약의 유형 합계		814,720
							비생명보험계약	계약의 유형	장기보험	
									일반보험	
									자동차보험	
					변액			계약의 유형 합계		
							생명보험계약	계약의 유형	장기보험	
									일반보험	
									자동차보험	
								계약의 유형 합계		2,602,489
				보험계약의 성격 합계						101,019,752

전기 (단위 : 백만원)

										IFRS 17의 적용범위에 포함되는 계약(부채)에서 생기는 미래 현금유출액(유입액)의 현재가치 추정치
합계 구간	1년 이내	보험계약의 세분	발행한 보험계약	보험계약의 성격	무배당	보험계약의 유형	비생명보험계약	계약의 유형	장기보험	(637,847)
									일반보험	792,897
									자동차보험	(8,568)
								계약의 유형 합계		
							생명보험계약	계약의 유형	장기보험	
									일반보험	
									자동차보험	
								계약의 유형 합계		(703,350)
					유배당		비생명보험계약	계약의 유형	장기보험	447,963
									일반보험	
									자동차보험	
								계약의 유형 합계		
							생명보험계약	계약의 유형	장기보험	
									일반보험	
									자동차보험	
								계약의 유형 합계		34,323
					변액		비생명보험계약	계약의 유형	장기보험	
									일반보험	
									자동차보험	
								계약의 유형 합계		
							생명보험계약	계약의 유형	장기보험	
									일반보험	
									자동차보험	
								계약의 유형 합계		(51,045)
				보험계약의 성격 합계						(125,627)
	1년 초과 2년 이내			보험계약의 성격	무배당	보험계약의 유형	비생명보험계약	계약의 유형	장기보험	(2,077,579)
									일반보험	569,668
									자동차보험	(3,704)
								계약의 유형 합계		
							생명보험계약	계약의 유형	장기보험	
									일반보험	
									자동차보험	
								계약의 유형 합계		(700,598)

					유배당		비생명보험계약	계약의 유형	장기보험	186,790
									일반보험	
									자동차보험	
								계약의 유형 합계		
							생명보험계약	계약의 유형	장기보험	
									일반보험	
									자동차보험	
								계약의 유형 합계		33,377
					변액		비생명보험계약	계약의 유형	장기보험	
									일반보험	
									자동차보험	
								계약의 유형 합계		
							생명보험계약	계약의 유형	장기보험	
									일반보험	
									자동차보험	
								계약의 유형 합계		(38,829)
				보험계약의 성격 합계						(2,030,875)
	2년 초과 3년 이내			보험계약의 성격	무배당	보험계약의 유형	비생명보험계약	계약의 유형	장기보험	(1,704,795)
									일반보험	291,291
									자동차보험	(2,289)
								계약의 유형 합계		
							생명보험계약	계약의 유형	장기보험	
									일반보험	
									자동차보험	
								계약의 유형 합계		(672,086)
					유배당		비생명보험계약	계약의 유형	장기보험	197,334
									일반보험	
									자동차보험	
								계약의 유형 합계		
							생명보험계약	계약의 유형	장기보험	
									일반보험	
									자동차보험	
								계약의 유형 합계		30,592
					변액		비생명보험계약	계약의 유형	장기보험	
									일반보험	
									자동차보험	
								계약의 유형 합계		
							생명보험계약	계약의 유형	장기보험	
									일반보험	
									자동차보험	
								계약의 유형 합계		(30,260)
				보험계약의 성격 합계						(1,890,213)
	3년 초과 4년 이내			보험계약의 성격	무배당	보험계약의 유형	비생명보험계약	계약의 유형	장기보험	(1,660,782)
									일반보험	218,855
									자동차보험	(1,379)
								계약의 유형 합계		
							생명보험계약	계약의 유형	장기보험	
									일반보험	
									자동차보험	
								계약의 유형 합계		(626,291)
					유배당		비생명보험계약	계약의 유형	장기보험	199,430
									일반보험	
									자동차보험	
								계약의 유형 합계		
							생명보험계약	계약의 유형	장기보험	
									일반보험	
									자동차보험	

								계약의 유형 합계		28,357
					변액		비생명보험계약	계약의 유형	장기보험	
									일반보험	
									자동차보험	
								계약의 유형 합계		
							생명보험계약	계약의 유형	장기보험	
									일반보험	
									자동차보험	
								계약의 유형 합계		(19,825)
				보험계약의 성격 합계						(1,861,635)
	4년 초과 5년 이내			보험계약의 성격	무배당	보험계약의 유형	비생명보험계약	계약의 유형	장기보험	(1,226,133)
									일반보험	35,949
									자동차보험	(827)
								계약의 유형 합계		
							생명보험계약	계약의 유형	장기보험	
									일반보험	
									자동차보험	
								계약의 유형 합계		(422,001)
					유배당		비생명보험계약	계약의 유형	장기보험	207,993
									일반보험	
									자동차보험	
								계약의 유형 합계		
							생명보험계약	계약의 유형	장기보험	
									일반보험	
									자동차보험	
								계약의 유형 합계		29,245
					변액		비생명보험계약	계약의 유형	장기보험	
									일반보험	
									자동차보험	
								계약의 유형 합계		
							생명보험계약	계약의 유형	장기보험	
									일반보험	
									자동차보험	
								계약의 유형 합계		(11,627)
				보험계약의 성격 합계						(1,387,401)
	5년 초과 10년 이내			보험계약의 성격	무배당	보험계약의 유형	비생명보험계약	계약의 유형	장기보험	(3,312,959)
									일반보험	2,326
									자동차보험	(914)
								계약의 유형 합계		
							생명보험계약	계약의 유형	장기보험	
									일반보험	
									자동차보험	
								계약의 유형 합계		752,136
					유배당		비생명보험계약	계약의 유형	장기보험	1,104,308
									일반보험	
									자동차보험	
								계약의 유형 합계		
							생명보험계약	계약의 유형	장기보험	
									일반보험	
									자동차보험	
								계약의 유형 합계		159,242
					변액		비생명보험계약	계약의 유형	장기보험	
									일반보험	
									자동차보험	
								계약의 유형 합계		
							생명보험계약	계약의 유형	장기보험	
									일반보험	

									자동차보험	
								계약의 유형 합계		98,697
				보험계약의 성격 합계						(1,197,164)
	10년 초과			보험계약의 성격	무배당	보험계약의 유형	비생명보험계약	계약의 유형	장기보험	65,723,714
									일반보험	0
									자동차보험	0
								계약의 유형 합계		
							생명보험계약	계약의 유형	장기보험	
									일반보험	
									자동차보험	
								계약의 유형 합계		21,612,017
					유배당		비생명보험계약	계약의 유형	장기보험	3,712,406
									일반보험	
									자동차보험	
								계약의 유형 합계		
							생명보험계약	계약의 유형	장기보험	
									일반보험	
									자동차보험	
								계약의 유형 합계		846,318
					변액		비생명보험계약	계약의 유형	장기보험	
									일반보험	
									자동차보험	
								계약의 유형 합계		
							생명보험계약	계약의 유형	장기보험	
									일반보험	
									자동차보험	
								계약의 유형 합계		2,557,337
				보험계약의 성격 합계						94,451,792

IFRS 17의 적용범위에 포함되는 계약에서 생기는 유동성위험에 대한 만기분석 공시, 재보험계약

IFRS 17의 적용범위에 포함되는 계약에서 생기는 유동성위험에 대한 만기분석 공시, 재보험계약

당기 (단위 : 백만원)

								IFRS 17의 적용범위에 포함되는 계약(부채)에서 생기는 미래 현금유출액(유입액)의 현재가치 추정치
합계 구간	1년 이내	보험계약의 세분	보유 재보험계약	보험계약의 유형	비생명보험계약	계약의 유형	장기보험	(109,847)
							일반보험	(642,752)
							자동차보험	(8,308)
						계약의 유형 합계		
					생명보험계약	계약의 유형	장기보험	
							일반보험	
							자동차보험	
						계약의 유형 합계		(2,089)
				보험계약의 유형 합계				(762,996)
	1년 초과 2년 이내			보험계약의 유형	비생명보험계약	계약의 유형	장기보험	(23,122)
							일반보험	(120,880)
							자동차보험	(4,247)
						계약의 유형 합계		
					생명보험계약	계약의 유형	장기보험	
							일반보험	

							자동차보험	
						계약의 유형 합계		2,928
				보험계약의 유형 합계				(145,321)
	2년 초과 3년 이내			보험계약의 유형	비생명보험계약	계약의 유형	장기보험	(11,934)
							일반보험	(79,263)
							자동차보험	(2,283)
						계약의 유형 합계		
					생명보험계약	계약의 유형	장기보험	
							일반보험	
							자동차보험	
						계약의 유형 합계		2,805
				보험계약의 유형 합계				(90,675)
	3년 초과 4년 이내			보험계약의 유형	비생명보험계약	계약의 유형	장기보험	(7,673)
							일반보험	(14,500)
							자동차보험	(1,323)
						계약의 유형 합계		
					생명보험계약	계약의 유형	장기보험	
							일반보험	
							자동차보험	
						계약의 유형 합계		2,983
				보험계약의 유형 합계				(20,513)
	4년 초과 5년 이내			보험계약의 유형	비생명보험계약	계약의 유형	장기보험	(6,713)
							일반보험	(12,708)
							자동차보험	(706)
						계약의 유형 합계		
					생명보험계약	계약의 유형	장기보험	
							일반보험	
							자동차보험	
						계약의 유형 합계		3,087
				보험계약의 유형 합계				(17,040)
	5년 초과 10년 이내			보험계약의 유형	비생명보험계약	계약의 유형	장기보험	(19,178)
							일반보험	(36)
							자동차보험	(681)
						계약의 유형 합계		
					생명보험계약	계약의 유형	장기보험	
							일반보험	
							자동차보험	
						계약의 유형 합계		18,672
				보험계약의 유형 합계				(1,223)
	10년 초과			보험계약의 유형	비생명보험계약	계약의 유형	장기보험	(76,400)
							일반보험	0
							자동차보험	0
						계약의 유형 합계		
					생명보험계약	계약의 유형	장기보험	
							일반보험	
							자동차보험	
						계약의 유형 합계		275,671
				보험계약의 유형 합계				199,271

전기

(단위 : 백만원)

								IFRS 17의 적용범위에 포함되는 계약(부채)에서 생기

								는 미래 현금유출액(유입액)의 현재가치 추정치
합계 구간	1년 이내	보험계약의 세분	보유 재보험계약	보험계약의 유형	비생명보험계약	계약의 유형	장기보험	(89,750)
							일반보험	(381,227)
							자동차보험	(8,568)
						계약의 유형 합계		
					생명보험계약	계약의 유형	장기보험	
							일반보험	
							자동차보험	
						계약의 유형 합계		14,754
				보험계약의 유형 합계				(464,791)
	1년 초과 2년 이내			보험계약의 유형	비생명보험계약	계약의 유형	장기보험	(24,430)
							일반보험	(205,501)
							자동차보험	(3,704)
						계약의 유형 합계		
					생명보험계약	계약의 유형	장기보험	
							일반보험	
							자동차보험	
						계약의 유형 합계		2,933
				보험계약의 유형 합계				(230,702)
	2년 초과 3년 이내			보험계약의 유형	비생명보험계약	계약의 유형	장기보험	(12,554)
							일반보험	(99,729)
							자동차보험	(2,289)
						계약의 유형 합계		
					생명보험계약	계약의 유형	장기보험	
							일반보험	
							자동차보험	
						계약의 유형 합계		2,958
				보험계약의 유형 합계				(111,614)
	3년 초과 4년 이내			보험계약의 유형	비생명보험계약	계약의 유형	장기보험	(8,067)
							일반보험	(68,839)
							자동차보험	(1,379)
						계약의 유형 합계		
					생명보험계약	계약의 유형	장기보험	
							일반보험	
							자동차보험	
						계약의 유형 합계		3,049
				보험계약의 유형 합계				(75,236)
	4년 초과 5년 이내			보험계약의 유형	비생명보험계약	계약의 유형	장기보험	(6,975)
							일반보험	(16,291)
							자동차보험	(827)
						계약의 유형 합계		
					생명보험계약	계약의 유형	장기보험	
							일반보험	
							자동차보험	
						계약의 유형 합계		3,080
				보험계약의 유형 합계				(21,013)
	5년 초과 10년 이내			보험계약의 유형	비생명보험계약	계약의 유형	장기보험	(19,549)
							일반보험	(953)
							자동차보험	(914)
						계약의 유형 합계		
					생명보험계약	계약의 유형	장기보험	

							일반보험	
							자동차보험	
						계약의 유형 합계		17,645
				보험계약의 유형 합계				(3,771)
	10년 초과			보험계약의 유형	비생명보험계약	계약의 유형	장기보험	(76,400)
							일반보험	0
							자동차보험	0
						계약의 유형 합계		
					생명보험계약	계약의 유형	장기보험	
							일반보험	
							자동차보험	
						계약의 유형 합계		241,232
				보험계약의 유형 합계				164,832

비파생금융부채의 만기분석에 대한 공시

비파생금융부채의 만기분석에 대한 공시

당기 (단위 : 백만원)

		1년 이내	1년 초과 2년 이내	2년 초과 3년 이내	3년 초과 4년 이내	4년 초과 5년 이내	5년 초과 10년 이내	10년 초과	합계 구간 합계
비파생금융부채, 할인되지 않은 현금흐름		2,323,946	723,192	29,848	2,666	683	1,599,645	0	4,679,980
비파생금융부채, 할인되지 않은 현금흐름	차입부채, 미할인현금흐름	408,197	707,610	21,861	0	0	1,599,000	0	2,736,668
	총 리스부채	36,048	13,992	7,912	2,666	683	445	0	61,746
	기타금융부채, 미할인현금흐름	1,879,701	1,590	75	0	0	200	0	1,881,566
투자계약부채		14,046,547	0	0	0	0	0	0	14,046,547
난외계정, 할인되지 않은 현금흐름		5,214,020	0	0	0	0	0	0	5,214,020

전기 (단위 : 백만원)

		1년 이내	1년 초과 2년 이내	2년 초과 3년 이내	3년 초과 4년 이내	4년 초과 5년 이내	5년 초과 10년 이내	10년 초과	합계 구간 합계
비파생금융부채, 할인되지 않은 현금흐름		1,207,907	90,201	506,901	4,069	1,061	499,200	0	2,309,339
비파생금융부채, 할인되지 않은 현금흐름	차입부채, 미할인현금흐름	407,901	78,383	500,750	0	0	499,000	0	1,486,034
	총 리스부채	31,539	9,798	6,151	4,069	1,061	0	0	52,618
	기타금융부채, 미할인현금흐름	768,467	2,020	0	0	0	200	0	770,687
투자계약부채		9,921,254	0	0	0	0	0	0	9,921,254
난외계정, 할인되지 않은 현금흐름		5,232,310	0	0	0	0	0	0	5,232,310

파생금융부채의 만기분석에 대한 공시

파생금융부채의 만기분석에 대한 공시

당기 (단위 : 백만원)

		1년 이내	1년 초과 2년 이내	2년 초과 3년 이내	3년 초과 4년 이내	4년 초과 5년 이내	5년 초과 10년 이내	10년 초과	합계 구간 합계

파생금융부채, 할인되지 않은 현금흐름		4,078,691	3,562,237	3,373,325	2,909,904	0	0	0	13,924,157
파생금융부채, 할인되지 않은 현금흐름	파생금융부채, 할인되지 않은 현금유출	18,498,329	7,825,215	3,832,993	2,998,827	43,050	0	0	33,198,414
	파생금융부채, 할인되지 않은 현금유입	(14,419,638)	(4,262,978)	(459,668)	(88,923)	(43,050)	0	0	(19,274,257)

전기

(단위 : 백만원)

		1년 이내	1년 초과 2년 이내	2년 초과 3년 이내	3년 초과 4년 이내	4년 초과 5년 이내	5년 초과 10년 이내	10년 초과	합계 구간 합계
파생금융부채, 할인되지 않은 현금흐름		945,768	1,317,562	955,468	(17,648)	3,567	0	0	3,204,717
파생금융부채, 할인되지 않은 현금흐름	파생금융부채, 할인되지 않은 현금유출	12,346,152	4,703,877	2,378,067	2,568	92,490	0	0	19,523,154
	파생금융부채, 할인되지 않은 현금유입	(11,400,384)	(3,386,315)	(1,422,599)	(20,216)	(88,923)	0	0	(16,318,437)

요구시 지급할 보험계약부채 금액에 대한 공시

요구시 지급할 보험계약부채 금액에 대한 공시

당기

(단위 : 백만원)

	보험계약의 유형								
	비생명보험계약				생명보험계약				보험계약의 유형 합계
	계약의 유형			계약의 유형 합계	계약의 유형			계약의 유형 합계	
	장기보험	일반보험	자동차보험		장기보험	일반보험	자동차보험		
IFRS 17의 적용 범위에 포함되는 계약에서 요구시 지급할 금액	30,925,793	3,915,663	3,323,255					12,822,163	50,986,874
IFRS 17의 적용 범위에 포함되는 계약에서 요구시 지급할 금액과 관련된 계약집합의 장부금액	24,704,701	3,145,302	3,243,304					8,811,489	39,904,796

전기

(단위 : 백만원)

	보험계약의 유형								
	비생명보험계약				생명보험계약				보험계약의 유형 합계
	계약의 유형			계약의 유형 합계	계약의 유형			계약의 유형 합계	
	장기보험	일반보험	자동차보험		장기보험	일반보험	자동차보험		
IFRS 17의 적용 범위에 포함되는 계약에서 요구시 지급할 금액	32,562,897	3,493,171	3,356,266					11,646,733	51,059,067

IFRS 17의 적용 범위에 포함되는 계약에서 요구 시 지급할 금액과 관련된 계약 집합의 장부금액	25,355,964	2,899,016	3,275,339					8,695,422	40,225,741

4. 재무제표

4-1. 재무상태표

재무상태표

제 59 기 2025.12.31 현재

제 58 기 2024.12.31 현재

제 57 기 2023.12.31 현재

(단위 : 백만원)

	제 59 기	제 58 기	제 57 기
자산			
현금및현금성자산	908,017	597,329	766,920
당기손익-공정가치측정금융자산	17,722,466	11,418,284	11,183,350
기타포괄손익-공정가치측정금융자산	20,121,438	22,226,036	19,545,190
상각후원가측정금융자산	15,763,373	13,869,535	12,041,581
파생상품자산	64,557	149,469	186,905
위험회피목적파생상품자산	64,557	149,469	186,905
관계종속기업투자자산	1,087,038	1,019,191	860,493
유형자산	525,869	485,813	451,019
투자부동산	752,701	750,556	755,241
무형자산	74,421	85,256	93,270
보험계약자산	765,280	693,051	480,183
배당요소가 없는 보험계약자산	765,280	693,051	480,183
배당요소가 있는 보험계약자산	0	0	0
재보험계약자산	1,503,962	1,451,589	1,843,407
순확정급여자산	26,000	48,479	69,030
당기법인세자산	14,002	0	0
기타자산	79,704	64,352	236,939
자산총계	59,408,828	52,858,940	48,513,528
자본과 부채			
부채			
보험계약부채	31,580,104	31,937,301	29,395,050
배당요소가 없는 보험계약부채	27,805,396	28,021,073	25,463,126
배당요소가 있는 보험계약부채	3,774,708	3,916,228	3,931,924
재보험계약부채	0	665	1,321

투자계약부채	12,963,233	9,134,933	7,380,015
차입부채	1,466,363	667,914	869,692
기타금융부채	780,610	685,731	619,761
리스부채	37,348	34,458	26,191
파생상품부채	1,443,144	651,255	129,262
위험회피목적파생상품부채	1,443,144	651,255	129,262
기타부채	211,050	203,213	197,820
이연법인세부채	1,072,075	888,588	1,168,642
당기법인세부채	0	238,883	50,224
부채총계	49,553,927	44,442,941	39,837,978
자본			
자본금	35,400	35,400	35,400
신종자본증권	865,006	0	0
자본잉여금	106,567	37,913	37,913
자본조정	(123,911)	(152,492)	(152,492)
기타포괄손익누계액	(2,229,300)	(1,609,455)	104,095
이익잉여금(결손금)	11,201,139	10,104,633	8,650,634
(대손준비금 적립액)	(49,766)	(120,887)	(62,242)
(비상위험준비금 적립액)	(1,655,221)	(1,515,054)	(1,378,571)
(해약환급금준비금 적립액)	(3,239,227)	(2,645,780)	0
(대손준비금 적립예정액)	(53,290)	71,121	(58,645)
(비상위험준비금 적립예정액)	(76,142)	(140,167)	(136,483)
(해약환급금준비금 적립예정액)	(1,302,060)	(593,447)	(2,645,780)
자본총계	9,854,901	8,415,999	8,675,550
자본과부채총계	59,408,828	52,858,940	48,513,528

4-2. 포괄손익계산서

포괄손익계산서

제 59 기 2025.01.01 부터 2025.12.31 까지

제 58 기 2024.01.01 부터 2024.12.31 까지

제 57 기 2023.01.01 부터 2023.12.31 까지

(단위 : 백만원)

	제 59 기	제 58 기	제 57 기
보험손익	1,035,950	1,619,094	1,550,008
보험영업수익	16,048,394	15,052,384	14,936,308
보험수익	15,298,366	14,756,126	13,945,307
재보험수익	750,028	296,258	991,000
보험서비스비용	15,012,444	13,433,290	(13,386,300)
보험비용	13,879,733	12,420,684	(12,456,358)

재보험비용	928,724	902,484	(822,455)
기타사업비용	203,987	110,122	(107,486)
투자손익	1,051,830	743,569	466,755
투자영업수익	3,972,664	3,778,455	2,847,606
보험금융수익	71,641	79,784	104,620
이자수익	1,531,547	1,382,878	1,192,651
유효이자율법 적용 이자수익	1,507,003	1,362,422	1,173,028
당기손익-공정가치로 측정하는 금융자산의 이자수익	22,379	18,529	17,845
기타이자수익	2,165	1,927	1,779
배당금수익	57,245	25,918	15,939
당기손익-공정가치측정금융상품관련이익	409,801	349,082	307,417
기타포괄손익-공정가치측정금융상품관련이익	113,974	97,459	6,285
상각후원가측정금융상품제거이익	2,912	7,897	3,571
파생상품관련수익	750,246	257,010	413,417
외화거래이익	369,647	1,016,122	310,132
신용손실충당금 환입액	36,923	3,087	5,280
기타투자수익	628,728	559,218	488,295
투자영업비용	2,920,834	3,034,886	(2,380,851)
보험금융비용	727,544	849,968	(893,431)
금융부채의 이자비용	430,364	323,554	(266,524)
재산관리비	35,572	36,145	(43,002)
부동산관리비	22,258	21,100	(21,399)
당기손익-공정가치측정금융상품관련손실	353,467	254,021	(208,351)
기타포괄손익-공정가치측정금융상품관련손실	77,581	35,105	(35,120)
상각후원가측정금융상품제거손실	447	423	(95)
파생상품관련비용	962,603	1,335,157	(752,642)
외화거래손실	232,166	45,740	(68,386)
신용손실충당금 전입액	43,168	86,297	(49,482)
기타투자비용	35,664	47,376	(42,420)
영업이익(손실)	2,087,780	2,362,663	2,016,763
영업외손익	20,174	3,151	8,524
영업외수익	85,119	58,524	44,630
영업외비용	64,945	55,373	(36,106)
법인세차감전순이익	2,107,954	2,365,814	2,025,286
법인세비용(수익)	573,074	593,585	(488,540)
당기순이익(손실)	1,534,880	1,772,229	1,536,746
기타포괄손익	(619,203)	(1,713,550)	(35,746)
당기손익으로 재분류되는 세후기타포괄손익의 구성요소			
기타포괄손익-공정가치측정금융자산관련손익	(383,810)	51,322	943,694
위험회피목적파생상품평가손익	(809,256)	73,777	82,037
해외사업환산손익	(8,397)	30,496	(1,302)

보험계약자산(부채)순금융손익	594,193	(1,880,665)	(1,067,544)
재보험계약자산(부채)순금융손익	(3,464)	11,512	20,430
당기손익으로 재분류되지 않는 세후기타포괄손익의 구성요소			
기타포괄손익-공정가치측정유가증권평가손익	(5,530)	19,270	14,210
확정급여제도의재측정요소	(923)	(19,615)	(28,167)
자산재평가손익	(2,016)	353	896
총포괄손익	915,677	58,679	1,501,000
주당이익			
보통주기본주당이익(손실) (단위 : 원)	25,381.0	29,516.0	25,594.0

4-3. 자본변동표

자본변동표

제 59 기 2025.01.01 부터 2025.12.31 까지

제 58 기 2024.01.01 부터 2024.12.31 까지

제 57 기 2023.01.01 부터 2023.12.31 까지

(단위 : 백만원)

	자본						
	자본금	신종자본증권	자본잉여금	자본조정	기타포괄손익누적액	이익잉여금	자본 합계
2023.01.01 (기초자본)	35,400	0	37,913	(152,492)	1,867,440	7,435,163	9,223,424
자본의 변동							
회계정책변경에 따른 증가(감소)	0	0	0	0	(1,727,599)	(44,611)	(1,772,210)
포괄손익							
당기순이익(손실)	0	0	0	0	0	1,536,746	1,536,746
기타포괄손익							
기타포괄손익-공정가치측정금융자산관련손익 총손익	0	0	0	0	957,441	0	957,441
위험회피목적파생상품 평가손익	0	0	0	0	82,037	0	82,037
해외사업환산손익	0	0	0	0	(1,302)	0	(1,302)
보험계약자산(부채)순금융손익	0	0	0	0	(1,067,544)	0	(1,067,544)
재보험계약자산(부채)순금융손익	0	0	0	0	20,430	0	20,430
확정급여제도의재측정요소	0	0	0	0	(28,167)	0	(28,167)
유형자산재평가잉여금	0	0	0	0	896	0	896
소유주와의 거래							
자기주식 거래에 따른 증가(감소)							
자기주식의 처분 및 발행							
자기주식 소각							
연차배당	0	0	0	0	0	(276,200)	(276,200)
신종자본증권발행							
신종자본증권배당							
기타포괄손익지분증권처분이익잉여금대체	0	0	0	0	463	(463)	0
2023.12.31 (기말자본)	35,400	0	37,913	(152,492)	104,095	8,650,634	8,675,550
2024.01.01 (기초자본)	35,400	0	37,913	(152,492)	104,095	8,650,634	8,675,550
자본의 변동							
회계정책변경에 따른 증가(감소)							
포괄손익							
당기순이익(손실)	0	0	0	0	0	1,772,229	1,772,229
기타포괄손익							
기타포괄손익-공정가치측정금융자산관련손익 총손익	0	0	0	0	70,592	0	70,592

위험회피목적파생상품 평가손익	0	0	0	0	73,777	0	73,777
해외사업환산손익	0	0	0	0	30,496	0	30,496
보험계약자산(부채)순금융손익	0	0	0	0	(1,880,665)	0	(1,880,665)
재보험계약자산(부채)순금융손익	0	0	0	0	11,512	0	11,512
확정급여제도의재측정요소	0	0	0	0	(19,615)	0	(19,615)
유형자산재평가잉여금	0	0	0	0	353	0	353
소유주와의 거래							
자기주식 거래에 따른 증가(감소)							
자기주식의 처분 및 발행							
자기주식 소각							
연차배당	0	0	0	0	0	(318,230)	(318,230)
신종자본증권발행							
신종자본증권배당							
기타포괄손익지분증권처분이익잉여금대체							
2024.12.31 (기말자본)	35,400	0	37,913	(152,492)	(1,609,455)	10,104,633	8,415,999
2025.01.01 (기초자본)	35,400	0	37,913	(152,492)	(1,609,455)	10,104,633	8,415,999
자본의 변동							
회계정책변경에 따른 증가(감소)							
포괄손익							
당기순이익(손실)	0	0	0	0	0	1,534,880	1,534,880
기타포괄손익							
기타포괄손익-공정가치측정금융자산관련손익 총손익	0	0	0	0	(389,340)	0	(389,340)
위험회피목적파생상품 평가손익	0	0	0	0	(809,256)	0	(809,256)
해외사업환산손익	0	0	0	0	(8,397)	0	(8,397)
보험계약자산(부채)순금융손익	0	0	0	0	594,193	0	594,193
재보험계약자산(부채)순금융손익	0	0	0	0	(3,464)	0	(3,464)
확정급여제도의재측정요소	0	0	0	0	(923)	0	(923)
유형자산재평가잉여금	0	0	0	0	(2,016)	0	(2,016)
소유주와의 거래							
자기주식 거래에 따른 증가(감소)							
자기주식의 처분 및 발행	0	0	68,654	8,506	0	0	77,160
자기주식 소각	0	0	0	20,075	0	(20,075)	0
연차배당	0	0	0	0	0	(408,296)	(408,296)
신종자본증권발행	0	865,006	0	0	0	0	865,006
신종자본증권배당	0	0	0	0	0	(10,645)	(10,645)
기타포괄손익지분증권처분이익잉여금대체	0	0	0	0	(642)	642	0
2025.12.31 (기말자본)	35,400	865,006	106,567	(123,911)	(2,229,300)	11,201,139	9,854,901

4-4. 현금흐름표

현금흐름표

제 59 기 2025.01.01 부터 2025.12.31 까지

제 58 기 2024.01.01 부터 2024.12.31 까지

제 57 기 2023.01.01 부터 2023.12.31 까지

(단위 : 백만원)

	제 59 기	제 58 기	제 57 기
영업활동현금흐름			
영업활동순현금흐름	(554,377)	2,927,962	2,695,322
영업에서 창출된 현금흐름	(1,559,530)	1,776,688	1,715,648
당기순이익(손실)	1,534,880	1,772,229	1,536,746

수익 및 비용의 조정	(11,781,145)	(12,073,304)	(11,085,750)
영업활동으로 인한 자산 부채의 변동	8,686,735	12,077,763	11,264,652
이자수취	1,415,854	1,288,088	1,071,700
이자지급	(48,119)	(26,951)	(30,898)
배당금수취	55,637	22,995	16,388
법인세납부	(418,219)	(132,858)	(77,516)
투자활동현금흐름			
투자활동순현금흐름	(338,701)	(2,542,403)	(1,837,817)
당기손익-공정가치측정금융자산의 취득	(3,594,615)	(2,196,608)	(1,457,073)
당기손익-공정가치측정금융자산의 처분	2,098,594	1,762,874	1,485,771
기타포괄손익-공정가치측정금융자산의취득	(4,675,531)	(5,131,426)	(3,159,409)
기타포괄손익-공정가치측정금융자산의처분	6,380,386	3,507,573	1,743,135
선물계약, 선도계약, 옵션계약, 스왑계약에 따른 현금지급	(414,965)	(423,035)	(222,803)
임차보증금의 증가	(4,728)	(5,739)	(4,396)
임차보증금의 감소	4,876	5,189	4,623
유형자산의 취득	(70,216)	(46,000)	(27,252)
유형자산의 처분	50	1	10
무형자산의 취득	(20,798)	(22,232)	(22,769)
무형자산의 처분	184	1,053	845
투자부동산의 취득	(4)	0	0
제3자에 대한 선급금 및 대여금의 회수에 따른 현금유입	0	5,947	(178,499)
종속기업과 기타 사업의 지배력 획득에 따른 현금흐름	(41,934)	0	0
재무활동현금흐름			
재무활동순현금흐름	1,203,367	(559,410)	(628,371)
임대보증금의 증가	1,541	1,316	5,595
임대보증금의 감소	(4,054)	(782)	(577)
배당금지급	(408,296)	(318,230)	(276,200)
리스부채의 지급	(41,124)	(39,714)	(37,189)
환매조건부채권매도의 감소			(320,000)
후순위부채의 발행	798,118	0	0
후순위부채의 상환	0	(202,000)	0
신종자본증권의 발행	865,006	0	0
신종자본증권의 배당	(7,824)	0	0
환율변동효과 반영전 현금및현금성자산의 순증가(감소)	310,289	(173,851)	229,134
현금및현금성자산에 대한 환율변동효과	399	4,260	3,376
현금및현금성자산의순증가(감소)	310,688	(169,591)	232,510
기초현금및현금성자산	597,329	766,920	534,410
기말현금및현금성자산	908,017	597,329	766,920

5. 재무제표 주석

1. 회사의 개요

DB손해보험주식회사(이하 "당사")는 자동차보험업을 목적으로 1968년 11월 1일 설립되었으며 지속적인 업무영역확대를 통해 현재는 자동차보험 뿐만 아니라 화재, 해상, 특종, 장기 및 개인연금보험 등의 사업을 영위하고 있으며 보고기간종료일 현재 전국에 지역본부 8개, 사업단 62개, 보상사무소 13개, 지점 412개의 영업조직을 운영하고 있습니다. 한편 당사는 1973년 6월 28일 당사의 주식을 한국거래소가 개설하는 유가증권 시장에 상장하였으며 수차례 증자를 거쳐 보고기간종료일 현재 당사의 자본금은 35,400백만원이며 서울특별시 강남구 테헤란로 432에 본사를 두고 있습니다.

보고기간종료일 현재 당사의 주주현황은 다음과 같습니다.

주주명	당기말		전기말	
	소유주식수	지분율(%)	소유주식수	지분율(%)
김남호	6,379,520	9.19	6,379,520	9.01
김준기	4,208,500	6.07	4,208,500	5.94
김주원	2,229,640	3.21	2,229,640	3.15
DB김준기문화재단	3,539,070	5.10	3,539,070	5.00
자기주식	8,740,531	12.60	10,756,531	15.19
소액주주	44,286,739	63.83	43,686,739	61.71
합 계	69,384,000	100.00	70,800,000	100.00

당사의 당기 요약 재무정보는 다음과 같습니다.

당기 영업이익은 20,877억원입니다. 영업이익 20,877억원 중 보험이익은 10,359억원이며, 투자이익은 10,518억원입니다. 영업외이익은 202억원입니다. 법인세는 5,731억원이며 영업이익에서 영업외이익을 가산하고 법인세를 차감한 당기순이익은15,348억원입니다.

보험이익은 보종별로 장기손해보험 10,759억원, 자동차보험 (-)547억원, 일반보험 147억원 발생하였습니다. 장기손해보험 보험이익의 주요 원천은 보험계약마진의 상각수익이며, 보험계약마진 134,904억원 중 9.53%인 12,851억원이 상각되어 수익으로 인식하였습니다. 그 외 예정 보험금 대비 실제 보험금 차이로 2,035억원, 예상 사업비 대비 실제 사업비 차이로 67억원을 비용으로 인식하였으며, 위험조정은 총 21,288억원 중 7.48%인 1,591억원이 상각되어 수익으로 인식하였습니다. 투자이익은 보험계약에서 6,559억원을 비용으로 인식하였으나, 운용자산에서 17,077억원의 이익을 인식하였습니다. 운용자산에서 인식한 주요 수익은 이자수익과 분배금 수익으로 각각 15,315억원, 5,797억원입니다. 그 외 매각에 의해 671억원, 평가에 의해 301억원 이익을 인식하였습니다.

자산은 59.4조원이며 이 중 운용자산은 56.1조원으로 채권 26.7조원, 주식 1.4조원, 부동산 1.2조원, 대출채권 14.8조원, 해외투자채권 10.0조원, 기타 2.0조원입니다. 자산의 주요 변동원인은 보험영업활동과 운용자산에서 발생한 현금유입액의 증가입니다.

장기손해보험의 잔여보장부채는 최선추정부채 8.1조원, 위험조정 2.0조원, 보험계약마진 12.2조원입니다. 전기 대비 최선추정부채의 주요변동원인은 계리적 가정 중 위험률 (-)0.7조원 등입니다. 경제적 가정인 할인율은 (-)0.2조원입니다. 보험계약마진의 주요 변동 원인은 신계약 2.9조원, 가정변경 (-)1.0조원, 물량변경 (-)1.1조원, 상각액 (-)1.3조원 등입니다.

자본은 9.9조원이며 이중 자본금 354억원, 신종자본증권 8,650억원, 자본잉여금 1,066억원, 이익잉여금 11.2조원, 기타포괄손익누계액 (-)2.2조원 등으로 구성됩니다. 이익잉여금 변동원인은 당기순이익 15,348억원과 연차배당 4,083억원 지급이며, 기타포괄손익누계액 주요 변동원인은 할인율 상승으로 투자자산의 평가손실 인식입니다.

2. 재무제표 작성기준 및 중요한 회계정책

2-1 재무제표 작성기준

당사의 재무제표는 한국채택국제회계기준에 따라 작성되었습니다.

재무제표는 다음을 제외하고는 역사적원가를 기준으로 작성되었습니다.
- 공정가치로 측정하는 금융자산과 금융부채(파생상품 포함)
- 확정급여제도와 공정가치로 측정하는 사외적립자산
- 보험계약자산, 재보험계약자산, 보험계약부채, 재보험계약부채

본 재무제표는 원화로 표시되어 있으며 다른 언급이 있는 경우를 제외하고는 백만원 단위로 표시되어 있습니다.

2-2 별도재무제표에서의 종속기업 및 관계기업 투자

당사의 재무제표는 기업회계기준서 제1027호 '별도재무제표'에 따른 별도재무제표로서 종속기업 및 관계기업에 대한 투자자산을 피투자기업의 보고된 성과와 순자산에 근거하지 아니하고 직접적인 지분투자에 근거하여 범주별로 기업회계기준서 제 1109호 '금융상품' 또는 원가법을 선택하여 회계처리하고 있습니다. 한편, 종속기업 및 관계기업으로부터 수취하는 배당금은 배당을 받을 권리가 확정되는 시점에 당기손익으로 인식하고 있습니다.

2-3 외화거래

2-3-1 기능통화
당사는 재무제표를 작성할 때 모든 거래를 기능통화에 의하여 측정 및 인식하고 있습니다. 기능통화란 영업활동이 이루어지는 주된 경제 환경의 통화를 의미하며 각 실체에 있어 기능통화와 다른 통화로 이루어지는 거래는 기능통화로 환산하여 측정 및 인식하고 있습니다.

2-3-2 외화거래와 기말잔액의 환산
외화거래는 거래일의 환율 및 평균환율을 적용하여 기능통화로 최초 인식하고 있습니다. 화폐성자산 및 부채는 매 보고기간말마다 기능통화 환율을 적용하여 재무상태표에 계상하고 이에 따라 발생하는 환산차이는 당기손익으로 인식하고 있습니다. 공정가치로 측정하는 비화폐성자산 및 부채도 매 보고기간말마다 기능통화 환율을 적용하여 재무상태표에 계상하되 그 환산차이는 공정가치평가손익을 당기손익으로 인식하는 항목은 당기손익으로 공정가치평가손익을 기타포괄손익으로 인식하는 항목은 기타포괄손익으로 인식하고 있습니다. 공정가치로 측정하지 아니하는 비화폐성자산 및 부채는 최초 인식 시점의 기능통화 환율을 적용하여 표시하므로 환산차이가 발생하지 아니합니다.

2-4 현금및현금성자산

현금및현금성자산은 보유현금과 보통예금 등의 요구불예금으로 구성됩니다. 현금성자산은 투자나 다른 목적이 아닌 단기의 현금수요를 충족하기 위한 목적으로 보유하고 유동성이 매우 높은 단기 투자자산으로서, 확정된 금액의 현금으로 전환이 용이하고 가치변동의 위험이 경미한 자산입니다.

2-5 금융자산

2-5-1 금융자산의 분류
당사는 다음의 측정 범주로 금융자산을 분류합니다.
- 당기손익-공정가치 측정 금융자산
- 기타포괄손익-공정가치 측정 금융자산
- 상각후원가 측정 금융자산

금융자산은 금융자산의 관리를 위한 사업모형과 금융자산의 계약상 현금흐름 특성에근거하여 분류합니다.

공정가치로 측정하는 금융자산의 손익은 당기손익 또는 기타포괄손익으로 인식합니다. 채무상품에 대한 투자는 해당 자산을 보유하는 사업모형에 따라 그 평가손익을 당기손익 또는 기타포괄손익으로 인식합니다. 당사는 금융자산을 관리하는 사업모형을 변경하는 경우에만 채무상품을 재분류합니다.

단기매매항목이 아닌 지분상품에 대한 투자는 최초 인식시점에 후속적인 공정가치 변동을 기타포괄손익으로 표시할 것을 지정하는 취소불가능한 선택을 할 수 있습니다. 지정되지 않은 지분상품에 대한 투자의 공정가치 변동은 당기손익으로 인식합니다.

2-5-2 금융자산의 측정
당사는 최초 인식시점에 금융자산을 공정가치로 측정하며, 당기손익-공정가치 측정 금융자산이 아닌 경우에 해당 금융자산의 취득과 직접 관련되는 거래원가는 공정가치에 가산합니다. 당기손익-공정가치 측정 금융자산의 거래원가는 당기손익으로 비용처리합니다.

내재파생상품을 포함하는 복합계약은 계약상 현금흐름이 원금과 이자로만 구성되어 있는지를 결정할 때 해당 복합계약 전체를 고려합니다.

1) 당기손익-공정가치 측정 금융자산
상각후원가나 기타포괄손익-공정가치 측정 금융자산으로 분류되지 않는 항목은 당기손익-공정가치 측정 금융자산으로 분류합니다.

당기손익-공정가치 측정 금융자산은 공정가치로 측정하며 공정가치 변동으로 인한 평가손익은 당기손익으로 인식하고 있습니다. 금융자산으로부터 수취한 배당금과 이자수익도 당기손익으로 인식합니다.

2) 기타포괄손익-공정가치 측정 금융자산
당사는 채무증권 중 사업모형이 현금흐름 수취 및 매도 사업모형으로 분류되고 계약상 현금흐름이 원금과 이자만으로 구성되어 있는지에 대한 검토를 만족하는 금융자산이나 단기간내 매도할 목적이 아니고 전략적으로 보유하고 있는 지분증권 중 기타포괄손익-공정가치 측정 금융자산으로 지정한 상품은 기타포괄손익-공정가치 측정 금융자산으로 분류하고 있습니다. 기타포괄손익-공정가치 측

정 금융자산은 최초인식 후에 공정가치로 측정합니다. 공정가치의 변동으로 인하여 발생하는 손익은 유효이자율법에 따른 이자수익, 배당수익 및 손익으로 직접 인식되는 화폐성자산에 대한 외환차이를 제외하고는 자본의 기타포괄손익항목으로 인식하고 있습니다.

기타포괄손익-공정가치 측정 금융자산을 처분하는 경우 기타포괄손익으로 인식한 누적손익은 해당 기간의 당기손익으로 인식합니다. 다만, 기타포괄손익-공정가치 측정 금융자산으로 지정한 지분증권에서 발생한 누적평가손익은 처분시 해당기간의 당기손익으로 인식되지 않으며, 이익잉여금으로 재분류됩니다.

외화로 표시된 기타포괄손익-공정가치 측정 금융자산의 공정가치는 해당 외화로 측정되며 보고기간 말 현재 환율로 환산합니다. 공정가치 변동분 중 상각후원가의 변동으로 인한 환산차이에서 발생한 부분은 당기손익으로 인식하며 기타 변동은 자본으로 인식하고 있습니다.

3) 상각후원가 측정 금융자산
사업모형이 현금흐름 수취로 분류되고 계약상 현금흐름 특성 평가를 만족하는 금융자산은 상각후원가 측정 금융자산으로 분류합니다. 최초인식 후에는 유효이자율법을사용한 상각후원가로 측정하며, 이자수익은 유효이자율법을 사용하여 인식합니다.
2-5-3 금융자산의 손상
당사는 미래전망정보에 근거하여 상각후원가로 측정하거나 기타포괄손익-공정가치로 측정하는 채무상품에 대한 기대신용손실을 평가합니다. 손상 방식은 신용위험의 유의적인 증가 여부에 따라 결정됩니다. 단, 기타수취채권에 대해 당사는 채권의 최초 인식시점부터 전체기간 기대신용손실을 인식하는 간편법을 적용합니다.
당사는 신용위험의 유의적 증가 여부를 아래 정보를 활용해 판단하며, 아래 항목중 하나 이상 해당사항이 있는 경우 신용위험이 유의적으로 증가했다고 간주합니다.
- 연체 30일 초과
- 결산일 현재 신용등급이 최초 인식시점 대비 일정 폭 이상 하락

당사는 일반적으로 아래 항목 중 하나 이상 해당사항이 있는 경우 신용이 손상되었다고 간주합니다.
- 발행자나 차입자의 유의적인 재무적 어려움
- 채무불이행이나 90일 이상 연체와 같은 계약 위반
- 차입자의 재무적 어려움에 관련된 경제적이나 계약상 이유로 당초 차입조건의 불가피한 완화
- 차입자의 파산가능성이 높아지거나 그 밖의 재무구조조정 가능성이 높아짐
- 재무적 어려움으로 인해 해당 금융자산에 대한 활성시장 소멸

1) 상각후원가 측정 금융자산의 기대신용손실 측정
상각후원가 측정 금융자산의 기대신용손실은 당해 자산의 계약상 수취하기로 한 현금흐름과 수취할 것으로 예상하는 현금흐름의 현재가치의 차이로 측정합니다. 이를 위하여 개별적으로 유의적인 금융자산에 대해 예상회수현금흐름을 산출하고 있습니다 (개별평가 대손충당금).

개별적으로 유의적이지 않은 금융자산의 경우 그 금융자산은 유사한 신용위험의 특성을 가진 금융자산의 집합에 포함하여 집합적으로 기대신용손실을 측정합니다 (집합평가 대손충당금).

① 개별평가 대손충당금
개별평가 대손충당금은 평가대상 채권으로부터 회수될 것으로 기대되는 현금흐름의 현재가치에 대한 경영진의 최선의 추정에 근거합니다. 이러한 현금흐름을 추정할 때,당사는 관련 상대방의 영업현

금흐름 등의 재무적인 상황과 관련 담보물의 순실현가능가치 등 모든 이용가능한 정보를 이용하여 판단합니다.

② 집합평가 대손충당금
집합평가 대손충당금은 과거 경험손실률 데이터를 활용해 측정하되, 미래전망정보를추가로 반영합니다. 대손충당금 측정 시 담보, 상품 및 차주의 유형, 신용등급, 포트폴리오 크기, 회수기간 등 다양한 요인을 고려해 자산집합 별로 추정한 부도율(PD: Probability of Default)과 회수유형별 부도시 손실률(LGD: Loss Given Default)을 적용합니다. 또한, 기대신용손실의 측정을 모형화하고 과거의 경험 및 미래전망정보 상황에 기초한 입력변수를 결정하기 위해서 일정한 가정이 적용됩니다. 동 모형의 방법론과 가정은 대손충당금 추정치와 실제 손실과의 차이를 감소시키기 위하여 정기적으로 검토됩니다.

전체기간 기대신용손실은 결산일 현재 장부금액에서 원금 상환 예정액을 차감해 산출한 장부금액에 구간별 부도율(PD)과 부도시손실률(LGD)값을 적용해 측정합니다

2) 기타포괄손익-공정가치 측정 금융자산의 기대신용손실 측정
기대신용손실의 산출방법은 상각후원가 측정 금융자산과 동일하나, 대손충당금은 기타포괄손익으로 인식합니다. 기타포괄손익-공정가치 측정 금융자산은 처분 및 상환의 경우에 대손충당금액을 기타포괄손익에서 당기손익으로 재분류하여 당기손익으로 인식합니다.

2-5-4 금융자산의 인식과 제거
금융자산의 정형화된 매입 또는 매도는 매매일에 인식하거나 제거합니다. 금융자산은 현금흐름에 대한 계약상 권리가 소멸하거나 금융자산을 양도하고 소유에 따른 위험과 보상의 대부분을 이전한 경우에 제거됩니다.

당사가 금융자산을 양도한 경우라도 채무자의 채무불이행시의 소구권 등으로 양도한금융자산의 소유에 따른 위험과 보상의 대부분을 당사가 보유하는 경우에는 이를 제거하지 않고 그 양도자산 전체를 계속하여 인식하되, 수취한 대가를 금융부채로 인식합니다.

당사는 현실적으로 원리금의 회수가 불가능하다고 판단되는 금융자산의 장부금액과 대손충당금의 부분 또는 전체를 제각합니다. 일반적으로 차주가 원리금 상환에 충당할 수 있는 충분한 재원 또는 소득이 없다고 판단될 때 제각을 실행하며, 이러한 제각여부의 판단은 당사의 내부 규정에 따라 결정되나 필요한 경우 외부 기관으로부터의 승인을 득하고 있습니다. 제각과는 별개로 당사는 금융자산의 제각 이후에도 자체 회수 정책에 따라 지속적으로 회수권을 행사할 수 있습니다. 기존에 대손상각한 금융자산이 회수된 경우 회수금액은 당기 손익으로 인식합니다.

2-5-5 금융상품의 상계
금융자산과 부채는 인식한 자산과 부채에 대해 법적으로 집행가능한 상계권리를 현재 보유하고 있고, 순액으로 결제하거나 자산을 실현하는 동시에 부채를 결제할 의도를 가지고 있을 때 상계하여 재무상태표에 순액으로 표시합니다. 법적으로 집행가능한 상계권리는 미래사건에 의해 좌우되지 않으며, 정상적인 사업과정의 경우와 채무불이행의 경우 및 지급불능이나 파산의 경우에도 집행가능한 것을 의미합니다.

2-6 파생금융상품

파생상품은 계약 체결 시점에 공정가치로 최초 인식하고 위험회피회계 적용 여부에 따라 매매목적

파생상품과 위험회피목적 파생상품으로 분류하고 있습니다. 최초 인식 후 파생상품은 공정가치로 측정하고 관련 평가손익은 당기손익으로 인식하고 있습니다. 단, 파생상품이 현금흐름위험회피 또는 해외사업장순투자 위험회피의 위험회피수단으로 지정되고 위험회피가 효과적인 경우 관련 평가손익은 기타포괄손익으로 인식하고 있습니다.

위험회피회계를 적용하기 위하여 당사는 위험회피개시시점에 위험회피관계, 위험관리목적, 위험회피전략, 회피대상위험 및 위험회피효과 평가방법 등을 공식적으로 지정하여 문서화하고 있습니다. 위험회피효과는 회피대상위험으로 인한 파생상품의 공정가치나 현금흐름의 변동이 위험회피대상항목의 공정가치나 현금흐름의 변동위험을 상쇄하는 효과를 의미합니다. 당사는 매 보고기간종료일마다 높은 위험회피효과를 기대할 수 있고 실제로 높은 위험회피효과가 있었는지를 평가하여 문서화하고 있습니다.

2-6-1 공정가치위험회피회계
공정가치위험회피회계를 적용하는 경우 회피대상위험으로 인한 위험회피대상항목의 공정가치 변동이 위험회피수단의 공정가치 변동과 상쇄되도록 회피대상위험으로 인한 위험회피대상항목의 평가손익과 위험회피수단의 평가손익을 동일 기간에 대칭적으로 인식하여 당기손익에 반영하고 있습니다. 공정가치위험회피회계의 적용 요건을 충족하지 못하는 등의 위험회피회계 중단 요건에 해당되면 위험회피회계를 전진적으로 중단하고 위험회피대상항목의 장부금액 조정분을 유효이자율법을 사용하여 만기까지 상각하며 이를 당기손익에 반영하고 있습니다.

2-6-2 현금흐름위험회피회계
현금흐름위험회피회계를 적용하는 경우 회피대상위험으로 인한 위험회피대상항목의 현금흐름 변동이 위험회피수단의 현금흐름 변동과 상쇄되도록 위험회피수단의 평가손익 중 위험회피에 효과적인 부분을 기타포괄손익으로 계상한 후 위험회피대상항목의 현금흐름이 손익에 영향을 미치는 시점에 관련 기타포괄손익을 당기손익으로 재분류하고 있습니다. 한편, 위험회피수단의 평가손익 중 위험회피에 효과적이지 못한 부분은 당기손익으로 즉시 인식하고 있습니다. 현금흐름위험회피회계의 적용요건을 충족하지 못하는 등의 위험회피회계 중단 요건에 해당되면 위험회피회계를 전진적으로 중단하고 기타포괄손익으로 계상된 위험회피수단의 누적평가손익은 향후 예상거래가 발생하는 시점에 당기손익으로 재분류하고 있습니다.

2-6-3 해외사업장순투자위험회피회계
해외사업장순투자의 위험회피는 현금흐름위험회피와 유사하게 회계처리하며 위험회피에 효과적이지 못한 부분은 당기손익으로 즉시 인식하는 반면 위험회피에 효과적인 부분은 기타포괄손익으로 인식하고 있습니다. 기타포괄손익으로 인식된 부분은향후 해외사업장을 처분하거나 그 해외사업장의 일부를 처분하는 시점에 당기손익에반영됩니다.

2-7 유형자산

유형자산은 역사적 원가에서 감가상각누계액 및 손상차손누계액을 차감하여 재무상태표에 표시하고 있습니다. 역사적 원가는 자산의 취득에 직접적으로 관련된 지출을 포함합니다.

역사적 원가 및 후속원가는 당해 자산으로부터 발생하는 미래경제적효익이 당사에 유입될 가능성이 높으며 그 원가를 신뢰성있게 측정할 수 있는 경우에 한하여 자산으로 인식하고 있으며 대체된 부분의 장부금액은 제거하고 있습니다. 그 외의 모든 수선 및 유지비는 발생한 기간의 비용으로 인식하고 있습니다. 유형자산의 경제적 사용이 종료된 후에 원상회복을 위하여 자산을 제거, 해체하거나, 부지를 복원하는 데 소요될 것으로 추정되는 비용이 충당부채의 인식요건을 충족하는 경우 그 지출

의 현재가치를 유형자산의 취득원가에 포함하고 있습니다. (주석 2-15 참조)

토지는 감가상각을 하고 있지 않습니다. 그 외 자산의 감가상각액은 자산의 취득원가에서 잔존가치를 제외한 금액에 대하여 다음의 추정 경제적 내용연수에 걸쳐 정액법 및 정률법에 따라 산정하고 있습니다.

구 분	감가상각방법	내용연수(년)
건물	정액법	40
구축물	정액법	20
공기구비품	정률법	4
차량운반구	정률법	4

매 보고기간종료일에 자산의 잔존가치와 경제적 내용연수 및 감가상각방법의 적정성을 검토하고 내용연수 변경이 필요한 경우 전진적으로 적용하고 있습니다. 유형자산은 처분하거나 사용 또는 처분을 통하여 미래경제적 효익이 기대되지 않을 경우 재무제표에서 제거하고 있으며, 이로 인하여 발생하는 순처분가액과 장부금액의 차이는 제거시점의 당기손익에 반영하고 있습니다.

2-8 투자부동산

당사는 당해 자산에서 발생하는 미래경제적효익이 기업에 유입될 가능성이 높고 그 금액을 신뢰성 있게 측정할 수 있는 경우에만 투자부동산을 인식하고 있습니다.

당사는 투자부동산을 최초 인식시점에 원가로 측정하고 거래원가는 최초 측정에 포함하며 최초 인식 이후에는 원가모형에 따라 측정하고 있습니다.

당사는 투자부동산을 처분하거나 사용을 통하여 더 이상 미래경제적효익을 기대할 수 없을 것으로 예상되는 경우 재무제표에서 제거하고 있으며, 이로 인하여 발생되는처분금액과 장부금액의 차이는 제거시점의 당기손익에 반영하고 있습니다. 또한, 해당 자산의 사용목적이 변경된 경우에 한하여 투자부동산에서 다른 계정으로 대체하거나 다른 계정에서 투자부동산으로 대체하고 있습니다.

토지는 감가상각을 하고 있지 않습니다. 그 외 자산의 감가상각액은 자산의 취득원가에서 잔존가치를 제외한 금액에 대하여 다음의 추정 경제적 내용연수에 걸쳐 정액법 에 따라 산정하고 있습니다.

구 분	감가상각방법	내용연수(년)
건물	정액법	40
구축물	정액법	20

2-9 정부보조금

당사는 자산취득에 사용할 목적으로 정부보조금("자산관련정부보조금")을 수령한 경우에는 자산의 장부금액을 결정할 때 동 자산관련정부보조금을 차감하여 표시하고 있습니다. 동 보조금은 해당 자산의 내용연수에 걸쳐 감가상각비를 감소시키는 방식으로 당기손익에 인식하고 있습니다.

2-10 무형자산

당사는 당해 자산에서 발생하는 미래경제적효익이 기업에 유입될 가능성이 높고 그 금액을 신뢰성 있게 측정할 수 있는 경우에만 무형자산을 인식하고 있습니다. 무형자산은 소프트웨어(정액법/4년 상각) 및 회원권(비한정내용연수)을 포함하고 있습니다.

개별적으로 취득한 무형자산은 취득원가로 인식하고 사업결합으로 취득하는 무형자산의 취득원가는 기업회계기준서 제1103호 '사업결합'에 따라 취득일의 공정가치로 인식하고 있으며, 당해 취득원가에서 상각누계액과 손상차손누계액을 차감하여 재무상태표에 표시하고 있습니다. 내용연수가 유한한 무형자산은 상각하고 상각대상금액은 내용연수 동안 체계적인 방법으로 배분하고 있습니다. 내용연수가 비한정인 무형자산은 상각하지 아니하고, 매 보고기간종료일과 무형자산의 손상을 시사하는 징후가 있을 때 손상검사를 수행하고 있습니다. 또한, 비한정인 내용연수를 적용하는 무형자산의 경우에는 매 보고기간말마다 관련 무형자산에 대하여 비한정내용연수를 적용하는 것이 적절한지의 여부를 검토하여 적절하지 않다고 판단되는 경우 전진적인 방법에 의해 유한한 내용연수로 변경하고 있습니다.

한편, 무형자산의 내용연수와 상각방법은 매 보고기간말에 그 적정성을 검토하고 있으며, 예상 사용기간의 변경이나 경제적효익의 소비형태 변화 등으로 인하여 변경이 필요한 경우에는 추정의 변경으로 회계처리하고 있습니다. 무형자산상각비는 해당 무형자산의 기능과 일관된 비용항목으로 하여 당기손익에 반영하고 있으며, 무형자산 제거시 순매각금액과 장부금액의 차이로 인한 손익은 제거시점의 당기손익에 반영하고 있습니다.

2-11 매각예정자산

비유동자산 또는 처분자산집단의 장부금액이 계속 사용이 아닌 매각거래를 통하여 주로 회수될 것으로 예상된다면 이를 매각예정자산으로 분류하고 있습니다. 이러한 조건은 당해 자산(또는 처분자산집단)이 현재의 상태로 즉시 매각가능하여야 하며 매각될 가능성이 매우 높을 때에만 충족된 것으로 간주하고 있습니다. 자산(또는 처분자산집단)을 매각예정으로 최초 분류하기 직전에 해당 자산(또는 자산과 부채)의 장부금액과 순공정가치 중 작은 금액으로 측정하고 있습니다. 자산의 순공정가치가 하락하면 손상차손을 즉시 당기손익으로 인식하고, 순공정가치가 증가하면 과거에 인식하였던 손상차손누계액을 한도로 하여 이익으로 인식하고 있습니다.

비유동자산이 매각예정으로 분류되거나 매각예정으로 분류된 처분자산집단의 일부인 경우에는 그 자산은 상각하지 아니하고 있습니다.

2-12 비금융자산의 손상

당사는 유형자산, 무형자산, 투자부동산 등과 같은 비금융자산에 대하여 매 보고기간말마다 당해자산의 손상을 시사하는 징후가 존재하는 지의 여부를 검토하고 있으며, 손상징후가 존재하는 경우 또는 영업권 등과 같이 매 보고기간말마다 손상검사가 요구되는 경우 손상검사를 수행하고 있습니다. 손상차손은 회수가능액을 초과하는 장부금액만큼 인식하고 있습니다. 한편, 회수가능액은 순공정가치와 사용가치 중 큰 금액으로 결정하고 있으며, 회수가능액을 추정하기 위한 목적으로 자산은 별도로 식별 가능한 현금흐름을 창출하는 가장 하위 수준의 집단(현금창출단위)으로 그룹화하고 있습니다.

당사는 영업권을 제외한 비금융자산에 대하여 매 보고기간말에 과거에 인식한 자산의 손상차손이 더 이상 존재하지 않거나 또는 감소하였다는 것을 시사하는 징후가 있는지 여부를 검토하며, 그러한 징후가 있는 경우 회수가능액을 추정하고 있습니다.

과거에 인식한 영업권을 제외한 비금융자산의 손상차손은 직전 손상차손의 인식시점이후 해당 자산의 회수가능액을 결정하는데 사용된 추정치에 변화가 있는 경우에 한하여 손상차손을 인식하지 않았을 경우의 자산의 장부금액의 상각 후 잔액을 한도로 장부금액을 회수가능액으로 증가시키고 이러한 손상차손환입은 당기손익에 반영하고 있습니다.

2-13 보험계약부채

2-13-1 보험계약 및 투자계약 분류
당사는 보험계약자로부터 유의적 보험위험을 인수하는 계약을 보험계약으로 분류하고 있으며, 해당 유의적 보험위험을 재보험자에게 이전하는 계약을 출재보험계약으로 분류합니다.

당사는 양적기준 유의성에 의하여 계약을 분류한 후, 보험계약 및 재량적 참가특성이있는 투자계약은 기업회계기준서 제1117호 '보험계약'을 적용하며, 재량적 참가특성이 없는 투자계약은 기업회계기준서 제1109호 '금융상품'을 적용합니다.

2-13-2 적용 범위
당사는 발행한 보험계약과 재보험계약, 출재보험계약, 보험계약을 발행한 기업이 발행한 재량적 참가특성이 있는 투자계약에 대해 기업회계기준서 제 1117호 '보험계약'을 적용합니다.

또한, 기업회계기준서 제1117호는 적용 범위에 포함되는 계약을 식별할 때, 계약 세트 또는 일련의 계약을 단일의 계약으로 간주되어야 하는지를 판단 합니다. 또한 내재파생상품, 투자요소, 재화와 서비스 요소를 분리하여 다른 기준서에 따라 회계처리해야 하는지를 판단해야 합니다.

2-13-3 통합 수준
기업회계기준서 제1117호에서 보험계약과 재량적 참가특성이 있는 투자계약은 측정목적 상 집합으로 통합됩니다. 계약의 집합을 결정하기 위해 먼저 계약의 포트폴리오를 식별하며, 포트폴리오는 유사한 위험에 노출되어 있고 함께 관리되는 계약으로 구성됩니다. 각 포트폴리오 내 계약집합은 같은 집합 내에 발행시점의 차이가 1년을 초과하는 계약을 포함하지 않습니다. 각 발행연도의 계약집합은 다음 세 집합으로 나뉩니다.
・최초 인식 시점에 손실을 부담하는 계약집합
・최초 인식 시점에 후속적으로 손실을 부담하게 될 유의적인 가능성이 없는 계약집합
・발행연도에 남아있는 계약집합

2-13-4 계약의 경계
현금흐름 추정치에는 보유계약의 경계 내에 있는 모든 미래현금흐름을 보험계약집합의 측정에 포함해야 하며, 그 밖의 현금흐름은 제외하며, 상업적 실질이 없는 조건은 고려하지 않습니다.

보험계약자에게 보험료를 납부하도록 강제할 수 있거나 보험계약자에게 보험계약서비스를 제공해야 할 실질적인 의무가 보고기간 동안 존재하는 실질적인 권리와 의무로부터 발생한다면 그 현금흐름은 보험계약의 경계 내에 있습니다. 이 실질적인 의무는 다음 중 어느 하나의 경우에 종료됩니다.
・특정 보험계약자의 위험을 재평가할 '실제 능력'이 있어서, 그 결과 그러한 위험을 모두 반영한 가격이나 급부의 수준을 정할 수 있는 경우
・보험계약이 포함된 보험계약 포트폴리오의 위험을 재평가할 실제 능력이 있어서,그 결과 포트폴리오의 위험을 모두 반영한 가격이나 급부금의 수준을 정할 수 있으며위험을 재평가하는 시점까지 보험료의 가격을 산정할 때 재평가일 이후의 기간과 관련된 위험은 고려하지 않는 경우

2-13-5 측정: 일반모형
당사는 최초 인식 시점에 보험계약집합은 미래현금흐름에 대한 추정치와 비금융위험에 대한 위험조정으로 구성되는 이행현금흐름과 보험계약마진의 합계로 측정합니다.

비금융위험에 대한 위험조정은 비금융위험에서 생기는 현금흐름의 금액과 시기에 대한 불확실성을 부담하는 것에 대하여 당사가 요구하는 보상으로, 비금융위험으로 인해 발생하는 가능한 결과의 범위를 지닌 부채의 이행과 보험계약과 기대현재가치가 동일한 고정현금흐름을 발생시키는 부채의 이행이 무차별하도록 당사가 요구할 보상으로 측정합니다.

보험계약마진은 보험계약의 집합을 최초로 인식할 때 측정하며 손실부담계약 또는 보험취득 현금흐름 이외의 현금흐름에 대한 자산을 제거하는 경우를 제외하고 다음으로부터 수익이나 비용이 생기지 않도록 하는 금액으로 측정합니다.
・이행현금흐름의 최초인식 금액
・최초 인식시점에 집합 내 계약에서 생기는 모든 현금흐름
・보험계약집합을 인식하기 전에 지급한 보험취득 현금흐름에 대해 인식한 자산과 계약집합과 관련된 보험취득 현금흐름 이외의 현금흐름에 대해 이전에 인식한 그 밖의 자산 또는 부채의 제거

보험계약에 배분된 이행현금흐름, 이전에 인식한 보험취득 현금흐름 및 최초 인식시점에 계약에서 생기는 현금흐름의 총계가 순유출인 경우 최초 인식시점에 그 보험계약은 손실부담계약입니다. 손실요소는 후속적으로 손실부담계약집합의 손실환입액으로 손익계산서에 표시되며, 보험수익에서 제외됩니다.

매 보고기간말의 보험계약집합의 장부금액은 다음의 합계로 구성됩니다.
・잔여보장부채 : 보고기간말 시점에 집합에 배분된 미래 서비스와 관련된 이행현금흐름과 보험계약마진
・발생사고부채 : 보고기간말 시점에 집합에 배분된 과거 서비스와 관련된 이행현금흐름

보험계약집합의 이행현금흐름은 미래현금흐름에 대한 현행 추정치, 현행할인율 및 비금융위험에 대한 위험조정의 현행 추정치를 이용하여 보고일에 측정되며, 이행현금흐름의 변동은 다음과 같이 인식됩니다.
・미래 서비스와 관련된 변동 : 보험계약마진을 조정(만약 집합이 손실부담계약인 경우 보험서비스결과로 당기손익에 인식)
・현재 또는 과거 서비스와 관련된 변동 : 보험서비스결과로 당기손익에 인식
・화폐의 시간가치효과, 금융위험 및 그 변동효과 : 보험금융손익으로 인식

당사는 금융위험에 대한 위험조정의 변동은 비금융위험과 관련된 변동과 화폐의 시간가치 효과 및 그 변동의 효과로 구분하여 산출하고 있지 않습니다.

2-13-6 측정: 보험료배분접근법
당사는 일반보험, 자동차보험 및 장기비비례출재계약에 대해 계약집합의 개시 시점에 계약집합 내 각 계약의 보장기간(계약의 경계 내에 있는 보험계약서비스를 포함)이 1년 이하이거나 보험료배분접근법을 사용하더라도 일반모형 요구사항을 적용해 측정한 것과 중요한 차이 없이 집합에 대한 잔여보장부채를 측정할 것으로 합리적으로 기대하는 경우, 보험료배분접근법를 적용하여 보험계약집합의 측정을 간소화하여적용하고 있습니다.

각 계약집합의 최초인식시점의 잔여보장부채의 장부금액은 최초인식시점의 보험료 수취액에서 취득일에 집합에 배분된 보험취득현금흐름을 차감하고 계약집합과 관련된 현금흐름에 대해 종전에 인식한 자산 또는 부채를 최초 인식시점에 제거하여 생기는 금액을 가감하여 측정합니다. 후속적으로 잔여보장부채의 장부금액은 보험료의 수취 및 보험취득 현금흐름의 상각에 따라 증가하며 서비스 제공에 따라 보험수익으로 인식하는 금액에 따라 감소합니다.

보장기간 중 어느 때라도 사실과 상황이 보험계약집합이 손실부담계약이라는 것을 나타낸다면 잔여보장부채의 장부금액과 관련된 이행현금흐름의 현행 추정치와의 차이를 산정하여 잔여보장부채에 가산하고 당기손익에 손실을 인식합니다.

당사는 보유하고 있는 보험료배분접근법 적용대상의 잔여보장부채가 유의적인 금융요소를 가지고 있지 않다고 판단하여 화폐의 시간가치와 금융위험의 효과를 반영하기 위해 잔여보장부채의 장부금액을 조정하지 않습니다.

2-13-7 출재보험계약
당사는 다음사항을 제외하고, 보험계약집합 측정에 적용하는 회계정책을 재보험계약집합 측정에 동일하게 적용합니다.

당사는 재보험계약 발행자의 불이행 관련 모든 위험의 효과(담보로 인한 효과와 분쟁으로 인한 손실을 포함)를 재보험계약집합 측정 시 포함합니다. 재보험자의 불이행위험 효과를 매 보고기간 말 재측정하며 불이행위험의 변동효과를 당기손익으로 인식합니다. 당사는 재보험자에게 이전하는 위험을 반영하도록 비금융위험에 대한 위험조정을 산정합니다. 재보험계약은 재보험의 특성을 고려하여 최초 인식시점의 이행현금흐름이 순유출이더라도, 해당 계약을 손실부담집합으로 분류하거나 순유출 예상금액을 당기손익으로 인식하지 않습니다.

2-13-8 표시
당사는 보험계약과 재량적 참가특성을 가진 투자계약의 포트폴리오 및 재보험계약의포트폴리오는 자산인 포트폴리오와 부채인 포트폴리오를 구분하여 재무상태표에 별도로 표시합니다. 계약의 포트폴리오에서 생기는 모든 권리와 의무는 순액 기준으로 표시합니다.

포괄손익계산서에 인식된 금액은 보험서비스결과(보험영업수익과 보험서비스비용으로 구성)와 보험금융손익으로 구분됩니다. 재보험계약에서 인식되는 금액은 별도로 표시합니다

2-14 충당부채

당사는 과거사건의 결과로 현재의 법적의무나 의제의무가 존재하고, 당해 의무를 이행하기 위하여 경제적 효익을 갖는 자원의 유출 가능성이 높으며, 그 의무의 이행에 소요되는 금액을 신뢰성 있게 추정이 가능한 경우 그 손실 추정액을 충당부채로 인식하고 있습니다. 과거사건의 결과로 현재의무가 있는지의 여부가 확인되지 않거나, 현재의무이지만 당해 의무이행을 위하여 자원이 유출될 가능성이 높지 않거나 동 손실의 금액을 신뢰성있게 추정할 수 없는 경우에는 우발부채로 공시하고 있습니다. 한편충당부채의 명목가액과 현재가치의 차이가 중요한 경우에는 의무를 이행하기 위하여예상되는 지출액의 현재가치로 인식하고 있습니다.

2-15 복구충당부채

당사는 임차하여 사용 중인 건물과 관련하여 동 건물의 사용이 종료된 후에 원상회복을 위하여 소요

될 것으로 추정되는 비용을 복구충당부채로 계상하고 있습니다. 동 충당부채는 경영자의 가정과 추정에 기초한 임차건물의 면적당 복구비용과 할인율을 적용하여 산정되었습니다.

2-16 확정급여자산(부채)

당사는 확정급여제도를 운영하고 있으며 근속연수나 급여수준 등의 요소에 의해 종업원이 퇴직할 때 지급받을 퇴직급여의 금액을 확정하고 있습니다.

확정급여제도와 관련하여 재무상태표에 계상된 확정급여자산(부채)는 보고기간종료일 현재 예측단위적립방식에 의하여 산정된 확정급여채무의 현재가치에 사외적립자산의 공정가치를 차감한 금액입니다. 확정급여채무의 현재가치는 종업원이 당기와 과거기간에 근무용역을 제공하여 발생한 채무를 결제하는데 필요한 예상 미래지급액의 현재가치로서 급여가 지급될 통화로 표시하고 관련 확정급여채무의 지급시점과 만기가 유사한 우량회사채의 시장수익률로 기대미래지급액을 할인하여 산정하고 있습니다.

보험수리적 가정의 변경 및 보험수리적 가정과 실제로 발생한 결과의 차이로 인해 발생하는 보험수리적손익은 발생 기간에 기타포괄손익으로 인식하고 있습니다. 과거근무원가는 퇴직급여나 기타장기종업원급여를 당기에 새로 도입하거나 변경함에 따라 종업원의 과거기간 근무용역에 대한 확정급여채무의 현재가치가 변동하는 경우 그 변동액으로서 발생 즉시 당기손익에 반영하고 있습니다.

2-17 법인세비용 및 이연법인세자산(부채)의 인식

법인세비용은 당기법인세와 이연법인세로 구성됩니다. 법인세는 기타포괄손익이나 자본에 직접 인식된 항목과 관련된 금액은 해당 항목에서 직접 인식하며, 이를 제외하고는 당기손익으로 인식됩니다.

당기 법인세비용은 당사가 영업을 영위하고 과세대상수익을 창출하는 국가에서 현재법제화되었거나 실질적으로 법제화된 세법에 기초하여 계산하고 있습니다. 경영진은적용가능한 세법 규정이 해석에 의존하는 경우 당사가 세무보고시 취한 입장을 주기적으로 평가하여 과세당국에 지급할 것으로 예상되는 금액을 당기법인세부채로 계상하고 있습니다.

당사는 자산과 부채의 장부금액과 세무기준액의 차이로 인해 발생하는 일시적차이 전부에 대해 자산부채법을 적용하여 이연법인세를 적용하고 있습니다. 다만, 사업결합 이외의 거래에서 자산·부채를 최초로 인식할 때 발생하는 이연법인세자산과 부채는 그 거래가 회계이익이나 과세소득에 영향을 미치지 않는다면 인식하지 아니하고 있습니다. 이연법인세는 관련 이연법인세자산이 소멸될 때 적용될 것으로 예상되는 보고기간종료일에 법제화되었거나 실질적으로 법제화된 세율과 세법을 적용하여 결정하고 있습니다.

이연법인세자산의 장부금액은 매 보고기간말에 검토하며, 이연법인세자산의 일부 또는 전부에 대한 혜택이 사용되기에 충분한 과세소득이 발생할 가능성이 더 이상 높지않다면 이연법인세자산의 장부금액을 감액시키고 있습니다. 한편, 감액된 금액은 사용되기에 충분한 과세소득이 발생할 가능성이 높아지면 그 범위 내에서 다시 환입하고 있습니다. 또한, 매 보고기간말마다 인식되지 않은 이연법인세자산에 대하여 재검토하여, 미래 과세소득에 의해 이연법인세자산이 회수될 가능성이 높아진 범위까지 과거 인식되지 않은 이연법인세자산을 인식하고 있습니다.

종속기업 및 관계기업에 대한 투자자산과 관련된 모든 가산할 일시적차이에 대한 이연법인세부채는

당사가 일시적차이의 소멸시점을 통제할 수 있으면서 예측가능한 미래에 당해 일시적차이가 소멸되지 않을 가능성이 높은 경우를 제외하고는 인식하고 있습니다. 그러나, 종속기업 및 관계기업에 대한 투자자산과 관련된 모든 차감할 일시적차이에 대한 이연법인세자산은 예측가능한 미래에 일시적차이가 소멸될 가능성이 높으면서 당해 일시적차이가 사용될 수 있는 과세소득이 발생할 가능성이 높은 경우에만 인식하고 있습니다.

이연법인세자산과 부채는 당기법인세자산과 부채를 상계할 수 있는 법적으로 집행가능한 권리를 가지고 있고, 이연법인세자산과 부채가 동일한 과세당국에 의해서 부과되는 법인세와 관련이 있는 경우에 상계하고 있습니다. 당기법인세자산과 부채는 법적으로 상계할 수 있는 권리를 당사가 보유하고 있고, 순액으로 결제할 의도가 있거나 자산을 실현하는 동시에 부채를 결제하려는 의도가 있는 경우에 상계합니다.

2-18 자본

2-18-1 자본의 분류
금융상품을 발행하는 경우 계약의 실질에 따라 최초인식시점에 해당 금융상품을 금융부채 또는 자본으로 분류하고 있습니다. 발행된 금융상품과 관련된 계약상 의무를 회피할 수 있는 경우 경제적 실질에 따라 해당 금융상품은 자본으로 분류하고 있습니다.

2-18-2 주식발행원가
신주발행 또는 사업결합시 주식발행과 관련하여 직접적으로 발생하는 증분원가는 관련 법인세효과를 차감한 후 자본의 차감형식으로 표시하고 있습니다.

2-18-3 자기주식
당사는 자기지분상품을 재취득하는 경우 이러한 지분상품(자기주식)은 자본에서 차감하고 있습니다. 자기지분상품을 매도하거나 소각하는 경우의 손익은 당기손익으로인식하지 아니합니다.

2-18-4 이익준비금
이익준비금은 당사가 상법 상의 규정에 따라 자본금의 50%에 달할 때까지 매 결산기의 현금에 의한 이익배당액의 10%를 적립한 것으로서, 이는 결손금 보전 및 자본전입 이외의 목적으로는 처분할 수 없습니다.

2-18-5 비상위험준비금
당사는 예측불가능한 위험으로 인한 거대손실을 보전하기 위해 보험업감독업무시행세칙 별표 34에서 정한 보험종목별 적립대상보험료에 적립기준율을 곱하여 산출한 금액의 90% 상당액을 당해 사업연도 또는 직전 사업연도 중 큰 적립대상보험료에 동시행세칙 별표 34에서 정한 일정비율을 곱하여 산출한 금액을 한도로 하여 이익잉여금 내의 비상위험준비금으로 적립하고 있습니다. 또한 보험종목별로 발생손해액을 예정손해액으로 나눈 비율이 동 시행세칙 별표 34에서 정한 일정비율을 초과하고, 보험영업손실 및 당기순손실이 발생하는 경우 그 초과금액을 당기순손실 이내에서 미처분이익잉여금으로 환입할 수 있습니다.

2-18-6 대손준비금
당사는 보고기간종료일 현재 대출채권, 미수금, 미수수익, 가지급금, 받을어음 등(보험업감독규정에 의한 자산건전성분류대상자산)의 보유자산에 대한 신용손실충당금잔액이 보험업감독규정 7-4조에서 정하고 있는 방법에 의한 대손충당금 금액에 미달하는 경우 그 차액을 이익잉여금에서 보험업법 및 다른 법률에 따라 적립한 적립금을차감한 금액을 한도로 하여 이익잉여금내의 대손준비금으로

적립하고 있습니다. 한편, 기존에 적립한 대손준비금이 보고기간종료일 현재 적립하여야 하는 대손준비금을 초과하는 경우에는 그 초과금액을 환입할 수 있습니다.

2-18-7 해약환급금준비금
당사는 보험업감독규정에 근거하여 한국채택국제회계기준에 의한 보험부채가 감독규정에 의한 해약환급금에 미달하는 금액을 해약환급금준비금으로 적립하도록 요구받고 있습니다. 해약환급금준비금은 보험회사 전체단위로 하여 보험업감독규정에 따라 산출된 해약환급금에서 한국채택국제회계기준상 보험계약의 잔여보장요소를 차감하여 산출합니다.

2-19 주당이익

당사는 보통주에 귀속되는 당기순이익을 가중평균유통주식수로 나누어 기본 및 희석주당이익을 계산하고 있습니다.

2-20 보험서비스수익

당사는 보험계약집합에서 발생하는 서비스를 제공하고 서비스에 대한 교환으로 받을것으로 기대하는 대가를 보험수익으로 인식합니다. 보험계약집합의 총 보험수익은 계약에 대한 대가로 받는 보험료에 금융효과를 조정하고 모든 투자요소를 제외한 금액입니다.

보고기간 동안 보험수익으로 인식하는 보험계약마진금액은 보험계약집합 별 상각 전기말 잔여보험계약마진을 보고기간 동안 제공된 보장단위와 미래에 제공될 것으로 기대되는 보장단위 각각에 동일하게 배분한 후, 보고기간 동안 제공된 보장단위에 배분된 금액으로 인식합니다. 보험계약집합 내의 보장단위 수는 집합 내의 계약에서 제공되는 보험계약서비스의 수량이며, 각 계약에 따라 제공되는 급부의 수량 및 기대되는 보장기간을 고려하여 결정됩니다.

보험취득 현금흐름은 시간의 경과에 따른 체계적인 방법으로 각 보고기간에 배분하여 보험수익과 보험비용으로 동일한 금액을 인식합니다. 손실요소는 체계적인 방법으로 배분하며, 손실요소에 배분된 총금액은 계약자합의 보장기간말까지 영(0)이 됩니다. 손실요소 배분액 중 당기분은 보험수익과 보험비용으로 동일한 금액을 인식에서 제외합니다.

2-21 보험금융손익

보험금융손익은 화폐의 시간가치와 금융위험효과에서 발생한 보험계약집합과 재보험계약집합의 장부금액 변동으로 구성됩니다. 당사는 보험금융손익의 당기손익과 기타포괄손익으로의 체계적 배분 여부를 포트폴리오별로 선택하여 결정합니다. 체계적배분은 예상되는 총보험금융손익을 계약 집합의 듀레이션에 걸쳐 체계적으로 배분하여 당기분은 당기손익으로 잔여분은 기타포괄손익으로 인식합니다.

2-22 재보험서비스수익 및 재보험서비스비용

재보험서비스손익은 재보험서비스비용과 재보험자로부터 회수된 금액을 별도로 인식합니다. 당사는 재보험계약집합에서 보장을 받거나 기타서비스를 제공받은 부분을재보험서비스비용으로 인식합니다. 재보험계약의 보고기간 제공받은 서비스와 관련된 재보험서비스비용은 당사가 보상을 제공한 서비스와 관련한 잔여보장재보험자산의 변동을 나타냅니다. 재보험서비스수익은 재보험자로부터 회수된 금액을 인식합니다.

2-23 이자수익 및 이자비용

당사는 이자수익 및 이자비용을 시간의 경과에 따라 유효이자율법에 의하여 인식하고 있습니다.

유효이자율법은 금융자산 또는 금융부채의 상각후원가를 산출하고 관련 기간에 걸쳐이자수익과 이자비용을 배분하는 방법입니다. 유효이자율은 금융상품의 기대기간 또는 적절하다면 보다 짧은 기간에 걸쳐 발생할 것으로 추정되는 미래현금유입액 또는 유출액을 금융자산 또는 금융부채의 순장부금액과 일치시키는 할인율입니다. 유효이자율을 계산할 때 당사는 미래 신용손실을 제외한 금융상품의 모든 계약조건을 고려하여 현금흐름을 추정하고 있습니다. 현금흐름에는 거래비용과 할증액 또는 할인액을 포함하여 금융상품의 유효이자율의 주요 구성요소에 해당하는 것으로서 당사가 지급하거나 수령한 금액을 포함하고 있습니다.

이자수익의 수익실현가능성이 낮아 발생주의에 따른 수익인식이 적절하지 않다고 판단되는 경우 해당 이자수익은 실제로 이자를 수취하는 시점에 인식하고 있습니다. 또한, 개별적으로 손상이 발생한 대여금 및 수취채권의 경우 시간의 경과에 따라 회수가능액이 증가하는 부분은 이자수익으로 인식하고 있습니다.

2-24 수수료수익

당사는 거래상대방에게 제공한 다양한 범위의 용역 제공으로부터 수수료수익을 인식하고 있습니다. 수수료수익은 다음과 같이 회계처리하고 있습니다. 금융용역수수료의 수익인식은 그 수수료 부과 목적과 관련된 금융상품의 회계처리기준에 따라 달라집니다.
가. 수수료수익이 금융자산 유효이자율의 주요 구성요소인 경우 유효이자율법으로 인식하고 있습니다.
나. 용역의 제공으로부터 가득되는 수수료수익은 용역의 제공 기간에 걸쳐 인식하고 있습니다.
다. 중요한 행위의 이행으로부터 발생하는 수수료수익은 중요한 행위가 종료되는 시점에 즉시 인식하고 있습니다.

2-25 배당금수익

배당금수익은 배당금을 받을 권리가 확정되는 시점에 인식하고 있습니다.

2-26 영업부문

영업부문은 수익을 창출하고 비용을 발생시키는 사업활동을 영위하는 식별 가능한 구성단위로서 부문에 배분될 자원에 대한 의사결정과 성과평가를 위하여 최고의사결정자가 주기적으로 검토하는 내부 보고자료에 기초하여 부문을 구분하게 되어 있습니다. 당사는 기업회계기준서 제1108호 '영업부문'에 따른 공시기준을 충족하지 않아 별도의 영업부문을 구분하여 공시하지 아니하였습니다.

2-27 재무제표의 승인

당사의 재무제표는 2026년 2월 4일의 이사회에서 승인되었으며, 정기 주주총회에서 최종 승인될 예정입니다.

2-28 제・개정된 기준서의 적용

(1) 기업회계기준서 제1021호 '환율변동효과'와 기업회계기준서 제1101호 '한국채택국제회계기준의 최초채택' 개정 - 교환가능성 결여

통화의 교환가능성을 평가하고 다른 통화와 교환이 가능하지 않다면 현물환율을 추정하며 관련 정보를 공시하도록 하고 있습니다. 동 개정사항은 2025년 1월 1일 이후 시작하는 회계연도부터 적용되며, 조기적용이 허용됩니다. 해당 기준서의 개정이 재무제표에 미치는 중요한 영향은 없습니다.

(2) 기업회계기준서 제1117호 '보험계약' 개정

보험계약을 측정하기 위해 사용한 투입변수의 추정기법이 보험 관련 법규에서 요구하는 원칙적인 추정기법과 다른 경우, 그 차이내역과 재무제표에 미치는 영향이 재무제표이용자들에게 목적적합하고 중요하다고 판단된다면 이를 공시해야 합니다. 해당기준서의 개정이 재무제표 미치는 중요한 영향은 없습니다.

2-29 공표되었으나 시행되지 않은 중요한 회계기준

제정 또는 공표되었으나 2025년 1월 1일 이후 시작하는 회계연도에 시행일이 도래하지 않았고, 당사가 조기 적용하지 않은 제·개정 기준서는 다음과 같습니다.

(1) 기업회계기준서 제1109호 '금융상품', 제1107호 '금융상품: 공시' 개정

실무에서 제기된 의문에 대응하고 새로운 요구사항을 포함하기 위해 기업회계기준서제1109호 '금융상품'과 제1107호 '금융상품: 공시'가 개정되었습니다. 동 개정사항은 2026 년 1월 1일 이후 시작하는 회계연도부터 적용되며, 조기적용이 허용됩니다. 주요 개정내용은 다음과 같습니다. 당사는 동 개정으로 인한 재무제표의 영향을 검토중에 있습니다.

・특정 기준을 충족하는 경우, 결제일 전에 전자지급시스템을 통해 금융부채가 결제된 것으로(제거된 것으로) 간주할 수 있도록 허용
・금융자산이 원리금 지급만으로 구성되어 있는지의 기준을 충족하는지 평가하기 위한 추가 지침을 명확히 하고 추가
・계약상 현금흐름의 시기나 금액을 변경시키는 계약조건이 기업에 미치는 영향과 기업이 노출되는 정도를 금융상품의 각 종류별로 공시
・기타포괄손익-공정가치측정 지정 지분상품에 대한 추가 공시

(2) 한국채택국제회계기준 연차개선Volume 11

한국채택국제회계기준 연차개선Volume 11은 2026년 1월 1일 이후 시작하는 회계연도부터 적용되며, 조기적용이 허용됩니다. 당사는 동 개정으로 인한 재무제표의 영향을 검토 중에 있습니다.

・기업회계기준서 제1101호 '한국채택국제회계기준의 최초채택': K-IFRS 최초 채택시 위험회피회계 적용
・기업회계기준서 제1107호 '금융상품:공시': 제거 손익, 실무적용지침
・기업회계기준서 제1109호 '금융상품': 리스부채의 제거 회계처리와 거래가격의 정의
・기업회계기준서 제1110호 '연결재무제표': 사실상의 대리인 결정
・기업회계기준서 제1007호 '현금흐름표': 원가법

(3) 기업회계기준서 제1109호 '금융상품', 제1107호 '금융상품: 공시' 개정 - 자연에 의존하는 전력과 관련된 계약

전력 생산의 원천이 통제할 수 없는 자연 조건(예: 날씨)에 의존하기 때문에 기업이 기초 전력량의 변동성에 노출되는 계약으로 자연에 의존하는 전력과 관련된 계약을 정의하고, '자연에 의존하는 전력을 매입 또는 매도하는 계약'이 자기 사용 예외의 평가 대상임을 명확히 하였습니다. 또한, 자연에 의존하는 예상 전력거래의 '변동 가능 명목수량'을 '위험회피대상항목'으로 지정할 수 있게 하는 등 위험회피회계 요건을 변경하고, 관련 공시를 추가하였습니다. 동 개정사항은 2026년 1월 1일 이후 시작하는 회계연도부터 적용되며, 조기적용이 허용됩니다. 해당 기준서의 개정이 재무제표에 미치는 중요한 영향은 없을 것으로 예상하고 있습니다.

(4) 기업회계기준서 제1118호 '재무제표 표시와 공시' 제정

기업회계기준서 제1118호 '재무제표 표시와 공시'는 제1001호 '재무제표 표시'를 대체하며, 유사기업 간 재무성과의 비교가능성을 높이고 이용자에게 더욱 목적적합한 정보를 제공하기 위한 새로운 요구사항을 포함합니다. 재무제표 항목의 인식이나 측정에는 영향을 미치지 않지만, 손익계산서와 '경영진이 정의한 성과측정치'의 공시를포함해 표시와 공시에 미치는 영향은 광범위할 것으로 예상합니다.

기준서는 2027년 1월 1일 이후 시작되는 회계연도부터 적용되며, 조기도입이 가능합니다. 기준서의 소급작성 요구에 따라, 2026년 12월 31일로 종료되는 회계연도의 비교정보는 기업회계기준서 제1118호에 따라 재작성 됩니다. 당사는 동 개정으로 인한재무제표의 영향을 검토 중에 있습니다.

3. 중요한 회계추정 및 판단

당사의 경영자는 회계정책을 적용함에 있어서 다른 자료로부터 쉽게 식별할 수 없는 자산과 부채 금액에 대한 판단, 추정 및 가정을 하도록 요구됩니다. 추정과 가정은 역사적 경험과 관련성이 있다고 간주되는 기타 요인들에 바탕을 두고 있습니다. 실제 결과는 이러한 추정치들과 다를 수도 있습니다.

추정과 기초적인 가정은 계속적으로 검토합니다. 회계추정에 대한 수정은 그러한 수정이 오직 당해 기간에만 영향을 미칠 경우 수정이 이루어진 기간에 인식하며, 당기 그리고 미래기간 모두 영향을 미칠 경우 수정이 이루어진 기간과 미래기간에 인식합니다.

아래 항목들은 추정과 관련된 중요한 판단으로 이는 경영자가 당사의 회계정책을 적용하는 과정에서 내린 사항들이며, 재무제표에 인식된 금액에 영향을 미칩니다.

3-1 금융상품의 공정가치

당사는 금융상품에 대한 공정가치 결정시 활성시장에서 공시되는 가격을 우선적으로적용하고 있으며, 활성시장에서 거래되지 않는 금융상품의 공정가치는 평가기법을 사용하여 결정하고 있습니다. 평가기법은 합리적인 판단력과 거래의사가 있는 독립된 당사자 사이의 최근 거래를 사용하는 방법, 실질적으로 동일한 다른 금융상품의 현행 공정가치를 이용할 수 있다면 이를 참조하는 방법, 현금흐름할인방법 및 옵션가격결정모형을 포함하고 있습니다.

3-2 금융상품의 손상

상각후원가 측정 금융자산 및 기타포괄손익-공정가치 측정 금융자산에 대해서 손상을 평가하여 신용손실충당금을 설정하고, 미사용약정한도에 대해서는 충당부채를 설정합니다. 이러한 신용손실에 대한 충당금의 정확성은 개별평가 신용손실충당금 추정을 위한 차주별 기대현금흐름의 추정과 집합평가 신용손실충당금 및 미사용약정충당부채 추정을 위해 사용된 모형의 가정과 변수들에 의해 결정됩니다.

3-3 보험계약 측정에 대한 판단 및 추정 불확실성

1) 미래현금흐름의 추정
미래현금흐름을 측정할 때, 당사는 보고일 현재 미래현금흐름의 금액, 시기 및 불확실성에 관하여 과도한 원가나 노력 없이 이용할 수 있는 합리적이고 뒷받침될 수 있는 모든 정보를 중립적으로 포함합니다. 이러한 정보에는 보험금 청구와 기타 경험에대한 내부 및 외부 역사적 데이터가 포함되며, 미래 사건에 대한 현재 기대를 반영하기 위해 조정됩니다. 미래현금흐름 추정 시, 관련 시장 변수에 대한 추정치가 그러한변수에 대한 관측가능한 시장가격과 일관된다면 기업의 관점을 반영하며, 현금흐름에 영향을 미칠 수 있는 미래사건에 대한 현재의 기대를 고려합니다.

보험계약의 경계 내에 있는 현금흐름은 계약의 이행과 직접적으로 관련이 있는 현금흐름으로서, 당사가 금액 또는 시기에 대해 재량을 가지는 현금흐름을 포함합니다. 계약의 경계 내에 있는 현금흐름에는 보험계약자에게(또는 보험계약자를 대신하여) 지급하는 금액, 보험취득 현금흐름과 계약 이행을 위해 발생한 기타 원가가 포함됩니다.

당사의 미래현금흐름 추정에 사용된 주요 가정은 다음과 같습니다.

- 손해율
손해율은 보험회사가 보험계약자에게 위험보장서비스를 제공하기 위해 받는 위험보험료 대비 보험사고가 발생하여 보험계약자에게 지급하는 사고보험금의 비율을 의미합니다. 손해율은 장래 보험회사가 지급할 사고보험금을 추정하기 위한 가정으로 객관적이고 신뢰성 있는 기초자료를 이용하여 최대한 적용목적에 적합하도록 최선의 방법을 적용하여 산출합니다. 이때, 객관적이고 신뢰성 있는 기초자료란 당사가 경험한 통계 또는 보험산업통계, 국가통계 등을 활용하여 가장 최근까지의 측정한 결과를이용하는 것을 의미하며, 보험계약자의 성별, 보장유형, 판매채널별 위험도 특성 등을 합리적으로 구분한 최선의 방법을 의미합니다.

- 사업비율
사업비는 보험계약의 판매와 관리 상 소요되는 비용으로 보험회사가 지출하는 비용을 말합니다. 사업비 가정은 보험회사가 보험료를 산출 시 계속기업의 가정을 고려하여 지속적으로 발생되는 비용을 위주로 고려하며, 보험 계약 이행에 직접적으로 기인한 고정 및 변동 간접비가 포함됩니다. 또한 판매유형별 보험상품별 원가 관리가 가능하도록 배분한 계약체결비용(보험료 유/무관), 계약유지비용, 손해조사비, 투자관리비를 산출대상으로 고려합니다.

- 해지율
해지율 가정이란 현재 보험회사의 보험계약을 유지하는 고객 중 장래 해약 또는 효력상실 발생 계약의 추정치로, 미래 계속보험료의 납입수준 및 해약환급금 발생 규모를예측할 목적으로 산출하는 가정입니다. 추정에 사용되는 통계는 당사가 경험한 통계를 주로 이용하며 해지율 수준에 유의한 영향을 미칠 수 있는 상품유형, 판매채널, 납입 방법 등 특성에 따라 측정합니다.
2) 할인율
금융위험이 현금흐름의 추정치에 포함되어 있지 않다면 현금흐름과 관련된 화폐의 시간가치와 금융

위험이 반영되도록 미래현금흐름의 추정치를 조정합니다. 당사는 시장관측 할인율에 보험계약의 유동성 특성 간 차이를 유동성 무위험수익률곡선에 반영하여 조정하여 산출된 할인율을 적용하고 있습니다.

3) 비금융위험에 대한 위험조정
비금융위험에 대한 위험조정은 현금흐름의 금액과 시기의 불확실성에서 발생하는 비금융위험을 감수하기 위해 당사가 요구할 보상을 반영하여 결정되며 계약집합의 위험 분석에 기반하여 계약집합에 배부됩니다. 비금융위험에 대한 위험조정은 신뢰수준기법을 통해 결정됩니다. 신뢰수준기법을 적용한 비금융위험에 대한 위험조정을 산정시 75%의 신뢰수준을 적용하였습니다.

재보험계약에 대한 비금융위험에 대한 위험조정을 결정하기 위해 당사는 이러한 기법을 재보험에 의한 위험 경감이 이루어지기 전과 이루어진 후 모두에 대해 적용하여위험이 재보험자에게 이전된 정도를 측정합니다.

4) 보험계약마진
당기 보험계약서비스 제공에 따라 당기손익으로 인식하는 보험계약마진에 대한 산정시, 보험보장의 제공과 관련된 보장단위는 가입금액, 투자수익서비스의 제공과 관련된 보장단위는 적립금 금액을 기준으로 산정하였습니다.

3-4 확정급여부채의 추정

당사가 운영하는 확정급여형퇴직급여제도의 원가는 보험수리적 평가방법을 이용하여 결정하고 있습니다. 보험수리적 평가방법을 이용하기 위해서는 다양한 합리적인 가정의 설정이 요구됩니다. 이러한 가정에는 할인율, 향후 급여증가율, 사망률 및 퇴사율 등에 대한 보험수리적 가정을 포함하고 있습니다. 할인율은 확정급여부채의 지급시점과 만기가 유사한 우량회사채의 시장수익률을 적용하고 있으며 급여증가율, 사망률 및 퇴사율 등은 당사의 과거경험을 바탕으로 미래의 추세를 반영하여 적용하고 있습니다. 퇴직급여제도는 대상 기간이 장기라는 성격으로 인해 이러한 추정에 중요한 불확실성을 포함하고 있습니다.

3-5 비금융자산의 손상

당사는 매 보고기간종료일에 모든 비금융자산에 대하여 손상징후의 존재 여부를 평가하고 있습니다. 비한정 내용연수의 무형자산에 대해서는 매 보고기간종료일 또는 손상징후가 있는 경우에 손상검사를 수행하고 있습니다. 기타 비금융자산에 대해서는 장부금액이 회수가능하지 않을 것이라는 징후가 있을 때 손상검사를 수행하고 있습니다. 사용가치를 계산하기 위하여 경영자는 해당 자산이나 현금창출단위로부터 발생하는 미래기대현금흐름을 추정하고 동 미래기대현금흐름의 현재가치를 계산하기 위한 적절한 할인율을 선택하고 있습니다.

3-6 법인세

최종 법인세의 결정을 불확실하게 하는 여러 종류의 거래와 계산방식이 존재합니다. 당사는 추가적인 세금이 부과될 지에 대한 추정에 기초하여, 예상되는 세무감사 사항에 대한 우발부채를 인식하고 있습니다. 이러한 사항들에 대한 최종 법인세금액이 최초에 인식한 금액과 차이가 있을 경우, 그 차이는 그러한 결정이 이루어진 기간의 당기법인세와 이연법인세자산 및 부채에 영향을 주게 됩니다.

4. 대손준비금 및 비상위험준비금, 해약환급금준비금

감독목적상 적립금에 대한 공시

감독목적상 적립금에 대한 공시

당기 (단위 : 백만원)

	자본		
	이익잉여금		
	대손준비금	비상위험준비금	해약환급금준비금
이익잉여금	49,766	1,655,221	3,239,227
감독목적상 적립금 전입(환입) 예정액	53,290	76,142	1,302,060
감독목적상 적립금 전입(환입) 후 잔액	103,056	1,731,363	4,541,287

전기 (단위 : 백만원)

	자본		
	이익잉여금		
	대손준비금	비상위험준비금	해약환급금준비금
이익잉여금	120,887	1,515,054	2,645,780
감독목적상 적립금 전입(환입) 예정액	(71,121)	140,167	593,447
감독목적상 적립금 전입(환입) 후 잔액	49,766	1,655,221	3,239,227

감독목적상 적립금 전입(환입) 후 조정이익에 대한 공시

감독목적상 적립금 전입(환입) 후 조정이익에 대한 공시

당기 (단위 : 백만원)

	자본			자본 합계
	이익잉여금			
	대손준비금	비상위험준비금	해약환급금준비금	
조정 후 당기순이익(손실)				1,524,236
감독목적상 적립금 전입예정액	(53,290)	(76,142)	(1,302,060)	(1,431,492)
감독목적상 적립금 전입(환입) 후 조정이익	1,470,946	1,448,094	222,176	92,744
감독목적상 적립금 전입(환입) 후 주당 조정이익	24,494	24,113	3,700	1,544

전기 (단위 : 백만원)

	자본	자본 합계

	이익잉여금			
	대손준비금	비상위험준비금	해약환급금준비금	
조정 후 당기순이익(손실)				1,772,229
감독목적상 적립금 전입예정액	71,121	(140,167)	(593,447)	(662,493)
감독목적상 적립금 전입(환입) 후 조정이익	1,843,350	1,632,062	1,178,782	1,109,736
감독목적상 적립금 전입(환입) 후 주당 조정이익	30,700	27,181	19,632	18,482

감독목적상 적립금 전입 후 조정이익에 대한 각주

당기순이익은 신종자본증권 배당 차감 후 금액입니다.

5. 보험수익 및 비용

발행보험의 보험수익 분석 공시

발행보험의 보험수익 분석 공시

당기

(단위 : 백만원)

	보험계약의 세분																	
	발행한 보험계약																	
	원수보험									수재보험								
	보험계약									보험계약								
	보험료배분접근법을 적용한 보험계약 외의 보험계약				보험료배분접근법을 적용한 보험계약				보험계약 합계	보험료배분접근법을 적용한 보험계약 외의 보험계약				보험료배분접근법을 적용한 보험계약				보험계약 합계
	계약의 유형			계약의 유형 합계	계약의 유형			계약의 유형 합계		계약의 유형			계약의 유형 합계	계약의 유형			계약의 유형 합계	
	장기보험	일반보험	자동차보험		장기보험	일반보험	자동차보험			장기보험	일반보험	자동차보험		장기보험	일반보험	자동차보험		
보험수익, 예상 보험금 (기초 예상 측정치)	5,082,617	0	0						5,082,617									
보험수익, 보험취득 현금흐름의 회수와 관련되는 보험료 부분의 배분액	1,809,598	0	0						1,809,598									
보험수익, 예상 유지비 (기초 예상 측정치)	468,319	0	0						468,319									
보험수익, 예상 손해조사비 (기초 예상 측정치)	213,314	0	0						213,314									
보험수익, 예상 투자관리비 (기초 예상 측정치)	17,010	0	0						17,010									
보험수익, 비금융위험에 대한 위험조정의 변동분	159,140	0	0						159,140									

보험수익, 서비스의 이전으로 당기손익에 인식한 보험계약마진	1,285,078	0	0						1,285,078										
보험수익에 배분된 손실요소	(110,166)	0	0						(110,166)										
보험수익	8,924,910	0	0		0	2,167,639	4,086,090	6,253,729	15,178,639					0	119,727	0	119,727	119,727	

전기

(단위 : 백만원)

	보험계약의 세분																		
	발행한 보험계약																		
	원수보험									수재보험									
	보험계약								보험계약 합계	보험계약									보험계약 합계
	보험료배분접근법을 적용한 보험계약 외의 보험계약				보험료배분접근법을 적용한 보험계약					보험료배분접근법을 적용한 보험계약 외의 보험계약				보험료배분접근법을 적용한 보험계약					
	계약의 유형			계약의 유형 합계	계약의 유형			계약의 유형 합계		계약의 유형			계약의 유형 합계	계약의 유형			계약의 유형 합계		
	장기보험	일반보험	자동차보험		장기보험	일반보험	자동차보험			장기보험	일반보험	자동차보험		장기보험	일반보험	자동차보험			
보험수익, 예상보험금 (기초 예상 측정치)	4,810,591	0	0						4,810,591										
보험수익, 보험취득 현금흐름의 회수와 관련되는 보험료 부분의 배분액	1,607,902	0	0						1,607,902										
보험수익, 예상유지비 (기초 예상 측정치)	428,648	0	0						428,648										
보험수익, 예상손해조사비 (기초 예상 측정치)	194,417	0	0						194,417										
보험수익, 예상투자관리비 (기초 예상 측정치)	26,729	0	0						26,729										
보험수익, 비금융위험에 대한 위험조정의 변동분	135,863	0	0						135,863										
보험수익, 서비스의 이전으로 당기손익에 인식한 보험계약마진	1,297,508	0	0						1,297,508										
보험수익에 배분된 손실요소	(97,495)	0	0						(97,495)										
보험수익	8,404,163	0	0		0	2,015,556	4,220,832	6,236,388	14,640,551					0	115,575	0	115,575	115,575	

발행보험의 보험수익 분석 공시, 합계

발행보험의 보험수익 분석 공시, 합계

당기

(단위 : 백만원)

	보험계약의 세분
	발행한 보험계약

	계약의 유형			계약의 유형 합계
	장기보험	일반보험	자동차보험	
보험수익	8,924,910	2,287,366	4,086,090	15,298,366

전기 (단위 : 백만원)

	보험계약의 세분			
	발행한 보험계약			
	계약의 유형			계약의 유형 합계
	장기보험	일반보험	자동차보험	
보험수익	8,404,163	2,131,131	4,220,832	14,756,126

발행보험의 보험서비스비용 분석 공시

당기 (단위 : 백만원)

	보험계약의 세분							
	발행한 보험계약							
	원수보험				수재보험			
	계약의 유형			계약의 유형 합계	계약의 유형			계약의 유형 합계
	장기보험	일반보험	자동차보험		장기보험	일반보험	자동차보험	
보험서비스비용, 발생한 보험금	4,996,497	1,634,605	3,119,046	9,750,148	0	416,234	0	416,234
보험취득현금흐름 상각	1,809,598	409,551	0	2,219,149				
보험인수현금흐름	0	3,069	432,282	435,351				
보험서비스비용, 발생한 유지비	492,161	75,008	154,246	721,415	0	161	0	161
보험서비스비용, 발생한 손해조사비	210,016	218,084	288,149	716,249	0	(2,014)	0	(2,014)
보험서비스비용, 발생한 투자관리비	19,367	0	0	19,367				
보험서비스비용, 이익수수료					0	887	0	887
손실부담계약의 손실인식(환입)	8,371	(1,297)	(133)	6,941	0	(21)	0	(21)
발생사고부채 조정	292,939	(342,348)	95,109	45,700	0	(320,120)	0	(320,120)
보험비용에 배분된 손실요소	(110,166)	0	0	(110,166)				
보험서비스비용, 보험취득 현금흐름 경험조정	(19,548)	0	0	(19,548)				
발행한 보험계약에서 생기는 보험서비스비용	7,699,235	1,996,672	4,088,699	13,784,606	0	95,127	0	95,127

전기 (단위 : 백만원)

	보험계약의 세분							
	발행한 보험계약							
	원수보험				수재보험			
	계약의 유형			계약의 유형 합계	계약의 유형			계약의 유형 합계
	장기보험	일반보험	자동차보험		장기보험	일반보험	자동차보험	

보험서비스비용, 발생한 보험금	4,767,571	1,144,072	3,255,468	9,167,111	0	337,285	0	337,285
보험취득현금흐름 상각	1,607,902	366,422	0	1,974,324				
보험인수현금흐름	0	4,720	443,019	447,739				
보험서비스비용, 발생한 유지비	452,628	41,054	159,651	653,333	0	216	0	216
보험서비스비용, 발생한 손해조사비	228,519	155,724	284,614	668,857	0	558	0	558
보험서비스비용, 발생한 투자관리비	14,909	0	0	14,909				
보험서비스비용, 이익수수료					0	644	0	644
손실부담계약의 손실인식(환입)	118,611	1,242	39	119,892	0	(362)	0	(362)
발생사고부채 조정	(176,889)	(327,771)	(113,483)	(618,143)	0	(249,903)	0	(249,903)
보험비용에 배분된 손실요소	(97,495)	0	0	(97,495)				
보험서비스비용, 보험취득 현금흐름 경험조정	1,719	0	0	1,719				
발행한 보험계약에서 생기는 보험서비스비용	6,917,475	1,385,463	4,029,308	12,332,246	0	88,438	0	88,438

발행보험의 보험서비스비용 분석 공시, 합계

발행보험의 보험서비스비용 분석 공시, 합계

당기 (단위 : 백만원)

	보험계약의 세분			
	발행한 보험계약			
	계약의 유형			계약의 유형 합계
	장기보험	일반보험	자동차보험	
보험비용	7,699,235	2,091,799	4,088,699	13,879,733

전기 (단위 : 백만원)

	보험계약의 세분			
	발행한 보험계약			
	계약의 유형			계약의 유형 합계
	장기보험	일반보험	자동차보험	
보험비용	6,917,475	1,473,901	4,029,308	12,420,684

6. 재보험수익 및 비용

재보험비용의 보험서비스비용 분석 공시

당기 (단위 : 백만원)

	보험계약의 세분			
	보유 재보험계약			
	계약의 유형			계약의 유형 합계
	장기보험	일반보험	자동차보험	
재보험수익, 발생한 보험금	113,892	696,237	(17)	810,112
재보험수익, 발생한 손해조사비	7,826	31,012	0	38,838
손실회수요소 인식(환입)	(12,614)	(668)	0	(13,282)
발생사고자산 조정	9,670	(121,264)	82	(111,512)
재보험수익에 배분된 손실회수요소	(97)	0	0	(97)
재보험수익, 기타	25,969	0	0	25,969
재보험자에게서 회수한 금액에서 생기는 수익	144,646	605,317	65	750,028

전기 (단위 : 백만원)

	보험계약의 세분			
	보유 재보험계약			
	계약의 유형			계약의 유형 합계
	장기보험	일반보험	자동차보험	
재보험수익, 발생한 보험금	82,428	199,791	424	282,643
재보험수익, 발생한 손해조사비	9,384	30,620	0	40,004
손실회수요소 인식(환입)	(147)	455	0	308
발생사고자산 조정	(49,966)	(12,443)	8,589	(53,820)
재보험수익에 배분된 손실회수요소	(195)	0	0	(195)
재보험수익, 기타	27,318	0	0	27,318
재보험자에게서 회수한 금액에서 생기는 수익	68,822	218,423	9,013	296,258

재보험비용 분석 공시

당기 (단위 : 백만원)

	보험계약의 세분			
	보유 재보험계약			
	보험계약			보험계약 합계
	보험료배분접근법을 적용한 보험계약 외의 보험계약		보험료배분접근법을 적용한 보험계약	

	계약의 유형			계약의 유형 합계	계약의 유형			계약의 유형 합계	
	장기보험	일반보험	자동차보험		장기보험	일반보험	자동차보험		
재보험비용, 예상 보험금 (기초 예상 측정치)	151,932	0	0	151,932					151,932
재보험비용, 예상 기타 보험서비스비용 (기초 예상 측정치)	16,738	0	0	16,738					16,738
재보험비용, 비금융위험에 대한 위험조정의 변동분	4,304	0	0	4,304					4,304
재보험비용, 서비스의 이전으로 당기손익에 인식한 보험계약마진	(1,878)	0	0	(1,878)					(1,878)
재보험비용에 배분된 손실회수요소	(97)	0	0	(97)					(97)
재보험비용, 그 밖의 금액	(5,411)	0	0	(5,411)					(5,411)
재보험자에게 지급된 보험료 배분액에서 생기는 비용	165,588	0	0	165,588	0	755,371	7,765	763,136	928,724

전기

(단위 : 백만원)

	보험계약의 세분								
	보유 재보험계약								
	보험계약								보험계약 합계
	보험료배분접근법을 적용한 보험계약 외의 보험계약				보험료배분접근법을 적용한 보험계약				
	계약의 유형			계약의 유형 합계	계약의 유형			계약의 유형 합계	
	장기보험	일반보험	자동차보험		장기보험	일반보험	자동차보험		
재보험비용, 예상 보험금 (기초 예상 측정치)	143,966	0	0	143,966					143,966
재보험비용, 예상 기타 보험서비스비용 (기초 예상 측정치)	15,079	0	0	15,079					15,079
재보험비용, 비금융위험에 대한 위험조정의 변동분	3,845	0	0	3,845					3,845
재보험비용, 서비스의 이전으로 당기손익에 인식한 보험계약마진	10,861	0	0	10,861					10,861

재보험비용에 배분된 손실회수요소	(195)	0	0	(195)					(195)
재보험비용, 그 밖의 금액	(37,721)	0	0	(37,721)					(37,721)
재보험자에게 지급된 보험료 배분액에서 생기는 비용	135,835	0	0	135,835	0	758,173	8,476	766,649	902,484

7. 보험금융수익 및 투자손익

보험금융수익(비용)과 관련된 자산의 투자수익

보험금융수익(비용)과 관련된 자산의 투자수익

당기 (단위 : 백만원)

		공시금액
당기손익으로 인식된 투자손익		1,707,733
당기손익으로 인식된 투자손익	순이자손익	1,101,183
	배당수익	57,245
	금융상품관련순손익	14,071
	분배금수익	579,749
	기타투자손익	(44,515)
기타포괄손익으로 인식된 투자손익		(1,618,794)

전기 (단위 : 백만원)

		공시금액
당기손익으로 인식된 투자손익		1,513,752
당기손익으로 인식된 투자손익	순이자손익	1,059,324
	배당수익	25,918
	금융상품관련순손익	(26,087)
	분배금수익	507,415
	기타투자손익	(52,818)
기타포괄손익으로 인식된 투자손익		193,106

보험금융수익(비용) 분석 공시

당기 (단위 : 백만원)

	화폐의 시간가치 및 그 변동 효과	할인율 변동효과	발행자 불이행위험 변동효과	환율변동효과	보험금융수익(비용)의 분류 [구성항목] 합계

당기손익으로 인식한 발행한 보험계약의 보험금융수익(비용)	(751,084)	50,464		6,490	(694,130)
기타포괄손익으로 인식된 보험금융손익		792,222		258	792,480
당기손익으로 인식된, 보유재보험계약 금융수익(비용)	29,949	30	11,006	(2,758)	38,227
기타포괄손익으로 인식된 재보험금융손익		(4,318)		(272)	(4,590)

전기 (단위 : 백만원)

	화폐의 시간가치 및 그 변동 효과	할인율 변동효과	발행자 불이행위험 변동효과	환율변동효과	보험금융수익(비용)의 분류 [구성항목] 합계
당기손익으로 인식한 발행한 보험계약의 보험금융수익(비용)	(791,322)	(16,348)		(28,950)	(836,620)
기타포괄손익으로 인식된 보험금융손익		(2,487,813)		(614)	(2,488,427)
당기손익으로 인식된, 보유재보험계약 금융수익(비용)	36,688	7,697	12,512	9,539	66,436
기타포괄손익으로 인식된 재보험금융손익		14,723		504	15,227

8. 순이자수익

순이자손익에 대한 공시

당기 (단위 : 백만원)

		공시금액
이자수익(매출액)		1,531,547
이자수익(매출액)	예치금 이자수익	11,256
	당기손익인식금융자산으로부터의 이자수익	22,379
	기타포괄손익-공정가치로 측정하는 금융자산의 이자수익	726,493
	상각후원가측정대출채권으로부터의 이자수익	769,254

	기타이자수익	2,165
이자비용		430,364
이자비용	차입금 이자비용	52,153
	임대보증금 이자비용	873
	리스부채에 대한 이자비용	1,324
	투자계약부채 이자비용	376,014

전기 (단위 : 백만원)

		공시금액
이자수익(매출액)		1,382,878
이자수익(매출액)	예치금 이자수익	18,367
	당기손익인식금융자산으로부터의 이자수익	18,529
	기타포괄손익-공정가치로 측정하는 금융자산의 이자수익	702,239
	상각후원가측정대출채권으로부터의 이자수익	641,816
	기타이자수익	1,927
이자비용		323,554
이자비용	차입금 이자비용	26,474
	임대보증금 이자비용	1,329
	리스부채에 대한 이자비용	1,261
	투자계약부채 이자비용	294,490

9. 배당금수익

배당수익에 대한 공시

배당수익에 대한 공시

당기 (단위 : 백만원)

	당기손익인식금융자산	공정가치평가를 기타포괄손익으로 인식하는 금융자산	관계기업투자주식	금융자산, 분류 합계
배당수익	2,120	50,867	4,258	57,245

전기 (단위 : 백만원)

	당기손익인식금융자산	공정가치평가를 기타포괄손익으로 인식하는 금융자산	관계기업투자주식	금융자산, 분류 합계
배당수익	179	23,610	2,129	25,918

10. 기타투자수익 및 기타투자비용

기타영업손익 공시

당기 (단위 : 백만원)

		공시금액
기타투자수익		628,728
기타투자수익	임대수익	39,818
	수수료수익	9,112
	분배금수익	579,749
	그밖의 기타투자수익	49
기타투자영업비용		35,664
기타투자영업비용	부동산 감가상각비	3,287
	무형자산상각비	25,805
	그밖의 기타투자비용	6,572

전기 (단위 : 백만원)

		공시금액
기타투자수익		559,218
기타투자수익	임대수익	38,844
	수수료수익	12,904
	분배금수익	507,415
	그밖의 기타투자수익	55
기타투자영업비용		47,376
기타투자영업비용	부동산 감가상각비	3,131
	무형자산상각비	36,594
	그밖의 기타투자비용	7,651

11. 재산관리비

성격별 비용의 기능별 배분 공시

당기 (단위 : 백만원)

	재산관리비
임금	4,301
퇴직급여비용	175
복리후생비	316
세금과공과	1,886
지급수수료	25,378
기타판매비와관리비	3,516
재산관리비	35,572

전기 (단위 : 백만원)

	재산관리비
임금	2,390
퇴직급여비용	163
복리후생비	312
세금과공과	2,603
지급수수료	27,356
기타판매비와관리비	3,321
재산관리비	36,145

12. 영업외수익 및 영업외비용

영업외손익

당기 (단위 : 백만원)

		공시금액
영업외수익		85,119
영업외수익	유형자산처분이익	0
	무형자산처분이익	0
	무형자산손상차손환입	30
	관계기업/공동기업투자손상차손환입	45,288
	외환차익, 영업외수익	22,669
	외화환산이익	4,846
	잡이익	12,286
영업외비용		64,945
영업외비용	유형자산처분손실	0
	무형자산처분손실	1
	무형자산손상차손	24
	관계기업/공동기업투자손상차손	19,375
	기부금	7,219
	외환차손, 영업외손실	27,653
	외화환산손실	4,448
	잡손실	6,225

전기 (단위 : 백만원)

		공시금액
영업외수익		58,524
영업외수익	유형자산처분이익	1
	무형자산처분이익	808
	무형자산손상차손환입	0
	관계기업/공동기업투자손상차손환입	0

	외환차익, 영업외수익	29,221
	외화환산이익	12,443
	잡이익	16,051
영업외비용		55,373
영업외비용	유형자산처분손실	3
	무형자산처분손실	5
	무형자산손상차손	0
	관계기업/공동기업투자손상차손	0
	기부금	6,919
	외환차손, 영업외손실	30,266
	외화환산손실	12,122
	잡손실	6,058

13. 법인세비용

법인세비용(수익)의 주요 구성요소

법인세비용(수익)의 주요 구성요소

당기 (단위 : 백만원)

	공시금액
당기법인세비용(수익)	161,003
과거기간의 당기법인세 조정	4,330
일시적차이의 발생과 소멸로 인한 이연법인세비용(수익)	183,487
자본에 직접 가감되는 항목과 관련된 당기법인세와 이연법인세 총액	224,254
법인세비용(수익) 합계	573,074

전기 (단위 : 백만원)

	공시금액
당기법인세비용(수익)	321,516
과거기간의 당기법인세 조정	0
일시적차이의 발생과 소멸로 인한 이연법인세비용(수익)	(280,054)
자본에 직접 가감되는 항목과 관련된 당기법인세와 이연법인세 총액	552,123
법인세비용(수익) 합계	593,585

회계이익에 적용세율을 곱하여 산출한 금액에 대한 조정

회계이익에 적용세율을 곱하여 산출한 금액에 대한 조정

당기 (단위 : 백만원)

	공시금액

회계이익	2,107,954
적용세율에 의한 법인세비용(수익)	546,138
과세되지 않는 수익의 법인세효과	(1,053)
과세소득(세무상결손금) 결정시 차감되지 않는 비용의 법인세효과	345
회계이익과 법인세비용(수익)간의 조정에 대한 기타법인세효과	27,644
법인세비용(수익)	573,074
평균유효세율	0.2719

전기 (단위 : 백만원)

	공시금액
회계이익	2,365,814
적용세율에 의한 법인세비용(수익)	614,213
과세되지 않는 수익의 법인세효과	(458)
과세소득(세무상결손금) 결정시 차감되지 않는 비용의 법인세효과	312
회계이익과 법인세비용(수익)간의 조정에 대한 기타법인세효과	(20,482)
법인세비용(수익)	593,585
평균유효세율	0.2509

일시적차이, 미사용 세무상 결손금과 미사용 세액공제에 대한 공시

일시적차이, 미사용 세무상 결손금과 미사용 세액공제에 대한 공시

당기 (단위 : 백만원)

	일시적차이, 미사용 세무상 결손금과 미사용 세액공제																					
	일시적차이																					일시적차이, 미사용 세무상 결손금과 미사용 세액공제 합계
	당기손익인식금융자산	유가증권 손상차손	종속기업 및 관계기업에 대한 투자자산	파생상품	의제배당	이연대출부대수익(비용)	미수수익	사외적립자산	확정급여채무의 현재가치	예금보험공사보험료	감가상각누계액 및 상각누계액	비상위험준비금	휴면보험금	압축기장충당금	유형자산 간주원가	공정가치평가를 기타포괄손익으로 인식하는 금융자산	미실현 외환차익(차손)	연차수당	보험계약자산부채순금융손익	재보험계약자산부채순금융손익	해약환급금준비금	기타일시적 차이	
기초 일시적 차이	(11,363)	45,288	(46,737)	553,046	680	53,834	(302,625)	(252,372)	250,605	37,535	9,859	(1,604,427)	18,449	(2,244)	(367,300)	2,939,228	(1,572,931)	22,622	(225,726)	(2,723)	(3,239,227)	42,677	(3,653,852)
일시적차이의 증가(감소)	(5,729)	(25,913)	0	845,771	0	(2,790)	(44,369)	(15,706)	3,319	1,764	724	(76,142)	10,402	0	0	582,416	137,355	1,264	(792,480)	4,591	(1,302,060)	19,937	(657,646)
기말 일시적 차이	(17,092)	19,375	(46,737)	1,398,817	680	51,044	(346,994)	(268,078)	253,924	39,299	10,583	(1,680,569)	28,851	(2,244)	(367,300)	3,521,644	(1,435,576)	23,886	(1,018,206)	1,868	(4,541,287)	62,614	(4,311,498)
기초 이연법인세부채(자산)	2,763	(11,014)	11,366	(134,496)	(165)	(13,092)	73,596	61,375	(60,945)	(9,128)	(2,398)	390,184	(4,487)	546	89,325	(714,797)	382,525	(5,501)	54,895	662	787,755	(10,381)	888,586
이연법인세부채(자산)의 증가(감소)	1,486	6,196	255	(213,326)	(4)	400	12,686	5,284	(2,194)	(644)	(234)	27,698	(2,687)	12	2,006	(160,877)	(25,561)	(438)	198,287	(1,127)	341,458	(5,189)	183,487

기말 이연법인세부채(자산)	4,249	(4,818)	11,621	(347,822)	(169)	(12,692)	86,282	66,659	(63,139)	(9,772)	(2,632)	417,882	(7,174)	558	91,331	(875,674)	356,964	(5,939)	253,182	(465)	1,129,213	(15,570)	1,072,075

전기

(단위 : 백만원)

	일시적차이, 미사용 세무상 결손금과 미사용 세액공제																						
	일시적차이																						일시적차이, 미사용 세무상 결손금과 미사용 세액공제 합계
	당기손익인식금융자산	유가증권 손상차손	종속기업 및 관계기업에 대한 투자자산	파생상품	의제배당	이연대출부대수익(비용)	미수수익	사외적립자산	확정급여채무의 현재가치	예금보험공사보험료	감가상각누계액 및 상각누계액	비상위험준비금	휴면보험금	압축기장충당금	유형자산 간주원가	공정가치평가를 기타포괄손익으로 인식하는 금융자산	미실현 외환차익(차손)	연차수당	보험계약자산부채순금융손익	재보험계약자산부채순금융손익	해약환급금준비금	기타일시적 차이	
기초 일시적 차이	(26,516)	45,288	(46,737)	148,673	680	38,743	(252,102)	(227,178)	225,318	36,027	8,757	(1,466,073)	22,498	(2,244)	(367,300)	3,041,935	(707,908)	22,110	(2,714,153)	12,504	(2,645,780)	66,858	(4,786,600)
일시적차이의 증가(감소)	15,153	0	0	404,373	0	15,091	(50,523)	(25,194)	25,287	1,508	1,102	(138,354)	(4,049)	0	0	(102,707)	(865,023)	512	2,488,427	(15,227)	(593,447)	(24,181)	1,132,748
기말 일시적 차이	(11,363)	45,288	(46,737)	553,046	680	53,834	(302,625)	(252,372)	250,605	37,535	9,859	(1,604,427)	18,449	(2,244)	(367,300)	2,939,228	(1,572,931)	22,622	(225,726)	(2,723)	(3,239,227)	42,677	(3,653,852)
기초 이연법인세부채(자산)	6,474	(11,057)	11,411	(36,298)	(166)	(9,459)	61,551	55,465	(55,011)	(8,796)	(2,138)	357,940	(5,493)	548	89,676	(742,684)	172,835	(5,398)	662,657	(3,053)	645,964	(16,324)	1,168,644
이연법인세부채(자산)의 증가(감소)	(3,711)	43	(45)	(98,198)	1	(3,633)	12,045	5,910	(5,934)	(332)	(260)	32,244	1,006	(2)	(351)	27,887	209,690	(103)	(607,762)	3,715	141,791	5,943	(280,056)
기말 이연법인세부채(자산)	2,763	(11,014)	11,366	(134,496)	(165)	(13,092)	73,596	61,375	(60,945)	(9,128)	(2,398)	390,184	(4,487)	546	89,325	(714,797)	382,525	(5,501)	54,895	662	787,755	(10,381)	888,588

일시적차이, 미사용 세무상 결손금과 미사용 세액공제에 대한 각주

당사는 당기법인세자산과 당기법인세부채를 상계할 수 있는 법적으로 집행 가능한 권리를 가지고 있고 이연법인세자산과 이연법인세부채가 동일한 과세당국에 의해서 부과되는 법인세와 관련되어 있는 경우 법인세자산과 부채를 상계하고 있습니다.

이연법인세자산(부채)으로 인식하지 않은 차감(가산)할 일시적차이

관계기업투자주식의 가산할 누적일시적차이에 대하여 예측가능한 미래의 소멸가능성을 고려하여 이연법인세를 인식하지 아니하였습니다.

이연법인세부채(자산)으로 인식하지 않은 가산(차감)할 일시적차이

당기

(단위 : 백만원)

	공시금액
이연법인세부채로 인식되지 않은 종속기업, 지점 및 관계기업에 대한 투자자산, 그리고 공동약정 투자지분과 관련된 일시적차이	1,449

전기

(단위 : 백만원)

	공시금액

이연법인세부채로 인식되지 않은 종속기업, 지점 및 관계기업에 대한 투자자산, 그리고 공동약정 투자지분과 관련된 일시적차이	1,449

자본에 직접 가감되는 항목과 관련된 당기법인세와 이연법인세

자본에 직접 가감되는 항목과 관련된 당기법인세와 이연법인세

당기 (단위 : 백만원)

	공시금액
기타포괄손익에 포함되는, 확정급여제도의 재측정에 관련되는 법인세	953
기타포괄손익에 포함되는, 기타포괄손익-공정가치 측정 금융자산에 관련되는 법인세	153,064
기타포괄손익에 포함되는, 현금흐름위험회피에 관련되는 법인세	267,134
기타포괄손익에 포함되는, 재평가잉여금 변동에 관련되는 법인세	(2,016)
기타포괄손익에 포함되는, 해외사업장환산 외환차이에 관련되는 법인세	2,279
기타포괄손익에 포함되고 당기손익으로 재분류될, 보험금융수익(비용)에 관련되는 법인세	(198,287)
기타포괄손익에 포함되는, 보유재보험계약 금융수익(비용)에 관련되는 법인세	1,127
자본에 직접 가감되는 항목과 관련된 당기법인세와 이연법인세 총액	224,254

전기 (단위 : 백만원)

	공시금액
기타포괄손익에 포함되는, 확정급여제도의 재측정에 관련되는 법인세	6,223
기타포괄손익에 포함되는, 기타포괄손익-공정가치 측정 금융자산에 관련되는 법인세	(25,026)
기타포괄손익에 포함되는, 현금흐름위험회피에 관련되는 법인세	(23,711)
기타포괄손익에 포함되는, 재평가잉여금 변동에 관련되는 법인세	353
기타포괄손익에 포함되는, 해외사업장환산 외환차이에 관련되는 법인세	(9,763)
기타포괄손익에 포함되고 당기손익으로 재분류될, 보험금융수익(비용)에 관련되는 법인세	607,762
기타포괄손익에 포함되는, 보유재보험계약 금융수익(비용)에 관련되는 법인세	(3,715)

자본에 직접 가감되는 항목과 관련된 당기법인세와 이연법인세 총액	552,123

실무적으로 결정하기 어려운 잠재적인 법인세효과가 있는지 여부에 대한 기술

필라2 법률에 따라 당사는 각 구성기업이 속해있는 관할국별 GloBE 유효세율과 최저한세율 15%의 차액에 대하여 추가 세액을 납부하여야 하며, 법률의 적용에 따른 복잡한 추정이 요구됩니다. 당사는 필라2 법률의 시행에 따라 당기에 인식할 법인세비용은 없으며, 관련된 이연법인세자산과 이연법인세부채의 인식 및 공시에 대해서는 예외규정을 적용하였습니다.

14. 주당이익

주당이익

주당이익

당기 (단위 : 원)

	보통주
지배기업의 보통주에 귀속되는 당기순이익(손실)	1,524,234,276,682
희석효과를 포함한 지배기업의 보통주에 귀속되는 당기순이익(손실)	1,524,234,276,682
가중평균유통보통주식수	60,053,332
조정된 가중평균유통보통주식수	60,053,332
기본주당이익(손실)	25,381
희석주당이익(손실)	25,381

전기 (단위 : 원)

	보통주
지배기업의 보통주에 귀속되는 당기순이익(손실)	1,772,229,201,821
희석효과를 포함한 지배기업의 보통주에 귀속되는 당기순이익(손실)	1,772,229,201,821
가중평균유통보통주식수	60,043,469
조정된 가중평균유통보통주식수	60,043,469
기본주당이익(손실)	29,516
희석주당이익(손실)	29,516

주당이익에 대한 각주

당기순이익은 신종자본증권 배당 차감 후 금액입니다.

가중평균유통보통주식수

가중평균유통주식수 산정

당기

	보통주
가중평균 총발행 주식수	70,776,723
가중평균 자기주식수	10,723,391

가중평균유통보통주식수	60,053,332

전기

	보통주
가중평균 총발행 주식수	70,800,000
가중평균 자기주식수	10,756,531
가중평균유통보통주식수	60,043,469

15. 현금및현금성자산

현금및현금성자산 공시

현금및현금성자산 공시

당기 (단위 : 백만원)

	원화	외화	통화별 금융상품 합계
현금 및 보통예금	268,524		268,524
기타현금및현금성자산	441,872		441,872
현금성자산으로 분류된 단기예금		197,621	197,621
현금및현금성자산			908,017

전기 (단위 : 백만원)

	원화	외화	통화별 금융상품 합계
현금 및 보통예금	14,193		14,193
기타현금및현금성자산	328,858		328,858
현금성자산으로 분류된 단기예금		254,278	254,278
현금및현금성자산			597,329

16. 사용제한 금융자산

사용이 제한된 금융자산의 공시

당기 (단위 : 백만원)

	사용이 제한된 금융자산			사용이 제한된 금융자산 합계
	사용제한 예치금			
	보통예치금	기타 예치금	해외제예금	
금융기관	신한은행 외	하나은행 외	Bank of Hawaii 외	
사용이 제한된 금융자산	2,001	4	86,642	88,647
사용이 제한된 금융자산에 대한 설명	소송관련 압류	당좌개설보증금	해외지점 영업보증금 등	

전기 (단위 : 백만원)

	사용이 제한된 금융자산			사용이 제한된 금융자산 합계
	사용제한 예치금			
	보통예치금	기타 예치금	해외제예금	
금융기관	신한은행 외	하나은행 외	Bank of Hawaii 외	
사용이 제한된 금융자산	1,576	4	32,110	33,690
사용이 제한된 금융자산에 대한 설명	소송관련 압류	당좌개설보증금	해외지점 영업보증금 등	

17. 당기손익-공정가치측정금융자산

당기손익-공정가치측정금융자산의 공시

당기 (단위 : 백만원)

	예치금	주식, 지분증권	출자금	수익증권	국공채 및 지방채	특수채	금융채	회사채	외화유가증권	기타채무상품	금융자산, 분류 합계
당기손익-공정가치측정금융자산	0	112,790	266,892	13,435,535	12,795	29,942	44,588	699,604	2,930,468	189,852	17,722,466

전기 (단위 : 백만원)

	예치금	주식, 지분증권	출자금	수익증권	국공채 및 지방채	특수채	금융채	회사채	외화유가증권	기타채무상품	금융자산, 분류 합계
당기손익-공정가치측정금융자산	31,567	118,807	251,592	9,669,958	12,993	19,841	64,495	141,268	1,008,464	99,299	11,418,284

18. 기타포괄손익-공정가치측정금융자산

기타포괄손익-공정가치금융자산의 구성내역

당기 (단위 : 백만원)

	측정 전체																	
	취득원가									공정가치								
	금융자산, 분류								금융자산, 분류 합계	금융자산, 분류								금융자산, 분류 합계
	지분증권			채무증권						지분증권			채무증권					
	주식, 지분증권	외화지분증권	신종자본증권	국공채 및 지방채	특수채	금융채	회사채	외화채무증권		주식, 지분증권	외화지분증권	신종자본증권	국공채 및 지방채	특수채	금융채	회사채	외화채무증권	
기타포괄손익-공정가치측정금융자산	6,176	47,903	1,026,935	6,181,739	1,987,944	770,529	4,232,648	7,758,446	22,012,320	4,061	52,899	1,030,335	5,573,906	1,748,853	767,729	3,912,458	7,031,197	20,121,438

기타포괄손익-공정가치 측정 항목으로 지정된 지분상품 투자에 대한 설명	성과의 배분과 무관하게 중장기 및 안정적 자산 운용 목적으로 취득한 발행자 입장에서 자본으로 분류되는 신종자본증권과 부실여신 관리 및 경영정상화를 통한 채권회수 목적의 출자전환주식 등은 기타포괄손익-공정가치 측정 지분상품으로 지정하였습니다.	성과의 배분과 무관하게 중장기 및 안정적 자산 운용 목적으로 취득한 발행자 입장에서 자본으로 분류되는 신종자본증권과 부실여신 관리 및 경영정상화를 통한 채권회수 목적의 출자전환주식 등은 기타포괄손익-공정가치 측정 지분상품으로 지정하였습니다.	성과의 배분과 무관하게 중장기 및 안정적 자산 운용 목적으로 취득한 발행자 입장에서 자본으로 분류되는 신종자본증권과 부실여신 관리 및 경영정상화를 통한 채권회수 목적의 출자전환주식 등은 기타포괄손익-공정가치 측정 지분상품으로 지정하였습니다.							성과의 배분과 무관하게 중장기 및 안정적 자산 운용 목적으로 취득한 발행자 입장에서 자본으로 분류되는 신종자본증권과 부실여신 관리 및 경영정상화를 통한 채권회수 목적의 출자전환주식 등은 기타포괄손익-공정가치 측정 지분상품으로 지정하였습니다.	성과의 배분과 무관하게 중장기 및 안정적 자산 운용 목적으로 취득한 발행자 입장에서 자본으로 분류되는 신종자본증권과 부실여신 관리 및 경영정상화를 통한 채권회수 목적의 출자전환주식 등은 기타포괄손익-공정가치 측정 지분상품으로 지정하였습니다.	성과의 배분과 무관하게 중장기 및 안정적 자산 운용 목적으로 취득한 발행자 입장에서 자본으로 분류되는 신종자본증권과 부실여신 관리 및 경영정상화를 통한 채권회수 목적의 출자전환주식 등은 기타포괄손익-공정가치 측정 지분상품으로 지정하였습니다.						

전기

(단위 : 백만원)

	측정 전체																	
	취득원가									공정가치								
	금융자산, 분류								금융자산, 분류 항계	금융자산, 분류								금융자산, 분류 항계
	지분증권			채무증권						지분증권			채무증권					
	주식, 지분증권	외화지분증권	신종자본증권	국공채 및 지방채	특수채	금융채	회사채	외화채무증권		주식, 지분증권	외화지분증권	신종자본증권	국공채 및 지방채	특수채	금융채	회사채	외화채무증권	
기타포괄손익-공정가치측정금융자산	6,176	47,903	657,001	6,603,766	2,232,216	949,748	5,038,892	7,998,942	23,534,644	4,736	52,634	668,100	6,333,273	2,070,562	968,059	4,793,021	7,335,651	22,226,036
기타포괄손익-공정가치 측정 항목으로 지정된 지분상품 투자에 대한 설명	성과의 배분과 무관하게 중장기 및 안정적 자산 운용 목적으로 취득한 발행자 입장에서 자본으로 분류되는 신종자본증권과 부실여신 관리 및 경영정상화를 통한 채권회수 목적의 출자전환주식 등은 기타포괄손익-공정가치 측정 지분상품으로 지정하였습니다.	성과의 배분과 무관하게 중장기 및 안정적 자산 운용 목적으로 취득한 발행자 입장에서 자본으로 분류되는 신종자본증권과 부실여신 관리 및 경영정상화를 통한 채권회수 목적의 출자전환주식 등은 기타포괄손익-공정가치 측정 지분상품으로 지정하였습니다.	성과의 배분과 무관하게 중장기 및 안정적 자산 운용 목적으로 취득한 발행자 입장에서 자본으로 분류되는 신종자본증권과 부실여신 관리 및 경영정상화를 통한 채권회수 목적의 출자전환주식 등은 기타포괄손익-공정가치 측정 지분상품으로 지정하였습니다.							성과의 배분과 무관하게 중장기 및 안정적 자산 운용 목적으로 취득한 발행자 입장에서 자본으로 분류되는 신종자본증권과 부실여신 관리 및 경영정상화를 통한 채권회수 목적의 출자전환주식 등은 기타포괄손익-공정가치 측정 지분상품으로 지정하였습니다.	성과의 배분과 무관하게 중장기 및 안정적 자산 운용 목적으로 취득한 발행자 입장에서 자본으로 분류되는 신종자본증권과 부실여신 관리 및 경영정상화를 통한 채권회수 목적의 출자전환주식 등은 기타포괄손익-공정가치 측정 지분상품으로 지정하였습니다.	성과의 배분과 무관하게 중장기 및 안정적 자산 운용 목적으로 취득한 발행자 입장에서 자본으로 분류되는 신종자본증권과 부실여신 관리 및 경영정상화를 통한 채권회수 목적의 출자전환주식 등은 기타포괄손익-공정가치 측정 지분상품으로 지정하였습니다.						

기타포괄손익-공정가치측정금융자산에 대한 각주

당사는 IBK투자증권 등 비상장주식에 대하여 독립적인 외부평가기관의전문가적 판단에 근거한 합리적인 평가모형과 적절한 추정치를 사용하여 산정한 금액을 공정가치로 보아 평가하였습니다. 외부평가기관은 공정가치 산정시 추정재무제표를 기초로 한 미래현금흐름, 예상배당현금흐름 혹은 유사기업의 평균주가수준 및 재무비율 등을 기초로 하여 DCF모형(Discounted Cash Flow Model), IMV모형(Imputed Market Value Model), FCFE모형(Discounted Free Cash Flow to Equity Model), 배당할인모형, 위험조정할인율법 중 평가대상의 특성을 고려하여 적합하다고 판단된 1개 이상의 평가방법을 사용하여 공정가치를 산정하고 있습니다. 주식의 공정가치 산정시 평가기준일까지 이용가능한 자료나 정보만을 사용하여 평가대상회사의 사업내용, 향후전망 및 거시경제와 산업환경이 평가대상회사에 미치는 영향을 고려하였으며, 추정기간동안 평가대상회사의 주요사업구조는 변화하지 않는 것으로 가정하였습니다.

채무증권의 공정가치는 시장성이 있는 경우에는 보고기간종료일 현재의 종가(보고기간종료일 현재의 종가가 없는 경우에는 직전 거래일의 종가)를 적용한 금액이며, 시장성이 없는 경우에는 미래현금흐름을 공신력 있는 독립된 신용평가기관이 평가한 신용등급(또는 채무증권의 발행기업과 유사한 특성을 가진 기업의 신용등급)을 적절히 감안한 할인율을 사용하여 평가하였습니다.

기타포괄손익-공정가치측정채무상품 기대신용손실누계액 내역

기타포괄손익-공정가치측정채무상품 기대신용손실누계액 내역

당기 (단위 : 백만원)

	금융자산, 분류				
	채무증권				
	국공채 및 지방채	특수채	금융채	회사채	외화채무증권
	장부금액				
	손상차손누계액				
기타포괄손익-공정가치로 측정되는 금융자산	0	0	(499)	(3,294)	(18,733)

전기 (단위 : 백만원)

	금융자산, 분류				
	채무증권				
	국공채 및 지방채	특수채	금융채	회사채	외화채무증권
	장부금액				
	손상차손누계액				
기타포괄손익-공정가치로 측정되는 금융자산	0	0	(712)	(4,591)	(6,517)

기타포괄손익-공정가치측정금융자산 중 채무상품의 만기분석 공시

기타포괄손익-공정가치측정금융자산 중 채무상품의 만기분석 공시

당기 (단위 : 백만원)

	합계 구간																합계 구간 합계
	1년 이내						1년 초과 5년 이내						5년 초과				
	금융자산, 분류					금융자산, 분류 합계	금융자산, 분류					금융자산, 분류 합계	금융자산, 분류				금융자산, 분류 합계
	채무증권						채무증권						채무증권				

	국공채 및 지방채	특수채	금융채	회사채	외화채무증권		국공채 및 지방채	특수채	금융채	회사채	외화채무증권		국공채 및 지방채	특수채	금융채	회사채	외화채무증권		
기타포괄손익-공정가치측정 유가증권, 미할인현금흐름	139,312	19,986	200,647	559,253	128,932	1,048,130	631,852	371,253	497,299	1,418,048	692,655	3,611,107	4,802,742	1,357,614	69,783	1,935,157	6,209,610	14,374,906	19,034,143

전기

(단위 : 백만원)

	합계 구간																		
	1년 이내						1년 초과 5년 이내						5년 초과						
	금융자산, 분류					금융자산, 분류 합계	금융자산, 분류					금융자산, 분류 합계	금융자산, 분류					금융자산, 분류 합계	합계 구간 합계
	채무증권						채무증권						채무증권						
	국공채 및 지방채	특수채	금융채	회사채	외화채무증권		국공채 및 지방채	특수채	금융채	회사채	외화채무증권		국공채 및 지방채	특수채	금융채	회사채	외화채무증권		
기타포괄손익-공정가치측정 유가증권, 미할인현금흐름	197,836	49,834	232,069	498,990	232,531	1,211,260	249,108	385,897	581,402	1,810,562	570,270	3,597,239	5,886,329	1,634,831	154,588	2,483,469	6,532,849	16,692,066	21,500,565

공정가치평가를 기타포괄손익으로 인식하는 금융자산 평가손익의 변동내역

공정가치평가를 기타포괄손익으로 인식하는 금융자산 평가손익의 변동내역

당기

(단위 : 백만원)

	총장부금액	법인세효과	장부금액 합계
기초 기타포괄손익-공정가치로 측정되는 금융자산의 평가손익 적립금	(2,801,959)	684,289	(2,117,670)
세전기타포괄손익, 기타포괄손익인식금융자산	(559,969)		
기타포괄손익인식금융자산에서 발생한 재분류 조정 및 이익잉여금 대체	16,923		
기말 기타포괄손익-공정가치로 측정되는 금융자산의 평가손익 적립금	(3,345,005)	837,353	(2,507,652)

전기

(단위 : 백만원)

	총장부금액	법인세효과	장부금액 합계
기초 기타포괄손익-공정가치로 측정되는 금융자산의 평가손익 적립금	(2,897,577)	709,315	(2,188,262)
세전기타포괄손익, 기타포괄손익인식금융자산	93,329		

기타포괄손익인식금융자산에서 발생한 재분류 조정 및 이익잉여금 대체	2,289		
기말 기타포괄손익-공정가치로 측정되는 금융자산의 평가손익 적립금	(2,801,959)	684,289	(2,117,670)

기타포괄손익-공정가치측정금융자산 손실충당금의 변동내역

기타포괄손익-공정가치측정금융자산 기대신용손실의 변동내역

당기 (단위 : 백만원)

	금융자산, 범주				
	공정가치평가를 기타포괄손익으로 인식하는 금융자산				
	기타포괄손익-공정가치로 측정하는 금융자산, 범주				
	장부금액				
	손상차손누계액				
	기대신용손실 측정의 유형				기대신용손실 측정의 유형 합계
	12개월 기대신용손실		전체기간 기대신용손실		
	금융상품의 신용손상				
	신용이 손상되지 않은 금융상품	신용이 손상된 금융상품	신용이 손상되지 않은 금융상품	신용이 손상된 금융상품	
기초금융자산	(8,887)		(2,933)	0	(11,820)
12개월 기대신용손실측정 금융자산으로 대체	0		0	0	0
전체기간 기대신용측정 금융자산으로 대체	0		0	0	0
신용이 손상된 금융자산으로 대체	18		217	(235)	0
기대신용손실전(환)입, 금융자산	1,923		(171)	(12,472)	(10,720)
기타 변동에 따른 증가(감소), 금융자산	(40)		49	5	14
기말금융자산	(6,986)		(2,838)	(12,702)	(22,526)

전기 (단위 : 백만원)

	금융자산, 범주
	공정가치평가를 기타포괄손익으로 인식하는 금융자산
	기타포괄손익-공정가치로 측정하는 금융자산, 범주
	장부금액
	손상차손누계액

	기대신용손실 측정의 유형				기대신용손실 측정의 유형 합계
	12개월 기대신용손실		전체기간 기대신용손실		
	금융상품의 신용손상				
	신용이 손상되지 않은 금융상품	신용이 손상된 금융상품	신용이 손상되지 않은 금융상품	신용이 손상된 금융상품	
기초금융자산	(6,039)		(1,642)	0	(7,681)
12개월 기대신용손실측정 금융자산으로 대체	0		0	0	0
전체기간 기대신용측정 금융자산으로 대체	30		(30)	0	0
신용이 손상된 금융자산으로 대체	0		0	0	0
기대신용손실전(환)입, 금융자산	(2,625)		(1,166)	0	(3,791)
기타 변동에 따른 증가(감소), 금융자산	(253)		(95)	0	(348)
기말금융자산	(8,887)		(2,933)	0	(11,820)

기타포괄손익-공정가치측정금융자산의 변동내역

당기 (단위 : 백만원)

	금융자산, 범주				
	공정가치평가를 기타포괄손익으로 인식하는 금융자산				
	기타포괄손익-공정가치로 측정하는 금융자산, 범주				
	장부금액				
	총장부금액				
	기대신용손실 측정의 유형				기대신용손실 측정의 유형 합계
	12개월 기대신용손실		전체기간 기대신용손실		
	금융상품의 신용손상				
	신용이 손상되지 않은 금융상품	신용이 손상된 금융상품	신용이 손상되지 않은 금융상품	신용이 손상된 금융상품	
기초금융자산	21,411,653		88,913	0	21,500,566
12개월 기대신용손실측정 금융자산으로 대체	0		0	0	0
전체기간 기대신용측정 금융자산으로 대체	0		0	0	0
신용이 손상된 금융자산으로 대체	(17,612)		(2,408)	20,020	0
취득 및 처분에 따른 증가(감소), 금융자산	(1,942,172)		(56,337)	0	(1,998,509)

외화환산과 그 밖의 변동에 따른 증가(감소), 금융자산	(464,504)		(1,088)	(2,322)	(467,914)
기말금융자산	18,987,365		29,080	17,698	19,034,143

전기 (단위 : 백만원)

	금융자산, 범주				
	공정가치평가를 기타포괄손익으로 인식하는 금융자산				
	기타포괄손익-공정가치로 측정하는 금융자산, 범주				
	장부금액				
	총장부금액				
	기대신용손실 측정의 유형				기대신용손실 측정의 유형 합계
	12개월 기대신용손실		전체기간 기대신용손실		
	금융상품의 신용손상				
	신용이 손상되지 않은 금융상품	신용이 손상된 금융상품	신용이 손상되지 않은 금융상품	신용이 손상된 금융상품	
기초금융자산	19,218,588		55,620	0	19,274,208
12개월 기대신용손실측정 금융자산으로 대체	0		0	0	0
전체기간 기대신용측정 금융자산으로 대체	(30,233)		30,233	0	0
신용이 손상된 금융자산으로 대체	0		0	0	0
취득 및 처분에 따른 증가(감소), 금융자산	1,287,239		0	0	1,287,239
외화환산과 그 밖의 변동에 따른 증가(감소), 금융자산	936,059		3,060	0	939,119
기말금융자산	21,411,653		88,913	0	21,500,566

기타포괄손익-공정가치측정 항목으로 지정한 지분상품으로 인해 인식한 배당금수익

기타포괄손익-공정가치측정 항목으로 지정한 지분상품으로 인해 인식한 배당금수익

당기 (단위 : 백만원)

	공시금액
보고기간 말 현재 보유하고 있는 기타포괄손익-공정가치 측정 항목으로 지정된 지분상품에 대한 투자로 부터 인식된 배당금	50,867

전기 (단위 : 백만원)

	공시금액

보고기간 말 현재 보유하고 있는 기타포괄손익-공정가치 측정 항목으로 지정된 지분상품에 대한 투자로 부터 인식된 배당금	23,610

제거한 기타포괄손익-공정가치측정금융자산 중 지분상품의 내역

제거한 기타포괄손익-공정가치측정금융자산 중 지분상품의 내역

당기 (단위 : 백만원)

	금융자산, 분류
	지분증권
	신종자본증권
제거일 현재 기타포괄손익-공정가치 측정 항목으로 지정된 지분상품에 대한 투자의 공정가치	100,642
기타포괄손익-공정가치 측정 항목으로 지정된 지분상품에 대한 투자의 처분시점의 누적 이익(손실)	642
기타포괄손익-공정가치 측정 항목으로 지정된 지분상품에 대한 투자의 처분 이유에 대한 기술	콜행사에 따른 조기 상환

전기 (단위 : 백만원)

	금융자산, 분류
	지분증권
	신종자본증권
제거일 현재 기타포괄손익-공정가치 측정 항목으로 지정된 지분상품에 대한 투자의 공정가치	100,000
기타포괄손익-공정가치 측정 항목으로 지정된 지분상품에 대한 투자의 처분시점의 누적 이익(손실)	0
기타포괄손익-공정가치 측정 항목으로 지정된 지분상품에 대한 투자의 처분 이유에 대한 기술	콜행사에 따른 조기 상환

19. 담보제공자산

담보로 제공된 금융자산에 대한 공시

담보로 제공된 금융자산에 대한 공시

당기 (단위 : 백만원)

	금융자산, 범주
	공정가치평가를 기타포괄손익으로 인식하는 금융자산
	담보제공처
	도이치은행 외

담보제공사유	유가증권대용, 파생상품담보, 유가증권대차
부채나 우발부채에 대한 담보로 제공된 금융자산	2,605,697

전기 (단위 : 백만원)

	금융자산, 범주
	공정가치평가를 기타포괄손익으로 인식하는 금융자산
	담보제공처
	도이치은행 외
담보제공사유	유가증권대용, 파생상품담보, 유가증권대차
부채나 우발부채에 대한 담보로 제공된 금융자산	1,023,958

담보로 제공된 비금융자산에 대한 공시

담보로 제공된 비금융자산에 대한 공시

당기 (단위 : 백만원)

	신한은행 외 [구성요소]
담보로 제공된 투자부동산	547,980
담보제공사유	임대보증금관련 근저당 및 전세권
근저당 및 전세권에 대한 채권최고액	17,897

전기 (단위 : 백만원)

	신한은행 외 [구성요소]
담보로 제공된 투자부동산	546,266
담보제공사유	임대보증금관련 근저당 및 전세권
근저당 및 전세권에 대한 채권최고액	

담보로 제공된 총 자산에 대한 공시

보고기간종료일 현재 차입부채와 관련된 담보제공 내역은 없습니다.

담보로 제공된 총 자산에 대한 공시

당기 (단위 : 백만원)

	공시금액
담보로 제공된 자산	3,153,677

전기 (단위 : 백만원)

	공시금액
담보로 제공된 자산	1,570,224

20. 상각후원가측정금융자산

상각후원가측정예치금의 내역

상각후원가측정예치금의 내역

당기 (단위 : 백만원)

	원화	외화	통화별 금융상품 합계
보통예금	2,037		
장기예금	116,826		
기타 예치금- 별단 예금	4		
기타 예치금- 기타	1	1	
해외제예금		86,642	
상각후원가측정예치금	118,868	86,643	205,511

전기 (단위 : 백만원)

	원화	외화	통화별 금융상품 합계
보통예금	1,576		
장기예금	121,227		
기타 예치금- 별단 예금	4		
기타 예치금- 기타	1	1	
해외제예금		32,110	
상각후원가측정예치금	122,808	32,111	154,919

상각후원가측정대출채권의 내역

당기 (단위 : 백만원)

	장부금액																						
	이연부대손익 반영 전 총장부금액						현재가치할인차금						이연부대손익						손상차손누계액						장부금액
	금융자산, 분류					금융자산,	금융자산, 분류					금융자산,	금융자산, 분류					금융자산,	금융자산, 분류					금융자산,	합계
	대여금					분류 합계	대여금					분류 합계	대여금					분류 합계	대여금					분류 합계	
	유가증권담보대출금	부동산담보대출금	신용대출금	지급보증대출금	기타대출채권		유가증권담보대출금	부동산담보대출금	신용대출금	지급보증대출금	기타대출채권		유가증권담보대출금	부동산담보대출금	신용대출금	지급보증대출금	기타대출채권		유가증권담보대출금	부동산담보대출금	신용대출금	지급보증대출금	기타대출채권		
상각후원가측정대출채권	46,383	3,697,627	8,167,509	14	3,082,680	14,994,213						(7,901)						(51,045)						(128,016)	14,807,251

전기 (단위 : 백만원)

	장부금액																						
	이연부대손익 반영 전 총장부금액						현재가치할인차금						이연부대손익						손상차손누계액						장부금액
	금융자산, 분류					금융자산,	금융자산, 분류					금융자산,	금융자산, 분류					금융자산,	금융자산, 분류					금융자산,	합계
	대여금					분류 합계	대여금					분류 합계	대여금					분류 합계	대여금					분류 합계	
	유가증권담보대출금	부동산담보대출금	신용대출금	지급보증대출금	기타대출채권		유가증권담보대출금	부동산담보대출금	신용대출금	지급보증대출금	기타대출채권		유가증권담보대출금	부동산담보대출금	신용대출금	지급보증대출금	기타대출채권		유가증권담보대출금	부동산담보대출금	신용대출금	지급보증대출금	기타대출채권		
상각후원가측정대출채권	92,630	2,587,744	7,723,744	429	2,847,657	13,252,204						(10,168)						(53,834)						(166,200)	13,022,002

상각후원가측정대출채권 손실충당금의 변동내역

상각후원가측정대출채권 손실충당금의 변동내역

당기 (단위 : 백만원)

	금융자산, 범주				
	상각후원가로 측정하는 금융자산, 범주				
	금융자산, 분류				
	대여금				
	장부금액				
	손상차손누계액				
	기대신용손실 측정의 유형				기대신용손실 측정의 유형 합계
	12개월 기대신용손실		전체기간 기대신용손실		
	금융상품의 신용손상				
	신용이 손상되지 않은 금융상품	신용이 손상된 금융상품	신용이 손상되지 않은 금융상품	신용이 손상된 금융상품	
기초금융자산	(39,529)		(66,021)	(60,650)	(166,200)
12개월 기대신용손실측정 금융자산으로 대체	(1,428)		1,313	115	0
전체기간 기대신용측정 금융자산으로 대체	2,123		(2,131)	8	0
신용이 손상된 금융자산으로 대체	941		39,981	(40,922)	0
제각을 통한 감소, 금융자산	0		0	24,051	24,051
양도에 따른 감소, 금융자산	5		279	7,648	7,932
기대신용손실전(환)입, 금융자산	6,507		13,478	(15,276)	4,709
기타 변동에 따른 증가(감소), 금융자산	(66)		5	1,553	1,492
기말금융자산	(31,447)		(13,096)	(83,473)	(128,016)

전기 (단위 : 백만원)

	금융자산, 범주				
	상각후원가로 측정하는 금융자산, 범주				
	금융자산, 분류				
	대여금				
	장부금액				
	손상차손누계액				
	기대신용손실 측정의 유형				기대신용손실 측정의 유형 합계
	12개월 기대신용손실		전체기간 기대신용손실		
	금융상품의 신용손상				
	신용이 손상되지 않은 금융상품	신용이 손상된 금융상품	신용이 손상되지 않은 금융상품	신용이 손상된 금융상품	

기초금융자산	(41,539)		(34,969)	(41,415)	(117,923)
12개월 기대신용손실측정 금융자산으로 대체	(9,024)		2,962	6,062	0
전체기간 기대신용측정 금융자산으로 대체	1,041		(13,925)	12,884	0
신용이 손상된 금융자산으로 대체	1,158		4,972	(6,130)	0
제각을 통한 감소, 금융자산	0		0	3,414	3,414
양도에 따른 감소, 금융자산	0		0	25,860	25,860
기대신용손실전(환)입, 금융자산	9,004		(25,062)	(60,482)	(76,540)
기타 변동에 따른 증가(감소), 금융자산	(169)		1	(843)	(1,011)
기말금융자산	(39,529)		(66,021)	(60,650)	(166,200)

상각후원가측정대출채권에 대한 변동내역

당기 (단위 : 백만원)

	금융자산, 범주				
	상각후원가로 측정하는 금융자산, 범주				
	금융자산, 분류				
	대여금				
	장부금액				
	총장부금액				
	기대신용손실 측정의 유형				기대신용손실 측정의 유형 합계
	12개월 기대신용손실		전체기간 기대신용손실		
	금융상품의 신용손상				
	신용이 손상되지 않은 금융상품	신용이 손상된 금융상품	신용이 손상되지 않은 금융상품	신용이 손상된 금융상품	
기초금융자산	11,613,485		1,461,221	113,496	13,188,202
12개월 기대신용손실측정 금융자산으로 대체	57,936		(57,751)	(185)	0
전체기간 기대신용측정 금융자산으로 대체	(244,964)		244,972	(8)	0
신용이 손상된 금융자산으로 대체	(35,669)		(192,465)	228,134	0
제각을 통한 감소, 금융자산	0		0	(24,887)	(24,887)

양도에 따른 감소, 금융자산	(29)		(525)	(11,827)	(12,381)
실행 및 회수에 따른 증가(감소), 금융자산	2,231,900		(480,054)	(50,745)	1,701,101
외화환산과 그 밖의 변동에 따른 증가(감소), 금융자산	71,494		8,108	3,630	83,232
기말금융자산	13,694,153		983,506	257,608	14,935,267

전기 (단위 : 백만원)

	금융자산, 범주				
	상각후원가로 측정하는 금융자산, 범주				
	금융자산, 분류				
	대여금				
	장부금액				
	총장부금액				
	기대신용손실 측정의 유형				기대신용손실 측정의 유형 합계
	12개월 기대신용손실		전체기간 기대신용손실		
	금융상품의 신용손상				
	신용이 손상되지 않은 금융상품	신용이 손상된 금융상품	신용이 손상되지 않은 금융상품	신용이 손상된 금융상품	
기초금융자산	9,276,190		1,340,469	678,257	11,294,916
12개월 기대신용손실측정 금융자산으로 대체	300,790		(115,711)	(185,079)	0
전체기간 기대신용측정 금융자산으로 대체	(67,728)		377,427	(309,699)	0
신용이 손상된 금융자산으로 대체	(49,612)		(12,678)	62,290	0
제각을 통한 감소, 금융자산	0		0	(3,855)	(3,855)
양도에 따른 감소, 금융자산	0		0	(29,728)	(29,728)
실행 및 회수에 따른 증가(감소), 금융자산	2,052,934		(112,244)	(44,910)	1,895,780
외화환산과 그 밖의 변동에 따른 증가(감소), 금융자산	100,911		(16,042)	(53,780)	31,089
기말금융자산	11,613,485		1,461,221	113,496	13,188,202

이연대출부대수익(비용)의 변동내역

당기 (단위 : 백만원)

	금융자산, 범주
	상각후원가로 측정하는 금융자산, 범주
	금융자산, 분류
	대여금
기초 이연대출부대수익(비용)	53,834
신규발생에 따른 증가, 이연대출부대수익(비용)	47,363
상각에 따른 감소, 이연대출부대수익(비용)	(49,678)
제거에 따른 감소, 이연대출부대수익(비용)	11
외화환산에 따른 증가(감소), 이연대출부대수익(비용)	(485)
기말 이연대출부대수익(비용)	51,045

전기 (단위 : 백만원)

	금융자산, 범주
	상각후원가로 측정하는 금융자산, 범주
	금융자산, 분류
	대여금
기초 이연대출부대수익(비용)	38,743
신규발생에 따른 증가, 이연대출부대수익(비용)	56,669
상각에 따른 감소, 이연대출부대수익(비용)	(41,347)
제거에 따른 감소, 이연대출부대수익(비용)	56
외화환산에 따른 증가(감소), 이연대출부대수익(비용)	(287)
기말 이연대출부대수익(비용)	53,834

상각후원가측정기타수취채권의 내역

상각후원가측정기타수취채권의 내역

당기 (단위 : 백만원)

	금융자산, 분류																				
	기타금융자산																				금융자산, 분류 합계
	미수금				보증금				미수수익				공탁금				받을어음				
	장부금액			장부금액 합계	장부금액			장부금액 합계	장부금액			장부금액 합계	장부금액			장부금액 합계	장부금액			장부금액 합계	
	총장부금액	현재가치할인차금	손상차손누계액		총장부금액	현재가치할인차금	손상차손누계액		총장부금액	현재가치할인차금	손상차손누계액		총장부금액	현재가치할인차금	손상차손누계액		총장부금액	현재가치할인차금	손상차손누계액		
상각후원가측정기타금융자산	254,312	0	(7,671)	246,641	57,345	(788)	(393)	56,164	445,829	0	(2,768)	443,061	4,692	0	0	4,692	57	0	(5)	52	750,610

전기 (단위 : 백만원)

	금융자산, 분류																				
	기타금융자산																				금융자산, 분류 합계
	미수금				보증금				미수수익				공탁금				받을어음				
	장부금액			장부금액 합계	장부금액			장부금액 합계	장부금액			장부금액 합계	장부금액			장부금액 합계	장부금액			장부금액 합계	
	총장부금액	현재가치할인차금	손상차손누계액		총장부금액	현재가치할인차금	손상차손누계액		총장부금액	현재가치할인차금	손상차손누계액		총장부금액	현재가치할인차금	손상차손누계액		총장부금액	현재가치할인차금	손상차손누계액		
상각후원가측	262,196	0	(6,229)	255,967	57,494	(956)	(394)	56,144	381,789	0	(3,361)	378,428	1,866	0	0	1,866	210	0	(1)	209	692,614

상각후원가측정기타수취채권 손실충당금의 변동내역

상각후원가측정기타수취채권 손실충당금의 변동내역

당기 (단위 : 백만원)

	금융자산, 범주				
	상각후원가로 측정하는 금융자산, 범주				
	금융자산, 분류				
	기타금융자산				
	장부금액				
	손상차손누계액				
	기대신용손실 측정의 유형				기대신용손실 측정의 유형 합계
	12개월 기대신용손실		전체기간 기대신용손실		
	금융상품의 신용손상				
	신용이 손상되지 않은 금융상품	신용이 손상된 금융상품	신용이 손상되지 않은 금융상품	신용이 손상된 금융상품	
기초금융자산	(6,888)		(2,096)	(1,001)	(9,985)
12개월 기대신용손실측정 금융자산으로 대체	(6)		6	0	0
전체기간 기대신용측정 금융자산으로 대체	8		(8)	0	0
신용이 손상된 금융자산으로 대체	7		2,051	(2,058)	0
제각을 통한 감소, 금융자산	0		0	1,120	1,120
회수에 따른 총 장부금액의 감소, 금융자산					
양도에 따른 감소, 금융자산	0		6	218	224
기대신용손실전(환)입, 금융자산	(1,409)		(77)	(707)	(2,193)
외화환산과 그 밖의 변동에 따른 증가(감소) 합계, 금융자산	(3)		0	0	(3)
기말금융자산	(8,291)		(118)	(2,428)	(10,837)

전기 (단위 : 백만원)

	금융자산, 범주
	상각후원가로 측정하는 금융자산, 범주

	금융자산, 분류				
	기타금융자산				
	장부금액				
	손상차손누계액				
	기대신용손실 측정의 유형				기대신용손실 측정의 유형 합계
	12개월 기대신용손실		전체기간 기대신용손실		
	금융상품의 신용손상				
	신용이 손상되지 않은 금융상품	신용이 손상된 금융상품	신용이 손상되지 않은 금융상품	신용이 손상된 금융상품	
기초금융자산	(6,799)		(242)	(364)	(7,405)
12개월 기대신용손실측정 금융자산으로 대체	(20)		19	1	0
전체기간 기대신용측정 금융자산으로 대체	5		(61)	56	0
신용이 손상된 금융자산으로 대체	9		103	(112)	0
제각을 통한 감소, 금융자산					
회수에 따른 총 장부금액의 감소, 금융자산	0		0	(115)	(115)
양도에 따른 감소, 금융자산	0		0	704	704
기대신용손실전(환)입, 금융자산	(77)		(1,915)	(1,167)	(3,159)
외화환산과 그 밖의 변동에 따른 증가(감소) 합계, 금융자산	(6)		0	(4)	(10)
기말금융자산	(6,888)		(2,096)	(1,001)	(9,985)

상각후원가측정기타수취채권에 대한 변동내역

상각후원가측정기타수취채권에 대한 변동내역

당기 (단위 : 백만원)

	금융자산, 범주		
	상각후원가로 측정하는 금융자산, 범주		
	금융자산, 분류		
	기타금융자산		
	장부금액		
	총장부금액		
	기대신용손실 측정의 유형		기대신용손실 측정

	12개월 기대신용손실		전체기간 기대신용손실		의 유형 합계
	금융상품의 신용손상				
	신용이 손상되지 않은 금융상품	신용이 손상된 금융상품	신용이 손상되지 않은 금융상품	신용이 손상된 금융상품	
기초금융자산	692,219		8,912	1,468	702,599
12개월 기대신용손실측정 금융자산으로 대체	80		(80)	0	0
전체기간 기대신용측정 금융자산으로 대체	(1,507)		1,507	0	0
신용이 손상된 금융자산으로 대체	(174)		(7,352)	7,526	0
제각을 통한 감소, 금융자산	0		0	(1,190)	(1,190)
양도에 따른 감소, 금융자산	0		(10)	(321)	(331)
실행 및 회수에 따른 증가(감소), 금융자산	53,096		2,999	648	56,743
외화환산과 그 밖의 변동에 따른 증가(감소), 금융자산	3,657		(7)	(24)	3,626
기말금융자산	747,371		5,969	8,107	761,447

전기 (단위 : 백만원)

	금융자산, 범주				
	상각후원가로 측정하는 금융자산, 범주				
	금융자산, 분류				
	기타금융자산				
	장부금액				
	총장부금액				
	기대신용손실 측정의 유형				기대신용손실 측정의 유형 합계
	12개월 기대신용손실		전체기간 기대신용손실		
	금융상품의 신용손상				
	신용이 손상되지 않은 금융상품	신용이 손상된 금융상품	신용이 손상되지 않은 금융상품	신용이 손상된 금융상품	
기초금융자산	636,709		5,400	1,427	643,536
12개월 기대신용손실측정 금융자산으로 대체	569		(568)	(1)	0
전체기간 기대신용측정 금융자산으로 대체	(354)		1,337	(983)	0

신용이 손상된 금융자산으로 대체	(231)		(162)	393	0
제각을 통한 감소, 금융자산					
양도에 따른 감소, 금융자산	0		0	(787)	(787)
실행 및 회수에 따른 증가(감소), 금융자산	43,486		2,900	1,384	47,770
외화환산과 그 밖의 변동에 따른 증가(감소), 금융자산	12,040		4	36	12,080
기말금융자산	692,219		8,912	1,468	702,599

21. 종속기업 및 관계기업투자주식

21-1 보고기간종료일 현재 종속기업 및 관계기업투자주식의 내역은 다음과 같습니다.

(단위: 백만원)

구 분	당기말	전기말
종속기업투자주식:		
DB생명보험㈜	474,893	474,893
DB캐피탈㈜	143,014	108,012
DB자동차보험손해사정㈜	1,000	1,000
DBCSI손해사정㈜	200	200
DBCAS손해사정㈜	300	300
DBCNS자동차손해사정㈜	200	200
DB MnS㈜	23,000	23,000
DB Advisory America, Ltd.	678	678
John Mullen & Company, Inc	8,691	8,691
DBV Insurance Group Joint Stock Company(주1)	69,479	69,479
Saigon-Hanoi Insrurance	69,844	89,219
소 계	791,299	775,672
관계기업투자주식:		
DB증권㈜(주2)	103,749	51,529
안청재산보험주식유한공사	135,213	135,213
Post and Telecommunication Joint Stock Insurance Corporation	56,777	56,777
소 계	295,739	243,519
합 계	1,087,038	1,019,191

(주1) 2025년 5월 6일자로 사명을 Vietnam National Aviation Insurance Corporation에서 DBV Insurance Group Joint Stock Company로 변경하였습니다.

(주2) 2025년 4월 1일자로 사명을 DB금융투자주식회사에서 DB증권주식회사로 변경하였습니다.

21-2 당기 및 전기 중 종속기업 및 관계기업투자주식의 변동내역은 다음과 같습니다.

<당기> (단위: 백만원)

구 분	당기초	취득	손상(주2)	환입(주3)	당기말
종속기업투자주식(주1)	775,672	35,002	(19,375)	-	791,299
관계기업투자주식(주1)	243,519	6,932	-	45,288	295,739
합 계	1,019,191	41,934	(19,375)	45,288	1,087,038

<전기> (단위: 백만원)

구 분	전기초	취득	손상	환입	전기말
종속기업투자주식(주1)	616,974	158,698	-	-	775,672
관계기업투자주식(주1)	243,519	-	-	-	243,519
합 계	860,493	158,698	-	-	1,019,191

(주1) 종속기업 중 특수목적기업(수익증권)은 투자성격을 고려하여 당기말 현재 공정가치 6,791,952백만원(전기말: 5,684,151백만원)을 당기손익-공정가치측정금융자산으로 분류하고 있습니다.
(주2) 당기 중 당사는 종속기업투자에 손상징후가 있는지를 검토하였습니다. 손상검사 결과 Sai Gon Hanoi Insurance Corporation 종속기업투자의 추정 회수가능가액이 장부금액보다 낮아 기업회계기준서 제1036호 '자산손상'에 따른 손상차손 요건을충족하여 손상차손 19,375 백만원을 인식하였습니다.
(주3) 당기 중 당사는 관계기업투자에 과거기간에 인식한 손상차손이 더 이상 존재하지 않거나 감소된 것을 시사하는 징후가 있는지를 검토하였습니다. 손상검사 결과 DB증권㈜ 관계기업투자의 추정 회수가능액이 장부금액을 초과함에 따라 기업회계기준서 제1036호 '자산손상'에 따른 손상차손환입 요건을 충족하여 손상전 장부금액을 한도로 손상차손환입 45,288 백만원을 인식하였습니다.

21-3 보고기간종료일 현재 시장성 있는 관계기업투자주식의 시장가격(주당가액)에 대한 정보는 다음과 같습니다.

(단위: 원, VND)

구 분	당기말	전기말
DB증권㈜	10,850	5,170
Post and Telecommunication Joint Stock Insurance Corporation(주1)	34,000	24,000

(주1) 당기 중 액면분할을 실시하였으며, 액면분할 전 전기말 금액은 36,000VND입니다.

22. 유형자산

유형자산의 장부금액에 대한 공시

유형자산의 장부금액에 대한 공시

당기 (단위 : 백만원)

	자산																				자산 합계
	유형자산																				
	토지			건물과 구축물			공기구비품			사용권자산						기타유형자산					
										부동산 사용권자산			기타 사용권자산								
	장부금액		장부금액 합계	장부금액		장부금액 합계	장부금액		장부금액 합계	장부금액		장부금액 합계	장부금액		장부금액 합계	장부금액		장부금액 합계			
	총장부금액	감가상각누계		총장부금액	감가상각누계		총장부금액	감가상각누계		총장부금액	감가상각누계		총장부금액	감가상각누계		총장부금액	감가상각누계				

		액 및 상각누계액			액 및 상각누계액			액 및 상각누계액			액 및 상각누계액			액 및 상각누계액			액 및 상각누계액		
유형자산	266,214	0	266,214	181,053	(78,048)	103,005	259,751	(229,449)	30,302	67,087	(36,695)	30,392	9,624	(3,200)	6,424	89,737	(205)	89,532	525,869

전기

(단위 : 백만원)

	자산																		
	유형자산																		
	토지			건물과 구축물			공기구비품			사용권자산						기타유형자산			자산 합계
										부동산 사용권자산			기타 사용권자산						
	장부금액			장부금액			장부금액			장부금액			장부금액			장부금액			
	총장부금액	감가상각누계액 및 상각누계액	장부금액 합계	총장부금액	감가상각누계액 및 상각누계액	장부금액 합계	총장부금액	감가상각누계액 및 상각누계액	장부금액 합계	총장부금액	감가상각누계액 및 상각누계액	장부금액 합계	총장부금액	감가상각누계액 및 상각누계액	장부금액 합계	총장부금액	감가상각누계액 및 상각누계액	장부금액 합계	
유형자산	268,300	0	268,300	182,363	(73,383)	108,980	238,001	(212,503)	25,498	67,423	(41,680)	25,743	9,468	(1,145)	8,323	49,174	(205)	48,969	485,813

유형자산 합계에 대한 공시

유형자산 합계에 대한 공시

당기

(단위 : 백만원)

	총장부금액	감가상각누계액 및 상각누계액	장부금액 합계
유형자산	873,466	(347,597)	525,869

전기

(단위 : 백만원)

	총장부금액	감가상각누계액 및 상각누계액	장부금액 합계
유형자산	814,729	(328,916)	485,813

유형자산에 대한 세부 정보 공시

유형자산에 대한 세부 정보 공시

당기

(단위 : 백만원)

	자산						
	유형자산						자산 합계
	토지	건물과 구축물	공기구비품	사용권자산		기타유형자산	
				부동산 사용권자산	기타 사용권자산		
기초 유형자산	268,300	108,980	25,498	25,743	8,323	48,969	485,813
사업결합을 통한 취득 이외의 증가, 유형자산	0	0	7,831	44,135	535	40,563	93,064
처분, 유형자산	0	0	(49)	(1,120)	(8)	0	(1,177)
대체에 따른 증가(감소), 유형자산	(2,086)	(694)	16,497	0	0	0	13,717
감가상각비, 유형자산	0	(5,281)	(19,526)	(38,330)	(2,421)	0	(65,558)
순외환차이에 의한 증가(감소), 유형자산	0	0	51	(36)	(5)	0	10
기말 유형자산	266,214	103,005	30,302	30,392	6,424	89,532	525,869

전기 (단위 : 백만원)

	자산						
	유형자산						자산 합계
	토지	건물과 구축물	공기구비품	사용권자산		기타유형자산	
				부동산 사용권자산	기타 사용권자산		
기초 유형자산	262,623	110,117	23,807	24,796	1,024	28,652	451,019
사업결합을 통한 취득 이외의 증가, 유형자산	0	0	18,832	45,018	17,095	20,317	101,262
처분, 유형자산	0	0	(3)	(1,591)	(7,639)	0	(9,233)
대체에 따른 증가(감소), 유형자산	5,677	6,888	0	0	0	0	12,565
감가상각비, 유형자산	0	(8,025)	(17,149)	(42,706)	(2,169)	0	(70,049)
순외환차이에 의한 증가(감소), 유형자산	0	0	11	226	12	0	249
기말 유형자산	268,300	108,980	25,498	25,743	8,323	48,969	485,813

유형자산 변동내역에 대한 각주

사용권자산의 증가는 리스부채 및 복구충당부채의 신규발생으로 인한 금액이 포함되어 있습니다.
토지, 건물과 구축물의 대체는 투자부동산과의 대체 및 본계정 대체 등으로 인한 대체입니다.

리스이용자의 리스에 대한 양적 정보 공시

리스이용자의 리스에 대한 양적 정보 공시

당기 (단위 : 백만원)

	공시금액
감가상각비, 사용권자산	40,751
리스부채에 대한 이자비용	1,324
인식 면제 규정이 적용된 소액자산 리스에 관련되는 비용	3,417

전기 (단위 : 백만원)

	공시금액
감가상각비, 사용권자산	44,874
리스부채에 대한 이자비용	1,261
인식 면제 규정이 적용된 소액자산 리스에 관련되는 비용	3,472

23. 투자부동산

투자부동산의 장부금액에 대한 공시

투자부동산의 장부금액에 대한 공시

당기 (단위 : 백만원)

	자산						
	토지			건물과 구축물			자산 합계
	장부금액		장부금액 합계	장부금액		장부금액 합계	
	총장부금액	감가상각누계액 및 상각누계액		총장부금액	감가상각누계액 및 상각누계액		
투자부동산	685,664	0	685,664	118,720	(51,683)	67,037	752,701

전기 (단위 : 백만원)

	자산						
	토지			건물과 구축물			자산 합계
	장부금액		장부금액 합계	장부금액		장부금액 합계	
	총장부금액	감가상각누계액 및 상각누계액		총장부금액	감가상각누계액 및 상각누계액		
투자부동산	681,016	0	681,016	117,320	(47,780)	69,540	750,556

투자부동산 합계에 대한 공시

투자부동산 합계에 대한 공시

당기 (단위 : 백만원)

	총장부금액	감가상각누계액 및 상각누계액	장부금액 합계
투자부동산	804,384	(51,683)	752,701

전기 (단위 : 백만원)

	총장부금액	감가상각누계액 및 상각누계액	장부금액 합계
투자부동산	798,336	(47,780)	750,556

투자부동산에 대한 세부 정보 공시

투자부동산에 대한 세부 정보 공시

당기 (단위 : 백만원)

	토지	건물과 구축물	자산 합계
기초 투자부동산	681,016	69,540	750,556
사업결합을 통한 취득 이외의 증가 합계, 투자부동산	0	4	4
투자부동산을 재고자산이나 자가사용부동산으로 대체하거나 재고자산이나 자가사용부동산을 투자부동산으로 대체	4,648	780	5,428

감가상각비, 투자부동산	0	(3,287)	(3,287)
기말 투자부동산	685,664	67,037	752,701

전기 (단위 : 백만원)

	토지	건물과 구축물	자산 합계
기초 투자부동산	684,895	70,346	755,241
사업결합을 통한 취득 이외의 증가 합계, 투자부동산	0	0	0
투자부동산을 재고자산이나 자가사용부동산으로 대체하거나 재고자산이나 자가사용부동산을 투자부동산으로 대체	(3,879)	(612)	(4,491)
감가상각비, 투자부동산	0	(194)	(194)
기말 투자부동산	681,016	69,540	750,556

투자부동산에 대한 세부 정보 공시에 대한 각주

대체는 유형자산과의 대체입니다.

투자부동산의 공정가치 측정에 대한 공시

투자부동산 중 건물의 감가상각방법은 정액법이고 내용연수는 40년입니다. 투자부동산의 공정가치는 가치평가기법에 사용된 투입변수에 기초하여 수준3으로 분류하고 있습니다.

투자부동산의 공정가치 측정에 대한 공시

당기 (단위 : 백만원)

	측정 전체		
	재무상태표상에 공정가치로 측정되지 않았지만 공시된 공정가치		
	공정가치 서열체계의 모든 수준		공정가치 서열체계의 모든 수준 합계
	공정가치 서열체계 수준 3		
	자산		
	투자부동산		
	토지	건물	
투자부동산			1,448,434
투자부동산의 공정가치가 독립된 평가인의 가치평가에 근거한 정도에 대한 기술			보고기간종료일 현재 외부 감정평가기관 등이 독립적으로 수행한 평가를 바탕으로 한 투자부동산의 공정가치는 당기말 현재 1,448,434백만원입니다.

공정가치측정에 사용된 평가기법에 대한 기술, 자산	비교표준공시지가 기준 평가방식으로 토지용도, 지역, 이용상황, 유사인근지역의 표준지 공시지가 기준의 지가변동율 등을 고려하여 산정	재조달원가 산출방식으로 구조, 용재, 현상, 시공상태, 관리 및 이용상태, 유용성, 부대설비, 경과연수 등 제반현상을 종합적으로 참작한 원가산출방식으로 평가	
공정가치측정에 사용된 투입변수에 대한 기술, 자산	주변요인에 따른 보정률, 동일 또는 유사 인근 지역 평가사례	보정단가, 동일 또는 유사 인근 지역 평가사례	

전기 (단위 : 백만원)

	측정 전체		
	재무상태표상에 공정가치로 측정되지 않았지만 공시된 공정가치		
	공정가치 서열체계의 모든 수준		공정가치 서열체계의 모든 수준 합계
	공정가치 서열체계 수준 3		
	자산		
	투자부동산		
	토지	건물	
투자부동산			1,347,074
투자부동산의 공정가치가 독립된 평가인의 가치평가에 근거한 정도에 대한 기술			보고기간종료일 현재 외부 감정평가기관 등이 독립적으로 수행한 평가를 바탕으로 한 투자부동산의 공정가치는 전기말 현재 1,347,074백만원입니다.
공정가치측정에 사용된 평가기법에 대한 기술, 자산	비교표준공시지가 기준 평가방식으로 토지용도, 지역, 이용상황, 유사인근지역의 표준지 공시지가 기준의 지가변동율 등을 고려하여 산정	재조달원가 산출방식으로 구조, 용재, 현상, 시공상태, 관리 및 이용상태, 유용성, 부대설비, 경과연수 등 제반현상을 종합적으로 참작한 원가산출방식으로 평가	
공정가치측정에 사용된 투입변수에 대한 기술, 자산	주변요인에 따른 보정률, 동일 또는 유사 인근 지역 평가사례	보정단가, 동일 또는 유사 인근 지역 평가사례	

투자부동산으로부터 발생한 손익

투자부동산으로부터 발생한 손익

당기 (단위 : 백만원)

	공시금액

투자부동산에서 발생한 임대수익	34,804
임대수익과 관련된 영업비용	18,220

전기 (단위 : 백만원)

	공시금액
투자부동산에서 발생한 임대수익	33,361
임대수익과 관련된 영업비용	17,173

24. 무형자산

무형자산에 대한 세부 정보 공시

무형자산에 대한 세부 정보 공시

당기 (단위 : 백만원)

	영업권 이외의 무형자산									영업권 이외의 무형자산 합계
	회원권			컴퓨터소프트웨어			기타무형자산			
	장부금액		장부금액 합계	장부금액		장부금액 합계	장부금액		장부금액 합계	
	총장부금액	감가상각누계액 및 상각누계액		총장부금액	감가상각누계액 및 상각누계액		총장부금액	감가상각누계액 및 상각누계액		
무형자산	25,328	(3,036)	22,292	590,042	(537,966)	52,076	100	(47)	53	74,421
내용연수가 비한정인 무형자산에 대하여 비한정 내용연수에 대한 평가를 정당화하는 근거 기술			회원권의 경우 순현금유입을 창출할 것으로 기대되는 기간에 대하여 예측가능한 제한이 없으므로 비한정내용연수를 가진 무형자산으로 분류하였으며, 회원권의 상각누계액은 보고기간종료일까지 인식한 손상차손 누계액입니다.							

전기 (단위 : 백만원)

	영업권 이외의 무형자산									영업권 이외의 무형자산 합계
	회원권			컴퓨터소프트웨어			기타무형자산			
	장부금액		장부금액 합계	장부금액		장부금액 합계	장부금액		장부금액 합계	
	총장부금액	감가상각누계액 및 상각누계액		총장부금액	감가상각누계액 및 상각누계액		총장부금액	감가상각누계액 및 상각누계액		
무형자산	25,020	(3,035)	21,985	575,696	(512,498)	63,198	100	(27)	73	85,256

내용연수가 비한정인 무형자산에 대하여 비한정 내용연수에 대한 평가를 정당화하는 근거 기술			회원권의 경우 순현금유입을 창출할 것으로 기대되는 기간에 대하여 예측가능한 제한이 없으므로 비한정내용연수를 가진 무형자산으로 분류하였으며, 회원권의 상각누계액은 보고기간종료일까지 인식한 손상차손 누계액입니다.							

무형자산 합계에 대한 공시

무형자산 합계에 대한 공시

당기 (단위 : 백만원)

	총장부금액	감가상각누계액 및 상각누계액	장부금액 합계
무형자산	615,470	(541,049)	74,421

전기 (단위 : 백만원)

	총장부금액	감가상각누계액 및 상각누계액	장부금액 합계
무형자산	600,816	(515,560)	85,256

무형자산 및 영업권의 변동내역에 대한 공시

무형자산의 변동내역에 대한 공시

당기 (단위 : 백만원)

	회원권	컴퓨터소프트웨어	기타무형자산	영업권 이외의 무형자산 합계
기초 영업권 이외의 무형자산	21,985	63,198	73	85,256
사업결합을 통한 취득 이외의 증가, 영업권 이외의 무형자산	516	7,233	0	7,749
처분, 영업권 이외의 무형자산	(185)	0	0	(185)
대체에 따른 증가(감소), 영업권 이외의 무형자산	0	7,550	0	7,550

기타 상각비, 영업권 이외의 무형자산	0	(25,785)	(20)	(25,805)
당기손익으로 인식된 손상차손, 영업권 이외의 무형자산	(24)	0	0	(24)
순외환차이에 의한 증가(감소), 영업권 이외의 무형자산	0	(120)	0	(120)
기말 영업권 이외의 무형자산	22,292	52,076	53	74,421

전기 (단위 : 백만원)

	회원권	컴퓨터소프트웨어	기타무형자산	영업권 이외의 무형자산 합계
기초 영업권 이외의 무형자산	20,990	72,187	93	93,270
사업결합을 통한 취득 이외의 증가, 영업권 이외의 무형자산	1,245	20,027	0	21,272
처분, 영업권 이외의 무형자산	(250)	0	0	(250)
대체에 따른 증가(감소), 영업권 이외의 무형자산	0	7,263	0	7,263
기타 상각비, 영업권 이외의 무형자산	0	(36,574)	(20)	(36,594)
당기손익으로 인식된 손상차손, 영업권 이외의 무형자산	0	0	0	0
순외환차이에 의한 증가(감소), 영업권 이외의 무형자산	0	295	0	295
기말 영업권 이외의 무형자산	21,985	63,198	73	85,256

무형자산의 변동내역에 대한 공시에 대한 각주

대체는 취득이 완료되어 선급금에서 대체된 금액입니다.

25. 보유한 재보험계약자산 및 부채

재보험계약자산 및 부채의 세부내역

재보험계약자산 및 부채의 세부내역

당기 (단위 : 백만원)

	보험계약의 세분			
	보유 재보험계약			
	계약의 유형			계약의 유형 합계
	장기보험	일반보험	자동차보험	
재보험계약자산	210,299	1,277,418	16,244	1,503,961
재보험계약부채	0	0	0	0
순보험계약자산(부채)	210,299	1,277,418	16,244	1,503,961

전기 (단위 : 백만원)

	보험계약의 세분			
	보유 재보험계약			
	계약의 유형			계약의 유형 합계
	장기보험	일반보험	자동차보험	
재보험계약자산	220,269	1,215,142	16,179	1,451,590
재보험계약부채	665	0	0	665
순보험계약자산(부채)	219,604	1,215,142	16,179	1,450,925

재보험계약자산(부채)의 잔여보장부채 변동분과 발생사고부채 변동분의 차이조정 공시

재보험계약자산(부채)의 잔여보장부채 변동분과 발생사고부채 변동분의 차이조정 공시, 장기보험

당기 (단위 : 백만원)

			보험계약의 세분				
			보유 재보험계약				
			보험계약				
			보험료배분접근법을 적용한 보험계약 외의 보험계약				
			계약의 유형				
			장기보험				
			잔여보장부채와 발생사고부채				잔여보장부채와 발생사고부채 합계
			잔여보장부채		발생사고부채		
			손실 요소를 제외한 잔여보장 요소에 대한 순부채(또는 순자산)	손실 요소	미래 현금흐름의 현재가치 추정치	비금융위험에 대한 위험조정	
기초 보험계약부채(자산)			84,045	(83,780)	(215,155)	(4,714)	(219,604)
기초 보험계약부채(자산)	자산인 보험계약의 기초 장부금액		(82,784)	83,780	214,559	4,714	220,269
	부채인 보험계약의 기초 장부금액		1,261	0	(596)	0	665
재보험수익에 따른 총 증가분(감소분), 재보험계약부채(자산)			0	(12,711)	158,069	(712)	144,646

재보험수익에 따른 총 증가분(감소분), 재보험계약부채(자산)	발생한 보험금에 따른 증가분(감소분), 보험계약부채(자산)		0	0	113,791	101	113,892
	발생한 손해조사비에 따른 증가분(감소분), 보험계약부채(자산)		0	0	7,826	0	7,826
	손실회수요소 인식		0	(12,614)	0	0	(12,614)
	발생사고자산 조정		0	0	10,483	(813)	9,670
	재보험수익에 배분된 손실회수요소에 따른 증가분(감소분), 보험계약부채(자산)		0	(97)	0	0	(97)
	기타 재보험수익에 따른 증가분(감소분), 보험계약부채(자산)		0	0	25,969	0	25,969
재보험비용의 총 증가분(감소분), 재보험계약부채(자산)			(165,588)	0	0	0	(165,588)
재보험비용의 총 증가분(감소분), 재보험계약부채(자산)	전환일에 존재했던 계약 중 수정소급법을 적용한 보험계약과 관련된 재보험비용의 증가분(감소분), 재보험계약부채(자산)		(95,851)	0	0	0	(95,851)
	전환일에 존재했던 계약 중 수정소급법을 적용한 보험계약과 관련된 재보험비용의 증가분(감소분), 재보험계약부채(자산)	전환일에 존재했던 계약 중 수정소급법을 적용한 보험계약과 관련된 보험서비스비용의 증가분(감소분), 보험계약부채(자산)	(97,556)	0	0	0	(97,556)
		전환일에 존재했던 계약 중 수정소급법을 적용한 보험계약과 관련된 비금융위험의 위험조정상각의 증가분(감소분), 보험계약부채(자산)	(2,577)	0	0	0	(2,577)
		전환일에 존재했던 계약 중 수정소급법을 적용한 보험계약과 관련된 손실회수요소배분액의 증가분(감소분), 보험계약부채(자산)	0	0	0	0	0
		전환일에 존재했던 계약 중 수정소급법을 적용한 보험계약과 관련된 보험계약마진의 증가분(감소분), 보험계약부채(자	4,282	0	0	0	4,282

		산)					
	전환일에 존재했던 계약 중 공정가치법을 적용한 보유재보험계약과 관련된 재보험비용의 증가분(감소분), 재보험계약부채(자산)		(24,123)	0	0	0	(24,123)
	전환일에 존재했던 계약 중 공정가치법을 적용한 보유재보험계약과 관련된 재보험비용의 증가분(감소분), 재보험계약부채(자산)	전환일에 존재했던 계약 중 공정가치법을 적용한 보유재보험계약과 관련된 보험서비스비용의 증가분(감소분), 보험계약부채(자산)	(22,567)	0	0	0	(22,567)
		전환일에 존재했던 계약 중 공정가치법을 적용한 보유재보험계약과 관련된 비금융위험의 위험조정상각의 증가분(감소분), 보험계약부채(자산)	(508)	0	0	0	(508)
		전환일에 존재했던 계약 중 공정가치법을 적용한 보유재보험계약과 관련된 손실회수요소배분액의 증가분(감소분), 보험계약부채(자산)	0	0	0	0	0
		전환일에 존재했던 계약 중 공정가치법을 적용한 보유재보험계약과 관련된 보험계약마진의 증가분(감소분), 보험계약부채(자산)	(1,048)	0	0	0	(1,048)
	전환일에 존재했던 계약 중 수정소급법 또는 공정가치법을 적용한 보유재보험계약과 관련되지 않은 재보험비용의 증가분(감소분), 재보험계약부채(자산)		(45,614)	0	0	0	(45,614)
	전환일에 존재했던 계약 중 수정소급법 또는 공정가치법을 적용한 보	전환일에 존재했던 계약 중 수정소급법 또는 공정가치법을 적용한 보	(43,136)	0	0	0	(43,136)

		유재보험계약과 관련되지 않은 보험서비스비용의 증가분(감소분), 보험계약부채(자산)					
	유재보험계약과 관련되지 않은 재보험비용의 증가분(감소분), 재보험계약부채(자산)	전환일에 존재했던 계약 중 수정소급법 또는 공정가치법을 적용한 보유재보험계약과 관련되지 않은 비금융위험의 위험조정상각의 증가분(감소분), 보험계약부채(자산)	(1,219)	0	0	0	(1,219)
		전환일에 존재했던 계약 중 수정소급법 또는 공정가치법을 적용한 보유재보험계약과 관련되지 않은 손실회수요소배분액의 증가분(감소분), 보험계약부채(자산)	97	0	0	0	97
		전환일에 존재했던 계약 중 수정소급법 또는 공정가치법을 적용한 보유재보험계약과 관련되지 않은 보험계약마진의 증가분(감소분), 보험계약부채(자산)	(1,356)	0	0	0	(1,356)
재보험비용 및 재보험수익에서 제외된 투자요소에 따른 증가분(감소분), 재보험계약부채(자산)			(196,747)	0	196,747	0	0
보험서비스결과에 따른 총 증가분(감소분), 보험계약부채(자산)			(362,335)	(12,711)	354,816	(712)	(20,942)
재보험금융비용(수익) (일부 조정)에 따른 증가분(감소분), 재보험계약부채(자산)			738	(13)	3,337	0	4,062
재보험금융비용(수익) (일부 조정)에 따른 증가분(감소분), 재보험계약부채(자산)	당기손익으로 인식된 보유재보험계약 금융비용(수익) (일부 조정)에 따른 증가분(감소분), 재보험계약부채(자산)		2,307	(13)	3,219	0	5,513
	세전기타포괄손익, 당기손익에서 제외되는 보유재보험계약의 금융비용(수익) (일부 조정)에 따른 증가분(감소분),		(1,569)	0	118	0	(1,451)

	재보험계약부채(자산)					
보유재보험계약 발행자의 불이행위험의 변동 영향에 따른 증가분(감소분), 보험계약부채(자산)		758	0	1,593	0	2,351
현금흐름에 따른 총 증가분(감소분), 재보험계약부채(자산)		373,187	0	(367,963)	0	5,224
현금흐름에 따른 총 증가분(감소분), 재보험계약부채(자산)	보유재보험계약에 대해 지급한 보험료에 따른 증가분(감소분), 재보험계약부채(자산)	373,187	0	0	0	373,187
	보유하고 있는 재보험계약에서 회수한 보험금과 그 밖의 보험서비스비용의 증가(감소)	0	0	(160,939)	0	(160,939)
	투자요소 및 기타 현금흐름에 따른 증가분(감소분), 보험계약부채(자산)	0	0	(207,024)	0	(207,024)
기말 보험계약부채(자산)		71,697	(71,056)	(206,938)	(4,002)	(210,299)
기말 보험계약부채(자산)	자산인 보험계약의 기말 장부금액	(71,697)	71,056	206,938	4,002	210,299
	부채인 보험계약의 기말 장부금액	0	0	0	0	0

전기 (단위 : 백만원)

			보험계약의 세분				
			보유 재보험계약				
			보험계약				
			보험료배분접근법을 적용한 보험계약 외의 보험계약				
			계약의 유형				
			장기보험				
			잔여보장부채와 발생사고부채				잔여보장부채와 발생사고부채 합계
			잔여보장부채		발생사고부채		
			손실 요소를 제외한 잔여보장 요소에 대한 순부채(또는 순자산)	손실 요소	미래 현금흐름의 현재가치 추정치	비금융위험에 대한 위험조정	
기초 보험계약부채(자산)			145,668	(84,353)	(310,601)	(7,148)	(256,434)
기초 보험계약부채(자산)	자산인 보험계약의 기초 장부금액		(141,782)	84,353	308,036	7,148	257,755
	부채인 보험계약의 기초 장부금액		3,886	0	(2,565)	0	1,321
재보험수익에 따른 총 증가분(감소분), 재보험계약부채(자산)			0	(342)	71,598	(2,434)	68,822
재보험수익에 따른 총 증가분(감소분), 재보험계약부채(자산)	발생한 보험금에 따른 증가분(감소분), 보험계약부채(자산)		0	0	81,589	839	82,428
	발생한 손해조사비에 따른 증가분(감소분), 보험계약부채(자산)		0	0	9,384	0	9,384
	손실회수요소 인식		0	(147)	0	0	(147)
	발생사고자산 조정		0	0	(46,693)	(3,273)	(49,966)
	재보험수익에 배분된 손실회수요소에 따른 증가분(감소분), 보험계약부채(자산)		0	(195)	0	0	(195)
	기타 재보험수익에 따른 증가분(감소분), 보험계약부채(자산)		0	0	27,318	0	27,318
재보험비용의 총 증가분(감소분), 재보험계약부채(자산)			(135,835)	0	0	0	(135,835)
재보험비용의 총 증가분(감소분),	전환일에 존재했던 계약 중 수정소급법을 적용한 보험계약과 관련된 재보		(86,777)	0	0	0	(86,777)

재보험계약부채(자산)	험비용의 증가분(감소분), 재보험계약부채(자산)						
	전환일에 존재했던 계약 중 수정소급법을 적용한 보험계약과 관련된 재보험비용의 증가분(감소분), 재보험계약부채(자산)	전환일에 존재했던 계약 중 수정소급법을 적용한 보험계약과 관련된 보험서비스비용의 증가분(감소분), 보험계약부채(자산)	(79,359)	0	0	0	(79,359)
		전환일에 존재했던 계약 중 수정소급법을 적용한 보험계약과 관련된 비금융위험의 위험조정상각의 증가분(감소분), 보험계약부채(자산)	(2,313)	0	0	0	(2,313)
		전환일에 존재했던 계약 중 수정소급법을 적용한 보험계약과 관련된 손실회수요소배분액의 증가분(감소분), 보험계약부채(자산)	(2)	0	0	0	(2)
		전환일에 존재했던 계약 중 수정소급법을 적용한 보험계약과 관련된 보험계약마진의 증가분(감소분), 보험계약부채(자산)	(5,103)	0	0	0	(5,103)
	전환일에 존재했던 계약 중 공정가치법을 적용한 보유재보험계약과 관련된 재보험비용의 증가분(감소분), 재보험계약부채(자산)		(12,674)	0	0	0	(12,674)
	전환일에 존재했던 계약 중 공정가치법을 적용한 보유재보험계약과 관련된 재보험비용의 증가분(감소분), 재보험계약부채(자산)	전환일에 존재했던 계약 중 공정가치법을 적용한 보유재보험계약과 관련된 보험서비스비용의 증가분(감소분), 보험계약부채(자산)	(6,567)	0	0	0	(6,567)
		전환일에 존재했	(740)	0	0	0	(740)

		던 계약 중 공정가치법을 적용한 보유재보험계약과 관련된 비금융위험의 위험조정상각의 증가분(감소분), 보험계약부채(자산)					
		전환일에 존재했던 계약 중 공정가치법을 적용한 보유재보험계약과 관련된 손실회수요소배분액의 증가분(감소분), 보험계약부채(자산)	2	0	0	0	2
		전환일에 존재했던 계약 중 공정가치법을 적용한 보유재보험계약과 관련된 보험계약마진의 증가분(감소분), 보험계약부채(자산)	(5,369)	0	0	0	(5,369)
	전환일에 존재했던 계약 중 수정소급법 또는 공정가치법을 적용한 보유재보험계약과 관련되지 않은 재보험비용의 증가분(감소분), 재보험계약부채(자산)		(36,384)	0	0	0	(36,384)
	전환일에 존재했던 계약 중 수정소급법 또는 공정가치법을 적용한 보유재보험계약과 관련되지 않은 재보험비용의 증가분(감소분), 재보험계약부채(자산)	전환일에 존재했던 계약 중 수정소급법 또는 공정가치법을 적용한 보유재보험계약과 관련되지 않은 보험서비스비용의 증가분(감소분), 보험계약부채(자산)	(35,398)	0	0	0	(35,398)
		전환일에 존재했던 계약 중 수정소급법 또는 공정가치법을 적용한 보유재보험계약과 관련되지 않은 비금융위험의 위험조정상각의 증가	(792)	0	0	0	(792)

		분(감소분), 보험계약부채(자산)					
		전환일에 존재했던 계약 중 수정소급법 또는 공정가치법을 적용한 보유재보험계약과 관련되지 않은 손실회수요소배분액의 증가분(감소분), 보험계약부채(자산)	195	0	0	0	195
		전환일에 존재했던 계약 중 수정소급법 또는 공정가치법을 적용한 보유재보험계약과 관련되지 않은 보험계약마진의 증가분(감소분), 보험계약부채(자산)	(389)	0	0	0	(389)
재보험비용 및 재보험수익에서 제외된 투자요소에 따른 증가분(감소분), 재보험계약부채(자산)			(229,218)	0	229,218	0	0
보험서비스결과에 따른 총 증가분(감소분), 보험계약부채(자산)			(365,053)	(342)	300,816	(2,434)	(67,013)
재보험금융비용(수익) (일부 조정)에 따른 증가분(감소분), 재보험계약부채(자산)			14,971	(231)	5,173	0	19,913
재보험금융비용(수익) (일부 조정)에 따른 증가분(감소분), 재보험계약부채(자산)	당기손익으로 인식된 보유재보험계약 금융비용(수익) (일부 조정)에 따른 증가분(감소분), 재보험계약부채(자산)		9,482	(231)	3,212	0	12,463
	세전기타포괄손익, 당기손익에서 제외되는 보유재보험계약의 금융비용(수익) (일부 조정)에 따른 증가분(감소분), 재보험계약부채(자산)		5,489	0	1,961	0	7,450
보유재보험계약 발행자의 불이행위험의 변동 영향에 따른 증가분(감소분), 보험계약부채(자산)			(372)	0	675	0	303
현금흐름에 따른 총 증가분(감소분), 재보험계약부채(자산)			412,077	0	(402,110)	0	9,967
현금흐름에 따른 총 증가분(감소분), 재보험계약부채(자산)	보유재보험계약에 대해 지급한 보험료에 따른 증가분(감소분), 재보험계약부채(자산)		412,077	0	0	0	412,077
	보유하고 있는 재보험계약에서 회수한 보험금과 그 밖의 보험서비스비용의 증가(감소)		0	0	(164,692)	0	(164,692)
	투자요소 및 기타 현금흐름에 따른 증가분(감소분), 보험계약부채(자산)		0	0	(237,418)	0	(237,418)
기말 보험계약부채(자산)			84,045	(83,780)	(215,155)	(4,714)	(219,604)

기말 보험계약부채(자산)	자산인 보험계약의 기말 장부금액	(82,784)	83,780	214,559	4,714	220,269
	부채인 보험계약의 기말 장부금액	1,261	0	(596)	0	665

재보험계약자산(부채)의 잔여보장부채 변동분과 발생사고부채 변동분의 차이조정_보험료배분적용 접근법 (일반)

재보험계약자산(부채)의 잔여보장부채 변동분과 발생사고부채 변동분의 차이조정, 보험료배분적용접근법 (일반)

당기 (단위 : 백만원)

		보험계약의 세분				
		보유 재보험계약				
		보험계약				
		보험료배분접근법을 적용한 보험계약				
		계약의 유형				
		일반보험				
		잔여보장부채와 발생사고부채				잔여보장부채와 발생사고부채 합계
		잔여보장부채		발생사고부채		
		손실 요소를 제외한 잔여보장 요소에 대한 순부채(또는 순자산)	손실 요소	미래 현금흐름의 현재가치 추정치	비금융위험에 대한 위험조정	
기초 보험계약부채(자산)		(132,912)	(3,670)	(1,023,291)	(55,269)	(1,215,142)
기초 보험계약부채(자산)	자산인 보험계약의 기초 장부금액	132,912	3,670	1,023,291	55,269	1,215,142
	부채인 보험계약의 기초 장부금액	0	0	0	0	0
재보험수익에 따른 총 증가분(감소분), 재보험계약부채(자산)		0	(668)	602,859	3,126	605,317
재보험수익에 따른 총 증가분(감소분), 재보험계약부채(자산)	발생한 보험금 및 그 밖의 발생한 재보험수익에 따른 증가분(감소분), 재보험계약부채(자산)	0	0	687,137	40,112	727,249
	손실회수요소 인식	0	(668)	0	0	(668)
	발생사고자산 조정	0	0	(84,278)	(36,986)	(121,264)
재보험비용의 총 증가분(감소분), 재보험계약부채(자산)		(755,371)	0	0	0	(755,371)
재보험비용 및 재보험수익에서 제외된 투자요소에 따른 증가분(감소분), 재보험계약부채(자산)		(17,473)	0	17,473	0	0
보험서비스결과에 따른 총 증가분(감소분), 보험계약부채(자산)		(772,844)	(668)	620,332	3,126	(150,054)
재보험금융비용(수익) (일부 조정)에 따른 증가분(감소분), 재보험계약부채(자산)		0	0	21,263	0	21,263
재보험금융비용	당기손익으로 인식	0	0	24,132	0	24,132

(수익) (일부 조정)에 따른 증가분(감소분), 재보험계약부채(자산)	된 보유재보험계약 금융비용(수익) (일부 조정)에 따른 증가분(감소분), 재보험계약부채(자산)					
	세전기타포괄손익, 당기손익에서 제외되는 보유재보험계약의 금융비용(수익) (일부 조정)에 따른 증가분(감소분), 재보험계약부채(자산)	0	0	(2,869)	0	(2,869)
보유재보험계약 발행자의 불이행위험의 변동 영향에 따른 증가분(감소분), 보험계약부채(자산)		0	0	8,653	0	8,653
환율변동효과로 인한 증가분(감소분), 보험계약부채(자산)		(2,868)	0	(10,214)	(490)	(13,572)
환율변동효과로 인한 증가분(감소분), 보험계약부채(자산)	당기손익으로 인식된 환율변동효과로 인한 증가분(감소분), 보험계약부채(자산)	0	0	(2,593)	(166)	(2,759)
	기타포괄손익으로 인식된 환율변동효과로 인한 증가분(감소분), 보험계약부채(자산)	(2,868)	0	(7,621)	(324)	(10,813)
현금흐름에 따른 총 증가분(감소분), 재보험계약부채(자산)		806,235	0	(610,249)	0	195,986
현금흐름에 따른 총 증가분(감소분), 재보험계약부채(자산)	보유재보험계약에 대해 지급한 보험료에 따른 증가분(감소분), 재보험계약부채(자산)	946,279	0	0	0	946,279
	출재이익수수료에 따른 증가분(감소분), 재보험계약부채(자산)	(140,044)	0	0	0	(140,044)
	보유하고 있는 재보험계약에서 회수한보험금과 그 밖의 보험서비스비용의 증가(감소)	0	0	(592,777)	0	(592,777)
	투자요소 및 기타 현금흐름에 따른	0	0	(17,472)	0	(17,472)

	증가분(감소분), 보험계약부채(자산)					
기말 보험계약부채(자산)		(163,435)	(3,002)	(1,053,076)	(57,905)	(1,277,418)
기말 보험계약부채(자산)	자산인 보험계약의 기말 장부금액	163,435	3,002	1,053,076	57,905	1,277,418
	부채인 보험계약의 기말 장부금액	0	0	0	0	0

전기 (단위 : 백만원)

		보험계약의 세분				
		보유 재보험계약				
		보험계약				
		보험료배분접근법을 적용한 보험계약				
		계약의 유형				
		일반보험				
		잔여보장부채와 발생사고부채				잔여보장부채와 발생사고부채 합계
		잔여보장부채		발생사고부채		
		손실 요소를 제외한 잔여보장 요소에 대한 순부채(또는 순자산)	손실 요소	미래 현금흐름의 현재가치 추정치	비금융위험에 대한 위험조정	
기초 보험계약부채(자산)		(71,058)	(3,215)	(1,408,878)	(91,785)	(1,574,936)
기초 보험계약부채(자산)	자산인 보험계약의 기초 장부금액	71,058	3,215	1,408,878	91,785	1,574,936
	부채인 보험계약의 기초 장부금액	0	0	0	0	0
재보험수익에 따른 총 증가분(감소분), 재보험계약부채(자산)		0	455	257,329	(39,361)	218,423
재보험수익에 따른 총 증가분(감소분), 재보험계약부채(자산)	발생한 보험금 및 그 밖의 발생한 재보험수익에 따른 증가분(감소분), 재보험계약부채(자산)	0	0	229,172	1,239	230,411
	손실회수요소 인식	0	455	0	0	455
	발생사고자산 조정	0	0	28,157	(40,600)	(12,443)
재보험비용의 총 증가분(감소분), 재보험계약부채(자산)		(758,173)	0	0	0	(758,173)
재보험비용 및 재보험수익에서 제외된 투자요소에 따른 증가분(감소분), 재보험계약부채(자산)		(13,844)	0	13,844	0	0
보험서비스결과에 따른 총 증가분(감소분), 보험계약부채(자산)		(772,017)	455	271,173	(39,361)	(539,750)
재보험금융비용(수익) (일부 조정)에 따른 증가분(감소분), 재보험계약부채(자산)		0	0	38,881	0	38,881

재보험금융비용(수익) (일부 조정)에 따른 증가분(감소분), 재보험계약부채(자산)	당기손익으로 인식된 보유재보험계약 금융비용(수익) (일부 조정)에 따른 증가분(감소분), 재보험계약부채(자산)	0	0	31,709	0	31,709
	세전기타포괄손익, 당기손익에서 제외되는 보유재보험계약의 금융비용(수익) (일부 조정)에 따른 증가분(감소분), 재보험계약부채(자산)	0	0	7,172	0	7,172
보유재보험계약 발행자의 불이행위험의 변동 영향에 따른 증가분(감소분), 보험계약부채(자산)		0	0	12,198	0	12,198
환율변동효과로 인한 증가분(감소분), 보험계약부채(자산)		7,066	0	50,476	2,845	60,387
환율변동효과로 인한 증가분(감소분), 보험계약부채(자산)	당기손익으로 인식된 환율변동효과로 인한 증가분(감소분), 보험계약부채(자산)	0	0	8,583	956	9,539
	기타포괄손익으로 인식된 환율변동효과로 인한 증가분(감소분), 보험계약부채(자산)	7,066	0	41,893	1,889	50,848
현금흐름에 따른 총 증가분(감소분), 재보험계약부채(자산)		826,805	0	(758,315)	0	68,490
현금흐름에 따른 총 증가분(감소분), 재보험계약부채(자산)	보유재보험계약에 대해 지급한 보험료에 따른 증가분(감소분), 재보험계약부채(자산)	942,942	0	0	0	942,942
	출재이익수수료에 따른 증가분(감소분), 재보험계약부채(자산)	(116,137)	0	0	0	(116,137)
	보유하고 있는 재보험계약에서 회수한보험금과 그 밖의 보험서비스비용의 증가(감소)	0	0	(745,053)	0	(745,053)
	투자요소 및 기타	0	0	(13,262)	0	(13,262)

	현금흐름에 따른 증가분(감소분), 보험계약부채(자산)					
기말 보험계약부채(자산)		(132,912)	(3,670)	(1,023,291)	(55,269)	(1,215,142)
기말 보험계약부채(자산)	자산인 보험계약의 기말 장부금액	132,912	3,670	1,023,291	55,269	1,215,142
	부채인 보험계약의 기말 장부금액	0	0	0	0	0

재보험계약자산(부채)의 잔여보장부채 변동분과 발생사고부채 변동분의 차이조정_보험료배분적용 접근법 (자동차)

재보험계약자산(부채)의 잔여보장부채 변동분과 발생사고부채 변동분의 차이조정, 보험료배분적용접근법 (자동차)

당기 (단위 : 백만원)

		보험계약의 세분				
		보유 재보험계약				
		보험계약				
		보험료배분접근법을 적용한 보험계약				
		계약의 유형				
		자동차보험				
		잔여보장부채와 발생사고부채				잔여보장부채와 발생사고부채 합계
		잔여보장부채		발생사고부채		
		손실 요소를 제외한 잔여보장 요소에 대한 순부채(또는 순자산)	손실 요소	미래 현금흐름의 현재가치 추정치	비금융위험에 대한 위험조정	
기초 보험계약부채(자산)		217	0	(15,819)	(577)	(16,179)
기초 보험계약부채(자산)	자산인 보험계약의 기초 장부금액	(217)	0	15,819	577	16,179
	부채인 보험계약의 기초 장부금액	0	0	0	0	0
재보험수익에 따른 총 증가분(감소분), 재보험계약부채(자산)		0	0	199	(134)	65
재보험수익에 따른 총 증가분(감소분), 재보험계약부채(자산)	발생한 보험금 및 그 밖의 발생한 재보험수익에 따른 증가분(감소분), 재보험계약부채(자산)	0	0	(17)	0	(17)
	발생사고자산 조정	0	0	216	(134)	82
재보험비용의 총 증가분(감소분), 재보험계약부채(자산)		(7,765)	0	0	0	(7,765)
보험서비스결과에 따른 총 증가분(감소분), 보험계약부채(자산)		(7,765)	0	199	(134)	(7,700)

재보험금융비용(수익) (일부 조정)에 따른 증가분(감소분), 재보험계약부채(자산)		0	0	336	0	336
재보험금융비용(수익) (일부 조정)에 따른 증가분(감소분), 재보험계약부채(자산)	당기손익으로 인식된 보유재보험계약 금융비용(수익) (일부 조정)에 따른 증가분(감소분), 재보험계약부채(자산)	0	0	334	0	334
	세전기타포괄손익, 당기손익에서 제외되는 보유재보험계약의 금융비용(수익) (일부 조정)에 따른 증가분(감소분), 재보험계약부채(자산)	0	0	2	0	2
보유재보험계약 발행자의 불이행위험의 변동 영향에 따른 증가분(감소분), 보험계약부채(자산)		0	0	2	0	2
현금흐름에 따른 총 증가분(감소분), 재보험계약부채(자산)		7,922	0	(495)	0	7,427
현금흐름에 따른 총 증가분(감소분), 재보험계약부채(자산)	보유재보험계약에 대해 지급한 보험료에 따른 증가분(감소분), 재보험계약부채(자산)	7,922	0	0	0	7,922
	출재이익수수료에 따른 증가분(감소분), 재보험계약부채(자산)	0	0	0	0	0
	보유하고 있는 재보험계약에서 회수한보험금과 그 밖의 보험서비스비용의 증가(감소)	0	0	(495)	0	(495)
기말 보험계약부채(자산)		60	0	(15,861)	(443)	(16,244)
기말 보험계약부채(자산)	자산인 보험계약의 기말 장부금액	(60)	0	15,861	443	16,244
	부채인 보험계약의 기말 장부금액	0	0	0	0	0

전기 (단위 : 백만원)

		보험계약의 세분
		보유 재보험계약
		보험계약

		보험료배분접근법을 적용한 보험계약				
		계약의 유형				
		자동차보험				
		잔여보장부채와 발생사고부채				잔여보장부채와 발생사고부채 합계
		잔여보장부채		발생사고부채		
		손실 요소를 제외한 잔여보장 요소에 대한 순부채(또는 순자산)	손실 요소	미래 현금흐름의 현재가치 추정치	비금융위험에 대한 위험조정	
기초 보험계약부채(자산)		1,936	0	(12,316)	(336)	(10,716)
기초 보험계약부채(자산)	자산인 보험계약의 기초 장부금액	(1,936)	0	12,316	336	10,716
	부채인 보험계약의 기초 장부금액	0	0	0	0	0
재보험수익에 따른 총 증가분(감소분), 재보험계약부채(자산)		0	0	8,772	241	9,013
재보험수익에 따른 총 증가분(감소분), 재보험계약부채(자산)	발생한 보험금 및 그 밖의 발생한 재보험수익에 따른 증가분(감소분), 재보험계약부채(자산)	0	0	423	1	424
	발생사고자산 조정	0	0	8,349	240	8,589
재보험비용의 총 증가분(감소분), 재보험계약부채(자산)		(8,476)	0	0	0	(8,476)
보험서비스결과에 따른 총 증가분(감소분), 보험계약부채(자산)		(8,476)	0	8,772	241	537
재보험금융비용(수익) (일부 조정)에 따른 증가분(감소분), 재보험계약부채(자산)		0	0	314	0	314
재보험금융비용(수익) (일부 조정)에 따른 증가분(감소분), 재보험계약부채(자산)	당기손익으로 인식된 보유재보험계약 금융비용(수익) (일부 조정)에 따른 증가분(감소분), 재보험계약부채(자산)	0	0	213	0	213
	세전기타포괄손익, 당기손익에서 제외되는 보유재보험계약의 금융비용(수익) (일부 조정)에 따른 증가분(감소분), 재보험계약부채(자산)	0	0	101	0	101
보유재보험계약 발행자의 불이행위험의 변동 영향에 따른 증가분(감소분),		0	0	11	0	11

보험계약부채(자산)						
현금흐름에 따른 총 증가분(감소분), 재보험계약부채(자산)		10,195	0	(5,594)	0	4,601
현금흐름에 따른 총 증가분(감소분), 재보험계약부채(자산)	보유재보험계약에 대해 지급한 보험료에 따른 증가분(감소분), 재보험계약부채(자산)	10,039	0	0	0	10,039
	출재이익수수료에 따른 증가분(감소분), 재보험계약부채(자산)	156	0	0	0	156
	보유하고 있는 재보험계약에서 회수한보험금과 그 밖의 보험서비스비용의 증가(감소)	0	0	(5,594)	0	(5,594)
기말 보험계약부채(자산)		217	0	(15,819)	(577)	(16,179)
기말 보험계약부채(자산)	자산인 보험계약의 기말 장부금액	(217)	0	15,819	577	16,179
	부채인 보험계약의 기말 장부금액	0	0	0	0	0

재보험계약자산(부채)의 보험계약 구성요소별 변동분에 대한 차이조정 공시

재보험계약자산(부채)의 보험계약 구성요소별 변동분에 대한 차이조정 공시

당기 (단위 : 백만원)

		보험계약의 세분					
		보유 재보험계약					
		보험계약					
		보험료배분접근법을 적용한 보험계약 외의 보험계약					
		계약의 유형					
		장기보험					
		구성요소별 보험계약					구성요소별 보험계약 합계
		미래 현금흐름의 현재가치 추정치	비금융위험에 대한 위험조정	보험계약마진			
				전환일에 존재했던 계약 중 수정소급법을 적용한 계약의 보험계약마진	전환일에 존재했던 계약 중 공정가치법을 적용한 계약의 보험계약마진	전환일에 존재했던 계약 중 수정소급법이나 공정가치법을 적용하지 아니한 계약의 보험계약마진	
기초 보험계약부채(자산)		(185,499)	(42,828)	21,903	(15,737)	2,557	(219,604)
기초 보험계약부채(자산)	자산인 보험계약의 기초 장부금액	187,113	42,814	(21,903)	15,737	(3,492)	220,269
	부채인 보험계약의 기초 장부금액	1,614	(14)	0	0	(935)	665
현행 서비스와 관련된 변동에 따른 총 증가분(감소분), 보험계약부채(자산)		(12,065)	(4,202)	4,281	(1,048)	(1,355)	(14,389)

현행 서비스와 관련된 변동에 따른 총 증가분(감소분), 보험계약부채(자산)	서비스 이전을 반영하기 위해 당기손익으로 인식한 보험계약마진 금액에 따른 증가분(감소분), 보험계약부채(자산)	0	0	4,281	(1,048)	(1,355)	1,878
	미래 또는 과거 서비스와 관련 없는 비금융위험에 대한 위험조정의 변동에 따른 증가분(감소분), 보험계약부채(자산)	0	(4,304)	0	0	0	(4,304)
	경험조정에 따른 증가분(감소분), 보험계약부채(자산)	(12,065)	102	0	0	0	(11,963)
미래 서비스와 관련된 변동분에 따른 총 증가분(감소분), 보험계약부채(자산)		(20,729)	(3,002)	(2,467)	12,409	1,175	(12,614)
미래 서비스와 관련된 변동분에 따른 총 증가분(감소분), 보험계약부채(자산)	해당 기간에 처음 인식한 계약의 영향에 따른 감소분, 보험계약자산	(29,197)	5,051	0	0	25,357	1,211
	보험계약마진을 조정하는 추정치의 변동분에 따른 증가분(감소분), 보험계약부채(자산)	22,293	(8,053)	(2,467)	12,409	(24,182)	0
	손실회수요소에 반영된 추정치 변동	(13,825)	0	0	0	0	(13,825)
과거 서비스와 관련된 변동분에 따른 증가분(감소분), 보험계약부채(자산)		6,874	(813)	0	0	0	6,061
보험서비스결과에 따른 총 증가분(감소분), 보험계약부채(자산)		(25,920)	(8,017)	1,814	11,361	(180)	(20,942)
재보험금융비용(수익) (일부 조정)에 따른 증가분(감소분), 재보험계약부채(자산)		4,087	0	(675)	464	186	4,062
재보험금융비용(수익) (일부 조정)에 따른 증가분(감소분), 재보험계약부채(자산)	당기손익으로 인식된 보유재보험계약 금융비용(수익) (일부 조정)에 따른 증가분(감소분), 재보험계약부	5,538	0	(675)	464	186	5,513

	채(자산)						
	세전기타포괄손익, 당기손익에서 제외되는 보유재보험계약의 금융비용(수익) (일부 조정)에 따른 증가분(감소분), 재보험계약부채(자산)	(1,451)	0	0	0	0	(1,451)
보유재보험계약 발행자의 불이행위험의 변동 영향에 따른 증가분(감소분), 보험계약부채(자산)		2,351	0	0	0	0	2,351
현금흐름에 따른 총 증가분(감소분), 재보험계약부채(자산)		5,224	0	0	0	0	5,224
현금흐름에 따른 총 증가분(감소분), 재보험계약부채(자산)	보유재보험계약에 대해 지급한 보험료에 따른 증가분(감소분), 재보험계약부채(자산)	373,187	0	0	0	0	373,187
	보유하고 있는 재보험계약에서 회수한보험금과 그 밖의 보험서비스 비용의 증가(감소)	(160,939)	0	0	0	0	(160,939)
	투자요소 및 기타 현금흐름에 따른 증가분(감소분), 보험계약부채(자산)	(207,024)	0	0	0	0	(207,024)
기말 보험계약부채(자산)		(171,241)	(34,811)	20,764	(27,562)	2,551	(210,299)
기말 보험계약부채(자산)	자산인 보험계약의 기말 장부금액	171,241	34,811	(20,764)	27,562	(2,551)	210,299
	부채인 보험계약의 기말 장부금액	0	0	0	0	0	0

전기 (단위 : 백만원)

		보험계약의 세분					
		보유 재보험계약					
		보험계약					
		보험료배분접근법을 적용한 보험계약 외의 보험계약					
		계약의 유형					
		장기보험					
		구성요소별 보험계약					
				보험계약마진			
		미래 현금흐름의 현재가치 추정치	비금융위험에 대한 위험조정	전환일에 존재했던 계약 중 수정소급법을 적용한 계약의 보험계약마	전환일에 존재했던 계약 중 공정가치법을 적용한 계약의 보험계약마	전환일에 존재했던 계약 중 수정소급법이나 공정가치법을 적용하지	구성요소별 보험계약 합계

				진	진	아니한 계약의 보험계약마진	
기초 보험계약부채(자산)		(252,842)	(37,300)	17,397	2,820	13,491	(256,434)
기초 보험계약부채(자산)	자산인 보험계약의 기초 장부금액	254,163	37,300	(17,397)	(2,820)	(13,491)	257,755
	부채인 보험계약의 기초 장부금액	1,321	0	0	0	0	1,321
현행 서비스와 관련된 변동에 따른 총 증가분(감소분), 보험계약부채(자산)		(68,071)	(3,006)	(5,104)	(5,368)	(389)	(81,938)
현행 서비스와 관련된 변동에 따른 총 증가분(감소분), 보험계약부채(자산)	서비스 이전을 반영하기 위해 당기손익으로 인식한 보험계약마진 금액에 따른 증가분(감소분), 보험계약부채(자산)	0	0	(5,104)	(5,368)	(389)	(10,861)
	미래 또는 과거 서비스와 관련 없는 비금융위험에 대한 위험조정의 변동에 따른 증가분(감소분), 보험계약부채(자산)	0	(3,845)	0	0	0	(3,845)
	경험조정에 따른 증가분(감소분), 보험계약부채(자산)	(68,071)	839	0	0	0	(67,232)
미래 서비스와 관련된 변동분에 따른 총 증가분(감소분), 보험계약부채(자산)		(48,780)	11,807	1,830	23,434	11,562	(147)
미래 서비스와 관련된 변동분에 따른 총 증가분(감소분), 보험계약부채(자산)	해당 기간에 처음 인식한 계약의 영향에 따른 감소분, 보험계약자산	(31,705)	7,297	0	0	26,414	2,006
	보험계약마진을 조정하는 추정치의 변동분에 따른 증가분(감소분), 보험계약부채(자산)	(14,922)	4,510	1,830	23,434	(14,852)	0
	손실회수요소에 반영된 추정치 변동	(2,153)	0	0	0	0	(2,153)
과거 서비스와 관련된 변동분에 따른 증가분(감소분), 보험계약부채(자산)		18,345	(3,273)	0	0	0	15,072
보험서비스결과에 따른 총 증가분(감소분), 보험계약부채(자산)		(98,506)	5,528	(3,274)	18,066	11,173	(67,013)

재보험금융비용(수익) (일부 조정)에 따른 증가분(감소분), 재보험계약부채(자산)		20,893	0	(1,232)	491	(239)	19,913
재보험금융비용(수익) (일부 조정)에 따른 증가분(감소분), 재보험계약부채(자산)	당기손익으로 인식된 보유재보험계약 금융비용(수익) (일부 조정)에 따른 증가분(감소분), 재보험계약부채(자산)	13,443	0	(1,232)	491	(239)	12,463
	세전기타포괄손익, 당기손익에서 제외되는 보유재보험계약의 금융비용(수익) (일부 조정)에 따른 증가분(감소분), 재보험계약부채(자산)	7,450	0	0	0	0	7,450
보유재보험계약 발행자의 불이행위험의 변동 영향에 따른 증가분(감소분), 보험계약부채(자산)		303	0	0	0	0	303
현금흐름에 따른 총 증가분(감소분), 재보험계약부채(자산)		9,967	0	0	0	0	9,967
현금흐름에 따른 총 증가분(감소분), 재보험계약부채(자산)	보유재보험계약에 대해 지급한 보험료에 따른 증가분(감소분), 재보험계약부채(자산)	412,077	0	0	0	0	412,077
	보유하고 있는 재보험계약에서 회수한보험금과 그 밖의 보험서비스 비용의 증가(감소)	(164,692)	0	0	0	0	(164,692)
	투자요소 및 기타 현금흐름에 따른 증가분(감소분), 보험계약부채(자산)	(237,418)	0	0	0	0	(237,418)
기말 보험계약부채(자산)		(185,499)	(42,828)	21,903	(15,737)	2,557	(219,604)
기말 보험계약부채(자산)	자산인 보험계약의 기말 장부금액	187,113	42,814	(21,903)	15,737	(3,492)	220,269
	부채인 보험계약의 기말 장부금액	1,614	(14)	0	0	(935)	665

26. 기타자산

기타자산에 대한 공시

당기 (단위 : 백만원)

	공시금액
보증금	130
선급비용	39,085
선급금	40,489
부가세미수금	0
기타자산	79,704

전기 (단위 : 백만원)

	공시금액
보증금	129
선급비용	36,790
선급금	27,403
부가세미수금	29
기타자산	64,351

27. 발행한 보험계약자산 및 부채

보험계약자산 및 부채의 세부내역

보험계약자산 및 부채의 세부내역

당기 (단위 : 백만원)

	보험계약의 세분							
	발행한 보험계약							
	보험계약의 성격							
	유배당				무배당			
	계약의 유형			계약의 유형 합계	계약의 유형			계약의 유형 합계
	장기보험	일반보험	자동차보험		장기보험	일반보험	자동차보험	
보험계약자산	0				765,280	0	0	765,280
보험계약부채	3,774,708				21,695,273	2,866,819	3,243,304	31,580,104
순보험계약부채 (자산)	3,774,708				20,929,993	2,866,819	3,243,304	30,814,824

전기 (단위 : 백만원)

	보험계약의 세분							
	발행한 보험계약							
	보험계약의 성격							
	유배당				무배당			
	계약의 유형			계약의 유형 합계	계약의 유형			계약의 유형 합계
	장기보험	일반보험	자동차보험		장기보험	일반보험	자동차보험	
보험계약자산	0				673,446	19,605	0	693,051
보험계약부채	3,916,229				22,113,182	2,632,551	3,275,339	31,937,301
순보험계약부채 (자산)	3,916,229				21,439,736	2,612,946	3,275,339	31,244,250

포트폴리오별 보험계약부채(자산)에 대한 세부 공시, 보험료배분접근법 외

포트폴리오별 보험계약부채(자산)에 대한 세부 공시, 보험료배분접근법 외

당기 (단위 : 백만원)

	보험계약의 세분																									
	발행한 보험계약																									
	보험계약																									
	보험료배분접근법을 적용한 보험계약 외의 보험계약																									
	잔여보장부채와 발생사고부채																									
	잔여보장부채																									
	계약의 유형																									
	장기보험																									
	비참가적 특성 계약									간접참가적 특성 계약																
	무배당상해, 비참가적			무배당질병, 비참가적			무배당연금저축, 비참가적			무배당상해, 간접 참가적			무배당질병, 간접 참가적			무배당재물, 간접 참가적			유배당연금저축, 간접 참가적			무배당연금저축, 간접 참가적			무배당기타, 간접 참가적		
	구성요소별 보험계약																									
	미래 현금 흐름의 현재가치 추정치	비금융위험에 대한 위험조정	보험계약 마진	미래 현금 흐름의 현재가치 추정치	비금융위험에 대한 위험조정	보험계약 마진	미래 현금 흐름의 현재가치 추정치	비금융위험에 대한 위험조정	보험계약 마진	미래 현금 흐름의 현재가치 추정치	비금융위험에 대한 위험조정	보험계약 마진	미래 현금 흐름의 현재가치 추정치	비금융위험에 대한 위험조정	보험계약 마진	미래 현금 흐름의 현재가치 추정치	비금융위험에 대한 위험조정	보험계약 마진	미래 현금 흐름의 현재가치 추정치	비금융위험에 대한 위험조정	보험계약 마진	미래 현금 흐름의 현재가치 추정치	비금융위험에 대한 위험조정	보험계약 마진	미래 현금 흐름의 현재가치 추정치	비금융위험에 대한 위험조정	보험계약 마진
보험계약 부채(자산)	(555,437)	303,146	1,778,994	(3,322,027)	422,871	3,154,643	186,238	20	0	(73,000)	394,197	2,665,351	4,607,291	680,836	4,163,063	300,896	11,152	85,582	3,493,887	3,037	18,455	1,055,046	217	4,696	2,454,014	154,185	334,557

전기 (단위 : 백만원)

	보험계약의 세분																									
	발행한 보험계약																									
	보험계약																									
	보험료배분접근법을 적용한 보험계약 외의 보험계약																									
	잔여보장부채와 발생사고부채																									
	잔여보장부채																									
	계약의 유형																									
	장기보험																									
	비참가적 특성 계약									간접참가적 특성 계약																
	무배당상해, 비참가적			무배당질병, 비참가적			무배당연금저축, 비참가적			무배당상해, 간접 참가적			무배당질병, 간접 참가적			무배당재물, 간접 참가적			유배당연금저축, 간접 참가적			무배당연금저축, 간접 참가적			무배당기타, 간접 참가적		
	구성요소별 보험계약																									
	미래 현금 흐름의 현재가치 추정치	비금융위험에 대한 위험조정	보험계약 마진	미래 현금 흐름의 현재가치 추정치	비금융위험에 대한 위험조정	보험계약 마진	미래 현금 흐름의 현재가치 추정치	비금융위험에 대한 위험조정	보험계약 마진	미래 현금 흐름의 현재가치 추정치	비금융위험에 대한 위험조정	보험계약 마진	미래 현금 흐름의 현재가치 추정치	비금융위험에 대한 위험조정	보험계약 마진	미래 현금 흐름의 현재가치 추정치	비금융위험에 대한 위험조정	보험계약 마진	미래 현금 흐름의 현재가치 추정치	비금융위험에 대한 위험조정	보험계약 마진	미래 현금 흐름의 현재가치 추정치	비금융위험에 대한 위험조정	보험계약 마진	미래 현금 흐름의 현재가치 추정치	비금융위험에 대한 위험조정	보험계약 마진
보험계약 부채(자산)	(444,579)	261,933	1,738,458	(2,453,898)	317,381	2,619,527	207,374	49	175	(11,587)	398,014	2,766,161	3,838,342	717,968	4,729,438	375,232	10,794	88,532	3,652,234	2,949	25,361	1,360,553	303	6,075	2,584,586	157,086	258,032

포트폴리오별 보험계약부채(자산)에 대한 세부 공시에 대한 설명

비참가적 특성 계약(Non-par)는 금융위험과 관련된 가정 변동이 보험계약자에게 지급되는 금액에 상당한 영향을 미치지 않는 보험계약을 의미합니다.

간접참가적 특성 계약(Indirect-par)는 금융위험과 관련된 가정 변동이 보험계약자에게 지급되는 금액에 상당한 영향을 미치는 보험계약을 의미합니다.

포트폴리오별 보험계약부채(자산)에 대한 세부 공시, 보험료배분접근법

포트폴리오별 보험계약부채(자산)에 대한 세부 공시, 보험료배분접근법

당기 (단위 : 백만원)

	보험계약의 세분
	발행한 보험계약
	보험계약
	보험료배분접근법을 적용한 보험계약

	잔여보장부채와 발생사고부채		
	잔여보장부채		
	계약의 유형		계약의 유형 합계
	일반보험	자동차보험	
보험계약부채(자산)	672,572	2,415,012	3,087,584

전기 (단위 : 백만원)

	보험계약의 세분		
	발행한 보험계약		
	보험계약		
	보험료배분접근법을 적용한 보험계약		
	잔여보장부채와 발생사고부채		
	잔여보장부채		
	계약의 유형		계약의 유형 합계
	일반보험	자동차보험	
보험계약부채(자산)	641,555	2,381,973	3,023,528

보험계약부채(자산)의 잔여보장부채 변동분과 발생사고부채 변동분의 차이조정 공시

보험계약부채(자산)의 잔여보장부채 변동분과 발생사고부채 변동분의 차이조정 공시 (장기)

당기 (단위 : 백만원)

			보험계약의 세분									
			발행한 보험계약									
			보험계약									
			보험료배분접근법을 적용한 보험계약 외의 보험계약									
			보험계약의 성격									
			유배당					무배당				
			계약의 유형									
			장기보험									
			잔여보장부채와 발생사고부채				잔여보장부채와 발생사고부채 합계	잔여보장부채와 발생사고부채				잔여보장부채와 발생사고부채 합계
			잔여보장부채		발생사고부채			잔여보장부채		발생사고부채		
			손실 요소를 제외한 잔여보장 요소에 대한 순부채(또는 순자산)	손실 요소	미래 현금흐름의 현재가치 추정치	비금융위험에 대한 위험조정		손실 요소를 제외한 잔여보장 요소에 대한 순부채(또는 순자산)	손실 요소	미래 현금흐름의 현재가치 추정치	비금융위험에 대한 위험조정	
기초 보험계약부채(자산)			3,653,591	26,954	235,683	1	3,916,229	18,098,013	1,427,934	1,848,728	65,061	21,439,736
기초 보험계약부채 (자산)	자산인 보험계약의 기초 장부금액		0	0	0	0	0	929,573	(22,459)	(225,637)	(8,031)	673,446
	부채인 보험계약의 기초 장부금액		3,653,591	26,954	235,683	1	3,916,229	19,027,586	1,405,475	1,623,091	57,030	22,113,182
보험수익의 총 증가분(감소분), 보험계약부채(자산)			(14,407)	0	0	0	(14,407)	(8,910,503)	0	0	0	(8,910,503)
보험수익의 총 증가분(감소분), 보험계약부채(자산)	전환일에 존재했던 계약 중 수정소급법을 적용한 보험계약과 관련된 보험수익의 증가분(감소분), 보험계약부채(자산)		(2,845)	0	0	0	(2,845)	(2,189,459)	0	0	0	(2,189,459)
	전환일에 존재했던 계약 중 수정소급법을 적용한 보험계약과 관련된 보험수익의 증가분(감소분), 보험계약부채(자산)	전환일에 존재했던 계약 중 수정소급법을 적용한 보험계약과 관련된 보험서비스비용의 증가분(감소분), 보험계약부채(자산)	(1,041)	0	0	0	(1,041)	(1,359,553)	0	0	0	(1,359,553)

		전환일에 존재했던 계약 중 수정소급법을 적용한 보험계약과 관련된 보험취득현금흐름상각의 증가분(감소분), 보험계약부채(자산)	(745)	0	0	0	(745)	(599,356)	0	0	0	(599,356)
		전환일에 존재했던 계약 중 수정소급법을 적용한 보험계약과 관련된 비금융위험의 위험조정상각의 증가분(감소분), 보험계약부채(자산)	(51)	0	0	0	(51)	(35,600)	0	0	0	(35,600)
		전환일에 존재했던 계약 중 수정소급법을 적용한 보험계약과 관련된 손실요소배분액의 증가분(감소분), 보험계약부채(자산)	3	0	0	0	3	72,416	0	0	0	72,416
		전환일에 존재했던 계약 중 수정소급법을 적용한 보험계약과 관련된 보험계약마진의 증가분(감소분), 보험계약부채(자산)	(1,011)	0	0	0	(1,011)	(267,366)	0	0	0	(267,366)
	전환일에 존재했던 계약 중 공정가치법을 적용한 보험계약과 관련된 보험수익의 증가분(감소분), 보험계약부채(자산)		(10,253)	0	0	0	(10,253)	(2,938,151)	0	0	0	(2,938,151)
	전환일에 존재했던 계약 중 공정가치법을 적용한 보험계약과 관련된 보험수익의 증가분(감소분), 보험계약부채(자산)	전환일에 존재했던 계약 중 공정가치법을 적용한 보험계약과 관련된 보험서비스비용의 증가분(감소분), 보험계약부채(자산)	(10,134)	0	0	0	(10,134)	(2,650,699)	0	0	0	(2,650,699)
		전환일에 존재했던 계약 중 공정가치법을 적용한 보험계약과 관련된 보험취득현금흐름상각의 증가분(감소분), 보험계약부채(자산)	(6)	0	0	0	(6)	551	0	0	0	551
		전환일에 존재했던	(181)	0	0	0	(181)	(41,152)	0	0	0	(41,152)

		계약 중 공정가치 법을 적용한 보험 계약과 관련된 비 금융위험의 위험조 정상각의 증가분 (감소분), 보험계약 부채(자산)									
		전환일에 존재했던 계약 중 공정가치 법을 적용한 보험 계약과 관련된 손 실요소배분액의 증 가분(감소분), 보험 계약부채(자산)	89	0	0	0	89	25,865	0	0	0	25,865
		전환일에 존재했던 계약 중 공정가치 법을 적용한 보험 계약과 관련된 보 험계약마진의 증가 분(감소분), 보험계 약부채(자산)	(21)	0	0	0	(21)	(272,716)	0	0	0	(272,716)
	전환일에 존재했던 계약 중 수정소급법 또는 공정가치법을 적용한 보험계약과 관련되지 않은 보험수익의 증가분(감소 분), 보험계약부채(자산)		(1,309)	0	0	0	(1,309)	(3,782,893)	0	0	0	(3,782,893)
	전환일에 존재했던 계약 중 수정소급 법 또는 공정가치 법을 적용한 보험 계약과 관련되지 않은 보험수익의 증가분(감소분), 보 험계약부채(자산)	전환일에 존재했던 계약 중 수정소급 법 또는 공정가치 법을 적용한 보험 계약과 관련되지 않은 보험서비스비 용의 증가분(감소 분), 보험계약부채 (자산)	(556)	0	0	0	(556)	(1,759,277)	0	0	0	(1,759,277)
		전환일에 존재했던 계약 중 수정소급 법 또는 공정가치 법을 적용한 보험 계약과 관련되지 않은 보험취득현금 흐름상각의 증가분 (감소분), 보험계약 부채(자산)	(638)	0	0	0	(638)	(1,209,404)	0	0	0	(1,209,404)
		전환일에 존재했던 계약 중 수정소급 법 또는 공정가치 법을 적용한 보험 계약과 관련되지	(47)	0	0	0	(47)	(82,109)	0	0	0	(82,109)

		않은 비금융위험의 위험조정상각의 증가분(감소분), 보험계약부채(자산)										
		전환일에 존재했던 계약 중 수정소급법 또는 공정가치법을 적용한 보험계약과 관련되지 않은 손실요소배분액의 증가분(감소분), 보험계약부채(자산)	5	0	0	0	5	11,788	0	0	0	11,788
		전환일에 존재했던 계약 중 수정소급법 또는 공정가치법을 적용한 보험계약과 관련되지 않은 보험계약마진의 증가분(감소분), 보험계약부채(자산)	(73)	0	0	0	(73)	(743,891)	0	0	0	(743,891)
보험서비스 비용에 따른 총 증가분(감소분), 보험계약부채(자산)			638	28,338	11,001	0	39,977	1,789,412	(130,133)	5,997,414	2,565	7,659,258
보험서비스 비용에 따른 총 증가분(감소분), 보험계약부채(자산)	발생한 보험금 및 그 밖의 발생한 보험서비스비용에 따른 증가분(감소분), 보험계약부채(자산)		0	0	1,018	0	1,018	0	0	4,994,069	1,410	4,995,479
	보험취득 현금흐름의 상각에 따른 증가분(감소분), 보험계약부채(자산)		1,389	0	0	0	1,389	1,808,209	0	0	0	1,808,209
	기타 사업비용에 따른 증가분(감소분), 보험계약부채(자산)		0	0	9,978	0	9,978	0	0	711,566	0	711,566
	손실부담계약의 손실인식		0	28,435	0	0	28,435	0	(20,064)	0	0	(20,064)
	발생사고부채 조정		0	0	5	0	5	0	0	291,779	1,155	292,934
	손실요소 배분에 따른 증가분(감소분), 보험계약부채(자산)		0	(97)	0	0	(97)	0	(110,069)	0	0	(110,069)
	보험취득 현금흐름의 경험조정에 따른 증가분(감소분), 보험계약부채(자산)		(751)	0	0	0	(751)	(18,797)	0	0	0	(18,797)
보험수익 및 보험서비스비용에서 제외된 투자요소에 따른 증가분(감소분), 보험계약부채(자산)			(289,289)	0	289,289	0	0	(2,107,788)	0	2,107,788	0	0
보험서비스결과에 따른 총 증가분(감소분), 보험계약부채(자산)			(303,058)	28,338	300,290	0	25,570	(9,228,879)	(130,133)	8,105,202	2,565	(1,251,245)
보험금융비용(수익) (일부 조정)에 따른 증가분(감소분), 보험계약부채(자산)			9,721	763	25,402	0	35,886	(258,787)	7,100	47,233	0	(204,454)
보험금융비용(수익) (일부 조정)에 따른 증가분(감소분), 보험계약부채(자산)	당기손익으로 인식한 발행보험계약의 보험금융비용(수익) (일부 조정)에 따른 증가분(감소분), 보험계약부채(자산)		53,240	763	0	0	54,003	511,092	7,100	45,498	0	563,690
	세전기타포괄손익, 당기손익에서 제외되나 당기손익으로 재분류될 발행보험계약의 보험금융비용(수익) (일부 조정)에 따른 증가분(감소분), 보험계약부채(자산)		(43,519)	0	25,402	0	(18,117)	(769,879)	0	1,735	0	(768,144)
현금흐름에 따른 총 증가분(감소분), 보험계약부채(자산)			99,071	0	(302,048)	0	(202,977)	8,891,282	0	(7,945,326)	0	945,956

현금흐름에 따른 총 증가분(감소분), 보험계약부채(자산)	발행한 보험계약에 대해 수취한 보험료에 따른 증가분(감소분), 보험계약부채(자산)	100,769	0	0	0	100,769	11,852,406	0	0	0	11,852,406
	보험취득 현금흐름을 제외하고 발행한 보험계약에 대해 지급한 보험금과 그 밖의 보험서비스비용에 따른 증가분(감소분), 보험계약부채(자산)	0	0	(11,047)	0	(11,047)	0	0	(5,852,607)	0	(5,852,607)
	보험취득 현금흐름에 따른 증가분(감소분), 보험계약부채(자산)	(1,698)	0	0	0	(1,698)	(2,961,124)	0	0	0	(2,961,124)
	투자요소 및 기타 현금흐름에 따른 증가분(감소분), 보험계약부채(자산)	0	0	(291,001)	0	(291,001)	0	0	(2,092,719)	0	(2,092,719)
기말 보험계약부채(자산)		3,459,325	56,055	259,327	1	3,774,708	17,501,629	1,304,901	2,055,837	67,626	20,929,993
기말 보험계약부채(자산)	자산인 보험계약의 기말 장부금액	0	0	0	0	0	1,107,741	(100,147)	(234,550)	(7,764)	765,280
	부채인 보험계약의 기말 장부금액	3,459,325	56,055	259,327	1	3,774,708	18,609,370	1,204,754	1,821,287	59,862	21,695,273

전기

(단위 : 백만원)

			보험계약의 세분									
			발행한 보험계약									
			보험계약									
			보험료배분접근법을 적용한 보험계약 외의 보험계약									
			보험계약의 성격									
			유배당					무배당				
			계약의 유형									
			장기보험									
			잔여보장부채와 발생사고부채					잔여보장부채와 발생사고부채				
			잔여보장부채		발생사고부채			잔여보장부채		발생사고부채		
			손실 요소를 제외한 잔여보장 요소에 대한 순부채(또는 순자산)	손실 요소	미래 현금흐름의 현재가치 추정치	비금융위험에 대한 위험조정	잔여보장부채와 발생사고부채 합계	손실 요소를 제외한 잔여보장 요소에 대한 순부채(또는 순자산)	손실 요소	미래 현금흐름의 현재가치 추정치	비금융위험에 대한 위험조정	잔여보장부채와 발생사고부채 합계
기초 보험계약부채(자산)			3,695,117	22,245	214,561	1	3,931,924	15,703,554	1,404,729	1,745,478	57,778	18,911,539
기초 보험계약부채(자산)	자산인 보험계약의 기초 장부금액		0	0	0	0	0	752,840	(19,320)	(265,510)	(9,443)	458,567
	부채인 보험계약의 기초 장부금액		3,695,117	22,245	214,561	1	3,931,924	16,456,394	1,385,409	1,479,968	48,335	19,370,106
보험수익의 총 증가분(감소분), 보험계약부채(자산)			(14,781)	0	0	0	(14,781)	(8,389,382)	0	0	0	(8,389,382)
보험수익의 총 증가분(감소분), 보험계약부채(자산)	전환일에 존재했던 계약 중 수정소급법을 적용한 보험계약과 관련된 보험수익의 증가분(감소분), 보험계약부채(자산)		(3,102)	0	0	0	(3,102)	(2,521,586)	0	0	0	(2,521,586)
	전환일에 존재했던 계약 중 수정소급법을 적용한 보험계약과 관련된 보험수익의 증가분(감소분), 보험계약부채(자산)	전환일에 존재했던 계약 중 수정소급법을 적용한 보험계약과 관련된 보험서비스비용의 증가분(감소분), 보험계약부채(자산)	(1,035)	0	0	0	(1,035)	(1,414,272)	0	0	0	(1,414,272)
		전환일에 존재했던 계약 중 수정소급법을 적용한 보험계약과 관련된 보험취득현금흐름상각의 증가분(감소분), 보험계약부채(자산)	(839)	0	0	0	(839)	(767,092)	0	0	0	(767,092)
		전환일에 존재했던	(226)	0	0	0	(226)	(38,550)	0	0	0	(38,550)

		계약 중 수정소급법을 적용한 보험계약과 관련된 비금융위험의 위험조정상각의 증가분(감소분), 보험계약부채(자산)										
		전환일에 존재했던 계약 중 수정소급법을 적용한 보험계약과 관련된 손실요소배분액의 증가분(감소분), 보험계약부채(자산)	3	0	0	0	3	69,658	0	0	0	69,658
		전환일에 존재했던 계약 중 수정소급법을 적용한 보험계약과 관련된 보험계약마진의 증가분(감소분), 보험계약부채(자산)	(1,005)	0	0	0	(1,005)	(371,330)	0	0	0	(371,330)
	전환일에 존재했던 계약 중 공정가치법을 적용한 보험계약과 관련된 보험수익의 증가분(감소분), 보험계약부채(자산)		(10,774)	0	0	0	(10,774)	(3,026,210)	0	0	0	(3,026,210)
	전환일에 존재했던 계약 중 공정가치법을 적용한 보험계약과 관련된 보험수익의 증가분(감소분), 보험계약부채(자산)	전환일에 존재했던 계약 중 공정가치법을 적용한 보험계약과 관련된 보험서비스비용의 증가분(감소분), 보험계약부채(자산)	(11,350)	0	0	0	(11,350)	(2,761,390)	0	0	0	(2,761,390)
		전환일에 존재했던 계약 중 공정가치법을 적용한 보험계약과 관련된 보험취득현금흐름상각의 증가분(감소분), 보험계약부채(자산)	5	0	0	0	5	9,016	0	0	0	9,016
		전환일에 존재했던 계약 중 공정가치법을 적용한 보험계약과 관련된 비금융위험의 위험조정상각의 증가분(감소분), 보험계약부채(자산)	546	0	0	0	546	(46,608)	0	0	0	(46,608)
		전환일에 존재했던 계약 중 공정가치	69	0	0	0	69	16,717	0	0	0	16,717

		법을 적용한 보험계약과 관련된 손실요소배분액의 증가분(감소분), 보험계약부채(자산)										
		전환일에 존재했던 계약 중 공정가치법을 적용한 보험계약과 관련된 보험계약마진의 증가분(감소분), 보험계약부채(자산)	(44)	0	0	0	(44)	(243,945)	0	0	0	(243,945)
	전환일에 존재했던 계약 중 수정소급법 또는 공정가치법을 적용한 보험계약과 관련되지 않은 보험수익의 증가분(감소분), 보험계약부채(자산)		(905)	0	0	0	(905)	(2,841,586)	0	0	0	(2,841,586)
	전환일에 존재했던 계약 중 수정소급법 또는 공정가치법을 적용한 보험계약과 관련되지 않은 보험수익의 증가분(감소분), 보험계약부채(자산)	전환일에 존재했던 계약 중 수정소급법 또는 공정가치법을 적용한 보험계약과 관련되지 않은 보험서비스비용의 증가분(감소분), 보험계약부채(자산)	(388)	0	0	0	(388)	(1,271,950)	0	0	0	(1,271,950)
		전환일에 존재했던 계약 중 수정소급법 또는 공정가치법을 적용한 보험계약과 관련되지 않은 보험취득현금흐름상각의 증가분(감소분), 보험계약부채(자산)	(413)	0	0	0	(413)	(848,579)	0	0	0	(848,579)
		전환일에 존재했던 계약 중 수정소급법 또는 공정가치법을 적용한 보험계약과 관련되지 않은 비금융위험의 위험조정상각의 증가분(감소분), 보험계약부채(자산)	(51)	0	0	0	(51)	(50,974)	0	0	0	(50,974)
		전환일에 존재했던 계약 중 수정소급법 또는 공정가치법을 적용한 보험계약과 관련되지	0	0	0	0	0	11,048	0	0	0	11,048

		않은 손실요소배분액의 증가분(감소분), 보험계약부채(자산)										
		전환일에 존재했던 계약 중 수정소급법 또는 공정가치법을 적용한 보험계약과 관련되지 않은 보험계약마진의 증가분(감소분), 보험계약부채(자산)	(53)	0	0	0	(53)	(681,131)	0	0	0	(681,131)
보험서비스 비용에 따른 총 증가분(감소분), 보험계약부채(자산)			2,117	4,009	11,084	0	17,210	1,607,504	17,107	5,268,371	7,283	6,900,265
보험서비스 비용에 따른 총 증가분(감소분), 보험계약부채(자산)	발생한 보험금 및 그 밖의 발생한 보험서비스비용에 따른 증가분(감소분), 보험계약부채(자산)		0	0	819	0	819	0	0	4,755,289	11,463	4,766,752
	보험취득 현금흐름의 상각에 따른 증가분(감소분), 보험계약부채(자산)		1,247	0	0	0	1,247	1,606,655	0	0	0	1,606,655
	기타 사업비용에 따른 증가분(감소분), 보험계약부채(자산)		0	0	10,214	0	10,214	0	0	685,842	0	685,842
	손실부담계약의 손실인식		0	4,081	0	0	4,081	0	114,530	0	0	114,530
	발생사고부채 조정		0	0	51	0	51	0	0	(172,760)	(4,180)	(176,940)
	손실요소 배분에 따른 증가분(감소분), 보험계약부채(자산)		0	(72)	0	0	(72)	0	(97,423)	0	0	(97,423)
	보험취득 현금흐름의 경험조정에 따른 증가분(감소분), 보험계약부채(자산)		870	0	0	0	870	849	0	0	0	849
보험수익 및 보험서비스비용에서 제외된 투자요소에 따른 증가분(감소분), 보험계약부채(자산)			(305,784)	0	305,784	0	0	(2,147,172)	0	2,147,172	0	0
보험서비스결과에 따른 총 증가분(감소분), 보험계약부채(자산)			(318,448)	4,009	316,868	0	2,429	(8,929,050)	17,107	7,415,543	7,283	(1,489,117)
보험금융비용(수익) (일부 조정)에 따른 증가분(감소분), 보험계약부채(자산)			153,213	700	21,718	0	175,631	2,945,039	6,098	54,424	0	3,005,561
보험금융비용(수익) (일부 조정)에 따른 증가분(감소분), 보험계약부채(자산)	당기손익으로 인식한 발행보험계약의 보험금융비용(수익) (일부 조정)에 따른 증가분(감소분), 보험계약부채(자산)		135,733	700	21,718	0	158,151	510,120	6,098	39,554	0	555,772
	세전기타포괄손익, 당기손익에서 제외되나 당기손익으로 재분류될 발행보험계약의 보험금융비용(수익) (일부 조정)에 따른 증가분(감소분), 보험계약부채(자산)		17,480	0	0	0	17,480	2,434,919	0	14,870	0	2,449,789
현금흐름에 따른 총 증가분(감소분), 보험계약부채(자산)			123,709	0	(317,464)	0	(193,755)	8,378,470	0	(7,366,717)	0	1,011,753
현금흐름에 따른 총 증가분(감소분), 보험계약부채(자산)	발행한 보험계약에 대해 수취한 보험료에 따른 증가분(감소분), 보험계약부채(자산)		126,566	0	0	0	126,566	11,060,737	0	0	0	11,060,737
	보험취득 현금흐름을 제외하고 발행한 보험계약에 대해 지급한 보험금과 그 밖의 보험서비스비용에 따른 증가분(감소분), 보험계약부채(자산)		0	0	(11,128)	0	(11,128)	0	0	(5,225,002)	0	(5,225,002)
	보험취득 현금흐름에 따른 증가분(감소분), 보험계약부채(자산)		(2,857)	0	0	0	(2,857)	(2,682,267)	0	0	0	(2,682,267)
	투자요소 및 기타 현금흐름에 따른 증가		0	0	(306,336)	0	(306,336)	0	0	(2,141,715)	0	(2,141,715)

	분(감소분), 보험계약부채(자산)										
기말 보험계약부채(자산)		3,653,591	26,954	235,683	1	3,916,229	18,098,013	1,427,934	1,848,728	65,061	21,439,736
기말 보험계약부채	자산인 보험계약의 기말 장부금액	0	0	0	0	0	929,573	(22,459)	(225,637)	(8,031)	673,446
(자산)	부채인 보험계약의 기말 장부금액	3,653,591	26,954	235,683	1	3,916,229	19,027,586	1,405,475	1,623,091	57,030	22,113,182

보험계약부채(자산)의 잔여보장부채 변동분과 발생사고부채 변동분_보험료배분접근법적용계약 (일반)

보험계약부채(자산)의 잔여보장부채 변동분과 발생사고부채 변동분_보험료배분접근법적용계약 (일반)

당기 (단위 : 백만원)

		보험계약의 세분				
		발행한 보험계약				
		보험계약				
		보험료배분접근법을 적용한 보험계약				
		계약의 유형				
		일반보험				
		잔여보장부채와 발생사고부채				잔여보장부채와 발생사고부채 합계
		잔여보장부채		발생사고부채		
		손실 요소를 제외한 잔여보장 요소에 대한 순부채(또는 순자산)	손실 요소	미래 현금흐름의 현재가치 추정치	비금융위험에 대한 위험조정	
기초 보험계약부채(자산)		631,901	9,654	1,851,513	119,878	2,612,946
기초 보험계약부채(자산)	자산인 보험계약의 기초 장부금액	47,561	0	(27,954)	(2)	19,605
	부채인 보험계약의 기초 장부금액	679,462	9,654	1,823,559	119,876	2,632,551
보험수익의 총 증가분(감소분), 보험계약부채(자산)		(2,287,366)	0	0	0	(2,287,366)
보험서비스 비용에 따른 총 증가분(감소분), 보험계약부채(자산)		412,620	(1,318)	1,688,872	(8,375)	2,091,799
보험서비스 비용에 따른 총 증가분(감소분), 보험계약부채(자산)	발생한 보험금 및 그 밖의 발생한 보험서비스비용에 따른 증가분(감소분), 보험계약부채(자산)	409,551	0	2,240,602	102,363	2,752,516
	보험취득 현금흐름의 상각에 따른 증가분(감소분), 보험계약부채(자산)	3,069	0	0	0	3,069
	손실부담계약의 손실인식	0	(1,318)	0	0	(1,318)
	발생사고부채 조정	0	0	(551,730)	(110,738)	(662,468)
보험서비스결과에 따른 총 증가분(감소분), 보험계약부채(자산)		(1,874,746)	(1,318)	1,688,872	(8,375)	(195,567)

보험금융비용(수익) (일부 조정)에 따른 증가분(감소분), 보험계약부채(자산)		0	0	55,515	0	55,515
보험금융비용(수익) (일부 조정)에 따른 증가분(감소분), 보험계약부채(자산)	당기손익으로 인식한 발행보험계약의 보험금융비용(수익) (일부 조정)에 따른 증가분(감소분), 보험계약부채(자산)	0	0	59,869	0	59,869
	세전기타포괄손익, 당기손익에서 제외되나 당기손익으로 재분류될 발행보험계약의 보험금융비용(수익) (일부 조정)에 따른 증가분(감소분), 보험계약부채(자산)	0	0	(4,354)	0	(4,354)
환율변동효과로 인한 증가분(감소분), 보험계약부채(자산)		(7,753)	0	(27,802)	(1,011)	(36,566)
환율변동효과로 인한 증가분(감소분), 보험계약부채(자산)	당기손익인식 환율변동효과로 인한 증가분(감소분), 보험계약부채(자산)	(615)	0	(5,579)	(296)	(6,490)
	기타포괄손익인식 환율변동효과	(7,138)	0	(22,223)	(715)	(30,076)
현금흐름에 따른 총 증가분(감소분), 보험계약부채(자산)		1,914,834	0	(1,484,343)	0	430,491
현금흐름에 따른 총 증가분(감소분), 보험계약부채(자산)	발행한 보험계약에 대해 수취한 보험료에 따른 증가분(감소분), 보험계약부채(자산)	2,398,949	0	0	0	2,398,949
	보험취득 현금흐름을 제외하고 발행한 보험계약에 대해 지급한 보험금과 그 밖의 보험서비스비용에 따른 증가분(감소분), 보험계약부채(자산)	0	0	(1,484,343)	0	(1,484,343)
	보험취득 현금흐름에 따른 증가분(감소분), 보험계약부	(453,310)	0	0	0	(453,310)

	채(자산)					
	투자요소 및 기타 현금흐름에 따른 증가분(감소분), 보험계약부채(자산)	(30,805)	0	0	0	(30,805)
기말 보험계약부채(자산)		664,236	8,336	2,083,755	110,492	2,866,819
기말 보험계약부채(자산)	자산인 보험계약의 기말 장부금액	0	0	0	0	0
	부채인 보험계약의 기말 장부금액	664,236	8,336	2,083,755	110,492	2,866,819

전기 (단위 : 백만원)

		보험계약의 세분				
		발행한 보험계약				
		보험계약				
		보험료배분접근법을 적용한 보험계약				
		계약의 유형				
		일반보험				
		잔여보장부채와 발생사고부채				잔여보장부채와 발생사고부채 합계
		잔여보장부채		발생사고부채		
		손실 요소를 제외한 잔여보장 요소에 대한 순부채(또는 순자산)	손실 요소	미래 현금흐름의 현재가치 추정치	비금융위험에 대한 위험조정	
기초 보험계약부채(자산)		564,619	8,731	1,985,993	142,250	2,701,593
기초 보험계약부채(자산)	자산인 보험계약의 기초 장부금액	47,516	0	(25,892)	(8)	21,616
	부채인 보험계약의 기초 장부금액	612,135	8,731	1,960,101	142,242	2,723,209
보험수익의 총 증가분(감소분), 보험계약부채(자산)		(2,131,131)	0	0	0	(2,131,131)
보험서비스 비용에 따른 총 증가분(감소분), 보험계약부채(자산)		371,142	880	1,129,637	(27,758)	1,473,901
보험서비스 비용에 따른 총 증가분(감소분), 보험계약부채(자산)	발생한 보험금 및 그 밖의 발생한 보험서비스비용에 따른 증가분(감소분), 보험계약부채(자산)	366,422	0	1,613,440	66,113	2,045,975
	보험취득 현금흐름의 상각에 따른 증가분(감소분), 보험계약부채(자산)	4,720	0	0	0	4,720
	손실부담계약의 손실인식	0	880	0	0	880
	발생사고부채 조정	0	0	(483,803)	(93,871)	(577,674)

보험서비스결과에 따른 총 증가분(감소분), 보험계약부채(자산)		(1,759,989)	880	1,129,637	(27,758)	(657,230)
보험금융비용(수익) (일부 조정)에 따른 증가분(감소분), 보험계약부채(자산)		0	0	77,488	0	77,488
보험금융비용(수익) (일부 조정)에 따른 증가분(감소분), 보험계약부채(자산)	당기손익으로 인식한 발행보험계약의 보험금융비용(수익) (일부 조정)에 따른 증가분(감소분), 보험계약부채(자산)	0	0	64,615	0	64,615
	세전기타포괄손익, 당기손익에서 제외되나 당기손익으로 재분류될 발행보험계약의 보험금융비용(수익) (일부 조정)에 따른 증가분(감소분), 보험계약부채(자산)	0	0	12,873	0	12,873
환율변동효과로 인한 증가분(감소분), 보험계약부채(자산)		43,230	43	135,450	5,386	184,109
환율변동효과로 인한 증가분(감소분), 보험계약부채(자산)	당기손익인식 환율변동효과로 인한 증가분(감소분), 보험계약부채(자산)	4,900	43	22,380	1,627	28,950
	기타포괄손익인식 환율변동효과	38,330	0	113,070	3,759	155,159
현금흐름에 따른 총 증가분(감소분), 보험계약부채(자산)		1,784,041	0	(1,477,055)	0	306,986
현금흐름에 따른 총 증가분(감소분), 보험계약부채(자산)	발행한 보험계약에 대해 수취한 보험료에 따른 증가분(감소분), 보험계약부채(자산)	2,222,713	0	0	0	2,222,713
	보험취득 현금흐름을 제외하고 발행한 보험계약에 대해 지급한 보험금과 그 밖의 보험서비스비용에 따른 증가분(감소분), 보험계약부채(자산)	0	0	(1,477,055)	0	(1,477,055)
	보험취득 현금흐름	(401,200)	0	0	0	(401,200)

	에 따른 증가분(감소분), 보험계약부채(자산)					
	투자요소 및 기타 현금흐름에 따른 증가분(감소분), 보험계약부채(자산)	(37,472)	0	0	0	(37,472)
기말 보험계약부채(자산)		631,901	9,654	1,851,513	119,878	2,612,946
기말 보험계약부채(자산)	자산인 보험계약의 기말 장부금액	47,561	0	(27,954)	(2)	19,605
	부채인 보험계약의 기말 장부금액	679,462	9,654	1,823,559	119,876	2,632,551

보험계약부채(자산)의 잔여보장부채 변동분과 발생사고부채 변동분_보험료배분접근법적용계약 (자동차)

보험계약부채(자산)의 잔여보장부채 변동분과 발생사고부채 변동분_보험료배분접근법적용계약 (자동차)

당기 (단위 : 백만원)

		보험계약의 세분				
		발행한 보험계약				
		보험계약				
		보험료배분접근법을 적용한 보험계약				
		계약의 유형				
		자동차보험				
		잔여보장부채와 발생사고부채				잔여보장부채와 발생사고부채 합계
		잔여보장부채		발생사고부채		
		손실 요소를 제외한 잔여보장 요소에 대한 순부채(또는 순자산)	손실 요소	미래 현금흐름의 현재가치 추정치	비금융위험에 대한 위험조정	
기초 보험계약부채(자산)		2,381,679	293	862,139	31,228	3,275,339
기초 보험계약부채(자산)	자산인 보험계약의 기초 장부금액	0	0	0	0	0
	부채인 보험계약의 기초 장부금액	2,381,679	293	862,139	31,228	3,275,339
보험수익의 총 증가분(감소분), 보험계약부채(자산)		(4,086,090)	0	0	0	(4,086,090)
보험서비스 비용에 따른 총 증가분(감소분), 보험계약부채(자산)		432,282	(133)	3,665,517	(8,967)	4,088,699
보험서비스 비용에 따른 총 증가분(감소분), 보험계약부채(자산)	발생한 보험금 및 그 밖의 발생한 보험서비스비용에 따른 증가분(감소분), 보험계약부채(자산)	0	0	3,521,323	40,118	3,561,441

	보험취득 현금흐름의 상각에 따른 증가분(감소분), 보험계약부채(자산)	432,282	0	0	0	432,282
	손실부담계약의 손실인식	0	(133)	0	0	(133)
	발생사고부채 조정	0	0	144,194	(49,085)	95,109
보험서비스결과에 따른 총 증가분(감소분), 보험계약부채(자산)		(3,653,808)	(133)	3,665,517	(8,967)	2,609
보험금융비용(수익) (일부 조정)에 따른 증가분(감소분), 보험계약부채(자산)		0	0	21,451	0	21,451
보험금융비용(수익) (일부 조정)에 따른 증가분(감소분), 보험계약부채(자산)	당기손익으로 인식한 발행보험계약의 보험금융비용(수익) (일부 조정)에 따른 증가분(감소분), 보험계약부채(자산)	0	0	23,058	0	23,058
	세전기타포괄손익, 당기손익에서 제외되나 당기손익으로 재분류될 발행보험계약의 보험금융비용(수익) (일부 조정)에 따른 증가분(감소분), 보험계약부채(자산)	0	0	(1,607)	0	(1,607)
현금흐름에 따른 총 증가분(감소분), 보험계약부채(자산)		3,686,981	0	(3,743,076)	0	(56,095)
현금흐름에 따른 총 증가분(감소분), 보험계약부채(자산)	발행한 보험계약에 대해 수취한 보험료에 따른 증가분(감소분), 보험계약부채(자산)	4,119,263	0	0	0	4,119,263
	보험취득 현금흐름을 제외하고 발행한 보험계약에 대해 지급한 보험금과 그 밖의 보험서비스비용에 따른 증가분(감소분), 보험계약부채(자산)	0	0	(3,743,076)	0	(3,743,076)
	보험취득 현금흐름에 따른 증가분(감소분), 보험계약부	(432,282)	0	0	0	(432,282)

	채(자산)					
기말 보험계약부채(자산)		2,414,852	160	806,031	22,261	3,243,304
기말 보험계약부채(자산)	자산인 보험계약의 기말 장부금액	0	0	0	0	0
	부채인 보험계약의 기말 장부금액	2,414,852	160	806,031	22,261	3,243,304

전기 (단위 : 백만원)

		보험계약의 세분				
		발행한 보험계약				
		보험계약				
		보험료배분접근법을 적용한 보험계약				
		계약의 유형				
		자동차보험				
		잔여보장부채와 발생사고부채				잔여보장부채와 발생사고부채 합계
		잔여보장부채		발생사고부채		
		손실 요소를 제외한 잔여보장 요소에 대한 순부채(또는 순자산)	손실 요소	미래 현금흐름의 현재가치 추정치	비금융위험에 대한 위험조정	
기초 보험계약부채(자산)		2,415,494	254	920,682	33,382	3,369,812
기초 보험계약부채(자산)	자산인 보험계약의 기초 장부금액	0	0	0	0	0
	부채인 보험계약의 기초 장부금액	2,415,494	254	920,682	33,382	3,369,812
보험수익의 총 증가분(감소분), 보험계약부채(자산)		(4,220,832)	0	0	0	(4,220,832)
보험서비스 비용에 따른 총 증가분(감소분), 보험계약부채(자산)		443,019	39	3,588,404	(2,154)	4,029,308
보험서비스 비용에 따른 총 증가분(감소분), 보험계약부채(자산)	발생한 보험금 및 그 밖의 발생한 보험서비스비용에 따른 증가분(감소분), 보험계약부채(자산)	0	0	3,648,414	51,319	3,699,733
	보험취득 현금흐름의 상각에 따른 증가분(감소분), 보험계약부채(자산)	443,019	0	0	0	443,019
	손실부담계약의 손실인식	0	39	0	0	39
	발생사고부채 조정	0	0	(60,010)	(53,473)	(113,483)
보험서비스결과에 따른 총 증가분(감소분), 보험계약부채(자산)		(3,777,813)	39	3,588,404	(2,154)	(191,524)
보험금융비용(수익) (일부 조정)에 따른 증가분(감소분), 보험계약부채(자산)		0	0	36,803	0	36,803

보험금융비용(수익) (일부 조정)에 따른 증가분(감소분), 보험계약부채(자산)	당기손익으로 인식한 발행보험계약의 보험금융비용(수익) (일부 조정)에 따른 증가분(감소분), 보험계약부채(자산)	0	0	29,132	0	29,132
	세전기타포괄손익, 당기손익에서 제외되나 당기손익으로 재분류될 발행보험계약의 보험금융비용(수익) (일부 조정)에 따른 증가분(감소분), 보험계약부채(자산)	0	0	7,671	0	7,671
현금흐름에 따른 총 증가분(감소분), 보험계약부채(자산)		3,743,998	0	(3,683,750)	0	60,248
현금흐름에 따른 총 증가분(감소분), 보험계약부채(자산)	발행한 보험계약에 대해 수취한 보험료에 따른 증가분(감소분), 보험계약부채(자산)	4,187,018	0	0	0	4,187,018
	보험취득 현금흐름을 제외하고 발행한 보험계약에 대해 지급한 보험금과 그 밖의 보험서비스비용에 따른 증가분(감소분), 보험계약부채(자산)	0	0	(3,683,750)	0	(3,683,750)
	보험취득 현금흐름에 따른 증가분(감소분), 보험계약부채(자산)	(443,020)	0	0	0	(443,020)
기말 보험계약부채(자산)		2,381,679	293	862,139	31,228	3,275,339
기말 보험계약부채(자산)	자산인 보험계약의 기말 장부금액	0	0	0	0	0
	부채인 보험계약의 기말 장부금액	2,381,679	293	862,139	31,228	3,275,339

보험계약부채(자산)의 보험계약 구성요소별 변동분에 대한 차이조정 공시

보험계약부채(자산)의 보험계약 구성요소별 변동분에 대한 차이조정 공시

당기

(단위 : 백만원)

		보험계약의 세분
		발행한 보험계약

		보험계약											
		보험료배분접근법을 적용한 보험계약 외의 보험계약											
		보험계약의 성격											
		유배당						무배당					
		계약의 유형											
		장기보험											
		구성요소별 보험계약						구성요소별 보험계약					
				보험계약마진						보험계약마진			
		미래 현금흐름의 현재가치 추정치	비금융위험에 대한 위험조정	전환일에 존재했던 계약 중 수정 소급법을 적용한 계약의 보험계약마진	전환일에 존재했던 계약 중 공정가치법을 적용한 계약의 보험계약마진	전환일에 존재했던 계약 중 수정 소급법이나 공정가치법을 적용하지 아니한 계약의 보험계약마진	구성요소별 보험계약 합계	미래 현금흐름의 현재가치 추정치	비금융위험에 대한 위험조정	전환일에 존재했던 계약 중 수정 소급법을 적용한 계약의 보험계약마진	전환일에 존재했던 계약 중 공정가치법을 적용한 계약의 보험계약마진	전환일에 존재했던 계약 중 수정 소급법이나 공정가치법을 적용하지 아니한 계약의 보험계약마진	구성요소별 보험계약 합계
기초 보험계약부채(자산)		3,887,917	2,950	20,646	461	4,255	3,916,229	7,304,751	1,928,589	3,260,713	3,462,672	5,483,011	21,439,736
기초 보험계약부채(자산)	자산인 보험계약의 기초 장부금액	0	0	0	0	0	0	1,588,192	(199,122)	(180,051)	0	(535,573)	673,446
	부채인 보험계약의 기초 장부금액	3,887,917	2,950	20,646	461	4,255	3,916,229	8,892,943	1,729,467	3,080,662	3,462,672	4,947,438	22,113,182
현행 서비스와 관련된 변동에 따른 총 증가분(감소분), 보험계약부채(자산)		(1,486)	(279)	(1,011)	(21)	(73)	(2,870)	(82,691)	(157,451)	(267,366)	(272,716)	(743,891)	(1,524,115)
현행 서비스와 관련된 변동에 따른 총 증가분(감소분), 보험계약부채(자산)	서비스 이전을 반영하기 위해 당기손익으로 인식한 보험계약마진 금액에 따른 증가분(감소분), 보험계약부채(자산)	0	0	(1,011)	(21)	(73)	(1,105)	0	0	(267,366)	(272,716)	(743,891)	(1,283,973)
	미래 또는 과거 서비스와 관련 없는 비금융위험에 대한 위험조정의 변동에 따른 증가분(감소분), 보험계약부채(자산)	0	(279)	0	0	0	(279)	0	(158,861)	0	0	0	(158,861)
	경험조정에 따른 증가분(감소분), 보험계약부채(자산)	(1,486)	0	0	0	0	(1,486)	(82,691)	1,410	0	0	0	(81,281)
미래 서비스와 관련된 변동분에 따른 총 증가분(감소분), 보험계약부채(자산)		34,615	367	(4,579)	(451)	(1,517)	28,435	(1,103,790)	261,956	(544,517)	272,974	1,093,313	(20,064)
미래 서비스와 관련된 변동분에 따른 총 증가분(감소분), 보험계약부채(자산)	해당 기간에 처음 인식한 계약의 영향에 따른 증가분(감소분), 보험계약부채(자산)	359	103	0	0	325	787	(3,225,368)	333,284	0	0	2,932,368	40,284
	보험계약마진을 조정하는 추정치의 변동분에 따른 증가분(감소분),	6,771	101	(4,579)	(451)	(1,842)	0	2,151,538	(40,940)	(544,517)	272,974	(1,839,055)	0

	보험계약부채(자산)												
	손실부담요소에 반영된 추정치 변동	27,485	163	0	0	0	27,648	(29,960)	(30,388)	0	0	0	(60,348)
과거 서비스와 관련된 변동분에 따른 증가분(감소분), 보험계약부채(자산)		5	0	0	0	0	5	291,779	1,155	0	0	0	292,934
보험서비스결과에 따른 총 증가분(감소분), 보험계약부채(자산)		33,134	88	(5,590)	(472)	(1,590)	25,570	(894,702)	105,660	(811,883)	258	349,422	(1,251,245)
보험금융비용(수익) (일부 조정)에 따른 증가분(감소분), 보험계약부채(자산)		35,139	0	570	11	166	35,886	(647,147)	0	84,452	106,423	251,818	(204,454)
보험금융비용(수익) (일부 조정)에 따른 증가분(감소분), 보험계약부채(자산)	당기손익으로 인식한 발행보험계약의 보험금융비용(수익) (일부 조정)에 따른 증가분(감소분), 보험계약부채(자산)	53,256	0	570	11	166	54,003	120,997	0	84,452	106,423	251,818	563,690
	세전기타포괄손익, 당기손익에서 제외되나 당기손익으로 재분류될 발행보험계약의 보험금융비용(수익) (일부 조정)에 따른 증가분(감소분), 보험계약부채(자산)	(18,117)	0	0	0	0	(18,117)	(768,144)	0	0	0	0	(768,144)
현금흐름에 따른 총 증가분(감소분), 보험계약부채(자산)		(202,977)	0	0	0	0	(202,977)	945,956	0	0	0	0	945,956
현금흐름에 따른 총 증가분(감소분), 보험계약부채(자산)	발행한 보험계약에 대해 수취한 보험료에 따른 증가분(감소분), 보험계약부채(자산)	100,769	0	0	0	0	100,769	11,852,406	0	0	0	0	11,852,406
	보험취득 현금흐름을 제외하고 발행한 보험계약에 대해 지급한 보험금과 그 밖의 보험서비스비용에 따른 증가분(감소분), 보험계약부채(자산)	(11,047)	0	0	0	0	(11,047)	(5,852,607)	0	0	0	0	(5,852,607)
	보험취득 현금흐름에 따른 증가분(감소분), 보험계약부채(자산)	(1,698)	0	0	0	0	(1,698)	(2,961,124)	0	0	0	0	(2,961,124)
	투자요소 및 기타	(291,001)	0	0	0	0	(291,001)	(2,092,719)	0	0	0	0	(2,092,719)

	현금흐름에 따른 증가분(감소분), 보험계약부채(자산)												
기말 보험계약부채(자산)		3,753,213	3,038	15,626	0	2,831	3,774,708	6,708,858	2,034,249	2,533,282	3,569,353	6,084,251	20,929,993
기말 보험계약부채(자산)	자산인 보험계약의 기말 장부금액	0	0	0	0	0	0	1,633,738	(200,534)	(66,973)	0	(600,951)	765,280
	부채인 보험계약의 기말 장부금액	3,753,213	3,038	15,626	0	2,831	3,774,708	8,342,596	1,833,715	2,466,309	3,569,353	5,483,300	21,695,273

전기

(단위 : 백만원)

		보험계약의 세분											
		발행한 보험계약											
		보험계약											
		보험료배분접근법을 적용한 보험계약 외의 보험계약											
		보험계약의 성격											
		유배당						무배당					
		계약의 유형											
		장기보험											
		구성요소별 보험계약						구성요소별 보험계약					
				보험계약마진						보험계약마진			
		미래 현금흐름의 현재가치 추정치	비금융위험에 대한 위험조정	전환일에 존재했던 계약 중 수정소급법을 적용한 계약의 보험계약마진	전환일에 존재했던 계약 중 공정가치법을 적용한 계약의 보험계약마진	전환일에 존재했던 계약 중 수정소급법이나 공정가치법을 적용하지 아니한 계약의 보험계약마진	구성요소별 보험계약 합계	미래 현금흐름의 현재가치 추정치	비금융위험에 대한 위험조정	전환일에 존재했던 계약 중 수정소급법을 적용한 계약의 보험계약마진	전환일에 존재했던 계약 중 공정가치법을 적용한 계약의 보험계약마진	전환일에 존재했던 계약 중 수정소급법이나 공정가치법을 적용하지 아니한 계약의 보험계약마진	구성요소별 보험계약 합계
기초 보험계약부채(자산)		3,902,997	3,217	21,842	385	3,483	3,931,924	5,202,455	1,582,384	4,656,966	2,919,510	4,550,224	18,911,539
기초 보험계약부채(자산)	자산인 보험계약의 기초 장부금액	0	0	0	0	0	0	1,445,909	(186,089)	(318,296)	(2,370)	(480,587)	458,567
	부채인 보험계약의 기초 장부금액	3,902,997	3,217	21,842	385	3,483	3,931,924	6,648,364	1,396,295	4,338,670	2,917,140	4,069,637	19,370,106
현행 서비스와 관련된 변동에 따른 총 증가분(감소분), 보험계약부채(자산)		(870)	269	(1,005)	(44)	(53)	(1,703)	(5,631)	(124,670)	(371,330)	(243,945)	(681,131)	(1,426,707)
현행 서비스와 관련된 변동에 따른 총 증가분(감소분), 보험계약부채(자산)	서비스 이전을 반영하기 위해 당기손익으로 인식한 보험계약마진 금액에 따른 증가분(감소분), 보험계약부채(자산)	0	0	(1,005)	(44)	(53)	(1,102)	0	0	(371,330)	(243,945)	(681,131)	(1,296,406)
	미래 또는 과거 서비스와 관련 없는 비금융위험에 대한 위험조정의 변동에 따른 증가분(감소분), 보험계약부채(자산)	0	269	0	0	0	269	0	(136,132)	0	0	0	(136,132)
	경험조정에 따른 증가분(감소분), 보험계약부채(자산)	(870)	0	0	0	0	(870)	(5,631)	11,462	0	0	0	5,831
미래 서비스와 관련된 변동분에 따른		4,713	(536)	(854)	109	649	4,081	(1,296,807)	475,054	(1,133,092)	706,343	1,363,032	114,530

총 증가분(감소분), 보험계약부채(자산)													
미래 서비스와 관련된 변동분에 따른 총 증가분(감소분), 보험계약부채(자산)	해당 기간에 처음 인식한 계약의 영향에 따른 증가분(감소분), 보험계약부채(자산)	(716)	114	0	0	858	256	(3,313,331)	299,233	0	0	3,077,180	63,082
	보험계약마진을 조정하는 추정치의 변동분에 따른 증가분(감소분), 보험계약부채(자산)	778	176	(854)	109	(209)	0	1,994,816	146,081	(1,133,092)	706,343	(1,714,148)	0
	손실부담요소에 반영된 추정치 변동	4,651	(826)	0	0	0	3,825	21,708	29,740	0	0	0	51,448
과거 서비스와 관련된 변동분에 따른 증가분(감소분), 보험계약부채(자산)		51	0	0	0	0	51	(172,761)	(4,179)	0	0	0	(176,940)
보험서비스결과에 따른 총 증가분(감소분), 보험계약부채(자산)		3,894	(267)	(1,859)	65	596	2,429	(1,475,199)	346,205	(1,504,422)	462,398	681,901	(1,489,117)
보험금융비용(수익) (일부 조정)에 따른 증가분(감소분), 보험계약부채(자산)		174,781	0	663	11	176	175,631	2,565,742	0	108,169	80,764	250,886	3,005,561
보험금융비용(수익) (일부 조정)에 따른 증가분(감소분), 보험계약부채(자산)	당기손익으로 인식한 발행보험계약의 보험금융비용(수익) (일부 조정)에 따른 증가분(감소분), 보험계약부채(자산)	157,301	0	663	11	176	158,151	115,953	0	108,169	80,764	250,886	555,772
	세전기타포괄손익, 당기손익에서 제외되나 당기손익으로 재분류될 발행보험계약의 보험금융비용(수익) (일부 조정)에 따른 증가분(감소분), 보험계약부채(자산)	17,480	0	0	0	0	17,480	2,449,789	0	0	0	0	2,449,789
현금흐름에 따른 총 증가분(감소분), 보험계약부채(자산)		(193,755)	0	0	0	0	(193,755)	1,011,753	0	0	0	0	1,011,753
현금흐름에 따른 총 증가분(감소분), 보험계약부채(자산)	발행한 보험계약에 대해 수취한 보험료에 따른 증가분(감소분), 보험계약부채(자산)	126,566	0	0	0	0	126,566	11,060,737	0	0	0	0	11,060,737
	보험취득 현금흐름을 제외하고 발행한 보험계약에	(11,128)	0	0	0	0	(11,128)	(5,225,002)	0	0	0	0	(5,225,002)

	대해 지급한 보험금과 그 밖의 보험서비스비용에 따른 증가분(감소분), 보험계약부채(자산)												
	보험취득 현금흐름에 따른 증가분(감소분), 보험계약부채(자산)	(2,857)	0	0	0	0	(2,857)	(2,682,267)	0	0	0	0	(2,682,267)
	투자요소 및 기타 현금흐름에 따른 증가분(감소분), 보험계약부채(자산)	(306,336)	0	0	0	0	(306,336)	(2,141,715)	0	0	0	0	(2,141,715)
기말 보험계약부채(자산)		3,887,917	2,950	20,646	461	4,255	3,916,229	7,304,751	1,928,589	3,260,713	3,462,672	5,483,011	21,439,736
기말 보험계약부채(자산)	자산인 보험계약의 기말 장부금액	0	0	0	0	0	0	1,588,192	(199,122)	(180,051)	0	(535,573)	673,446
	부채인 보험계약의 기말 장부금액	3,887,917	2,950	20,646	461	4,255	3,916,229	8,892,943	1,729,467	3,080,662	3,462,672	4,947,438	22,113,182

미래서비스 변동의 세부내역

미래서비스 변동의 세부내역

당기 (단위 : 백만원)

				보험계약의 세분		
				발행한 보험계약		
				보험계약		
				보험료배분접근법을 적용한 보험계약 외의 보험계약		
				계약의 유형		
				장기보험		
				구성요소별 보험계약		
				미래 현금흐름의 현재가치 추정치	비금융위험에 대한 위험조정	보험계약마진
미래 서비스와 관련된 변동분에 따른 증가분(감소분), 보험계약부채(자산)				(1,069,175)	262,323	815,223
미래 서비스와 관련된 변동분에 따른 증가분(감소분), 보험계약부채(자산)	해당 기간에 처음 인식한 계약의 영향에 따른 증가분(감소분), 보험계약부채(자산)			(3,225,009)	333,387	2,932,693
	해당 기간에 처음 인식한 계약의 영향을 제외한 영향에 따른 증가분(감소분), 보험계약부채(자산)			2,155,834	(71,064)	(2,117,470)
	해당 기간에 처음 인식한 계약의 영향을 제외한 영향에 따른 증가분(감소분), 보험계약부채(자산)	가정 변경과 관련된 변동분에 따른 총 증가분(감소분), 보험계약부채(자산)		853,072	0	(853,072)
		가정 변경과 관련된 변동분에 따른 총 증가분(감소분), 보험계약부채(자산)	해지율 가정 변경과 관련된 변동분에 따른 증가분(감소분), 보험계약부채(자산)	442,871	0	(442,871)
			위험률 가정 변경과 관련된 변동분	(688,879)	0	688,879

			에 따른 증가분(감소분), 보험계약부채(자산)			
			사업비율 가정 변경과 관련된 변동분에 따른 증가분(감소분), 보험계약부채(자산)	1,119,294	0	(1,119,294)
			기타가정 변경과 관련된 변동분에 따른 증가분(감소분), 보험계약부채(자산)	(20,214)	0	20,214
		물량차이 및 투자요소예실차 등과 관련된 변동분에 따른 증가분(감소분), 보험계약부채(자산)		1,302,762	(71,064)	(1,231,698)
		손실요소와 관련된 변동분에 따른 증가분(감소분), 보험계약부채(자산)		0	0	(32,700)

전기 (단위 : 백만원)

				보험계약의 세분		
				발행한 보험계약		
				보험계약		
				보험료배분접근법을 적용한 보험계약 외의 보험계약		
				계약의 유형		
				장기보험		
				구성요소별 보험계약		
				미래 현금흐름의 현재가치 추정치	비금융위험에 대한 위험조정	보험계약마진
미래 서비스와 관련된 변동분에 따른 증가분(감소분), 보험계약부채(자산)				(1,292,094)	474,518	936,187
미래 서비스와 관련된 변동분에 따른 증가분(감소분), 보험계약부채(자산)	해당 기간에 처음 인식한 계약의 영향에 따른 증가분(감소분), 보험계약부채(자산)			(3,314,047)	299,347	3,078,038
	해당 기간에 처음 인식한 계약의 영향을 제외한 영향에 따른 증가분(감소분), 보험계약부채(자산)			2,021,953	175,171	(2,141,851)
	해당 기간에 처음 인식한 계약의 영향을 제외한 영향에 따른 증가분(감소분), 보험계약부채(자산)	가정 변경과 관련된 변동분에 따른 총 증가분(감소분), 보험계약부채(자산)		1,130,101	0	(1,327,587)
			해지율 가정 변경과 관련된 변동분에 따른 증가분(감소분), 보험계약부채(자산)	1,733,869	0	(1,689,990)
			위험률 가정 변경과 관련된 변동분에 따른 증가분(감소분), 보험계약부채(자산)	(575,803)	0	353,537
			사업비율 가정 변	4,404	0	(9,890)

			경과 관련된 변동분에 따른 증가분(감소분), 보험계약부채(자산)			
			기타가정 변경과 관련된 변동분에 따른 증가분(감소분), 보험계약부채(자산)	(32,369)	0	18,756
		물량차이 및 투자요소예실차 등과 관련된 변동분에 따른 증가분(감소분), 보험계약부채(자산)		891,852	175,171	(814,264)
		손실요소와 관련된 변동분에 따른 증가분(감소분), 보험계약부채(자산)		0	0	118,611

28. 보험계약의 정보

처음 인식한 보험계약의 영향 공시, 출재보험

처음 인식한 보험계약의 영향 공시, 출재보험

당기 (단위 : 백만원)

	보험계약의 세분				
	보유 재보험계약				
	보험계약				
	보험료배분접근법을 적용한 보험계약 외의 보험계약				
	구성요소별 보험계약				구성요소별 보험계약 합계
	미래 현금유입액의 현재가치 추정치	미래 현금유출액의 현재가치 추정치	비금융위험에 대한 위험조정	보험계약마진	
보고기간에 처음 인식한 손실부담계약 집합을 제외한 영향에 따른 감소분, 보험계약자산	9,741	(10,510)	175	594	0
보고기간에 처음 인식한 손실부담계약 집합의 영향에 따른 감소분, 보험계약자산	719,588	(748,016)	4,876	24,763	1,211
해당 기간에 처음 인식한 계약의 영향에 따른 감소분, 보험계약자산	729,329	(758,526)	5,051	25,357	1,211

전기 (단위 : 백만원)

	보험계약의 세분
	보유 재보험계약

	보험계약				
	보험료배분접근법을 적용한 보험계약 외의 보험계약				
	구성요소별 보험계약				구성요소별 보험계약 합계
	미래 현금유입액의 현재가치 추정치	미래 현금유출액의 현재가치 추정치	비금융위험에 대한 위험조정	보험계약마진	
보고기간에 처음 인식한 손실부담계약 집합을 제외한 영향에 따른 감소분, 보험계약자산	6,563	(9,144)	38	2,543	0
보고기간에 처음 인식한 손실부담계약 집합의 영향에 따른 감소분, 보험계약자산	1,171,844	(1,200,968)	7,259	23,871	2,006
해당 기간에 처음 인식한 계약의 영향에 따른 감소분, 보험계약자산	1,178,407	(1,210,112)	7,297	26,414	2,006

당기손익 인식이 예상되는 보험계약마진에 대한 정보 공시, 출재보험

당기손익 인식이 예상되는 보험계약마진에 대한 정보 공시, 출재보험

당기 (단위 : 백만원)

	보험계약의 세분									
	보유 재보험계약									
	보험계약									
	보험료배분접근법을 적용한 보험계약 외의 보험계약									
	계약의 유형									
	장기보험									
	합계 구간									합계 구간 합계
	1년 이내	1년 초과 2년 이내	2년 초과 3년 이내	3년 초과 4년 이내	4년 초과 5년 이내	5년 초과 10년 이내	10년 초과 20년 이내	20년 초과 30년 이내	30년 초과	
보험계약마진	(2,832)	451	1,272	3,099	4,071	1,042	(788)	(1,329)	(739)	4,247

전기 (단위 : 백만원)

	보험계약의 세분									
	보유 재보험계약									
	보험계약									
	보험료배분접근법을 적용한 보험계약 외의 보험계약									
	계약의 유형									
	장기보험									
	합계 구간									합계 구간 합계
	1년 이내	1년 초과 2년 이내	2년 초과 3년 이내	3년 초과 4년 이내	4년 초과 5년 이내	5년 초과 10년 이내	10년 초과 20년 이내	20년 초과 30년 이내	30년 초과	
보험계약마진	(1,098)	(1,418)	1,083	1,476	2,549	2,302	(6,441)	(4,623)	(2,553)	(8,723)

처음 인식한 보험계약의 영향 공시

처음 인식한 보험계약의 영향 공시

당기 (단위 : 백만원)

	보험계약의 세분					
	발행한 보험계약					
	보험계약					
	보험료배분접근법을 적용한 보험계약 외의 보험계약					
	구성요소별 보험계약					
		미래 현금유출액의 현재가치 추정치				
	미래 현금유입액의 현재가치 추정치	보험취득 현금흐름의 현재가치 추정치	보험취득 현금흐름 외의 미래 현금유출액의 현재가치 추정치	비금융위험에 대한 위험조정	보험계약마진	구성요소별 보험계약 합계
보고기간에 처음 인식한 손실부담계약 집합을 제외한 영향에 따른 증가분(감소분), 보험계약부채(자산)	(14,596,946)	2,819,712	8,520,580	323,961	2,932,693	0
보고기간에 처음 인식한 손실부담계약 집합의 영향에 따른 증가분(감소분), 보험계약부채(자산)	(549,567)	86,469	494,743	9,426	0	41,071
해당 기간에 처음 인식한 계약의 영향에 따른 증가분(감소분), 보험계약부채(자산)	(15,146,513)	2,906,181	9,015,323	333,387	2,932,693	41,071

전기 (단위 : 백만원)

	보험계약의 세분					
	발행한 보험계약					
	보험계약					
	보험료배분접근법을 적용한 보험계약 외의 보험계약					
	구성요소별 보험계약					
		미래 현금유출액의 현재가치 추정치				
	미래 현금유입액의 현재가치 추정치	보험취득 현금흐름의 현재가치 추정치	보험취득 현금흐름 외의 미래 현금유출액의 현재가치 추정치	비금융위험에 대한 위험조정	보험계약마진	구성요소별 보험계약 합계
보고기간에 처음 인식한 손실부담계약 집합을 제외한 영향에 따른 증가분(감소분), 보험계약부채(자산)	(14,131,026)	2,708,809	8,062,696	281,483	3,078,038	0

보고기간에 처음 인식한 손실부담계약 집합의 영향에 따른 증가분(감소분), 보험계약부채(자산)	(726,414)	145,192	626,696	17,864	0	63,338
해당 기간에 처음 인식한 계약의 영향에 따른 증가분(감소분), 보험계약부채(자산)	(14,857,440)	2,854,001	8,689,392	299,347	3,078,038	63,338

당기손익 인식이 예상되는 보험계약마진에 대한 정보 공시

당기손익 인식이 예상되는 보험계약마진에 대한 정보 공시

당기

(단위 : 백만원)

										보험계약마진
보험계약의 세분	발행한 보험계약	보험계약	보험료배분접근법을 적용한 보험계약 외의 보험계약	계약의 유형	장기보험	비참가적 특성 계약	무배당상해, 비참가적	합계 구간	1년 이내	68,963
									1년 초과 2년 이내	58,507
									2년 초과 3년 이내	45,813
									3년 초과 4년 이내	37,086
									4년 초과 5년 이내	31,622
									5년 초과 6년 이내	29,212
									6년 초과 7년 이내	28,276
									7년 초과 8년 이내	28,766
									8년 초과 9년 이내	29,056
									9년 초과 10년 이내	29,216
									10년 초과 15년 이내	145,111
									15년 초과 20년 이내	133,430
									20년 초과 25년 이내	125,273
									25년 초과 30년 이내	119,744
									30년 초과	868,920
								합계 구간 합계		1,778,995
							무배당질병, 비참가적	합계 구간	1년 이내	179,025
									1년 초과 2년 이내	154,557
									2년 초과 3년 이내	130,727
									3년 초과 4년 이내	117,369
									4년 초과 5년 이내	103,676
									5년 초과 6년 이내	93,965
									6년 초과 7년 이내	89,587
									7년 초과 8년 이내	88,147
									8년 초과 9년 이내	86,240
									9년 초과 10년 이내	84,100
									10년 초과 15년 이내	403,847
									15년 초과 20년 이내	379,685

									20년 초과 25년 이내	338,454
									25년 초과 30년 이내	282,626
									30년 초과	622,639
								합계 구간 합계		3,154,644
							무배당연금저축, 비참가적	합계 구간	1년 이내	0
									1년 초과 2년 이내	0
									2년 초과 3년 이내	0
									3년 초과 4년 이내	0
									4년 초과 5년 이내	0
									5년 초과 6년 이내	0
									6년 초과 7년 이내	0
									7년 초과 8년 이내	0
									8년 초과 9년 이내	0
									9년 초과 10년 이내	0
									10년 초과 15년 이내	0
									15년 초과 20년 이내	0
									20년 초과 25년 이내	0
									25년 초과 30년 이내	0
									30년 초과	0
								합계 구간 합계		0
							무배당상해, 간접 참가적	합계 구간	1년 이내	240,675
									1년 초과 2년 이내	196,844
									2년 초과 3년 이내	162,287
									3년 초과 4년 이내	139,076
									4년 초과 5년 이내	121,639
									5년 초과 6년 이내	108,104
									6년 초과 7년 이내	97,308
									7년 초과 8년 이내	88,388
									8년 초과 9년 이내	80,788
									9년 초과 10년 이내	74,408
									10년 초과 15년 이내	315,548
									15년 초과 20년 이내	223,293
									20년 초과 25년 이내	159,148
									25년 초과 30년 이내	131,115
									30년 초과	526,730
								합계 구간 합계		2,665,351
							무배당질병, 간접 참가적	합계 구간	1년 이내	259,385
									1년 초과 2년 이내	228,328
									2년 초과 3년 이내	205,792
									3년 초과 4년 이내	192,635
									4년 초과 5년 이내	181,506
									5년 초과 6년 이내	171,806
									6년 초과 7년 이내	160,561

									7년 초과 8년 이내	151,093
									8년 초과 9년 이내	144,595
									9년 초과 10년 이내	139,094
									10년 초과 15년 이내	619,581
									15년 초과 20년 이내	468,662
									20년 초과 25년 이내	352,903
									25년 초과 30년 이내	267,701
									30년 초과	619,421
								합계 구간 합계		4,163,063
							무배당재물, 간접 참가적		1년 이내	27,685
									1년 초과 2년 이내	20,796
									2년 초과 3년 이내	14,113
									3년 초과 4년 이내	8,916
									4년 초과 5년 이내	4,966
									5년 초과 6년 이내	2,806
									6년 초과 7년 이내	2,192
									7년 초과 8년 이내	1,590
									8년 초과 9년 이내	1,068
									9년 초과 10년 이내	566
									10년 초과 15년 이내	884
									15년 초과 20년 이내	0
									20년 초과 25년 이내	0
									25년 초과 30년 이내	0
									30년 초과	0
								합계 구간 합계		85,582
							유배당연금저축, 간접 참가적		1년 이내	465
									1년 초과 2년 이내	545
									2년 초과 3년 이내	581
									3년 초과 4년 이내	606
									4년 초과 5년 이내	640
									5년 초과 6년 이내	676
									6년 초과 7년 이내	709
									7년 초과 8년 이내	722
									8년 초과 9년 이내	720
									9년 초과 10년 이내	709
									10년 초과 15년 이내	3,248
									15년 초과 20년 이내	2,672
									20년 초과 25년 이내	2,121
									25년 초과 30년 이내	1,622

									30년 초과	2,419
								합계 구간 합계		18,455
							무배당연금저축, 간접 참가적	합계 구간	1년 이내	2,162
									1년 초과 2년 이내	1,368
									2년 초과 3년 이내	696
									3년 초과 4년 이내	289
									4년 초과 5년 이내	89
									5년 초과 6년 이내	52
									6년 초과 7년 이내	31
									7년 초과 8년 이내	8
									8년 초과 9년 이내	1
									9년 초과 10년 이내	0
									10년 초과 15년 이내	0
									15년 초과 20년 이내	0
									20년 초과 25년 이내	0
									25년 초과 30년 이내	0
									30년 초과	0
								합계 구간 합계		4,696
							무배당기타, 간접 참가적	합계 구간	1년 이내	16,822
									1년 초과 2년 이내	15,559
									2년 초과 3년 이내	15,028
									3년 초과 4년 이내	15,409
									4년 초과 5년 이내	15,604
									5년 초과 6년 이내	15,411
									6년 초과 7년 이내	14,950
									7년 초과 8년 이내	14,520
									8년 초과 9년 이내	14,173
									9년 초과 10년 이내	13,864
									10년 초과 15년 이내	63,112
									15년 초과 20년 이내	45,736
									20년 초과 25년 이내	32,105
									25년 초과 30년 이내	21,513
									30년 초과	20,751
								합계 구간 합계		334,557

전기

(단위 : 백만원)

										보험계약마진
보험계약의 세분	발행한 보험계약	보험계약	보험료배분접근법을 적용한 보험계약 외의 보험계약	계약의 유형	장기보험	비참가적 특성 계약	무배당상해, 비참가적	합계 구간	1년 이내	48,249
									1년 초과 2년 이내	40,981
									2년 초과 3년 이내	36,360
									3년 초과 4년 이내	32,154
									4년 초과 5년 이내	29,570
									5년 초과 6년 이내	27,773
									6년 초과 7년 이내	27,887
									7년 초과 8년 이내	28,138

									8년 초과 9년 이내	28,452
									9년 초과 10년 이내	28,695
									10년 초과 15년 이내	145,406
									15년 초과 20년 이내	133,571
									20년 초과 25년 이내	119,582
									25년 초과 30년 이내	117,233
									30년 초과	894,407
								합계 구간 합계		1,738,458
							무배당질병, 비참가적		1년 이내	129,735
									1년 초과 2년 이내	111,807
									2년 초과 3년 이내	99,731
									3년 초과 4년 이내	87,766
									4년 초과 5년 이내	81,186
									5년 초과 6년 이내	72,812
									6년 초과 7년 이내	69,972
									7년 초과 8년 이내	70,120
									8년 초과 9년 이내	69,582
								합계 구간	9년 초과 10년 이내	68,223
									10년 초과 15년 이내	329,899
									15년 초과 20년 이내	319,819
									20년 초과 25년 이내	283,703
									25년 초과 30년 이내	244,593
									30년 초과	580,579
								합계 구간 합계		2,619,527
							무배당연금저축, 비참가적		1년 이내	65
									1년 초과 2년 이내	63
									2년 초과 3년 이내	47
									3년 초과 4년 이내	0
									4년 초과 5년 이내	0
									5년 초과 6년 이내	0
									6년 초과 7년 이내	0
									7년 초과 8년 이내	0
									8년 초과 9년 이내	0
								합계 구간	9년 초과 10년 이내	0
									10년 초과 15년 이내	0
									15년 초과 20년 이내	0
									20년 초과 25년 이내	0
									25년 초과 30년 이내	0
									30년 초과	0

								합계 구간 합계		175
						간접참가적 특성 계약	무배당상해, 간접 참가적	합계 구간	1년 이내	249,541
									1년 초과 2년 이내	205,686
									2년 초과 3년 이내	169,524
									3년 초과 4년 이내	142,980
									4년 초과 5년 이내	124,667
									5년 초과 6년 이내	111,010
									6년 초과 7년 이내	100,335
									7년 초과 8년 이내	90,789
									8년 초과 9년 이내	82,241
									9년 초과 10년 이내	75,287
									10년 초과 15년 이내	319,439
									15년 초과 20년 이내	225,703
									20년 초과 25년 이내	160,619
									25년 초과 30년 이내	132,956
									30년 초과	575,384
								합계 구간 합계		2,766,161
							무배당질병, 간접 참가적	합계 구간	1년 이내	304,462
									1년 초과 2년 이내	271,484
									2년 초과 3년 이내	241,111
									3년 초과 4년 이내	219,606
									4년 초과 5년 이내	206,216
									5년 초과 6년 이내	195,784
									6년 초과 7년 이내	187,289
									7년 초과 8년 이내	176,265
									8년 초과 9년 이내	166,418
									9년 초과 10년 이내	159,673
									10년 초과 15년 이내	710,070
									15년 초과 20년 이내	539,403
									20년 초과 25년 이내	395,990
									25년 초과 30년 이내	293,648
									30년 초과	662,019
								합계 구간 합계		4,729,438
							무배당재물, 간접 참가적	합계 구간	1년 이내	28,626
									1년 초과 2년 이내	21,088
									2년 초과 3년 이내	15,133
									3년 초과 4년 이내	9,498
									4년 초과 5년 이내	4,832
									5년 초과 6년 이내	2,788
									6년 초과 7년 이내	2,233
									7년 초과 8년 이내	1,743
									8년 초과 9년 이내	1,156
									9년 초과 10년 이내	576
									10년 초과 15년	859

									이내	
									15년 초과 20년 이내	0
									20년 초과 25년 이내	0
									25년 초과 30년 이내	0
									30년 초과	0
								합계 구간 합계		88,532
							유배당연금저축, 간접 참가적	합계 구간	1년 이내	451
									1년 초과 2년 이내	599
									2년 초과 3년 이내	706
									3년 초과 4년 이내	758
									4년 초과 5년 이내	796
									5년 초과 6년 이내	833
									6년 초과 7년 이내	889
									7년 초과 8년 이내	930
									8년 초과 9년 이내	944
									9년 초과 10년 이내	940
									10년 초과 15년 이내	4,428
									15년 초과 20년 이내	3,741
									20년 초과 25년 이내	3,019
									25년 초과 30년 이내	2,388
									30년 초과	3,939
								합계 구간 합계		25,361
							무배당연금저축, 간접 참가적	합계 구간	1년 이내	2,145
									1년 초과 2년 이내	1,757
									2년 초과 3년 이내	1,072
									3년 초과 4년 이내	625
									4년 초과 5년 이내	255
									5년 초과 6년 이내	91
									6년 초과 7년 이내	63
									7년 초과 8년 이내	42
									8년 초과 9년 이내	19
									9년 초과 10년 이내	6
									10년 초과 15년 이내	0
									15년 초과 20년 이내	0
									20년 초과 25년 이내	0
									25년 초과 30년 이내	0
									30년 초과	0
								합계 구간 합계		6,075
							무배당기타, 간접 참가적	합계 구간	1년 이내	12,445
									1년 초과 2년 이내	12,182
									2년 초과 3년 이내	11,281

									3년 초과 4년 이내	10,913
									4년 초과 5년 이내	11,202
									5년 초과 6년 이내	11,348
									6년 초과 7년 이내	11,216
									7년 초과 8년 이내	10,896
									8년 초과 9년 이내	10,601
									9년 초과 10년 이내	10,366
									10년 초과 15년 이내	48,183
									15년 초과 20년 이내	36,261
									20년 초과 25년 이내	25,414
									25년 초과 30년 이내	17,325
									30년 초과	18,399
								합계 구간 합계		258,032

IFRS 17 적용범위에 포함되는 계약 측정에 사용한 방법의 투입변수 공시

당기

	IFRS 17 적용범위에 포함되는 계약 측정에 사용한 방법의 투입변수																			IFRS 17 적용범위에 포함되는 계약 측정에 사용한 방법의 투입변수 합계
	해약율				손해율				사업비율				할인율, 측정 투입변수				비금융위험에 대한 위험조정 산정에 사용한 신뢰수준				
	범위				범위				범위				범위				범위				
	하위범위	가중범위	상위범위	범위 합계	하위범위	가중범위	상위범위	범위 합계	하위범위	가중범위	상위범위	범위 합계	하위범위	가중범위	상위범위	범위 합계	하위범위	가중범위	상위범위	범위 합계	
IFRS 17 적용범위에 포함되는 계약 측정에 사용한 방법의 투입변수		0.1100			0.7400		1.1400					0.0000	0.0279		0.0430					0.0000	

IFRS 17 적용 범위에 포함되는 보험계약 측정에 사용한 방법과 그 방법의 투입변수 추정 과정 기술		- 상품군, 채널 등 분류 - 경험통계기간 중 정상계약에서 해지된 계약의 비율 - 통계기간 : 5년			- 담보군, 성별, 연령군 등 분류 - 위험보험료 대비 지급보험금의 비율 - 통계기간 : 10년		- 담보군, 성별, 연령군 등 분류 - 위험보험료 대비 지급보험금의 비율 - 통계기간 : 10년					- 계약체결비용(보험료유관) : 수수료 정책에 따른 지급률 및 시책비율 설정 - 계약체결비용(보험료무관), 계약유지비용 : 4채널, 4상품군 분류 - 투자관리비 : 전채널/상품 동일 가정 적용 - 손해조사비 : 4상품군 분류 - 사업비(한가동인별 배부액)를 환가중인(건수, 보험료, 준비금 등)에 비례하여 산출한 단위비용 - 통계기간 : 1년, 3년	- 금융감독원 제시한 기초자료를 바탕으로 유동성 프리미엄을 가산한 조정무위험 금리 기간구조를 적용 - 최종관찰만기(LOT) : 23년 - 최초수렴시점(CP) : 60년 - 장기선도금리(LTFR) : 4.30%		- 금융감독원 제시한 기초자료를 바탕으로 유동성 프리미엄을 가산한 조정무위험 금리 기간구조를 적용 - 최종관찰만기(LOT) : 23년 - 최초수렴시점(CP) : 60년 - 장기선도금리(LTFR) : 4.30%					- 보험업 감독규정 시행세칙 별표35 책임준비금 산출기준에 따라 위험조정은 회사의 자체 위험회피성향 등을 반영하여 정한 신뢰수준 및 위험수준을 적용하여 산출한 금액으로 하되, 신뢰수준은 최소 75%이상으로 함을 준용	

전기

	IFRS 17 적용범위에 포함되는 계약 측정에 사용한 방법의 투입변수																			IFRS 17 적용 범위에 포함되는 계약 측정에 사용한 방법의 투입변수 합계
	해약율				손해율				사업비율				할인율, 측정 투입변수				비금융위험에 대한 위험조정 산정에 사용한 신뢰수준				
	범위				범위				범위				범위				범위				
	하위범위	가중범위	상위범위	범위 합계	하위범위	가중범위	상위범위	범위 합계	하위범위	가중범위	상위범위	범위 합계	하위범위	가중범위	상위범위	범위 합계	하위범위	가중범위	상위범위	범위 합계	
IFRS 17 적용 범위에 포함되는 계약 측정에 사용한 방법의 투입변수		0.1000			0.7800		1.1800					0.0000	0.0231		0.0455					0.0000	

IFRS 17 적용 범위에 포함되는 보험계약 측정에 사용한 방법과 그 방법의 투입변수 추정 과정 기술		- 상품군, 채널 등 분류 - 경험통계기간 중 정상계약에서 해지된 계약의 비율 - 통계기간 : 5년			- 담보군, 성별 등 분류 - 위험보험료 대비 지급보험금의 비율 - 통계기간 : 10년		- 담보군, 성별 등 분류 - 위험보험료 대비 지급보험금의 비율 - 통계기간 : 10년					- 계약체결비용(보험료유관) : 수수료 정책에 따른 지급률 및 시책비율 설정 - 계약체결비용(보험료무관), 계약유지비용 : 4채널, 4상품군 분류 - 투자관리비 : 전채널/상품 동일 가정 적용 - 손해조사비 : 4상품군 분류 - 사업비(환가동인별 배부액)를 평가중인 (건수, 보험료, 준비금 등)에 비례하여 산출한 단위비용 - 통계기간 : 1년	- 금융감독원 제시한 기초자료를 바탕으로 유동성 프리미엄을 가산한 조정 무위험 금리 기간구조를 적용 - 최종관찰만기(LOT) : 20년 - 최초수렴시점(CP) : 60년 - 장기선도금리(LTFR) : 4.55%		- 금융감독원 제시한 기초자료를 바탕으로 유동성 프리미엄을 가산한 조정 무위험 금리 기간구조를 적용 - 최종관찰만기(LOT) : 20년 - 최초수렴시점(CP) : 60년 - 장기선도금리(LTFR) : 4.55%					- 보험업 감독규정 시행세칙 별표35 책임준비금 산출기준에 따라 위험조정은 회사의 자체 위험회피성향 등을 반영하여 정한 신뢰수준 및 위험수준을 적용하여 산출한 금액으로 하되, 신뢰수준은 최소 75%이상으로 함을 준용	

포트폴리오별 예상보험금 및 위험보험료에 관한 공시

비참가적 특성 계약(Non-par)는 금융위험과 관련된 가정 변동이 보험계약자에게 지급되는 금액에 상당한 영향을 미치지 않는 보험계약을 의미합니다.

간접참가적 특성 계약(Indirect-par)는 금융위험과 관련된 가정 변동이 보험계약자에게 지급되는 금액에 상당한 영향을 미치는 보험계약을 의미합니다.

포트폴리오별 예상보험금 및 위험보험료에 관한 공시

당기

(단위 : 백만원)

보험계약의 세분									
발행한 보험계약									
보험계약									
보험료배분접근법을 적용한 보험계약 외의 보험계약									
계약의 유형									
장기보험									
비참가적 특성 계약			간접참가적 특성 계약						보험료배분접근법을 적용하지 않은 보험계약의 모든 포트폴리오
무배당상해, 비참가적	무배당질병, 비참가적	무배당연금저축, 비참가적	무배당상해, 간접 참가적	무배당질병, 간접 참가적	무배당재물, 간접 참가적	유배당연금저축, 간접 참가적	무배당연금저축, 간접 참가적	무배당기타, 간접 참가적	
합계 구간	합계 구간	합계 구간	합계 구간	합계 구간	합계 구간	합계 구간	합계 구간	합계 구간	합계 구간

전기

(단위 : 백만원)

보험계약의 세분									
발행한 보험계약									
보험계약									
보험료배분접근법을 적용한 보험계약 외의 보험계약									
계약의 유형									
장기보험									
비참가적 특성 계약			간접참가적 특성 계약						보험료배분접근법을 적용하지 않은 보험계약의 모든 포트폴리오
무배당상해, 비참가적	무배당질병, 비참가적	무배당연금저축, 비참가적	무배당상해, 간접 참가적	무배당질병, 간접 참가적	무배당재물, 간접 참가적	유배당연금저축, 간접 참가적	무배당연금저축, 간접 참가적	무배당기타, 간접 참가적	

									은 보험계약의 모든 포트폴리오
합계 구간	합계 구간	합계 구간	합계 구간	합계 구간	합계 구간	합계 구간	합계 구간	합계 구간	합계 구간

보험금 예실차비율에 대한 공시

보험금 예실차비율에 대한 공시

당기

	공시금액
예상손해율	0.919
실제손해율	0.956
보험금 예실차비율	(0.037)
보험금 예실차비율에 대한 공시 추가 정보	예상손해율(A) = 당기 예상보험금 ÷당기 실제위험보험료 실제손해율(B) = (당기 예상보험금 + 당기 발생사고요소조정) ÷당기 실제위험보험료

전기

	공시금액
예상손해율	0.946
실제손해율	0.903
보험금 예실차비율	0.043
보험금 예실차비율에 대한 공시 추가 정보	예상손해율(A) = 전기 예상보험금 ÷전기 실제위험보험료 실제손해율(B) = (전기 예상보험금 + 전기 발생사고요소조정) ÷전기 실제위험보험료

포트폴리오별 예상유지비 및 예정유지비에 관한 공시

비참가적 특성 계약(Non-par)는 금융위험과 관련된 가정 변동이 보험계약자에게 지급되는 금액에 상당한 영향을 미치지 않는 보험계약을 의미합니다.
간접참가적 특성 계약(Indirect-par)는 금융위험과 관련된 가정 변동이 보험계약자에게 지급되는 금액에 상당한 영향을 미치는 보험계약을 의미합니다.

포트폴리오별 예상유지비 및 예정유지비에 관한 공시

당기 (단위 : 백만원)

보험계약의 세분									
발행한 보험계약									
보험계약									
보험료배분접근법을 적용한 보험계약 외의 보험계약									
계약의 유형									
장기보험									
비참가적 특성 계약			간접참가적 특성 계약						보험료배분접근법을 적용하지 않
무배당상해, 비참가적	무배당질병, 비참가적	무배당연금저축, 비참가적	무배당상해, 간접 참가적	무배당질병, 간접 참가적	무배당재물, 간접 참가적	유배당연금저축, 간접 참가적	무배당연금저축, 간접 참가적	무배당기타, 간접 참가적	은 보험계약의 모든 포트폴리오
합계 구간	합계 구간	합계 구간	합계 구간	합계 구간	합계 구간	합계 구간	합계 구간	합계 구간	합계 구간

전기 (단위 : 백만원)

보험계약의 세분									
발행한 보험계약									
보험계약									
보험료배분접근법을 적용한 보험계약 외의 보험계약									
계약의 유형									
장기보험									
비참가적 특성 계약			간접참가적 특성 계약						보험료배분접근법을 적용하지 않
무배당상해, 비참가적	무배당질병, 비참가적	무배당연금저축, 비참가적	무배당상해, 간접 참가적	무배당질병, 간접 참가적	무배당재물, 간접 참가적	유배당연금저축, 간접 참가적	무배당연금저축, 간접 참가적	무배당기타, 간접 참가적	은 보험계약의 모든 포트폴리오

29. 차입부채

차입금에 대한 세부 정보 공시

차입금에 대한 세부 정보 공시

당기 (단위 : 백만원)

	차입금명칭			차입금명칭 합계
	후순위사채			
	무보증후순위사채 제1-2회	무보증후순위사채 제2회	무보증후순위사채 제3회	
차입금, 발행일	2017-05-25	2021-06-10	2025-02-20	
차입금, 만기	2027.05.25	2031.06.10	2035.02.20	
차입금, 이자율	0.0387	0.0337	0.0412	
사채, 명목금액	170,000	499,000	800,000	1,469,000
사채할인발행차금				(2,637)
사채				1,466,363

전기 (단위 : 백만원)

	차입금명칭			차입금명칭 합계
	후순위사채			
	무보증후순위사채 제1-2회	무보증후순위사채 제2회	무보증후순위사채 제3회	
차입금, 발행일	2017-05-25	2021-06-10		
차입금, 만기	2027.05.25	2031.06.10		
차입금, 이자율	0.0387	0.0337		
사채, 명목금액	170,000	499,000	0	669,000
사채할인발행차금				(1,086)
사채				667,914

후순위사채에 대한 각주

차입금의 만기분석에 대한 공시

차입금의 만기분석에 대한 공시

당기 (단위 : 백만원)

	차입금명칭				
	후순위사채				
	합계 구간				합계 구간 합계
	1년 이내	1년 초과 2년 이내	2년 초과 4년 이내	4년 초과	
사채, 미할인현금흐름	0	170,000	0	1,299,000	1,469,000

전기 (단위 : 백만원)

	차입금명칭				
	후순위사채				
	합계 구간				합계 구간 합계
	1년 이내	1년 초과 2년 이내	2년 초과 4년 이내	4년 초과	
사채, 미할인현금흐름	0	0	170,000	499,000	669,000

30. 기타금융부채

기타금융부채

당기 (단위 : 백만원)

	총장부금액	현재가치할인차금	장부금액 합계
미지급금			274,249
미지급비용			477,723
장기임대보증금	28,878	(240)	28,638
기타금융부채			780,610

전기 (단위 : 백만원)

	총장부금액	현재가치할인차금	장부금액 합계
미지급금			231,410
미지급비용			423,295
장기임대보증금	31,392	(366)	31,026
기타금융부채			685,731

31. 리스부채

리스부채 장부금액에 대한 공시

리스부채 장부금액에 대한 공시

당기 (단위 : 백만원)

	자산						자산 합계
	유형자산						
	사용권자산						
	부동산 사용권자산			기타 사용권자산			
	장부금액		장부금액 합계	장부금액		장부금액 합계	
	총장부금액	현재가치할인차금		총장부금액	현재가치할인차금		
리스부채	31,650	(857)	30,793	6,902	(347)	6,555	37,348

전기 (단위 : 백만원)

	자산						자산 합계
	유형자산						
	사용권자산						
	부동산 사용권자산			기타 사용권자산			
	장부금액		장부금액 합계	장부금액		장부금액 합계	

	총장부금액	현재가치할인차금		총장부금액	현재가치할인차금		
리스부채	26,912	(818)	26,094	8,947	(583)	8,364	34,458

리스 및 리스부채

당기 (단위 : 백만원)

	자산		자산 합계
	유형자산		
	사용권자산		
	부동산 사용권자산	기타 사용권자산	
기초 리스부채	26,094	8,364	34,458
리스부채의 추가	43,339	536	43,875
계약 종료 또는 해지로 인한 감소, 리스부채	(1,129)	(9)	(1,138)
리스부채에 대한 이자비용	1,062	262	1,324
환산	(42)	(5)	(47)
리스부채의 지급으로 인한 감소, 리스부채	(38,531)	(2,593)	(41,124)
기말 리스부채	30,793	6,555	37,348
리스 현금유출			44,541

전기 (단위 : 백만원)

	자산		자산 합계
	유형자산		
	사용권자산		
	부동산 사용권자산	기타 사용권자산	
기초 리스부채	25,140	1,051	26,191
리스부채의 추가	38,657	17,095	55,752
계약 종료 또는 해지로 인한 감소, 리스부채	(1,609)	(7,674)	(9,283)
리스부채에 대한 이자비용	1,101	160	1,261
환산	239	12	251
리스부채의 지급으로 인한 감소, 리스부채	(37,434)	(2,280)	(39,714)
기말 리스부채	26,094	8,364	34,458
리스 현금유출			43,186

리스부채의 만기분석 공시

리스부채의 만기분석 공시

당기 (단위 : 백만원)

	합계 구간									합계 구간 합계
	1년 이내			1년 초과 2년 이내			2년 초과 5년 이내			
	자산		자산 합계	자산		자산 합계	자산		자산 합계	
	유형자산			유형자산			유형자산			
	사용권자산			사용권자산			사용권자산			
	부동산 사용권자산	기타 사용권자산		부동산 사용권자산	기타 사용권자산		부동산 사용권자산	기타 사용권자산		
총 리스부채	22,471	2,530	25,001	6,146	2,053	8,199	3,033	2,319	5,352	38,552

전기 (단위 : 백만원)

	합계 구간									합계 구간 합계
	1년 이내			1년 초과 2년 이내			2년 초과 5년 이내			
	자산		자산 합계	자산		자산 합계	자산		자산 합계	
	유형자산			유형자산			유형자산			
	사용권자산			사용권자산			사용권자산			
	부동산 사용권자산	기타 사용권자산		부동산 사용권자산	기타 사용권자산		부동산 사용권자산	기타 사용권자산		
총 리스부채	20,056	2,456	22,512	3,962	2,336	6,298	2,894	4,155	7,049	35,859

32. 파생상품

위험회피유형에 대한 상세한 정보의 공시

위험회피유형에 대한 상세한 정보의 공시

	위험회피			
	공정가치위험회피		현금흐름위험회피	
	위험			
	이자율위험	환위험	이자율위험	환위험
위험회피대상항목이 포함된 재무상태표 항목에 대한 기술		외화당기손익-공정가치측정금융자산 외화기타포괄손익-공정가치측정금융자산 외화상각후원가측정금융자산	외화기타포괄손익-공정가치측정금융자산, 예상기타포괄손익-공정가치측정금융자산	외화기타포괄손익-공정가치측정금융자산, 예상기타포괄손익-공정가치측정금융자산
위험회피수단으로 지정된 금융상품에 대한 기술		통화선도	통화스왑, 채권선도	통화스왑, 채권선도

파생상품의 미결제약정 내역

파생상품의 미결제약정 내역

당기 (단위 : 백만원)

	파생상품 목적의 지정																															파생상품 목적의 지정 합계
	매매 목적										위험회피 목적																					
											공정가치위험회피										현금흐름위험회피											
	파생상품 계약 유형									파생상품 계약 유형	파생상품 계약 유형									파생상품 계약 유형	파생상품 계약 유형									파생상품 계약 유형 합계	
	이자율 관련			통화 관련			채권 관련				이자율 관련			통화 관련			채권 관련				이자율 관련			통화 관련			채권 관련					
	파생상품 유형										파생상품 유형										파생상품 유형											
	선물계약	선도계약	스왑계약	선물계약	선도계약	스왑계약	선물계약	선도계약	스왑계약		선물계약	선도계약	스왑계약	선물계약	선도계약	스왑계약	선물계약	선도계약	스왑계약		선물계약	선도계약	스왑계약	선물계약	선도계약	스왑계약	선물계약	선도계약	스왑계약			
파생상	0									0					6,704,9					6,704,9						5,160,5		13,661,		18,822,	25,527,

품의 미결제약정															57				57					91		767		358	315

전기

(단위 : 백만원)

	파생상품 목적의 지정																													
	매매 목적										위험회피 목적																			
											공정가치위험회피										현금흐름위험회피									
	파생상품 계약 유형									파생상품 계약 유형									파생상품 계약 유형											
	이자율 관련			통화 관련			채권 관련			파생상품 계약 유형	이자율 관련			통화 관련			채권 관련			이자율 관련			통화 관련			채권 관련			
	파생상품 유형										파생상품 유형										파생상품 유형									
	선물계약	선도계약	스왑계약	선물계약	선도계약	스왑계약	선물계약	선도계약	스왑계약	파생상품 계약 유형 합계	선물계약	선도계약	스왑계약	선물계약	선도계약	스왑계약	선물계약	선도계약	스왑계약	파생상품 계약 유형 합계	선물계약	선도계약	스왑계약	선물계약	선도계약	스왑계약	선물계약	선도계약	스왑계약	파생상품 계약 유형 합계	파생상품 목적의 지정 합계
파생상품의 미결제약정	31,995									31,995					4,993,294				4,993,294					5,174,972			3,139,168		8,314,140	13,339,429

파생상품 공정가치

파생상품 공정가치

당기

(단위 : 백만원)

	파생상품 목적의 지정																													
	매매 목적										위험회피 목적																			
											공정가치위험회피										현금흐름위험회피									
	파생상품 계약 유형									파생상품 계약 유형									파생상품 계약 유형											
	이자율 관련			통화 관련			채권 관련			파생상품 계약 유형	이자율 관련			통화 관련			채권 관련			이자율 관련			통화 관련			채권 관련			
	파생상품 유형										파생상품 유형										파생상품 유형									
	선물계약	선도계약	스왑계약	선물계약	선도계약	스왑계약	선물계약	선도계약	스왑계약	파생상품 계약 유형 합계	선물계약	선도계약	스왑계약	선물계약	선도계약	스왑계약	선물계약	선도계약	스왑계약	파생상품 계약 유형 합계	선물계약	선도계약	스왑계약	선물계약	선도계약	스왑계약	선물계약	선도계약	스왑계약	파생상품 계약 유형 합계	파생상품 목적의 지정 합계
파생상품자산 (신용위험조정전)	0									0					42,334				42,334					6,050			16,207		22,257	64,591
신용위험조정충당금																														(34)
파생상품 금융자산																														64,557
파생상품부채 (신용위험조정전)	0									0					157,500				157,500					310,027			975,617		1,285,644	1,443,144
자기신용위험조정충당금																														0
파생상품 금융부채																														1,443,144

전기

(단위 : 백만원)

	파생상품 목적의 지정		파생상
	매매 목적	위험회피 목적	

												공정가치위험회피										현금흐름위험회피											
	파생상품 계약 유형									파생상품 계약 유형									파생상품 계약 유형									파생상품 계약 유형				
	이자율 관련			통화 관련			채권 관련			이자율 관련			통화 관련			채권 관련			이자율 관련			통화 관련			채권 관련						
	파생상품 유형									파생상품 유형									파생상품 유형													
	선물계약	선도계약	스왑계약	선물계약	선도계약	스왑계약	선물계약	선도계약	스왑계약	파생상품 계약 유형 합계	선물계약	선도계약	스왑계약	선물계약	선도계약	스왑계약	선물계약	선도계약	스왑계약	파생상품 계약 유형 합계	선물계약	선도계약	스왑계약	선물계약	선도계약	스왑계약	선물계약	선도계약	스왑계약	파생상품 계약 유형 합계	파생상품 목적의 지정 합계
파생상품자산 (신용위험조정전)	0									0					0					0							1,167		148,764		149,931	149,931
신용위험조정충당금																																(462)
파생상품 금융자산																																149,469
파생상품부채 (신용위험조정전)	0									0					313,873					313,873							308,315		29,067		337,382	651,255
자기신용위험조정충당금																																0
파생상품 금융부채																																651,255

파생상품평가손익

파생상품평가손익

당기

(단위 : 백만원)

	파생상품 목적의 지정																																
	매매 목적										위험회피 목적																						
											공정가치위험회피										현금흐름위험회피											
	파생상품 계약 유형									파생상품 계약 유형									파생상품 계약 유형									파생상품 계약 유형				
	이자율 관련			통화 관련			채권 관련			이자율 관련			통화 관련			채권 관련			이자율 관련			통화 관련			채권 관련						
	파생상품 유형									파생상품 유형									파생상품 유형													
	선물계약	선도계약	스왑계약	선물계약	선도계약	스왑계약	선물계약	선도계약	스왑계약	파생상품 계약 유형 합계	선물계약	선도계약	스왑계약	선물계약	선도계약	스왑계약	선물계약	선도계약	스왑계약	파생상품 계약 유형 합계	선물계약	선도계약	스왑계약	선물계약	선도계약	스왑계약	선물계약	선도계약	스왑계약	파생상품 계약 유형 합계	파생상품 목적의 지정 합계
파생상품평가이익, 신용위험조정 전	0									0					43,571					43,571							75,944		33,408		109,352	152,923
파생상품평가이익, 신용위험조정액																																251

파생상품평가이익																														153,174
파생상품평가손실, 신용위험조정 전	0									0					129,193					129,193							197,971		1,078,679		1,276,650	1,405,843
파생상품평가손실, 신용위험조정액																														0
파생상품평가손실																														1,405,843

전기

(단위 : 백만원)

	파생상품 목적의 지정																														
	매매 목적										위험회피 목적																				
											공정가치위험회피										현금흐름위험회피										
	파생상품 계약 유형									파생상품 계약 유형									파생상품 계약 유형												
	이자율 관련			통화 관련			채권 관련			파생상품 계약 유형	이자율 관련			통화 관련			채권 관련			파생상품 계약 유형	이자율 관련			통화 관련			채권 관련			
	파생상품 유형										파생상품 유형										파생상품 유형									
	선물계약	선도계약	스왑계약	선물계약	선도계약	스왑계약	선물계약	선도계약	스왑계약	파생상품 계약 유형 합계	선물계약	선도계약	스왑계약	선물계약	선도계약	스왑계약	선물계약	선도계약	스왑계약	파생상품 계약 유형 합계	선물계약	선도계약	스왑계약	선물계약	선도계약	스왑계약	선물계약	선도계약	스왑계약	파생상품 계약 유형 합계	파생상품 목적의 지정 합계
파생상품평가이익, 신용위험조정 전	142									142					0					0						37,824		171,060		208,884	209,026
파생상품평가이익, 신용위험조정액																															0
파생상품평가이익																															209,026
파생상품평가손실, 신용위험조정 전	0									0					315,867					315,867						371,275		68,886		440,161	756,028
파생상품평가손실, 신용위험조정액																															305
파생상품평가손실																															756,333

파생상품 관련 세전 기타포괄손익누계액 공시

파생상품 관련 세전 기타포괄손익누계액 공시

당기 (단위 : 백만원)

	파생상품 계약 유형				파생상품 계약 유형 합계
	통화 관련		채권 관련		
	파생상품 유형				
	스왑계약	선도계약	스왑계약	선도계약	
지분상품투자에 대한 위험회피수단 평가손실 적립금, 세전		4,262			
현금흐름위험회피 파생상품평가이익 적립금, 세전	16,208			75,770	91,978
현금흐름위험회피 파생상품평가손실 적립금, 세전	22,639			1,047,093	1,069,732

전기 (단위 : 백만원)

	파생상품 계약 유형				파생상품 계약 유형 합계
	통화 관련		채권 관련		
	파생상품 유형				
	스왑계약	선도계약	스왑계약	선도계약	
지분상품투자에 대한 위험회피수단 평가손실 적립금, 세전		4,272			
현금흐름위험회피 파생상품평가이익 적립금, 세전	37,894			185,240	223,134
현금흐름위험회피 파생상품평가손실 적립금, 세전	12,388			112,100	124,488

위험회피회계처리의 결과로 포괄손익계산서에 영향을 미친 금액에 대한 정보의 공시

위험회피회계처리의 결과로 포괄손익계산서에 영향을 미친 금액에 대한 정보의 공시

당기 (단위 : 백만원)

	위험회피					
	공정가치위험회피			현금흐름위험회피		
	위험		위험 합계	위험		위험 합계
	이자율위험	환위험		이자율위험	환위험	
현금흐름위험회피 손익(세전기타포				(1,078,299)	(31,937)	(1,110,236)

괄손익)						
당기손익으로 인식하는 위험회피의 비효과적인 부분의 손익			0	(808)	(144)	(952)
현금흐름위험회피의 세전재분류조정				62,563	(89,946)	(27,383)

전기 (단위 : 백만원)

	위험회피					
	공정가치위험회피			현금흐름위험회피		
	위험		위험 합계	위험		위험 합계
	이자율위험	환위험		이자율위험	환위험	
현금흐름위험회피 손익(세전기타포괄손익)				76,140	(409)	75,731
당기손익으로 인식하는 위험회피의 비효과적인 부분의 손익			0	6	(23)	(17)
현금흐름위험회피의 세전재분류조정				(510)	(333,021)	(333,531)

위험회피대상항목에 대한 상세한 정보의 공시

위험회피대상항목에 대한 상세한 정보의 공시

당기 (단위 : 백만원)

	위험회피																						
	공정가치위험회피											현금흐름위험회피											
	위험									위험 합계		위험										위험 합계	
	환위험					이자율위험						환위험					이자율위험						
	위험회피대상항목				위험회피대 상항목 합계	위험회피대상항목				위험회피대 상항목 합계		위험회피대상항목				위험회피대 상항목 합계	위험회피대상항목				위험회피대 상항목 합계		
	외화수익증권	외화채무증권	외화대출채권	채권예상매입거래		외화수익증권	외화채무증권	외화대출채권	채권예상매입거래			외화수익증권	외화채무증권	외화대출채권	채권예상매입거래		외화수익증권	외화채무증권	외화대출채권	채권예상매입거래			
위험회피대상항목, 자산	1,105,756	3,931,856	929,126		5,966,738																		
위험회피대상항목, 부채	0	0	0		0																		
위험회피대상항목의 장부가액에 포함된 공정가치위험회피 누적조정액, 자산	113,153	441,724	111,033		665,910																		

위험회피대상항목의 장부가액에 포함된 공정가치위험회피 누적조정액, 부채	0	0	0		0																		
현금흐름위험회피 적립금, 계속되는 위험회피													(6,431)								(958,605)		(965,036)

전기

(단위 : 백만원)

	위험회피																						
	공정가치위험회피											현금흐름위험회피											
	위험									위험 합계		위험										위험 합계	
	환위험					이자율위험						환위험					이자율위험						
	위험회피대상항목				위험회피대 상항목 합계	위험회피대상항목				위험회피대 상항목 합계		위험회피대상항목				위험회피대 상항목 합계	위험회피대상항목				위험회피대 상항목 합계		
	외화수익증권	외화채무증권	외화대출채권	채권예상매입거래		외화수익증권	외화채무증권	외화대출채권	채권예상매입거래			외화수익증권	외화채무증권	외화대출채권	채권예상매입거래		외화수익증권	외화채무증권	외화대출채권	채권예상매입거래			
위험회피대상항목, 자산	967,121	2,547,286	619,988		4,134,395																		
위험회피대상항목, 부채	0	0	0		0																		
위험회피대상항목의 장부가액에 포함된 공정가치위험회피 누적조정액, 자산	161,601	568,281	93,942		823,824																		
위험회피대상항목의 장부가액에 포함된 공정가치위험회피 누적조정액, 부채	0	0	0		0																		
현금흐름위험회피 적립금, 계속되는 위험회피													25,506								119,695		145,201

현금흐름위험회피적립금에 대한 각주

현금흐름위험회피적립금은 현금흐름위험회피적입금에서 당기손익으로 재분류 후 금액입니다.

위험회피의 비효과적인 부분을 인식하기 위해 사용된 위험회피대상항목의 평가손익 공시

위험회피의 비효과적인 부분을 인식하기 위해 사용된 위험회피대상항목의 평가손익 공시

당기

(단위 : 백만원)

	위험회피																						
	공정가치위험회피											현금흐름위험회피											
	위험									위험 합계		위험										위험 합계	

	환위험					이자율위험						환위험					이자율위험					
	위험회피대상항목				위험회피대상항목 총계	위험회피대상항목				위험회피대상항목 총계		위험회피대상항목				위험회피대상항목 총계	위험회피대상항목				위험회피대상항목 총계	
	외화수익증권	외화채무증권	외화대출채권	채권예상매입거래		외화수익증권	외화채무증권	외화대출채권	채권예상매입거래			외화수익증권	외화채무증권	외화대출채권	채권예상매입거래		외화수익증권	외화채무증권	외화대출채권	채권예상매입거래		
위험회피의 비효과적인 부분을 인식하기 위해 사용된 위험회피대상항목의 평가손익	4,735	(24,979)	30,135		9,891								118,212								997,473		1,115,685

전기

(단위 : 백만원)

	위험회피																						
	공정가치위험회피											현금흐름위험회피											
	위험											위험											
	환위험					이자율위험						환위험					이자율위험						
	위험회피대상항목				위험회피대상항목 총계	위험회피대상항목				위험회피대상항목 총계	위험 총계	위험회피대상항목				위험회피대상항목 총계	위험회피대상항목				위험회피대상항목 총계	위험 총계	
	외화수익증권	외화채무증권	외화대출채권	채권예상매입거래		외화수익증권	외화채무증권	외화대출채권	채권예상매입거래			외화수익증권	외화채무증권	외화대출채권	채권예상매입거래		외화수익증권	외화채무증권	외화대출채권	채권예상매입거래			
위험회피의 비효과적인 부분을 인식하기 위해 사용된 위험회피대상항목의 평가손익	102,014	326,747	62,656		491,417								324,496								(94,594)		229,902

위험회피수단의 조건에 대한 정보와 어떻게 미래의 현금흐름에 영향을 주는 가에 대한 정보의 공시

위험회피수단의 조건에 대한 정보와 어떻게 미래의 현금흐름에 영향을 주는 가에 대한 정보의 공시

당기

(단위 : 백만원)

	위험회피																						
	현금흐름위험회피											공정가치위험회피											
	위험																						
	이자율위험						환위험						이자율위험						환위험					
	환계 구간					환계 구간	환계 구간					환계 구간	환계 구간					환계 구간	환계 구간					환계 구간
	1년 이내	1년 초과 2년 이내	2년 초과 3년 이내	3년 초과 4년 이내	4년 초과 5년 이내	환계 구간	1년 이내	1년 초과 2년 이내	2년 초과 3년 이내	3년 초과 4년 이내	4년 초과 5년 이내	환계 구간	1년 이내	1년 초과 2년 이내	2년 초과 3년 이내	3년 초과 4년 이내	4년 초과 5년 이내	환계 구간	1년 이내	1년 초과 2년 이내	2년 초과 3년 이내	3년 초과 4년 이내	4년 초과 5년 이내	환계 구간
위험회피수단의 명목금액	3,832,643	3,462,885	3,461,532	2,904,707	0	13,661,767	2,350,005	2,417,282	304,990	88,314	0	5,160,591							6,215,871	489,086	0	0	0	6,704,957

전기

(단위 : 백만원)

	위험회피																						
	현금흐름위험회피											공정가치위험회피											
	위험																						
	이자율위험						환위험						이자율위험						환위험					
	환계 구간					환계 구간	환계 구간					환계 구간	환계 구간					환계 구간	환계 구간					환계 구간
	1년 이내	1년 초과 2년 이내	2년 초과 3년 이내	3년 초과 4년 이내	4년 초과 5년 이내	환계 구간	1년 이내	1년 초과 2년 이내	2년 초과 3년 이내	3년 초과 4년 이내	4년 초과 5년 이내	환계 구간	1년 이내	1년 초과 2년 이내	2년 초과 3년 이내	3년 초과 4년 이내	4년 초과 5년 이내	환계 구간	1년 이내	1년 초과 2년 이내	2년 초과 3년 이내	3년 초과 4년 이내	4년 초과 5년 이내	환계 구간
위험회피수단의 명목금액	1,024,635	1,208,490	906,043	0	0	3,139,168	1,722,933	2,025,993	1,335,864	0	90,182	5,174,972							4,119,268	874,026	0	0	0	4,993,294

33. 확정급여자산

주요 보험수리적 가정에 대한 공시

주요 보험수리적 가정에 대한 공시

당기

	하위범위	상위범위
할인율에 대한 보험수리적 가정	0.0390	0.0396
퇴직율에 대한 보험수리적 가정	0.1120	0.1235
사망률에 대한 보험수리적 가정	0.0002	0.0003
미래임금상승률에 대한 보험수리적 가정	0.0532	0.0540

전기

	하위범위	상위범위
할인율에 대한 보험수리적 가정	0.0358	0.0362
퇴직율에 대한 보험수리적 가정	0.1120	0.1235
사망률에 대한 보험수리적 가정	0.0002	0.0003
미래임금상승률에 대한 보험수리적 가정	0.0512	0.0519

확정급여제도에 대한 공시

확정급여제도에 대한 공시

당기 (단위 : 백만원)

	공시금액
확정급여채무, 현재가치	329,417
사외적립자산, 공정가치	(355,417)
순확정급여부채(자산)	(26,000)
사외적립자산을 구성하는 자산에 대한 기술	당사의 사외적립자산은 한국투자증권㈜ 등에 예치된 정기예금 등으로 구성되어 있으며, 일부는 국민연금법의 규정에 의해 납부한 국민연금전환금입니다.

전기 (단위 : 백만원)

	공시금액
확정급여채무, 현재가치	329,615
사외적립자산, 공정가치	(378,094)
순확정급여부채(자산)	(48,479)
사외적립자산을 구성하는 자산에 대한 기술	당사의 사외적립자산은 한국투자증권㈜ 등에 예치된 정기예금 등으로 구성되어 있으며, 일부는 국민연금법의 규정에 의해 납부한 국민연금전환금입니다.

순확정급여부채(자산)에 대한 공시

순확정급여부채(자산)에 대한 공시

당기 (단위 : 백만원)

	확정급여채무의 현재가치	사외적립자산	순확정급여부채(자산) 합계
기초 순확정급여부채(자산)	329,615	(378,094)	(48,479)
당기근무원가, 순확정급여부채(자산)	25,145	0	25,145
이자비용(수익), 순확정급여부채(자산)	11,081	(12,815)	(1,734)
총 재측정손익, 순확정급여부채(자산)	(319)	2,195	1,876
제도에서 지급한 금액, 순확정급여부채(자산)	(36,105)	33,297	(2,808)
기업이 제도에 납입한 기여금, 순확정급여부채(자산)			
기말 순확정급여부채(자산)	329,417	(355,417)	(26,000)

전기 (단위 : 백만원)

	확정급여채무의 현재가치	사외적립자산	순확정급여부채(자산) 합계
기초 순확정급여부채(자산)	307,861	(376,891)	(69,030)
당기근무원가, 순확정급여부채(자산)	24,077	0	24,077
이자비용(수익), 순확정급여부채(자산)	12,487	(15,415)	(2,928)
총 재측정손익, 순확정급여부채(자산)	22,745	3,093	25,838
제도에서 지급한 금액, 순확정급여부채(자산)	(37,555)	34,036	(3,519)
기업이 제도에 납입한 기여금, 순확정급여부채(자산)	0	(22,917)	(22,917)
기말 순확정급여부채(자산)	329,615	(378,094)	(48,479)

확정급여제도에 따라 총포괄손익에 인식한 비용

확정급여제도에 따라 총포괄손익에 인식한 비용

당기 (단위 : 백만원)

	공시금액
당기근무원가, 확정급여제도	25,145
순이자비용(수익), 확정급여제도	(1,734)
퇴직급여비용, 확정급여제도	23,411
세전기타포괄손익, 확정급여제도의 재측정차손	1,876

전기 (단위 : 백만원)

	공시금액
당기근무원가, 확정급여제도	24,077
순이자비용(수익), 확정급여제도	(2,928)
퇴직급여비용, 확정급여제도	21,149
세전기타포괄손익, 확정급여제도의 재측정차손	25,838

순확정급여부채(자산) 재측정요소 세부내역

순확정급여부채(자산) 재측정요소 세부내역

당기 (단위 : 백만원)

	확정급여채무의 현재가치	사외적립자산	순확정급여부채(자산) 합계
인구통계적 가정의 변동에서 생기는 세전 보험수리적손실, 확정급여제도	0		
재무적 가정의 변동에서 생기는 세전 보험수리적손실, 확정급여제도	(2,711)		
경험조정에서 생기는 세전 보험수리적손실, 확정급여제도	2,392		
이자수익, 확정급여제도		12,816	
실제 이자수익, 확정급여제도		(10,621)	
사외적립자산 세전 재측정손익		2,195	
세전기타포괄손익, 확정급여제도의 재측정차손	(319)	2,195	1,876

전기 (단위 : 백만원)

	확정급여채무의 현재가치	사외적립자산	순확정급여부채(자산) 합계

인구통계적 가정의 변동에서 생기는 세전 보험수리적손실, 확정급여제도	(7,572)		
재무적 가정의 변동에서 생기는 세전 보험수리적손실, 확정급여제도	27,951		
경험조정에서 생기는 세전 보험수리적손실, 확정급여제도	2,366		
이자수익, 확정급여제도		15,415	
실제 이자수익, 확정급여제도		(12,322)	
사외적립자산 세전 재측정손익		3,093	
세전기타포괄손익, 확정급여제도의 재측정차손	22,745	3,093	25,838

보험수리적가정의 민감도분석에 대한 공시

보험수리적가정의 민감도분석에 대한 공시

(단위 : 백만원)

	할인율에 대한 보험수리적 가정	미래임금상승률에 대한 보험수리적 가정
보험수리적가정의 합리적인 범위 내에서의 발생가능한 증가율	0.01	0.01
보험수리적가정의 합리적인 범위 내에서의 발생가능한 증가로 인한 확정급여부채의 증가(감소)	(19,372)	21,651
보험수리적가정의 합리적인 범위 내에서의 발생가능한 감소율	0.01	0.01
보험수리적가정의 합리적인 범위 내에서의 발생가능한 감소로 인한 확정급여채무의 증가(감소)	21,706	(19,681)

확정급여제도 급여 지급액 추정치에 관한 공시

확정급여제도 급여 지급액 추정치에 관한 공시

(단위 : 백만원)

	공시금액
다음 연차보고기간 동안에 납부할 것으로 예상되는 기여금에 대한 추정치	23,880

확정급여채무 평균만기에 관한 공시

확정급여채무 평균만기에 관한 공시

	하위범위	상위범위
확정급여채무의 가중평균만기	6년4개월	6년7개월

확정기여제도 공시

확정기여제도 공시

당기 (단위 : 백만원)

	공시금액
퇴직급여비용, 확정기여제도	5,863

전기 (단위 : 백만원)

	공시금액
퇴직급여비용, 확정기여제도	5,133

34-1. 기타부채

기타부채에 대한 공시

당기 (단위 : 백만원)

	공시금액
선수금	30,717
선수수익	14,410
부가가치세 미지급금	492
예수금	19,835
복구충당부채	10,220
휴면보험금충당부채	14,506
카드슈랑스충당부채	114
미사용약정충당부채	3,729
장기종업원급여부채	25,929
그밖의 기타 비금융부채	91,098
기타부채	211,050

전기 (단위 : 백만원)

	공시금액
선수금	27,288
선수수익	19,135
부가가치세 미지급금	0
예수금	19,314
복구충당부채	12,984

휴면보험금충당부채	13,927
카드슈랑스충당부채	172
미사용약정충당부채	5,057
장기종업원급여부채	26,659
그밖의 기타 비금융부채	78,677
기타부채	203,213

34-2. 충당부채

복구충당부채의 변동내역에 대한 공시

복구충당부채의 변동내역에 대한 공시

당기 (단위 : 백만원)

	사후처리, 복구, 정화 비용을 위한 충당부채
기초 기타충당부채	12,984
사용된 충당부채, 기타충당부채	(557)
당기에 추가된 충당부채 합계, 기타충당부채	797
순전입액	(3,004)
기말 기타충당부채	10,220

전기 (단위 : 백만원)

	사후처리, 복구, 정화 비용을 위한 충당부채
기초 기타충당부채	7,170
사용된 충당부채, 기타충당부채	(544)
당기에 추가된 충당부채 합계, 기타충당부채	6,361
순전입액	(3)
기말 기타충당부채	12,984

기타충당부채에 대한 공시

당기 (단위 : 백만원)

	휴면보험금 충당부채	카드슈랑스충당부채
기초 기타충당부채	13,927	172
당기에 추가된 충당부채 합계, 기타충당부채	579	
사용된 충당부채, 기타충당부채	0	(58)
기말 기타충당부채	14,506	114

전기 (단위 : 백만원)

	휴면보험금 충당부채	카드슈랑스충당부채
기초 기타충당부채	18,103	236

당기에 추가된 충당부채 합계, 기타충당부채	0	
사용된 충당부채, 기타충당부채	(4,176)	(64)
기말 기타충당부채	13,927	172

미사용한도충당부채에 대한 변동내역

미사용한도충당부채에 대한 변동내역

당기 (단위 : 백만원)

	기타충당부채				
	신용공여 충당부채				
	기대신용손실 측정의 유형				기대신용손실 측정의 유형 합계
	12개월 기대신용손실		전체기간 기대신용손실		
	금융상품의 신용손상				
	신용이 손상되지 않은 금융상품	신용이 손상된 금융상품	신용이 손상되지 않은 금융상품	신용이 손상된 금융상품	
기초 기타충당부채	3,279		1,778	0	5,057
12개월 기대신용손실측정으로 대체, 기타충당부채	(28)		28	0	0
전체기간 기대신용측정으로 대체, 기타충당부채	0		(1,305)	1,305	0
신용이 손상된 기타충당부채로 대체	0		0	0	0
당기 전입(환입)으로 인한 증가(감소), 기타충당부채	(587)		(327)	(414)	(1,328)
기말 기타충당부채	2,664		174	891	3,729

전기 (단위 : 백만원)

	기타충당부채				
	신용공여 충당부채				
	기대신용손실 측정의 유형				기대신용손실 측정의 유형 합계
	12개월 기대신용손실		전체기간 기대신용손실		
	금융상품의 신용손상				
	신용이 손상되지 않은 금융상품	신용이 손상된 금융상품	신용이 손상되지 않은 금융상품	신용이 손상된 금융상품	
기초 기타충당부채	3,051		2,284	627	5,962
12개월 기대신용손실측정으로 대체, 기타충당부채	0		0	0	0

전체기간 기대신용측정으로 대체, 기타충당부채	44		(44)	0	0
신용이 손상된 기타충당부채로 대체	0		627	(627)	0
당기 전입(환입)으로 인한 증가(감소), 기타충당부채	184		(1,089)	0	(905)
기말 기타충당부채	3,279		1,778	0	5,057

35. 우발채무와 약정사항

법적소송우발부채에 대한 공시

법적소송우발부채에 대한 공시

당기 (단위 : 백만원)

	제소(원고)	피소(피고)
소송 건수	366	3,984
소송 금액	40,487	338,488
의무의 성격에 대한 기술, 우발부채	구상금 등	손해배상 등

전기 (단위 : 백만원)

	제소(원고)	피소(피고)
소송 건수	333	2,049
소송 금액	25,305	329,896
의무의 성격에 대한 기술, 우발부채	구상금 등	손해배상 등

약정에 대한 공시

약정에 대한 공시

(단위 : 백만원)

	대출약정	Capital call 방식 출자약정
약정 금액	5,799,483	7,230,447
약정 잔액	2,494,155	3,271,388
약정처	아산 온천동 현대엔지니어링 주상복합PF 외	채권시장안정 일반 사모 증권투자신탁 외

자금조달 관련 약정에 대한 공시

자금조달 관련 약정에 대한 공시

(단위 : 백만원)

	거래상대방

	신한은행		하나은행		씨티은행	
	약정의 유형					
	당좌차월 약정	일중당좌차월 약정	당좌차월 약정	일중당좌차월 약정	당좌차월 약정	일중당좌차월 약정
약정 금액	2,000	30,000		10,000		30,000

판매제휴계약에 대한 공시

판매제휴계약에 대한 공시

당기 (단위 : 백만원)

	판매제휴계약
기타수수료비용	5,713
약정에 대한 설명	당기말 현재 당사는 국내의 52개 금융기관보험대리점과 방카슈랑스 보험상품판매제휴계약을 체결하고 있습니다. 이에 따라 상기 금융기관보험대리점은 당사의 보험대리점으로서 당사를 대리하여 관련법규에서 규정하고 있는 보험상품에 대한 보험계약의 체결(청약에 대한 승낙제외), 보험료의 수령 등의 업무를 수행하고 있습니다. 또한, 당사는 상기 계약에 따라 금융기관보험대리점이 모집한 보험계약에 대하여일정률의 수수료를 지급하고 있으며, 당기 및 전기 각각 5,713백만원 및 4,698백만원의 수수료를 사업비로 계상하였습니다.

전기 (단위 : 백만원)

	판매제휴계약
기타수수료비용	4,698
약정에 대한 설명	당기말 현재 당사는 국내의 52개 금융기관보험대리점과 방카슈랑스 보험상품판매제휴계약을 체결하고 있습니다. 이에 따라 상기 금융기관보험대리점은 당사의 보험대리점으로서 당사를 대리하여 관련법규에서 규정하고 있는 보험상품에 대한 보험계약의 체결(청약에 대한 승낙제외), 보험료의 수령 등의 업무를 수행하고 있습니다. 또한, 당사는 상기 계약에 따라 금융기관보험대리점이 모집한 보험계약에 대하여일정률의 수수료를 지급하고 있으며, 당기 및 전기 각각 5,713백만원 및 4,698백만원의 수수료를 사업비로 계상하였습니다.

지분인수 약정에 대한 공시

당기 중 당사는 당사의 신설 예정 100% 종속회사 DB Insurance North America Merger Sub, Inc. 및 The Fortegra Group과 당사가 Fortegra의 발행주식 일체를 인수하는 내용의 약정을 체결하였습니다

36. 자본

주식의 분류에 대한 공시

주식의 분류에 대한 공시

(단위 : 원)

	보통주
발행할 주식의 총수	200,000,000
총 발행주식수	69,384,000
주당 액면가액	500
자기주식 소각에 따른 자본금 변동에 대한 설명	당사는 2025년 12월 22일자 이사회 결의에 의거하여 2025년 12월 26일 자기주식을 소각 하였습니다. 이로 인해 발행주식수에 주당 액면가액(500원)을 곱한 금액과 재무상태표상 자본금 금액에 차이가 발생합니다.

신종자본증권에 대한 공시

신종자본증권에 대한 공시

당기 (단위 : 백만원)

	자본		자본 합계
	신종자본증권		
	제1회 신종자본증권	제2회 신종자본증권	
발행일, 신종자본증권	2025-09-01	2025-09-25	
만기일, 신종자본증권	2055-09-01	2055-09-25	
이자율, 신종자본증권	0.0380	0.0380	
신종자본증권 액면가액	747,000	120,000	867,000
신종자본증권할인발행차금			(1,994)
신종자본증권			865,006
신종자본증권을 자본으로 분류한 사유			상기 채권형 신종자본증권은 당사가 계약상 의무를 결제하기 위한 현금 등 금융자산의 인도를 회피할 수 있는 무조건적인 권리를 가지고 있는 경우에 해당되므로 자본으로 분류하였습니다.

전기 (단위 : 백만원)

	자본		자본 합계
	신종자본증권		

	제1회 신종자본증권	제2회 신종자본증권	
발행일, 신종자본증권			
만기일, 신종자본증권			
이자율, 신종자본증권			
신종자본증권 액면가액	0	0	0
신종자본증권할인발행차금			0
신종자본증권			0
신종자본증권을 자본으로 분류한 사유			

자본잉여금에 대한 공시

자본잉여금에 대한 공시

당기 (단위 : 백만원)

		공시금액
자본잉여금		106,567
자본잉여금	주식발행초과금	25,978
	자산재평가적립금	11,935
	기타자본잉여금	68,654
자본을 구성하는 각 적립금의 성격과 목적에 대한 기술		자산재평가적립금은 자산재평가법에 따른 재평가적립금으로 재평가세의 납부, 자본에의 전입, 재평가일 이후 발생한 이월 결손금의 보전, 환율조정 계정상의 금액과 상계 이외에는 처분이 제한되어 있습니다.

전기 (단위 : 백만원)

		공시금액
자본잉여금		37,913
자본잉여금	주식발행초과금	25,978
	자산재평가적립금	11,935
	기타자본잉여금	0
자본을 구성하는 각 적립금의 성격과 목적에 대한 기술		자산재평가적립금은 자산재평가법에 따른 재평가적립금으로 재평가세의 납부, 자본에의 전입, 재평가일 이후 발생한 이월 결손금의 보전, 환율조정 계정상의 금액과 상계 이외에는 처분이 제한되어 있습니다.

자본조정에 대한 공시

자본조정에 대한 공시

당기 (단위 : 백만원)

	공시금액
자기주식	(123,911)

전기 (단위 : 백만원)

	공시금액
자기주식	(152,492)

자기주식의 변동내역

자기주식의 변동내역

(단위 : 백만원)

	자본조정
기초 자기주식수	10,756,531
소각한 자기주식 수	(1,416,000)
처분 및 발행한 자기주식 수	(600,000)
기말 자기주식수	8,740,531
기초 자기주식	152,492
자기주식 소각	(20,075)
자기주식의 처분 및 발행	(8,506)
기말 자기주식	123,911

자본을 구성하는 적립금에 대한 공시

자본을 구성하는 적립금에 대한 공시

당기 (단위 : 백만원)

	공시금액
기타포괄손익-공정가치로 측정되는 금융자산의 평가손익 적립금	(2,507,652)
위험회피파생상품평가손익 적립금	(737,832)
재평가잉여금	277,271
환산 관련 외환차이 적립금	43,624
확정급여제도의 재측정 적립금	(68,332)
당기손익에서 제외되나 당기손익으로 재분류될 발행한 보험계약의 보험금융수익(비용) 적립금	765,024
당기손익에서 제외되는 보유 재보험계약의 금융수익(비용) 적립금	(1,403)
기타포괄손익누적액 합계	(2,229,300)

전기 (단위 : 백만원)

	공시금액
기타포괄손익-공정가치로 측정되는 금융자산의 평가손익 적립금	(2,117,669)
위험회피파생상품평가손익 적립금	71,424
재평가잉여금	279,287
환산 관련 외환차이 적립금	52,021
확정급여제도의 재측정 적립금	(67,409)
당기손익에서 제외되나 당기손익으로 재분류될 발행한 보험계약의 보험금융수익(비용) 적립금	170,831
당기손익에서 제외되는 보유 재보험계약의 금융수익(비용) 적립금	2,060
기타포괄손익누적액 합계	(1,609,455)

이익잉여금 세부내역

이익잉여금 세부내역

당기 (단위 : 백만원)

	공시금액
이익준비금	17,700
기타법정적립금	2,880
임의적립금	4,704,265
대손준비금 기적립액	49,766
비상위험준비금	1,655,221
해약환급금준비금 기적립액	3,239,227
미처분이익잉여금	1,532,080
이익잉여금	11,201,139

전기 (단위 : 백만원)

	공시금액
이익준비금	17,700
기타법정적립금	2,880
임의적립금	4,004,265
대손준비금 기적립액	120,887
비상위험준비금	1,515,054
해약환급금준비금 기적립액	2,645,780
미처분이익잉여금	1,798,067
이익잉여금	10,104,633

37. 이익잉여금 처분계산서

이익잉여금 처분계산서

당기 (단위 : 백만원)

			공시금액
미처분이익잉여금			1,532,080
미처분이익잉여금	전기이월이익잉여금		27,278
	기타포괄손익-공정가치 측정 금융상품의 처분이익 재분류		642
	당기순이익(손실)		1,534,880
	신종자본증권배당		(10,645)
	자기주식 소각		(20,075)
임의적립금 등의 이입액			500,000
임의적립금 등의 이입액	대손준비금 이입액		0
	임의적립금 이입액		500,000
이익잉여금 처분액			1,892,382
이익잉여금 처분액	재무제표 발행승인일 전에 제안 또는 선언되었으나 당해 기간 동안에 소유주에 대한 분배금으로 인식되지 아니한 배당금		460,890
	재무제표 발행승인일 전에 제안 또는 선언되었으나 당해 기간 동안에 소유주에 대한 분배금으로 인식되지 아니한 배당금	보통주에 지급될 주당배당금	7,600
	해약환급금준비금 적립(환입)예정액		1,302,060
	비상위험준비금 적립예정액		76,142
	대손준비금 적립(환입)예정액		53,290
	임의적립금 처분액		0
차기이월 미처분이익잉여금			139,698
이익잉여금 처분예정일			2026-03-20

전기 (단위 : 백만원)

			공시금액
미처분이익잉여금			1,798,067
미처분이익잉여금	전기이월이익잉여금		25,838
	기타포괄손익-공정가치 측정 금융상품의 처분이익 재분류		0
	당기순이익(손실)		1,772,229
	신종자본증권배당		0
	자기주식 소각		0

임의적립금 등의 이입액			71,121
임의적립금 등의 이입액	대손준비금 이입액		71,121
	임의적립금 이입액		0
이익잉여금 처분액			1,841,910
이익잉여금 처분액	재무제표 발행승인일 전에 제안 또는 선언되었으나 당해 기간 동안에 소유주에 대한 분배금으로 인식되지 아니한 배당금		408,296
	재무제표 발행승인일 전에 제안 또는 선언되었으나 당해 기간 동안에 소유주에 대한 분배금으로 인식되지 아니한 배당금	보통주에 지급될 주당배당금	6,800
	해약환급금준비금 적립(환입)예정액		593,447
	비상위험준비금 적립예정액		140,167
	대손준비금 적립(환입)예정액		0
	임의적립금 처분액		700,000
차기이월 미처분이익잉여금			27,278
이익잉여금 처분예정일			2025-03-21

38. 현금흐름표

영업활동으로 인한 현금흐름 산출시 반영된 수익 및 비용의 조정내역

영업활동으로 인한 현금흐름 산출시 반영된 수익 및 비용의 조정내역

당기 (단위 : 백만원)

		공시금액
당기순이익조정을 위한 가감		(11,781,145)
당기순이익조정을 위한 가감	이자수익에 대한 조정	(1,531,547)
	이자비용 조정	430,364
	배당수익에 대한 조정	(57,245)
	법인세비용 조정	573,074
	당기손익-공정가치측정금융상품평가이익	(319,698)
	당기손익-공정가치측정금융상품처분이익	(51,180)
	당기손익인식지정금융자산평가이익	0
	기타포괄손익-공정가치측정금융자산처분이익	(113,974)
	파생상품거래이익	(645,053)
	파생상품평가이익	(103,402)

	당기손익-공정가치측정금융상품평가손실	289,603
	당기손익-공정가치측정금융상품처분손실	58,199
	기타포괄손익-공정가치측정금융자산처분손실	77,581
	당기손익인식지정금융자산평가손실	2,016
	파생상품거래손실 조정	681,294
	파생상품평가손실 조정	279,681
	신용손실충당금 환입액	(38,941)
	신용손실충당금 전입액	45,942
	외화거래이익 조정	(351,414)
	외화거래손실 조정	228,144
	보험수익 조정	(15,298,366)
	재보험수익 조정	(69,444)
	보험비용 조정	2,376,253
	재보험비용 조정	934,136
	보험금융수익 조정	(24,359)
	재보험금융수익 조정	(47,282)
	보험금융비용 조정	718,488
	재보험금융비용 조정	9,055
	퇴직급여 조정	23,411
	복리후생비 조정	77,160
	감가상각비에 대한 조정	68,844
	무형자산상각비에 대한 조정	25,805
	복구충당부채전입액 조정	(3,004)
	임대료수익 조정	(872)
	임차료비용 조정	1,483
	유형자산처분이익 조정	0
	유형자산처분손실 조정	0
	무형자산처분이익	0
	무형자산처분손실 조정	1
	리스해지이익 조정	(9)
	종속기업/관계기업/공동기업투자손상차손	19,375
	종속기업/관계기업/공동기업투자손상차손환입	(45,288)
	무형자산손상차손 조정	24

전기 (단위 : 백만원)

		공시금액
당기순이익조정을 위한 가감		(12,073,304)
당기순이익조정을 위한 가감	이자수익에 대한 조정	(1,382,878)
	이자비용 조정	323,554
	배당수익에 대한 조정	(25,918)
	법인세비용 조정	593,585
	당기손익-공정가치측정금융상품 평가이익	(258,352)
	당기손익-공정가치측정금융상품 처분이익	(81,613)
	당기손익인식지정금융자산평가 이익	(413)
	기타포괄손익-공정가치측정금융 자산처분이익	(97,459)
	파생상품거래이익	(250,529)
	파생상품평가이익	(1,784)
	당기손익-공정가치측정금융상품 평가손실	210,479
	당기손익-공정가치측정금융상품 처분손실	41,299
	기타포괄손익-공정가치측정금융 자산처분손실	35,105
	당기손익인식지정금융자산평가 손실	0
	파생상품거래손실 조정	682,719
	파생상품평가손실 조정	646,721
	신용손실충당금 환입액	(21,051)
	신용손실충당금 전입액	94,913
	외화거래이익 조정	(1,020,463)
	외화거래손실 조정	48,200
	보험수익 조정	(14,756,126)
	재보험수익 조정	51,630
	보험비용 조정	1,257,208
	재보험비용 조정	940,205
	보험금융수익 조정	(19,343)
	재보험금융수익 조정	(60,440)
	보험금융비용 조정	855,964
	재보험금융비용 조정	(5,996)
	퇴직급여 조정	21,149
	복리후생비 조정	0

	감가상각비에 대한 조정	70,243
	무형자산상각비에 대한 조정	36,594
	복구충당부채전입액 조정	(3)
	임대료수익 조정	(1,329)
	임차료비용 조정	1,678
	유형자산처분이익 조정	(1)
	유형자산처분손실 조정	3
	무형자산처분이익	(808)
	무형자산처분손실 조정	5
	리스해지이익 조정	(52)
	종속기업/관계기업/공동기업투자손상차손	0
	종속기업/관계기업/공동기업투자손상차손환입	0
	무형자산손상차손 조정	0

영업활동으로 인한 자산 부채의 변동 내역에 대한 공시

영업활동으로 인한 자산 부채의 변동 내역에 대한 공시

당기 (단위 : 백만원)

		공시금액
영업활동으로 인한 자산 부채의 변동		8,686,735
영업활동으로 인한 자산 부채의 변동	예치금의 감소(증가)	(57,730)
	당기손익-공정가치측정금융자산의 감소(증가) - 영업활동	(4,809,906)
	대출채권의 감소(증가)	(1,695,817)
	받을어음의 감소(증가)	154
	미수금의 감소(증가)	4,103
	미수수익의 감소(증가)	(23,720)
	공탁금의 감소(증가)	(2,826)
	보험, 재보험 및 투자계약부채의 증가(감소)	15,176,486
	선급비용의 감소 (증가)	(2,436)
	선급금의 감소(증가)	(5,043)
	기타자산의 감소(증가)	
	미지급금의 증가(감소)	42,274
	미지급비용의 증가(감소)	47,904
	퇴직금의지급	(36,105)
	사외적립자산의공정가치의 감소(증가)	33,297

	사후처리, 복구, 정화 비용을 위한 충당부채의 증가(감소)	(557)
	기타부채의 증가(감소)	16,657

전기 (단위 : 백만원)

		공시금액
영업활동으로 인한 자산 부채의 변동		12,077,763
영업활동으로 인한 자산 부채의 변동	예치금의 감소(증가)	74,076
	당기손익-공정가치측정금융자산의 감소(증가) - 영업활동	400,736
	대출채권의 감소(증가)	(1,815,009)
	받을어음의 감소(증가)	(117)
	미수금의 감소(증가)	16,632
	미수수익의 감소(증가)	(15,669)
	공탁금의 감소(증가)	1,538
	보험, 재보험 및 투자계약부채의 증가(감소)	13,376,354
	선급비용의 감소 (증가)	(2,760)
	선급금의 감소(증가)	2,348
	기타자산의 감소(증가)	
	미지급금의 증가(감소)	45,661
	미지급비용의 증가(감소)	20,738
	퇴직금의지급	(37,555)
	사외적립자산의공정가치의 감소(증가)	11,119
	사후처리, 복구, 정화 비용을 위한 충당부채의 증가(감소)	(544)
	기타부채의 증가(감소)	215

현금의 유입과 유출이 없는 중요한 거래에 대한 공시

현금의 유입과 유출이 없는 중요한 거래에 대한 공시

당기 (단위 : 백만원)

	공시금액
중요한 비현금 거래, 대출채권및수취채권의 제각 등	(31,984)
중요한 비현금 거래, 유형자산 취득대금과 미지급금의 조정	(7)
중요한 비현금 거래, 유형자산과 투자부동산 간의 대체	5,427
중요한 비현금 거래, 선급금의 유형자산 대체	19,145

대체에 따른 증가(감소), 무형자산 및 영업권	7,551
중요한 비현금거래, 선급금의 종속기업투자주식 대체	0
중요한 비현금거래, 임대보증금 및 임차보증금의 현재가치 계상	567
중요한 비현금 거래, 리스 사용권자산의 증가	(42,746)
중요한 비현금 거래, 복구충당부채로 인한 유형자산 증가	796
중요한 비현금 거래, 기타포괄손익-공정가치측정금융자산평가이익	(400,688)
중요한 비현금 거래, 위험회피목적파생상품평가손실	(809,256)
세후기타포괄손익, 외화환산외환차이	(8,397)
세후기타포괄손익, 당기손익에서 제외되나 당기손익으로 재분류될 발행한 보험계약의 보험금융수익(비용)	594,193
세후기타포괄손익, 당기손익에서 제외되는 보유재보험계약의 금융수익(비용)	(3,464)
확정급여제도의 재측정손익(세후기타포괄손익)	(923)

전기 (단위 : 백만원)

	공시금액
중요한 비현금 거래, 대출채권및수취채권의 제각 등	(29,274)
중요한 비현금 거래, 유형자산 취득대금과 미지급금의 조정	(677)
중요한 비현금 거래, 유형자산과 투자부동산 간의 대체	(4,490)
중요한 비현금 거래, 선급금의 유형자산 대체	8,075
대체에 따른 증가(감소), 무형자산 및 영업권	7,263
중요한 비현금거래, 선급금의 종속기업투자주식 대체	158,698
중요한 비현금거래, 임대보증금 및 임차보증금의 현재가치 계상	557
중요한 비현금 거래, 리스 사용권자산의 증가	(46,521)
중요한 비현금 거래, 복구충당부채로 인한 유형자산 증가	6,361
중요한 비현금 거래, 기타포괄손익-공정가치측정금융자산평가이익	66,453
중요한 비현금 거래, 위험회피목적파생상품평가손실	73,777
세후기타포괄손익, 외화환산외환차이	30,495

세후기타포괄손익, 당기손익에서 제외되나 당기손익으로 재분류될 발행한 보험계약의 보험금융수익(비용)	(1,880,665)
세후기타포괄손익, 당기손익에서 제외되는 보유 재보험계약의 금융수익(비용)	11,512
확정급여제도의 재측정손익(세후기타포괄손익)	(19,615)

재무제표이용자들이 재무활동에서 생기는 부채의 변동을 평가할 수 있게 하는 정보의 공시

재무활동에서 생기는 부채의 조정에 관한 공시

재무활동에서 생기는 부채의 조정에 관한 공시

당기 (단위 : 백만원)

	임대보증금	차입부채	리스 부채	재무활동에서 생기는 부채 합계
재무활동에서 생기는 기초 부채	31,026	667,914	34,458	733,398
재무현금흐름, 재무활동에서 생기는 부채의 증가(감소)	(2,514)	798,118	(41,124)	754,480
그 밖의 변동, 재무활동에서 생기는 부채의 증가(감소)	126	331	44,014	44,471
재무활동에서 생기는 기말 부채	28,638	1,466,363	37,348	1,532,349

전기 (단위 : 백만원)

	임대보증금	차입부채	리스 부채	재무활동에서 생기는 부채 합계
재무활동에서 생기는 기초 부채	30,079	869,692	26,191	925,962
재무현금흐름, 재무활동에서 생기는 부채의 증가(감소)	535	(202,000)	(39,714)	(241,179)
그 밖의 변동, 재무활동에서 생기는 부채의 증가(감소)	412	222	47,981	48,615
재무활동에서 생기는 기말 부채	31,026	667,914	34,458	733,398

39. 특수관계자와의 거래

39-1 보고기간종료일 현재 당사의 관계기업은 다음과 같습니다.

기업명	영업소재지	재무제표 사용일	지분율(%)	
			당기말	전기말

DB증권㈜ (주1)	대한민국	2025.12.31	26.83	25.08
안청재산보험주식유한공사(주2)	중국	2025.12.31	15.01	15.01
Post and Telecommunication Joint Stock Insurance Corporation	베트남	2025.12.31	37.32	37.32

(주1) DB증권㈜에 대한 소유지분율은 26.83%이나, DB증권㈜가 보유한 자기주식 등으로 인해 의결권 지분율은 28.39%입니다.

(주2) 피투자회사에 대한 당사의 지분율은 20% 미만이나, 피투자회사 이사회의 참석, 경영진의 인사교류 및 주요자산의 매각과 인수거래 등과 같은 당해 피투자회사의 재무정책과 영업정책에 관한 의사결정과정에 참여하는 등 당사가 사실상 피투자회사에 유의한 영향력을 행사하고 있어 지분법을 적용하여 평가하였습니다.

39-2 당기말 현재 당사의 기타특수관계자는 다음과 같습니다.

구 분	기업명
종속기업의 종속기업	DB인프라TCR전문투자형사모투자신탁제1호, KB터키차나칼레도로연계전문사모투자신탁, 현대라이징스타일반사모증권투자신탁1호 외
관계기업의 종속기업	㈜DB저축은행, DB자산운용㈜ 외
기타 특수관계자(주2)	DB스탁인베스트㈜, ㈜DB Inc., DB인베스트㈜, 동부철구㈜, ㈜DB월드(주1), ㈜DB하이텍, DB김준기문화재단, ㈜DB글로벌칩, 디비커뮤니케이션즈㈜, ㈜디비기술투자 외

(주1) 당기 중 ㈜DB메탈과 ㈜DB월드건설을 흡수합병하였습니다.

(주2) 한국채택국제회계기준 제1024호 문단9에서 정의하는 특수관계자에는 해당하지 않으나, 공정거래위원회가 지정한 대규모기업집단계열회사는 한국채택국제회계기준 제1024호 문단10에서 규정하는 실질관계에 따른 특수관계자라는 증권선물위원회의 해석에 따라 특수관계자로 분류되는 회사를 포함하고 있습니다.

주요 경영진에 대한 보상에 대한 공시

주요 경영진에 대한 보상에 대한 공시

당기 (단위 : 백만원)

	공시금액
주요 경영진에 대한 보상, 단기종업원급여	19,419
주요 경영진에 대한 보상, 퇴직급여	1,162
주요 경영진에 대한 보상	20,581

전기 (단위 : 백만원)

	공시금액
주요 경영진에 대한 보상, 단기종업원급여	17,330
주요 경영진에 대한 보상, 퇴직급여	1,183
주요 경영진에 대한 보상	18,513

특수관계자거래에 대한 공시

당기

(단위 : 백만원)

	전체 특수관계자																									
	종속기업													관계기업			그 밖의 특수관계자									
	DB생명보험㈜	DB캐피탈㈜	DB자동차보험손해사정㈜	DBCSI손해사정㈜	DBCAS손해사정㈜	DBCNS자동차손해사정㈜	DB MnS㈜	DB금융서비스㈜	DB Advisory America, Ltd.	John Mullen & Co., Inc.	DBV Insurance Group Joint Stock Company	Sai Gon Hanoi Insurance Corporation	연결대상수익증권	DB증권㈜	안정재산보험주식유한공사	Post and Telecommunication Joint Stock Insurance Corporation	DB자산운용㈜	㈜DB Inc.	㈜DB하이텍	㈜DB벨드	DB FIS㈜	DB김준기문화재단	상동종산㈜	㈜발텍	㈜강원원보	㈜DB저축은행 외	전체 특수관계자 합계
수익, 특수관계자 거래	5,962	1,071	3,860	1,550	2,297	3,090	1,567	109	0	0	362	13	354,818	6,310	609	1,042	193	6,340	2,168	950		246	3	90	3	472	393,125
비용, 특수관계자 거래	14	0	116,686	44,990	44,595	59,385	132,404	12,910	1,260	9,420	166	7	0	0	541	481	8,904	103,085	0	1,986		3,000	5,257	25,444	1,696	0	572,231
부동산과 그 밖의 자산의 구입, 특수관계자거래	0	0	0	0	0	0	0	0	0	0	0	0	0	0	0	0	0	15,906	0	0		0	7	0	0	0	15,913

전기

(단위 : 백만원)

	전체 특수관계자																									
	종속기업													관계기업			그 밖의 특수관계자									
	DB생명보험㈜	DB캐피탈㈜	DB자동차보험손해사정㈜	DBCSI손해사정㈜	DBCAS손해사정㈜	DBCNS자동차손해사정㈜	DB MnS㈜	DB금융서비스㈜	DB Advisory America, Ltd.	John Mullen & Co., Inc.	DBV Insurance Group Joint Stock Company	Sai Gon Hanoi Insurance Corporation	연결대상수익증권	DB증권㈜	안정재산보험주식유한공사	Post and Telecommunication Joint Stock Insurance Corporation	DB자산운용㈜	㈜DB Inc.	㈜DB하이텍	㈜DB벨드	DB FIS㈜	DB김준기문화재단	상동종산㈜	㈜발텍	㈜강원원보	㈜DB저축은행 외	전체 특수관계자 합계
수익, 특수관계자 거래	5,245	518	3,695	1,492	2,175	2,980	1,792	105	0	0	384		317,562	4,065	640	2,206	210	5,830	1,984		40	200	0	81	0	1,562	352,766
비용, 특수관계자 거래	25	0	102,666	45,114	45,181	58,631	124,422	12,977	1,390	12,933	650		0	0	383	461	5,710	43,959	1,431		43,274	2,000	4,904	25,019	1,867	760	533,757
부동산과 그 밖의 자산의 구입, 특수관계자거래	0	0	0	0	0	0	0	0	0	0	0		0	0	0	0	0	11,080	0		0	0	0	0	0	0	11,080

특수관계자 거래에 대한 각주

㈜DB Inc.로부터 취득한 무형자산 중 일부는 취득이 완료되지 않아 선급금으로 계상하고 있습니다.

특수관계자 자금거래에 관한 공시

특수관계자 자금거래에 관한 공시

당기 (단위 : 백만원)

	전체 특수관계자			전체 특수관계자 합계
	종속기업		그 밖의 특수관계자	
	DB캐피탈㈜	연결대상 수익증권	㈜DB월드	
대여거래, 대여	30,000	0		30,000
대여거래, 회수	0	0		0
현금출자, 출자금 납입	35,003	2,163,057		2,198,060
현금출자, 출자금 회수	0	1,320,105		1,320,105

전기 (단위 : 백만원)

	전체 특수관계자			전체 특수관계자 합계
	종속기업		그 밖의 특수관계자	
	DB캐피탈㈜	연결대상 수익증권	㈜DB월드	
대여거래, 대여	0	0	0	0
대여거래, 회수	10,000	0	0	10,000
현금출자, 출자금 납입	0	1,461,733	1,953	1,463,686
현금출자, 출자금 회수	0	1,000,389	0	1,000,389

특수관계자거래의 채권·채무 잔액에 대한 공시

특수관계자거래의 채권·채무 잔액에 대한 공시

당기 (단위 : 백만원)

		전체 특수관계자															
		종속기업									관계기업	그 밖의 특수관계자					전체 특수관계자 합계
		DB생명보험㈜	DB캐피탈㈜	DB자동차보험손해사정㈜	DBCAS손해사정㈜	DBCSI손해사정㈜	DBCNS자동차손해사정㈜	DB MnS㈜	DB금융서비스㈜	John Mullen & Co., Inc.	DB증권㈜	DB자산운용㈜	㈜DB Inc.	㈜빌딕	㈜DB하이텍 외	㈜DB저축은행 외	
자산, 특수관계자거래																	
자산, 특수관계자 거래	예치금, 특수관계자거래	0	0	0	0	0	0	0	0	0	1	0	0	0	0		1
	대출채권, 특수관계자거래	0	30,000	0	0	0	0	0	0	0	0	0	0	0	0		30,000
	기타채권, 특수관계자거래	5,642	229	552	0	90	0	8	24	0	0	1	13,430	0	225		20,201
부채, 특수관계자거래																	
부채, 특수관계자 거래	최선추정부채, 특수관계자거래	0	0	0	0	0	0	0	0	0	0	0	(2)	0	0		(2)
	투자계약부채, 특수관계자거래	49,112	0	72,556	20,079	12,190	27,371	1,013	563	0	25	103	6,601	0	888		190,501
	기타채무, 특수관계자거래	1	0	4,446	3,830	3,794	3,175	14,864	1,278	657	0	1,795	22,410	1,681	532		58,463

	임대보증금, 특수관계자거래	11,366	0	533	827	292	893	734	8	0	463	0	1,012	63	771		16,962

전기 (단위 : 백만원)

		전체 특수관계자															전체 특수관계자
		종속기업									관계기업	그 밖의 특수관계자					
		DB생명보험㈜	DB캐피탈㈜	DB자동차보험손해사정㈜	DBCAS손해사정㈜	DBCSI손해사정㈜	DBCNS자동차손해사정㈜	DB MnS㈜	DB금융서비스㈜	John Mullen & Co., Inc.	DB증권㈜	DB자산운용㈜	㈜DB Inc.	㈜빌딕	㈜DB하이텍 외	㈜DB저축은행 외	합계
자산, 특수관계자거래																	
자산, 특수관계자거래	예치금, 특수관계자거래	0		0	0	0	0	0	0	0	1,002	0	0	0		0	1,002
	대출채권, 특수관계자거래	0		0	0	0	0	0	0	0	0	0	0	0		0	0
	기타채권, 특수관계자거래	25,349		525	2	160	0	1	23	0	0	1	1,418	1		492	27,972
부채, 특수관계자거래																	
부채, 특수관계자거래	최선추정부채, 특수관계자거래	0		0	0	0	0	0	0	0	0	0	(1)	0		0	(1)
	투자계약부채, 특수관계자거래	45,050		67,131	18,080	11,005	12,199	1,352	486	0	0	100	4,929	0		821	161,153
	기타채무, 특수관계자거래	0		4,671	4,554	3,955	2,234	10,798	1,196	479	0	1,573	17,651	1,716		638	49,465
	임대보증금, 특수관계자거래	13,003		522	754	286	893	852	8	0	1,356	16	741	0		878	19,309

주요 특수관계자를 통한 채권 매매 내역 공시

주요 특수관계자를 통한 채권 매매 내역 공시

당기 (단위 : 백만원)

	전체 특수관계자
	관계기업
	DB증권㈜
매도, 채무증권, 특수관계자거래	2,941,940
매수, 채무증권, 특수관계자거래	3,686,150

전기 (단위 : 백만원)

	전체 특수관계자
	관계기업
	DB증권㈜
매도, 채무증권, 특수관계자거래	1,908,465
매수, 채무증권, 특수관계자거래	2,268,664

특수관계자와의 약정에 대한 공시

특수관계자와의 약정에 대한 공시

당기 (단위 : 백만원)

	전체 특수관계자

	종속기업	
	DB캐피탈㈜	연결대상 수익증권
약정 금액	39,000	4,664,549
실행된 약정 금액	20,000	2,847,324
약정에 대한 설명	원화대출약정	유가증권매입계약

전기 (단위 : 백만원)

	전체 특수관계자	
	종속기업	
	DB캐피탈㈜	연결대상 수익증권
약정 금액	49,000	1,982,865
실행된 약정 금액	0	934,272
약정에 대한 설명	원화대출약정	유가증권매입계약

40. 금융자산과 금융부채의 공정가치

공정가치측정에 사용된 평가과정에 대한 기술

가. 활성시장이 존재하는 금융자산과 금융부채의 공정가치는 시장가격을 이용하여 결정되었습니다.

나. 파생상품을 제외한 금융자산과 금융부채의 공정가치는 관측가능한 현행시장거래로부터의 가격과 일반적으로 인정된 가격결정모형을 따라 결정되었습니다.

다. 파생상품의 공정가치는 시장가격을 이용할 수 없는 경우에는 (보고일 현재 관찰가능한 시장이자율을 통해 추정한) 수익률곡선을 이용하여 할인한 현금흐름으로 공정가치를 추정하였습니다.

라. 재무상태표에 공정가치로 측정하지 않는 금융자산 및 금융부채의 공정가치는 활성시장이 존재하는 경우 활성시장 공시가격을 사용합니다. 활성시장이 없는 경우에는 유사한 금융상품의 시장이자율로 예상미래현금을 할인하여 산출합니다. 명시된 이자율이 없는 단기수취채권 및 단기지급채무와 만기가 1년 이내이거나 변동금리부인 금융자산 및 부채는 장부금액이 공정가치의 합리적인 근사치이므로 공정가치는 장부금액과 동일합니다. 파생상품의 공정가치는 시장가격을 이용할 수 없는 경우 (보고기간종료일 현재 관찰 가능한 시장이자율을 통해 추정한)수익률 곡선을 이용하여 할인한 현금흐름으로 공정가치를 추정하였습니다.

마. 투자계약부채의 경우 장부금액을 공정가치의 합리적인 근사치로 보아 장부금액을 공정가치로 공시하였으므로 이와 관련한 공정가치 서열체계는 공시하지 않습니다.

자산의 공정가치 및 장부금액

자산의 공정가치 및 장부금액

당기 (단위 : 백만원)

	금융자산, 범주							
	당기손익인식금융자산							
	금융자산, 분류							금융자산, 분류 합계
	현금및현금성자산	예치금	지분증권	채무증권	대여금	기타금융자산	파생상품자산	
금융			53,3	17,6				17,7

	금융자산, 범주							
	공정가치평가를 기타포괄손익으로 인식하는 금융자산							
	기타포괄손익-공정가치로 측정하는 금융자산, 범주							
	금융자산, 분류							금융자산, 분류 합계
	현금및현금성자산	예치금	지분증권	채무증권	대여금	기타금융자산	파생상품자산	
금융				19,0				19,0

	금융자산, 범주							
	공정가치평가를 기타포괄손익으로 인식하는 금융자산							
	기타포괄손익-공정가치 지정 지분상품투자							
	금융자산, 분류							금융자산, 분류 합계
	현금및현금성자산	예치금	지분증권	채무증권	대여금	기타금융자산	파생상품자산	
금융			1,08					1,08

	금융자산, 범주							
	상각후원가로 측정하는 금융자산, 범주							
	금융자산, 분류							금융자산, 분류 합계
	현금및현금성자산	예치금	지분증권	채무증권	대여금	기타금융자산	파생상품자산	
금융	908,	205,			14,8	750,		16,6

	금융자산, 범주								
	위험회피목적파생상품자산								금융자산, 범주 합계
	금융자산, 분류							금융자산, 분류 합계	
	현금및현금성자산	예치금	지분증권	채무증권	대여금	기타금융자산	파생상품자산		
금융							64,5	64,5	54,5

자산			53	69,113				22,466				34,143				34,143			7,295				7,295	017	511			07,251	610		71,389							57	57	79,850
금융자산, 공정가치			53,353	17,669,113				17,722,466				19,034,143				19,034,143			1,087,295				1,087,295	908,017	205,511			14,500,873	750,103		16,364,504							64,557	64,557	54,272,965

전기

(단위 : 백만원)

	금융자산, 범주																																						
	당기손익인식금융자산								공정가치평가를 기타포괄손익으로 인식하는 금융자산								상각후원가로 측정하는 금융자산, 범주								위험회피목적파생상품자산								금융자산, 범주 합계							
	기타포괄손익-공정가치로 측정하는 금융자산, 범주								기타포괄손익-공정가치 지정 지분상품투자																															
	금융자산, 분류							금융자산, 분류합계	금융자산, 분류							금융자산, 분류합계	금융자산, 분류							금융자산, 분류합계	금융자산, 분류							금융자산, 분류합계	금융자산, 분류							금융자산, 분류합계	
	현금및현금성자산	예치금	지분증권	채무증권	대여금	기타금융자산	파생상품자산		현금및현금성자산	예치금	지분증권	채무증권	대여금	기타금융자산	파생상품자산		현금및현금성자산	예치금	지분증권	채무증권	대여금	기타금융자산	파생상품자산		현금및현금성자산	예치금	지분증권	채무증권	대여금	기타금융자산	파생상품자산		현금및현금성자산	예치금	지분증권	채무증권	대여금	기타금융자산	파생상품자산	
금융자산		31,567	58,475	11,328,242				11,418,284				21,500,566				21,500,566			725,470				725,470	597,329	154,919			13,022,002	692,614		14,466,864							149,469	149,469	48,260,653
금융자산, 공정가치		31,567	58,475	11,328,242				11,418,284				21,500,566				21,500,566			725,470				725,470	597,330	154,919			12,871,688	692,219		14,316,136							149,469	149,469	48,109,925

부채의 공정가치 및 장부금액

부채의 공정가치 및 장부금액

당기

(단위 : 백만원)

	차입부채	기타금융부채	위험회피목적파생상품부채	투자계약부채	금융부채, 분류 합계
금융부채	1,466,363	780,610	1,443,144	12,963,234	16,653,351
금융부채, 공정가치	1,474,877	781,267	1,443,143	12,963,234	16,662,521

전기

(단위 : 백만원)

	차입부채	기타금융부채	위험회피목적파생상품부채	투자계약부채	금융부채, 분류 합계
금융부채	667,914	685,731	651,255	9,134,934	11,139,834
금융부채, 공정가치	661,188	685,738	651,255	9,134,934	11,133,115

공정가치측정 분류내의 공정가치 서열체계의 수준에 대한 공시

공정가치측정 분류내의 공정가치 서열체계의 수준에 대한 공시

	공정가치 서열체계 수준 1	공정가치 서열체계 수준 2	공정가치 서열체계 수준 3

공정가치측정 분류내의 공정가치 서열체계의 수준에 대한 기술	동일한 자산이나 부채에 대한 활성시장의(조정되지 않은) 공시가격	직접적으로(예: 가격) 또는 간접적으로(예: 가격에서 도출되어) 관측가능한,자산이나 부채에 대한 투입변수. 단 수준 1에 포함된 공시가격은 제외함	관측가능한 시장자료에 기초하지 않은, 자산이나 부채에 대한 투입변수(관측가능하지 않은 투입변수)

자산의 공정가치측정에 대한 공시

자산의 공정가치측정에 대한 공시

당기

(단위 : 백만원)

측정 전체 / 공정가치 / 공정가치 서열체계의 모든 수준

공정가치 서열체계 수준 1 / 금융자산, 범주	당기손익인식금융자산					공정가치평가를 기타포괄손익으로 인식하는 금융자산 - 기타포괄손익-공정가치 지정 지분상품투자					공정가치평가를 기타포괄손익으로 인식하는 금융자산 - 기타포괄손익-공정가치로 측정하는 금융자산, 범주					위험회피목적파생상품자산					금융자산, 범주 합계
	예치금	지분증권	채무증권	파생상품자산	금융자산, 분류 합계	예치금	지분증권	채무증권	파생상품자산	금융자산, 분류 합계	예치금	지분증권	채무증권	파생상품자산	금융자산, 분류 합계	예치금	지분증권	채무증권	파생상품자산	금융자산, 분류 합계	
금융자산		53,353	1,631,783		1,685,136		0			0			7,424,012		7,424,012				0	0	9,109,148

공정가치 서열체계 수준 2 / 금융자산, 범주	당기손익인식금융자산					공정가치평가를 기타포괄손익으로 인식하는 금융자산 - 기타포괄손익-공정가치 지정 지분상품투자					공정가치평가를 기타포괄손익으로 인식하는 금융자산 - 기타포괄손익-공정가치로 측정하는 금융자산, 범주					위험회피목적파생상품자산					금융자산, 범주 합계
	예치금	지분증권	채무증권	파생상품자산	금융자산, 분류 합계	예치금	지분증권	채무증권	파생상품자산	금융자산, 분류 합계	예치금	지분증권	채무증권	파생상품자산	금융자산, 분류 합계	예치금	지분증권	채무증권	파생상품자산	금융자산, 분류 합계	
금융자산		0	5,007,201		5,007,201		1,082,620			1,082,620			11,453,490		11,453,490				64,557	64,557	17,607,868

공정가치 서열체계 수준 3 / 금융자산, 범주	당기손익인식금융자산					공정가치평가를 기타포괄손익으로 인식하는 금융자산 - 기타포괄손익-공정가치 지정 지분상품투자					공정가치평가를 기타포괄손익으로 인식하는 금융자산 - 기타포괄손익-공정가치로 측정하는 금융자산, 범주					위험회피목적파생상품자산					금융자산, 범주 합계	공정가치 서열체계의 모든 수준 합계
	예치금	지분증권	채무증권	파생상품자산	금융자산, 분류 합계	예치금	지분증권	채무증권	파생상품자산	금융자산, 분류 합계	예치금	지분증권	채무증권	파생상품자산	금융자산, 분류 합계	예치금	지분증권	채무증권	파생상품자산	금융자산, 분류 합계		
금융자산		0	11,030,128		11,030,128		4,675			4,675			156,640		156,640				0	0	11,191,443	37,908,459

전기

(단위 : 백만원)

측정 전체 / 공정가치 / 공정가치 서열체계의 모든 수준

공정가치 서열체계 수준 1 / 금융자산, 범주	당기손익인식금융자산					공정가치평가를 기타포괄손익으로 인식하는 금융자산 - 기타포괄손익-공정가치 지정 지분상품투자					공정가치평가를 기타포괄손익으로 인식하는 금융자산 - 기타포괄손익-공정가치로 측정하는 금융자산, 범주					위험회피목적파생상품자산					금융자산, 범주 합계
	예치금	지분증권	채무증권	파생상품자산	금융자산, 분류	예치금	지분증권	채무증권	파생상품자산	금융자산, 분류	예치금	지분증권	채무증권	파생상품자산	금융자산, 분류	예치금	지분증권	채무증권	파생상품자산	금융자산, 분류	

공정가치 서열체계 수준 2 / 금융자산, 범주	당기손익인식금융자산					공정가치평가를 기타포괄손익으로 인식하는 금융자산 - 기타포괄손익-공정가치 지정 지분상품투자					공정가치평가를 기타포괄손익으로 인식하는 금융자산 - 기타포괄손익-공정가치로 측정하는 금융자산, 범주					위험회피목적파생상품자산					금융자산, 범주 합계
	예치금	지분증권	채무증권	파생상품자산	금융자산, 분류	예치금	지분증권	채무증권	파생상품자산	금융자산, 분류	예치금	지분증권	채무증권	파생상품자산	금융자산, 분류	예치금	지분증권	채무증권	파생상품자산	금융자산, 분류	

공정가치 서열체계 수준 3 / 금융자산, 범주	당기손익인식금융자산					공정가치평가를 기타포괄손익으로 인식하는 금융자산 - 기타포괄손익-공정가치 지정 지분상품투자					공정가치평가를 기타포괄손익으로 인식하는 금융자산 - 기타포괄손익-공정가치로 측정하는 금융자산, 범주					위험회피목적파생상품자산					금융자산, 범주 합계	공정가치 서열체계의 모든 수준
	예치금	지분증권	채무증권	파생상품자산	금융자산, 분류	예치금	지분증권	채무증권	파생상품자산	금융자산, 분류	예치금	지분증권	채무증권	파생상품자산	금융자산, 분류	예치금	지분증권	채무증권	파생상품자산	금융자산, 분류		

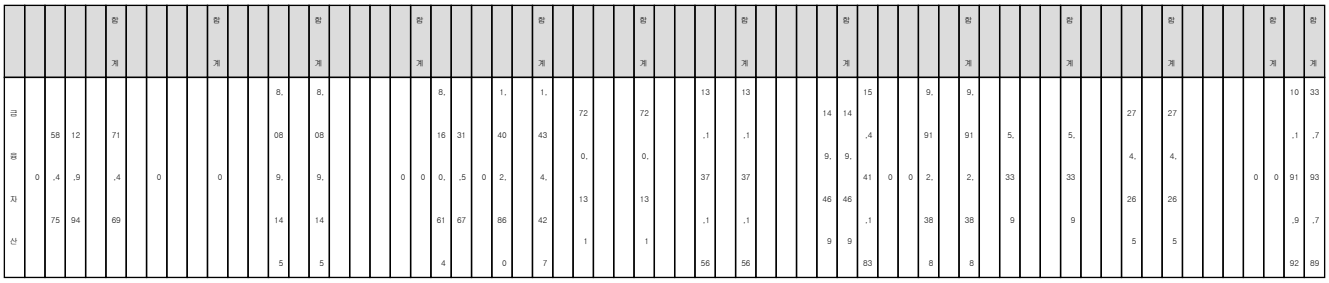

부채의 공정가치측정에 대한 공시

부채의 공정가치측정에 대한 공시

당기 (단위 : 백만원)

	측정 전체			
	공정가치			
	공정가치 서열체계의 모든 수준			공정가치 서열체계의 모든 수준 합계
	공정가치 서열체계 수준 1	공정가치 서열체계 수준 2	공정가치 서열체계 수준 3	
	금융부채, 분류			
	위험회피목적파생상품부채			
금융부채	0	1,443,143	0	1,443,143

전기 (단위 : 백만원)

	측정 전체			
	공정가치			
	공정가치 서열체계의 모든 수준			공정가치 서열체계의 모든 수준 합계
	공정가치 서열체계 수준 1	공정가치 서열체계 수준 2	공정가치 서열체계 수준 3	
	금융부채, 분류			
	위험회피목적파생상품부채			
금융부채	0	651,255	0	651,255

평가기법 및 투입변수 수준2 자산

평가기법 및 투입변수 수준2 자산

당기

	측정 전체				
	공정가치				
	공정가치 서열체계의 모든 수준				
	공정가치 서열체계 수준 2				
	자산				
	당기손익인식금융자산		공정가치평가를 기타포괄손익으로 인식하는 금융자산		위험회피목적파생상품자산
	당기손익-공정가치 측정예치금	당기손익-공정가치 측정채무증권	기타포괄손익-공정가치 지정 지분상품 투자	기타포괄손익-공정가치로 측정하는 금융자산, 범주	

				기타포괄손익-공정가치측정채무증권	
공정가치측정에 사용된 평가기법에 대한 기술, 자산		순자산접근법, DCF모형, Hull & White 이자율모형, Monte Carlo 시뮬레이션	Hull & White 이자율모형, Monte Carlo 시뮬레이션	DCF모형, Hull & White 이자율모형, Monte Carlo 시뮬레이션	DCF모형
공정가치측정에 사용된 투입변수에 대한 기술, 자산		순자산가격, 할인율, 기준금리 커브, 기준금리 변동성	할인율, 기준금리 커브, 기준금리 변동성	할인율, YTM, YTM 변동성, 기준금리 커브, 기준금리 변동성	환율, 금리커브

전기

	측정 전체				
	공정가치				
	공정가치 서열체계의 모든 수준				
	공정가치 서열체계 수준 2				
	자산				
	당기손익인식금융자산		공정가치평가를 기타포괄손익으로 인식하는 금융자산		위험회피목적파생상품자산
	당기손익-공정가치측정예치금	당기손익-공정가치측정채무증권	기타포괄손익-공정가치 지정 지분상품 투자	기타포괄손익-공정가치로 측정하는 금융자산, 범주	
				기타포괄손익-공정가치측정채무증권	
공정가치측정에 사용된 평가기법에 대한 기술, 자산	Hull & White 이자율모형, Monte Carlo 시뮬레이션	순자산접근법, DCF모형, Hull & White 이자율모형, Monte Carlo 시뮬레이션	Hull & White 이자율모형, Monte Carlo 시뮬레이션	DCF모형, Hull & White 이자율모형, Monte Carlo 시뮬레이션	DCF모형
공정가치측정에 사용된 투입변수에 대한 기술, 자산	할인율, 기준금리 커브, 기준금리 변동성	순자산가격, 할인율, 기준금리 커브, 기준금리 변동성	할인율, 기준금리 커브, 기준금리 변동성	할인율, YTM, YTM 변동성, 기준금리 커브, 기준금리 변동성	환율, 금리커브

평가기법 및 투입변수 수준2 부채

평가기법 및 투입변수 수준2 부채

당기

	측정 전체
	공정가치
	공정가치 서열체계의 모든 수준
	공정가치 서열체계 수준 2
	부채
	위험회피목적파생상품부채

공정가치측정에 사용된 평가기법에 대한 기술, 부채	DCF모형
공정가치측정에 사용된 투입변수에 대한 기술, 부채	환율, 금리커브

전기

	측정 전체
	공정가치
	공정가치 서열체계의 모든 수준
	공정가치 서열체계 수준 2
	부채
	위험회피목적파생상품부채
공정가치측정에 사용된 평가기법에 대한 기술, 부채	DCF모형
공정가치측정에 사용된 투입변수에 대한 기술, 부채	환율, 금리커브

평가기법 및 투입변수 수준3 자산

평가기법 및 투입변수 수준3 자산

당기

	측정 전체		
	공정가치		
	공정가치 서열체계의 모든 수준		
	공정가치 서열체계 수준 3		
	자산		
	당기손익인식금융자산	공정가치평가를 기타포괄손익으로 인식하는 금융자산	
	당기손익-공정가치측정 채무증권	기타포괄손익-공정가치 지정 지분상품투자	기타포괄손익-공정가치로 측정하는 금융자산, 범주
			기타포괄손익-공정가치측정채무증권
공정가치측정에 사용된 평가기법에 대한 기술, 자산	순자산가치접근법	현금흐름할인법, 유사기업비교법, 순자산가치접근법, 시장접근법	Loss Bucketing 방법론, Waterfall 구조분석, 담보자산 현금흐름 분석
공정가치측정에 사용된 투입변수에 대한 기술, 자산	순자산가치	할인율, 성장률, 순자산가격, 유사상장기업의 주가배수	개별 CDS, 할인율. 개별 CDS 회수율, 기초자산 현금흐름,

전기

	측정 전체
	공정가치

	공정가치 서열체계의 모든 수준		
	공정가치 서열체계 수준 3		
	자산		
	당기손익인식금융자산	공정가치평가를 기타포괄손익으로 인식하는 금융자산	
	당기손익-공정가치측정 채무증권	기타포괄손익-공정가치 지정 지분상품투자	기타포괄손익-공정가치로 측정하는 금융자산, 범주
			기타포괄손익-공정가치측정채무증권
공정가치측정에 사용된 평가기법에 대한 기술, 자산	순자산가치접근법	현금흐름할인법, 유사기업비교법, 순자산가치접근법, 시장접근법	Loss Bucketing 방법론, Waterfall 구조분석, 담보자산 현금흐름 분석
공정가치측정에 사용된 투입변수에 대한 기술, 자산	순자산가치	할인율, 성장률, 순자산가격, 유사상장기업의 주가배수	개별 CDS, 할인율. 개별 CDS 회수율, 기초자산 현금흐름,

자산의 공정가치측정에 사용된 관측가능하지 않은 투입변수에 대한 공시

자산의 공정가치측정에 사용된 관측가능하지 않은 투입변수에 대한 공시

당기

	측정 전체											
	공정가치											
	공정가치 서열체계의 모든 수준											
	공정가치 서열체계 수준 3											
	자산											
	당기손익인식금융자산				공정가치평가를 기타포괄손익으로 인식하는 금융자산							
	당기손익-공정가치측정채무증권				기타포괄손익-공정가치 지정 지분상품투자				기타포괄손익-공정가치로 측정하는 금융자산, 범주			
									기타포괄손익-공정가치측정채무증권			
	관측할 수 없는 투입변수											
	순자산가치	할인율, 측정 투입변수	성장률	상관계수	순자산가치	할인율, 측정 투입변수	성장률	상관계수	순자산가치	할인율, 측정 투입변수	성장률	상관계수
관측가능하지 않은 투입변수의 변동으로 인한 공정가치 측정치의 민감도에 대한 기술, 자산	순자산가치 상승에 따라 공정가치 상승					할인율 상승에 따라 공정가치 하락	성장율 상승에 따라 공정가치 상승					부도상관계수 변동에 따라 공정가치 변동

전기

	측정 전체											
	공정가치											
	공정가치 서열체계의 모든 수준											
	공정가치 서열체계 수준 3											
	자산											
	당기손익인식금융자산				공정가치평가를 기타포괄손익으로 인식하는 금융자산							
	당기손익-공정가치측정채무증권				기타포괄손익-공정가치 지정 지분상품투자				기타포괄손익-공정가치로 측정하는 금융자산, 범주			
									기타포괄손익-공정가치측정채무증권			
	관측할 수 없는 투입변수											
	순자산가치	할인율, 측정 투입변수	성장률	상관계수	순자산가치	할인율, 측정 투입변수	성장률	상관계수	순자산가치	할인율, 측정 투입변수	성장률	상관계수

관측가능하지 않은 투입변수의 변동으로 인한 공정가치 측정치의 민감도에 대한 기술, 자산	순자산가치 상승에 따라 공정가치 상승					할인율 상승에 따라 공정가치 하락	성장율 상승에 따라 공정가치 상승					부도상관계수 변동에 따라 공정가치 변동

관측할 수 없는 투입변수의 변동으로 인한 공정가치측정의 민감도분석 공시, 자산

관측할 수 없는 투입변수의 변동으로 인한 공정가치측정의 민감도분석 공시, 자산

당기 (단위 : 백만원)

	측정 전체		
	공정가치		
	공정가치 서열체계의 모든 수준		
	공정가치 서열체계 수준 3		
	자산		자산 합계
	공정가치평가를 기타포괄손익으로 인식하는 금융자산		
	기타포괄손익-공정가치 지정 지분상품투자	기타포괄손익-공정가치로 측정하는 금융자산, 범주	
		기타포괄손익-공정가치 측정채무증권	
민감도 분석 대상 금융자산의 공정가치	2,413	156,641	159,054
당기손익(세전)으로 인식된, 가능성이 어느 정도 있고 대체할 수 있는 가정을 반영하기 위한 하나 이상의 관측할 수 없는 투입변수의 변동으로 인한 공정가치 측정치의 증가, 자산	0	0	0
당기손익(세전)으로 인식된, 가능성이 어느 정도 있고 대체할 수 있는 가정을 반영하기 위한 하나 이상의 관측할 수 없는 투입변수의 변동으로 인한 공정가치 측정치의 감소, 자산	0	0	0

기타포괄손익(세전)으로 인식된, 가능성이 어느 정도 있고 대체할 수 있는 가정을 반영하기 위한 하나 이상의 관측할 수 없는 투입변수의 변동으로 인한 공정가치 측정치의 증가, 자산	484	1,187	1,671
기타포괄손익(세전)으로 인식된, 가능성이 어느 정도 있고 대체할 수 있는 가정을 반영하기 위한 하나 이상의 관측할 수 없는 투입변수의 변동으로 인한 공정가치 측정치의 감소, 자산	(174)	(599)	(773)

전기 (단위 : 백만원)

	측정 전체		
	공정가치		
	공정가치 서열체계의 모든 수준		
	공정가치 서열체계 수준 3		
	자산		자산 합계
	공정가치평가를 기타포괄손익으로 인식하는 금융자산		
	기타포괄손익-공정가치 지정 지분상품투자	기타포괄손익-공정가치로 측정하는 금융자산, 범주	
		기타포괄손익-공정가치 측정채무증권	
민감도 분석 대상 금융자산의 공정가치	3,318	274,266	277,584
당기손익(세전)으로 인식된, 가능성이 어느 정도 있고 대체할 수 있는 가정을 반영하기 위한 하나 이상의 관측할 수 없는 투입변수의 변동으로 인한 공정가치 측정치의 증가, 자산	0	0	0

당기손익(세전)으로 인식된, 가능성이 어느 정도 있고 대체할 수 있는 가정을 반영하기 위한 하나 이상의 관측할 수 없는 투입변수의 변동으로 인한 공정가치 측정치의 감소, 자산	0	0	0
기타포괄손익(세전)으로 인식된, 가능성이 어느 정도 있고 대체할 수 있는 가정을 반영하기 위한 하나 이상의 관측할 수 없는 투입변수의 변동으로 인한 공정가치 측정치의 증가, 자산	490	3,328	3,818
기타포괄손익(세전)으로 인식된, 가능성이 어느 정도 있고 대체할 수 있는 가정을 반영하기 위한 하나 이상의 관측할 수 없는 투입변수의 변동으로 인한 공정가치 측정치의 감소, 자산	(153)	(1,802)	(1,955)

공정가치측정의 변경에 대한 조정, 자산

공정가치측정의 변경에 대한 조정, 자산

당기 (단위 : 백만원)

	측정 전체			
	공정가치			
	공정가치 서열체계의 모든 수준			
	공정가치 서열체계 수준 3			
	자산			자산 합계
	당기손익인식금융자산	공정가치평가를 기타포괄손익으로 인식하는 금융자산		
	당기손익-공정가치 측정채무증권	기타포괄손익-공정가치 지정 지분상품투자	기타포괄손익-공정가치로 측정하는 금융자산, 범주	
			기타포괄손익-공정가치측정채무증권	
기초 자산	9,912,388	5,339	274,265	10,191,992

당기손익으로 인식된 이익(손실)(외환차이 포함), 공정가치 측정, 자산	(28,200)	0	15,000	(13,200)
기타포괄손익으로 인식된 이익(손실)(외환차이 포함), 공정가치 측정, 자산	0	(664)	59	(605)
매입, 공정가치측정, 자산	3,126,136	0	0	3,126,136
매도, 공정가치측정, 자산	(1,980,196)	0	(132,684)	(2,112,880)
공정가치 서열체계 수준 3으로의 이동, 자산	0	0	0	0
기말 자산	11,030,128	4,675	156,640	11,191,443

전기 (단위 : 백만원)

	측정 전체			
	공정가치			
	공정가치 서열체계의 모든 수준			
	공정가치 서열체계 수준 3			
	자산			자산 합계
	당기손익인식금융자산	공정가치평가를 기타포괄손익으로 인식하는 금융자산		
	당기손익-공정가치 측정채무증권	기타포괄손익-공정가치 지정 지분상품투자	기타포괄손익-공정가치로 측정하는 금융자산, 범주	
			기타포괄손익-공정가치측정채무증권	
기초 자산	9,280,263	4,117	276,530	9,560,910
당기손익으로 인식된 이익(손실)(외환차이 포함), 공정가치 측정, 자산	133,424	0	19,255	152,679
기타포괄손익으로 인식된 이익(손실)(외환차이 포함), 공정가치 측정, 자산	0	(731)	10,915	10,184
매입, 공정가치측정, 자산	2,110,550	1,953	44,961	2,157,464

매도, 공정가치측정, 자산	(1,572,788)	0	(77,396)	(1,650,184)
공정가치 서열체계 수준 3으로의 이동, 자산	(39,061)	0	0	(39,061)
기말 자산	9,912,388	5,339	274,265	10,191,992

보고기간 말 보유하고 있는 수준 3으로 측정된 자산, 부채와 관련된 당기손익과 인식된 계정과목, 자산

보고기간 말 보유하고 있는 수준 3으로 측정된 자산, 부채와 관련된 당기손익과 인식된 계정과목, 자산

당기 (단위 : 백만원)

	측정 전체		
	공정가치		
	공정가치 서열체계의 모든 수준		
	공정가치 서열체계 수준 3		
	자산		자산 합계
	당기손익인식금융자산	공정가치평가를 기타포괄손익으로 인식하는 금융자산	
당기손익으로 인식된 이익(손실)(외환차이 포함), 공정가치 측정, 자산	(28,200)	15,000	(13,200)
보고기간말에 보유하고 있는 자산과 관련된 미실현손익의 변동으로 인해 당기손익에 포함된 손익금액, 공정가치측정	(28,652)	15,000	(13,652)

전기 (단위 : 백만원)

	측정 전체		
	공정가치		
	공정가치 서열체계의 모든 수준		
	공정가치 서열체계 수준 3		
	자산		자산 합계
	당기손익인식금융자산	공정가치평가를 기타포괄손익으로 인식하는 금융자산	
당기손익으로 인식된 이익(손실)(외환차이 포함), 공정가치 측정, 자산	133,424	19,255	152,679

보고기간말에 보유하고 있는 자산과 관련된 미실현손익의 변동으로 인해 당기손익에 포함된 손익금액, 공정가치측정	133,344	19,255	152,599

공정가치로 측정되지 않으나 공정가치가 공시되는 자산,부채의 서열체계별 공정가치, 자산

공정가치로 측정되지 않으나 공정가치가 공시되는 자산,부채의 서열체계별 공정가치, 자산

당기

(단위 : 백만원)

	측정 전체														
	재무상태표상에 공정가치로 측정되지 않았지만 공시된 공정가치														
	공정가치 서열체계의 모든 수준														공정가치 서열체계의 모든 수준 합계
	공정가치 서열체계 수준 1					공정가치 서열체계 수준 2					공정가치 서열체계 수준 3				
	금융자산, 범주														
	상각후원가로 측정하는 금융자산, 범주														
	금융자산, 분류				금융자산, 분류 합계	금융자산, 분류				금융자산, 분류 합계	금융자산, 분류				금융자산, 분류 합계
	현금및현금성자산	예치금	대여금	기타금융자산		현금및현금성자산	예치금	대여금	기타금융자산		현금및현금성자산	예치금	대여금	기타금융자산	
금융자산	3	0	0	0	3	908,013	205,511	0	0	1,113,524	0	0	14,500,873	750,103	15,250,976	16,364,503

전기

(단위 : 백만원)

	측정 전체														
	재무상태표상에 공정가치로 측정되지 않았지만 공시된 공정가치														
	공정가치 서열체계의 모든 수준														공정가치 서열체계의 모든 수준 합계
	공정가치 서열체계 수준 1					공정가치 서열체계 수준 2					공정가치 서열체계 수준 3				
	금융자산, 범주														
	상각후원가로 측정하는 금융자산, 범주														
	금융자산, 분류				금융자산, 분류 합계	금융자산, 분류				금융자산, 분류 합계	금융자산, 분류				금융자산, 분류 합계
	현금및현금성자산	예치금	대여금	기타금융자산		현금및현금성자산	예치금	대여금	기타금융자산		현금및현금성자산	예치금	대여금	기타금융자산	
금융자산	2	0	0	0	2	597,328	154,919	0	0	752,246	0	0	12,871,668	692,219	13,563,887	14,316,135

공정가치로 측정되지 않으나 공정가치가 공시되는 자산,부채의 서열체계별 공정가치, 부채

공정가치로 측정되지 않으나 공정가치가 공시되는 자산,부채의 서열체계별 공정가치, 부채

당기

(단위 : 백만원)

	측정 전체									
	재무상태표상에 공정가치로 측정되지 않았지만 공시된 공정가치									
	공정가치 서열체계의 모든 수준									공정가치 서열체계의 모든 수준 합계
	공정가치 서열체계 수준 1			공정가치 서열체계 수준 2			공정가치 서열체계 수준 3			
	금융부채, 분류		금융부채, 분류 합계	금융부채, 분류		금융부채, 분류 합계	금융부채, 분류		금융부채, 분류 합계	
	차입부채	기타금융부채		차입부채	기타금융부채		차입부채	기타금융부채		
금융부채	0	0	0	1,474,877	0	1,474,877	0	781,267	781,267	2,256,144

전기

(단위 : 백만원)

	측정 전체									
	재무상태표상에 공정가치로 측정되지 않았지만 공시된 공정가치									
	공정가치 서열체계의 모든 수준									공정가치 서열체계의 모든 수준 합계
	공정가치 서열체계 수준 1			공정가치 서열체계 수준 2			공정가치 서열체계 수준 3			
	금융부채, 분류		금융부채, 분류 합계	금융부채, 분류		금융부채, 분류 합계	금융부채, 분류		금융부채, 분류 합계	
	차입부채	기타금융부채		차입부채	기타금융부채		차입부채	기타금융부채		
금융부채	0	0	0	661,188	0	661,188	0	685,738	685,738	1,346,926

평가기법 및 투입변수 수준2 자산, 재무상태표상에 공정가치로 측정되지 않았지만 공시된 공정가치

평가기법 및 투입변수 수준2 자산, 재무상태표상에 공정가치로 측정되지 않았지만 공시된 공정가치

당기

	측정 전체

	재무상태표상에 공정가치로 측정되지 않았지만 공시된 공정가치	
	공정가치 서열체계의 모든 수준	
	공정가치 서열체계 수준 2	
	자산	
	현금및현금성자산	상각후원가측정예치금
공정가치측정에 사용된 평가기법에 대한 기술, 자산	DCF모형	DCF모형
공정가치측정에 사용된 투입변수에 대한 기술, 자산	할인율	할인율

전기

	측정 전체	
	재무상태표상에 공정가치로 측정되지 않았지만 공시된 공정가치	
	공정가치 서열체계의 모든 수준	
	공정가치 서열체계 수준 2	
	자산	
	현금및현금성자산	상각후원가측정예치금
공정가치측정에 사용된 평가기법에 대한 기술, 자산	DCF모형	DCF모형
공정가치측정에 사용된 투입변수에 대한 기술, 자산	할인율	할인율

평가기법 및 투입변수 수준2 부채, 재무상태표상에 공정가치로 측정되지 않았지만 공시된 공정가치

평가기법 및 투입변수 수준2 부채, 재무상태표상에 공정가치로 측정되지 않았지만 공시된 공정가치

당기

	측정 전체
	재무상태표상에 공정가치로 측정되지 않았지만 공시된 공정가치
	공정가치 서열체계의 모든 수준
	공정가치 서열체계 수준 2
	부채
	차입부채
공정가치측정에 사용된 평가기법에 대한 기술, 부채	DCF모형, Hull-White 이자율모형, Monte Carlo Simulation
공정가치측정에 사용된 투입변수에 대한 기술, 부채	할인율, 기준금리 커브, 기준금리 변동성

전기

	측정 전체
	재무상태표상에 공정가치로 측정되지 않았지만 공시된 공정가치

	공정가치 서열체계의 모든 수준
	공정가치 서열체계 수준 2
	부채
	차입부채
공정가치측정에 사용된 평가기법에 대한 기술, 부채	DCF모형, Hull-White 이자율모형, Monte Carlo Simulation
공정가치측정에 사용된 투입변수에 대한 기술, 부채	할인율, 기준금리 커브, 기준금리 변동성

평가기법 및 투입변수 수준3 자산, 재무상태표상에 공정가치로 측정되지 않았지만 공시된 공정가치

평가기법 및 투입변수 수준3 자산, 재무상태표상에 공정가치로 측정되지 않았지만 공시된 공정가치

당기

	측정 전체			
	재무상태표상에 공정가치로 측정되지 않았지만 공시된 공정가치			
	공정가치 서열체계의 모든 수준			
	공정가치 서열체계 수준 3			
	자산			
	상각후원가측정대출채권		상각후원가측정기타금융자산	
	관측할 수 없는 투입변수			
	할인율, 측정 투입변수	일정한 조기상환율, 측정 투입변수	할인율, 측정 투입변수	일정한 조기상환율, 측정 투입변수
공정가치측정에 사용된 평가기법에 대한 기술, 자산	DCF모형	DCF모형	DCF모형	
공정가치측정에 사용된 투입변수에 대한 기술, 자산	할인율(신용스프레드, 기타스프레드)	조기상환율	할인율(기타스프레드)	

전기

	측정 전체			
	재무상태표상에 공정가치로 측정되지 않았지만 공시된 공정가치			
	공정가치 서열체계의 모든 수준			
	공정가치 서열체계 수준 3			
	자산			
	상각후원가측정대출채권		상각후원가측정기타금융자산	
	관측할 수 없는 투입변수			
	할인율, 측정 투입변수	일정한 조기상환율, 측정 투입변수	할인율, 측정 투입변수	일정한 조기상환율, 측정 투입변수
공정가치측정에 사용된 평가기법에 대한 기술, 자산	DCF모형	DCF모형	DCF모형	

공정가치측정에 사용된 투입변수에 대한 기술, 자산	할인율(신용스프레드, 기타스프레드)	조기상환율	할인율(기타스프레드)	

평가기법 및 투입변수 수준3 부채, 재무상태표상에 공정가치로 측정되지 않았지만 공시된 공정가치

평가기법 및 투입변수 수준3 부채, 재무상태표상에 공정가치로 측정되지 않았지만 공시된 공정가치

당기

	측정 전체
	재무상태표상에 공정가치로 측정되지 않았지만 공시된 공정가치
	공정가치 서열체계의 모든 수준
	공정가치 서열체계 수준 3
	부채
	기타금융부채
	관측할 수 없는 투입변수
	할인율, 측정 투입변수
공정가치측정에 사용된 평가기법에 대한 기술, 부채	DCF모형
공정가치측정에 사용된 투입변수에 대한 기술, 부채	할인율(기타스프레드)

전기

	측정 전체
	재무상태표상에 공정가치로 측정되지 않았지만 공시된 공정가치
	공정가치 서열체계의 모든 수준
	공정가치 서열체계 수준 3
	부채
	기타금융부채
	관측할 수 없는 투입변수
	할인율, 측정 투입변수
공정가치측정에 사용된 평가기법에 대한 기술, 부채	DCF모형
공정가치측정에 사용된 투입변수에 대한 기술, 부채	할인율(기타스프레드)

41. 금융자산과 금융부채의 상계

금융자산의 상계에 대한 공시

금융자산의 상계에 대한 공시

당기 (단위 : 백만원)

	파생상품	환매조건부채권매수	금융자산, 유형 합계

상계를 조건으로 하는 총금융자산, 구속력 있는 일괄상계계약 또는 유사한 계약	64,590	1,246,200	1,310,790
상계를 조건으로 하는 금융자산을 상쇄하는 총금융부채, 구속력 있는 일괄상계계약 또는 유사한 계약	0	0	0
상계를 조건으로 하는 순금융자산, 재무상태표상의 구속력 있는 일괄상계계약 또는 유사한 계약	64,590	1,246,200	1,310,790
금융자산과 상계되지 않는 구속력 있는 일괄상계계약 또는 유사한 계약을 조건으로 하는 금융상품	63,521	0	63,521
금융자산과 상계되지 않는 구속력 있는 일괄상계계약 또는 유사한 계약을 조건으로 받은 현금담보	1,069	1,246,200	1,247,269
상계를 조건으로 하는 순금융자산, 구속력 있는 일괄상계계약 또는 유사한 계약	0	0	0

전기 (단위 : 백만원)

	파생상품	환매조건부채권매수	금융자산, 유형 합계
상계를 조건으로 하는 총금융자산, 구속력 있는 일괄상계계약 또는 유사한 계약	149,930	1,320,000	1,469,930
상계를 조건으로 하는 금융자산을 상쇄하는 총금융부채, 구속력 있는 일괄상계계약 또는 유사한 계약	0	0	0
상계를 조건으로 하는 순금융자산, 재무상태표상의 구속력 있는 일괄상계계약 또는 유사한 계약	149,930	1,320,000	1,469,930

금융자산과 상계되지 않는 구속력 있는 일괄상계계약 또는 유사한 계약을 조건으로 하는 금융상품	34,639	0	34,639
금융자산과 상계되지 않는 구속력 있는 일괄상계계약 또는 유사한 계약을 조건으로 받은 현금담보	114,481	1,320,000	1,434,481
상계를 조건으로 하는 순금융자산, 구속력 있는 일괄상계계약 또는 유사한 계약	810	0	810

금융부채의 상계에 대한 공시

금융부채의 상계에 대한 공시

당기 (단위 : 백만원)

	파생상품
상계를 조건으로하는 총금융부채, 구속력 있는 일괄상계계약 또는 유사한 계약	1,443,144
상계를 조건으로하는 금융부채와 상쇄되는 총금융자산, 구속력 있는 일괄상계계약 또는 유사한 계약	0
상계를 조건으로하는 순금융부채, 재무상태표상의 구속력 있는 일괄상계계약 또는 유사한 계약	1,443,144
금융부채와 상계되지 않는 구속력 있는 일괄상계계약 또는 유사한 계약을 조건으로하는 금융상품	63,521
금융부채와 상계되지 않는 구속력 있는 일괄상계계약 또는 유사한 계약을 조건으로 받은 현금담보	1,365,213
상계를 조건으로하는 순금융부채, 구속력 있는 일괄상계계약 또는 유사한 계약	14,410

전기 (단위 : 백만원)

	파생상품
상계를 조건으로하는 총금융부채, 구속력 있는 일괄상계계약 또는 유사한 계약	651,255
상계를 조건으로하는 금융부채와 상쇄되는 총금융자산, 구속력 있는 일괄상계계약 또는 유사한 계약	0
상계를 조건으로하는 순금융부채, 재무상태표상의 구속력 있는 일괄상계계약 또는 유사한 계약	651,255

금융부채와 상계되지 않는 구속력 있는 일괄상계 계약 또는 유사한 계약을 조건으로하는 금융상품	34,639
금융부채와 상계되지 않는 구속력 있는 일괄상계 계약 또는 유사한 계약을 조건으로 받은 현금담보	613,270
상계를 조건으로하는 순금융부채, 구속력 있는 일괄상계계약 또는 유사한 계약	3,346

42. 범주별 금융상품

금융자산 범주별 장부금액의 공시

금융자산의 범주별 공시

당기 (단위 : 백만원)

	금융자산, 범주					
	당기손익인식금융자산	공정가치평가를 기타포괄손익으로 인식하는 금융자산		상각후원가로 측정하는 금융자산, 범주	위험회피목적파생상품자산	금융자산, 범주 합계
		기타포괄손익-공정가치로 측정하는 금융자산, 범주	기타포괄손익-공정가치 지정 지분상품투자			
현금및현금성자산	0	0	0	908,017	0	908,017
당기손익인식금융자산	17,722,466	0	0	0	0	17,722,466
기타포괄손익인식금융자산	0	19,034,143	1,087,295	0	0	20,121,438
상각후원가측정예치금	0	0	0	205,511	0	205,511
상각후원가측정대출채권	0	0	0	14,807,251	0	14,807,251
상각후원가측정기타금융자산	0	0	0	750,610	0	750,610
위험회피 파생금융자산	0	0	0	0	64,557	64,557
금융자산	17,722,466	19,034,143	1,087,295	16,671,389	64,557	54,579,850

전기 (단위 : 백만원)

	금융자산, 범주					
	당기손익인식금융자산	공정가치평가를 기타포괄손익으로 인식하는 금융자산		상각후원가로 측정하는 금융자산, 범주	위험회피목적파생상품자산	금융자산, 범주 합계
		기타포괄손익-공정가치로 측정하는 금융자산, 범주	기타포괄손익-공정가치 지정 지분상품투자			
현금및현금성자산	0	0	0	597,329	0	597,329
당기손익인식금융자산	11,418,284	0	0	0	0	11,418,284
기타포괄손익인식금융자산	0	21,500,566	725,470	0	0	22,226,036

상각후원가측정예치금	0	0	0	154,919	0	154,919
상각후원가측정대출채권	0	0	0	13,022,002	0	13,022,002
상각후원가측정기타금융자산	0	0	0	692,614	0	692,614
위험회피 파생금융자산	0	0	0	0	149,469	149,469
금융자산	11,418,284	21,500,566	725,470	14,466,864	149,469	48,260,653

금융부채 범주별 장부금액의 공시

금융부채의 범주별 공시

당기 (단위 : 백만원)

	금융부채, 범주			
	당기손익인식금융부채	상각후원가로 측정하는 금융부채, 범주	위험회피목적파생상품부채	금융부채, 범주 합계
	최초인식시점 또는 그 이후에 지정된 당기손익인식금융부채, 범주			
차입부채	0	1,466,363	0	1,466,363
기타금융부채	0	780,610	0	780,610
리스부채	0	37,348	0	37,348
위험회피목적파생상품부채	0	0	1,443,144	1,443,144
투자계약부채	13,256	12,949,977	0	12,963,233
금융부채와 리스부채	13,256	15,234,298	1,443,144	16,690,698

전기 (단위 : 백만원)

	금융부채, 범주			
	당기손익인식금융부채	상각후원가로 측정하는 금융부채, 범주	위험회피목적파생상품부채	금융부채, 범주 합계
	최초인식시점 또는 그 이후에 지정된 당기손익인식금융부채, 범주			
차입부채	0	667,914	0	667,914
기타금융부채	0	685,731	0	685,731
리스부채	0	34,458	0	34,458
위험회피목적파생상품부채	0	0	651,255	651,255
투자계약부채	9,454	9,125,479	0	9,134,933

금융부채와 리스부채	9,454	10,513,582	651,255	11,174,291

금융상품의 범주별 손익의 공시

금융상품의 범주별 손익의 공시

당기 (단위 : 백만원)

	당기손익인식금융자산	공정가치평가를 기타포괄손익으로 인식하는 금융자산	상각후원가로 측정하는 금융자산, 범주	최초인식시점 또는 그 이후에 지정된 당기손익인식 금융부채, 범주	단기매매목적파생상품	위험회피목적파생상품	자산과 부채 합계
처분이익, 금융상품	90,104	113,974	2,912	0	1,791	645,053	853,834
평가이익, 금융상품	319,698	0	0	0	0	103,402	423,100
외환차익(금융수익)	24,785	37,391	2,436	0	0	833	65,445
외화환산이익(금융수익)	39,801	214,477	49,716	0	0	208	304,202
처분손실, 금융상품	61,846	77,581	447	0	1,629	681,294	822,797
평가손실, 금융상품	289,603	0	0	2,017	0	279,681	571,301
외환차손(금융원가)	3,089	15,001	2,409	0	0	6,068	26,567
외화환산손실(금융원가)	66,509	119,120	16,906	0	0	3,064	205,599

전기 (단위 : 백만원)

	당기손익인식금융자산	공정가치평가를 기타포괄손익으로 인식하는 금융자산	상각후원가로 측정하는 금융자산, 범주	최초인식시점 또는 그 이후에 지정된 당기손익인식 금융부채, 범주	단기매매목적파생상품	위험회피목적파생상품	자산과 부채 합계
처분이익, 금융상품	90,318	97,459	7,897	0	4,555	250,529	450,758
평가이익, 금융상품	258,352	0	0	413	142	1,784	260,691
외환차익(금융수익)	2,930	25,597	7,880	0	0	223	36,630
외화환산이익(금융수익)	134,769	759,878	85,228	0	0	(383)	979,492
처분손실, 금융상품	43,543	35,105	423	0	5,717	682,719	767,507
평가손실, 금융상품	210,479	0	0	0	0	646,721	857,200
외환차손(금융원가)	225	1,017	5,873	0	0	3,789	10,904

외화환산손실(금융원가)	23,724	1,187	7,483	0	0	2,442	34,836

수익증권 관련 평가손익

수익증권 관련 평가손익

당기 (단위 : 백만원)

	수익증권
당기손익인식금융자산평가이익	32,214
당기손익인식금융자산평가손실	18,471

전기 (단위 : 백만원)

	수익증권
당기손익인식금융자산평가이익	28,298
당기손익인식금융자산평가손실	3,479

43. 금융자산의 양도

전부가 제거되지 않은 양도된 금융자산에 대한 공시

전부가 제거되지 않은 양도된 금융자산에 대한 공시

당기 (단위 : 백만원)

	전부가 제거되지 않은 양도된 금융자산
	국공채 및 지방채
	금융자산, 범주
	공정가치평가를 기타포괄손익으로 인식하는 금융자산
전부가 제거되지 않은 양도된 금융자산의 성격에 대한 기술	당사는 유가증권 대여약정을 보유하고 있으며, 이러한 거래는 금융자산을 양도하였으나 제거조건을 충족하지 못하여 양도자산 전체를 재무상태표상 계속하여 인식하고 있습니다. 대여유가증권의 경우 대여기간 만료시 해당 유가증권을 반환받게 되어 소유에 따른 위험과 보상의 대부분을 보유하고 있습니다.
기업이 계속하여 인식하는 자산	210,066
기업이 계속하여 인식하는 관련 부채	0
약정처	한국증권금융

전기 (단위 : 백만원)

	전부가 제거되지 않은 양도된 금융자산
	국공채 및 지방채
	금융자산, 범주

	공정가치평가를 기타포괄손익으로 인식하는 금융자산
전부가 제거되지 않은 양도된 금융자산의 성격에 대한 기술	당사는 유가증권 대여약정을 보유하고 있으며, 이러한 거래는 금융자산을 양도하였으나 제거조건을 충족하지 못하여 양도자산 전체를 재무상태표상 계속하여 인식하고 있습니다. 대여유가증권의 경우 대여기간 만료시 해당 유가증권을 반환받게 되어 소유에 따른 위험과 보상의 대부분을 보유하고 있습니다.
기업이 계속하여 인식하는 자산	214,878
기업이 계속하여 인식하는 관련 부채	0
약정처	한국증권금융

44. 위험관리

위험관리의 목적, 정책 및 절차에 대한 기술

(1) 위험관리정책 및 전략
위험이란 당사의 경영활동 과정에서 자기자본 또는 손익에 불리하게 작용할 가능성을 의미하며, 회사는 당사가 보유한 보험계약 및 금융상품으로 인해 장기손해보험위험, 일반손해보험위험, 시장위험(금리위험 포함), 신용위험 및 운영위험 등과 같은 위험에 노출되어 있습니다. 당사는 급변하는 금융환경에 대해 내/외부 위험요소에 효율적으로 대응할 수 있도록 각종 위험을 신속 정확하게 인식/측정하여 위험을 적정수준으로 관리하며, 위험 대비 수익을 극대화하도록 정책을 운영하고 있습니다. 당사는 직면한 위험수준이 가용자본 대비 적정한 수준으로 유지될 수 있도록 위험자본을 각 위험종류별로 배분하고, 할당된 위험자본 관리를 위해 한도를 설정하여 관리합니다. 이는 안정적 수익기반 확보 및 기업가치의 극대화 달성을 가능하게 합니다.

(2) 위험관리 절차
당사의 위험관리 절차는 인식, 측정, 모니터링 및 통제, 보고의 단계로 이루어져 있으며, 다음과 같은 활동을 수행하고 있습니다.
- 위험의 인식(Identification) : 경영활동의 주요 프로세스를 분석하여 발생 가능한 위험을 식별하고 있습니다. 특히 재무위험은 보험위험(생명장기/일반손해보험), 시장위험(금리위험 포함), 신용위험, 유동성위험 등 으로 구분하여 중요한 위험으로 인식하고 있습니다.
- 위험의 측정(Measuring) : 위험 유형별로 관리대상의 특성(보험계약 속성, 고객 속성, 자산 운용현황 등)에 따라 위험액을 측정하고 그 규모의 적정성을 평가하는 단계로서, 회사의 중요한 위험(보험위험, 시장위험, 신용위험 등)을 측정 및 평가하고 있습니다.
- 위험의 모니터링(Monitoring) 및 통제(Controlling) : 전사위험을 가용자본 내에서 관리하기 위해 적정 수준의 위험한도를 설정하고 이의 초과여부를 상시 모니터링하고 있습니다. 또한 주요 의사결정사항에 대해서는 사전관리체계 및 사후관리체계를 구축하여 운영하고 있습니다.
- 위험의 보고(Reporting) : 위험요인에 대한 모니터링 결과와 조치방안을 정기적으로 위험관리위원회 및 경영진에 보고하고 있습니다.

(3) 내부 자본적정성 평가 및 관리절차
당사는 보험회사 위험기준 자기자본의 건전성을 나타내는 지표로 감독기관에서 규정하고 있는 지급여력제도 기준에 따라 지급여력비율을 산출하고 있습니다. 당사는 제도에 따른 요구자본을 기준으로 개별 리스크별로 요구자본을 배분하고, 할당된 요구자본 내 관리를 위한 한도를 설정하여 안정적 자본관리를 위해 노력하고 있습니다. 이에 대한 요구자본 할당 및 한도 기준에 대해서는 위험관리위원회 승인을 받아 운영하고, 관련사항에 대해서는 정기적인 모니터링을 통해 통제 및 관리하고 있으며, 위원회 및 경영진에게 정기적으로 보고하고 있습니다.

당사에서는 생명장기손해보험위험, 일반손해보험위험, 시장위험(금리위험 포함), 신용위험에 대한 각 위험별 위험관리시스템을 구축하여 개별 위험액 산출 및 스트레스 테스트 등을 수행하고 있으며, 산출된 위험액으로 한도관리를 하는 등 위험관리에 활용하고 있습니다.

또한 보험업감독규정 등에 따라 2018년부터 자체위험 및 지급여력평가(ORSA)체제를 구축하고, 위험관리체제 및 장래 지급여력 수준의 적정성을 자체적으로 평가, 관리하고 있습니다.

(4) 이사회(위험관리위원회) 및 위험관리조직의 구조와 기능
당사의 위험관리는 "위험관리위원회", "위험관리실무위원회", "위험관리전담조직", "위험관리담당조직"에서 수행하고 있으며, 위험관리조직의 구조와 기능은 다음과 같습니다.

① 위험관리위원회
회사경영상 발생할 수 있는 위험의 효율적 감독 및 정책 수립 등 위험관리 업무를 총괄하기 위해 이사회 내에 위험관리위원회를 설치, 운영하고 있습니다.
위험관리위원회는 정기회의와 임시회의로 구분하고, 정기회의는 분기당 1회 이상 개최하며, 임시회의는 필요에 따라 수시로 개최합니다.

② 위험관리실무위원회
급변하는 금융시장 환경에 탄력적인 대응 및 위험관리 전략의 필요성이 더욱 중요시 됨에 따라 위험관리위원회를 보조하는 위험관리실무위원회를 설치, 운영하고 있습니다.

③ 위험관리전담조직
위험 측정, 관리, 통제, 보고 등 위험관리 업무를 총괄적으로 담당하고 있으며, 기획/영업/자산운용 부서로부터 독립되어 운영되고 있으며, 위험관리위원회 및 위험관리실무위원회를 지원합니다.
주요업무로는 연간 위험관리 부문 계획 수립, 위험한도 설정, 위험자본 배분 및 관리,위험관리 현황의 주기적 보고, 위원회 운영에 관한 사항, 위원회 결정사항 통지 및 사후관리 등이 있습니다.

④ 위험관리담당조직
위험관리 담당자를 선정하고, 관련 부문 위험에 대한 세부적인 관리를 시행, 위험 허용한도의 관리 및 결과를 보고합니다. 또한 관련 부문 위험에 대한 위험관리위원회(위험관리실무위원회 포함) 결의사항의 이행 및 보고 업무를 담당합니다.

(5) 위험관리체계구축을 위한 활동
위험관리 업무를 수행함에 있어 기본적인 절차와 기준을 "위험관리기준", "위험관리위원회 규정", "위험관리실무위원회 운영세칙", "재보험관리규정" 등으로 운영하고 있으며, 위험관리 조직의 역할, 위험전략, 부문별 위험측정, 한도관리, 위기상황 분석 및 보고 등 위험관리 업무 및 위원회에 관한 전반적인 사항을 규정하여 관리하고 있습니다.

지급여력제도에 따른 요구자본을 기준으로 세부 위험별(보험, 시장_금리, 시장_금리 이외, 신용 및 운영위험)로 요구자본을 배분하고, 할당된 요구자본 내 관리를 위한 한도를 설정하여 안정적 자본관리를 위해 노력하고 있습니다.

이에 대한 요구자본 할당 및 한도기준에 대해서는 위험관리위원회 승인을 받아 운영하고 있으며, 세부 위험의 측정을 위해 표준 K-ICS모형을 활용하여 분기별로 보험위험, 금리위험, 시장위험, 신용위험, 운영위험을 산출하고 있습니다.

이렇게 산출한 위험량을 사전에 부여한 위험한도와 비교하고 위험 현황을 모니터링하여 주요사항을 위험관리위원회에 보고하고 필요 시에는 대응방안을 수립하여 실행하고 있습니다.

자본적정성 평가에 대한 공시

(1) 자본관리 목적
자본관리는 예상하지 못한 손실이 발생하더라도 이를 충당할 수 있는 충분한 자본을 보유하도록 함으로써, 당사의 지급능력을 적절하게 유지하는 것이 목적입니다.

(2) 자본관리 대상
당사는 전사위험 및 개별위험(보험/금리/시장/신용/운영) 한도설정 및 관리를 통하여 자본관리를 하고 있으며, 한도 설정시 가용자본을 고려하여 위험자본(또는 요구자본)에 대한 한도를 설정하고 있습니다.

1) 가용자본이란 경영상 직면한 손실위험을 보전할 목적으로 보험회사가 실질적으로보유하고 있는 자본의 규모를 의미합니다.

가용자본은 건전성감독기준 재무제표상 부채를 초과하는 자산금액(순자산)에서 손실흡수성의 유무에 따라 일부 항목을 가감하여 산출하며, 회사는 계속기업기준에서 평가하였습니다.

가용자본은 손실흡수성에 따라 2개의 계층(기본자본과 보완자본)으로 분류하고 있으며, 기본자본은 모두 손실흡수성이 있는 항목으로 순자산에서 손실흡수에 제한이 있는 일부 항목을 차감하여 산출하고 있습니다.

손실흡수성에 일부 제약이 있는 것으로 판단되는 항목은 보완자본으로 분류하고 있으며, 당사는 가용자본을 감독당국에서 제시하고 있는 기준에 의하여 산출하고 있습니다.

2) 요구자본이란 보험회사에 내재된 위험의 규모를 측정하여 산출된 위험량을 말합니다.

요구자본은 향후 1년간 99.5% 신뢰수준 내에서 발생 가능한 위험액으로 측정되며, 생명·장기손해보험위험액, 일반손해보험위험액, 시장위험액, 신용위험액, 운영위험액으로 구분하여 측정합니다.

각각의 위험은 다음과 같이 구분하여 측정됩니다.
장기손해보험위험액 - 사망위험, 장수위험, 장해/질병위험, 장기재물/기타위험, 해지위험, 사업비위험, 대재해위험 등의 요인에 따른 손실 위험
일반손해보험위험액 - 가격위험, 준비금위험, 대재해위험 등의 요인에 따른 손실 위험
시장위험액 - 시장변수(금리, 주가, 부동산가격, 환율)의 변동 또는 자산 포트폴리오의 분산도 부족으로 인해 자산 및 부채에서 발생할 수 있는 손실 위험
신용위험액 - 거래상대방의 채무 불이행 또는 신용등급 악화로 인한 손실 위험
운영위험액 - 부적절한 내부절차, 인력 및 시스템 또는 외부 사건으로 인해 발생할 수 있는 손실위험

(3) 외부적으로 부과된 자본유지요건 및 당사 자본적정성 관리
감독당국은 보험회사의 자본적정성 평가를 위하여 지급여력비율을 분기별로 평가하고 있으며, 지급여력비율에 따라 경영개선권고(지급여력비율 50%이상 100%미만), 경영개선요구(지급여력비율 0%이상 50%미만), 경영개선명령(지급여력비율 0% 미만) 3단계로 구분하여 관리를 하고 있습니다.

당사는 지급여력비율이 충분한 수준으로 유지될 수 있도록 전사위험 한도 및 개별위험 한도를 설정하여 정기적으로 한도 준수여부를 점검하고 있습니다. 또한 지급여력비율 수준별 대응 방안을 마련

하여 자본관리의 목적이 달성될 수 있도록 관리하고 있습니다.

IFRS 17 적용범위에 포함되는 계약에서 생기는 위험의 성격과 정도 공시

IFRS 17 적용범위에 포함되는 계약에서 생기는 위험의 성격과 정도 공시

	위험										위험 합계
	보험위험										
	장기보험위험							일반보험위험			
	사망위험	장수위험	장해질병위험	재물기타위험	해지위험	사업비위험	대재해위험	보험가격위험	준비금위험	대재해위험	
IFRS 17의 적용범위에 포함되는 계약에서 생기는 위험의 측정방법 기술	피보험자의 사망률 증가로 잠재적인 경제적 손실이 발생할 위험	피보험자의 사망률 감소로 잠재적인 경제적 손실이 발생할 위험	피보험자의 장해 및 질병 담보의 위험률 증가로 잠재적인 경제적 손실이 발생할 위험	장기손해보험 중 재물, 비용, 배상, 기타 담보의 위험률 증가로 잠재적인경제적 손실이 발생할 위험	계약상의 옵션 행사율 변화 또는 보험계약자의 법적권리 행사로 인해 잠재적인 경제적 손실이 발생할 위험	보험계약 비용과 관련하여 장래 비용의 수준 및 인플레이션으로 인한 지출 변동으로 잠재적인 경제적 손실이 발생할 위험	사망위험 등에서 고려하지 못한 극단적, 예외적 위험(전염병, 대형사고 등)으로 인해 잠재적인 경제적 손실이 발생할 위험	미래 보험사고 발생의 시기, 빈도, 심도와 관련한 불확실성으로 인해 잠재적인 경제적 손실이 발생할 위험	기발생 보험사고에 대하여, 보험금 지급을 위해 적립한 지급준비금이 장래지급될 보험금을 충당하지 못하여 잠재적인 경제적 손실이 발생할 위험	보험가격위험 및 준비금위험에서 고려하지 못한 극단적, 예외적 위험으로 인해 잠재적인 경제적 손실이 발생할 위험	보험위험은 보험회사의 고유업무인 보험계약의 인수, 보험금 지급 등 보험과 관련한 여러 리스크 요인에 의해 발생할 수 있는 잠재적인 경제적 손실위험의 가능성을 의미합니다. 당사는 장기손해보험과 일반손해보험(일반보험/자동차보험)을 구분하여 보험위험에 대한 관리를 수행하고 있습니다. 장기손해보험 위험은 다음과 같은 하위 위험별로 충격시나리오 방식 또는 위험계수 방식을 적용하여 측정합니다. 계리적 가정의 변동성으로 인한 사망위험액, 장수위험액, 장해·질병위험액, 장기재물·기타위험액, 해지위험액, 사업비위험액은 충격시나리오 방식, 극단적이거나 불규칙한 사고로 인한 대재해위험액은 위험

											계수 방식으로 측정하고 하위 위험간 상관계수를 반영하여 장기손해보험위험액을 최종적으로 산출합니다. 일반손해보험 위험은 보험가격위험, 준비금위험, 대재해위험으로 구분하여 위험계수 방식을 적용하여 측정합니다. 보험가격위험과 준비금위험은 보장단위, 보장그룹, 지역의 순서로 합산하여 산출하며, 각 위험 단위별 상관계수를 적용하고 있습니다. 또한 대재해 위험은 지진, 풍수해 등 자연재해에 대한 위험과 재물, 상해 관련 대형사고에 대한 위험, 대형 보증에 대한 위험으로 구분하여 측정하고 있습니다.

IFRS 17의 적용 범위에 포함되는 계약에서 생기는 위험을 관리하는 목적, 정책, 절차 기술											당사가 직면하는 보험계약에서 발생하는 위험은 보험계리적 위험과 인수위험이 있으며, 각각의 위험은 보험계약의 가격결정과 인수조건 등으로부터 발생합니다. 당사는 위험이 높은 계약을 인수할 가능성을 최소화하기 위해 사전 물건분석을 통해 담보하는 위험의 종류에 따른 세부적인 인수조건을 명시한 보종별 인수지침 및 인수절차를 수립하여 운영하고 있습니다. 가격결정 시에 예상한 위험수준과 인수 후 보유계약의 위험을 비교 분석하여 요율 조정, 판매조건 변경, 상품판매 중단 및 신상품 개발 등의 사후조치를 통해 보험계리적 위험을 줄이기 위한 노력을 기울이고 있습니다. 이와 동시에 상품인수 및 요율정책에대한 의견을 공유하고 중요한 사항을 결정하는 위원회조직을 운영하여 보험계리적 위험과 인수위험 이외의 경영위험을

											최소화하는 프로세스를 마련하였습니다. 또한, 재보험관리규정에 따라 재보험 운영전략을 수립하여 당사의 지급능력 등을 고려한 적정 보유수준을 유지하면서, 예상하지 못한 거대사고의 발생으로 일시에 고액의 보험금이 발생하는 가능성에 대비하고 있습니다. 당사는 보험계약자의 보호와 당사의 안정적 이익을 실현할 수 있도록 지원하고, 중장기적으로는 기업가치가 극대화되도록 종합적으로 위험을 관리하고 있습니다.

IFRS 17의 적용 범위에 포함되는 계약에서 생기는 위험의 집중을 식별하는 공통 특성 기술											당사는 일반보험(화재, 해상, 상해, 기술, 책임, 종합, 권원, 보증, 기타특종보험 등), 자동차보험(개인용, 업무용, 영업용, 이륜자동차, 기타) 및 장기손해보험(상해, 운전자, 질병, 재물, 연금 저축 등) 등 다양한 보험계약을 판매하고 있습니다. 다양화된 상품의 판매와 함께 당사는 재보험 출재, 위험의 공동인수 등을 통하여 위험을 분산하고 있으며, 대재해 등 발생확률은 낮으나 매우 심각한 수준의 위험을 보장하는 상품은 인수한도를 두고 위험을 통제하고 있습니다. 당사는 재보험정책과 관련하여 재보험 위험관리전략을 보험종목별(장기보험/자동차보험/일반보험)로 수립하고, 위험관리위원회의 승인을 받아 관리하고 있습니다. 재보험 위험관리전략에서는 출재전략 방향, 위험보유한도, 단일재보험사 최대출재비율 등 재보험과 관련한 내

											용을 포함하고 있으며, 재보험 위험관리전략을 준수하고 실행하기 위한 재보험 거래 및 재보험 관리에 대한 출수재 지침을 운영하고 있습니다. 또한, 당사가 보유할 보험 가입금액 또는 보상한도액의 기준과 최고 한도액을 설정하여 관리하고 있으며, '재보험자 선택 및 평가기준'에 의거하여 재보험자에 대한 안전도 및 집중도 평가를 실시하여 재보험 거래에 대한 안전성을 확보하고 있습니다.

상위 5대 재보험자의 신용등급별 출재보험료 현황

상위 5대 재보험자의 신용등급별 출재보험료 현황

(단위 : 백만원)

	보험계약의 세분											
	보유 재보험계약											
	외부 신용등급 전체											
	AA minus 이상			A minus이상 A plus이하			BBB plus 이하			기타등급		
	계약의 유형		계약의 유형 합계	계약의 유형		계약의 유형 합계	계약의 유형		계약의 유형 합계	계약의 유형		계약의 유형 합계
	장기보험	일반보험		장기보험	일반보험		장기보험	일반보험		장기보험	일반보험	
출재보험료, 상위 5대 재보험자	344,493	463,551	808,044	0	0	0	0	0	0	0	0	0
상위 5대 재보험자의 출재보험료 비중			0.6075			0.0000			0.0000			0.0000

재보험사 신용등급별 출재보험료 현황

재보험사 신용등급별 출재보험료 현황

(단위 : 백만원)

	보험계약의 세분
	보유 재보험계약

	외부 신용등급 전체												
	AA minus 이상			A minus이상 A plus이하			BBB plus 이하			기타등급			외부 신용등급 전체 합계
	계약의 유형		계약의 유형 합계	계약의 유형		계약의 유형 합계	계약의 유형		계약의 유형 합계	계약의 유형		계약의 유형 합계	
	장기보험	일반보험		장기보험	일반보험		장기보험	일반보험		장기보험	일반보험		
출재보험료	351,053	963,986	1,315,039	0	1,728	1,728	0	0	0	0	13,298	13,298	1,330,065
재보험사 군별 출재보험료 비중			0.9887			0.0013			0.0000			0.0100	1.0000

IFRS 17의 적용범위에 포함되는 계약에서 생기는 위험의 집중에 대한 상세 정보 공시

IFRS 17의 적용범위에 포함되는 계약에서 생기는 위험의 집중에 대한 상세정보 공시

당기

(단위 : 백만원)

	위험													
	보험위험													
	위험의 집중													위험의 집중 합계
	한국							국외						
	보험계약의 세분						보험계약의 세분 합계	보험계약의 세분						보험계약의 세분 합계
	발행한 보험계약							발행한 보험계약						
	보험계약의 성격							보험계약의 성격						
	무배당			유배당				무배당			유배당			
	계약의 유형							계약의 유형						
	장기보험	일반보험	자동차보험	장기보험	일반보험	자동차보험		장기보험	일반보험	자동차보험	장기보험	일반보험	자동차보험	
순보험계약부채 (자산)	6,537,616	643,023	3,205,242	3,753,214			14,139,095	0	893,791	0	0			893,791	15,032,886

전기

(단위 : 백만원)

	위험													
	보험위험													
	위험의 집중													위험의 집중 합계
	한국							국외						
	보험계약의 세분						보험계약의 세분 합계	보험계약의 세분						보험계약의 세분 합계
	발행한 보험계약							발행한 보험계약						
	보험계약의 성격							보험계약의 성격						
	무배당			유배당				무배당			유배당			
	계약의 유형							계약의 유형						
	장기보험	일반보험	자동차보험	장기보험	일반보험	자동차보험		장기보험	일반보험	자동차보험	장기보험	일반보험	자동차보험	
순보험계약부채 (자산)	7,119,252	547,017	3,228,509	3,887,917			14,782,695	0	786,177	0	0			786,177	15,568,872

IFRS 17 적용범위에 포함되는 계약에서 생기는 위험에 대한 익스포저 공시, 손해보험

IFRS 17 적용범위에 포함되는 계약에서 생기는 위험에 대한 익스포저 공시, 손해보험

당기

(단위 : 백만원)

	위험																															
	보험위험																															
	보험계약의 세분																															
	발행한 보험계약															보유 재보험계약																
	보험계약의 성격													보험계약의 성격 합계		보험계약의 성격														보험계약의 성격 합계	보험계약의 세분 합계	
	무배당							유배당								무배당							유배당									
	계약의 유형															계약의 유형																
	장기보험			일반보험			자동차보험	장기보험			일반보험			자동차보험		장기보험			일반보험			자동차보험	장기보험			일반보험			자동차보험			
	상해 및 질병, 재물	연금저축보험	기타장기보험	화재보험	해상보험	기타일반보험		상해 및 질병, 재물	연금저축보험	기타장기보험	화재보험	해상보험	기타일반보험			상해 및 질병, 재물	연금저축보험	기타장기보험	화재보험	해상보험	기타일반보험		상해 및 질병, 재물	연금저축보험	기타장기보험	화재보험	해상보험	기타일반보험			
IFRS 17의 적용범위에 포함되는 계약에서	2,787,409	1,256,322	2,665,127	78,061	237,187	2,441,079	3,221,043		3,753,214					16,439,442	171,242	0	0	28,109	211,893	979,511	15,801		0					1,406,556	15,032,886	

생기는 위험에 대한 익스포저																														

전기

(단위 : 백만원)

	위험																													
	보험위험																													
	보험계약의 세분																													보험계약의 세분 합계
	발행한 보험계약														보유 재보험계약															
	보험계약의 성격											보험계약의 성격 합계			보험계약의 성격														보험계약의 성격 합계	
	무배당						유배당								무배당						유배당									
	계약의 유형														계약의 유형															
	장기보험			원반보험			자동차 보험	장기보험			원반보험			자동차 보험	장기보험			원반보험			자동차 보험	장기보험			원반보험			자동차 보험		
	상해 및 질병, 재물	연금저축보험	기타장기보험	화재보험	해상보험	기타원반보험		상해 및 질병, 재물	연금저축보험	기타장기보험	화재보험	해상보험	기타원반보험		상해 및 질병, 재물	연금저축보험	기타장기보험	화재보험	해상보험	기타원반보험		상해 및 질병, 재물	연금저축보험	기타장기보험	화재보험	해상보험	기타원반보험			
IFRS 17의 적용범위에 포함되는 계약에서 생기는 위험에 대한 익스포저	2,934,320	1,560,809	2,789,622	35,510	169,746	2,287,812	3,244,111		3,887,917					16,929,847	185,499	0	0	4,295	156,827	998,752	15,602		0					1,360,975	15,568,872

IFRS 17의 적용범위에 포함되는 계약에서 생기는 위험 익스포저의 변동에 대한 민감도 분석 공시

당기

(단위 : 백만원)

	위험																			
	보험위험																			
	보험계약의 성격																			
	무배당										유배당									
	계약의 유형																			
	장기보험																			
	위험 익스포저							위험 익스포저 합계	위험 익스포저										위험 익스포저 합계	
	사망률	장해질병(정액보상)	장해질병(실손보상)	장기재물기타	해약률	사업비율			사망률	장해질병(정액보상)	장해질병(실손보상)	장기재물기타	해약률	사업비율						
						사업비(수준)	사업비(인플레이션)							사업비(수준)	사업비(인플레이션)					
IFRS 17의 적용범위에 포함되는 계약에서 생기는 위험 익스포저의 가능성이 아는 정도 있는 증가의 비율	0.0327	0.0340	0.0262	0.0419	0.0916	0.0262	0.0026		0.0327	0.0340	0.0262	0.0419	0.0916	0.0262	0.0026					
IFRS 17의 적용범위에 포함되는 계약에서 생기는 위험 익스포저의 가능성이 아는 정도 있는 감소율					0.0916								0.0916							

IFRS 17의 적용범위에 포함되는 계약에서 생기는 위험에 대한 이행현금흐름 기준금액, 보유(하는) 재보험계약에 의해 위험이 경감되기 전 발행한 보험계약								6,619,645							3,496,924
IFRS 17의 적용범위에 포함되는 계약에서 생기는 위험에 대한 보험계약마진 기준금액, 보유(하는) 재보험계약에 의해 위험이 경감되기 전 발행한 보험계약								12,186,886							18,455
IFRS 17의 적용범위에 포함되는 계약에서 생기는 위험 익스포저의 가능성이 어느 정도 있는 증가에 기인하는 이행현금흐름의 증가분(감소분), 보유(하는) 재보험계약에 의해 위험이 경감되기 전 발행한 보험계약	144,506	1,564,344	1,564,344	67,745	628,468	270,575	270,575		39	49	49	1	1,789	2,199	2,199	
IFRS 17의 적용범위에 포함되는 계약에서 생기는 위험 익스포저의 가능성이 어느 정도 있는 감소에 기인하는 이행현금흐름의 증가분(감소분), 보유(하고 있는) 재보험계약에 의해 위험 경감이 되기 전 발행한 보험계약					(686,279)								(1,899)			

IFRS 17의 적용범위에 포함되는 계약에서 생기는 위험 익스포저의 가능성이 어느 정도 있는 증가에 기인하는 보험계약마진의 증가(감소)분, 보유(하는) 재보험계약에 의해 위험이 경감되기 전 발행한 보험계약	(108,480)	(1,317,475)	(1,317,475)	(56,492)	(567,729)	(223,760)	(223,760)		(12)	0	0	0	(771)	(244)	(244)	
IFRS 17의 적용범위에 포함되는 계약에서 생기는 위험 익스포저의 가능성이 어느 정도 있는 감소에 기인하는 보험계약마진의 증가분(감소분), 보유(하는) 재보험계약에 의해 위험이 경감되기 전 발행한 보험계약					626,590								846			
IFRS 17의 적용범위에 포함되는 계약에서 생기는 위험 익스포저의 가능성이 어느 정도 있는 증가에 기인하는 당기손익의 증가분(감소분), 보유(하는) 재보험계약에 의해 위험이 경감되기 전 발행한 보험계약	(37,994)	(268,175)	(268,175)	(12,175)	(69,299)	(50,500)	(50,500)		(27)	(50)	(50)	(1)	(1,042)	(1,985)	(1,985)	

IFRS 17의 적용범위에 포함되는 계약에서 생기는 위험 익스포저의 가능성이 어느 정도 있는 감소에 기인하는 당기손익의 증가분(감소분), 보유(하고 있는) 재보험계약에 의해 위험 경감이 되기 전 발행한 보험계약					69,037								1,079			
IFRS 17의 적용범위에 포함되는 계약에서 생기는 위험 익스포저의 가능성이 어느 정도 있는 증가에 기인하는 자본의 증가(감소)분, 보유(하는) 재보험계약에 의해 위험이 경감되기 전 발행한 보험계약	1,968	21,307	21,307	923	8,560	3,685	3,685		1	1	1	0	24	30	30	
IFRS 17의 적용범위에 포함되는 계약에서 생기는 위험 익스포저의 가능성이 어느 정도 있는 감소에 기인하는 자본의 증가분(감소분), 보유(하는) 재보험계약에 의해 위험이 경감되기 전 발행한 보험계약					(9,347)								(26)			
IFRS 17의 적용범위에 포함되는 계약에서 생기는 위험에 대한 이행현금흐름 기준금액								6,624,532								3,496,926
IFRS 17의 적용범위에 포함되는 계약에서 생기는 위험에 대한 보험계약마진 기준금액								12,183,373								17,720

IFRS 17의 적용범위에 포함되는 계약에서 생기는 위험 익스포저의 가능성이 어느 정도 있는 증가에 기인하는 이행현금흐름의 증가분(감소분)	142,721	1,534,485	1,534,485	67,272	627,322	269,278	269,278		39	49	49	1	1,789	2,199	2,199	
IFRS 17의 적용범위에 포함되는 계약에서 생기는 위험 익스포저의 가능성이 어느 정도 있는 감소에 기인하는 이행현금흐름의 증가분(감소분)					(685,199)								(1,899)			
IFRS 17의 적용범위에 포함되는 계약에서 생기는 위험 익스포저의 가능성이 어느 정도 있는 증가에 기인하는 보험계약마진의 증가분(감소분)	(121,959)	(1,395,064)	(1,395,064)	(60,909)	(594,834)	(243,515)	(243,515)		(13)	(1)	(1)	0	(790)	(280)	(280)	
IFRS 17의 적용범위에 포함되는 계약에서 생기는 위험 익스포저의 가능성이 어느 정도 있는 감소에 기인하는 보험계약마진의 증가분(감소분)					653,669								865			
IFRS 17의 적용범위에 포함되는 계약에서 생기는 위험 익스포저의 가능성이 어느 정도 있는 증가에 기인하는 당기손익의 증가분(감소분)	(22,706)	(160,320)	(160,320)	(7,279)	(41,033)	(29,431)	(29,431)		(27)	(49)	(49)	(1)	(1,024)	(1,949)	(1,949)	
IFRS 17의 적용범위에 포함되는 계약에서 생기는 위험 익스포저의 가능성이 어느 정도 있는 감소에 기인하는 당기손익의 증가(감소)					40,862								1,060			

IFRS 17의 적용범위에 포함되는 계약에서 생기는 위험 익스포저의 가능성이 어느 정도 있는 증가에 기인하는 자본의 증가분(감소분)	1,944	20,900	20,900	916	8,544	3,668	3,668		1	1	1	0	24	30	30	
IFRS 17의 적용범위에 포함되는 계약에서 생기는 위험 익스포저의 가능성이 어느 정도 있는 감소에 기인하는 자본의 증가분(감소분)					(9,332)								(26)			

전기

(단위 : 백만원)

	위험															
	보험위험															
	보험계약의 성격															
	무배당							유배당								
	계약의 유형															
	장기보험															
	위험 익스포저								위험 익스포저							
	사망률	장해질병(정액보상)	장해질병(실손보상)	장기재물기타	해약률	사업비율		위험 익스포저 합계	사망률	장해질병(정액보상)	장해질병(실손보상)	장기재물기타	해약률	사업비율		위험 익스포저 합계
						사업비(수준)	사업비(인플레이션)							사업비(수준)	사업비(인플레이션)	
IFRS 17의 적용범위에 포함되는 계약에서 생기는 위험 익스포저의 가능성이 어느 정도 있는 증가의 비율	0.0327	0.0340	0.0262	0.0419	0.0916	0.0262	0.0026		0.0327	0.0340	0.0262	0.0419	0.0916	0.0262	0.0026	
IFRS 17의 적용범위에 포함되는 계약에서 생기는 위험 익스포저의 가능성이 어느 정도 있는 감소율					0.0916								0.0916			
IFRS 17의 적용범위에 포함되는 계약에서 생기는 위험에 대한 이행현금흐름 기준금액, 보유(하는) 재보험계약에 의해 위험이 경감되기 전 발행한 보험계약								7,319,550								3,655,183

IFRS 17의 적용범위에 포함되는 계약에서 생기는 위험에 대한 보험계약마진 기준금액, 보유(하는) 재보험계약에 의해 위험이 경감되기 전 발행한 보험계약								12,206,397								25,361
IFRS 17의 적용범위에 포함되는 계약에서 생기는 위험 익스포저의 가능성이 어느 정도 있는 증가에 기인하는 이행현금흐름의 증가분(감소분), 보유(하는) 재보험계약에 의해 위험이 경감되기 전 발행한 보험계약	137,387	1,520,005	1,520,005	66,383	661,228	181,168	181,168		32	55	55	1	1,545	2,059	2,059	
IFRS 17의 적용범위에 포함되는 계약에서 생기는 위험 익스포저의 가능성이 어느 정도 있는 감소에 기인하는 이행현금흐름의 증가분(감소분), 보유(하고 있는) 재보험계약에 의해 위험 경감이 되기 전 발행한 보험계약					(727,438)								(1,649)			
IFRS 17의 적용범위에 포함되는 계약에서 생기는 위험 익스포저의 가능성이 어느 정도 있는 증가에 기인하는 보험계약마진의 증가(감소)분, 보유(하는) 재보험계약에 의해 위험이 경감되기 전 발행한 보험계약	(89,049)	(1,079,358)	(1,079,358)	(47,064)	(499,500)	(125,517)	(125,517)		(13)	0	0	0	(700)	(283)	(283)	

IFRS 17의 적용범위에 포함되는 계약에서 생기는 위험 익스포저의 가능성이 어느 정도 있는 감소에 기인하는 보험계약마진의 증가분(감소분), 보유(하는) 재보험계약에 의해 위험이 경감되기 전 발행한 보험계약					551,435								851			
IFRS 17의 적용범위에 포함되는 계약에서 생기는 위험 익스포저의 가능성이 어느 정도 있는 증가에 기인하는 당기손익의 증가분(감소분), 보유(하는) 재보험계약에 의해 위험이 경감되기 전 발행한 보험계약	(28,524)	(221,384)	(221,384)	(9,743)	(66,559)	(29,805)	(29,805)		(9)	(40)	(40)	(1)	(406)	(1,190)	(1,190)	
IFRS 17의 적용범위에 포함되는 계약에서 생기는 위험 익스포저의 가능성이 어느 정도 있는 감소에 기인하는 당기손익의 증가분(감소분), 보유(하고 있는) 재보험계약에 의해 위험 경감이 되기 전 발행한 보험계약					71,296								330			

IFRS 17의 적용범위에 포함되는 계약에서 생기는 위험 익스포저의 가능성이 어느 정도 있는 증가에 기인하는 자본의 증가(감소)분, 보유(하는) 재보험계약에 의해 위험이 경감되기 전 발행한 보험계약	(19,815)	(219,262)	(219,262)	(9,576)	(95,170)	(25,846)	(25,846)		(9)	(16)	(16)	0	(439)	(586)	(586)	
IFRS 17의 적용범위에 포함되는 계약에서 생기는 위험 익스포저의 가능성이 어느 정도 있는 감소에 기인하는 자본의 증가분(감소분), 보유(하는) 재보험계약에 의해 위험이 경감되기 전 발행한 보험계약					104,706								469			
IFRS 17의 적용범위에 포함되는 계약에서 생기는 위험에 대한 이행현금흐름 기준금액								7,311,090								3,655,187
IFRS 17의 적용범위에 포함되는 계약에서 생기는 위험에 대한 보험계약마진 기준금액								12,215,535								24,946
IFRS 17의 적용범위에 포함되는 계약에서 생기는 위험 익스포저의 가능성이 어느 정도 있는 증가에 기인하는 이행현금흐름의 증가분(감소분)	134,748	1,481,240	1,481,240	64,936	660,689	178,709	178,709		32	55	55	1	1,545	2,059	2,059	

IFRS 17의 적용범위에 포함되는 계약에서 생기는 위험 익스포저의 가능성이 어느 정도 있는 감소에 기인하는 이행현금흐름의 증가분(감소분)					(728,813)								(1,649)			
IFRS 17의 적용범위에 포함되는 계약에서 생기는 위험 익스포저의 가능성이 어느 정도 있는 증가에 기인하는 보험계약마진의 증가분(감소분)	(88,370)	(1,058,449)	(1,058,449)	(46,365)	(502,725)	(125,063)	(125,063)		(14)	(2)	(2)	0	(722)	(349)	(349)	
IFRS 17의 적용범위에 포함되는 계약에서 생기는 위험 익스포저의 가능성이 어느 정도 있는 감소에 기인하는 보험계약마진의 증가분(감소분)					556,562								869			
IFRS 17의 적용범위에 포함되는 계약에서 생기는 위험 익스포저의 가능성이 어느 정도 있는 증가에 기인하는 당기손익의 증가분(감소분)	(26,944)	(209,121)	(209,121)	(9,203)	(62,872)	(28,154)	(28,154)		(9)	(37)	(37)	(1)	(384)	(1,124)	(1,124)	
IFRS 17의 적용범위에 포함되는 계약에서 생기는 위험 익스포저의 가능성이 어느 정도 있는 감소에 기인하는 당기손익의 증가(감소)					67,347								311			
IFRS 17의 적용범위에 포함되는 계약에서 생기는 위험 익스포저의 가능성이 어느 정도 있는 증가에 기인하는 자본의 증가분(감소분)	(19,434)	(213,670)	(213,670)	(9,367)	(95,092)	(25,491)	(25,491)		(9)	(16)	(16)	0	(439)	(586)	(586)	

IFRS 17의 적용범위에 포함되는 계약에서 생기는 위험 익스포저의 가능성이 어느 정도 있는 감소에 기인하는 자본의 증가분(감소분)					104,905								469				

과거 추정치와 실제 보험금 비교 공시

당기

(단위 : 백만원)

	계약의 유형																									
	장기보험									일반보험									자동차보험							
	보험금 청구 후 연도								보험금 청구 총 연도	보험금 청구 후 연도								보험금 청구 총 연도								
	보고연도 7년 전	보고연도 6년 전	보고연도 5년 전	보고연도 4년 전	보고연도 3년 전	보고연도 2년 전	보고연도 1년 전	보고연도		보고연도 7년 전	보고연도 6년 전	보고연도 5년 전	보고연도 4년 전	보고연도 3년 전	보고연도 2년 전	보고연도 1년 전	보고연도		보고연도 7년 전	보고연도 6년 전	보고연도 5년 전	보고연도 4년 전	보고연도 3년 전	보고연도 2년 전	보고연도 1년 전	보고연도	
IFRS 17의 적용 범위에 포함되는 계약에서 생기는 할인되지 않은 보험금 추정치	6,203,067	2,747,088	3,059,202	3,513,820	3,805,695	4,201,760	4,642,573	5,300,243	33,473,448		627,373	770,267	889,857	1,073,192	1,207,021	1,064,422	1,338,866	6,971,018		2,559,605	2,575,035	2,714,883	2,926,302	3,031,140	3,135,525	3,178,459	20,120,949
사고연도 1년후의 IFRS 17의 적용 범위에 포함되는 계약에서 생기는 실제 보험금	4,251,844	1,920,032	2,184,728	2,551,150	2,710,453	3,016,020	3,341,041	3,849,917	0		329,748	333,383	264,944	420,669	400,525	366,119	443,406	0		2,078,766	2,138,103	2,211,143	2,357,626	2,452,535	2,580,286	2,665,472	0
사고연도 2년후의 IFRS 17의 적용 범위에 포함되는 계약에서 생기는 실제 보험금	1,572,060	675,209	716,022	777,556	892,960	969,301	1,071,802	0	0		177,532	227,268	222,335	226,593	217,174	258,112	0	0		374,275	331,437	398,592	452,869	475,912	451,619	0	0

사고연도 3년후의 IFRS 17의 적용 범위에 포함되는 계약에서 생기는 실제 보험금	228,121	88,916	95,390	114,907	122,642	133,033	0	0	0		79,110	76,973	111,664	154,196	75,101	0	0	0		48,204	46,247	47,000	49,907	48,280	0	0	0
사고연도 4년후의 IFRS 17의 적용 범위에 포함되는 계약에서 생기는 실제 보험금	83,781	36,690	35,996	39,630	46,012	0	0	0	0		77,609	70,376	80,024	71,772	0	0	0	0		28,292	24,358	30,998	30,870	0	0	0	0
사고연도 5년후의 IFRS 17의 적용 범위에 포함되는 계약에서 생기는 실제 보험금	27,302	10,787	11,725	11,275	0	0	0	0	0		109,096	66,753	40,553	0	0	0	0	0		11,423	15,831	9,271	0	0	0	0	0
사고연도 6년후의 IFRS 17의 적용 범위에 포함되는 계약에서 생기는 실제 보험금	16,242	9,378	5,253	0	0	0	0	0	0		186,247	70,670	0	0	0	0	0	0		8,201	5,883	0	0	0	0	0	0
사고연도 7년후의 IFRS 17의 적용 범위에 포함되는 계약에서 생기는 실제 보험금	16,969	0	0	0	0	0	0	0	0											3,090	0	0	0	0	0	0	0

IFRS 17의 적용 범위에 포함되는 계약에서 생기는 실제 보험금	(6,196,319)	(2,741,012)	(3,049,114)	(3,494,518)	(3,772,067)	(4,118,354)	(4,412,843)	(3,849,917)	(31,634,144)		(959,342)	(845,423)	(719,520)	(873,230)	(692,800)	(624,231)	(443,406)	(5,157,952)		(2,552,251)	(2,561,859)	(2,697,004)	(2,891,272)	(2,976,727)	(3,031,905)	(2,665,472)	(19,376,490)
IFRS 17의 적용 범위에 포함되는 계약에서 생기는 할인되지 않은 보험금의 추정치와 실제 보험금의 차이	6,748	6,076	10,088	19,302	33,628	83,406	229,730	1,450,326	1,839,304		(331,969)	(75,136)	170,337	199,962	514,221	440,191	895,460	1,813,066		7,354	13,176	17,879	35,030	54,413	103,620	512,987	744,459
추정 보험금처리원가 및 구상예상액									79,601									115,943									39,854
보고연도 7년 이전에 발생한 보험금에 대한 발생사고부채									1,380									47,309									34,797
확정되었으나 미지급된 발생사고부채									441,605									189,187									6,124
IFRS 17의 적용 범위에 포함되는 계약에서 생기는 발생사고부채에 대한 할인효과									(46,726)									(81,750)									(19,203)

IFRS 17의 적용 범위에 포함되는 계약에서 생기는 발생 사고부채에 대한 비금융위험에 대한 위험조정									67,627									110,492									22,261
IFRS 17의 적용 범위에 포함되는 계약에서 생기는 발생 사고부채									2,382,791									2,194,247									828,292

전기

(단위 : 백만원)

	계약의 유형																											
	장기보험									일반보험										자동차보험								
	보험금 청구 총 연도								보험금 청구 총 연도									보험금 청구 총 연도										
	보고연도 7년 전	보고연도 6년 전	보고연도 5년 전	보고연도 4년 전	보고연도 3년 전	보고연도 2년 전	보고연도 1년 전	보고연도	보험금 청구 총 연도 합계	보고연도 7년 전	보고연도 6년 전	보고연도 5년 전	보고연도 4년 전	보고연도 3년 전	보고연도 2년 전	보고연도 1년 전	보고연도	보험금 청구 총 연도 합계	보고연도 7년 전	보고연도 6년 전	보고연도 5년 전	보고연도 4년 전	보고연도 3년 전	보고연도 2년 전	보고연도 1년 전	보고연도	보험금 청구 총 연도 합계
IFRS 17의 적용 범위에 포함되는 계약에서 생기는 할인되지 않은 보험금 추정치	5,436,286	2,325,796	2,744,436	3,127,804	3,519,031	3,807,085	4,201,064	4,624,189	29,785,691		630,191	637,902	762,515	873,047	1,046,806	1,572,279	947,617	6,470,357		2,395,999	2,564,201	2,579,651	2,722,765	2,927,666	3,035,860	3,126,632	19,352,773
사고연도 1년후의 IFRS 17의 적용 범위에 포함되는 계약에서 생기는 실제 보험금	3,802,599	1,657,343	1,976,858	2,249,984	2,551,150	2,710,453	3,016,020	3,341,041	0		299,295	333,619	353,003	313,786	480,287	698,738	444,782	0		1,937,495	2,078,766	2,138,103	2,211,143	2,357,626	2,452,535	2,580,286	0

사고연도 2년후의 IFRS 17의 적용 범위에 포함되는 계약에서 생기는 실제 보험금	1,294,289	537,917	614,413	716,022	777,556	892,960	969,301	0	0		197,182	159,429	222,594	241,759	269,550	415,032	0	0		331,709	374,275	331,437	398,592	452,869	475,912	0	0
사고연도 3년후의 IFRS 17의 적용 범위에 포함되는 계약에서 생기는 실제 보험금	200,850	75,296	88,916	95,390	114,907	122,642	0	0	0		55,788	39,834	58,904	112,223	152,024	0	0	0		56,869	48,204	46,247	47,000	49,907	0	0	0
사고연도 4년후의 IFRS 17의 적용 범위에 포함되는 계약에서 생기는 실제 보험금	72,433	29,547	36,690	35,996	39,630	0	0	0	0		25,089	22,585	28,445	79,125	0	0	0	0		29,736	28,292	24,358	30,998	0	0	0	0
사고연도 5년후의 IFRS 17의 적용 범위에 포함되는 계약에서 생기는 실제 보험금	27,233	9,316	10,787	11,724	0	0	0	0	0		15,383	54,638	18,236	0	0	0	0	0		16,575	11,423	15,831	0	0	0	0	0
사고연도 6년후의 IFRS 17의 적용 범위에 포함되는 계약에서 생기는 실제 보험금	16,183	9,455	6,160	0	0	0	0	0	0		18,457	11,752	0	0	0	0	0	0		6,742	8,201	0	0	0	0	0	0

사고연도 7년후의 IFRS 17의 적용 범위에 포함되는 계약에서 생기는 실제 보험금	16,170	0	0	0	0	0	0	0	0											5,147	0	0	0	0	0	0	0
IFRS 17의 적용 범위에 포함되는 계약에서 생기는 실제 보험금	(5,429,757)	(2,318,876)	(2,733,825)	(3,109,117)	(3,483,242)	(3,726,055)	(3,985,321)	(3,341,040)	(28,127,233)		(611,194)	(621,857)	(681,182)	(746,893)	(901,861)	(1,113,770)	(444,782)	(5,121,539)		(2,384,274)	(2,549,161)	(2,555,976)	(2,687,733)	(2,860,401)	(2,928,447)	(2,580,286)	(18,546,278)
IFRS 17의 적용 범위에 포함되는 계약에서 생기는 할인되지 않은 보험금의 추정치와 실제 보험금의 차이	6,529	6,920	10,611	18,687	35,789	81,030	215,743	1,283,149	1,658,458		18,997	16,045	81,333	126,154	144,945	458,509	502,835	1,348,818		11,725	15,040	23,675	35,032	67,265	107,413	546,345	806,495
추정 보험금처리원가 및 구상예상액									66,929									138,795									42,569
보고연도 7년 이전에 발생한 보험금에 대한 발생사고부채									1,452									27,256									29,941
확정되었으나 미지급된 발생사고부채									401,353									416,150									6,109

IFRS 17의 적용 범위에 포함되는 계약에서 생기는 발생사고부채에 대한 할인효과								(43,781)									(79,506)								(22,976)
IFRS 17의 적용 범위에 포함되는 계약에서 생기는 발생사고부채에 대한 비금융위험에 대한 위험조정								65,061									119,878								31,228
IFRS 17의 적용 범위에 포함되는 계약에서 생기는 발생사고부채								2,149,472									1,971,391								893,367

45. 금융위험관리

금융상품에서 발생하는 위험의 성격과 정도에 대한 공시

금융상품에서 발생하는 위험의 성격과 정도에 대한 공시

	시장위험	신용위험	유동성위험

위험관리의 목적, 정책 및 절차에 대한 기술	시장위험의 개요 시장위험이란 시장요인들의 변동으로 인하여 금융상품의 공정가치나 미래현금흐름이 변동할 위험을 말합니다. 시장위험의 위험요인별 주요 대상자산은 다음과 같습니다. 위험요인 - 대상자산 - 시장위험액 주가 - 지분증권 - 주가 하락에 의해 보유주식 현재가치 감소분 금리 - 자산 및 부채- 금리 변동에 직·간접적으로 노출된 순자산 가치 변동분 환율 - 외화표시자산 - 환율 하락에 의해 보유외화자산의 원화환산시 가치 감소분 시장위험의 관리방법 당사는 시장위험 관리를 위해 손실한도, 운용한도 등 각종 한도를 규정화하고 있습니다. 위험관리 부서에서는 운용부서에서 이러한 한도를 준수하고 있는지 정기적으로 모니터링하여 그 사안에 따라 위험관리위원회 및 위험관리실무위원회에 보고하고 있습니다. 당사는 해외투자로 인해 발생하는 환위험을 회피하기 위해 외화자산에 대해 100% 환헷지를 원칙으로 하고 있습니다. 이에 따라 해외채권 또는 해외주식 투자 등에 대하여 FX 및 통화스왑 등을 통해 향후 투자기간 동안 발생할 수 있는 환율 변동에 따른 손실을 상쇄시키고 있습니다. 당사는 위기상황에서 포트폴리오 가치에 중요한 영향을 주	신용위험의 개요 신용위험이란 거래상대방의 채무불이행, 계약불이행 및 신용도의 저하로 인하여 보유하고 있는 자산 포트폴리오로부터 손실을 입을 위험으로, 이러한 신용위험은 발생손실과 미예상손실로 나눌 수 있습니다. 발생손실이란 부도율, 회수율에 의해 신용위험 노출자산의 부도발생시 입을 수 있는 손실가능금액에 대한 기대값으로 대손충당금 적립을 통해 관리합니다. 미예상손실이란 신용위험으로 인한 손실금액의 변동성에 기인하는 부분으로 당사는 자본을 통해 미예상손실 가능성에 대비하고 있습니다 신용위험의 관리 또한, 당사는 K-ICS 기준에 따른 신용위험의 산출 외에도 Credit VaR를 활용하여 자산의 부도율, 손실률, 변동성 등 신용위험요인에 의한 통계적 손실분포를 추정하고, 발생손실 및 미예상손실을 산출하며 이러한 신용위험의 측정치를 이용하여 투자자산의 신용등급 제한, 차주별 익스포져 한도설정 및 발생/미예상손실을 관리하고있습니다. 당사는 차주의 신용위험을 관리하기 위해 투자자산의 적격 신용등급을 제한하고 있습니다. 또한, 적격 차주라 하더라도 특정 차주의 집중을 방지하기 위해 동일차주별 신용공여 한도를 설정하여 관	유동성위험의 개요 유동성위험이란 자금의 조달, 운용기간의 불일치 또는 예기치 않은 자금의 유출 등으로 일시적 자금부족 사태가 발생하거나 자금부족 해소를 위한 고금리 자금의 조달, 보유 유가증권의 불리한 매각 등으로 손실을 입게될 위험을 의미합니다. 예상되는 지급보험금 규모에 비해 상대적으로 유동성 자산이 많을수록 당사는 유동성위험에노출될 가능성이 적다고 할 수 있습니다. 유동성위험의 관리방법 당사는 유동성비율, 유동성커버리지비율 및 유동성 갭 등의 지표를 통해 유동성위험을 관리하고 있습니다. 미래 지급보험금을 예측하여 보수적인 시나리오 하에서도 유동성비율이 목표 이상으로 유지될 수 있도록 유동성자산을 관리하고 있으며, 해약율,손해율 증가에 따른 유동성 갭 변동을 분석하여 유동성 부족 발생가능여부를 정기적으로 평가하고 있습니다. 그럼에도 불구하고 극단적인 스트레스 상황에서 발생할 수 있는 단기 지급불능 상태에 대비하여 현재 3개 은행과 총 720억원 규모의 단기자금조달 약정을 맺어 일시적이고 급격한 유동성자산의 부족에 대비하고 있습니다.

	는 금리, 주가, 환율과같은 위험요소들의 변화를 반영한 위기상황분석(Stress Testing)을 실시합니다. 당사는 역사적 시나리오를 위기상황분석의 주시나리오로 활용하며 보조적으로는 가상적 시나리오 분석도 활용하고 있습니다. 이러한 위기상황분석은 반기에 1회 이상 실시됩니다.	리하고 있습니다.	
위험측정방법	당사는 자산의 시가하락으로 인한 손실규모를 관리하기 위해 K-ICS모형 및 내부모형에 의해 시장위험 대상자산의 익스포져 및 위험을 측정하고 있습니다. K-ICS 기준에 따라 주가/금리/환율변동 위험에 대해 각각의 시장위험 계수를 곱하는 방식으로 일반시장위험액을 산정하고 있습니다.	당사는 신용위험 노출자산에 대해 차주의 신용위험 중 발생손실로 인식된 금액에 대하여 대손충당금을 적립함으로써 채무불이행에 따른 손실에 대비하며, 신용위험 노출대상자산에 대해 K-ICS 기준 및 내부모형에 따라 신용위험을 측정하고 있습니다. K-ICS 기준에 따른 신용위험은 자산의 종류, 담보/보증 유무 및 차주의 신용등급 등 신용상태에 따라 신용위험 익스포져 및 위험 계수를 적용함으로써 자산의 총 신용위험량을 측정합니다.	

시장위험에 대한 공시

시장위험의 각 유형별 민감도분석

보고기간 말 현재 노출된 시장위험의 각 유형별 민감도 분석

당기 (단위 : 백만원)

	위험		
	시장위험		
	이자율위험	환위험	지분가격위험
시장위험의 각 유형별 민감도분석 기술	1%p	100원	10%p

시장변수 상승 시 당기손익 증가			21,322
시장변수 상승 시 당기손익 감소	(430,962)	(138,182)	
시장변수 하락 시 당기손익 증가	481,769	138,182	
시장변수 하락 시 당기손익 감소			(21,322)
시장변수 상승 시 기타포괄손익 증가		158,127	0
시장변수 상승 시 기타포괄손익 감소	(3,719,151)		
시장변수 하락 시 기타포괄손익 증가	4,540,851		
시장변수 하락 시 기타포괄손익 감소		(158,127)	0
시장변수 상승 시 자본 증가		19,945	21,322
시장변수 상승 시 자본 감소	(4,150,113)		
시장변수 하락 시 자본 증가	5,022,620		
시장변수 하락 시 자본 감소		(19,945)	(21,322)

전기 (단위 : 백만원)

	위험		
	시장위험		
	이자율위험	환위험	지분가격위험
시장위험의 각 유형별 민감도분석 기술	1%p	100원	10%p
시장변수 상승 시 당기손익 증가			17,022
시장변수 상승 시 당기손익 감소	(258,696)	(124,022)	
시장변수 하락 시 당기손익 증가	285,777	124,022	
시장변수 하락 시 당기손익 감소			(17,022)
시장변수 상승 시 기타포괄손익 증가		134,894	0

시장변수 상승 시 기타포괄손익 감소	(2,026,515)		
시장변수 하락 시 기타포괄손익 증가	2,449,883		
시장변수 하락 시 기타포괄손익 감소		(134,894)	0
시장변수 상승 시 자본 증가		10,872	17,022
시장변수 상승 시 자본 감소	(2,285,210)		
시장변수 하락 시 자본 증가	2,735,660		
시장변수 하락 시 자본 감소		(10,872)	(17,022)

IFRS 17의 적용범위에 포함되는 계약에서 생기는 위험 익스포저의 변동에 대한 민감도 분석 공시, 시장위험

IFRS 17의 적용범위에 포함되는 계약에서 생기는 위험 익스포저의 변동에 대한 민감도 분석 공시, 시장위험

당기

(단위 : 백만원)

	위험											
	시장위험											
	이자율위험						환위험					
	보험계약의 세분											
	발행한 보험계약			보유 재보험계약			발행한 보험계약			보유 재보험계약		
	보험계약의 성격		보험계약의 성격	보험계약의 성격		보험계약의 성격	보험계약의 성격		보험계약의 성격	보험계약의 성격		보험계약의 성격
	무배당	유배당	합계	무배당	유배당	합계	무배당	유배당	합계	무배당	유배당	합계
	계약의 유형			계약의 유형			계약의 유형			계약의 유형		
	장기보험			장기보험			장기보험			장기보험		
IFRS 17의 적용범위에 포함되는 계약에서 생기는 위험 익스포저의 가능성이 어느 정도 있는 증가의 비율			0.01			0.01						
IFRS 17의 적용범위에 포함되는 계약에서 생기는 위험 익스포저의 가능성이 어느 정도 있는 감소율			0.01			0.01						
IFRS 17의 적용범위에 포함되는 계약에서 생기는 위험 익스포저의 가능성이 어느 정도 있는 증가액									100원			100원

IFRS 17의 적용범위에 포함되는 계약에서 생기는 위험 익스포저의 가능성이 어느 정도 있는 감소액									100원			100원
IFRS 17의 적용범위에 포함되는 계약에서 생기는 위험 익스포저의 가능성이 어느 정도 있는 증가에 기인하는 당기손익의 증가분(감소분)	0	0	0			0			(18,489)			7,858
IFRS 17의 적용범위에 포함되는 계약에서 생기는 위험 익스포저의 가능성이 어느 정도 있는 감소에 기인하는 당기손익의 증가(감소)	0	0	0			0			18,489			(7,858)
IFRS 17의 적용범위에 포함되는 계약에서 생기는 위험 익스포저의 가능성이 어느 정도 있는 증가에 기인하는 기타포괄손익의 증가분(감소분)	3,560,035	65,376	3,625,411			(3,387)			(85,690)			30,806
IFRS 17의 적용범위에 포함되는 계약에서 생기는 위험 익스포저의 가능성이 어느 정도 있는 감소에 기인하는 기타포괄손익의 증가분(감소분)	(4,496,787)	(79,157)	(4,575,944)			3,898			85,690			(30,806)
IFRS 17의 적용범위에 포함되는 계약에서 생기는 위험 익스포저의 가능성이 어느 정도 있는 증가에 기인하는 자본의 증가분(감소분)	3,560,035	65,376	3,625,411			(3,387)			(104,179)			38,665

IFRS 17의 적용범위에 포함되는 계약에서 생기는 위험 익스포저의 가능성이 어느 정도 있는 감소에 기인하는 자본의 증가분(감소분)	(4,496,787)	(79,157)	(4,575,944)			3,898			104,179			(38,665)

전기

(단위 : 백만원)

	위험											
	시장위험											
	이자율위험						환위험					
	보험계약의 세분											
	발행한 보험계약			보유 재보험계약			발행한 보험계약			보유 재보험계약		
	보험계약의 성격		보험계약의 성격	보험계약의 성격		보험계약의 성격	보험계약의 성격		보험계약의 성격	보험계약의 성격		보험계약의 성격
	무배당	유배당	합계	무배당	유배당	합계	무배당	유배당	합계	무배당	유배당	합계
	계약의 유형			계약의 유형			계약의 유형			계약의 유형		
	장기보험			장기보험			장기보험			장기보험		
IFRS 17의 적용범위에 포함되는 계약에서 생기는 위험 익스포저의 가능성이 어느 정도 있는 증가의 비율			0.01			0.01						
IFRS 17의 적용범위에 포함되는 계약에서 생기는 위험 익스포저의 가능성이 어느 정도 있는 감소율			0.01			0.01						
IFRS 17의 적용범위에 포함되는 계약에서 생기는 위험 익스포저의 가능성이 어느 정도 있는 증가액									100원			100원
IFRS 17의 적용범위에 포함되는 계약에서 생기는 위험 익스포저의 가능성이 어느 정도 있는 감소액									100원			100원
IFRS 17의 적용범위에 포함되는 계약에서 생기는 위험 익스포저의 가능성이 어느 정도 있는 증가에 기인하는 당기손익의 증가분(감소분)	0	0	0			0			(16,030)			5,282

IFRS 17의 적용범위에 포함되는 계약에서 생기는 위험 익스포저의 가능성이 어느 정도 있는 감소에 기인하는 당기손익의 증가(감소)	0	0	0			0			16,030			(5,282)
IFRS 17의 적용범위에 포함되는 계약에서 생기는 위험 익스포저의 가능성이 어느 정도 있는 증가에 기인하는 기타포괄손익의 증가분(감소분)	3,102,784	66,474	3,169,258			(8,486)			(76,092)			26,172
IFRS 17의 적용범위에 포함되는 계약에서 생기는 위험 익스포저의 가능성이 어느 정도 있는 감소에 기인하는 기타포괄손익의 증가분(감소분)	(3,895,403)	(144,067)	(4,039,470)			10,024			76,092			(26,172)
IFRS 17의 적용범위에 포함되는 계약에서 생기는 위험 익스포저의 가능성이 어느 정도 있는 증가에 기인하는 자본의 증가분(감소분)	3,102,784	66,474	3,169,258			(8,486)			(92,122)			31,454
IFRS 17의 적용범위에 포함되는 계약에서 생기는 위험 익스포저의 가능성이 어느 정도 있는 감소에 기인하는 자본의 증가분(감소분)	(3,895,403)	(144,067)	(4,039,470)			10,024			92,122			(31,454)

신용위험의 최대노출정도 공시

신용위험의 최대노출정도 공시

당기

(단위 : 백만원)

	난내 및 난외계정							난내 및 난외계정 합계
	난내계정						난외계정	
	현금및예치금	당기손익인식금융	공정가치평가를 기	상각후원가측정대	상각후원가측정기	위험회피목적파생	대출약정	

			타포괄손익으로 인식하는 금융자산					
		자산	기타포괄손익-공정가치로 측정하는 금융자산, 범주	출채권	타금융자산	상품자산		
신용위험에 대한 최대 노출정도	1,113,525	17,669,112	19,034,143	14,935,266	761,447	64,557	5,765,543	59,343,593

전기 (단위 : 백만원)

	난내 및 난외계정							난내 및 난외계정 합계
	난내계정						난외계정	
	현금및예치금	당기손익인식금융자산	공정가치평가를 기타포괄손익으로 인식하는 금융자산	상각후원가측정대출채권	상각후원가측정기타금융자산	위험회피목적파생상품자산	대출약정	
			기타포괄손익-공정가치로 측정하는 금융자산, 범주					
신용위험에 대한 최대 노출정도	752,247	11,359,809	21,500,566	13,188,202	702,599	149,469	4,548,813	52,201,705

신용위험의 최대노출정도 공시에 대한 각주

재무상태표의 현금및예치금 중 직접 보유하고 있는 현금을 제외한 금액입니다.

재무상태표의 당기손익-공정가치측정금융자산 및 기타포괄손익-공정가치측정금융자산 중 지분증권 성격의 금융상품을 제외한 금액입니다.

재무상태표의 상각후원가측정 대출채권 중 신용손실충당금을 제외한 금액입니다.

차주 성격에 따른 신용위험 익스포져 산출 대상 신용등급 분류

차주 성격에 따른 신용위험 익스포져 산출 대상 신용등급 분류

	내부 신용등급 전체														
	등급1			등급2			등급3			무등급			무위험		
	금융자산, 분류														
	대여금		유가증권	대여금		유가증권	대여금		유가증권	대여금		유가증권	대여금		유가증권
	가계대출	기업대출		가계대출	기업대출		가계대출	기업대출		가계대출	기업대출		가계대출	기업대출	
내부 신용등급의 평가과정	1~3등급	K-ICS 1~3	K-ICS 1~3	4~6등급	K-ICS 4~5	K-ICS 4~5	7~10등급	K-ICS 6~7	K-ICS 6~7	소호대출 등	K-ICS 무등급	K-ICS 무등급		K-ICS 무위험	K-ICS 무위험

신용위험에 대한 공시

신용위험의 집중도(등급별)

신용위험의 집중도(등급별)

당기 (단위 : 백만원)

	난내 및 난외계정															
	난내계정															
	당기손익인식금융자산															
	당기손익-공정가치측정유가증권															
	내부 신용등급 전체															내부신용등
	내부 신용등급															
	등급1			등급2			등급3			무등급			무위험			
	기대신용손실 측정의 유형		기대신	기대신용손실 측정의 유형		기대신	기대신용손실 측정의 유형		기대신	기대신용손실 측정의 유형		기대신	기대신용손실 측정의 유형		기대신	
	12개	전체		12개	전체		12개	전체		12개	전체		12개	전체		

	난내 및 난외계정															
	난내계정															
	공정가치평가를 기타포괄손익으로 인식하는 금융자산															
	기타포괄손익-공정가치로 측정하는 금융자산, 범주															
	내부 신용등급 전체															내부신용등
	내부 신용등급															
	등급1			등급2			등급3			무등급			무위험			
	기대신용손실 측정의 유형		기대신	기대신용손실 측정의 유형		기대신	기대신용손실 측정의 유형		기대신	기대신용손실 측정의 유형		기대신	기대신용손실 측정의 유형		기대신	
	12개	전체		12개	전체		12개	전체		12개	전체		12개	전체		

	난내 및 난외계정															
	난내계정															
	상각후원가로 측정하는 금융자산, 범주															
	상각후원가측정대출채권															
	내부 신용등급 전체															내부신용등
	내부 신용등급															
	등급1			등급2			등급3			무등급			무위험			
	기대신용손실 측정의 유형		기대신	기대신용손실 측정의 유형		기대신	기대신용손실 측정의 유형		기대신	기대신용손실 측정의 유형		기대신	기대신용손실 측정의 유형		기대신	
	12개	전체		12개	전체		12개	전체		12개	전체		12개	전체		

	월 기대신용손실		기간 기대신용손실		용 손실측정의 유형 합계	월 기대신용손실		기간 기대신용손실		용 손실측정의 유형 합계	월 기대신용손실		기간 기대신용손실		용 손실측정의 유형 합계	월 기대신용손실		기간 기대신용손실		용 손실측정의 유형 합계	월 기대신용손실		기간 기대신용손실		용 손실측정의 유형 합계	급 전체 합계
	금융상품의 신용손상					금융상품의 신용손상					금융상품의 신용손상					금융상품의 신용손상					금융상품의 신용손상					
	신용이 손상되지 않은 금융상품	신용이 손상된 금융상품	신용이 손상되지 않은 금융상품	신용이 손상된 금융상품		신용이 손상되지 않은 금융상품	신용이 손상된 금융상품	신용이 손상되지 않은 금융상품	신용이 손상된 금융상품		신용이 손상되지 않은 금융상품	신용이 손상된 금융상품	신용이 손상되지 않은 금융상품	신용이 손상된 금융상품		신용이 손상되지 않은 금융상품	신용이 손상된 금융상품	신용이 손상되지 않은 금융상품	신용이 손상된 금융상품		신용이 손상되지 않은 금융상품	신용이 손상된 금융상품	신용이 손상되지 않은 금융상품	신용이 손상된 금융상품		
금융자산	1,113,302		0	0	1,113,302	29,775		0	0	29,775	0		0	0	0	14,884,273		0	0	14,884,273	1,641,762		0	0	1,641,762	17,669,112

	월 기대신용손실		기간 기대신용손실		용 손실측정의 유형 합계	월 기대신용손실		기간 기대신용손실		용 손실측정의 유형 합계	월 기대신용손실		기간 기대신용손실		용 손실측정의 유형 합계	월 기대신용손실		기간 기대신용손실		용 손실측정의 유형 합계	월 기대신용손실		기간 기대신용손실		용 손실측정의 유형 합계	급 전체 합계
	금융상품의 신용손상					금융상품의 신용손상					금융상품의 신용손상					금융상품의 신용손상					금융상품의 신용손상					
	신용이 손상되지 않은 금융상품	신용이 손상된 금융상품	신용이 손상되지 않은 금융상품	신용이 손상된 금융상품		신용이 손상되지 않은 금융상품	신용이 손상된 금융상품	신용이 손상되지 않은 금융상품	신용이 손상된 금융상품		신용이 손상되지 않은 금융상품	신용이 손상된 금융상품	신용이 손상되지 않은 금융상품	신용이 손상된 금융상품		신용이 손상되지 않은 금융상품	신용이 손상된 금융상품	신용이 손상되지 않은 금융상품	신용이 손상된 금융상품		신용이 손상되지 않은 금융상품	신용이 손상된 금융상품	신용이 손상되지 않은 금융상품	신용이 손상된 금융상품		
금융자산	10,261,542		0	0	10,261,542	1,461,104		29,080	0	1,490,184	0		0	0	0	0		0	17,698	17,698	7,264,719		0	0	7,264,719	19,034,143

	월 기대신용손실		기간 기대신용손실		용 손실측정의 유형 합계	월 기대신용손실		기간 기대신용손실		용 손실측정의 유형 합계	월 기대신용손실		기간 기대신용손실		용 손실측정의 유형 합계	월 기대신용손실		기간 기대신용손실		용 손실측정의 유형 합계	월 기대신용손실		기간 기대신용손실		용 손실측정의 유형 합계	급 전체 합계
	금융상품의 신용손상					금융상품의 신용손상					금융상품의 신용손상					금융상품의 신용손상					금융상품의 신용손상					
	신용이 손상되지 않은 금융상품	신용이 손상된 금융상품	신용이 손상되지 않은 금융상품	신용이 손상된 금융상품		신용이 손상되지 않은 금융상품	신용이 손상된 금융상품	신용이 손상되지 않은 금융상품	신용이 손상된 금융상품		신용이 손상되지 않은 금융상품	신용이 손상된 금융상품	신용이 손상되지 않은 금융상품	신용이 손상된 금융상품		신용이 손상되지 않은 금융상품	신용이 손상된 금융상품	신용이 손상되지 않은 금융상품	신용이 손상된 금융상품		신용이 손상되지 않은 금융상품	신용이 손상된 금융상품	신용이 손상되지 않은 금융상품	신용이 손상된 금융상품		
금융자산	2,325,642		15,618	17,843	2,359,103	1,724,877		43,521	14,881	1,783,279	227,054		7,335	40,703	275,092	8,809,224		917,031	184,181	9,910,436	607,356		0	0	607,356	14,935,266

전기

(단위 : 백만원)

	난내 및 난외계정																									
	난내계정																									
	당기손익인식금융자산																									
	당기손익-공정가치측정유가증권																									
	내부 신용등급 전체																									내부 신용등급 전체 합계
	내부 신용등급																									
	등급1					등급2					등급3					무등급					무위험					
	기대신용손실 측정의 유형				기대신용손실 측정의 유형 합계	기대신용손실 측정의 유형				기대신용손실 측정의 유형 합계	기대신용손실 측정의 유형				기대신용손실 측정의 유형 합계	기대신용손실 측정의 유형				기대신용손실 측정의 유형 합계	기대신용손실 측정의 유형				기대신용손실 측정의 유형 합계	
	12개월 기대신용손실		전체기간 기대신용손실			12개월 기대신용손실		전체기간 기대신용손실			12개월 기대신용손실		전체기간 기대신용손실			12개월 기대신용손실		전체기간 기대신용손실			12개월 기대신용손실		전체기간 기대신용손실			
	금융상품의 신용손상					금융상품의 신용손상					금융상품의 신용손상					금융상품의 신용손상					금융상품의 신용손상					
	신용이 손상	신용이 손상	신용이 손상	신용이 손상		신용이 손상	신용이 손상	신용이 손상	신용이 손상		신용이 손상	신용이 손상	신용이 손상	신용이 손상		신용이 손상	신용이 손상	신용이 손상	신용이 손상		신용이 손상	신용이 손상	신용이 손상	신용이 손상		

	공정가치평가를 기타포괄손익으로 인식하는 금융자산																									
	기타포괄손익-공정가치로 측정하는 금융자산, 범주																									
	내부 신용등급 전체																									내부 신용등급 전체 합계
	내부 신용등급																									
	등급1					등급2					등급3					무등급					무위험					
	기대신용손실 측정의 유형				기대신용손실 측정의 유형 합계	기대신용손실 측정의 유형				기대신용손실 측정의 유형 합계	기대신용손실 측정의 유형				기대신용손실 측정의 유형 합계	기대신용손실 측정의 유형				기대신용손실 측정의 유형 합계	기대신용손실 측정의 유형				기대신용손실 측정의 유형 합계	
	12개월 기대신용손실		전체기간 기대신용손실			12개월 기대신용손실		전체기간 기대신용손실			12개월 기대신용손실		전체기간 기대신용손실			12개월 기대신용손실		전체기간 기대신용손실			12개월 기대신용손실		전체기간 기대신용손실			
	금융상품의 신용손상					금융상품의 신용손상					금융상품의 신용손상					금융상품의 신용손상					금융상품의 신용손상					
	신용이 손상	신용이 손상	신용이 손상	신용이 손상		신용이 손상	신용이 손상	신용이 손상	신용이 손상		신용이 손상	신용이 손상	신용이 손상	신용이 손상		신용이 손상	신용이 손상	신용이 손상	신용이 손상		신용이 손상	신용이 손상	신용이 손상	신용이 손상		

	상각후원가로 측정하는 금융자산, 범주																									
	상각후원가측정대출채권																									
	내부 신용등급 전체																									내부 신용등급 전체 합계
	내부 신용등급																									
	등급1					등급2					등급3					무등급					무위험					
	기대신용손실 측정의 유형				기대신용손실 측정의 유형 합계	기대신용손실 측정의 유형				기대신용손실 측정의 유형 합계	기대신용손실 측정의 유형				기대신용손실 측정의 유형 합계	기대신용손실 측정의 유형				기대신용손실 측정의 유형 합계	기대신용손실 측정의 유형				기대신용손실 측정의 유형 합계	
	12개월 기대신용손실		전체기간 기대신용손실			12개월 기대신용손실		전체기간 기대신용손실			12개월 기대신용손실		전체기간 기대신용손실			12개월 기대신용손실		전체기간 기대신용손실			12개월 기대신용손실		전체기간 기대신용손실			
	금융상품의 신용손상					금융상품의 신용손상					금융상품의 신용손상					금융상품의 신용손상					금융상품의 신용손상					
	신용이 손상	신용이 손상	신용이 손상	신용이 손상		신용이 손상	신용이 손상	신용이 손상	신용이 손상		신용이 손상	신용이 손상	신용이 손상	신용이 손상		신용이 손상	신용이 손상	신용이 손상	신용이 손상		신용이 손상	신용이 손상	신용이 손상	신용이 손상		



신용위험의 집중도(산업별)

신용위험의 집중도(산업별)

당기

(단위 : 백만원)

	산업																							
	정부, 공공기관				금융 및 보험업				부동산업				전기, 가스, 증기 및 수도사업 [구성요소]				운수 및 창고업				건설업				기타 산업			
	난내 및 난외계정				난내 및 난외계정				난내 및 난외계정				난내 및 난외계정				난내 및 난외계정				난내 및 난외계정				난내 및 난외계정			
	난내계정				난내계정				난내계정				난내계정				난내계정				난내계정				난내계정			
	당기손익인식금융자산	공정가치 평가틀 기타포괄손익으로 인식하는 금융자산	상각후원가로 측정하는 금융자산, 법주	난내 및 난외계정 함계	당기손익인식금융자산	공정가치 평가틀 기타포괄손익으로 인식하는 금융자산	상각후원가로 측정하는 금융자산, 법주	난내 및 난외계정 함계	당기손익인식금융자산	공정가치 평가틀 기타포괄손익으로 인식하는 금융자산	상각후원가로 측정하는 금융자산, 법주	난내 및 난외계정 함계	당기손익인식금융자산	공정가치 평가틀 기타포괄손익으로 인식하는 금융자산	상각후원가로 측정하는 금융자산, 법주	난내 및 난외계정 함계	당기손익인식금융자산	공정가치 평가틀 기타포괄손익으로 인식하는 금융자산	상각후원가로 측정하는 금융자산, 법주	난내 및 난외계정 함계	당기손익인식금융자산	공정가치 평가틀 기타포괄손익으로 인식하는 금융자산	상각후원가로 측정하는 금융자산, 법주	난내 및 난외계정 함계	당기손익인식금융자산	공정가치 평가틀 기타포괄손익으로 인식하는 금융자산	상각후원가로 측정하는 금융자산, 법주	난내 및 난외계정 함계
	당기손익-공정가치측정유가증권		상각후원가측정대출채권		당기손익-공정가치측정유가증권		상각후원가측정대출채권		당기손익-공정가치측정유가증권		상각후원가측정대출채권		당기손익-공정가치측정유가증권		상각후원가측정대출채권		당기손익-공정가치측정유가증권		상각후원가측정대출채권		당기손익-공정가치측정유가증권		상각후원가측정대출채권		당기손익-공정가치측정유가증권		상각후원가측정대출채권	
금융자산	1,631,783	7,724,788	0	9,356,571	1,194,432	4,740,150	4,453,465	10,388,047	3,334,913	850,221	1,634,766	5,819,900	1,084,237	1,841,233	1,032,961	3,958,431	11,020	130,899	401,930	543,849	0	634,035	458,641	1,092,676	10,412,727	3,112,817	6,953,503	20,479,047

전기

(단위 : 백만원)

	산업																							
	정부, 공공기관				금융 및 보험업				부동산업				전기, 가스, 증기 및 수도사업 [구성요소]				운수 및 창고업				건설업				기타 산업			
	난내 및 난외계정				난내 및 난외계정				난내 및 난외계정				난내 및 난외계정				난내 및 난외계정				난내 및 난외계정				난내 및 난외계정			
	난내계정				난내계정				난내계정				난내계정				난내계정				난내계정				난내계정			
	당기손익인식금융자산	공정가치 평가틀 기타포괄손익으로 인식하는 금융자산	상각후원가로 측정하는 금융자산, 법주	난내 및 난외계정 함계	당기손익인식금융자산	공정가치 평가틀 기타포괄손익으로 인식하는 금융자산	상각후원가로 측정하는 금융자산, 법주	난내 및 난외계정 함계	당기손익인식금융자산	공정가치 평가틀 기타포괄손익으로 인식하는 금융자산	상각후원가로 측정하는 금융자산, 법주	난내 및 난외계정 함계	당기손익인식금융자산	공정가치 평가틀 기타포괄손익으로 인식하는 금융자산	상각후원가로 측정하는 금융자산, 법주	난내 및 난외계정 함계	당기손익인식금융자산	공정가치 평가틀 기타포괄손익으로 인식하는 금융자산	상각후원가로 측정하는 금융자산, 법주	난내 및 난외계정 함계	당기손익인식금융자산	공정가치 평가틀 기타포괄손익으로 인식하는 금융자산	상각후원가로 측정하는 금융자산, 법주	난내 및 난외계정 함계	당기손익인식금융자산	공정가치 평가틀 기타포괄손익으로 인식하는 금융자산	상각후원가로 측정하는 금융자산, 법주	난내 및 난외계정 함계
	당기손익-공정가치측정유가증권		상각후원가측정대출채권		당기손익-공정가치측정유가증권		상각후원가측정대출채권		당기손익-공정가치측정유가증권		상각후원가측정대출채권		당기손익-공정가치측정유가증권		상각후원가측정대출채권		당기손익-공정가치측정유가증권		상각후원가측정대출채권		당기손익-공정가치측정유가증권		상각후원가측정대출채권		당기손익-공정가치측정유가증권		상각후원가측정대출채권	

	가증권				가증권					가증권				가증권				가증권				가증권				가증권					
금융자산	12,993	8,508,710	0	8,521,703	427,069	5,536,899	3,346,588	9,310,556	2,757,506	1,197,035	1,278,399	5,232,940	1,266,941	2,013,605	901,117	4,181,663	13,629	171,762	391,343	576,734	0	757,459	420,142	1,177,601	6,881,671	3,315,096	6,850,613	17,047,380

신용위험의 집중도(지역별)

신용위험의 집중도(지역별)

당기

(단위 : 백만원)

	지역											
	한국				미국				기타 국가			
	난내 및 난외계정				난내 및 난외계정				난내 및 난외계정			
	난내계정				난내계정				난내계정			
	당기손익인식금융자산	공정가치평가를 기타포괄손익으로 인식하는 금융자산	상각후원가로 측정하는 금융자산, 범주	난내 및 난외계정 합계	당기손익인식금융자산	공정가치평가를 기타포괄손익으로 인식하는 금융자산	상각후원가로 측정하는 금융자산, 범주	난내 및 난외계정 합계	당기손익인식금융자산	공정가치평가를 기타포괄손익으로 인식하는 금융자산	상각후원가로 측정하는 금융자산, 범주	난내 및 난외계정 합계
			상각후원가측정대출채권				상각후원가측정대출채권				상각후원가측정대출채권	
금융자산	15,567,782	12,080,485	13,850,621	41,498,888	1,884,328	4,919,024	241,003	7,044,355	217,002	2,034,634	843,642	3,095,278

전기

(단위 : 백만원)

	지역											
	한국				미국				기타 국가			
	난내 및 난외계정				난내 및 난외계정				난내 및 난외계정			
	난내계정				난내계정				난내계정			
	당기손익인식금융자산	공정가치평가를 기타포괄손익으로 인식하는 금융자산	상각후원가로 측정하는 금융자산, 범주	난내 및 난외계정 합계	당기손익인식금융자산	공정가치평가를 기타포괄손익으로 인식하는 금융자산	상각후원가로 측정하는 금융자산, 범주	난내 및 난외계정 합계	당기손익인식금융자산	공정가치평가를 기타포괄손익으로 인식하는 금융자산	상각후원가로 측정하는 금융자산, 범주	난내 및 난외계정 합계
			상각후원가측정대출채권				상각후원가측정대출채권				상각후원가측정대출채권	
금융자산	10,922,637	14,256,246	12,414,590	37,593,473	205,886	4,663,774	141,428	5,011,088	231,286	2,580,546	632,184	3,444,016

IFRS 17의 적용범위에 포함되는 계약에서 생기는 신용위험에 대한 정보 공시

IFRS 17의 적용범위에 포함되는 계약에서 생기는 신용위험에 대한 정보 공시

당기

(단위 : 백만원)

	보험계약의 세분																		
	보유 재보험계약																		
	계약의 유형																		계약의 유형 합계
	장기보험						원반보험						자동차보험						
	외부 신용등급 전체					외부 신용등급 전체						외부 신용등급 전체							
	무위험	AA minus 이상	A minus이상 A plus이하	BBB plus 이하	무등급	외부 신용등급 전체 합계	무위험	AA minus 이상	A minus이상 A plus이하	BBB plus 이하	무등급	외부 신용등급 전체 합계	무위험	AA minus 이상	A minus이상 A plus이하	BBB plus 이하	무등급	외부 신용등급 전체 합계	
IFRS 17의 적용범위에 포함되는 계약에서 생기는 신용위험에 대한 최대 익스포져	0	103,173	68,315	0	(246)	171,242	1,889	1,238,483	(26,332)	(268)	5,741	1,219,513	0	0	15,801	0	0	15,801	1,406,556

전기

(단위 : 백만원)

	보험계약의 세분																		
	보유 재보험계약																		
	계약의 유형																		계약의 유형 합계
	장기보험						원반보험						자동차보험						
	외부 신용등급 전체					외부 신용등급 전체						외부 신용등급 전체							
	무위험	AA minus 이상	A minus이상 A	BBB plus 이하	무등급	외부 신용등급 전체 합계	무위험	AA minus 이상	A minus이상 A	BBB plus 이하	무등급	외부 신용등급 전체 합계	무위험	AA minus 이상	A minus이상 A	BBB plus 이하	무등급	외부 신용등급 전체 합계	

			plus이하						plus이하						plus이하				
IFRS 17의 적용범위에 포함되는 계약에서 생기는 신용위험에 대한 최대 익스포저	0	67,904	117,574	0	21	185,499	5,325	1,076,552	70,572	(276)	7,700	1,159,873	0	0	15,602	0	0	15,602	1,360,974

IFRS 17의 적용범위에 포함되는 계약에서 생기는 유동성위험에 대한 만기분석 공시

IFRS 17의 적용범위에 포함되는 계약에서 생기는 유동성위험에 대한 만기분석 공시

당기 (단위 : 백만원)

								IFRS 17의 적용범위에 포함되는 계약(부채)에서 생기는 미래 현금유출액(유입액)의 현재가치 추정치
합계 구간	1년 이내	보험계약의 세분	발행한 보험계약	보험계약의 성격	무배당	계약의 유형	장기보험	467,654
							일반보험	1,456,703
							자동차보험	584,361
					유배당		장기보험	(500,370)
							일반보험	
							자동차보험	
				보험계약의 성격 합계				2,008,348
	1년 초과 2년 이내			보험계약의 성격	무배당	계약의 유형	장기보험	201,774
							일반보험	510,004
							자동차보험	119,021
					유배당		장기보험	(2,255,005)
							일반보험	
							자동차보험	
				보험계약의 성격 합계				(1,424,206)
	2년 초과 3년 이내			보험계약의 성격	무배당	계약의 유형	장기보험	205,826
							일반보험	248,931
							자동차보험	54,522
					유배당		장기보험	(2,252,115)
							일반보험	
							자동차보험	
				보험계약의 성격 합계				(1,742,836)
	3년 초과 4년 이내			보험계약의 성격	무배당	계약의 유형	장기보험	211,468
							일반보험	124,010
							자동차보험	31,760
					유배당		장기보험	(1,777,624)
							일반보험	
							자동차보험	
				보험계약의 성격 합계				(1,410,386)
	4년 초과 5년 이내			보험계약의 성격	무배당	계약의 유형	장기보험	221,366
							일반보험	67,140
							자동차보험	15,922
					유배당		장기보험	(1,433,671)
							일반보험	

							자동차보험	
				보험계약의 성격 합계				(1,129,243)
	5년 초과 10년 이내			보험계약의 성격	무배당	계약의 유형	장기보험	1,145,102
							일반보험	21,534
							자동차보험	14,289
					유배당		장기보험	(3,948,366)
							일반보험	
							자동차보험	
				보험계약의 성격 합계				(2,767,441)
	10년 초과			보험계약의 성격	무배당	계약의 유형	장기보험	3,481,365
							일반보험	0
							자동차보험	0
					유배당		장기보험	70,288,411
							일반보험	
							자동차보험	
				보험계약의 성격 합계				73,769,776
합계 구간 합계								67,304,012

전기

(단위 : 백만원)

								IFRS 17의 적용범위에 포함되는 계약(부채)에서 생기는 미래 현금유출액(유입액)의 현재가치 추정치
합계 구간	1년 이내	보험계약의 세분	발행한 보험계약	보험계약의 성격	무배당	계약의 유형	장기보험	447,963
							일반보험	782,429
							자동차보험	619,246
					유배당		장기보험	(637,847)
							일반보험	
							자동차보험	
				보험계약의 성격 합계				1,211,792
	1년 초과 2년 이내			보험계약의 성격	무배당	계약의 유형	장기보험	186,790
							일반보험	571,626
							자동차보험	119,037
					유배당		장기보험	(2,077,579)
							일반보험	
							자동차보험	
				보험계약의 성격 합계				(1,200,127)
	2년 초과 3년 이내			보험계약의 성격	무배당	계약의 유형	장기보험	197,334
							일반보험	291,781
							자동차보험	61,445
					유배당		장기보험	(1,704,795)
							일반보험	
							자동차보험	
				보험계약의 성격 합계				(1,154,235)
	3년 초과 4년 이내			보험계약의 성격	무배당	계약의 유형	장기보험	199,430
							일반보험	218,855
							자동차보험	36,138
					유배당		장기보험	(1,660,782)
							일반보험	
							자동차보험	
				보험계약의 성격 합계				(1,206,359)

	4년 초과 5년 이내			보험계약의 성격	무배당	계약의 유형	장기보험	207,993
							일반보험	35,949
							자동차보험	21,574
					유배당		장기보험	(1,226,133)
							일반보험	
							자동차보험	
				보험계약의 성격 합계				(960,616)
	5년 초과 10년 이내			보험계약의 성격	무배당	계약의 유형	장기보험	1,104,308
							일반보험	2,326
							자동차보험	21,441
					유배당		장기보험	(3,312,959)
							일반보험	
							자동차보험	
				보험계약의 성격 합계				(2,184,884)
	10년 초과			보험계약의 성격	무배당	계약의 유형	장기보험	3,712,406
							일반보험	0
							자동차보험	0
					유배당		장기보험	65,723,714
							일반보험	
							자동차보험	
				보험계약의 성격 합계				69,436,120
합계 구간 합계								63,941,690

IFRS 17의 적용범위에 포함되는 계약에서 생기는 유동성위험에 대한 만기분석 공시, 재보험계약

IFRS 17의 적용범위에 포함되는 계약에서 생기는 유동성위험에 대한 만기분석 공시, 재보험계약

당기 (단위 : 백만원)

						IFRS 17의 적용범위에 포함되는 계약(부채)에서 생기는 미래 현금유출액(유입액)의 현재가치 추정치
합계 구간	1년 이내	보험계약의 세분	보유 재보험계약	계약의 유형	장기보험	(109,847)
					일반보험	(662,635)
					자동차보험	(8,308)
				계약의 유형 합계		(780,790)
	1년 초과 2년 이내			계약의 유형	장기보험	(23,122)
					일반보험	(121,219)
					자동차보험	(4,247)
				계약의 유형 합계		(148,588)
	2년 초과 3년 이내			계약의 유형	장기보험	(11,934)
					일반보험	(79,286)
					자동차보험	(2,283)
				계약의 유형 합계		(93,503)
	3년 초과 4년 이내			계약의 유형	장기보험	(7,673)
					일반보험	(14,510)
					자동차보험	(1,323)
				계약의 유형 합계		(23,506)

	4년 초과 5년 이내			계약의 유형	장기보험	(6,713)
					일반보험	(12,721)
					자동차보험	(706)
				계약의 유형 합계		(20,140)
	5년 초과 10년 이내			계약의 유형	장기보험	(19,178)
					일반보험	(802)
					자동차보험	(681)
				계약의 유형 합계		(20,661)
	10년 초과			계약의 유형	장기보험	(76,400)
					일반보험	0
					자동차보험	0
				계약의 유형 합계		(76,400)

전기 (단위 : 백만원)

						IFRS 17의 적용범위에 포함되는 계약(부채)에서 생기는 미래 현금유출액(유입액)의 현재가치 추정치
합계 구간	1년 이내	보험계약의 세분	보유 재보험계약	계약의 유형	장기보험	(89,750)
					일반보험	(391,695)
					자동차보험	(8,568)
				계약의 유형 합계		(490,013)
	1년 초과 2년 이내			계약의 유형	장기보험	(24,430)
					일반보험	(203,543)
					자동차보험	(3,704)
				계약의 유형 합계		(231,677)
	2년 초과 3년 이내			계약의 유형	장기보험	(12,554)
					일반보험	(99,239)
					자동차보험	(2,289)
				계약의 유형 합계		(114,082)
	3년 초과 4년 이내			계약의 유형	장기보험	(8,067)
					일반보험	(68,839)
					자동차보험	(1,379)
				계약의 유형 합계		(78,285)
	4년 초과 5년 이내			계약의 유형	장기보험	(6,975)
					일반보험	(16,291)
					자동차보험	(827)
				계약의 유형 합계		(24,093)
	5년 초과 10년 이내			계약의 유형	장기보험	(19,549)
					일반보험	(953)
					자동차보험	(914)
				계약의 유형 합계		(21,416)
	10년 초과			계약의 유형	장기보험	(76,400)
					일반보험	0
					자동차보험	0

				계약의 유형 합계	(76,400)

비파생금융부채의 만기분석에 대한 공시

비파생금융부채의 만기분석에 대한 공시

당기 (단위 : 백만원)

		1년 이내	1년 초과 2년 이내	2년 초과 3년 이내	3년 초과 4년 이내	4년 초과 5년 이내	5년 초과 10년 이내	10년 초과	합계 구간 합계
비파생금융부채, 할인되지 않은 현금흐름		804,683	179,789	4,536	852	39	1,299,200	0	2,289,099
비파생금융부채, 할인되지 않은 현금흐름	차입부채, 미할인현금흐름	0	170,000	0	0	0	1,299,000	0	1,469,000
	총 리스부채	25,001	8,199	4,461	852	39	0	0	38,552
	기타금융부채, 미할인현금흐름	779,682	1,590	75	0	0	200	0	781,547
투자계약부채		12,963,233	0	0	0	0	0	0	12,963,233
난외계정, 할인되지 않은 현금흐름		5,765,543	0	0	0	0	0	0	5,765,543

전기 (단위 : 백만원)

		1년 이내	1년 초과 2년 이내	2년 초과 3년 이내	3년 초과 4년 이내	4년 초과 5년 이내	5년 초과 10년 이내	10년 초과	합계 구간 합계
비파생금융부채, 할인되지 않은 현금흐름		706,389	8,318	173,800	2,669	580	499,200	0	1,390,956
비파생금융부채, 할인되지 않은 현금흐름	차입부채, 미할인현금흐름	0	0	170,000	0	0	499,000	0	669,000
	총 리스부채	22,512	6,298	3,800	2,669	580	0	0	35,859
	기타금융부채, 미할인현금흐름	683,877	2,020	0	0	0	200	0	686,097
투자계약부채		9,134,933	0	0	0	0	0	0	9,134,933
난외계정, 할인되지 않은 현금흐름		4,548,813	0	0	0	0	0	0	4,548,813

파생금융부채의 만기분석에 대한 공시

파생금융부채의 만기분석에 대한 공시

당기 (단위 : 백만원)

		1년 이내	1년 초과 2년 이내	2년 초과 3년 이내	3년 초과 4년 이내	4년 초과 5년 이내	5년 초과 10년 이내	10년 초과	합계 구간 합계
파생금융부채, 할인되지 않은 현금흐름		4,172,541	3,643,832	3,461,628	2,906,358	0	0	0	14,184,359
파생금융부채, 할인되지 않은 현금흐름	파생금융부채, 할인되지 않은 현금유출	12,566,034	6,485,022	3,780,415	2,995,281	0	0	0	25,826,752
	파생금융부채, 할인되지 않은 현금유입	(8,393,493)	(2,841,190)	(318,787)	(88,923)	0	0	0	(11,642,393)

전기 (단위 : 백만원)

		1년 이내	1년 초과 2년 이내	2년 초과 3년 이내	3년 초과 4년 이내	4년 초과 5년 이내	5년 초과 10년 이내	10년 초과	합계 구간 합계

파생금융부채, 할인되지 않은 현금흐름		1,493,388	1,436,978	1,005,534	(1,401)	3,567	0	0	3,938,066
파생금융부채, 할인되지 않은 현금흐름	파생금융부채, 할인되지 않은 현금유출	7,039,354	4,215,838	2,281,200	2,568	92,490	0	0	13,631,450
	파생금융부채, 할인되지 않은 현금유입	(5,545,966)	(2,778,860)	(1,275,666)	(3,969)	(88,923)	0	0	(9,693,384)

요구시 지급할 보험계약부채 금액에 대한 공시

요구시 지급할 보험계약부채 금액에 대한 공시

당기 (단위 : 백만원)

	장기보험	일반보험	자동차보험	계약의 유형 합계
IFRS 17의 적용범위에 포함되는 계약에서 요구 시 지급할 금액	30,925,793	3,616,539	3,323,255	37,865,587
IFRS 17의 적용범위에 포함되는 계약에서 요구 시 지급할 금액과 관련된 계약 집합의 장부금액	24,704,701	2,866,819	3,243,304	30,814,824

전기 (단위 : 백만원)

	장기보험	일반보험	자동차보험	계약의 유형 합계
IFRS 17의 적용범위에 포함되는 계약에서 요구 시 지급할 금액	32,562,897	3,192,333	3,356,266	39,111,495
IFRS 17의 적용범위에 포함되는 계약에서 요구 시 지급할 금액과 관련된 계약 집합의 장부금액	25,355,964	2,612,946	3,275,339	31,244,248

6. 배당에 관한 사항

가. 배당에 관한 사항

1) 회사의 배당정책에 관한 사항

가) 배당 목표 결정시 사용하는 재무지표 및 산출방법

당사는 배당금 결정 시 회사의 재무건전성, 수익성 및 중장기 자본관리 계획을 종합적으로 고려하여 배당수준을 결정하고 있습니다.
배당 수준 산정에 있어 당기순이익 대비 배당금 수준을 나타내는 배당성향을 주요 관리지표로 활용하고 있습니다. 또한, 배당 실행이 회사의 건전성에 미치는 영향을 사전에 분석하고 있으며, 특히 K-ICS비율에 대한 영향을 정량적으로 점검하여 배당 이후에도 안정적인 지급여력 수준이 유지될 수 있도록 관리하고 있습니다.

나) 향후 배당 수준의 방향성

당사는 기 공시한 기업가치제고 계획에 따라 중장기적으로 주주환원 수준을 점진적으로 확대해 나간다는 방향성을 유지하고 있습니다.
향후 배당정책도 안정적인 이익 창출 능력을 기반으로 지속적인 주당배당금(DPS) 상향 및 주주환원 확대를 추진해 나갈 계획입니다. 또한, 분리과세 요건 충족을 위한 고배당기업 적용을 위해 주주환원 확대를 적극적으로 검토하도록 하겠습니다.
현재 당사는 해외보험사인 포테그라사 인수를 추진 중인 상황으로, 인수가 완료된 이후 연결손익 및 자본정책에 미치는 영향을 종합적으로 반영하여 기업가치제고 계획을 합리적으로 수정・보완할 계획입니다.

다) 배당 제한 관련 정책

당사는 상법상 배당가능이익 범위내에서 배당을 결정하고 있으며, 자체적인 배당 제한 관련 정책을 수립 및 운영하고 있지 않습니다.

2) 배당관련 예측가능성 제공에 관한 사항

가) 정관상 배당절차 개선방안 이행 가부

구분	결산배당	분기・중간배당
정관상 배당액 결정 기관	이사회	이사회
정관상 배당기준일을 배당액 결정 이후로 정할 수 있는지 여부	O	O
배당절차 개선방안 이행 관련 향후 계획	개선 완료	개선 완료

나) 배당액 확정일 및 배당기준일 지정 현황

구분	결산월	배당여부	배당액 확정일	배당기준일	배당 예측가능성 제공여부	비고
결산배당	2025년 12월	O	2026년 02월 04일	2026년 03월 27일	O	정기주주총회일 : 2026년 3월 20일
결산배당	2024년 12월	O	2025년 02월 06일	2025년 03월 28일	O	정기주주총회일 : 2025년 3월 21일
결산배당	2023년 12월	O	2024년 02월 07일	2024년 03월 29일	O	정기주주총회일 : 2024년 3월 22일

주1) 배당액 확정일은 배당에 관한 이사회 결정일을 의미함
주2) 배당은 매기 정기 주주총회에서 최종 확정됨

3) 기타 참고사항(배당 관련 정관의 내용 등)

- 당사는 정관에 배당에 관한 사항을 다음과 같이 정하고 있습니다.

제42조 (이익배당) ① 이익의 배당은 금전과 주식으로 할 수 있다. ② 이익의 배당을 주식으로 하는 경우 회사가 수종의 주식을 발행한 때에는 주주총회의 결의로 그와 다른 종류의 주식으로도 할 수 있다. ③ 회사는 이사회 결의로 제①항의 배당을 받을 주주를 확정하기 위한 기준일을 정할 수 있으며, 기준일을 정한 경우 그 기준일의 2주 전에 이를 공고하여야 한다. 제42조의2 (중간배당) ① 회사는 이사회 결의로 상법에 따른 중간배당을 할 수 있다. 중간배당은 금전으로 한다 ② 회사는 이사회 결의로 제①항의 중간배당을 받을 주주를 확정하기 위한 기준일을 정할 수 있으며, 기준일을 정한 경우 그 기준일의 2주 전에 이를 공고하여야 한다. ③ 중간배당은 직전결산기의 대차대조표상의 순자산액에서 다음 각호를 공제한 금액을 한도로 한다 1. 직전결산기의 자본금 2. 직전결산기까지 적립된 자본준비금과 이익준비금의 합계액 3. 상법시행령에서 정하는 미실현이익 4. 직전결산기의 정기주주총회에서 이익배당하기로 정한 금액 5. 직전결산기까지 정관의 규정 또는 주주총회의 결의에 의하여 특정목적을 위해 적립한 임의준비금 6. 중간배당에 따라 당해 결산기에 적립하여야 할 이익준비금 제43조 (배당금 지급청구권의 소멸시효) ① 배당금의 지급청구권은 5년간 이를 행사하지 아니하면 소멸시효가 완성한다. ② 제①항의 시효의 완성으로 인한 배당금은 회사에 귀속한다.

주1) 정관 제42조의 2는 제54기 정기주주총회의 결과로 신설됨

주2) 배당을 받을 주주를 확정하기 위한 기준일을 이사회 결의로 정할 수 있도록 제56기 정기주주총회에서 정관을 일부 변경함

나. 최근 3사업년도 배당에 관한 사항

□ 주요배당지표

구 분	주식의 종류	당기	전기	전전기
		제59기	제58기	제57기
주당액면가액(원)		500	500	500
(연결)당기순이익(백만원)		1,788,026	1,851,594	1,738,569
(별도)당기순이익(백만원)		1,534,880	1,772,229	1,536,746
(연결)주당순이익(원)		29,597	30,838	28,955
현금배당금총액(백만원)		460,890	408,296	318,230
주식배당금총액(백만원)		-	-	-
(연결)현금배당성향(%)		25.7	22.0	18.3
현금배당수익률(%)	보통주	5.4	7.0	5.6

	우선주	-	-	-
주식배당수익률(%)	보통주	-	-	-
	우선주	-	-	-
주당 현금배당금(원)	보통주	7,600	6,800	5,300
	우선주	-	-	-
주당 주식배당(주)	보통주	-	-	-
	우선주	-	-	-

주1) 상기 (연결)당기순이익은 지배기업 소유주지분 기준임
주2) 보통주 외 주식 발행 사항 없음
주3) 상기 표의 당기(제59기) 현금배당금은 정기주주총회 승인 전 금액으로, 향후 정기주주총회에서 부결되거나 수정이 발생한 경우 정정보고서를 통해 그 내용 및 사유 등을 반영할 예정

다. 과거 배당 이력

(단위: 회, %)

연속 배당횟수		평균 배당수익률	
분기(중간)배당	결산배당	최근 3년간	최근 5년간
-	28	5.9	6.1

주1) 연속 배당횟수
: 제32기 정기주주총회 결산 배당 (1998년) ~ 제59기 정기주주총회 결산 배당 (2026년 예정)
주2) 최근 3년간 배당수익률
: 제57기 정기주주총회 결산 배당 (2024년) ~ 제59기 정기주주총회 결산 배당 (2026년 예정)
주3) 최근 5년간 배당수익률
: 제55기 정기주주총회 결산 배당 (2022년) ~ 제59기 정기주주총회 결산 배당 (2026년 예정)
주4) 제59기 정기주주총회에서 안건이 부결되거나 수정이 발생할 경우 정정보고서를 통해 그 내용 및 사유 등을 반영할 예정

7. 증권의 발행을 통한 자금조달에 관한 사항

7-1. 증권의 발행을 통한 자금조달 실적

[지분증권의 발행 등과 관련된 사항]

가. 증자(감자)현황

- 해당 사항 없음

(기준일 : 2025년 12월 31일) (단위 : 원, 주)

주식발행 (감소)일자	발행(감소) 형태	발행(감소)한 주식의 내용				
		종류	수량	주당 액면가액	주당발행 (감소)가액	비고
-	-	-	-	-	-	-

나. 미상환 전환사채 발행현황
- 해당 사항 없음

다. 미상환 신주인수권부사채 등 발행현황
- 해당 사항 없음

라. 미상환 전환형 조건부자본증권등 발행현황
- 해당 사항 없음

[채무증권의 발행 등과 관련된 사항]

가. 채무증권 발행실적 등(연결기준)

(1) 채무증권 발행실적(연결기준)

(기준일 : 2025년 12월 31일) (단위 : 백만원, %)

발행회사	증권종류	발행방법	발행일자	권면(전자등록)총액	이자율	평가등급 (평가기관)	만기일	상환 여부	주관회사
DB손해보험	회사채	공모	2025.02.20	800,000	4.12	AA+(한국신용평가),AA0(한국기업평가)	2035.02.20	미상환	케이비증권(주), NH투자증권(주), 한국투자증권(주)
DB손해보험	신종자본증권	공모	2025.09.01	747,000	3.80	AA0(한국신용평가,한국기업평가)	2055.09.01	미상환	케이비증권(주), 신한투자증권(주)
DB손해보험	신종자본증권	사모	2025.09.25	120,000	3.80	AA0(한국신용평가,한국기업평가)	2055.09.25	미상환	케이비증권(주), 신한투자증권(주)
DB생명보험	회사채	공모	2025.02.14	300,000	5.03	A+(한국기업평가,나이스신용평가)	2035.02.14	미상환	NH투자증권, 한국투자증권
DB캐피탈	전자단기사채	사모	2025.01.06	8,000	4.12	A3+(한국기업평가,나이스신용평가)	2026.01.05	미상환	흥국증권
DB캐피탈	전자단기사채	사모	2025.01.17	4,500	4.12	A3+(한국기업평가,나이스신용평가)	2026.01.16	미상환	흥국증권
DB캐피탈	전자단기사채	사모	2025.01.24	1,000	4.10	A3+(한국기업평가,나이스신용평가)	2026.01.23	미상환	KR투자증권
DB캐피탈	전자단기사채	사모	2025.01.24	800	3.80	A3+(한국기업평가,나이스신용평가)	2025.08.22	상환	KR투자증권
DB캐피탈	전자단기사채	공모	2025.02.05	10,000	3.70	A3+(한국기업평가,나이스신용평가)	2025.05.02	상환	KR투자증권
DB캐피탈	회사채	공모	2025.02.10	4,700	4.70	BBB+(한국기업평가,나이스신용평가)	2026.08.10	미상환	다올투자증권
DB캐피탈	회사채	공모	2025.02.21	19,000	4.70	BBB+(한국기업평가,나이스신용평가)	2026.08.21	미상환	키움증권
DB캐피탈	전자단기사채	공모	2025.02.28	10,000	3.70	A3+(한국기업평가,나이스신용평가)	2025.05.28	상환	KR투자증권
DB캐피탈	전자단기사채	사모	2025.03.14	1,900	3.60	A3+(한국기업평가,나이스신용평가)	2025.10.14	상환	한양증권
DB캐피탈	전자단기사채	사모	2025.04.11	8,500	3.60	A3+(한국기업평가,나이스신용평가)	2025.10.14	상환	한양증권
DB캐피탈	회사채	공모	2025.04.17	21,000	4.40	BBB+(한국기업평가,나이스신용평가)	2026.10.16	상환	한국투자증권
DB캐피탈	전자단기사채	사모	2025.04.21	10,000	3.90	A3+(한국기업평가,나이스신용평가)	2026.04.20	상환	코리아에셋투자증권
DB캐피탈	전자단기사채	사모	2025.05.07	3,000	3.80	A3+(한국기업평가,나이스신용평가)	2026.05.06	상환	흥국증권
DB캐피탈	전자단기사채	사모	2025.05.08	5,000	3.50	A3+(한국기업평가,나이스신용평가)	2025.10.10	상환	한양증권
DB캐피탈	전자단기사채	공모	2025.05.12	10,000	3.40	A3+(한국기업평가,나이스신용평가)	2025.08.12	상환	KR투자증권
DB캐피탈	전자단기사채	사모	2025.05.19	7,000	3.70	A3+(한국기업평가,나이스신용평가)	2026.02.25	상환	흥국증권
DB캐피탈	전자단기사채	공모	2025.05.28	10,000	3.40	A3+(한국기업평가,나이스신용평가)	2025.08.28	상환	KR투자증권
DB캐피탈	전자단기사채	공모	2025.06.12	2,300	3.20	A3+(한국기업평가,나이스신용평가)	2025.09.11	상환	한양증권
DB캐피탈	전자단기사채	사모	2025.06.17	5,000	3.70	A3+(한국기업평가,나이스신용평가)	2026.06.16	상환	리딩투자증권
DB캐피탈	전자단기사채	사모	2025.06.23	4,000	3.70	A3+(한국기업평가,나이스신용평가)	2026.06.22	상환	한양증권

DB캐피탈	전자단기사채	사모	2025.06.24	2,000	3.70	A3+(한국기업평가,나이스신용평가)	2026.06.23	상환	흥국증권
DB캐피탈	전자단기사채	사모	2025.06.27	2,000	3.70	A3+(한국기업평가,나이스신용평가)	2026.06.26	상환	흥국증권
DB캐피탈	전자단기사채	사모	2025.06.30	5,000	3.40	A3+(한국기업평가,나이스신용평가)	2026.01.12	상환	신영증권
DB캐피탈	전자단기사채	사모	2025.07.07	2,500	3.20	A3+(한국기업평가,나이스신용평가)	2025.10.31	상환	한양증권
DB캐피탈	전자단기사채	사모	2025.07.10	10,000	3.40	A3+(한국기업평가,나이스신용평가)	2026.01.09	상환	한국투자증권
DB캐피탈	전자단기사채	사모	2025.07.14	6,000	3.70	A3+(한국기업평가,나이스신용평가)	2026.07.13	상환	신영증권
DB캐피탈	회사채	공모	2025.07.30	17,000	3.90	BBB+(한국기업평가,나이스신용평가)	2027.01.29	상환	한국투자증권
DB캐피탈	전자단기사채	사모	2025.08.01	3,000	3.70	A3+(한국기업평가,나이스신용평가)	2026.07.31	상환	유진투자증권
DB캐피탈	전자단기사채	사모	2025.08.04	2,000	3.60	A3+(한국기업평가,나이스신용평가)	2026.07.29	상환	흥국증권
DB캐피탈	전자단기사채	사모	2025.08.08	2,000	3.60	A3+(한국기업평가,나이스신용평가)	2026.07.31	상환	신영증권
DB캐피탈	전자단기사채	사모	2025.08.12	10,000	3.30	A3+(한국기업평가,나이스신용평가)	2025.12.12	상환	KR투자증권
DB캐피탈	회사채	사모	2025.08.13	5,000	3.90	BBB+(한국기업평가,나이스신용평가)	2027.02.12	상환	NH투자증권
DB캐피탈	전자단기사채	사모	2025.08.22	800	3.60	A3+(한국기업평가,나이스신용평가)	2026.08.21	상환	KR투자증권
DB캐피탈	전자단기사채	사모	2025.08.28	10,000	3.30	A3+(한국기업평가,나이스신용평가)	2025.12.28	상환	KR투자증권
DB캐피탈	전자단기사채	공모	2025.09.02	6,500	2.50	A3+(한국기업평가,나이스신용평가)	2025.09.19	상환	흥국증권
DB캐피탈	전자단기사채	사모	2025.09.09	1,000	3.40	A3+(한국기업평가,나이스신용평가)	2026.09.08	미상환	유진투자증권
DB캐피탈	전자단기사채	사모	2025.09.10	4,000	3.40	A3+(한국기업평가,나이스신용평가)	2026.03.10	미상환	한양증권
DB캐피탈	전자단기사채	사모	2025.09.11	1,500	3.20	A3+(한국기업평가,나이스신용평가)	2026.03.11	미상환	한양증권
DB캐피탈	전자단기사채	사모	2025.09.12	6,000	3.50	A3+(한국기업평가,나이스신용평가)	2026.09.11	미상환	한양증권
DB캐피탈	회사채	공모	2025.09.19	23,000	3.80	BBB+(한국기업평가,나이스신용평가)	2027.03.19	미상환	흥국증권
DB캐피탈	전자단기사채	사모	2025.09.23	1,300	3.10	A3+(한국기업평가,나이스신용평가)	2026.02.20	미상환	DS투자증권
DB캐피탈	전자단기사채	사모	2025.09.26	1,700	3.10	A3+(한국기업평가,나이스신용평가)	2026.02.25	미상환	DS투자증권
DB캐피탈	전자단기사채	사모	2025.10.10	2,000	3.00	A3+(한국기업평가,나이스신용평가)	2026.02.10	미상환	한양증권
DB캐피탈	전자단기사채	사모	2025.10.10	3,000	3.15	A3+(한국기업평가,나이스신용평가)	2026.04.10	미상환	한양증권
DB캐피탈	전자단기사채	사모	2025.10.14	5,000	3.20	A3+(한국기업평가,나이스신용평가)	2026.04.14	미상환	유진투자증권
DB캐피탈	회사채	공모	2025.10.16	26,000	3.70	BBB+(한국기업평가,나이스신용평가)	2027.04.16	미상환	IBK투자증권
DB캐피탈	전자단기사채	사모	2025.10.17	1,000	3.30	A3+(한국기업평가,나이스신용평가)	2026.10.16	미상환	신영증권
DB캐피탈	전자단기사채	공모	2025.10.23	6,000	2.50	A3+(한국기업평가,나이스신용평가)	2025.11.10	상환	DS투자증권
DB캐피탈	전자단기사채	사모	2025.11.06	2,000	3.15	A3+(한국기업평가,나이스신용평가)	2026.11.04	미상환	신영증권
DB캐피탈	전자단기사채	사모	2025.11.07	6,000	3.15	A3+(한국기업평가,나이스신용평가)	2026.11.06	미상환	유진투자증권
DB캐피탈	회사채	사모	2025.11.10	13,000	3.50	BBB+(한국기업평가,나이스신용평가)	2027.03.20	미상환	유진투자증권, DS투자증권
DB캐피탈	회사채	공모	2025.11.13	24,000	3.60	BBB+(한국기업평가,나이스신용평가)	2027.05.12	미상환	유진투자증권
DB캐피탈	전자단기사채	사모	2025.11.18	2,000	3.08	A3+(한국기업평가,나이스신용평가)	2026.05.18	미상환	KB증권
DB캐피탈	전자단기사채	사모	2025.11.20	2,700	3.05	A3+(한국기업평가,나이스신용평가)	2026.05.20	미상환	신영증권
DB캐피탈	회사채	사모	2025.12.03	13,000	3.10	-	2026.06.03	미상환	DB김준기문화재단
DB캐피탈	전자단기사채	사모	2025.12.15	10,000	4.10	A3+(한국기업평가,나이스신용평가)	2026.05.12	미상환	KR투자증권
DB캐피탈	회사채	사모	2025.12.24	3,000	3.80	BBB+(한국기업평가,나이스신용평가)	2027.06.24	미상환	흥국증권
DB캐피탈	전자단기사채	공모	2025.12.26	10,000	3.80	A3+(한국기업평가,나이스신용평가)	2026.03.26	미상환	KR투자증권
DB캐피탈	전자단기사채	공모	2025.12.29	5,000	3.25	A3+(한국기업평가,나이스신용평가)	2026.03.29	미상환	한양증권
합 계	-	-	-	2,368,700	-	-	-	-	-

(2) 기업어음증권 미상환 잔액 (액면가액 기준)

[연결기준]

(기준일 : 2025년 12월 31일) (단위 : 백만원)

잔여만기		10일 이하	10일초과 30일이하	30일초과 90일이하	90일초과 180일이하	180일초과 1년이하	1년초과 2년이하	2년초과 3년이하	3년 초과	합 계
미상환 잔액	공모	-	-	-	-	-	-	-	-	-
	사모	-	-	7,000	-	-	-	-	-	7,000
	합계	-	-	7,000	-	-	-	-	-	7,000

[별도기준]

(기준일 : 2025년 12월 31일) (단위 : 백만원)

잔여만기		10일 이하	10일초과 30일이하	30일초과 90일이하	90일초과 180일이하	180일초과 1년이하	1년초과 2년이하	2년초과 3년이하	3년 초과	합 계
미상환 잔액	공모	-	-	-	-	-	-	-	-	-
	사모	-	-	-	-	-	-	-	-	-
	합계	-	-	-	-	-	-	-	-	-

(3) 단기사채 미상환 잔액 (액면가액 기준)

[연결기준]

(기준일 : 2025년 12월 31일) (단위 : 백만원)

잔여만기		10일 이하	10일초과 30일이하	30일초과 90일이하	90일초과 180일이하	180일초과 1년이하	합 계	발행 한도	잔여 한도
미상환 잔액	공모	-	-	15,000	-	-	15,000	50,000	35,000
	사모	18,000	10,500	17,500	48,700	29,800	124,500	200,000	75,500
	합계	18,000	10,500	32,500	48,700	29,800	139,500	250,000	110,500

[별도기준]

(기준일 : 2025년 12월 31일) (단위 : 백만원)

잔여만기		10일 이하	10일초과 30일이하	30일초과 90일이하	90일초과 180일이하	180일초과 1년이하	합 계	발행 한도	잔여 한도
미상환 잔액	공모	-	-	-	-	-	-	-	-
	사모	-	-	-	-	-	-	-	-
	합계	-	-	-	-	-	-	-	-

(4) 회사채 미상환 잔액 (액면가액 기준)

[연결기준]

(기준일 : 2025년 12월 31일) (단위 : 백만원)

잔여만기		1년 이하	1년초과 2년이하	2년초과 3년이하	3년초과 4년이하	4년초과 5년이하	5년초과 10년이하	10년초과	합 계
미상환 잔액	공모	44,700	260,000	-	-	-	1,599,000	-	1,903,700
	사모	29,000	21,000	-	-	-	-	-	50,000
	합계	73,700	281,000	-	-	-	1,599,000	-	1,953,700

[별도기준]

(기준일 : 2025년 12월 31일) (단위 : 백만원)

잔여만기		1년 이하	1년초과 2년이하	2년초과 3년이하	3년초과 4년이하	4년초과 5년이하	5년초과 10년이하	10년초과	합 계
미상환 잔액	공모	-	170,000	-	-	-	1,299,000	-	1,469,000
	사모	-	-	-	-	-	-	-	-
	합계	-	170,000	-	-	-	1,299,000	-	1,469,000

(5) 신종자본증권 미상환 잔액 (액면가액 기준)

[연결기준]

(기준일 : 2025년 12월 31일) (단위 : 백만원)

잔여만기		1년 이하	1년초과 5년이하	5년초과 10년이하	10년초과 15년이하	15년초과 20년이하	20년초과 30년이하	30년초과	합 계
미상환 잔액	공모	-	-	-	-	-	747,000	-	747,000
	사모	-	-	-	-	-	120,000	-	120,000
	합계	-	-	-	-	-	867,000	-	867,000

[별도기준]

(기준일 : 2025년 12월 31일) (단위 : 백만원)

잔여만기		1년 이하	1년초과 5년이하	5년초과 10년이하	10년초과 15년이하	15년초과 20년이하	20년초과 30년이하	30년초과	합 계
미상환 잔액	공모	-	-	-	-	-	747,000	-	747,000
	사모	-	-	-	-	-	120,000	-	120,000
	합계	-	-	-	-	-	867,000	-	867,000

(6) 조건부자본증권 미상환 잔액

[연결기준]

(기준일 : 2025년 12월 31일) (단위 : 백만원)

잔여만기		1년 이하	1년초과 2년이하	2년초과 3년이하	3년초과 4년이하	4년초과 5년이하	5년초과 10년이하	10년초과 20년이하	20년초과 30년이하	30년초과	합 계
미상환 잔액	공모	-	-	-	-	-	-	-	-	-	-
	사모	-	-	-	-	-	-	-	-	-	-
	합계	-	-	-	-	-	-	-	-	-	-

[별도기준]

(기준일 : 2025년 12월 31일) (단위 : 백만원)

잔여만기		1년 이하	1년초과 2년이하	2년초과 3년이하	3년초과 4년이하	4년초과 5년이하	5년초과 10년이하	10년초과 20년이하	20년초과 30년이하	30년초과	합 계
미상환 잔액	공모	-	-	-	-	-	-	-	-	-	-
	사모	-	-	-	-	-	-	-	-	-	-
	합계	-	-	-	-	-	-	-	-	-	-

나. 사채관리계약 주요내용 및 충족여부 등

(작성기준일 : 2025년 12월 31일) (단위 : 백만원, %)

채권명	발행일	만기일	발행액	사채관리 계약체결일	사채관리회사
DB손해보험주식회사 제1-2회 무보증 후순위사채	2017년 05월 25일	2027년 05월 25일	170,000	2017년 05월 15일	한국증권금융
DB손해보험주식회사 제2회 무보증 후순위사채	2021년 06월 10일	2031년 06월 10일	499,000	2021년 06월 10일	한국증권금융
DB손해보험주식회사 제3회 무보증 후순위사채	2025년 02월 20일	2035년 02월 20일	800,000	2025년 02월 10일	한국증권금융
DB손해보험주식회사 제1회 신종자본증권	2025년 09월 01일	2055년 09월 01일	747,000	2025년 08월 20일	한국증권금융

(이행현황기준일 : 2025년 06월 30일)

재무비율 유지현황	계약내용	해당 사항 없음.
	이행현황	-
담보권설정 제한현황	계약내용	해당 사항 없음.
	이행현황	-
자산처분 제한현황	계약내용	해당 사항 없음.
	이행현황	-
지배구조변경 제한현황	계약내용	해당 사항 없음
	이행현황	-
이행상황보고서 제출현황	이행현황	2025년 08월 18일 (반기보고서 또는 사업보고서 제출일로부터 30일 이내 제출)

* 이행현황기준일은 이행현황 판단 시 적용한 회계감사인의 감사의견(확인 및 의견표시)이 표명된 가장 최근의 재무제표의 작성기준일이며, 지배구조변경 제한현황은 공시서류작성기준일임.

다. 자본으로 인정되는 채무증권의 발행

- 주요종속회사인 DB생명보험㈜, DB캐피탈(주), DBV Insurance Group Joint Stock Company, Sai Gon - Ha Noi Insurance Corporation 는 해당 사항 없음.

[당사 관련사항]

구분	제 1회 신종자본증권

발행일		2025년 09월 01일
발행금액		747,000백만원
발행목적		자본건전성 제고
발행방법		공모
상장여부		상장
미상환잔액		747,000백만원
자본인정에 관한 사항	회계처리 근거	만기시점 발행사의 재량으로 만기연장이 가능함. 일정 요건 충족 시(필수적 지급정지 또는 선택적 지급 정지) 이자지급이 정지되며 지급을 회피할 수 있는 무조건적인 권리가 있어 자본으로 인정.
	신용평가기관의 자본인정비율 등	-
미지급 누적이자		없음
만기 및 조기상환 가능일		만기일 : 2055년 09월 01일 발행일로부터 5년이 경과된 2030년 9월 1일 이후 금융감독원의 승인이 있을 시 중도상환 가능.
발행금리		3.80%
우선순위		후후순위(일반채권, 후순위채권보다 후순위)
부채분류 시 재무구조에 미치는 영향		부채비율 상승 등
기타 주요한 발행조건 등		-

구분		제 2회 사모 신종자본증권
발행일		2025년 09월 25일
발행금액		120,000백만원
발행목적		자본건전성 제고
발행방법		사모
상장여부		비상장
미상환잔액		120,000백만원
자본인정에 관한 사항	회계처리 근거	만기시점 발행사의 재량으로 만기연장이 가능함. 일정 요건 충족 시(필수적 지급정지 또는 선택적 지급 정지) 이자지급이 정지되며 지급을 회피할 수 있는 무조건적인 권리가 있어 자본으로 인정.
	신용평가기관의 자본인정비율 등	-
미지급 누적이자		없음
만기 및 조기상환 가능일		만기일 : 2055년 09월 25일 발행일로부터 5년이 경과된 2030년 9월 1일 이후 금융감독원의 승인이 있을 시 중도상환 가능.
발행금리		3.80%
우선순위		후후순위(일반채권, 후순위채권보다 후순위)

부채분류 시 재무구조에 미치는 영향	부채비율 상승 등
기타 주요한 발행조건 등	-

7-2. 증권의 발행을 통해 조달된 자금의 사용실적

가. 공모자금의 사용내역

(기준일 : 2025년 12월 31일) (단위 : 백만원)

구 분	회차	납입일	증권신고서 등의 자금사용 계획		실제 자금사용 내역		금액차이 발생사유	용도차이 발생사유
			사용용도	조달금액	사용내용	사용금액		
무보증 후순위사채	3	2025.02.20	운영자금	800,000	운영자금 (금융상품 운용)	800,000	-	-
신종자본증권	1	2025.09.01	운영자금	747,000	운영자금 (금융상품 운용)	747,000	-	-

나. 사모자금의 사용 내역

(기준일 : 2025년 12월 31일) (단위 : 백만원)

구 분	회차	납입일	주요사항보고서의 자금사용 계획		실제 자금사용 내역		금액차이 발생사유	용도차이 발생사유
			사용용도	조달금액	사용내용	사용금액		
신종자본증권	2	2025.09.25	운영자금	120,000	운영자금 (금융상품 운용)	120,000	-	-

8. 기타 재무에 관한 사항

가. 재무제표 재작성 등 유의사항

- 해당사항 없음

나. 대손충당금 설정현황

(1) 계정과목별 기대신용손실충당금(대손충당금) 설정내용 (연결기준)

(단위 : 백만원)

구 분	계정과목	채권 금액	신용손실충당금(대손충당금)	신용손실충당금(대손충당금) 설정률
제 59기	상각후원가측정유가증권	1,356,803	2,110	0.2%
	상각후원가측정대출채권	18,040,692	151,590	0.8%
	미수금	343,686	15,862	4.6%
	임차보증금	68,420	394	0.6%
	미수수익	800,599	2,950	0.4%
	기타	4,841	5	0.1%
	소계	20,615,041	172,911	0.8%
제58기	상각후원가측정유가증권	1,428,394	3,352	0.2%
	상각후원가측정대출채권	16,147,642	204,938	1.3%
	미수금	317,007	14,963	4.7%
	임차보증금	68,242	394	0.6%
	미수수익	698,344	3,555	0.5%
	기타	2,167	1	0.0%
	소계	18,661,796	227,203	1.2%
제57기	상각후원가측정유가증권	1,181,693	2,910	0.2%
	상각후원가측정대출채권	14,282,750	154,854	1.1%
	미수금	300,223	9,579	3.2%
	임차보증금	67,376	418	0.6%
	미수수익	576,822	1,010	0.2%
	기타	3,589	1	0.0%
	소계	16,412,453	168,772	1.0%

주1)제 59기, 제58기, 제57기는 기업회계기준서 제1117호 '보험계약'과 제1109호 '금융상품'을 기준으로 작성함

(2) 상각후원가측정유가증권에 대한 기대신용손실충당금 변동내역은 다음과 같습니다. (연결기준)

<당기말>

(단위: 백만원)

구 분	12개월 기대신용손실	전체기간 기대신용손실		합 계
		손상미인식	손상인식	
당기초	3,352	-	-	3,352
12개월 기대신용손실로 대체	-	-	-	-
전체기간 기대신용손실로 대체	-	-	-	-
손상채권 전체기간 기대신용손실로 대체	-	-	-	-
기대신용손실 전입	(1,242)	-	-	(1,242)
당기말	2,110	-	-	2,110

<전기말> (단위: 백만원)

구 분	12개월 기대신용손실	전체기간 기대신용손실		합 계
		손상미인식	손상인식	
전기초	2,910	-	-	2,910
12개월 기대신용손실로 대체	-	-	-	-
전체기간 기대신용손실로 대체	-	-	-	-
손상채권 전체기간 기대신용손실로 대체	-	-	-	-
기대신용손실 전입	442	-	-	442
기말	3,352	-	-	3,352

<전전기말> (단위: 백만원)

구 분	12개월기대신용손실	전체기간 기대신용손실		합 계
		손상미인식	손상인식	
기초	2,000	-	-	2,000
12개월 기대신용손실로 대체	-	-	-	-
전체기간 기대신용손실로 대체	-	-	-	-
손상채권 전체기간 기대신용손실로 대체	-	-	-	-
기대신용손실 전입	910	-	-	910
기말	2,910	-	-	2,910

(3) 상각후원가측정대출채권에 대한 기대신용손실충당금 변동내역은 다음과 같습니다. (연결기준)

.

<당기말> (단위: 백만원)

구 분	12개월 기대신용손실	전체기간 기대신용손실		합 계
		손상미인식	손상인식	
당기초	53,217	72,541	79,180	204,938
12개월 기대신용손실로 대체	1,727	(1,612)	(115)	-
전체기간 기대신용손실로 대체	(2,124)	2,132	(8)	-
손상채권 전체기간 기대신용손실로 대체	(1,104)	(41,381)	42,485	-
대손상각	-	-	(24,051)	(24,051)
매각	(5)	(280)	(7,648)	(7,933)
기대신용손실 전입(환입)	(11,812)	(14,962)	6,281	(20,493)
기타변동	2,137	(1,456)	(1,552)	(871)
당기말	42,036	14,982	94,572	151,590

<전기말> (단위: 백만원)

구 분	12개월 기대신용손실	전체기간 기대신용손실		합 계
		손상미인식	손상인식	
기초	53,917	39,808	61,129	154,854
12개월 기대신용손실로 대체	9,024	(2,962)	(6,062)	-
전체기간 기대신용손실로 대체	(1,063)	13,947	(12,884)	-
손상채권 전체기간 기대신용손실로 대체	(1,191)	(6,317)	7,508	-
대손상각	-	-	(12,907)	(12,907)
매각	-	-	(25,860)	(25,860)
기대신용손실 전입(환입)	(8,714)	28,561	83,479	103,326
기타변동	1,244	(496)	(15,223)	(14,475)
기말	53,217	72,541	79,180	204,938

<전전기말> (단위: 백만원)

구 분	12개월 기대신용손실	전체기간 기대신용손실		합 계
		손상미인식	손상인식	
기초	46,838	55,735	6,154	108,727
12개월 기대신용손실로 대체	2,711	(2,651)	(60)	-
전체기간 기대신용손실로 대체	(2,119)	2,361	(242)	-
손상채권 전체기간 기대신용손실로 대체	(4,318)	(13,238)	17,556	-
대손상각	-	-	(9,689)	(9,689)
매각	(4,718)	(2,005)	(929)	(7,652)
기대신용손실 전입(환입)	15,611	(382)	48,106	63,335
기타변동	(88)	(12)	233	133
기말	53,917	39,808	61,129	154,854

(4) 상각후원가측정기타수취채권에 대한 기대신용손실충당금 변동내역은 다음과 같습니다. (연결기준)

<당기말> (단위: 백만원)

구 분	12개월 기대신용손실	전체기간 기대신용손실		합 계
		손상미인식	손상인식	
당기초	12,230	2,100	4,583	18,913
12개월 기대신용손실로 대체	6	(6)	-	-
전체기간 기대신용손실로 대체	(9)	9	-	-
손상채권 전체기간 기대신용손실로 대체	(7)	(2,051)	2,058	-
대손상각	-	-	(1,120)	(1,120)
회수	(34)	-	-	(34)
매각	-	(6)	(1,011)	(1,017)
기대신용손실 전입	1,848	76	1,056	2,980
기타변동	(511)	-	-	(511)
당기말	13,523	122	5,566	19,211

<전기말> (단위: 백만원)

구 분	12개월 기대신용손실	전체기간 기대신용손실		합 계
		손상미인식	손상인식	
기초	10,396	248	364	11,008
12개월 기대신용손실로 대체	20	(20)	(1)	(1)
전체기간 기대신용손실로 대체	(10)	65	(55)	-
손상채권 전체기간 기대신용손실로 대체	(3,359)	(103)	3,461	(1)
대손상각	-	-	(815)	(815)
회수	(3)	(2)	115	110
매각	-	-	(704)	(704)
기대신용손실 전입	927	1,912	2,214	5,053
기타변동	(460)	-	4	(456)
사업결합	4,719	-	-	4,719
기말	12,230	2,100	4,583	18,913

<전전기말> (단위: 백만원)

구 분	12개월기대신용손실	전체기간 기대신용손실		합 계
		손상미인식	손상인식	
기초	9,352	166	123	9,641
12개월 기대신용손실로 대체	14	(14)	-	-
전체기간 기대신용손실로 대체	(7)	10	(3)	-
손상채권 전체기간 기대신용손실로 대체	(29)	(33)	62	-
회수	-	-	108	108
매각	(138)	(60)	(28)	(226)
기대신용손실 전입	854	179	102	1,135
기타변동	350	-	-	350
기말	10,396	248	364	11,008

(5) 매출채권 관련 대손충당금 설정방침
- 첨부된 연결감사보고서 주석을 참고하시기 바랍니다.

(6) 당해 보고기간종료일 현재 경과기간별 매출채권 잔액 현황
- 매출채권의 합계액이 당해 보고기간종료일 현재 총자산액의 2% 미만이므로 생략함.

다. 재고자산 현황 등
- 해당 사항 없음.

라. 공정가치평가 내역

(1) 금융상품의 공정가치 (연결기준)

(단위 : 백만원)

구 분	제 59기		제 58기		제 57기	
	장부금액	공정가치	장부금액	공정가치	장부금액	공정가치
금융자산 :						
현금 및 현금성자산	1,713,419	1,713,419	1,186,537	1,186,537	1,217,373	1,217,373
당기손익-공정가치측정금융자산	17,578,390	17,578,390	11,520,926	11,520,926	10,951,543	10,951,543
당기손익인식금융자산	-	-	-	-	-	-
기타포괄손익-공정가치측정금융자산	28,296,401	28,296,401	29,543,035	29,543,035	26,193,319	26,193,319
매도가능금융자산	-	-	-	-	-	-
상각후원가측정예치금	559,742	559,742	503,758	503,758	300,320	300,320
상각후원가측정유가증권	1,354,693	1,354,693	1,425,042	1,425,042	1,178,783	1,178,783
상각후원가측정대출채권	17,889,102	17,582,723	15,942,704	15,792,370	14,127,896	13,738,850
상각후원가측정기타수취채권	1,198,335	1,197,827	1,066,847	1,066,452	937,002	936,513
대여금및수취채권	-	-	-	-	-	-
위험회피목적파생상품자산	101,870	101,870	211,983	211,983	315,090	315,090
금융자산합계	68,691,952	68,385,065	61,400,832	61,250,103	55,221,326	54,831,791
금융부채 :						
차입부채	2,732,656	2,741,169	1,484,700	1,477,974	1,277,717	1,250,931
기타금융부채	1,916,764	1,917,420	1,789,099	1,789,106	1,641,516	1,641,515
매매목적파생상품부채	7,427	7,427	25,974	25,974	-	-
위험회피목적파생상품부채	2,113,139	2,113,139	1,378,826	1,378,826	249,821	249,821
투자계약부채	14,046,547	14,046,547	9,921,254	9,921,254	7,859,935	7,859,935
금융부채합계	20,816,533	20,825,702	14,599,853	14,593,134	11,028,989	11,002,202

주1) 제 59기, 제58기, 제57기는 기업회계기준서 제1117호 '보험계약'과 제1109호 '금융상품'을 기준으로 작성함

(2) 금융상품의 평가방법

- 첨부된 연결감사보고서 주석을 참고하시기 바랍니다.

(3) 유형자산의 재평가 시행 여부

- 당사는 공시대상기간 중 유형자산 재평가를 실시한 바 없습니다.

IV. 이사의 경영진단 및 분석의견

1. 예측정보에 대한 주의사항

당사가 동 사업보고서에서 미래에 발생할 것으로 예상/예측한 활동, 사건 또는 현상은 당해 공시서류 작성시점의 사건 및 재무성과에 대하여 회사의 견해를 반영한 것입니다. 동 예측정보는 미래 사업환경과 관련된 다양한 가정에 기초하고 있으며, 동 가정들은 결과적으로 부정확한 것으로 판명될 수도 있습니다. 또한, 이러한 가정들에는 예측정보에서 기재한 예상치와 실제 결과 간에 중요한 차이를 초래할 수 있는 위험, 불확실성 및 기타 요인을 포함하고 있습니다. 이러한 중요한 차이를 초래할 수 있는 요인에는 회사 내부경영과 관련된 요인과 외부환경에 관한 요인이 포함되어 있습니다. 당사는 동 예측정보 작성시점 이후에 발생하는 위험 또는 불확실성을 반영하기 위하여 예측정보에 기재한 사항을 수정하는 정정보고서를 공시할 의무는 없습니다. 결론적으로, 동 사업보고서 상에 당사가 예상한 결과 또는 사항이 실현되거나 당사가 당초에 예상한 영향이 발생한다는 확신을 제공할 수 없습니다. 동 보고서에 기재된 예측정보는 동 보고서 작성시점을 기준으로 작성한 것이며, 당사가 이러한 위험요인이나 예측정보를 업데이트할 예정이 없음을 유의하시기 바랍니다.

2. 개요

2025년 당사는 순외형 18.7조원을 기록했으며, 세전순이익은 2조 1,080억원을 시현하였습니다. 특히 매출 측면에서는 국내 경제성장률 둔화 및 보험산업의 경쟁심화에도 불구하고 순외형을 전년비 4.9% 성장시켰습니다. 손익 측면에서는 업계 공통적인손해율 상승 영향으로 전년 대비 2,373억 감소한 1조 5,349억의 당기순이익을 시현하였습니다.

장기보험은 전년 대비 7.2% 증가한 11조 9,536억원의 원수보험료를 거수하였습니다. 특히 월별 계속보험료는 11월 이후 1조를 돌파하는 성과를 거두었습니다. 보장성신규는 수익성 감소에 따른 적정수준의 매출 확보 추진으로 전년 대비 4.7% 감소한 월 142.9억을 시현하였습니다. 손익 측면에서는 코로나 펜데믹 이후 병원 이용량 증가 영향 등으로 위험손해율이 전년 대비 4.6%p 상승한 92.4%를 기록하였습니다.

자동차보험은 보험료 인하 영향으로 전년비 1.4% 역신장한 4조 3,953억원의 원수보험료를 거수하였습니다. 손해율은 전년 대비 4.8%p 상승하였으나 업계 최고 수준으로 관리하고 있습니다.

일반보험은 국내 매출이 0.6%, 해외매출이 17.5% 증가하여 전년 대비 6.0% 상승한 2조 4,321억원의 원수보험료를 거수하였습니다. 손익측면에서는 국내외 대사고 영향으로 손해율이 전년 대비 3.2%p 상승한 72.0%를 기록하였습니다.

2026년은 국내 저성장 지속 및 잠재성장률 하락 추세로 보험산업 전반의 수익성이 하락하고 외형성장이 둔화될 것으로 예상됩니다. 이러한 상황 속에서 당사는 경영효율 우위 기반의 글로벌 보험회사 도약을 위해, 수익성과 건전성 관리 강화 전략을 지속 추진할 예정입니다. 장기보험은 신계약 수익성 제고를 위한 마케팅 전략을 운영할 예정이며, 손해율 경쟁우위 확

보를 위한 상품 구조 개선 및 언더라이팅 전략을 추진할 계획입니다. 또한 보유계약 관리 강화를 통한 수익성 극대화에 집중할 예정입니다.
자동차보험은 수익채널인 전속/CM채널 중심으로 시장점유율을 점진적으로 확대할 계획이며, 언더라이팅 강화를 통해 안정적인 손해율 관리를 도모할 것입니다.
일반보험은 신규 이익 확보를 위한 신시장 공략 및 우량 포트폴리오 강화를 통해 국내 및 해외 시장에서 내실있는 성장을 지속할 예정입니다.
자산운용은 금융시장 변동성 확대에 선제적으로 대응하여 안정적인 우량자산을 확보하고, 수익변동성 최소화를 위해 건전성 관리 강화를 중대할 것입니다.

□ 주요 경영지표 (DB손해보험)

(단위 : 억원, %, %p)

구분	제 59기	제 58기	증감	증감률
보험수익	152,984	147,561	5,423	3.67
보험서비스비용	138,797	124,207	14,590	11.75
당기순이익	15,349	17,722	(2,373)	(13.39)
총자산	594,088	528,589	65,499	12.39
운용자산	56,093,565	49,640,310	6,453,255	13.00
자기자본	98,549	84,160	14,389	17.10
운용자산이익율	4.26	3.59	0.67	18.62
ROA	2.73	3.50	(0.77)	(22.00)
ROE	16.80	20.74	(3.94)	(19.00)
지급여력비율	218.2	203.1	15.1	7.43

주1) 보험업감독업무시행세칙에 따른 업무보고서상 사업실적표 작성 기준 및
손해보험 경영통일공시 기준으로 작성됨
주2) 연결 기준 재무 실적 중 대부분은 지배회사인 DB손해보험의 실적
주3) 운용자산 : 재무상태표상 금액임 (II. 사업의 내용, 2. 영업의 현황, 다. 영업 종류별 현황, 2) 자산운용 현황 중 "가) 자산운용률"을 참조 바랍니다.)
주4) 운용자산이익율 : 투자영업손익 ÷경과운용자산
주5) ROA : 당기순이익÷{(전회계연도말 총자산+ 당분기말 총자산)÷2}
×(4÷경과분기수)
주6) ROE : 당기순이익÷{(전회계연도말 자기자본+ 당분기말 자기자본)÷2}
×(4÷경과분기수)

당사의 주요 경영지표 중 보험수익은 장기보험과 일반보험의 매출 증대 영향으로 전년비 3.67% 증가, 보험서비스비용은 장기보험 위험손해율 증가와 일반보험 국내외 대사고 영향으로 전년비 11.75% 증가하였습니다. 운용자산이익율은 투자영업이익 증가에 따라 0.67%p 증가, ROA는 0.77%p 감소, ROE는 3.94%p 감소하였습니다. (지급여력비율은 다음의 □ 지급여력비율 관련 추가 설명 참조)
상기 지표 관련 주요 변동내역 및 변동원인은 'IV. 이사의 경영진단 및 분석의견' 內 '3. 재무상태 및 영업실적'을 참고해주시기 바랍니다.

주요종속회사인 DB생명보험(주), DB캐피탈(주), DBV Insurance Group Joint Stock

Company, Sai Gon - Ha Noi Insurance Corporation 관련 내용은 'IV. 이사의 경영진단 및 분석의견' 內 '[주요종속회사인 DB생명보험(주) 관련사항], [주요종속회사인 DB캐피탈(주) 관련사항], [주요종속회사인 DBV Insurance Group Joint Stock Company 관련사항], [주요종속회사인 Sai Gon - Ha Noi Insurance Corporation 관련사항]' 을 참고하시기 바랍니다.

□ 보험수익과 보험비용 등 (DB손해보험)

(단위 : 백만원, %)

구분		59기	58기	증감	증감률	59기	58기	증감	증감률
		보험수익				재보험수익			
일반손해보험	화재	49,858	49,315	543	1.10	16,340	1,674	14,666	876.11
	종합	436,600	431,681	4,919	1.14	130,554	(34,097)	164,651	(482.89)
	해상	172,990	163,888	9,102	5.55	143,541	37,802	105,739	279.72
	근재	10,174	11,608	(1,434)	(12.35)	2,039	858	1,181	137.65
	책임	218,948	210,593	8,355	3.97	26,797	19,309	7,488	38.78
	상해	291,897	282,066	9,831	3.49	98,131	92,741	5,390	5.81
	기술	61,803	64,671	(2,868)	(4.43)	6,556	2,745	3,811	138.83
	보증	269	66	203	307.58	128	3	125	4166.67
	자동차	4,086,090	4,220,832	(134,742)	(3.19)	65	9,013	(8,948)	(99.28)
	기타	177,001	192,339	(15,338)	(7.97)	34,849	28,946	5,903	20.39
	해외	867,827	724,903	142,924	19.72	31,110	10,571	20,539	194.30
	복합	-	-	-	-	115274	57,872	57,402	99.19
장기손해보험	장기	8,264,438	7,724,138	540,300	6.99	144,646	68,822	75,824	110.17
	연금/저축	20,732	22,603	(1,871)	(8.28)	-	-	-	-
	기타	639,740	657,423	(17,683)	(2.69)	-	-	-	-
합계		15,298,367	14,756,126	542,241	3.67	750,029	296,258	453,771	153.17

주1) 보험업감독업무시행세칙에 따른 업무보고서상 사업실적표 작성 기준 및
손해보험 경영통일공시 기준으로 작성됨

주2) 해당 표는 기업회계기준서 제1117호 '보험계약'과 제1109호 '금융상품'을 기준으로 작성함

(단위 : 백만원, %)

구분		59기	58기	증감	증감률	59기	58기	증감	증감률
		보험비용				재보험비용			
일반손해보험	화재	93,954	35,909	58,045	161.64	16,465	37,263	(20,798)	(55.81)
	종합	486,058	216,525	269,533	124.48	99,617	99,515	102	0.10
	해상	192,410	70,939	121,471	171.23	125,439	117,039	8,400	7.18
	근재	14,100	8,032	6,068	75.55	1,357	1,241	116	9.35
	책임	139,025	138,957	68	0.05	67,870	66,586	1,284	1.93
	상해	298,422	291,237	7,185	2.47	96,147	85,819	10,328	12.03
	기술	28,088	22,053	6,035	27.37	24,177	25,736	(1,559)	(6.06)
	보증	159	-23	182	(791.30)	234	57	177	310.53
	자동차	4,088,700	4,029,308	59,392	1.47	7,765	8,476	(711)	(8.39)
	기타	128,350	151,296	(22,946)	(15.17)	56,850	53,117	3,733	7.03
	해외	711,233	538,975	172,258	31.96	150,343	158,655	(8,312)	(5.24)
	복합	-	-	-	-	116873	113146	3,727	3.29
장기손해보험	장기	7,064,519	6,299,973	764,546	12.14	165,590	135,835	29,755	21.91

	연금/저축	45,420	24,781	20,639	83.29	-	-	-	-
	기타	589,296	592,721	(3,425)	(0.58)	-	-	-	-
합계		13,879,735	12,420,684	1,459,051	11.75	928,725	902,484	26,241	2.91

주1) 보험업감독업무시행세칙에 따른 업무보고서상 사업실적표 작성 기준 및
손해보험 경영통일공시 기준으로 작성됨

주2) 해당 표는 기업회계기준서 제1117호 '보험계약'과 제1109호 '금융상품'을 기준으로 작성함

□ 지급여력비율 관련 추가 설명

2025년 12월 현재 지급여력비율은 218.2%로 전기 대비 15.1%p 증가하였습니다. 22년 12월 까지는 RBC 제도로 지급여력비율을 산출하였으며, 23년 1분기부터 신지급여력제도(K-ICS)가 도입되었습니다. K-ICS 에서는 지급여력기준금액의 측정 신뢰수준을 기존 99%에서 99.5%로 상향하고, 위험계수 방식에서 시나리오 방식으로 변경하는 등 리스크를 보다 정밀하게 측정하고 있습니다.

(단위 : %, %p)

구분	제57기	제58기	제59기	증감
위험기준 지급여력비율	233.1	203.1	218.2	15.1

※ 지급여력비율
지급여력비율이란 지급여력금액을 지급여력기준금액으로 나눈 비율이며, 보험회사 자기자본의 건전성을 나타내는 지표입니다. 지급여력금액은 보험회사에 예상치 못한 손실 발생 시 이를 보전하여 지급능력을 유지할 수 있도록 하는 리스크 버퍼(Risk Buffer)이며, 지급여력기준금액은 보험회사에 내재된 생명장기손해보험위험액, 일반손해보험위험액, 시장위험액(금리위험 포함), 신용위험액 등의 규모를 측정하여 산출된 필요 자기자본을 말합니다.

3. 재무상태 및 영업실적

가. 재무상태

(1) 연결재무상태표

(단위 : 백만원, %)

구분	제 59기	제 58기	증감	증감률
자 산				
1. 현금및현금성자산	1,713,419	1,186,537	526,882	44.41
2. 당기손익-공정가치측정금융자산	17,575,565	11,520,926	6,054,639	52.55
3. 기타포괄손익-공정가치측정금융자산	28,296,401	29,543,035	(1,246,634)	(4.22)
4. 상각후원가측정금융자산	21,001,872	18,938,351	2,063,521	10.90
5. 파생상품자산	104,695	211,983	(107,288)	(50.61)
매매목적파생상품자산	2,825	-	2,825	-

위험회피목적파생상품자산	101,870	211,983	(110,113)	(51.94)
6. 관계기업투자주식	457,721	385,927	71,794	18.60
7. 유형자산	681,361	640,556	40,805	6.37
8. 투자부동산	1,460,450	1,453,492	6,958	0.48
9. 무형자산	156,053	180,320	(24,267)	(13.46)
10. 보험계약자산	765,280	693,051	72,229	10.42
유배당보험계약자산	-	-	-	-
무배당보험계약자산	765,280	693,051	72,229	10.42
11. 재보험계약자산	1,604,279	1,552,927	51,352	3.31
12. 확정급여자산	38,375	51,696	(13,321)	(25.77)
13. 기타자산	114,170	99,341	14,829	14.93
14. 이연법인세자산	9,190	13,816	(4,626)	(33.48)
15. 당기법인세자산	43,476	34,178	9,298	27.20
자 산 총 계	74,022,307	66,506,136	7,516,171	11.30
부 채				
1. 보험계약부채	40,670,076	40,917,249	(247,173)	(0.60)
유배당보험계약부채	4,418,957	4,604,326	(185,369)	(4.03)
무배당보험계약부채	35,005,873	35,281,012	(275,139)	(0.78)
변액보험계약부채	1,245,246	1,031,911	213,335	20.67
2. 재보험계약부채	56,917	49,886	7,031	14.09
3. 투자계약부채	14,046,547	9,921,254	4,125,293	41.58
4. 차입부채	2,732,656	1,484,700	1,247,956	84.05
5. 기타금융부채	1,916,764	1,789,099	127,665	7.14
6. 리스부채	59,599	50,547	9,052	17.91
7. 파생상품부채	2,120,566	1,404,800	715,766	50.95
매매목적파생상품부채	7,427	25,974	(18,547)	(71.41)
위험회피목적파생상품부채	2,113,139	1,378,826	734,313	53.26
8. 확정급여부채	25	4,905	(4,880)	(99.49)
9. 기타부채	275,920	266,810	9,110	3.41
10. 이연법인세부채	1,206,407	985,097	221,310	22.47
11. 당기법인세부채	1,541	240,576	(239,035)	(99.36)
부 채 총 계	63,087,018	57,114,923	5,972,095	10.46
자 본				
1. 자본금	35,400	35,400	-	-
2. 신종자본증권	865,006	-	865,006	-
3. 자본잉여금	154,943	85,979	68,964	80.21
4. 자본조정	(124,205)	(152,626)	28,421	(18.62)
5. 기타포괄손익누계액	(3,357,851)	(2,622,254)	(735,597)	28.05
6. 이익잉여금	13,307,548	11,950,148	1,357,400	11.36
(대손준비금 적립액)	(72,351)	(142,368)	70,017	(49.18)
(비상위험준비금 적립액)	(1,655,221)	(1,515,054)	(140,167)	9.25

(해약환급금준비금 적립액)	(5,056,047)	(4,278,867)	(777,180)	18.16
(대손준비금 환입(적립)예정금액)	(53,166)	70,017	(123,183)	(175.93)
(비상위험준비금 적립예정금액)	(76,142)	(140,167)	64,025	(45.68)
(해약환급금준비금 적립예정금액)	(1,493,671)	(777,180)	(716,491)	92.19
지배주주지분	10,880,841	9,296,647	1,584,194	17.04
7. 비지배지분	54,448	94,566	(40,118)	(42.42)
자 본 총 계	10,935,289	9,391,213	1,544,076	16.44
부 채 및 자 본 총 계	74,022,307	66,506,136	7,516,171	11.30

당사의 연결기준 총자산은 2025년 74조원으로 전년 대비 7.5조원 증가하였으며 총자산 증가율은 11.30%입니다.

당기 자산은 기타포괄손익-공정가치측정금융자산 28.3조원 (자산의 38.23%), 상각후원가측정금융자산 21조원 (28.37%), 당기손익-공정가치측정금융자산 17.5조원 (자산의 23.74%) 등으로 구성되어 있습니다.

당사의 연결기준 부채는 총 63조원으로 전년 대비 5.9조원 (10.46%) 증가하였으며, 이 중 보험계약부채 41.0조원 (64.46%), 투자계약부채 14조원 (22.26%) 이 대부분을 점유하고 있습니다. 보험계약부채는 전년 대비 0.2조원 (0.60%) 감소했습니다.

연결기준 자본은 총 10.9조원으로 전년 대비 1.5조원 (16.44%) 증가하였습니다.

(2) 별도 재무상태표

(단위 : 백만원, %)

구분	제 58기	제 57기	증감	증감률
자 산				
1. 현금및현금성자산	908,017	597,329	310,688	52.01
2. 당기손익-공정가치측정금융자산	17,722,466	11,418,284	6,304,182	55.21
3. 기타포괄손익-공정가치측정금융자산	20,121,438	22,226,036	(2,104,598)	(9.47)
4. 상각후원가측정금융자산	15,763,373	13,869,535	1,893,838	13.65
5. 위험회피목적파생상품자산	64,557	149,469	(84,912)	(56.81)
6. 종속기업 및 관계기업투자주식	1,087,038	1,019,191	67,847	6.66
7. 유형자산	525,869	485,813	40,056	8.25
8. 투자부동산	752,701	750,556	2,145	0.29
9. 무형자산	74,421	85,256	(10,835)	(12.71)
10. 보험계약자산	765,280	693,051	72,229	10.42
배당요소가 없는 보험계약자산	765,280	693,051	72,229	10.42
배당요소가 있는 보험계약자산	-	-	-	-
11. 재보험계약자산	1,503,962	1,451,589	52,373	3.61
12. 확정급여자산	26,000	48,479	(22,479)	(46.37)
13. 당기법인세자산	14,002	-	14,002	-

14. 기타자산	79,704	64,352	15,352	23.86
자 산 총 계	59,408,828	52,858,940	6,549,888	12.39
부 채				
1. 보험계약부채	31,580,104	31,937,301	(357,197)	(1.12)
배당요소가 없는 보험계약부채	27,805,396	28,021,073	(215,677)	(0.77)
배당요소가 있는 보험계약부채	3,774,708	3,916,228	(141,520)	(3.61)
2. 재보험계약부채	-	665	(665)	(100.00)
3. 투자계약부채	12,963,233	9,134,933	3,828,300	41.91
4. 차입부채	1,466,363	667,914	798,449	119.54
5. 기타금융부채	780,610	685,731	94,879	13.84
6. 리스부채	37,348	34,458	2,890	8.39
7. 위험회피목적파생상품부채	1,443,144	651,255	791,889	121.59
8. 기타부채	211,050	203,213	7,837	3.86
9. 이연법인세부채	1,072,075	888,588	183,487	20.65
10. 당기법인세부채	-	238,883	(238,883)	(100.00)
부 채 총 계	49,553,927	44,442,941	5,110,986	11.50
자 본				
1. 자본금	35,400	35,400	-	-
2. 신종자본증권	865,006	-	865,006	-
3. 자본잉여금	106,567	37,913	68,654	181.08
4. 자본조정	(123,911)	(152,492)	28,581	(18.74)
5. 기타포괄손익누계액	(2,229,300)	(1,609,455)	(619,845)	38.51
6. 이익잉여금	11,201,139	10,104,633	1,096,506	10.85
(대손준비금 적립액)	(49,766)	(120,887)	71,121	(58.83)
(비상위험준비금 적립액)	(1,655,221)	(1,515,054)	(140,167)	9.25
(해약환급금준비금 적립액)	(3,239,227)	(2,645,780)	(593,447)	22.43
(대손준비금 환입(적립)예정금액)	(53,290)	71,121	(124,411)	(174.93)
(비상위험준비금 적립예정금액)	(76,142)	(140,167)	64,025	(45.68)
(해약환급금준비금 적립예정금액)	(1,302,060)	(593,447)	(708,613)	119.41
자 본 총 계	9,854,901	8,415,999	1,438,902	17.10
부 채 및 자 본 총 계	59,408,828	52,858,940	6,549,888	12.39

당사의 2025년말 자산은 59.4조원으로 전년 대비 6.5조원 (12.39%) 증가하였습니다. 당기 자산은 기타포괄손익-공정가치측정금융자산 20.1조원 (자산의 33.87%), 상각후원가측정금융자산 15.7조원 (26.53%), 당기손익-공정가치측정금융자산 17.7조원(자산의 29.83%) 등으로 구성되어 있습니다.

당사의 2025년말 부채는 49.5조원이며 전년 대비 5.1조원 (11.50%) 증가하였습니다. 이 중 보험계약부채 31.58조원 (63.79%), 투자계약부채 12.9조원 (26.16%) 이 대부분을 점유하고 있습니다. 보험계약부채는 전년 대비 0.3조원 (1.12%) 감소했습니다.

당사의 자본은 총 9.8조원으로 전년 대비 1.4조원 (17.10%) 증가하였습니다.

나. 영업실적

(1) 연결포괄손익계산서

(단위 : 백만원, %)

구 분	제 59기	제 58기	증감	증감률
영업수익	23,047,916	21,834,991	1,212,925	5.55
영업비용	20,663,966	19,410,065	1,253,901	6.46
영업이익	2,383,950	2,424,926	(40,976)	(1.69)
관계기업투자자산평가이익	64,813	20,123	44,690	222.08
영업외수익	87,339	60,476	26,863	44.42
영업외비용	72,544	68,532	4,012	5.85
법인세비용차감전순이익	2,463,558	2,436,993	26,565	1.09
법인세비용	672,977	583,776	89,201	15.28
당기순이익	1,790,581	1,853,217	(62,636)	(3.38)
-지배기업주주지분순이익	1,788,026	1,851,594	(63,568)	(3.43)
-비지배지분순이익	2,555	1,623	932	57.42
기타포괄손익	(729,283)	(2,479,936)	1,750,653	(70.59)
총포괄손익	1,061,298	(626,719)	1,688,017	(269.34)

당사 연결기준 당기순이익은 1조 7905억원으로 전년 대비 626억원 (3.38%) 감소하였습니다.
영업수익이 23.04조원으로 전년 대비 1.2조원 (5.55%) 증가하였으며 영업비용은 20.6조원으로 전년 대비 1.2조원 (6.46%) 증가하였습니다.
연결기준 당기순이익의 대부분은 DB손해보험의 당기순이익이 기여하고 있으며 DB손해보험의 당기순이익은 (2) 별도포괄손익계산서를 참고하시기 바랍니다.

(2) 별도포괄손익계산서

(단위 : 백만원, %, %p)

구 분	제 59기	제 58기	증감	증감률
영업수익	20,021,058	18,830,838	1,190,220	6.32
영업비용	17,933,278	16,468,175	1,465,103	8.90
영업이익	2,087,780	2,362,663	(274,883)	(11.63)
영업외수익	85,119	58,524	26,595	45.44
영업외비용	64,945	55,373	9,572	17.29
법인세비용차감전순이익	2,107,954	2,365,814	(257,860)	(10.90)
법인세비용	573,074	593,585	(20,511)	(3.46)
당기순이익	1,534,880	1,772,229	(237,349)	(13.39)
기타포괄손익	(619,203)	(1,713,550)	1,094,347	(63.86)

총포괄손익	915,677	58,679	856,998	1,460.49

당사 별도 기준 매출액 (영업수익) 은 20조 210억원, 영업이익은 2조 877억원, 당기순이익은 1조 5,348억원을 시현하였습니다.

장기보험은 전년 대비 7.2% 증가한 11조 9,536억원의 원수보험료를 거수하였으며 보장성신규는 수익성 감소에 따른 적정수준의 매출 확보 추진으로 전년 대비 4.7% 감소한 월 142.9억을 시현하였습니다. 손익 측면에서는 코로나 펜데믹 이후 병원 이용량 증가 영향 등으로 위험손해율이 전년 대비 4.6%p 상승한 92.4%를 기록하였습니다.

자동차보험은 보험료 인하 영향으로 전년비 1.4% 역신장한 4조 3,953억원의 원수보험료를 거수하였습니다. 손해율은 전년 대비 4.8%p 상승하였으나 업계 최고 수준으로 관리하고 있습니다.

일반보험은 국내 매출이 0.6%, 해외매출이 17.5% 증가하여 전년 대비 6.0% 상승한 2조 4,321억원의 원수보험료를 거수하였습니다. 손익측면에서는 국내외 대사고 영향으로 손해율이 전년 대비 3.2%p 상승한 72.0%를 기록하였습니다.

2025년 당사 자산운용으로 인한 운용자산이익율은 4.26%로 투자영업이익 증가에 따라 0.67%p 증가하였습니다.

2026년 장기보험은 신계약 수익성 제고를 위한 마케팅 전략을 운영할 예정이며, 손해율 경쟁우위 확보를 위한 상품 구조 개선 및 언더라이팅 전략을 추진할 계획입니다. 또한 보유계약 관리 강화를 통한 수익성 극대화에 집중할 예정입니다.
자동차보험은 수익채널인 전속/CM채널 중심으로 시장점유율을 점진적으로 확대할 계획이며, 언더라이팅 강화를 통해 안정적인 손해율 관리를 도모할 것입니다.
일반보험은 신규 이익 확보를 위한 신시장 공략 및 우량 포트폴리오 강화를 통해 국내 및 해외 시장에서 내실있는 성장을 지속할 예정입니다.
자산운용은 금융시장 변동성 확대에 선제적으로 대응하여 안정적인 우량자산을 확보하고, 수익변동성 최소화를 위해 건전성 관리 강화를 증대할 것입니다.

다. 신규사업

- 'Ⅱ.사업의 내용'의 '5. 재무건전성 등 기타 참고사항', '다. 시장에서 경쟁력을 좌우하는 요인 및 회사가 경쟁에서 우위를 점하기 위한 주요 수단(전략 작성)' 참조

라. 공시대상기간 중 조직변경, 사업부문의 재조직

회사는 영업조직 운영 효율화와 사업부문별 운영체계 재정비를 위하여 조직개편을 실시하였습니다. 개인사업부문은 수도권 영업경쟁력 강화와 지방권 운영 효율화를 위한 운영체계 정비과정에서에서 본부를 1개 축소하였고, 법인사업부문은 영업 관련 일부 기능의 조정 및 재배치를 통해 본부를 1개 축소하였습니다. 또한 장기보상 경쟁력 강화와 해외사업 관리역량 확보를 위한 부서를 신설하였습니다. 공시대상기간 중 조직개편으로 실 및 부문의 변동은 없으며, 본부는 2개 감소하였습니다.

마. 자산의 손상차손 인식 관련

1) 대출채권의 손상

당사는 상각후원가 측정 금융자산 및 기타포괄손익-공정가치 측정 금융자산에 대해서 손상을 평가하여 대손충당금을 설정하고, 미사용약정한도에 대해서는 충당부채를 설정합니다. 이러한 신용손실에 대한 충당금의 정확성은 개별평가 대손충당금 추정을 위한 차주별 기대현금흐름의 추정과 집합평가 대손충당금 및 미사용약정충당부채 추정을 위해 사용된 모형의 가정과 변수들에 의해 결정됩니다.

2) 비금융자산의 손상

당사는 매 보고기간종료일에 모든 비금융자산에 대하여 손상징후의 존재 여부를 평가하고 있습니다. 비한정 내용연수의 무형자산에 대해서는 매 보고기간종료일 또는 손상징후가 있는 경우에 손상검사를 수행하고 있습니다. 기타 비금융자산에 대해서는 장부금액이 회수가능하지 않을 것이라는 징후가 있을 때 손상검사를 수행하고 있습니다. 사용가치를 계산하기 위하여 경영자는 해당 자산이나 현금창출단위로부터 발생하는 미래기대현금흐름을 추정하고 동 미래기대현금흐름의 현재가치를 계산하기 위한 적절한 할인율을 선택하고 있습니다.

3) 공시대상 기간 중의 자산손상 또는 감액손실 발생 사항

- 당사는 기업회계기준서 제1109호 '금융상품'의 요구사항에 따라 상각후원가로 측정하는 예치금, 상각후원가 또는 기타포괄손익-공정가치로 측정하는 채무상품, 상각후원가로 측정하는 대출채권 및 수취채권, 대출약정에 대하여 신용손실충당금을 설정하고 있습니다. 이러한 신용손실에 대한 충당금의 정확성은 개별 금융상품 단위로 추정된 미래 회수예상현금흐름과 집합적인 방법으로 기대신용손실을 측정하기 위하여 당사가 사용한 기법과 가정 및 투입 변수에 의하여 결정됩니다.

[신용손실충당금 전입(환입)액]

(단위 : 백만원)

구 분		전입(환입)액
환입액	기타포괄손익공정가치측정유가증권	(1,879)
	상각후원가측정채무증권	(1,293)
	상각후원가측정대출채권	(39,335)
	소 계	(42,507)
전입액	기타포괄손익공정가치측정유가증권	7,874
	기타포괄손익공정가치측정대출채권	141
	상각후원가측정채무증권	52
	상각후원가측정대출채권	33,114
	상각후원가측정기타자산	795
	미사용한도충당부채	347
	소 계	42,323
신용손실충당금순전입(환입)액		(184)

주1) 손상 또는 감액기준에 대해서는 III. 재무에 관한 사항 중 3. 연결재무제표 주석 및 5. 재무제표 주석의 재무제표 작성기준 및 중요한 회계정책 중 금융자산의 손상 및 비금융자산의 손상 기준을 참조하시기 바랍니다.

4. 유동성 및 자금조달과 지출

가. 유동성비율

동 지표는 평균 3개월 지급보험금 대비 고정이하 자산을 제외한 잔존만기 3개월이내 유동성 자산의 비율로 정의되며, 최소 100% 이상 유지할수 있도록 유동성 자산을 적정한 수준으로 운용하고 있습니다.
당사의 유동성 비율은 2024년 12월말 208.04%에서 2025년 12월말 332.94%로 증가하였습니다. 주요 증가 원인은 해외 보험사 인수 대비한 단기 채권 운용 등 유동성 운용전략에 기인합니다.

(단위: 백만원, %)

구 분	제 59기	제 58기	제 57기
유동성자산(A)	10,103,781	5,879,838	11,443,769
평균지급보험금(B)	3,034,670	2,826,318	2,676,227
비율(A/B)	332.94	208.04	427.61

나. 자금조달에 관한 사항

(1) 보험종목별 보험수익과 재보험수익 내역

당사의 주된 자금조달 원천은 보험영업을 통해 얻게 되는보험수익입니다. 보험종류별 보험수익 및 재보험 수익은 다음과 같습니다. 주요 변동내역 및 변동원인은 'IV. 이사의 경영진단 및 분석의견' 內 '3. 재무상태 및 영업실적'을 참고해주시기 바랍니다.

(단위 : 백만원, %)

구분		제59기		제58기	
		보험수익	재보험수익	보험수익	재보험수익
일반손해보험	화재	49,858	16,340	49,315	1,674
	종합	436,600	130,554	431,681	(34,097)
	해상	172,990	143,541	163,888	37,802
	근재	10,174	2,039	11,608	858
	책임	218,948	26,797	210,593	19,309
	상해	291,897	98,131	282,066	92,741
	기술	61,803	6,556	64,671	2,745
	보증	269	128	66	3
	자동차	4,086,090	65	4,220,832	9,013
	기타	177,001	34,849	192,339	28,946
	해외	867,827	31,110	724,903	10,571
	복합	-	115,274	-	57,872

장기손해보험	장기	8,264,438	144,646	7,724,138	68,822
	연금/저축	20,732	-	22,603	-
	기타	639,740	-	657,423	-
합계		15,298,367	750,029	14,756,126	296,258

주1) 보험업감독업무시행세칙에 따른 업무보고서상 사업실적표 기준으로 작성됨
주2) 해당 표는 기업회계기준서 제1117호 '보험계약'과 제1109호 '금융상품'을 기준으로 작성함

(2) 채무증권 발행실적

(작성기준일 : 2025년 12월 31일) (단위 : 백만원, %)

채권명	발행일	만기일	발행액	사채관리 계약체결일	사채관리회사
DB손해보험주식회사 제1-2회 무보증 후순위사채	2017년 05월 25일	2027년 05월 25일	170,000	2017년 05월 15일	한국증권금융
DB손해보험주식회사 제2회 무보증 후순위사채	2021년 06월 10일	2031년 06월 10일	499,000	2021년 06월 10일	한국증권금융
DB손해보험주식회사 제3회 무보증 후순위사채	2025년 02월 20일	2035년 02월 20일	800,000	2025년 02월 10일	한국증권금융
DB손해보험주식회사 제1회 신종자본증권	2025년 09월 01일	2055년 09월 01일	747,000	2025년 08월 20일	한국증권금융

(이행현황기준일 : 2025년 06월 30일)

재무비율 유지현황	계약내용	해당 사항 없음.
	이행현황	-
담보권설정 제한현황	계약내용	해당 사항 없음.
	이행현황	-
자산처분 제한현황	계약내용	해당 사항 없음.
	이행현황	-
지배구조변경 제한현황	계약내용	해당 사항 없음
	이행현황	-
이행상황보고서 제출현황	이행현황	2025년 08월 18일 (반기보고서 또는 사업보고서 제출일로부터 30일 이내 제출)

* 이행현황기준일은 이행현황 판단 시 적용한 회계감사인의 감사의견(확인 및 의견표시)이 표명된 가장 최근의 재무제표의 작성기준일이며, 지배구조변경 제한현황은 공시서류작성기준일임.

* 회사채 미상환 잔액 (액면가액 기준)

[DB손해보험]

(기준일 : 2025년 12월 31일) (단위 : 백만원)

잔여만기		1년 이하	1년초과 2년이하	2년초과 3년이하	3년초과 4년이하	4년초과 5년이하	5년초과 10년이하	10년초과	합 계
미상환	공모	-	170,000	-	-	-	1,299,000	-	1,469,000

잔액	사모	-	-	-	-	-	-	-	-
	합계	-	170,000	-	-	-	1,299,000	-	1,469,000

다. 지출 관련 사항

당사의 현금은 전 사업부문의 영업활동을 통하여 2,824억원이 유출되었고, 유형자산 및 무형자산 취득 등의 투자활동을 통하여 6,705억원이 유출되었습니다. 또한, 차입금 조달 등의 재무활동을 통하여 1조5,005억원이 유입되었습니다.

(단위 : 백만원)

과 목	제 59(당)기	제 58(전)기	증감
영업활동순현금흐름	(282,418)	3,343,419	(3,625,837)
투자활동순현금흐름	(670,574)	(2,930,860)	2,260,286
재무활동으로 인한 현금흐름	1,500,530	(449,898)	1,950,428
환율변동효과	(20,656)	6,503	(27,159)
현금및현금성자산의 증가	526,882	(30,836)	557,718
기초의 현금및현금성자산	1,186,537	1,217,373	(30,836)
기말의 현금및현금성자산	1,713,419	1,186,537	526,882

또한, 보험비용과 재보험비용 에 대한 내역은 다음과 같습니다.

(단위 : 백만원)

구분		제59기		제58기	
		보험비용	재보험비용	보험비용	재보험비용
일반손해보험	화재	93,954	16,465	35,909	37,263
	종합	486,058	99,617	216,525	99,515
	해상	192,410	125,439	70,939	117,039
	근재	14,100	1,357	8,032	1,241
	책임	139,025	67,870	138,957	66,586
	상해	298,422	96,147	291,237	85,819
	기술	28,088	24,177	22,053	25,736
	보증	159	234	(23)	57
	자동차	4,088,700	7,765	4,029,308	8,476
	기타	128,350	56,850	151,296	53,117
	해외	711,233	150,343	538,975	158,655
	복합	-	116,873	-	113,146
장기손해보험	장기	7,064,519	165,590	6,299,973	135,835
	연금/저축	45,420	-	24,781	-
	기타	589,296	-	592,721	-
합계		13,879,735	928,725	12,420,684	902,484

주1) 보험업감독업무시행세칙에 따른 업무보고서상 사업실적표 기준으로 작성됨

주2) 해당 표는 기업회계기준서 제1117호 '보험계약'과 제1109호 '금융상품'을 기준으로 작성함

5. 부외거래

□ 충당부채, 우발채무 및 약정사항 관련

보고기간종료일 현재 연결회사와 관련되어 계류중인 소송사건의 내역은 다음과 같습니다.

(단위: 건, 백만원)

구 분	소송건수		소송금액		내 용
	당기말	전기말	당기말	전기말	
제 소	378	364	59,967	29,989	구상금 등
피 소	4,009	2,074	360,981	335,626	손해배상 등

연결회사의 보고기간종료일 현재 주요 약정사항은 다음과 같습니다.

(단위: 백만원)

업체명	분 류	약정금액	미사용한도
송파비즈클러스터 복합개발사업 외	원화대출약정	8,288,708	3,005,903
신한해외일반사모부동산투자신탁제1호 외	Capital Call 방식 출자약정	3,785,409	1,975,935
합 계		12,074,117	4,981,838

연결회사는 보고기간종료일 현재 국내의 금융기관보험대리점(손해보험부문 52개 및 생명보험부문 17개)과 방카슈랑스보험상품 판매제휴계약을 체결하고 있습니다. 이에 따라 상기 금융기관보험대리점은 연결회사의 보험대리점으로서 연결회사를대리하여 관련법규에서 규정하고 있는 보험상품에 대한 보험계약의 체결(청약에 대한 승낙제외), 보험료의 수령 등의 업무를 수행하고 있습니다. 또한 연결회사는 상기 계약에 따라 금융기관보험대리점이 모집한 보험계약에 대하여 일정률의 수수료를 지급하고 있으며, 당기 및 전기 중 각각 19,299백만원 및 9,170백만원의 수수료를 사업비로 계상하였습니다.

보고기간종료일 현재 연결회사의 손해보험부문은 신한은행과 한도 20억원의 당좌차월 약정을 체결하고 있으며, 하나은행과 한도 100억원, 신한은행 300억원, 씨티은행 300억원의 일중당좌차월약정을 체결하고 있습니다. 생명보험부문은 KB국민은행과 한도 10억원의 당좌차월 약정과 한도 15억원의 일중당좌차월약정을 체결하고 있습니다. 할부금융부문은 우리투자증권과 한도 100억원의 어음할인약정을 체결하고 있습니다.

보고기간종료일 현재 연결회사의 할부금융부문에서 서울보증보험으로부터 149백만원의 공탁보증을 제공받고 있습니다.

당기 중 연결회사는 연결회사의 신설 예정 100% 종속회사 DB Insurance North America Merger Sub, Inc. 및 The Fortegra Group과 연결회사가 Fortegra의 발행주식 일체를 인수하는 내용의 약정을 체결하였습니다.

6. 그 밖에 투자의사결정에 필요한 사항

가. 중요한 회계정책 및 추정에 관한 사항

연결회사는 당기부터 시행되는 다음 기업회계기준서의 제・개정내용을 최초로 적용하였습니다. 제・개정된 기준서의 내용 및 영향은 다음과 같습니다.

(1) 기업회계기준서 제1021호 '환율변동효과'와 기업회계기준서 제1101호 '한국채택국제회계기준의 최초채택' 개정 - 교환가능성 결여
통화의 교환가능성을 평가하고 다른 통화와 교환이 가능하지 않다면 현물환율을 추정하며 관련 정보를 공시하도록 하고 있습니다. 동 개정사항은 2025년 1월 1일 이후 시작하는 회계연도부터 적용되며, 조기적용이 허용됩니다. 해당 기준서의 개정이 연결재무제표에 미치는 중요한 영향은 없습니다.

(2) 기업회계기준서 제1117호 '보험계약' 개정
보험계약을 측정하기 위해 사용한 투입변수의 추정기법이 보험 관련 법규에서 요구하는 원칙적인 추정기법과 다른 경우, 그 차이내역과 재무제표에 미치는 영향이 재무제표이용자들에게 목적적합하고 중요하다고 판단된다면 이를 공시해야 합니다. 해당기준서의 개정이 연결재무제표에 미치는 중요한 영향은 없습니다.

나. 환경 및 종업원 등에 관한 사항

(1) 환경에 관한 사항 : 해당사항 없음

(2) 종업원에 관한 사항 : 해당사항 없음

다. 법규상의 규제에 관한 사항

당사는 손해보험업을 영위하는 금융회사이자 주식회사이며, 주권상장법인이자 DB기업집단에 소속된 회사로 다음과 같은 법규상의 규제를 받고 있습니다.

주식회사로서 상법의 적용을 받으며 손해보험업 영위에 따른 보험업법, 근로자 고용에 따른 근로자퇴직급여 보장법의 규제를 받습니다. 또한 주권상장법인이자 자산운용을 영위하는 법인으로서 유가증권시장 공시규정 및 자본시장과 금융투자업에 관한 법률의 적용을 받고 있습니다.

개인정보보호와 관련하여 개인정보보호법, 신용정보의 이용 및 보호에 관한 법률 등의 적용을 받으며, 금융소비자 보호와 관련하여 금융소비자보호에 관한 법률의 적용을 받습니다.

금융회사로서 금융회사의 지배구조에 관한 법률 및 금융복합기업집단의 감독에 관한 법률의 적용을 받으며 DB기업집단 소속 회사로서 독점규제 및 공정거래에 관한 법률을 준수하고 있습니다.

당사는 금융회사의 지배구조에 관한 법률에 따라 책무구조도 운영 준비를 완료하였으며, 건

전한 재무상태 유지를 위하여 국제보험회계기준(IFRS17) 및 신지급여력제도(K-ICS)에 발맞추어 자본확충 및 재무건전성 관리에 최선을 다하고 있습니다.

라. 파생상품 및 위험관리정책에 관한 사항

(1) 파생상품 정책에 관한 사항

파생금융상품은 기초자산(이자율, 환율, 주가, 상품가격 등)의 변동에 따라 가격이 결정되는 금융상품입니다. 당사는 금리부자산의 이자율리스크를 헤지하기 위한 파생상품인 채권선도, 선물국채와, 외화자산의 환리스크 헤지를 위한 파생상품인 통화선도, 통화스왑 등을 운용하고 있습니다.

또한, 유가증권 운용에 따른 제반 위험을 효과적으로 관리하기 위하여 유가증권 운용기준 및 위험관리기준의 제정, 파생금융거래전략의 수립을 통한 운용을 하고 있으며, 위험관리 조직을 통하여 체계적인 내부통제를 실시하고 있습니다.

위험회피목적 파생상품의 경우 국제회계기준 기업회계기준서 제1109호 위험회피 회계에 근거하여 현금흐름 위험회피 또는 공정가치 위험회피 대상 자산으로 분류하여 회계를 적용하고 있으며, 해당 기준에 의거하여 회계처리 및 손익을 반영하고 있습니다.

1) 위험관리규정

당사는 파생상품 거래의 투기적 거래를 지양하고 위험회피를 위한 거래를 원칙으로 운용되고 있습니다. 또한 내부통제를 위하여 위험관리기준, 유가증권 운용기준 등을 제정하여 파생상품 관련 운용프로세스를 관리하고, 보험업감독규정 제 7-8조(파생금융거래에 관한 기록유지 등)에 의거하여 매년 위험관리위원회의 승인을 득한 파생금융거래전략에 따라 위험을 통제하고 있습니다.

2) 위험관리조직

당사는 위험관리위원회, 위험관리조직, 운용조직, 사후관리조직으로 세분화하여 운영하고 있으며, 각 조직의 역할과 책임을 독립적으로 분리하여 위험관리에 만전을 기하고 있습니다.

- 위험관리위원회는 위험관리에 관한 최고의사결정기구로써 ① 위험관리 계획 수립, ② 위험관리기준 개정, ③ 파생금융거래전략 승인, ④ 위험 한도 설정 및 변경 등에 관한 사항 등을 심의, 의결하고 있습니다. 위원회를 통하여 승인되는 파생금융거래전략에는 파생금융거래의 목적, 위험의 종류, 위험측정/관리 방법, 거래한도, 거래실행부서 및 사후관리부서의 역할과 책임 등이 포함되어 있습니다.

- 위험관리조직은 ① 연간 파생금융거래전략 검토 ② 파생금융거래전략을 위험관리위원회에 보고 및 승인 ③ 위험관리기준 준수 여부 점검, ④ 위험 측정 등을 통하여 관리 감독하고 있습니다.

- 운용조직은 파생상품 운용업무를 전담하고 있으며, 사후관리조직은 ① 위험관리기준 준수여부 확인, ② 파생상품 거래내역 확인 ③ 파생금융거래전략 수립 등의 업무를 수행하고 있습니다.

(2) 위험관리 정책에 관한 사항

1) 위험관리 정책 및 전략

당사는 위험관리전략 한도와 가이드라인에 따라 전사 리스크 관리에 있어 모니터링과 통제 활동을 수행하고 있으며, 매년 위험관리위원회를 통해 중장기 경영전략, 사업 계획 수립과 연계된 위험관리전략을 승인받고 있습니다.
또한, 각 리스크 범주별로 위험 자본을 배분하여 전체적인 리스크 수준이 가용자본 대비 적정 수준으로 유지될 수 있도록 관리하고 있으며, 리스크 발생 요인, 규모와 적정성 여부 등을 사전 파악하여 리스크 부담을 최소화하기 위해 노력하고 있습니다.

2) 리스크 관리 조직

당사는 '금융회사의 지배구조에 관한 법률'에 의거하여, 이사회 산하에 리스크 관리 총괄 조직인 위험관리위원회를 설치하고 전반적인 운영 감독을 실시하고 있습니다. 또한 보험 및 자산리스크 전담부서를 별도로 운영하여 업무 전문성을 제고하고 있으며, 내부감사파트 운영을 통해 재무건전성과 금융 시스템의 안전성을 강화하고 있습니다.

3) 리스크 관리 대상

당사는 현재 및 미래의 지급여력 등에 영향을 미치는 중요한 위험을 적시에 인식하기위해 위험특성에 맞는 위험평가 방법을 적용하여 개별 위험에 대해 정기적으로 평가하고 있습니다. 중요한 위험이란 현재 또는 가까운 장래에 당사가 보험계약자에 대한 의무를 준수하기 위해 필요한 지급능력을 유지하는데 영향을 미치는 모든 위험을 의미합니다.

<리스크 관리 대상>

리스크 유형	주 요 내 용
보험 리스크	보험계약에서 발생 할 수 있는 잠재적인 경제적 손실 위험을 말하며, 생명장기손해보험위험과 일반손해보험위험으로 구분
금리 리스크	금리기간구조의 변화로 인해 자산과 부채의 가치 차이인 순자산가치가 감소할 위험
시장 리스크	주가 및 환율 등 시장변수 변화로 인해 발생되는 자산 가치 감소 위험
신용 리스크	채무자 또는 거래상대방의 부도, 계약불이행, 신용등급 하락 등으로 손실이 발생하는 위험
유동성 리스크	자금의 조달, 운용기간의 불일치 또는 예기치 않은 자금의 유출 등으로 일시적 자금부족 사태가 발생하거나, 자금부족 해소를 위한 고금리 자금의 조달, 보유 유가증권의 불리한 매각 등으로 손실을 입게 되는 위험

4) 리스크 관리 방법

당사는 경영상 발생할 수 있는 각종 위험을 관리대상으로 하며 보험, 금리, 시장, 신용 및 운영 위험 등 감독기준 요구자본 산출 대상을 평가 대상에 포함하여 다음과 같은 방법으로 관

리하고 있습니다.

<리스크 관리 방법>

리스크 유형	주 요 내 용
보험 리스크	- 상품군별 손익 분석 및 분석 결과에 따른 상품P/F 재조정 - 신상품 개발시 손익분석 테스트를 통한 상품 판매여부 검토 - 재보험 인수지침 및 위험보유 한도 관리, 재보험 전략 검토
금리 리스크	- 금리위험액 산출 및 한도 준수 여부 모니터링 - 매분기 다양한 금리수준에 따른 순자산가치 변동성, 듀레이션 갭, 자산/부채 매칭률 등 ALM 지표 모니터링 및 가이드라인 제시 - 장기보험 및 퇴직연금 공시이율 결정 및 금리 변경에 따른 영향 분석
시장 리스크	- 위험속성별 익스포져 한도, Loss Cut 기준 운용, 운용손실한도 설정, VaR 한도 설정, 주식 분산도 관리 - 스트레스 테스트 등을 통한 시장변화에 따른 위험 분석 - 상품별 위험 속성별 민감도 지표(듀레이션 등)의 변동 및 영향 모니터링 등
신용 리스크	- 위험속성별 익스포져, 신용등급별 동일인 신용 공여한도 관리, 해외채권 발행자별 분산도 관리 - 국가별 분산도, 산업별 포트폴리오 목표, 채권 신용건전도 목표, 계열(그룹)별 신용공여 한도설정 - 크레딧 자산 관련하여 신용등급 및 신용스프레드, 부도율 변동 등 모니터링
유동성 리스크	- 장단기 자금 수급계획, 자산부채의 기간별 금액별 구성 모니터링 - 유동성 위험에 대비한 단기 유동성 자산 보유수준 관리 등

마. 환율변동위험 관리 및 기타 사항 등

당기말 현재 외화유가증권의 환율변동위험을 회피할 목적으로 시중은행과 USD 467,277만달러의 통화선도계약 및 USD 359,648만달러의 통화스왑계약을 체결하고있습니다.

기업회계기준에 따라, 위험회피목적의 파생상품계약에서 발생한 손익은 당기순이익 및 기타포괄손익으로 구분하여 인식하였으며, 매매목적의 파생상품계약에서 발생한 손익은 당기순이익으로 인식하였습니다. 파생상품의 공정가액은 외부평가기관이 제공하는 평가값을 이용하였습니다.

당사는 환율 및 이자율위험을 보다 체계적이고 효율적으로 관리하기 위하여, 주기적으로 헤지 테스트를 실시하고 있으며, 헤지비율이 외화자산대비 80~125%를 유지함으로써 환율 및 이자율 변화에 따른 재무위험 변동성을 통제하고 있습니다.

[주요종속회사인 DB생명보험(주) 관련사항]

1. 예측정보에 대한 주의사항

당사가 동 이사의 경영진단 및 분석의견서에서 미래에 발생할 것으로 예상·예측한 활동 및 사건 또는 현상은, 당해 공시서류 작성 시점의 사건 및 재무성과에 대하여 회사의 견해를 반영한 것입니다. 동 예측정보는 미래 사업환경과 관련된 다양한 가정에기초하고 있으며, 동 가정들은 결과적으로 부정확한 것으로 판명될 수도 있습니다.
또한, 이러한 가정들에는 예측정보에서 기재한 예상치와 실제 결과 간에 중요한 차이를 초래할 수 있는 위험과 불확실성 등을 포함하고 있습니다. 이러한 중요한 차이를 초래할 수 있는 요인에는 회사 내부경영과 관련된 요인과 외부환경에 관한 요인이 포함되어 있으며, 이에 국한하지 않습니다. 당사는 동 예측정보 작성시점 이후에 발생하는 위험 또는 불확실성을 반영하기 위하여 예측정보에 기재한 사항을 수정하는 정정보고서를 공시할 의무는 없습니다. 결론적으로 동 이사의 경영진단 의견서 상에 회사가 예상한 결과 또는 사항이 실현되거나 회사가 당초에 예상한 영향이 발생한다는 확신을 제공할 수 없습니다. 동 보고서에 기재된 예측정보는 동 의견서 작성시점을 기준으로 작성한 것이며, 회사가 이러한 위험요인이나 예측정보를 업데이트할 예정이 없음을 유의하시기 바랍니다.

2. 개요

2025년은 주요국의 경제 및 통화정책 기조 변화와 미국의 관세정책 영향 등으로 글로벌 경제 전반에 걸쳐 변동성이 확대된 한 해였습니다. 이에 따라 주요국의 경제성장세는 둔화되는 모습을 보였으며, 저성장 기조가 장기화될 가능성에 대한 우려도 제기되었습니다. 국내경제 역시 미국의 관세정책 여파와 내수 회복 지연 등으로 성장세가 둔화되었으며, 전반적으로 제한적인 흐름을 보였습니다.
생명보험산업 측면에서는 금리 및 환율 변동성 확대에 따른 손익 변동성 심화, 보험 판매수수료 제도 개편, 자본 관리 고도화 등으로 영업환경 불확실성이 확대되었습니다. 이러한 환경 속에서도 생명보험업계는 건강보험 판매 확대 등을 통해 시장의 지속적인 성장을 도모하였습니다.
향후에도 금융 환경의 변동성과 제도 변화가 이어질 것으로 예상되는 가운데, 과다 경쟁 방지, 자본 관리 및 소비자 보호강화를 중심으로 한 감독당국의 기조는 지속될 것으로 전망됩니다.
이에 따라, 보험업계는 수익성 개선과 자본 건전성 확보를 최우선 과제로 설정하고, 건강보험 판매 강화, 소비자 보호 체계 고도화, 모집 채널 운영 전략의 효율화 및 다각화 등을 통해 시장 경쟁력을 제고하는 한편, 중장기적 관점의 가치경영을 통해 현 상황에 대응해 나갈 것으로 예상됩니다.

DB생명 보험은 보험업에 따른 생명보험업, 제3보험업 등을 주요 영업목적으로 하고 있으며, 1989년 4월 14일 설립 이후 고객 중심의 보험 서비스를 제공하며 지속적인 성장을 도모해 왔습니다.
당사는 환율 및 금리 변동성 확대, 자본건전성 제도 및 소비자보호를 중심으로 한 금융당국 감독방향, 생명보험 시장 내 경쟁 심화에 대응하고, 회사의 중장기적 가치를 제고하기 위해 “효율기반의 안정적 경영구조 확보” 라는 경영목표를 설정하였습니다.
이를 달성하기 위해 영업 효율성 개선, 금리변동성 영향 최소화, 지속가능한 손익구조 확보 ,소비자보호 경영 및 영업문화 확립, 디지털 전환을 통해 업무 생산성혁신 및 신성장동력 창출 등의 핵심 전략 과제를 수립하여 추진 할 예정입니다.
당사는 이러한 전략을 바탕으로 경영 안정성과 지속 가능한 성장 기반을 강화해 고객에게 신뢰받는 회사가 되도록 노력하겠습니다.

3. 재무상태 및 영업실적

가. 요약연결재무상태표

(단위 : 백만원)

구분	제 37 기	제 36 기	제 35 기
현금및예치금	306,941	274,678	266,812
당기손익-공정가치측정 금융자산	3,204,011	2,980,421	2,881,506
기타포괄손익-공정가치측정 금융자산	8,000,412	7,316,999	6,555,448
상각후원가측정 금융자산	321,111	297,795	233,984
파생상품자산	15,858	62,465	73,163
투자부동산	202,000	201,370	199,723
유형자산	26,409	27,061	31,312
무형자산	34,105	29,935	34,914
기타자산	45,934	41,344	45,109
자산총계	**12,156,782**	**11,232,069**	**10,321,972**
보험계약부채	8,811,489	8,695,422	7,480,409
재보험계약부채	56,917	49,221	39,444
투자계약부채	1,083,314	786,320	479,919
당기손익-공정가치측정 금융부채	-	154	-
파생상품부채	442,440	304,136	57,267
차입부채	299,032	23,500	68,345
이연법인세부채	103,502	72,502	264,502
기타부채	130,587	109,341	93,362
비지배지분	36,157	67,815	49,923
부채 총계	**10,963,437**	**10,108,409**	**8,533,171**
자본금	253,334	253,334	253,334
신종자본증권	-	39,839	39,839
자본잉여금	154,492	154,492	154,492
자본조정	(104,208)	(104,047)	(104,047)
기타포괄손익누계액	(1,165,300)	(1,086,048)	(276,656)
이익잉여금	2,055,028	1,866,090	1,721,840
자본총계	**1,193,345**	**1,123,659**	**1,788,801**
부채 및 자본총계	**12,156,782**	**11,232,069**	**10,321,972**
연결에 포함된 회사 수	3개	5개	5개

주1) 비지배지분은 상환청구권이 있으므로 부채로 분류하고 있으며, 동 비지배지분 변 동액을 이자비용으로 회계처리함

나. 요약연결포괄손익계산서

(단위 : 백만원)

구 분	제 37 기	제 36 기	제 35 기
영업수익	1,875,107	1,761,577	1,504,692
영업비용	1,608,299	1,603,904	1,359,657
영업손익	266,808	157,673	145,035
영업외수익	258	298	3,234
영업외비용	8,502	3,782	186
법인세차감전순손익	258,564	154,188	148,083
법인세비용	76,927	8,366	6,388
당기순손익	181,637	145,823	141,695
지배기업 소유주지분	181,637	145,823	141,695
비지배지분	-	-	-
기타포괄손익	(79,252)	(809,392)	(179,125)
당기총포괄손익	102,385	(663,569)	(37,430)
지배기업 소유주지분	102,385	(663,569)	(37,430)
비지배지분	-	-	-
기본주당순손익(원)	4,278	3,401	3,289
희석주당순손익(원)	4,278	3,401	3,289

주1) 비지배지분은 상환청구권이 있으므로 부채로 분류하고 있으며, 동 비지배지분 변 동액을 이자비용으로 회계처리함

다. ROA(Return on Assets)

(단위 : %)

구분	제 37 기	제 36 기	제 35 기
ROA	1.58	1.37	1.25

주1) K-IFRS 별도재무제표 기준
주2) 보험업감독업무시행세칙에 따른 업무보고서 작성 기준 및 생명보험 경영통일 공시기준으로 작성
주3) ROA = [당기순이익 / {(전기말 총자산 + 당기말 총자산)/2}] ×(4/ 경과분기수)

라. ROE(Return on Equity)

(단위 : %)

구분	제 37 기	제 36 기	제 35 기
ROE	15.93	10.11	12.07

주1) K-IFRS 별도재무제표 기준

주2) 보험업감독업무시행세칙에 따른 업무보고서 작성 기준 및 생명보험 경영통일
공시기준으로 작성
주3) ROE = [당기순이익 / {(전기말 자기자본 + 당기말 자기자본)/2}] ×(4/ 경과분기수)

마. 기타 주요 경영지표

(단위 : %)

구 분		제 37기	제 36기	제 35기
신계약률		8.23	9.30	9.08
효력상실해약률		7.23	7.76	8.55
보험금지급율		50.16	53.91	63.20
자산운용율		96.23	95.90	95.97
계약유지율	13회차	91.13	90.33	87.43
	25회차	77.82	71.98	68.65
신용평가등급		AA(Stable) [2025.6.18]	AA-(Positive) [2024.12.24]	AA-(Stable) [2023.6.29]

주1) K-IFRS 별도재무제표 기준
주2) 신계약율 = 당회계년도 신계약금액 / 회계년초 보험계약금액
주3) 효력상실해약률 = 효력상실해약금액 / (연초보유계약금액 + 신계약금액)
주4) 보험금지급률 = 당회계년도 지급보험금 / 당회계년도 수입보험료(특별계정 포함)
주5) 자산운용율 = 회계연도말 운용자산 / 회계년도말 총자산
총자산= 재무상태표상 총자산 - 특별계정자산

4. 유동성 및 자금조달과 지출

가. 유동성비율

(단위 : 백만원, %)

구분	제 37 기	제 36 기	제 35 기
유동성비율	554%	375%	687%
유동성자산	1,397,879	1,014,246	1,725,763
평균지급보험금	252,365	270,457	251,088

나. 자금의 조달
- Ⅱ. 사업의 내용 / 2. 영업의 현황 참조

다. 자금운용
- Ⅱ. 사업의 내용 / 2. 영업의 현황 참조

5. 부외거래

가. 충당부채, 우발채무 및 약정사항 관련

- 재무제표에 대한 감사보고서 주석: 34. 우발채무 및 약정사항 참고

나. 그 밖에 투자의견 결정에 필요한 사항

(1) 중요한 회계정책 및 추정에 관한 사항
- 재무제표에 대한 감사보고서 주석: 2. 중요한 회계정책 참고

(2) 파생상품 투자에 관한 사항
- 재무제표에 대한 감사보고서 주석: 2.8. 파생상품 및 주석, 11. 파생금융상품 및 위험회피회계 참고

(3) 당사의 위험관리정책에 관한 사항

1) 위험관리정책, 전략 및 절차 등 체제 전반에 관한 사항

- (위험관리 정책) 당사 위험관리 정책은 금융환경의 급격한 변화와 생명보험 상품의 장기적 속성을 반영 하여 회사의 경영활동 과정에서 발생 가능한 각종 위험을 사전에 예방하고 체계적으로 관리하여 안정적인 성장과 이익을 창출, 회사가치 제고에 기여하는 것입니다.

- (위험관리 전략) 전사 위험수준(요구자본)을 측정하여 지급여력금액(가용자본) 內에서 관리하는 것이며 이를 위하여 위험관리 제 규정 및 관리체계를 구축하여 실행하고 있습니다.

- (위험관리 절차) 노출된 위험을 인식한 후 그 규모를 측정/평가하고 모니터링 하여 경영진에게 보고하며, 회사에서 정한 위험수준을 초과할 경우에 대비하여 통제/관리하고 있습니다.

① (리스크의 인식) 회사는 위험의 유형을 보험, 시장, 신용, 운영 등으로 인식하고 있으며 운영위험은 비재무위험, 기타 위험은 재무위험으로 분류하고 있습니다.
② (리스크의 측정/평가) 보험, 시장, 신용, 운영위험은 기본적으로 감독기관에서 요구하는 신지급여력제도(K-ICS)의 요구자본으로 측정합니다. 또한, 회사는 경험통계를 이용하거나 모형에 의한 시나리오 분석을 통해 위험규모를 측정/관리하고 있습니다.
③ (모니터링 및 보고) 위험관리 전담부서와 담당부서는 위험관리규정을 토대로 한도 및 주요 위험 관리 지표를 설정하고, 모니터링하여 경영진과 위험관리위원회에 보고합니다.
④ (리스크의 통제/관리) 위험관리위원회는 정기 또는 수시로 한도 및 위험 관리지표의 적정성을 점검하여 필요시 변경, 적용하고 있습니다.

2) 내부 자본적정성 평가 및 관리 절차에 관한 사항

- 당사는 지급여력 유지를 위한 필요 자본을 관리하기 위해 감독원의 표준모형에 따라 지급여력비율을 산출하고 있습니다.

- 적정수준의 지급여력비율을 유지하기 위해 당사는 매년 각 위험 부문별 허용한도를 설정하고, 허용한도 초과시 그 내용, 사유, 향후 전망 및 대응방안 등을 마련하여 위험관리위원회에 보고합니다.

- 감독기관에서는 지급여력비율을 100% 이상 유지할 것을 권고하고 있으며, 미달할경우 적기 시정조치를 통해 재무건전성을 유지할 수 있도록 하고 있습니다.

- 당사는 매년 사업계획 수립 시 연도말 지급여력비율을 전망하고 이를 기반으로 목표치를 설정, 관리하고 있습니다.

3) 이사회(위험관리위원회) 및 위험관리조직의 구조와 기능

- (위험관리조직) 당사의 위험관리조직은 위험관리 관련 의사결정 기능을 수행하는 이사회 산하의 위험관리위원회와 이를 보좌하고 위험관리 기능을 실행하는 위험관리부서로 나누어 집니다.

- (위험관리위원회) 위험관리 관련 최고 의사결정 기구로 사외이사를 위원장으로하여 정기적(필요시 임시 개최 가능)으로 운영되고 있습니다.
・위험관리위원회는 위험관리에 관한 규정의 제·개정, 위험관리 절차의 수립, 위험 허용한도 및 가이드라인 설정 등을 수행합니다.
・위험관리 실무위원회를 위험관리위원회 산하에 운영하고 있습니다.
・실무위원회의 주요 역할은 위험관리위원회 부의 안건 사전 점검, ALM정책 및 실행계획 점검, 위험자산 투자 건의 심의 등입니다.

- (위험관리부서) 위험관리 전담부서인 리스크관리팀과 부문별 담당부서로 나누어 운영 하고 있습니다. 리스크관리팀은 독립적으로 운영되고 있으며 제반 위험 관리를 총괄하고 있습니다.

부문별 위험관리는 각 부문 담당부서에서 실행합니다.

・보험위험: 상품개발팀, IFRS관리팀, 선임계리사지원팀, 경영관리팀,
마케팅기획팀, 마케팅지원팀, 언더라이팅팀, 보험금심사팀
・시장위험: 상품개발팀, IFRS관리팀, 선임계리사지원팀, 마케팅기획팀,
마케팅지원팀, 재무기획팀 투자지원팀, 재무심사팀, 자산운용팀, 특별계정팀, 변액운용팀
・신용위험: 재무기획팀, 투자지원팀, 재무심사팀, 자산운용팀, 특별계정팀,
변액운용팀
・운영위험 담당부서는 다음과 같다.
(1) 경영관리위험: 경영관리팀 및 각 업무부서
(2) 법률위험: 각 업무부서
(3) 사무위험: 각 업무부서
(4) 전산위험: IT전략팀
(5) 평판위험: 전략지원팀
・(외화)유동성위험: 재무기획팀, 투자지원팀

4) 위험관리체계구축을 위한 활동

- 위험유형별로 위험관리 절차를 명확하게 설정하기 위해 위험관리규정을 수립하여 관리하고 있습니다.

- 주요 위험을 체계적으로 측정하여 관리할 수 있는 위험관리시스템을 구축하고 지속적인 보완을 통하여 시스템의 유효성을 제고하고자 노력하고 있습니다.
- 시스템을 통하여 일상적인 금융환경 변화에 따른 위험을 측정함은 물론 과거 역사적 경험

에 기반한 급격한 변화 발생시 위기상황 분석 등을 수행하고 있습니다.

6. 그 밖에 투자의사결정에 필요한 사항

-해당사항없음

[주요종속회사인 DB캐피탈(주) 관련사항]

1. 예측정보에 대한 주의사항

당사가 동 보고서에서 미래에 발생할 것으로 예상·예측한 활동, 사건 또는 현상은 당해 공시서류 작성시점의 사건 및 재무성과를 바탕으로 회사의 견해를 반영한 것입니다.

동 예측정보는 미래 사업환경과 관련된 다양한 가정에 기초하고 있으며, 동 가정들은결과적으로 부정확한 것으로 판명될 수도 있습니다. 또한, 이러한 가정들에는 예측정보에서 기재한 예상치와 실제 결과 간에 중요한 차이를 초래할 수 있는 위험, 불확실성 및 기타 요인을 포함하고 있습니다.

이러한 중요한 차이를 초래할 수 있는 요인에는 회사 내부경영과 관련된 요인과 외부환경에 관한 요인이 포함되어 있으며 이에 한하지 않습니다. 당사는 동 예측정보 작성시점 이후에 발생하는 위험 또는 불확실성을 반영하기 위하여 예측정보에 기재한 사항을 수정하는 정정보고서를 공시할 의무는 없습니다.

결론적으로, 동 사업보고서상에 회사가 예상한 결과 또는 사항이 실현되거나 회사가당초에 예상한 영향이 발생한다는 확신을 제공할 수 없습니다. 동 보고서에 기재된 예측정보는 동 보고서 작성시점을 기준으로 작성한 것이며 회사가 이러한 위험 요인이나 예측정보를 업데이트할 예정이 없음을 유의하시기 바랍니다.

2. 개요

당사는 할부금융업을 영위할 목적으로 1995년 12월 08일 설립되었으며, 여신전문금융업법 제2조의 규정에 의한 여신전문금융업에 해당됩니다. 또한 2007년 12월 21일자로 시설대여업을 등록하였고, 2017년 2월 1일 신기술사업금융업을 등록 하였습니다.
2015년 당사는 DB손해보험 자회사로 편입되었으며, 2025년 3월에는 350억원의 대주주 유상증자를 통해 자본력을 강화하였습니다. 보고기간종료일 현재 본사는 서울시 영등포구 여의대로에 위치하고 있으며, 동사의 자본금은 보통주자본금 116,599백만원으로 구성되어 있습니다.

3. 재무상태 및 영업실적

가. 재무상태

(단위 : 백만원)

구 분	제31기	제30기	제29기	증감 (31기-30기)

현금및예치금	64,445	53,579	51,407	10,866
유가증권	51,211	30,470	20,050	20,741
할부금융자산	0	201	881	△201
리스자산	14,707	16,018	17,049	△1,311
대출채권	588,208	484,919	389,970	103,289
신기술금융자산	22,176	23,088	18,935	△912
유형자산	472	417	559	55
무형자산	84	114	187	△30
기타자산	10,549	10,868	5,842	319
자 산 총 계	751,851	619,675	504,880	132,176
차입부채	538,164	448,646	320,846	89,518
기타부채	4,946	6,015	8,732	△1,069
부 채 총 계	2,046,813	1,694,010	1,339,338	88,450
자본금	116,599	93,264	93,264	23,335
자본잉여금	30,000	18,509	18,509	11,491
기타포괄손익누계액	385	△52	365	437
이익잉여금	61,756	53,293	63,164	8,463
자 본 총 계	208,740	165,014	175,302	43,726
영업수익	47,019	40,026	40,272	6,993
영업이익	9,836	△12,476	1,906	22,312
당기순이익	8,463	△9,871	1,674	18,334

(△는 부(-)의 수치임)

나. 영업실적

(단위 : 백만원,%)

구 분	제31기		제30기		제29기		증감 (31기-30기)	
	금액	구성비	금액	구성비	금액	구성비	금액	구성비
할부금융수익	7	0.0	70	0.2	216	0.5	△63	△0.2
금융리스수익	1,762	3.7	1,649	4.1	1,088	2.7	113	△0.4
대출채권수익	32,796	69.8	26,675	66.6	27,650	68.7	6,121	3.2
기타이자수익	8,059	17.2	6,208	15.6	4,924	12.2	1,851	1.6
유가증권평가 및 처분이익	1,696	3.6	1,732	4.3	1,570	3.9	△36	△0.7
수수료수익	2,699	5.7	3,692	9.2	4,824	12.0	△993	△3.5
총 계	47,019	100.0	40,026	100.0	40,272	100.0	6,993	-

(△는 부(-)의 수치임)

당사는 신용카드업을 제외한 시설대여업, 할부금융업, 신기술사업금융업을 금융위에등록하여 여신전문금융업법에서 정한 업무를 영위하고 있습니다. 주력사업인 기업금융을 중심으로 리스/할부 상품 및 투자금융 분야로 포트폴리오를 다각화 하고 있습니다. 2025년 말 현재 총자산은 전년대비 21.33% 증가한 7,519억, 당기순손익은 85억원을 기록하였습니다.

영업자산은 6,221억원이며 대출채권 94.9%, 리스금융 5.1%로 구성되어 있습니다. 영업수익은 470억원으로 영업자산 이자수익이 가장 큰 비중을 차지하고 있으며(73.5%, 346억원), 유가증권 투자수익(10.9%, 51억원), 기타수익(9.9%, 46억원), 수수료 수익(5.7%, 27억원)으로 구성되어있습니다. 당사는 기존의 이자수익뿐 아니라 비이자수익 확대를 통해 수익성을 확대해 나가고 있습니다.

자세한 내용은 동 공시서류의 'II.사업의 내용'을 참조하시기 바랍니다.

4. 유동성 및 자금조달과 지출

가. 유동성 현황

(단위 : 백만원,%)

구분	제31기	제30기	제29기	증감 (30기-29기)
원화유동성자산	117, 259	136,979	165,538	△28,559
원화유동성부채	96,400	113,300	95,055	18,245
원화유동성비율	121.64	120.90	174.15	△53.25

(△는 부(-)의 수치임)

당사는 안정적인 유동성 확보를 위하여 차입처를 다각화하고 장기차입비중을 확대하고 있습니다. 유동성비율은 전년대비 증가하였습니다.

나. 자금조달 현황

(단위 : 백만원, %)

구 분		제31기		제30기		제29기		증감 (31기-30기)	
		기말잔액	구성비	기말잔액	구성비	기말잔액	구성비	기말잔액	구성비
부채 계정 조달	차입금	314,644	65.9	270,894	60.3	167,470	52.1	43,750	5.6
	회사채	162,669	34.1	178,000	39.7	153,700	47.9	△15,331	△5.6
합계		477,313	100.0	448,894	100.0	321,170	100.0	28,419	-

(△는 부(-)의 수치임)

당사의 자금조달실적은 4,773억원으로 주로 차입금과 회사채로 이루어져 있습니다. 회사채의 비중은 전년대비 5.6% 감소하 였으나 공모사채 등의 발행은 과거에 비해 비중이 확대되고 있습니다. 전체 자금조달 규모는 전기 대비 증가하였으며, 그 구성에 유의적인 변동 사항은 없습니다.

이 외 만기별 차입잔액에 관한 사항은 동 자료 'Ⅲ-7-마. 채무증권 발행실적' 항목을 참조하시기 바라며 해당 발행에 대한 조달조건 변경 및 조기상환의무는 존재하지 않습니다.

다. 지출
당기의 일반관리비는 81억원으로 전기대비 12억원(약 17%) 증가하였습니다.
광고선전비 4억원 및 사내근로복지기금 출연을 위한 추가 지출 1억원 외에 변동상 특이사항은 없습니다

5. 부외거래

가. 신용공여 약정
- 해당사항 없음

그 외 본 보고서의 " XI. 그 밖에 투자자 보호를 위하여 필요한 사항" 항목을 참조하시기 바랍니다.

6. 그 밖에 투자의사결정에 필요한 사항

가. 중요한 회계정책 및 추정에 관한 사항
- 재무제표에 대한 감사보고서 주석 2. 중요한 회계정책 참고

나. 환경 및 종업원 등에 관한 사항
- 해당사항 없음

다. 법규상의 규제에 관한 사항
(1) 회사가 영위하는 사업과 관련된 주요 법규상의 규제내용

◈ 여신전문금융기관에 대한 법적 규제 환경
회사가 영위하는 할부금융, 리스 및 신기술금융사업은 여신전문금융업법(이하 '여전법')에 의거 정의된 여신전문금융업으로서 규제 및 관리되고 있습니다. 금융위원회는 여신전문금융회사를 직접적으로 관리하며, 금융감독원은 여신전문금융회사를 감독·검사하는 권한을 가지고 있습니다.

◈ 여신전문금융회사의 감독
(1) 사업 영역의 제한
여전법은 여신전문금융회사의 허가 또는 등록을 강제하며, 이들 여신전문금융회사가영위할 수 있는 사업을 규정하고 있습니다.

(2) 자본 적정성
여전법과 그 하위 규정에 따르면 여신전문금융회사는 자기자본비율(조정자기자본/조정총자산)을 반드시 유지하여야 하며 여신전문금융회사의 동 비율은 7%이상(신용카드업을 영위하는 여신전문금융회사의 경우 8%이상)이어야 합니다.
여전법과 하위 규정에 따라서, 반기별 가결산을 포함하여 결산일 현재 채권, 리스자산(미수금중 관련분 포함, 운용리스자산 제외), 여신성 가지급금 등과 관련한 신용 손실에 대한 최저대손충당금 한도가 존재합니다. 최저 충당금 한도는 여신전문업감독규정 제11조(대손충당금 등 적립 기준)를 참조하시기 바랍니다.

(3) 유동성
여전법과 하위 규정에 따라서, 여신전문금융회사는 반드시 원화유동성비율을 100%이상 유지하여야 합니다. 금융위는 여신전문금융회사로 하여금 이러한 유동성비율 유지와 관련하여 분기별 보고 제출을 통해 관리하고 있습니다.

(4) 자금 조달의 제한
여전법에 따르면, 여신전문금융회사에 허용된 자금 조달 수단은 ① 금융기관으로부터의 차입, ② 사채 또는 어음발행, ③ 여신전문금융회사가 보유한 유가증권의 매출, ④ 여신전문금융회사가 보유한 대출채권의 양도, ⑤ 여신전문금융회사가 영위하는 사업과 관련하여 보유한 채권을 근거로 한 유가증권의 발행입니다. 또한, 여신전문금융회사는 외국환 업무 취급기관으로 등록한 뒤 역외에서 자금을 차입하거나 외화 증권을 발행할 수 있습니다.

(5) 계열사에 대한 대출 제한
여전법 및 관련 규정에 의거하여, 여신전문금융회사는 당해 회사와 특수한 관계에 있는 자에 대하여 자기자본의 50%를 초과하는 여신을 제공할 수 없습니다.

(6) 타 기업에 대한 지원 제한
여전법의 규정에 의거하여, 여신전문금융회사는 다른 금융 기관 및 기업에 대하여 ① 계열사에 대한 대출 제한 규정을 피하기 위한 목적으로 지분교환 약정을 /체결하여 의결권 있는 주식을 보유하거나 또는 신용을 공여하는 행위, ② 상법이나 증권거래법 하의 자기주식 매입 한도를 회피하기 위하여 지분교환 약정을 체결하여 주식을 보유하는 행위, ③ 기타 여전법에 의거 대통령령으로 추후 명시되어 거래 당사자의 이익에 중대하게 반할 수 있는 행위 등이 금지됩니다. 그리고 여신전문금융회사는 특정인에게 해당 여신전문금융회사의 주식을 매입시키기 위한 여신이나 계열사에 대한 대출 제한을 회피하고자 하는 목적으로 자금중개 등의 행위를 할 수 없습니다.

(7) 부동산 투자 제한
여전법 및 하위 규정에 의거하여, 금융위는 여신전문금융회사의 업무 목적용 부동산 취득한도를 자기자본 금액과 동일하게 제한할 수 있습니다.

(8) 타 기업에 대한 지분 보유 제한
여전법 및 금융산업의 구조개선에 관한 법률(금산법)에 따르면, 여신전문금융회사와동일한 기업 집단의 일원인 금융기관(계열금융회사)은 ①다른 기업의의결권 있는 발행주식의 20% 이상을 보유할 경우, ②계열금융회사나 혹은 계열금융회사가 속한 기업 집단이 통제하고 있는 것으로 간주되는 회사의 의결권 있는 발행주식의 5% 이상을 보유하였는데, 이러한 지분 보유로 인하여 당해 여신전문금융회사와 계열금융회사가 최대주주가 되거나, 주식 분산도로 보아주주권 행사에 의한 지배관계가 형성될 경우 금융위의 사전 승인을 받아야 합니다. 또한 여전법과 금산법에 의거하여, 여신전문금융회사와 계열금융회사는 당해 여신전문금융회사와 계열금융회사가 ① 타 회사의 의결권 있는 발행주식의 25% 이상을 보유하거나, ② 타 회사의 의결권 있는 발행주식의 33% 이상을 보유하게 될 때 추가로 금융위의 사전 승인을 얻어야 합니다.

(9) 경영공시
여전법 규정에 따라, 여신전문금융회사는 업무와 관련된 중대한 사항을 각 회계연도 종료일로부터 3개월 이내에 공시하여야 하며 반기 관련 공시인 경우 상반기 회계종료일로부터 2개월 이내에 공시하여야 합니다.
또한 여신전문금융회사는 부실 채권 발생, 금융사고, 일정 금액을 초과하는 손실의 발생 등 특정 사항을 공시하여야 합니다. 그리고 여신전문금융회사는 금융위에 업무보고서를 제출하도록 되어 있고 금융위에 제출하는 업무보고서는 주로 재무제표, 경영실적, 자산 건전성 등의 내용으로 구성되어 있습니다.

◈ 리스 및 할부금융 업무에 대한 규정
여전법은 시설대여업 및 연불판매업과 관련된 거래를 규정하고 있습니다. 여전법에 의거하여, 시설대여업자는 대여시설이용자를 대신하여 자금으로부터 차입하여 대여시설이용자에게 리스를 제공하거나 연불 판매 조건으로 판매하기 위한 특정 물건을 인수하거나 리스할 수 있습니다.

라. 파생상품 및 위험관리정책에 관한 사항
- 「Ⅱ. 사업의 내용」 3. 파생상품거래 현황 참조

[주요종속회사인 DBV Insurance Group Joint Stock Company 관련사항]

1. 예측정보에 대한 주의사항

당사가 사업보고서 및 이사의 경영진단 의견서에서 미래에 발생할 것으로 예측한 활동 사건 또는 현상은 당해 공시서류 작성시점의 사건 및 재무성과에 대하여 회사의 견해를 반영한 것입니다. 동 예측정보는 미래 사업환경과 관련된 다양한 가정에 기초하고 있으며, 동 가정들은 결과적으로 부정확한 것으로 판명될 수도 있습니다.
또한, 이러한 가정들에는 예측정보에서 기재한 예상치와 실제 결과간에 중요한 차이를 초래할 수 있는 위험, 불확실성 및 기타 요인을 포함하고 있습니다. 이러한 중요한 차이를 초래할 수 있는 요인에는 회사 내부경영과 관련된 요인과 외부환경에 관한 요인이 포함되어 있으며, 이에 국한하지 않습니다. 당사는 동 예측정보 작성시점 이후에 발생하는 위험 또는 불확실성

을 반영하기 위하여 예측정보에 기재한 사항을 수정하는 정정보고서를 공시할 의무는 없습니다. 결론적으로 동 사업보고서 및 이사의 경영진단 의견서 상에 회사가 예상한 결과 또는 사항이 실현되거나 회사가 당초에 예상한 영향이 발생한다는 확신을 제공할 수는 없습니다. 동 보고서에 기재된 예측정보는 동 보고서 작성시점을 기준으로 작성한 것이며, 회사는 이러한 위험 요인이나 예측정보를 업데이트할 예정이 없음을 유의하시기 바랍니다.

2. 개요
DBV Insurance Group Joint Stock Company은 2025년 원수보험료 4조 1,816억동 거수, 당기순이익 327억동의 실적을 달성하였습니다.

DBV Insurance Group Joint Stock Company는 고객 관리 강화 및 적극적 신규 거래처 발굴을 통하여 2025년 전년 대비 1조 2,867억동 증가한 원수보험료 4조 1,816억동을 거수하였으며, U/W 고도화 및 사고예방활동 강화를 통한 손해율 관리, 원수매출 확대 및 출재로 인한 수수료 이익 증대 영향 동기간의 합산비율은 105.1%(손해율 43.2%, 사업비율 61.9%)이며, 당기순이익은 327억동입니다. 총자산, 원수보험료는 전기 대비 증가하였으나 올해 현지에서 발생한 태풍의 영향에 불구하고 당기순이익은 전년비 증가하였습니다.
DBV Insurance Group Joint Stock Company는 안정적인 현지영업 기반을 유지하면서 현지 자본과의 전략적 제휴 추진을 통한 안정적 현지 시장 공략 및 지속 수익 창출 기반을 확보하고자 노력하고 있습니다. 향후 고객관리 강화를 통한 매출방어, 신시장 발굴 지속 추진을 통해 매출을 증대하고, U/W 고도화 등 업무역량 강화, 감독규제 대응 등을 통한 전반적인 Value 상승을 추진해 나가고자 합니다.

3. 재무상태 및 영업실적

가. 수익성 현황

(단위 : 백만VND, %)

구분	2025년말	2024년말	2023년말
원수보험료	4,181,636	2,894,894	2,547,250
경과보험료	2,317,243	1,708,794	1,513,199
발생손해액	1,001,411	793,433	566,438
손해율	43.2	46.4	37.4
순사업비	1,433,507	1,050,063	1,083,248
순사업비율	61.9	61.5	71.6
보험영업이익	-117,675	-134,702	-136,487
합산비율	105.1	107.9	109.0
투자영업이익	153,268	146,036	185,612
경상이익	41,133	15,517	32,996
당기순이익	32,702	11,533	24,623

나. 자산/부채 현황

(단위 : 백만VND, %)

구분		2025년말	2024년말	2023년말
자산	자산	5,857,599	5,114,872	4,007,562
	운용자산	3,553,340	2,976,893	1,711,263
	비운용자산	2,304,259	2,137,979	2,296,299
부채	부채	4,716,825	4,006,799	2,910,630
	보험계약준비금	3,359,705	2,742,663	1,928,668
	기타부채	1,357,120	1,264,136	981,962
자본	자본	1,140,774	1,108,073	1,096,932
	자본금	1,000,000	1,000,000	1,000,000
	이익잉여금	123,223	92,156	81,592
	기타	17,552	15,917	15,340

다. 보종별 매출

(단위 : 백만VND, %)

구분		2025년말		2024년말		2023년말	
		보험료	비중	보험료	비중	보험료	비중
원수보험료		4,181,636	100.0%	2,894,894	100.0%	2,547,250	100.0%
보험 종목	자동차	2,627,178	62.8%	1,806,215	62.4%	1,708,911	67.1%
	상해/건강	736,163	17.6%	547,951	18.9%	417,567	16.4%
	재산 종합	139,758	3.3%	87,903	3.0%	82,789	3.3%
	화재	355,809	8.5%	242,206	8.4%	187,125	7.3%
	운송 등	322,727	7.7%	210,619	7.3%	150,858	5.9%

라. 자산운용 현황 및 투자수익

(단위 : 백만VND, %)

구분	2025년말	2024년말	2023년말
총자산(A)	5,857,599	5,114,872	4,007,562
운용자산(B)	3,553,340	2,976,893	1,711,263
자산운용률(B/A)	60.7	58.2	42.7
투자수익	171,338	149,745	185,925

4. 유동성 및 자금조달 등

가. 유동성 비율

당사는 보험업감독규정 제7-14조에 의한 경영실태평가 계량평가항목 중 하나인 유동성 리스크 지표로서 동 지표는 평균 3개월 지급보험금 대비 고정 이하 자산을 제외한 잔존만기 3개월 이내 유동성 자산의 비율로 정의되며, 최소 100% 이상 유지할 수 있도록 적정한 수준

으로 운용하고 있습니다.
2025년 당사의 유동자산은 약 5조 8,900억동, 평균 3개월 지급보험금이 약 3,567억동으로 유동성 비율 1,651%입니다.

(단위 : 백만VND, %)

구분	2025년말	2024년말	2023년말
유동자산(A)	5,890,038	4,867,958	
평균지급보험금	356,702	203,945	
비율(A/B)	1,651.2	2,386.9	

나. 자금조달에 관한 사항

보험종목별 수입보험료(보험료수입) 내역
당사의 주된 자금조달 원천은 보험영업을 통해 얻게 되는 고객의 보험료입니다. 보험료는 대부분이 현금 또는 카드로 결제되고 있으며 보험종류별 보험료 수입은 다음과 같습니다.

(단위 : 백만VND, %)

구분		2025년말		2024년말		2023년말	
		보험료	비중	보험료	비중	보험료	비중
	자동차	2,627,224	61.7%	1,810,236	61.2%	1,720,793	66.1%
	상해/건강	737,018	17.3%	561,143	19.0%	426,230	16.4%
	재산 종합	183,023	4.3%	117,622	4.0%	107,313	4.1%
	화재	386,767	9.1%	256,127	8.7%	197,306	7.6%
	운송 등	327,402	7.7%	212,963	7.2%	152,616	5.9%
합계		4,261,434	100.0%	2,958,091	100.0%	2,604,258	100.0%

5. 부외거래에 대한 분석

2025년말 기준 당사의 피소는 5건으로 소송금액이 약 638억동, 제소는 2건으로 소송금액이 약 117억동입니다.
보고기간종료일 현재 계류 중인 소송사건의 내역은 다음과 같습니다.

(단위: 건, 백만VND)

구 분	소송건수		소송금액		비 고
	당기	전기	당기	전기	
피소	5	3	63,772	18,691	-
제소	2	3	11,647	31,386	-

주1) 2025년 12월 31일 현재 계류 중인 소송 현황임

[주요종속회사인 Sai Gon - Ha Noi Insurance Corporation 관련사항]

1. 예측정보에 대한 주의사항

당사가 사업보고서 및 이사의 경영진단 의견서에서 미래에 발생할 것으로 예측한 활동 사건 또는 현상은 당해 공시서류 작성시점의 사건 및 재무성과에 대하여 회사의 견해를 반영한 것입니다. 동 예측정보는 미래 사업환경과 관련된 다양한 가정에 기초하고 있으며, 동 가정들은 결과적으로 부정확한 것으로 판명될 수도 있습니다.
또한, 이러한 가정들에는 예측정보에서 기재한 예상치와 실제 결과간에 중요한 차이를 초래할 수 있는 위험, 불확실성 및 기타 요인을 포함하고 있습니다. 이러한 중요한 차이를 초래할 수 있는 요인에는 회사 내부경영과 관련된 요인과 외부환경에 관한 요인이 포함되어 있으며, 이에 국한하지 않습니다. 당사는 동 예측정보 작성시점 이후에 발생하는 위험 또는 불확실성을 반영하기 위하여 예측정보에 기재한 사항을 수정하는 정정보고서를 공시할 의무는 없습니다. 결론적으로 동 사업보고서 및 이사의 경영진단 의견서 상에 회사가 예상한 결과 또는 사항이 실현되거나 회사가 당초에 예상한 영향이 발생한다는 확신을 제공할 수는 없습니다. 동 보고서에 기재된 예측정보는 동 보고서 작성시점을 기준으로 작성한 것이며, 회사는 이러한 위험 요인이나 예측정보를 업데이트할 예정이 없음을 유의하시기 바랍니다.

2. 개요

Sai Gon - Ha Noi Insurance Corporation는 매출 활성화 전략에 불구하고 2025년 전년 대비 5,981억동 감소한 원수보험료 2조 5,784억동을 거수하였으며, 전사적 사업비 절감 노력에도 불구하고 손해율 증가로 동기간의 합산비율은 108.3%(손해율 55.0%, 사업비율 53.3%)이며, 당기순이익은 88억동입니다. 총자산, 원수보험료, 당기순이익은 전년비 감소하였습니다.
Sai Gon - Ha Noi Insurance Corporation는 안정적인 현지영업 기반을 유지하면서 현지 자본과의 전략적 제휴 추진을 통한 안정적 현지 시장 공략 및 지속 수익 창출 기반을 확보하고자 노력하고 있습니다. 향후 고객관리 강화를 통한 매출방어, 신시장 발굴 지속 추진을 통해 매출을 증대하고, U/W 고도화 등 업무역량 강화, 감독규제 대응 등을 통한 전반적인 Value 상승을 추진해 나가고자 합니다.

3. 재무상태 및 영업실적

가. 수익성 현황

(단위 : 백만VND, %)

구분	2025년말	2024년말	2023년말
원수보험료	2,578,413	3,176,541	3,012,554
경과보험료	2,195,023	2,649,914	2,161,283
발생손해액	1,208,351	1,282,777	1,155,971
손해율	55.0	48.4	53.5
순사업비	1,169,654	1,552,953	1,183,217
순사업비율	53.3	58.6	54.7
보험영업이익	-182,982	-185,816	-177,904
합산비율	108.3	107.0	108.2
투자영업이익	184,211	221,417	189,349

경상이익	23,640	12,499	15,704
당기순이익	8,846	10,404	15,476

나. 자산/부채 현황

(단위 : 백만VND, %)

구분		2025년말	2024년말	2023년말
자산	자산	4,375,186	4,977,241	4,485,463
	운용자산	2,675,231	3,026,486	2,596,712
	비운용자산	1,699,955	1,950,755	1,888,751
부채	부채	3,139,536	3,754,559	3,271,279
	보험계약준비금	2,301,041	2,699,989	2,187,712
	기타부채	838,496	1,054,570	1,083,568
자본	자본	1,235,650	1,222,682	1,214,184
	자본금	1,000,000	1,000,000	1,000,000
	이익잉여금	219,961	211,324	203,092
	기타	15,689	11,359	11,092

다. 보종별 매출

(단위 : 백만VND, %)

구분		2025년말		2024년말		2023년말	
		보험료	비중	보험료	비중	보험료	비중
원수보험료		2,578,413	100.0%	3,176,541	100.0%	3,012,554	100.0%
보험종목	자동차	1,266,371	49.1%	1,738,559	54.7%	1,790,483	59.4%
	상해/건강	599,194	23.2%	801,450	25.2%	656,218	21.8%
	재산 종합	259,861	10.1%	160,524	5.1%	136,290	4.5%
	화재	317,808	12.3%	335,449	10.6%	291,165	9.7%
	운송 등	135,180	5.2%	140,559	4.4%	138,397	4.6%

라. 자산운용 현황 및 투자수익

(단위 : 백만VND, %)

구분	2025년말	2024년말	2023년말
총자산(A)	4,375,186	4,977,241	4,485,463
운용자산(B)	2,675,231	3,026,486	2,596,712
자산운용률(B/A)	61.1	60.8	57.9
투자수익	208,118	231,806	186,317

4. 유동성 및 자금조달 등

가. 유동성 비율

당사는 보험업감독규정 제7-14조에 의한 경영실태평가 계량평가항목 중 하나인 유동성 리스크 지표로서 동 지표는 평균 3개월 지급보험금 대비 고정 이하 자산을 제외한 잔존만기 3개월 이내 유동성 자산의 비율로 정의되며, 최소 100% 이상 유지할 수 있도록 적정한 수준으로 운용하고 있습니다.

2025년 당사의 유동자산은 약 5조 732억동, 평균 3개월 지급보험금이 약 3,460억동으로 유동성 비율이 1,466%로 달성하였습니다.

(단위 : 백만VND, %)

구분	2025년말	2024년말	2023년말
유동자산(A)	5,073,213	5,000,391	
평균지급보험금	346,018	269,382	
비율(A/B)	1,466.2	1,856.2	

나. 자금조달에 관한 사항

보험종목별 수입보험료(보험료수입) 내역

당사의 주된 자금조달 원천은 보험영업을 통해 얻게 되는 고객의 보험료입니다. 보험료는 대부분이 현금 또는 카드로 결제되고 있으며 보험종류별 보험료 수입은 다음과 같습니다.

(단위 : 백만VND, %)

구분		2025년말		2024년말		2023년말	
		보험료	비중	보험료	비중	보험료	비중
	자동차	1,266,511	47.8%	1,738,772	53.0%	1,790,605	58.1%
	상해/건강	634,860	23.9%	822,308	25.1%	660,994	21.4%
	재산 종합	252,877	9.5%	161,662	4.9%	141,509	4.6%
	화재	358,117	13.5%	405,434	12.4%	346,680	11.2%
	운송 등	139,267	5.3%	151,538	4.6%	143,003	4.6%
합계		2,651,632	100.0%	3,279,714	100.0%	3,082,790	100.0%

5. 부외거래에 대한 분석

2025년말 기준 당사의 피소는 4건으로 소송금액이 약 113억동, 제소는 3건으로 소송금액이 약 110억동입니다.

보고기간종료일 현재 계류 중인 소송사건의 내역은 다음과 같습니다.

(단위: 건, 백만VND)

구 분	소송건수		소송금액		비 고
	당기	전기	당기	전기	
피소	4	11	11,267	15,117	-

제소	3	7	10,970	27,294	-

주1) 2025년 12월 31일 현재 계류 중인 소송 현황임

V. 회계감사인의 감사의견 등

1. 외부감사에 관한 사항

가. 재무제표에 대한 회계감사인의 감사의견 등

사업연도	구분	감사인	감사의견	의견변형사유	계속기업 관련 중요한 불확실성	강조사항	핵심감사사항
제59기 (당기)	감사보고서	삼일회계법인	적정의견	해당사항없음	해당사항없음	강조사항 없음	보험계약 이행현금흐름 산출 시 적용된 손해율 가정의 적정성
	연결감사 보고서	삼일회계법인	적정의견	해당사항없음	해당사항없음	강조사항 없음	보험계약 이행현금흐름 산출 시 적용된 손해율 가정의 적정성
제58기 (전기)	감사보고서	삼일회계법인	적정의견	해당사항없음	해당사항없음	강조사항 없음	보험계약 이행현금흐름 산출 시 적용된 손해율 가정의 적정성
	연결감사 보고서	삼일회계법인	적정의견	해당사항없음	해당사항없음	강조사항 없음	보험계약 이행현금흐름 산출 시 적용된 손해율 가정의 적정성
제57기 (전전기)	감사보고서	삼일회계법인	적정의견	해당사항없음	해당사항없음	강조사항 없음	보험계약 이행현금흐름 산출 시 적용된 손해율 가정의 적정성
	연결감사 보고서	삼일회계법인	적정의견	해당사항없음	해당사항없음	강조사항 없음	보험계약 이행현금흐름 산출 시 적용된 손해율 가정의 적정성

나. 감사용역 체결현황

(단위 : 백만원, 시간)

사업연도	감사인	내 용	감사계약내역		실제수행내역	
			보수	시간	보수	시간
제59기 (당기)	삼일회계법인	분/반기, 연도말감사, 연결감사	1,940	15,455	1,940	14,970
제58기 (전기)	삼일회계법인	분/반기, 연도말감사, 연결감사	2,400	18,182	2,400	17,635
제57기 (전전기)	삼일회계법인	분/반기, 연도말감사, 연결감사	2,565	19,350	2,565	19,561

주1) 상기 외 감사인과 체결한 보험업감독규정 제6-8조에 따른 「2024년 지급여력 및 건전성감독기준 재무상태표에 대한 검증」 업무를 완료하였으며, 검증보수는 909백만원임

다. 회계감사인과의 비감사용역 계약체결 현황

1) 세무조정

(단위 : 백만원, 시간)

사업연도	계약체결일	용역내용	용역수행기간	용역보수	비고
제59기 (당기)	-	-	-	-	-
제58기 (전기)	-	-	-	-	-
제57기 (전전기)	-	-	-	-	-

2) 기타

(단위 : 백만원, 시간)

사업연도	계약체결일	용역내용	용역수행기간	용역보수	비고
제59기 (당기)	-	-	-	-	-
제58기 (전기)	2024.07.11	세무자문용역	2024.07.11 ~	100	-
제57기 (전전기)	2023.08.03	K-ICS 사전검증	2023.08.16~2023.11.15	400	-

라. 회계감사인의 네트워크 회계법인과의 비감사용역 계약체결 현황

사업연도	네트워크 회계법인명	계약체결일	용역내용	용역수행기간	용역보수	비고
제59기 (당기)	-	-	-	-	-	-
제58기 (전기)	-	-	-	-	-	-
제57기 (전전기)	-	-	-	-	-	-

마. 내부감사기구와 회계감사인 간 주요 논의사항

구분	일자	참석자	방식	주요 논의 내용
1	2025년 02월 28일	감사위원회위원 3명 및 감사팀 3명	대면회의	감사 종결 보고(핵심감사사항, 연결재무제표 감사 관련 사항, 내부회계관리제도 감사 등), 후속사건, 감사인의 독립성 등
2	2025년 10월 13일	감사위원회위원 3명 및 감사팀 3명	대면회의	통합감사계획, 감사 및 검토에서의 유의적 발견사항, 연간 감사 및 지배기구Communication예상 일정, 감사인의 독립성 등
3	2025년 12월 12일	감사위원회위원 3명 및 감사팀 3명	대면회의	감사 및 검토에서의 유의적 발견사항, 핵심감사사항목의 예비 선정 및 논의, 내부회계관리제도 감사 진행경과, 감사인의 독립성 등
4	2026년 02월 27일	감사위원회위원 3명 및 감사팀 3명	대면회의	감사 종결 보고(핵심감사사항, 연결재무제표 감사 관련 사항, 내부회계관리제도 감사 등), 후속사건, 감사인의 독립성 등

주1) 2025년 02월 28일자 감사사항은 FY'24 연간 감사에 대한 논의 결과임
주2) 2026년 02월 27일자 감사사항은 FY'25 연간 감사에 대한 논의 결과임

바. 조정협의회 주요 협의내용

- 해당 사항 없음

사. 전, 당기 재무제표 불일치에 대한 세부정보

- 해당 사항 없음

아. 회계감사인의 변경
- 해당 사항 없음

2. 내부통제에 관한 사항

가. 내부통제
- 특이사항 없음

나. 내부통제구조의 평가
- 해당 사항 없음

다. 내부회계관리제도
1) 경영진의 내부회계 관리제도 효과성 평가 결과

사업연도	구분	운영실태 보고서 보고일자	평가 결론	중요한 취약점	시정조치 계획 등
제59기 (당기)	내부회계 관리제도	2026.02.27	중요성의 관점에서 효과적으로 설계되어 운영되고 있다고 판단	해당사항 없음	해당사항 없음
	연결내부회계 관리제도	2026.02.27	중요성의 관점에서 효과적으로 설계되어 운영되고 있다고 판단	해당사항 없음	해당사항 없음
제58기 (전기)	내부회계 관리제도	2025.02.28	중요성의 관점에서 효과적으로 설계되어 운영되고 있다고 판단	해당사항 없음	해당사항 없음
	연결내부회계 관리제도	2025.02.28	중요성의 관점에서 효과적으로 설계되어 운영되고 있다고 판단	해당사항 없음	해당사항 없음
제57기 (전전기)	내부회계 관리제도	2024.02.29	중요성의 관점에서 효과적으로 설계되어 운영되고 있다고 판단	해당사항 없음	해당사항 없음
	연결내부회계 관리제도	2024.02.29	중요성의 관점에서 효과적으로 설계되어 운영되고 있다고 판단	해당사항 없음	해당사항 없음

2) 감사(위원회)의 내부회계관리제도 효과성 평가 결과

사업연도	구분	평가보고서 보고일자	평가 결론	중요한 취약점	시정조치 계획 등
제59기 (당기)	내부회계 관리제도	2026.02.27	중요성의 관점에서 효과적으로 설계되어 운영되고 있다고 판단	해당사항 없음	해당사항 없음
	연결내부회계 관리제도	2026.02.27	중요성의 관점에서 효과적으로 설계되어 운영되고 있다고 판단	해당사항 없음	해당사항 없음
제58기 (전기)	내부회계 관리제도	2025.02.28	중요성의 관점에서 효과적으로 설계되어 운영되고 있다고 판단	해당사항 없음	해당사항 없음
	연결내부회계 관리제도	2025.02.28	중요성의 관점에서 효과적으로 설계되어 운영되고 있다고 판단	해당사항 없음	해당사항 없음
제57기 (전전기)	내부회계 관리제도	2024.02.29	중요성의 관점에서 효과적으로 설계되어 운영되고 있다고 판단	해당사항 없음	해당사항 없음
	연결내부회계 관리제도	2024.02.29	중요성의 관점에서 효과적으로 설계되어 운영되고 있다고 판단	해당사항 없음	해당사항 없음

3) 감사인의 내부회계관리제도 감사의견(검토결론)

사업연도	구분	감사인	유형 (감사/검토)	감사의견 또는 검토결론	지적사항	회사의 대응조치
제59기 (당기)	내부회계 관리제도	삼일회계법인	감사	적정의견	-	-
	연결내부회계 관리제도	삼일회계법인	감사	적정의견	-	-
제58기 (전기)	내부회계 관리제도	삼일회계법인	감사	적정의견	-	-
	연결내부회계 관리제도	삼일회계법인	감사	적정의견	-	-
제57기 (전전기)	내부회계 관리제도	삼일회계법인	감사	적정의견	-	-
	연결내부회계 관리제도	삼일회계법인	감사	적정의견	-	-

라. 내부회계관리·운영조직

1) 내부회계관리·운영조직 인력 및 공인회계사 보유현황

(단위 : 명, %, 개월)

소속기관 또는 부서	총 원	내부회계담당인력의 공인회계사 자격증 보유비율			내부회계담당 인력의 평균경력월수
		내부회계 담당인력수(A)	공인회계사자격증 소지자수(B)	비율 (B/A*100)	
감사(위원회)	3	3	-	-	22
경영지원실	1	1	-	-	84
경영관리본부	1	1	-	-	25
전산운영부서	125	18	-	-	68
자금운영부서	24	15	1	7	83
회계처리부서	25	18	6	33	79
공시주관부서	12	5	-	-	38

2) 회계담당자의 경력 및 교육실적

직책 (직위)	성명	회계담당자 등록여부	경력 (단위:년, 개월)		교육실적 (단위:시간)	
			근무연수	회계관련경력	당기	누적
내부회계관리자	남승형	등록	22년	13년	20	93
회계담당임원	김병은	등록	15년	2년	10	30
회계담당직원	정병록	등록	21년	21년	20	63

주) 근무연수 및 회계관련경력은 연단위로 반올림하였음.

VI. 이사회 등 회사의 기관에 관한 사항

1. 이사회에 관한 사항

가. 이사회 구성 개요

회사는 2025년 3월 21일 제58기 정기주주총회를 통해 정채웅, 전선애, 윤용로, 김철호 사외이사를 재선임하고 박세민 사외이사를 신규 선임하였습니다.
(2025년 3월 20일 최정호 선임사외이사 사임)
이사회는 운영의 효율성 제고와 경영환경 및 제도변화 등에 적시대응을 위하여 회사에 대한 깊은 이해와 보험업에 대한 전문성 등을 갖춘 김정남 부회장을 이사회 의장으로 선임하였으며, 견제와 균형을 통해 이사회의 독립성과 건전성을 제고하고자 보험/금융업에 대한 풍부한 감독행정 경험과 전문지식을 보유한 정채웅 사외이사를 선임사외이사로 선임하였습니다. (회사는 이사회 의장 및 선임사외이사 선임 사유 등을 홈페이지를 통해 공시하고 있습니다. https://www.idbins.com/pc/bizxpress/contentTemplet/pb/mp/fr/list.jsp)
본 보고서 작성기준일 현재 이사회 구성은 상법 제542조의 8 (사외이사의 선임) 규정에 따라 사내이사 4명, 사외이사 5명 총 9명의 이사로 구성 되어 있습니다.
이사회 내에는 감사위원회, 임원후보추천위원회, 위험관리위원회, 보수위원회, 내부통제위원회, ESG위원회, 경영위원회 등 7개의 위원회가 있습니다.

나. 이사회 중요 의결사항

본 보고서 작성기준일 이사회의 세부적인 의결내용은 아래 표와 같습니다.

회차	개최일자	의안내용	가결여부	사내이사				사외이사					
				김정남 (출석률 :100%)	정종표 (출석률 :100%)	남승형 (출석률 :100%)	박기현 (출석률 :100%)	최정호 (출석률 :100%)	정채웅 (출석률 :100%)	전선애 (출석률 :100%)	윤용로 (출석률 :100%)	김철호 (출석률 :100%)	박세민 (출석률 :100%)

				찬 반 여 부										
1	2025.2.6	제1호 : 제58기 재무제표 및 영업보고서(안) 승인 등의 건	가결	찬성	찬성	찬성	찬성	찬성	찬성	찬성	찬성	찬성	찬성	-
		제2호 : 후순위사채 발행 승인의 건	가결	찬성	찬성	찬성	찬성	찬성	찬성	찬성	찬성	찬성	찬성	-
		제3호 : DB금융투자와의 내부거래 승인의 건	가결	찬성	찬성	찬성	찬성	찬성	찬성	찬성	찬성	찬성	찬성	-
		<보고사항> 1. 금융소비자보호 내부통제위원회 운영결과 보고 2. 소송심의위원회 운영결과 보고 3. 의료자문관리위원회 운영결과 보고 4. 제58기 중 이사회 의결 건에 대한 결과보고	-	-	-	-	-	-	-	-	-	-	-	-
2	2025.2.28	제1호 : 제58기 정기주주총회 소집 및 부의안건 확정의 건	가결	찬성	찬성	찬성	찬성	찬성	찬성	찬성	찬성	찬성	찬성	-
		제2호 : 제58기 배당기준일 결정의 건	가결	찬성	찬성	찬성	찬성	찬성	찬성	찬성	찬성	찬성	찬성	-
		제3호 : 안전 및 보건에 관한 계획 승인의 건	가결	찬성	찬성	찬성	찬성	찬성	찬성	찬성	찬성	찬성	찬성	-
		제4호 : DB캐피탈 유상증자 참여 승인의 건	가결	찬성	찬성	찬성	찬성	찬성	찬성	찬성	찬성	찬성	찬성	-
		제5호 : 자기주식 보고서 작성 승인의 건	가결	찬성	찬성	찬성	찬성	찬성	찬성	찬성	찬성	찬성	찬성	-
		제6호 : 기업가치 제고 계획 승인의 건	가결	찬성	찬성	찬성	찬성	찬성	찬성	찬성	찬성	찬성	찬성	-
		<보고사항> 1. 선임계리사 검증의견 보고 2. 내부통제 체계 및 운영 점검결과 보고 3. 내부회계관리제도 운영실태 및 평가결과 보고 4. 2024년 감사실시 결과 보고 5. 신용정보관리·보호인 연간 업무 보고 6. 계열공익법인에 대한 기부현황, 적정성 점검결과 보고 7. 2024년 이사회 평가 및 후보군 운영내역 등 보고	-	-	-	-	-	-	-	-	-	-	-	-
3	2025.3.21	제1호 : 이사회 의장 및 선임사외이사 선임의 건	가결	찬성	찬성	찬성	찬성	-	찬성	찬성	찬성	찬성	찬성	
		제2호 : 내부통제위원회 신설의 건	가결	찬성	찬성	찬성	찬성	-	찬성	찬성	찬성	찬성	찬성	
		제3호 : 책무구조도 시범운영(안)승인의 건	가결	찬성	찬성	찬성	찬성	-	찬성	찬성	찬성	찬성	찬성	
		제4호 : 금융복합기업집단 내부통제체계 평가결과 승인의 건	가결	찬성	찬성	찬성	찬성	-	찬성	찬성	찬성	찬성	찬성	
		제5호 : 이사회 관련 사규 제·개정의 건	가결	찬성	찬성	찬성	찬성	-	찬성	찬성	찬성	찬성	찬성	
		제6호 : 이사회 내 위원회 위원 선임의 건	가결	찬성	찬성	찬성	찬성	-	찬성	찬성	찬성	찬성	찬성	
		제7호 : 제59기 이사보수 집행(안)승인의 건	가결	찬성	찬성	찬성	찬성	-	찬성	찬성	찬성	찬성	찬성	
		제8호 : (주)DB Inc.와의 내부거래 승인의 건	가결	찬성	찬성	찬성	찬성	-	찬성	찬성	찬성	찬성	찬성	
		제9호 : DB자산운용과의 내부거래 승인의 건	가결	찬성	찬성	찬성	찬성	-	찬성	찬성	찬성	찬성	찬성	
		제10호 : DB자산운용과의 내부거래 승인의 건	가결	찬성	찬성	찬성	찬성	-	찬성	찬성	찬성	찬성	찬성	
		제11호 : 금융복합기업집단 위험관리체계 평가결과 승인의 건	가결	찬성	찬성	찬성	찬성	-	찬성	찬성	찬성	찬성	찬성	
		<보고사항> 1. 자금세탁방지업무 감사결과 보고	-	-	-	-	-	-	-	-	-	-	-	-
4	2025.6.24	제1호: 계열공익법인 기부 승인의 건	가결	찬성	찬성	찬성	찬설	-	찬성	찬성	찬성	찬성	찬성	
		제2호: 퇴직연금신탁업 진출 승인의 건	가결	찬성	찬성	찬성	찬설	-	찬성	찬성	찬성	찬성	찬성	
		제3호: 신종자본증권 발행 승인의 건	가결	찬성	찬성	찬성	찬설	-	찬성	찬성	찬성	찬성	찬성	
		제4호: (주)DB Inc.와의 내부거래 승인의 건	가결	찬성	찬성	찬성	찬설	-	찬성	찬성	찬성	찬성	찬성	
		제5호: 책무구조도 승인의 건	가결	찬성	찬성	찬성	찬설	-	찬성	찬성	찬성	찬성	찬성	
		제6호: 내부통제기준 개정의 건	가결	찬성	찬성	찬성	찬설	-	찬성	찬성	찬성	찬성	찬성	
		<보고사항> 1. 2025년 1분기 경영실적 보고 2. 제59기 이사보수 결정사항 보고 3. 2024년 디비 디지털혁신 신기술투자조합 운영결과 보고 4. 다올투자증권 지분취득 결과보고 5. 미주지점 (Guam Branch, U.S. Branch) 외부 선임계리사 검증의견 보고 6. U.S. Branch 자금송금 결과보고	-	-	-	-	-	-	-	-	-	-	-	-
5	2025.8.18	제1호: DB증권과의 내부거래 승인의 건	가결	찬성	찬성	찬성	찬설	-	찬성	찬성	찬성	찬성	찬성	
6	2025.9.12	제1호: 자체위험 및 지급여력평가 등 승인의 건	가결	찬성	찬성	찬성	찬설	-	찬성	찬성	찬성	찬성	찬성	
		제2호: DB자산운용과의 내부거래 승인의 건	가결	찬성	찬성	찬성	찬설	-	찬성	찬성	찬성	찬성	찬성	
		제3호: 사내근로복지기금 출연의 건	가결	찬성	찬성	찬성	찬설	-	찬성	찬성	찬성	찬성	찬성	
		제4호: (주)DB Inc.와의 내부거래 승인의 건	가결	찬성	찬성	찬성	찬설	-	찬성	찬성	찬성	찬성	찬성	
		<보고사항>	-	-	-	-	-	-	-	-	-	-	-	-

		1. 2025년 2분기 경영실적 보고 2. 금융소비자보호 내부통제위원회 운영결과 보고											
7	2025.9.26	제1호: 해외보험사 지분인수 승인의 건	가결	찬성	찬성	찬성	찬설	-	찬성	찬성	찬성	찬성	찬성
		제2호: 경영임원 선임의 건	가결	찬성	찬성	찬성	찬설	-	찬성	찬성	찬성	찬성	찬성
8	2025.11.19	제1호: 경영임원 등 선임의 건	가결	찬성	찬성	찬성	찬설	-	찬성	찬성	찬성	찬성	찬성
		제2호: 책무구조도 변경 승인의 건	가결	찬성	찬성	찬성	찬설	-	찬성	찬성	찬성	찬성	찬성
		제3호: 2025년 추가예산(사업비) 편성의 건	가결	찬성	찬성	찬성	찬설	-	찬성	찬성	찬성	찬성	찬성
		제4호: DB자산운용과의 LDI투자일임계약 갱신 및 내부거래 승인의 건	가결	찬성	찬성	찬성	찬설	-	찬성	찬성	찬성	찬성	찬성
		제5호: DB자산운용과의 내부거래 승인의 건	가결	찬성	찬성	찬성	찬설	-	찬성	찬성	찬성	찬성	찬성
		제6호: DB자산운용과의 내부거래 승인의 건	가결	찬성	찬성	찬성	찬설	-	찬성	찬성	찬성	찬성	찬성
		제7호: 지배구조 관련 규정 개정의 건	가결	찬성	찬성	찬성	찬설	-	찬성	찬성	찬성	찬성	찬성
		<보고사항> 1. 2025년 3분기 (누계) 경영실적 보고	-	-	-	-	-	-	-	-	-	-	-
9	2025.12.22	제1호: 2026년 사업계획(안) 승인의 건	가결	찬성	찬성	찬성	찬설	-	찬성	찬성	찬성	찬성	찬성
		제2호: 자기주식 처분 및 사내근로복지기금과의 내부거래 승인의 건	가결	찬성	찬성	찬성	찬설	-	찬성	찬성	찬성	찬성	찬성
		제3호: 자기주식 소각 승인의 건	가결	찬성	찬성	찬성	찬설	-	찬성	찬성	찬성	찬성	찬성
		제4호: DB금융복합기업집단 내부통제기준 개정의 건	가결	찬성	찬성	찬성	찬설	-	찬성	찬성	찬성	찬성	찬성
		제5호: DB자산운용과의 내부거래 승인의 건	가결	찬성	찬성	찬성	찬설	-	찬성	찬성	찬성	찬성	찬성
		제6호: DB자산운용과의 내부거래 승인의 건	가결	찬성	찬성	찬성	찬설	-	찬성	찬성	찬성	찬성	찬성
		제7호: (주)DB Inc.와의 내부거래 승인의 건	가결	찬성	찬성	찬성	찬설	-	찬성	찬성	찬성	찬성	찬성
		제8호: DB자동차보험손해사정과의 내부거래 승인의 건	가결	찬성	찬성	찬성	찬설	-	찬성	찬성	찬성	찬성	찬성
		제9호: DBCAS손해사정과의 내부거래 승인의 건	가결	찬성	찬성	찬성	찬설	-	찬성	찬성	찬성	찬성	찬성
		제10호: DBCSI손해사정과의 내부거래 승인의 건	가결	찬성	찬성	찬성	찬설	-	찬성	찬성	찬성	찬성	찬성
		제11호: DBCNS자동차손해사정과의 내부거래 승인의 건	가결	찬성	찬성	찬성	찬설	-	찬성	찬성	찬성	찬성	찬성
		<보고사항> 1. 전사 조직개편안 보고	-	-	-	-	-	-	-	-	-	-	-

다. 이사회 내 위원회 현황

1) 위원회별 명칭, 소속 이사의 이름, 설치목적과 권한

[2025.12.31 기준]

위원회명	구성	성명	설치목적 및 권한사항	비 고
위험관리위원회	사외이사 3명	● 사외이사 - 윤용로(위원장) - 정채웅 - 박세민	● 설치목적 - 회사 경영상 발생할 수 있는 위험의 효율적 감독 및 정책수립 - 위험관리체계의 선진화 도모 ● 권한사항 - 위험관리 기본 방침 수립 - 회사가 부담가능한 리스크 수준 결정 - 리스크 허용한도 설정 - 위험관리규정의 제·개정- 월별 위험관리 현황 - 기타 위험관리에 필요하다고 인정하는 사항	- 제59기 제1차 위험관리위원회에서 윤용로 사외이사를 위원장으로 선임함
보수위원회	사외이사 3명	● 사외이사 - 정채웅(위원장) - 전선애 - 김철호	● 설치목적 - 성과보상체계 대상자 결정 및 보험회사 성과보상체계 이행 및 관리감독 - 임직원 성과 보상체계와 재무상황 및 리스크 연계 여부 등 에 대한 상시 점검 ● 권한사항 - 경영진 및 특정임직원에 대한 성과 보상 제도의 설계·운영의 적정성에 대한 평가와 심의 - 보험회사 성과보상체계 관련 법규 준수여부 상시 점검 - 연차 보상 점검의 실시 및 결과 제출 - 성과보상체계 대상자 결정 - 그 밖에 성과보상체계와 관련된 사항에 대한 결정	- 제59기 제2차 보수위원회에서 정채웅 사외이사를 위원장으로 선임함

내부통제위원회	사외이사 3명	● 사외이사 - 박세민(위원장) - 전선애 - 김철호	● 설치목적 - 회사 내부통제정책 강화를 통한 금융사고 및 감독기관 제재리스크 사전예방 ● 권한사항 - 내부통제의 기본방침 및 전략 수립 - 임직원의 직업윤리와 준법정신을 중시하는 조직문화의 정착방안 마련 - 지배구조내부규범의 마련 및 변경 - 내부통제기준의 제정 및 개정 - 그 밖에 내부통제위원회가 정하는 사항	- 제59기 제1차 내부통제위원회에서 박세민 사외이사를 위원장으로 선임함
ESG위원회	사외이사 1명 사내이사 2명	● 사외이사 -전선애(위원장) ● 사내이사 -정종표 -박기현	● 설치목적 - 회사의 지속가능경영 활성화를 위한 환경, 사회, 지배구조에 기반한 경영활동의 주요사항을 총괄 - 회사의 ESG경영에 관한 방향을 수립, 주요사항을 심의 ● 권한사항 - ESG경영의 추진방향 설정 및 관련 주요 정책의 승인 - ESG경영 관련 규정 제개정 - 기타 이사회가 필요하다고 인정하여 위임한 사항	-제59기 제1차 ESG위원회에서전선애 사외이사를 위원장으로 선임함
경영위원회	사내이사 2명	● 사내이사 - 정종표(위원장) - 남승형	● 설치목적 - 위원회 제도의 활성화를 통해 이사회의 효율적 운용 촉진 - 긴급하거나 발생빈도가 높은 경영일반사항에 대한 신속한 업무처리 ● 권한사항 - 지점의 신설, 이전 및 폐쇄 - 지배인의 선・해임 - 거래은행과의 당좌 개설 및 연장 - 기타 이사회가 필요하다고 인정하여 위임한 사항	-

주) 감사위원회는 "Ⅵ. 이사회 등 회사의 기관에 관한 사항 內 2. 감사제도에 관한 사항" 참조.
임원후보추천위원회는 하기 "임원후보추천위원회 설치 및 구성 현황" 참조.

2) 위원회 활동내용

가) 위험관리위원회 활동내역

위원회명	개최일자	의안내용	가결 여부	이사의 성명		
				윤용로 (출석률 : 100 %)	정채웅 (출석률 : 100%)	박세민 (출석률 : 100%)
				찬반여부		
위험관리 위원회	2025.3.21	제1호 : 위험관리위원회 위원장 선임(안)	가결	찬성	찬성	찬성
		제2호 : FY'25 위험자본한도 변경(안)	가결	찬성	찬성	찬성
		제3호 : FY'25 위험관리전략(안)	가결	찬성	찬성	찬성
		제4호 : FY'25 파생금융거래전략(안)	가결	찬성	찬성	찬성
		제5호 : FY'25 금융복합기업집단 위험관리전략(안)	가결	찬성	찬성	찬성
		<보고사항> 1. FY'24.12월 리스크 주요지표 모니터링 보고 2. FY'24.12월 위기상황분석 결과 보고 3. FY'24.12월 대체투자 한도 관리현황 보고 4. FY'24년 K-ICS 외부검증 결과 보고(삼일PWC)	-	-	-	-
	2025.6.24	제1호 : FY'24 금융복합기업집단 자본적정성 평가 및 점검 결	가결	찬성	찬성	찬성

		과				
		<보고사항> 1. FY'25.3월 자본적정성 평가 결과 보고 2. FY'25.3월 리스크 주요지표 모니터링 보고 3. FY'25.3월 대체투자 한도 관리현황 보고 4. '24.12월, '25.3월 ORSA 모니터링 및 위기상황분석 결과 보고 5. FY'24 금융복합기업집단 위기상황 대응체계 점검결과 보고 6. FY'25 1분기 금융복합기업집단 위험관리 현황 보고	-	-	-	-
	2025.09.26	제1호 : 위험관리기준 개정(안)	가결	찬성	찬성	찬성
		제2호 : 자산건전성 분류기준 개정(안)	가결	찬성	찬성	찬성
		<보고사항> 1. FY'25.6월 자본적정성 평가 결과 보고 2. FY'25.6월 리스크 주요지표 모니터링 보고 3. FY'25.6월 위기상황분석 결과 보고 4. FY'25.6월 대체투자 한도 관리현황 보고 5. FY'25.6월 ORSA 모니터링 및 위기상황분석 결과 보고 6. FY'25 2분기 금융복합기업집단 위험관리 현황 보고	-	-	-	-
	2025.12.22	제1호 : FY'26 위험관리전략(안)	가결	찬성	찬성	찬성
		제2호 : FY'26 외화유동성 위험관리전략(안)	가결	찬성	찬성	찬성
		제3호 : 위험관리기준 개정(안)	가결	찬성	찬성	찬성
		<보고사항> 1. FY'25.9월 자본적정성평가 결과 보고 2. FY'25.9월 리스크 주요지표 모니터링 보고 3. FY'25.9월 대체투자 한도 관리현황 보고 4. FY'25.9월 ORSA 모니터링 결과 보고 5. FY'25 3분기 금융복합기업집단 위험관리 현황 보고	-	-	-	-

나) 내부통제위원회 활동내역

위원회명	개최일자	의안내용	가결여부	이사의 성명		
				박세민 (출석률:100%)	전선애 (출석률:100%)	김철호 (출석률:100%)
				찬반여부		
내부통제위원회	2025.03.21	제1호 : 내부통제위원회 위원장 선임	가결	찬성	찬성	찬성
	2025.09.26	제1호 : 임원의 내부통제 등 관리의무 이행방안 수립(안)	가결	찬성	찬성	찬성
		제2호 : 윤리강령 실천지침 준수실태 점검(안)_거래처	가결	찬성	찬성	찬성
		제3호 : ISO 37301 사후심사(안)	가결	찬성	찬성	찬성
		제4호 : 직무윤리테스트 시행(안)	가결	찬성	찬성	찬성
		제5호 : 윤리강령 실천지침 준수실태 점검(안)_화환점검	가결	찬성	찬성	찬성
	2025.12.22	제1호 : 내부통제의 기본방침 및 전략수립	가결	찬성	찬성	찬성
		제2호 : 임직원의 직업윤리와 준법정신을 중시하는 조직문화의 정착 마련	가결	찬성	찬성	찬성

다) 보수위원회 활동내역

위원회명	개최일자	의안내용	가결여부	이사의 성명			
				윤용로 (출석률 :100%)	전선애 (출석률 :100%)	김철호 (출석률 :100%)	정채웅 (출석률 :100%)
				찬반여부			
보수 위원회	2025.02.28	제1호 : 2024년 보수체계 연차보고의 건	가결	찬성	찬성	찬성	-
	2025.03.21	제1호 : 보수위원회 위원장 선임	가결	-	찬성	찬성	찬성
	2025.04.11	제1호 : 2024년 성과보수 결정 및 지급	가결	-	찬성	찬성	찬성
		제2호 : 보수체계 연차보고서 추가 공시	가결	-	찬성	찬성	찬성
		제3호 : 성과보수 체계 점검	가결	-	찬성	찬성	찬성
	2025.12.22	제1호 : 선임계리사 평가 및 사외이사 지원조직 업무총괄자 평가의 건	가결	-	찬성	찬성	찬성

라) ESG위원회 활동내역

위원회명	개최일자	의안내용	가결 여부	이사의 성명		
				전선애 (출석률: 100%)	정종표 (출석률: 100%)	박기현 (출석률: 100%)
				찬반여부		
ESG 위원회	2025.3.21	제1호: 위원장 선임의 건	가결	찬성	찬성	찬성
	2025.9.26	<보고사항> 1. 2025년 지속가능경영통합보고서 발간 2. 2025년 상반기 ESG경영 성과 보고	-	-	-	-
	2025.12.22	제1호: 지속가능경영 관련 중대성 이슈(ESG Materiality) 선정	가결	찬성	찬성	찬성
		<보고사항> 1. 2025년 연간 ESG경영 성과 보고	-	-	-	-

마) 경영위원회 활동내역

위원회명	개최일자	의안내용	가결 여부	이사의 성명	
				정종표 (출석률: 100%)	남승형 (출석률: 100%)
				찬반여부	
경영 위원회	2025.2.28	제1호: 신한은행 일중차월 및 당좌차월 약정 갱신의 건	가결	찬성	찬성
	2025.12.5	제1호: 일중차월 갱신의 건	가결	찬성	찬성
		제2호: 지점 명칭 변경, 이전 및 폐쇄의 건	가결	찬성	찬성
		제3호: 지배인 선임, 해임 및 변경의 건	가결	찬성	찬성

라. 이사의 독립성

1) 이사 현황

당사는『금융회사의지배구조에관한법률』과 '지배구조내부규범', '임원후보추천위원회규정' 등의 내규에 따라 이사를 선임하고 있습니다.
사외이사, 최고경영자는 임원후보추천위원회를 통해 후보군 중 후보자를 심의하여 추천하고, 이사회의 안건 승인을 거쳐 주주총회의 의결로 선임하고 있으며, 그 외의 이사는 이사회의 후보자 추천을 통해 주주총회의 의결로 선임하고 있습니다.
기준일 현재 당사의 모든 이사는 관련 법상 독립성 기준을 충족하고 있습니다.
회사는 최고경영자 후보군과 사외이사 후보군을 마련하고, 후보자의 소극적 자격요건과 적극적 자격요건 등을 고려하는 등의 선임절차를 마련하고 있으며, 전문적 경영의사결정 및 투명한 지배구조 확립을 위하여 보험・법률・금융 등의 전문가를 이사로 선임하고 있습니다.
이사진의 주요 학력 및 경력은 아래 표와 같습니다.

성 명	임기	연임여부(연임 횟수)	주요 학력 및 경력	이사로서의활동분야	최대주주또는주요주주와의관계	회사와의거래	추천인
김정남	3년	연임(5회)	- 동국대 행정학 - (現)DB보험그룹 부회장 - (前)DB손해보험 개인사업부문장 - (前)DB손해보험 신사업부문장 - (前)DB손해보험 대표이사 부회장	이사회 의장	없음	없음	이사회
정종표	3년	연임(1회)	- 연세대 법학 - (現)DB손해보험 대표이사 사장 - (前)DB손해보험 인사지원팀장 - (前)DB손해보험 법인사업부문장 - (前)DB손해보험 개인사업부문장	경영위원회 ESG위원회	없음	없음	임원후보추천위원회
남승형	3년	신규선임 (2023년)	- 서강대 재무관리학 석사 - (現)DB손해보험 경영지원실장 - (前)DB손해보험 U/W팀장 - (前)DB손해보험 경영관리팀장	경영위원회	없음	없음	이사회
박기현	3년	신규선임 (2024년)	- 美 Rutgers 대학 MBA - (現)DB손해보험 해외사업부문장 - (前)DB손해보험 전략기획본부장	ESG위원회	없음	없음	이사회
정채웅	1년	연임(3회)	- 美 콜로라도대 경제학 석사. - (前)법무법인(유)광장 고문 - (前)삼일회계법인 고문 - (前)보험개발원 원장 - (前)금융감독위원회 기획행정실 실장 - (前)재정경제부 대외협력대사실 과장	감사위원회 위험관리위원회 보수위원회 임원후보추천위원회	없음	없음	임원후보추천위원회

전선애	1년	연임(2회)	- 美 오하이오주립대 경제학 박사 - (現)중앙대학교 국제대학원 학장 - (現)하나카드(주) 사외이사 - (前)손보협회 규제개혁위원 - (前)한국금융학회 부회장 - (前)한국여성경제학회 회장 - (前)예금보험공사 자산운용위원회 자문위원	ESG위원회 보수위원회 내부통제위원회	없음	없음	임원후보추천위원회
윤용로	1년	연임(1회)	- 美 미네소타대학교 행정학 석사 - (現)코람코자산신탁 회장(이사회 의장) - (前)금융감독위원회 부위원장 - (前)제22대 기업은행 은행장 - (前)한국외환은행 은행장	위험관리위원회 감사위원회 임원후보추천위원회	없음	없음	임원후보추천위원회
김철호	1년	연임(1회)	- 서울대학교 의학 박사 - (現)분당서울대병원 외래진료 의사 - (前)분당서울대학교병원 노인의료센터장 - (前)분당서울대학교병원 진료부원장 - (前)대한노인병학회장/고혈압학회장 - (前)서울대학교의과대학 내과학교실 교수	임원후보추천위원회보수위원회 내부통제위원회	없음	없음	임원후보추천위원회
박세민	1년	신규선임 (2025년)	- 英 브리스톨대학교 보험법 박사 - (現)고려대 법학전문대학원 교수 - (前)삼성화재해상보험 사외이사 겸 감사위원 - (前)금융감독자문위원회 보험분과 위원장(금융감독원) - (前)상법 보험법 개정위원회 손해보험 소위원장 -(前)손해보험협회 신상품 심의위원회 위원 -(前)생명보험협회 신상품 심의위원회 위원	내부통제위원회 감사위원회 위험관리위원회	없음	없음	임원후보추천위원회

주) 지배구조 선진화에 따른 이사회 확대로 장기간 이사회 의장을 역임한 김정남 부회장을사내이사로 재선임 (2023.03.23 사임 후 2024.03.22 재선임)

2) 임원후보추천위원회 설치 및 구성 현황

당사는 대표이사, 사외이사 및 감사위원 후보자 추천을 위해 이사회 내에 임원후보추천위원회를 설치하여 운영하고 있습니다. 보고서 작성기준일 현재, 위원 3인 모두사외이사로 구성하고 있으며 위원장을 사외이사로 선임하는 등 법률상 요건을 충족하고 있습니다.

성 명	사외이사 여부	비 고
김철호(위원장)	○	- 위원 총수 3인 이상, 과반수 사외이사 및 위원장은 사외이사로 구성되어 법률 상 요건을 충족
정채웅	○	
윤용로	○	

3) 임원후보추천위원회 활동내역

위원회명	개최일자	의안내용	가결여부	이사의성명			
				김철호(출석률 :100%)	정채웅(출석률 :100%)	윤용로(출석률 :100%)	최정호(출석률 :100%)
				찬반여부			

임원후보추천 회원회	2025.2.28	제2호 : 사외이사 후보 추천의 건	가결	찬성	찬성	-	찬성
		제3호 : 감사위원회 위원 후보 추천의 건	가결	찬성	찬성	-	찬성
		<보고사항> 1. 최고경영자 승계절차, 최고경영자 및 사외이사 후보군 운영현황 등 보고	-	-	-	-	-
	2025.3.21	제1호 : 위원장 선임의 건	가결	찬성	찬성	찬성	-
	2025.12.22	<보고사항> 1. 최고경영자 승계절차, 최고경영자 및 사외이사 후보군 운영현황 등 보고	-	-	-	-	-

마. 사외이사의 전문성

1) 사외이사 지원조직

- 회사는 사외이사 활동의 효율성과 건전성 제고를 위하여 경영기획파트를 전담조직으로 하고 부서 내 전담직원을 배치하여 사외이사 및 이사회 지원 업무 등을수행하고 있습니다.

지원조직	경영기획파트 (총원 13명 중 3명이 사외이사 지원업무를 담당)
담당직원 (3명)	경영기획파트장 : 근속연수 : 19년, 지원업무 담당기간 : 1년 전담실무자 : 수석 2명(근속연수 : 11년, 6년/ 지원업무 담당기간 : 6년, 1년
주요업무	이사회 및 소위원회 운영 지원, 사외이사에 대한 자료 및 정보의 제공 등 관련 법규에 따른 지원업무

2) 사외이사 및 그 변동현황

(단위 : 명)

이사의 수	사외이사 수	사외이사 변동현황		
		선임	해임	중도퇴임
9	5	5	-	-

-2025년도 (제58기) 정기 주주총회 결과

3) 사외이사 교육실시 현황

교육일자	교육실시주체	참석 사외이사	불참시 사유	주요 교육내용
2025.03.21	이사회 (내부교육)	정채웅 전선애 윤용로 김철호 박세민	전원 참석	회사 경영현황, 이사회 등 지배구조 구성 및 주요 현안
2025.04.24	사외이사회 (내부교육)	정채웅 전선애 윤용로 김철호 박세민	전원 참석	ESG중대성(ESG Materiality) 이슈 모니터링 및 사외이사 책임성 제고를 위한 회사의 지원 필요사항 확인

2025.06.24	이사회 (내부교육)	정채웅 전선애 윤용로 김철호 박세민	전원 참석	상법 개정으로 인한 경영전략 변화 및 이사의 충실의무 강화 교육
2025.09.26	이사회 (내부교육)	정채웅 전선애 윤용로 김철호 박세민	전원 참석	미국 보험시장 현황 및 해외사업추진전략 등
2025.11.19	이사회 (내부교육)	정채웅 전선애 윤용로 김철호 박세민	전원 참석	기후위험평가 및 기후변화적응을 위한 글로벌 보험사의 대응전략 등
2025.12.22	이사회 (내부교육)	정채웅 전선애 윤용로 김철호 박세민	전원 참석	주요 시장동향 및 경영전략 (환경경영 등)

2. 감사제도에 관한 사항

가. 감사위원 현황

1) 감사위원회 위원의 인적사항 및 사외이사 여부

성명	사외이사 여부	경력	회계・재무전문가 관련		
			해당 여부	전문가 유형	관련 경력
정채웅	예	- 美 콜로라도대 경제학 석사 - (前)보험개발원 원장 - (前)재정경제부 대외협력대사실 과장 - (前)금융감독위원회 기획행정실 실장	예	재무 관련 국가기관 5년 이상 근무	- 재정경제부 대외협력대사실 과장(1998 ~ 1998) - 금융감독위원회 기획행정실 실장(1999 ~ 2007)
윤용로	예	- 美 미네소타대학교 행정학 석사 - (現)코람코자산신탁 회장(이사회 의장) - (前)금융감독위원회 부위원장 - (前)제22대 기업은행 은행장 - (前)한국외환은행 은행장	예	재무 관련 국가기관 5년 이상 근무	- 재정경제부 국제금융국 과장(1999 ~ 2000) - 금융감독위원회 감독정책2국 국장(2003 ~ 2005)
박세민	예	- 英 브리스톨대학교 보험법 박사 - (現)고려대 법학전문대학원 교수 - (前)금융감독자문위원회 보험분과 위원장(금융감독원) - (前)손해보험협회 신상품 심의위원회 위원 - (前)생명보험협회 신상품 심의위원회 위원	-	-	-

※ 사외이사인 감사위원회 위원의 선임 배경 및 선출 기준과 절차 그리고 주요 경력 등은 VI. 이사회 등 회사의 기관에 관한 사항 중 1. 이사회에 관한 사항 라. 이사의 독립성 참조

2) 감사위원회 위원의 독립성

가-1) 개요

감사위원회는 이사회 및 집행기관으로부터 독립적인 위치에서 그 직무를 수행하고 있으며, 감사업무수행에 필요한 회사 내 모든 정보에 대한 제출, 관계자의 출석 및 답변을 요구할 수 있고, 필요 시 회사로부터 영업에 관한 사항을 보고받는 등의 방법을 통해 경영정보에 접근할 수 있습니다. 당사는『금융회사의지배구조에관한법률』등 관련 법령에 의거하여 투명한 지배구조 확립을 위해 재무/회계 전문가를 감사 위원으로 선임하고 있으며, 기준일 현재 당사의 모든 감사위원은 관련 법상 독립성 기준을 충족하고 있습니다.

선출기준의 주요내용	선출기준의 충족여부	관련 법령 등
- 3명 이상의 이사로 구성	충족(3명)	금융회사의 지배구조에 관한 법률 제19조 제1항
- 사외이사가 위원의 3분의 2 이상	충족(전원)	금융회사의 지배구조에 관한 법률 제19조 제2항
- 위원 중 1명 이상은 회계 또는 재무전문가	충족(2인)	상법 제542조의11 제2항
- 감사위원회의 대표는 사외이사	충족	금융회사의 지배구조에 관한 법률 제16조 제4항
- 그 밖의 결격요건(최대주주의 특수관계자 등)	충족(해당사항 없음)	금융회사의 지배구조에 관한 법률 제6조

가-2) 최대주주와의 관계 등

성 명	임기	연임여부 (연임횟수)	최대주주 또는 주요주주와의 관계	회사와의 거래	추천인
정채웅	1년	연임 (3회)	없음	없음	임원후보추천위원회
윤용로	1년	신규선임	없음	없음	임원후보추천위원회
박세민	1년	신규선임	없음	없음	임원후보추천위원회

※ 임원후보추천위원회 활동내역은 VI. 이사회 등 회사의 기관에 관한 사항 중
1. 이사회에 관한 사항 라. 이사의 독립성 참조

나) 감사위원회의 권한과 책임
- 회사의 회계와 업무 감사
- 이사에 대해 영업에 관한 보고 요구 및 회사의 재산상태 조사
- 기타 법령 또는 정관에 정하여진 사항과 이사회가 위임한 사항을 처리

다) 감사위원회 운영방안
- 종류 : 정기위원회와 임시위원회로 구분 개최
- 소집권자 : 위원장 (단, 위원장이 사고로 인하여 직무를 행할 수 없을 때에는 위원회에서 정한 위원이 소집함)
- 소집절차 : 회의일을 정하고 회의 3일전에 각 위원에 대하여 통지를 발송함 (단, 위원 전원의 동의가 있는 때에는 절차 없이 언제든지 회의할 수 있음)
- 결의방법 : 재적위원 과반수의 출석과 출석위원 과반수로 의결

3) 감사위원회 활동

회차	개최일자	의안내용	가결여부	사외이사의 성명				
				정채웅 (출석률: 100%)	윤용로 (출석률: 100%)	박세민 (출석률: 100%)	최정호 (출석률: 100%)	전선애 (출석률: 100%)
				찬반여부				
1	'25.02.28	- 제58기 감사보고서 제출의 건	가결	찬성			찬성	찬성
		- 내부회계관리제도(별도/연결) 운영실태 평가의 건	가결	찬성	-	-	찬성	찬성
		- 2024년 감사실시 결과 이사회 보고 승인의 건	가결	찬성			찬성	찬성
		<보고사항> - 2024년 4분기 내부감사협의제 점검결과 보고 - 선임계리사 검증의견 보고	-	-	-	-	-	-
2	'25.03.21	- 감사위원회 위원장 선정의 건	가결	찬성	찬성	찬성	-	-
3	'25.10.13	- 외부감사인의 2025년 통합감사계획 승인의 건	가결	찬성	찬성	찬성	-	-
		- 외부감사인 선임 관련 내규 제정의 건	가결	찬성	찬성	찬성		
		<보고사항> - 2025년 상반기 감사실적 보고 - 2025년 상반기 내부감사협의제 점검결과 보고 - 외부감사인의 2025년 상반기 재무제표 검토결과 보고	-	-	-	-	-	-
4	'25.11.19	- 외부감사인 선정의 건	가결	찬성	찬성	찬성	-	-
		<보고사항> - 2025년 3분기 내부감사협의제 점검결과 보고	-	-	-	-	-	-
5	'25.12.22	- 2025년 핵심감사 항목 선정 등의 건	가결	찬성	찬성	찬성	-	-
		- 2026년 감사계획 승인의 건	가결	찬성	찬성	찬성		
		<보고사항> - 외부감사인 준수사항 이행결과 보고 - 2025년 「IT감사 가이드라인」 IT내부통제체계 활동 보고 - 2025년 침해사고 대응 활동 결과 보고	-	-	-	-	-	-

4) 감사위원회 교육실시 현황

교육일자	교육실시주체	참석 감사위원	불참시 사유	주요 교육내용
2025년 02월 28일	DB손해보험 (내부교육)	3	-	내부회계관리규정 개정 관련 주요 사항
2025년 02월 28일	삼일PwC	3	-	'24년 분・반기 재무제표 분석 관련 주요 사항
2025년 10월 13일	삼일PwC	3	-	금융당국 보험산업 건전성T/F 주요 논의 사항
2025년 12월 22일	삼일PwC	3	-	외감법 시행세칙 내 자금부정통제공시서식 법제화 관련 사항

5) 감사위원회 지원조직 현황 (2025.12.31)

부서(팀)명	직원수(명)	직위(근속연수)	주요 활동내역
감사파트	16	수석 14명(3.6년) 책임 2명(3.3년)	법규준수, 소비자권익 침해여부, 업무적정성 등에 관한 내부감사 수행

나. 준법감시인

1) 준법감시인 제도

회사는 금융회사의 지배구조에 관한 법률 제25조(준법감시인의 임면 등)에 따라 내부통제기준의 준수 여부를 점검하고 내부통제기준을 위반하는 경우 이를 조사하는 등 내부통제 관련 업무를 총괄하는 사람을 선임하여 운영하고 있습니다.

2) 준법감시인 인적사항/주요경력

구분	내용
성명	박 종 호
직급	담당
직책	준법감시인
선임일	2024.12.01
주요경력	*1997.01.01 입사 *2021.01.01~2024.11.30 준법감시파트장 *2024.12.01~ 現 준법감시인

○ 금융회사의 지배구조에 관한 법률 제26조 제1항 준법감시인의 자격요건에 충족함

① 최근 5년간 이 법 또는 금융관계법령을 위반하여 금융위원회 또는 금융감독원의 원장, 그 밖에 대통령령으로 정하는 기관으로부터 문책경고 또는 감봉요구 이상의 조치를 받은 사실이 없음

② 당사에서 10년이상 근속(제26조 제1항 제2호 요건)

3) 준법감시인의 주요 활동내역 및 그 처리결과

점검일시	주요내용	점검결과	처리결과
2025.1~ 12월 (매월)	보상 주요지표 모니터링 영업 주요지표 모니터링 사업비 건전성 모니터링	특이사항 없음	양호
2025.1~ 12월 (분기)	영업점자체점검	사업비, 신계약체결 적정성 점검결과 이상없음	양호
2025.1~ 12월 (매월)	준법감시담당자 자체점검	각 부서별 자체점검결과 이상없음	양호

4) 준법지원인 등 지원조직 현황

부서(팀)명	직원수(명)	직위(근속연수)	주요 활동내역
준법감시파트	5	파트장 1명(0.1년) 수석 3명 (2.2년) 책임 1명(2.0년)	내부통제 기획, 운영총괄 내부통제 운영 및 점검 자금세탁방지업무, 광고심의 등
준법감시파트 (겸직)	15	수석 15명(1.8년)	파견감시업무

3. 주주총회 등에 관한 사항

가. 투표제도 현황

(기준일 : 2025년 12월 31일)

투표제도 종류	집중투표제	서면투표제	전자투표제
도입여부	배제	미도입	미도입
실시여부	-	-	-

주) 제59기 정기주주총회(2026년 3월 20일)의 안건에는 집중투표제 관한 정관 일부 변경의 건이 포함되어 있습니다. 제59기 정기주주총회 안건에 관한 사항은 당사가 2026년 3월 3일 전자공시시스템(DART)에 공시한 '[기재정정]주주총회소집공고' 등을 참고하시기 바랍니다.

가-1. 의결권대리행사권유제도

당사는 의결권대리행사권유제도를 도입하고 있습니다. 당사의 의결권대리행사권유 관련 상세한 내용은 DART에 공시된 2026.03.03 [기재정정]의결권대리행사권유참고서류 공시를 참고하시기 바랍니다.

가-2. 위임 방법

(1) 전자적 방법으로 의결권을 위임하는 방법 (전자위임장)

전자위임장 수여 가능 여부	전자위임장 가능
전자위임장 수여기간	2026년 3월 5일 오전 9시 ~ 2026년 3월 19일 오후 5시
전자위임장 관리기관	한국예탁결제원
전자위임장 수여 인터넷 홈페이지 주소	・인터넷 주소:「https://evote.ksd.or.kr」 ・모바일 주소:「https://evote.ksd.or.kr/m」
기타 추가 안내사항 등	기간 중에는 24시간 이용 가능 (단, 마지막 날은 오후 5시까지만 가능)

(2) 서면 위임장으로 의결권을 위임하는 방법

피권유자에게 직접 교부	O
우편 또는 모사전송(FAX)	O
인터넷 홈페이지 등에 위임장 용지를 게시	O
전자우편으로 위임장 용지 송부	O
주주총회 소집 통지와 함께 송부 (발행인에 한함)	X

나. 의결권 현황

(기준일 : 2025년 12월 31일) (단위 : 주)

구 분	주식의 종류	주식수	비고
발행주식총수(A)	보통주	69,384,000	-
	우선주	-	-
의결권없는 주식수(B)	보통주	8,740,531	-
	우선주	-	-
정관에 의하여 의결권 행사가 배제된 주식수(C)	보통주	-	-
	우선주	-	-
기타 법률에 의하여 의결권 행사가 제한된 주식수(D)	보통주	3,539,070	-
	우선주	-	-
의결권이 부활된 주식수(E)	보통주	-	-
	우선주	-	-
의결권을 행사할 수 있는 주식수 (F = A - B - C - D + E)	보통주	57,104,399	-
	우선주	-	-

주1) 상기 '의결권없는 주식수(B)' 의 주식은 당사의 자기 주식(자사주)임
주2) 상기 '기타 법률에 의하여 의결권 행사가 제한된 주식수(D)' 의 주식은 독점규제 및 공정거래에 관한 법률 제25조 제2항에 따라 의결권 행사가 제한된 주식수 (제58기 정기주주총회 재무제표 등 승인 안건 기준이며 안건별 제한되는 주식 수 차이 있음)
주3) 상기 '의결권을 행사할 수 있는 주식수' 는 제58기 정기주주총회 재무제표 등 승인 안건을 기준으로 작성한 것이며 의안별 의결권 제한 관련 추가 사항 있음 (금융회사의 지배구조에 관한 법률 등)

다. 소수주주권

행사자	안건 또는 소수주주권 내용	행사목적	목적사항 포함여부	거부사유	진행경과
얼라인 파트너스자산운용 주식회사	주주명부 열람·등사 청구	주주명부 열람	-	-	- 2026.01.19 주주명부 열람·등사 청구 - 2026.02.04 주주명부 열람·등사 제공
	제2호 의안:정관 일부변경 승인의 건 2-1호:집중투표제 도입을 위한 정관 변경의 건 2-2호:이사회 내 독립이사 명칭 변경의 건 2-3호:전자주주총회 제도 도입을 위한 정관 변경의 건 2-4호:분리선출 감사위원 확대를 위한 정관 변경의 건 2-5호:내부거래위원회 신설을 위한 정관 변경의 건 (주주제안_얼라인파트너스) **제4호 의안:감사위원회 위원이 되는 사외이사 분리선임의 건 (2인 선임, 의결정족수 충족 후보자가 2인 초과일 경우 다득표 순으로 선임)** 4-1호:감사위원회 위원이 되는 사외이사 후보 김소희 4-2호:감사위원회 위원이 되는 사외이사 후보 이현승 4-3호:감사위원회 위원이 되는 사외이사 후보 민수아 (주주제안_얼라인파트너스) 4-4호:감사위원회 위원이 되는 사외이사 후보 최흥범 (주주제안_얼라인파트너스)	제59기 정기주주총회 의안 상정을 위함	포함	-	- 2026.02.05 주주제안 안건 접수 ·정관 일부 변경의 건 ·감사위원회 위원이 되는 사외이사 분리선임의 건 - 2026.02.27 주주제안 행사요건을 충족하였고, 주주제안 결격사유가 존재하지 않으므로, 당사 이사회에서 주주제안을 주주총회 안건으로 상정하기로 결의함 - 2026.03.04 검사인 선임 신청

	검사인 선임 신청	정기주주총회 소집 절차 및 결의방법 적법성 조사	-	-	- 2026.03.04 검사인 선임 신청[2026비합30095]

라. 경영권경쟁

공시대상 기간 중 경영권 경쟁 내역은 다음과 같습니다.

1) 위임장 경쟁
얼라인파트너스 자산운용 주식회사는 2026년 2월 27일 의결권 대리행사 권유를 위해 '의결권대리행사권유참고서류' 공시를 제출하였습니다.

2) 소송
얼라인파트너스 자산운용 주식회사는 2026년 3월 4일 제59기 정기주주총회 소집 절차 및 결의방법의 적법성 등을 조사하는 검사인 선임을 청구하였습니다. 세부적인 사항은 하기와 같습니다.

구분	내용
청구일	2026.03.04
당사자	신청인 : 얼라인파트너스 자산운용 주식회사 외 2명 사건본인 : DB손해보험 주식회사
내용	정기주주총회 소집 절차 및 결의방법 적법성에 관한 사항 조사
진행상황	2026.03.04 검사인 선임 신청[2026비합30095]

마. 주식의 사무

정관상 신주 인수권의 내용	제8조 (주식의 발행 및 배정 등) ① 회사가 이사회의 결의로 신주를 발행하는 경우 다음 각 호의 방식에 의한다. 1. 주주에게 그가 가진 주식 수에 따라서 신주를 배정하기 위하여 신주인수의 청약을 할 기회를 부여하는 방식 2. 액면총액의 100분의 50을 초과하지 않는 범위 내에서 신사업의 추진, 재무구조 개선 등 회사의 경영상 목적을 달성하기 위하여 필요한 경우 제1호 외의 방법으로 특정한 자(회사의 주주를 포함한다)에게 신주를 배정하기 위하여 신주인수의 청약을 할 기회를 부여하는 방식. 단, 1인에게 부여하는 신주인수권은 신주발생 당시 소유하고 있는 주식을 포함하여 발행주식 총수의 100분의 25를 한도로 한다. 3. 액면총액의 100분의 50을 초과하지 않는 범위 내에서 제1호 외의 방법으로 불특정 다수인(회사의 주주를 포함한다)에게 신주인수의 청약을 할 기회를 부여하고 이에 따라 청약을 한 자에 대하여 신주를 배정하는 방식. 단, 1인에게 부여하는 신주인수권은 신주발생 당시 소유하고 있는 주식을 포함하여 발행주식 총수의 100분의 25를 한도로 한다. ② 회사는 관계 법규에 따라, 제①항에도 불구하고 다음 각 호의 경우에는 이사회의 결의로 주주 외의 자에게 신주를 발행할 수 있다. 1. 자본시장과 금융투자업에 관한 법률(이하 “자본시장법”으로 한다)의 규정에 의하여 우리사주조합원에게 신주를 발행하는 경우 2. 상법 규정에 의하여 주식매수선택권의 행사로 인하여 신주를 발행하는 경우 3. 그 외 자본시장법이나 상법 규정에 의하여 제3자에게 신주를 발행하는 경우 ③ 제①항 제3호의 방식으로 신주를 배정하는 경우에는 이사회의 결의로 다음 각 호의 어느 하나에 해당하는 방식으로 신주를 배정하여야 한다. 1. 신주인수의 청약을 할 기회를 부여하는 자의 유형을 분류하지 아니하고 불특정 다수의 청약자에게 신주를 배정하는 방식

	2. 관계 법령에 따라 우리사주조합원에 대하여 신주를 배정하고 청약되지 아니한 주식까지 포함하여 불특정 다수인에게 신주인수의 청약을 할 기회를 부여하는 방식 3. 주주에 대하여 우선적으로 신주인수의 청약을 할 수 있는 기회를 부여하고 청약되지 아니한 주식이 있는 경우 이를 불특정 다수인에게 신주를 배정받을 기회를 부여하는 방식 4. 투자매매업자 또는 투자중개업자가 인수인 또는 주선인으로서 마련한 수요예측 등 관계 법규에서 정하는 합리적인 기준에 따라 특정한 유형의 자에게 신주인수의 청약을 할 수 있는 기회를 부여하는 방식 ④ 제①항 제2호 및 제3호, 제②항에 따라 신주를 배정하는 경우 상법 제416조 제1호, 제2호, 제2호의2, 제3호 및 제4호에 서정하는 사항을 그 납입기일의 2주 전까지 주주에게 통지하거나 공고하여야 한다. 다만, 제1항 제2호 및 제3호의 경우에 자본시장법 제165조의9에 따라 주요사항보고서를 금융위원회 및 거래소에 공시함으로써 그 통지 및 공고를 갈음할 수 있다.⑤ 제①항 각 호의 어느 하나의 방식에 의해 신주를 발행할 경우에는 발행할 주식의 종류와 수 및 발행가격 등은 이사회의 결의로 정한다. 다만, 이 경우 신주의 발행가격은 자본시장법 등 관련 법규에서 정하는 가격 이상으로 정한다. ⑥ 회사는 제①항에 따라 신주를 배정하는 경우 그 기일까지 신주인수의 청약을 하지 아니하거나 그 가액을 납입하지 아니한 주식이 발생하는 경우에 그 처리방법은 발행가액의 적정성등 관련 법령에서 정하는 바에 따라 이사회 결의로 정한다. ⑦ 회사가 신주를 배정하면서 발생하는 단주에 대한 처리방법은 이사회의 결의로 정한다. ⑧ 회사는 제①항 1호에 따라 신주를 배정하는 경우에는 주주에게 신주인수권증서를 발행하여야 한다.		
결 산 일	12월 31일	정기주주총회	주주명부 폐쇄 기준일로부터 3개월내 (정관 제13조 제2항)
주주명부 폐쇄시기	회사는 매결산기 최종일을 기준일로 하고, 기준일의 익일부터 1 개월간 권리에 대한 주주명부의 기재변경을 정지한다. 다만, 회사가 매결산기 최종일의 2 주간 전에 이사회의 결의로 기준일을 정한 경우 그 기준일의 익일부터 1 개월간 권리에 대한 주주명부의 기재변경을 정지한다. (정관 제11조 제1항)		
주권의 종류	- (주1)		
명의개서 대리인	한국예탁결제원 (051-519-1500), 부산광역시 남구 문현금융로 40 부산국제금융센터(BIFC)		
주주의 특전	상법에 정하는 바에 따름	공고의 방법	- 인터넷 홈페이지(https://www.idbins.com)에 게재 - 전산장애 또는 부득이한 경우 매일경제신문

주1)「주식・사채 등의 전자등록에 관한 법률」 에 따라 주권 및 신주인수권증서에 표시되어야 할 권리가 의무적으로 전환・등록됨에 따라 '주권의 종류' 를 기재하지 않음.

주2) 상기 표의 '주주명부폐쇄시기'는 제54기 정기주주총회 결과 개정된 정관에 따른 것이며, 정관 확인은 당사 홈페이지 회사소개 → 지속가능경영 → 지배구조 → 주주총회 항목 참조

※ (URL) https://www.idbins.com/pc/bizxpress/cmy/cm/FWCOMV5548.shtm

바. 주주총회의사록 요약

주총정보	안 건	결 의 내 용	주요 논의내용
제58기 정기주주총회 (2025.03.21)	- 제1호 의안 : 재무제표 승인의 건	- 가결	- 원안대로 승인(1주당 배당금 6,800원)
	- 제2호 의안 : 정관 일부변경 승인의 건	- 가결	- 원안대로 승인
	- 제3호 의안 : 이사(사외이사 포함) 선임의 건	- 가결	- 사외이사 4명(전선애/윤용로/김철호/박세민)
	- 제4호 의안 : 감사위원회 위원이 되는 사외이사 분리 선임의 건	- 가결	- 정채웅 사외이사(감사위원) 선임
	- 제5호 의안 : 감사위원회 위원 선임의 건	- 가결	- 윤용로/박세민감사위원 선임
	- 제6호 의안 : 이사보수한도 승인의 건	- 가결	- 원안대로 승인(제59기 보수한도 : 60억원)

제57기 정기주주총회 (2024.03.22)	- 제1호 의안 : 재무제표 승인의 건 - 제2-1호 의안 : 정관 일부변경 승인의 건 (이사의 수) - 제2-2호 의안 : 정관 일부변경 승인의 건 (이사의 임기) - 제3호 의안 : 이사(사외이사 포함) 선임의 건 - 제4호 의안 : 감사위원회 위원이 되는 사외이사 분리 선임의 건 - 제5호 의안 : 감사위원회 위원 선임의 건 - 제6호 의안 : 이사보수한도 승인의 건	- 가결 - 가결 - 부결 - 가결 - 가결 - 가결 - 가결	- 원안대로 승인(1주당 배당금 5,300원) - 원안대로 승인(제24조 이사의 수) - 찬성 정족수 미달(제26조 이사의 임기) - 사외이사 4명(최정호/전선애/윤용로/김철호), 사내이사 3명(김정남/정종표/박기현) 선임 - 정채웅 사외이사(감사위원) 선임 - 최정호/전선애 감사위원 선임 - 원안대로 승인(제58기 보수한도 : 60억원)
제56기 정기주주총회 (2023.03.24)	- 제1호 의안 : 재무제표 승인의 건 - 제2호 의안 : 정관 일부변경 승인의 건 - 제3호 의안 : 이사(사외이사 포함) 선임의 건 - 제4호 의안 : 감사위원회 위원이 되는 사외이사 분리 선임의 건 - 제5호 의안 : 감사위원회 위원 선임의 건 - 제6호 의안 : 이사보수한도 승인의 건	- 가결 - 가결 - 가결 - 가결 - 가결 - 가결	- 원안대로 승인(1주당 배당금 4,600원) - 원안대로 승인(배당기준일 기준 변경) - 최정호/전선애 사외이사, 남승형 사내이사 선임 - 정채웅 사외이사(감사위원) 선임 - 최정호/전선애 감사위원 선임 - 원안대로 승인(제57기 보수한도 : 60억원)
제55기 정기주주총회 (2022.03.25)	- 제1호 의안 : 재무제표 승인의 건 - 제2호 의안 : 이사(사외이사 포함) 선임의 건 - 제3호 의안 : 감사위원회 위원이 되는 사외이사 분리 선임의 건 - 제4호 의안 : 감사위원회 위원 선임의 건 - 제5호 의안 : 이사보수한도 승인의 건	- 가결 - 가결 - 가결 - 가결 - 가결	- 원안대로 승인(1주당 배당금 3,500원) - 최정호/문정숙 사외이사 - 정채웅 사외이사(감사위원) 선임 - 최정호/문정숙 감사위원 선임 - 원안대로 승인(제56기 보수한도 : 60억원)
제54기 정기주주총회 (2021.03.26)	- 제1호 의안 : 재무제표 승인의 건 - 제2호 의안 : 정관 일부변경 승인의 건 - 제3호 의안 : 이사(사외이사 포함) 선임의 건 - 제4호 의안 : 감사위원회 위원이 되는 사외이사 분리 선임의 건 - 제5호 의안 : 감사위원회 위원 선임의 건 - 제6호 의안 : 이사보수한도 승인의 건	- 가결 - 가결 - 가결 - 가결 - 가결 - 가결	- 원안대로 승인(1주당 배당금 2,200원) - 원안대로 승인 - 최정호/문정숙 사외이사, 김정남/정종표 사내이사 선임 - 김성국 사외이사(감사위원) 선임 - 최정호/문정숙 감사위원 선임 - 원안대로 승인(제55기 보수한도 : 60억원)

주1) 제57기 정기주주총회 제2-2호 의안(이사의 임기)은 찬성 정족수 미달로 부결됨
이외 나머지 안건은 모두 가결됨

주2) 제59기 정기주주총회 안건은 DART에 공시된 [기재정정]주주총회소집공고 (2026.03.03) 또는 [기재정정]의결권대리행사권유참고서류 (2026.03.03) 공시를 참고하시기 바랍니다.

VII. 주주에 관한 사항

1. 최대주주 및 그 특수관계인에 관한 사항

가. 최대주주 및 특수관계인의 주식소유 현황

(기준일 : 2025년 12월 31일) (단위 : 주, %)

성 명	관 계	주식의 종류	소유주식수 및 지분율				비고
			기 초		기 말		
			주식수	지분율	주식수	지분율	
김남호	본인	보통주	6,379,520	9.01	6,379,520	9.19	-
김준기	친인척	보통주	4,208,500	5.94	4,208,500	6.07	-
김주원	친인척	보통주	2,229,640	3.15	2,229,640	3.21	-
DB김준기문화재단	기타 단체	보통주	3,539,070	5.00	3,539,070	5.10	-
김영만	계열사 임원	보통주	1,500	0.00	1,500	0.00	-
이정민	계열사 임원	보통주	400	0.00	400	0.00	-
조민성	계열사 임원	보통주	1,333	0.00	1,333	0.00	-
남승형	임원	보통주	200	0.00	200	0.00	-
임대순	계열사임원	보통주	270	0.00	0	0.00	계열회사 등기임원 퇴임
김정남	임원	보통주	103,000	0.15	103,000	0.15	-
이범욱	계열사임원	보통주	300	0.00	0	0.00	주식 전량 매도
강운식	계열사임원	보통주	0	0.00	244	0.00	주식 매수
DB Inc.	계열사	보통주	0	0.00	600,000	0.86	주식 매수
DB하이텍	계열사	보통주	0	0.00	350,000	0.50	주식 매수
이승주	계열사임원	보통주	0	0.00	100	0.00	계열회사 등기임원 선임
디비손해보험사내근로복지기금	기타	보통주	0	0.00	600,000	0.86	DB손해보험(주) 자기주식 수증
계		보통주	16,463,733	23.25	18,013,507	25.96	-
		-	-	-	-	-	-

주1) 기초는 2025.01.01 기준이고 기말은 2025.12.31 기준

주2) 기초 : 2024.12.05 최대주주등소유주식변동신고서 (한국거래소 공시) 참조

기말 : 2025.12.31 최대주주등소유주식변동신고서 (한국거래소 공시) 참조

주3) 2025.12.26 자기주식 소각으로 발행주식 총수 변동 (기초:70,800,000주, 기말:69,384,000주)

□ 최대주주등의 주식에 대한 주요 계약 현황

(기준일 : 2025년 12월 31일) (단위 : 주, %)

성명 (명칭)	최대주주와의 관계	주식등의 종류	주식수	지분율	계약 상대방	내 용
김남호	본인	보통주	35,718	0.05	한국투자증권	주식담보 계약
김남호	본인	보통주	1,300,000	1.87	한국증권금융	주식담보 계약
김남호	본인	보통주	252,897	0.36	하나증권	주식담보 계약
김남호	본인	보통주	98,410	0.14	대신증권	주식담보 계약
김남호	본인	보통주	88,939	0.13	한국투자증권	주식담보 계약
김남호	본인	보통주	58,143	0.08	대신증권	주식담보 계약

김준기	친인척	보통주	1,150,000	1.66	하나은행	주식담보 계약
김준기	친인척	보통주	560,000	0.81	하나은행	주식담보 계약
김준기	친인척	보통주	672,000	0.97	광주은행	주식담보 계약
김준기	친인척	보통주	226,500	0.33	한국산업은행	제3자 채무에 대한 담보
김준기	친인척	보통주	1,600,000	2.31	한국증권금융	주식담보 계약
김주원	친인척	보통주	240,000	0.35	하나은행	주식담보 계약
김주원	친인척	보통주	522,293	0.75	하나금융투자	주식담보 계약
김주원	친인척	보통주	263,158	0.38	교보증권	주식담보 계약

주1) 위 사항은 최대주주 등이 공시한 주식 등의 대량보유상황보고서에 기재된 사항을 바탕으로 작성된 자료임

□ 최대주주 변동내역

(기준일 : 2025년 12월 31일) (단위 : 주, %)

변동일	최대주주명	소유주식수	지분율	변동원인	비 고
2014.09.25	김남호	22,132,431	31.26	- 특별관계자 김하중 주식매도	-
2014.10.17	김남호	22,064,400	31.16	- 특별관계자 이순병 주식매도	-
2014.12.31	김남호	22,074,500	31.18	- 특별관계자(김성, 문수원) 추가	-
2015.10.08	김남호	22,057,181	31.16	- 특별관계자 이순병 특별관계 해소	-
2015.11.19	김남호	16,475,181	23.27	- 최대주주(김남호) 및 특별관계자(김준기, 김주원) 주식매도	-
2015.12.23	김남호	16,463,820	23.25	- 특별관계자 김하중 주식매도	-
2015.12.24	김남호	16,463,820	23.25	- 특별관계자 김하중 주식매도	-
2015.12.28	김남호	16,463,820	23.25	- 특별관계자 김하중 주식매도	-
2016.12.22	김남호	16,464,220	23.25	- 특별관계자 문수원 주식매입	-
2017.03.17	김남호	16,465,720	23.26	- 특별관계자(김영만) 추가	-
2017.03.23	김남호	16,467,270	23.26	- 특별관계자(이존하, 허대회) 추가	-
2017.12.22	김남호	16,450,280	23.23	- 특별관계자 곽제동 주식매도	-
2018.01.01	김남호	16,445,030	23.23	- 계열회사 임원(김성) 퇴임에 따른 특별관계자 제외 - 계열회사 임원(윤석준) 선임에 따른 특별관계자 추가	-
2018.03.27	김남호	16,446,030	23.23	- 계열회사 임원(조원성) 선임에 따른 특별관계자 추가	-
2019.01.01	김남호	16,445,230	23.23	- 계열회사 임원(이존하) 퇴임에 따른 특별관계자 제외 - 계열회사 임원(이범욱) 선임에 따른 특별관계자 추가	-
2020.01.01	김남호	16,440,556	23.22	- 계열회사 임원(문수원, 윤석준, 이범욱) 퇴임에 따른 특별관계자 제외 - 계열회사 임원(최홍준, 심재철, 김창호) 선임에 따른 특별관계자 추가	-
2020.02.07	김남호	16,440,756	23.22	- 특별관계자 심재철 주식매입	-
2020.03.23	김남호	16,441,156	23.22	- 특별관계자 심재철 주식매입	-
2020.04.17	김남호	16,434,156	23.21	- 계열회사 임원(곽제동) 퇴임에 따른 특별관계자 제외	-
2020.08.31	김남호	16,432,656	23.21	- 특별관계자(김영만) 제외 : 당사 임원 퇴임	-
2020.09.16	김남호	16,434,156	23.21	- 계열회사 임원(김영만) 선임에 따른 특별관계자 추가	-
2021.01.01	김남호	16,433,916	23.21	- 계열회사 임원(허대회) 퇴임에 따른 특별관계자 제외 - 계열회사 임원(조화태) 선임에 따른 특별관계자 추가	-
2021.03.31	김남호	16,432,916	23.21	- 계열회사 임원(심재철) 퇴임에 따른 특별관계자 제외	-

2021.09.27	김남호	16,433,678	23.21	- 계열회사 임원(최재붕) 선임에 따른 특별관계자 추가 - 계열회사 임원(문진욱) 선임에 따른 특별관계자 추가	-
2021.11.11	김남호	16,433,760	23.21	- 계열회사 임원(최재붕) 주식매입	-
2021.12.01	김남호	16,435,364	23.21	- 계열회사 임원(조원성, 김창호) 퇴임에 따른 특별관계자 제외 - 계열회사 임원(임재환) 선임에 따른 특별관계자 추가	-
2021.12.29	김남호	16,435,427	23.21	- 계열회사 임원(최재붕) 퇴임에 따른 특별관계자 제외 - 계열회사 임원(이정민) 선임에 따른 특별관계자 추가	-
2022.02.03	김남호	16,434,920	23.21	- 계열회사 임원(문진욱) 주식매도	-
2022.11.30	김남호	16,434,854	23.21	- 계열회사 임원(최홍준) 퇴임에 따른 특별관계자 제외 ('22.11.30) - 계열회사 임원(신배식) 선임에 따른 특별관계자 추가 ('22.12.01)	-
2022.12.27	김남호	16,438,792	23.22	- 계열회사 임원(조민성) 선임에 따른 특별관계자 추가	-
2023.03.23	김남호	16,365,992	23.12	- 발행회사 임원(김정남) 퇴임에 따른 특별관계자 제외 ('23.03.23) - 발행회사 임원(남승형) 선임에 따른 특별관계자 추가 ('23.03.24)	-
2023.04.20	김남호	16,365,492	23.12	- 계열회사 임원(조민성) 소유 주식 일부 매도	-
2023.12.01	김남호	16,365,762	23.12	- 계열회사 임원(임대순) 선임에 따른 특별관계자 추가	-
2024.01.23	김남호	16,365,764	23.12	- 계열회사 임원(신배식) 소유 주식 일부 매입	-
2024.02.06	김남호	16,363,659	23.11	- 계열회사 임원(조민성) 소유 주식 일부 매도	-
2024.03.22	김남호	16,466,659	23.26	- 발행회사 임원(김정남) 선임에 따른 특별관계자 추가	-
2024.04.16	김남호	16,466,667	23.26	- 계열회사 임원(신배식) 소유 주식 일부 매입	-
2024.11.30	김남호	16,463,433	23.25	- 계열회사 임원(조화태, 신배식, 임재환) 퇴임에 따른 특별관계자 제외 ('24.11.30)	-
2024.12.01	김남호	16,463,733	23.25	- 계열회사 임원(이범욱) 선임에 따른 특별관계자 추가 ('24.12.01)	-
2025.04.08	김남호	16,463,977	23.25	- 계열회사 임원(강운식) 주식매입	-
2025.05.09	김남호	16,587,038	23.43	- 계열회사(DB Inc.) 주식매입	주3)
2025.07.01	김남호	17,087,977	24.14	- 계열회사(DB Inc., DB하이텍) 주식매입	주4)
2025.08.25	김남호	17,225,977	24.33	- 계열회사(DB하이텍) 주식매입	주5)
2025.10.24	김남호	17,305,977	24.44	- 계열회사(DB하이텍) 주식매입	-
2025.12.03	김남호	17,413,407	24.60	- 계열회사(DB하이텍) 주식매입 - 계열회사 임원(임대순) 퇴임에 따른 특별관계자 제외 ('25.11.30) - 계열회사 임원(이범욱) 소유 주식 전량 매도	-
2025.12.27	김남호	18,013,507	25.96	- 디비손해보험사내근로복지기금 특별관계자 추가 ('25.12.26) - 계열회사 임원(이승주) 선임에 따른 특별관계자 추가 ('25.12.27)	-

주1) 상기 최대주주 변동 내역은 최대주주 및 특수관계인의 소유 주식수, 지분율에 대한 변동 사항을 나타냄 (전체 소유주식수의 변동이 없는 대차계약체결은 포함하지 아니함)

주2) 상기 변동일은 지분변동일이며, 상기 소유주식수는 최대주주 및 특수관계인이 소유한 주식의 합이고, 상기 지분율은 총 발행주식수(70,800,000주)에 대한 비율임

주3)

- 계열회사(DB Inc.) 주식 매입 기간 : 2025.05.09 ~ 2025.06.26 (총 123,061주)
- 2025.06.25 최대주주등소유주식변동신고서 (한국거래소 공시) 참조

주4)

- 계열회사(DB Inc.) 주식 매입 기간 : 2025.07.01 ~ 2025.08.12 (총 476,939주)
- 계열회사(DB하이텍) 주식 매입 기간 : 2025.08.19 ~ 2025.08.22 (총 24,000주)
- 2025.08.21 최대주주등소유주식변동신고서 (한국거래소 공시) 참조

주5)

- 계열회사(DB하이텍) 주식 매입 기간 : 2025.08.25 ~ 2025.09.30 (총 138,000주)
- 2025.10.23 최대주주등소유주식변동신고서 (한국거래소 공시) 참조

나. 최대주주의 주요경력 및 개요
- 학력 사항 : 워싱턴대학교 대학원 경영학 석사
 - 최근 5년간 주요 경력

최대주주 성명	직위	주요경력(최근 5년간)		
		기간	경력사항	겸임현황
김남호	現) DB그룹 회장	2009년 01월 ~ 2013년 07월	동부제철(주) 근무	-
		2013년 08월 ~ 2015년 04월	동부팜한농(주) 근무	-
		2015년 04월 ~ 2016년 12월	DB생명보험(주) 근무	-
		2017년 01월 ~ 2020년 06월	DB손해보험(주) 근무	-
		2020년 07월 ~ 보고기준일 현재	DB그룹 회장	-

다. 최대주주의 최대주주(법인 또는 단체)의 개요
- 해당 사항 없음

라. 최대주주 및 그 특수관계인이 계약 당사자인 주주간 계약(이행내용 포함)
- 해당 사항 없음

2. 주식의 분포

□ 주식 소유현황

(기준일 : 2025년 12월 31일) (단위 : 주)

구분	주주명	소유주식수	지분율(%)	비고
5% 이상 주주	김남호	6,379,520	10.52	-
	김준기	4,208,500	6.94	-
	DB손해보험(주)	8,740,531	14.41	주3)
	DB김준기문화재단 (구 동부문화재단)	3,539,070	5.84	-
	국민연금공단	5,081,956	8.38	-
우리사주조합		-	-	-

주1) 상기 자료는 2025년 12월 31일 기준 한국예탁결제원 자료 및 주식등의대량보유상황보고서상 보유현황을 기준으로 작성되었음
주2) 상기 지분율은 작성기준일(2025.12.31) 기준 총 주식수(69,384,000주) 중 의결권 없는 자기주식(8,740,531주)을 제외한 의결권 있는 발행 주식 총수(60,643,469주) 대비 비율임
주3) 상기 표 內 DB손해보험자사주는 작성기준일(2025.12.31) 기준 자기주식수임

□ 소액주주현황

(기준일 : 2025년 12월 31일) (단위 : 주)

구 분	주주			소유주식			비 고
	소액 주주수	전체 주주수	비율 (%)	소액 주식수	총발행 주식수	비율 (%)	
소액주주	18,670	18,690	99.91	37,545,416	69,384,000	54.13	-

3. 최근 6개월 간의 주가 및 주식 거래실적

(단위 : 원, 주)

종 류		2025년 7월	2025년 8월	2025년 9월	2025년 10월	2025년 11월	2025년 12월
보통주	최 고	145,400	132,000	145,500	136,400	144,000	131,100
	최 저	123,400	122,500	136,600	126,800	119,300	119,900
	평 균	133,558	128,479	140,997	132,220	129,304	125,404
월간거래량		5,609,753	3,095,775	3,891,941	3,450,767	4,137,147	3,802,978
월간 최고 일거래량		364,347	234,251	259,656	322,795	313,234	547,965
월간 최저 일거래량		130,572	59,216	111,174	121,816	121,472	94,135

주1) 상기 최고/최저주가는 종가 기준임
주2) 상기 평균주가는 가중산술평균 주가임

VIII. 임원 및 직원 등에 관한 사항

1. 임원 및 직원 등의 현황

가. 임원 현황

(기준일 : 2025년 12월 31일) (단위 : 주)

성명	성별	출생년월	직위	등기임원 여부	상근 여부	담당 업무	주요경력	소유주식수		최대주주와의 관계	재직기간	임기 만료일
								의결권 있는 주식	의결권 없는 주식			
김정남	남	1952년 10월	부회장	사내이사	상근	전사 경영자문	- 동국대 행정학 - (現)DB손해보험 부회장 - (前)DB손해보험 개인사업부문장 - (前)DB손해보험 신사업부문장 - (前)DB손해보험 대표이사 부회장	103,000	-	임원(등기)	2024.03.22~	2027.03.22
정중표	남	1962년 03월	대표이사 사장	사내이사	상근	전사 경영총괄	- 연세대 법학 - (現)DB손해보험 대표이사 사장 - (前)DB손해보험 인사지원팀장 - (前)DB손해보험 법인사업부문장 - (前)DB손해보험 개인사업부문장	-	-	임원(등기)	2021.03.26~	2027.03.26
정채웅	남	1953년 05월	이사	사외이사	비상근	감사위원회 위원장 보수위원회 위원장 위험관리위원회 위원 임원후보추천위원회 위원 (임원후보추천위원회 추천)	- 美 콜로라도대 경제학 석사 - (前)재정경제부 대외협력대사실 과장 - (前)금융감독위원회 기획행정실 실장 - (前)보험개발원 원장	-	-	임원(등기)	2022.03.25~	2026.03.25
전선애	여	1963년 09월	이사	사외이사	비상근	ESG위원회 위원장 보수위원회 위원 내부통제위원회 위원 (임원후보추천위원회 추천)	- 美 오하이오주립대 경제학 박사 - (現)중앙대학교 국제대학원 학장 - (現)하나카드(주) 사외이사 - (前)한국금융학회 부회장 - (前)한국여성경제학회 회장	-	-	임원(등기)	2023.03.24~	2026.03.21
윤용로	남	1955년 10월	이사	사외이사	비상근	위험관리위원회 위원장 감사위원회 위원 임원후보추천위원회 위원 (임원후보추천위원회 추천)	- 美 미네소타대학교 행정학 석사 - (現)코람코자산신탁 회장(이사회 의장) - (前)금융감독위원회 부위원장 - (前)제22대 기업은행 은행장 - (前)한국외환은행 은행장	-	-	임원(등기)	2024.03.22~	2026.03.21
김철호	남	1955년 07월	이사	사외이사	비상근	임원후보추천위원회 위원장 보수위원회 위원 내부통제위원회 위원 (임원후보추천위원회 추천)	- 서울대학교 의학 박사 - (現)분당서울대병원 외래진료 의사 - (前)분당서울대학교병원 노인의료센터장 - (前)분당서울대학교병원 진료부원장 - (前)대한노인병학회장/고혈압학회장 - (前)서울대학교의과대학 내과학교실 교수	-	-	임원(등기)	2024.03.22~	2026.03.22
박세민	남	1963년 04월	이사	사외이사	비상근	내부통제위원회 위원장 감사위원회 위원 위험관리위원회 위원 (임원후보추천위원회추천)	- 英 브리스톨대학교 보험법 박사 - (現)고려대 법학전문대학원 교수 - (前)금융감독자문위원회 보험분과 위원장(금융감독원) - (前)손해보험협회 신상품 심의위원회 위원 - (前)생명보험협회 신상품 심의위원회 위원	-	-	임원(등기)	2025.03.21~	2026.03.21

박제광	남	1963년 04월	부사장	미등기	상근	경영기획실장	-서울대/경영학 -신사업부문장, 전략혁신팀장	-	-	-	2013.04.01~	-
김춘곤	남	1964년 12월	부사장	미등기	상근	보험연구	-서울대/지구과학교육학 -전략사업부문장,인사팀장	-	-	-	2013.04.01~	-
이범욱	남	1964년 09월	부사장	미등기	상근	감사실장	-한양대/행정학 -보상기획팀장,장기보상본부장,고객지원팀장,신채널사업본부장, 보상서비스실장	-	-	계열회사 임원	2015.01.10~	-
고영주	남	1964년 07월	부사장	미등기	상근	보험연구	-고려대/영어영문학 -경영기획/경영지원실장,전략혁신팀장,준법감시팀장,보험금융연구, 법인마케팅팀장	-	-	-	2014.04.01~	-
황성배	남	1966년 08월	부사장	미등기	상근	자산운용부문장	-충남대/회계학, 연세대/경영학(석) -DB생명 자산운용부문 부사장, DB손해보험 재무기획본부장	-	-	-	2024.01.01~	-
남승형	남	1968년 06월	부사장	사내이사	상근	경영지원실장	- 서강대 재무관리학 석사 - (現)DB손해보험 경영지원실장 - (前)DB손해보험 U/W팀장 - (前)DB손해보험 경영관리팀장	200	-	임원(등기)	2023.03.24~	2026.03.24
안승기	남	1967년 03월	부사장	미등기	상근	개인사업부문장	-성균관대/경제학 -개인마케팅팀장/마케팅전략팀장	606	-	-	2018.01.01~	-
박기현	남	1969년 12월	부사장	사내이사	상근	해외사업부문장	- 美 Rutgers 대학 MBA - (現)DB손해보험 해외사업부문장 - (前)DB손해보험 전략기획본부장	-	-	임원(등기)	2024.03.22~	2027.03.22
심재철	남	1969년 07월	상무	미등기	상근	신사업부문장	-고려대/사회학 - 인사지원본부장	1,000	-	-	2019.01.01~	-
최혁승	남	1969년 06월	상무	미등기	상근	법인사업부문장	-명지대/정치외교학 -법인1/법인2사업본부장	-	-	-	2020.01.01~	-
장용준	남	1970년 07월	상무	미등기	상근	고객상품전략실장	-건국대/무역학 - 장기업무본부장, 장기상품본부장	210	-	-	2020.01.01~	-
조화태	남	1969년 08월	상무	미등기	상근	보상서비스실장	-경북대/공법학 -보상기획팀장, 자동차보상본부장	210	-	-	2021.01.01~	-
김학출	남	1966년 12월	상무	미등기	상근	계리지원본부장 (선임계리사)	-전북대/경제학 -자동차업무팀장	-	-	-	2019.01.01~	-
김강욱	남	1968년 01월	상무	미등기	상근	베트남법인장	-국민대/무역학	-	-	-	2020.01.01~	-
권순철	남	1968년 01월	상무	미등기	상근	홍보본부장	-고려대/신문방송학	-	-	-	2021.01.01~	-
안복남	남	1970년 12월	상무	미등기	상근	IT지원본부장	-한국외국어대/법학, 한양대/법학(석) -정보보호팀장, 준법감시본부장	-	-	-	2021.01.01~	-
김병은	남	1976년 04월	상무	미등기	상근	경영관리본부장	-서울대/법학 -법인마케팅본부장	-	-	최대주주의 혈족4촌	2021.12.01~	-
권순태	남	1968년 09월	상무	미등기	상근	전략사업부문장	-고려대/행정학 - 전략사업본부장, 전략1사업본부장, GA마케팅본부장	-	-	-	2021.12.01~	-
현열석	남	1971년 02월	상무	미등기	상근	강북사업본부장	-중앙대/정치외교학 - 강남사업본부장	-	-	-	2021.12.01~	-
송민호	남	1970년 07월	상무	미등기	상근	GA마케팅본부장	-고려대/농업경제학 -마케팅전략팀장, 개인마케팅본부장	-	-	-	2021.12.01~	-
박인배	남	1971년 10월	상무	미등기	상근	재무심사본부장	-뉴욕주립대/경영학	-	-	-	2021.12.01~	-
김장락	남	1968년 09월	상무	미등기	상근	경인사업본부장	-영남대/경영학 - 영업교육본부장	-	-	-	2021.12.01~	-
최재붕	남	1971년 08월	상무	미등기	상근	신사업마케팅본부장	-고려대/정치외교학 -경영관리본부장	-	-	-	2021.12.01~	-
문창준	남	1971년 08월	상무	미등기	상근	장기업무본부장	-부산대/경제학 -GA마케팅본부장	-	-	-	2021.12.01~	-
손석기	남	1973년 01월	상무	미등기	상근	해외사업지원	-고려대/한국사학 -미주사업본부장, 일반업무본부장	-	-	-	2021.12.01~	-

정광수	남	1971년 05월	상무	미등기	상근	전략1사업본부장	-전남대/경영학 -전략2사업본부장	-	-	-	2022.12.01~	-
곽경섭	남	1970년 08월	상무	미등기	상근	개인마케팅본부장	-동아대/경제학 -강북사업본부장, 영업교육본부장	-	-	-	2022.12.01~	-
신수호	남	1970년 08월	상무	미등기	상근	강남사업본부장	-건국대/체육교육학 -부산사업본부장	-	-	-	2022.12.01~	-
이강진	남	1969년 01월	상무	미등기	상근	리스크관리본부장(CRO)	-성균관대/수학	-	-	-	2022.12.01~	-
김태훈	남	1969년 10월	상무	미등기	상근	법인1사업본부장	-한국외국어대/이태리어 -법인3사업본부장	-	-	-	2022.12.01~	-
김성훈	남	1971년 02월	상무	미등기	상근	자동차업무본부장	-고려대/한국사학	55	-	-	2022.12.01~	-
문진욱	남	1971년 11월	상무	미등기	상근	마케팅전략본부장 (兼)뱃보험사업TFT파트장	-한양대/체육학	978	-	-	2022.12.01~	-
신배식	남	1971년 04월	상무	미등기	상근	장기보상본부장	-성균관대/산업심리학 -보상기획본부장	90	-	-	2022.12.01~	-
임장희	남	1971년 06월	상무	미등기	상근	자산운용본부장	-건국대/부동산학, 건국대/부동산학(석) - 자산운용2본부장	-	-	-	2022.12.01~	-
이민우	남	1973년 07월	담당	미등기	상근	법인2사업본부장	-한국외대/서반아어학	-	-	-	2023.07.10~	-
박정호	남	1970년 10월	담당	미등기	상근	충청호남사업본부장	-충남대/회계학	-	-	-	2023.12.01~	-
김승철	남	1971년 04월	담당	미등기	상근	대구사업본부장	-동아대/경기지도학	-	-	-	2023.12.01~	-
이홍근	남	1972년 02월	담당	미등기	상근	법인3사업본부장	-국민대/경영학	-	-	-	2023.12.01~	-
정경진	남	1971년 09월	담당	미등기	상근	미주사업본부장	-성균관대/통계학	-	-	-	2023.12.01~	-
조석구	남	1971년 05월	담당	미등기	상근	재무기획본부장	-한국외국어대/행정학	-	-	-	2024.01.01~	-
김병덕	남	1970년 05월	담당	미등기	상근	영업교육본부장	-단국대/화학공학 -충청사업본부장	-	-	-	2024.07.01~	-
임혁수	남	1971년 09월	담당	미등기	상근	자동차보상본부장	-충남대/정치외교학	-	-	계열회사 임원	2024.12.01~	-
이상식	남	1970년 05월	담당	미등기	상근	부산사업본부장	-부산대/독어독문학	-	-	-	2024.12.01~	-
박종호	남	1972년 07월	담당	미등기	상근	준법감시본부장 (준법감시인)	-한양대/국어국문학	-	-	-	2024.12.01~	-
권오경	남	1974년 05월	담당	미등기	상근	인터넷사업본부장	-한양대/경제학	-	-	-	2024.12.01~	-
김남윤	남	1973년 05월	담당	미등기	상근	해외전략본부장	-건국대/행정학	-	-	-	2024.12.01~	-
김영희	남	1972년 08월	담당	미등기	상근	인사지원본부장	-경북대/경제학	-	-	-	2024.12.01~	-
한정일	남	1974년 04월	담당	미등기	상근	보상기획본부장	-동아대/자원경제학	-	-	계열회사 임원	2024.12.01~	-
강미란	여	1972년 04월	담당	미등기	상근	전략2사업본부장	-전주대/보험학	-	-	-	2024.12.01~	-
장영석	남	1971년 09월	담당	미등기	상근	소비자보호본부장 (CCO)	-고려대/지리교육과	246	-	-	2025.12.01~	-
서병철	남	1971년 10월	담당	미등기	상근	다이렉트사업본부장	-서울대/농업교육학	-	-	-	2025.12.01~	-
이용제	남	1973년 09월	담당	미등기	상근	신채널사업본부장	-건국대/응용통계학	-	-	-	2025.12.01~	-
차주용	남	1974년 01월	담당	미등기	상근	법인마케팅본부장	-서강대/경제학, 고려대/기업교육학(석)	-	-	-	2025.12.01~	-
배성원	남	1974년 05월	담당	미등기	상근	일반업무본부장	-고려대/불어불문학, City Univ. London/RISK MGMT&INSURANCE(석)	-	-	-	2025.12.01~	-
정영록	남	1975년 03월	담당	미등기	상근	총무지원본부장	-한신대/중국지역학, 연세대/경제학(석)	-	-	-	2025.12.01~	-
임학빈	남	1977년 01월	담당	미등기	상근	장기상품본부장	-한국외국어대/경제학, 한국외국어대/경제학(석)	-	-	-	2025.12.01~	-
김대희	남	1975년 05월	담당	미등기	상근	정보보호본부장 (CISO,CPO, 고객정보관리인, 신용정보관리보호인)	-한국외국어대/컴퓨터공학, 연세대/정보시스템학(석)	-	-	-	2025.12.01~	-
조민성	남	1976년 11월	담당	미등기	상근	전략혁신본부장	-서울대/농경제학과	1,333	-	계열회사 임원	2025.12.01~	-

※ 재직기간의 경우 등기임원은 등기임원 최초 선임일, 미등기임원은 최초 임원 선임일로 기재

※ 지배구조 선진화에 따른 이사회 확대로 장기간 이사회 의장을 역임한 김정남 부회장을 사내이사로 재선임(2023.03.23 사임 후 2024.03.22 재선임)

※ 최정호 사외이사 : 2025.03.20 일신상의 사유로 퇴임

※ 박기현 : 2025.10.01일자로 상무에서 부사장으로 승진

※ 일신상의 사유로 퇴임(2025.11.30) : 박성식 부사장, 이창수 부사장, 심성용 상무, 한순철 상무, 임성훈 상무, 조성호 담당, 박권일 담당, 허문회 담당, 심진섭 담당, 박성희 담당

※ 최대주주와의 관계는 최근 공시된 최대주주등소유주식변동신고서의 내용 등을 바탕으로 작성

나. 등기임원 선임 후보자 및 해임 대상자 현황

(기준일 : 2025년 12월 31일)

구분	성명	성별	출생년월	사외이사 후보자 해당여부	주요경력	선·해임 예정일	최대주주와의 관계
선임	정채웅	남	1953년 05월	사외이사	법무법인(유) 광장 고문 삼일회계법인 고문 보험개발원 원장 금융감독위원회 기획행정실 실장	2026년 03월 20일	없음
선임	전선애	여	1963년 09월	사외이사	하나카드 사외이사 중앙대 국제대학원 학장 손보협회 규제개혁위원 한국여성경제학회 회장 예금보험공사 자산운용위원회 자문위원	2026년 03월 20일	없음
선임	박세민	남	1963년 04월	사외이사	고려대 법학전문대학원 교수 삼성화재해상보험 사외이사 겸 감사위원 금융감독자문위원회 보험분과 위원장(금융감독원) 상법 보험법 개정위원회 손해보험 소위원장 손해보험협회 신상품 심의위원회 위원 생명보험협회 신상품 심의위원회 위원	2026년 03월 20일	없음
선임	김소희	여	1963년 02월	사외이사	동양장학재단 사외이사 공무원연금공단 자산운용위원회 자산운용 심의위 코리안리 재보험 사외이사 예금보험공사 사외이사 AIG손해보험 CFO 맥쿼리신한인프라자산운용 재무운영본부 이사	2026년 03월 20일	없음
선임	이현승	남	1966년 11월	사외이사	LHS자산운용 회장 OCI홀딩스 사외이사 KB자산운용 대표이사 사장 한국기업지배구조원 기업지배구조위원회 위원 코람코자산운용 대표이사 사장 SK증권 대표이사 사장 GE 에너지코리아 대표이사	2026년 03월 20일	없음
선임	민수아	여	1971년 08월	사외이사	(재) 서울투자진흥재단 인사위원회 위원 삼성액티브자산운용(주) 상임고문 삼성액티브자산운용(주) 대표이사 삼성액티브자산운용(주) 총괄 CIO 삼성액티브자산운용(주) Value 운용본부 본부장(상무) 삼성자산운용(주) Value 운용본부 본부장 삼성자산운용(주) 주식운용본부 펀드매니저 (팀장) 인피니티투자자문(주) 주식운용본부 이사 LIG손해보험(주) 투자팀	2026년 03월 20일	없음

선임	최흥범	남	1976년 11월	사외이사	(주)에스엠티에이아이 이사 (주)스몰티켓 CFO 삼정KPMG Digital 본부 Partner AIG손해보험(주), Associate Vice President 라이나생명보험(주), Digital Strategy & Heyday Division, Director Accenture, Strategy Consulting, Senior Manager (Korea) LG전자(주), H&A사업본부 Strategic Planning Team, Manager Accenture, Sr. Consultant Willis Towers Watson (舊 Watson Wyatt), Consultant	2026년 03월 20일	없음
선임	정채웅	남	1953년 05월	감사위원회 위원	법무법인(유) 광장 고문 삼일회계법인 고문 보험개발원 원장 금융감독위원회 기획행정실 실장	2026년 03월 20일	없음
선임	김소희	여	1963년 02월	감사위원회 위원	동양장학재단 사외이사 공무원연금공단 자산운용위원회 자산운용 심의위 코리안리 재보험 사외이사 예금보험공사 사외이사 AIG손해보험 CFO 맥쿼리신한인프라자산운용 재무운영본부 이사	2026년 03월 20일	없음
선임	이현승	남	1966년 11월	감사위원회 위원	LHS자산운용 회장 OCI홀딩스 사외이사 KB자산운용 대표이사 사장 한국기업지배구조원 기업지배구조위원회 위원 코람코자산운용 대표이사 사장 SK증권 대표이사 사장 GE 에너지코리아 대표이사	2026년 03월 20일	없음
선임	민수아	여	1971년 08월	감사위원회 위원	(재) 서울투자진흥재단 인사위원회 위원 삼성액티브자산운용(주) 상임고문 삼성액티브자산운용(주) 대표이사 삼성액티브자산운용(주) 총괄 CIO 삼성액티브자산운용(주) Value 운용본부 본부장(상무) 삼성자산운용(주) Value 운용본부 본부장 삼성자산운용(주) 주식운용본부 펀드매니저 (팀장) 인피니티투자자문(주) 주식운용본부 이사 LIG손해보험(주) 투자팀	2026년 03월 20일	없음
선임	최흥범	남	1976년 11월	감사위원회 위원	(주)에스엠티에이아이 이사 (주)스몰티켓 CFO 삼정KPMG Digital 본부 Partner AIG손해보험(주), Associate Vice President 라이나생명보험(주), Digital Strategy & Heyday Division, Director Accenture, Strategy Consulting, Senior Manager (Korea) LG전자(주), H&A사업본부 Strategic Planning Team, Manager Accenture, Sr. Consultant Willis Towers Watson (舊 Watson Wyatt), Consultant	2026년 03월 20일	없음
선임	남승형	남	1968년 06월	사내이사	DB손해보험 경영지원실장 DB손해보험 U/W팀장 DB손해보험 경영관리팀장	2026년 03월 20일	없음

* 선・해임 예정일 : 제59기 정기주주총회일
* 제59기 정기주주총회 안건에는 임원 해임 안건 없음

다. 직원 등 현황

(기준일 : 2025년 12월 31일) (단위 : 천원)

직원										소속 외 근로자			비고
사업부문	성별	직 원 수				합 계	평 균 근속연수	연간급여 총 액	1인평균 급여액	남	여	계	
		기간의 정함이 없는 근로자		기간제 근로자									
		전체	(단시간 근로자)	전체	(단시간 근로자)								
보험업	남	1,954	1	79	5	2,033	13년 6월	289,139,233	142,264	95	104	199	-
보험업	여	2,431	14	252	40	2,683	12년 4월	199,920,075	74,495				-
합 계		4,385	15	331	45	4,716	12년 10월	489,059,308	103,700				-

주1) 직원수는 사업연도 중 월별 평균 근무인원수이며, 미등기임원 포함하여 작성
주2) 1인 평균급여액은 사업연도 중 월별 평균 급여액을 월별 평균 근무인원수로 나눈 값의 평균값으로 소득세법 제20조에 따른 근로소득을 기준으로 작성

□ 육아지원제도 사용 현황

(단위 : 명, %)

구분	당기(59기)	전기(58기)	전전기(57기)
육아휴직 사용자수(남)	15	17	10
육아휴직 사용자수(여)	143	146	131
육아휴직 사용자수(전체)	158	163	141
육아휴직 사용률(남)	1.7%	2.3%	1.5%
육아휴직 사용률(여)	85.3%	70.6%	56.9%
육아휴직 사용률(전체)	41.0%	33.6%	29.9%
육아휴직 복귀 후 12개월 이상 근속자(남)	14	13	9
육아휴직 복귀 후 12개월 이상 근속자(여)	141	140	110
육아휴직 복귀 후 12개월 이상 근속자(전체)	155	153	119
육아기 단축근무제 사용자 수	27	11	15
배우자 출산휴가 사용자 수	71	65	68

※ 육아휴직 사용률: 해당연도 내 자녀출생 1년 이내 육아휴직 사용한 근로자 / 당해연도 내 출생 1년 이내 자녀가 있는 근로자

□ 유연근무제도 사용 현황

(단위 : 명)

구분	당기(59기)	전기(58기)	전전기(57기)
유연근무제 활용 여부	Y	Y	Y
시차출퇴근제 사용자 수	0	0	0
선택근무제 사용자 수	0	0	0
원격근무제(재택근무 포함) 사용자 수	36	35	36

※ 유연근무제 도입/활용 : 시차출퇴근제, 원격근무제(재택근무 포함)

라. 미등기임원 보수 현황

(기준일 : 2025년 12월 31일) (단위 : 천원)

구 분	인원수	연간급여 총액	1인평균 급여액	비고
미등기임원	56	18,352,806	318,051	-

주1) 1인 평균급여액은 사업연도 중 월별 평균 급여액을 월별 평균 근무인원수로 나눈 값의 평균값으로 소득세법 제20조에 따른 근로소득을 기준으로 작성

2. 임원의 보수 등

<이사・감사 전체의 보수현황>

1. 주주총회 승인금액

(단위 : 백만원)

구 분	인원수	주주총회 승인금액	비고
등기이사 (사외이사, 감사위원회 위원 제외)	4	-	사내이사 4명
사외이사 (감사위원회 위원 제외)	2	-	사외이사 2명
감사위원회 위원	3	-	사외이사 3명
감사	-	-	-
계	9	6,000	-

주) 위 표의 주주총회 승인금액(60억원)은 등기이사 9명 전체에 대한 것이며,
주주총회시 이사 및 감사(당사:감사위원회)에 대한 보수한도는 총액으로 한도 설정
(직무 및 직위를 구분하지 않음)

2. 보수지급금액

2-1. 이사・감사 전체

(단위 : 천원)

인원수	보수총액	1인당 평균보수액	비고
9	2,781,399	309,044	-

2-2. 유형별

(단위 : 천원)

구 분	인원수	보수총액	1인당 평균보수액	비고
등기이사 (사외이사, 감사위원회 위원 제외)	4	2,475,932	618,983	사내이사 4명
사외이사 (감사위원회 위원 제외)	2	120,600	60,300	사외이사 2명
감사위원회 위원	3	184,867	61,622	사외이사 3명
감사	-	-	-	-

※ 지급총액 : 2025년 원보수 및 급여성 복리후생비 포함

○ 사내이사 : 김정남 부회장, 정종표 사장, 남승형 부사장, 박기현 부사장

○ 사외이사 : 정채웅, 윤용로, 김철호, 전선애, 박세민(03.21일 선임),
최정호(03.20일 퇴임) 퇴임한 사외이사 급여 포함

주1) 위 사항은 이사, 사외이사, 감사위원회 위원의 보수에 관한 사항으로 2025.01.01~2025.12.31 기간 중 지급된 근로소득 기준 내역임

주2) 등기이사의 보수는 임원보수규정 등에 의거하여 지급하며, 사외이사 및 감사위원회 위원은 성과보수 대상에서 제외함

주3) 이사, 감사(당사 : 감사위원회)의 보수는 주총 승인금액을 한도로 집행하며, 구체적 사항은 이사회 및 보수위원회에서 결정함

3. 이사・감사의 보수지급기준

주주총회시 이사 및 감사(당사:감사위원회)에 대한 보수는 총액으로 한도 설정

<보수지급금액 5억원 이상인 이사・감사의 개인별 보수현황>

1. 개인별 보수지급금액

(단위 : 백만원)

이름	직위	보수총액	보수총액에 포함되지 않는 보수
정종표	대표이사	822	-
김정남	부회장	685	-
남승형	부사장	563	-

2. 산정기준 및 방법

(단위 :)

이름	보수의 종류		총액	산정기준 및 방법
대표이사 정종표	근로소득	급여	387	○기본보수 - 임원보수규정에 따라 직급, 근속기간, 업무수행 결과 등을 종합적으로 반영하여 기본급을 결정하고, 이를 매월 균등분할하여 지급함

		상여	417	○성과보수 - 임원보수규정에 따라 재무, 고객, 프로세스, 학습성장 측면에서 종합적으로 평가한 후 그 평가결과에 따라 보수위원회에서 지급 여부 및 지급액을 결정함 - 매출액, 합산비율, 세전이익 등의 경영성과 달성도를 고려하여 보수위원회 결의에 따라 지급 - 이연지급금액 포함 6천5백만원 지급 ○생산성향상격려금 - 전 임직원을 대상으로 2024년도 경영목표 달성에 대한 격려 및 2025년 경영목표 달성을 위한 동기부여 차원에서 생산성향상격려금 1억9천4백만원 지급
		주식매수선택권 행사이익	-	-
		기타 근로소득	18	-
	퇴직소득		-	-
	기타소득		-	-
부회장 김정남	근로소득	급여	473	○기본보수 - 임원보수규정에 따라 직급, 근속기간, 업무수행 결과 등을 종합적으로 반영하여 기본급을 결정하고, 이를 매월 균등분할하여 지급함
		상여	189	○성과보수 - 임원보수규정에 따라 재무, 고객, 프로세스, 학습성장 측면에서 종합적으로 평가한 후 그 평가결과에 따라 보수위원회에서 지급 여부 및 지급액을 결정함 - 매출액, 합산비율, 세전이익 등의 경영성과 달성도를 고려하여 보수위원회 결의에 따라 지급 - 이연지급금액 포함 1억8천9백만원 지급
		주식매수선택권 행사이익	-	-
		기타 근로소득	23	-
	퇴직소득		-	-
	기타소득		-	-
부사장 남승형	근로소득	급여	326	○기본보수 - 임원보수규정에 따라 직급, 근속기간, 업무수행 결과 등을 종합적으로 반영하여 기본급을 결정하고, 이를 매월 균등분할하여 지급함
		상여	225	○성과보수 - 임원보수규정에 따라 재무, 고객, 프로세스, 학습성장 측면에서 종합적으로 평가한 후 그 평가결과에 따라 보수위원회에서 지급 여부 및 지급액을 결정함 - 매출액, 합산비율, 세전이익 등의 경영성과 달성도를 고려하여 보수위원회 결의에 따라 지급 - 이연지급금액 포함 6천2백만원 지급 ○생산성향상격려금 - 전 임직원을 대상으로 2024년도 경영목표 달성에 대한 격려 및 2025년 경영목표 달성을 위한 동기부여 차원에서 생산성향상격려금 1억4천2백만원 지급
		주식매수선택권 행사이익	-	-
		기타 근로소득	12	-
	퇴직소득		-	-
	기타소득		-	-

<보수지급금액 5억원 이상 중 상위 5명의 개인별 보수현황>

1. 개인별 보수지급금액

(단위 : 백만원)

이름	직위	보수총액	보수총액에 포함되지 않는 보수
이창수	前부사장	881	-
정종표	대표이사	822	-
박성식	前부사장	812	-
김정남	부회장	686	-
심성용	前상무	611	-

2. 산정기준 및 방법

(단위 :)

이름	보수의 종류		총액	산정기준 및 방법
前부사장 이창수	근로소득	급여	300	○기본보수 - 임원보수규정에 따라 직급, 근속기간, 업무수행 결과 등을 종합적으로 반영하여 기본급을 결정하고, 이를 매월 균등분할하여 지급함
		상여	182	○성과보수 - 임원보수규정에 따라 재무, 고객, 프로세스, 학습성장 측면에서 종합적으로 평가한 후 그 평가결과에 따라 보수위원회에서 지급 여부 및 지급액을 결정함 - 매출액, 합산비율, 세전이익 등의 경영성과 달성도를 고려하여 보수위원회 결의에 따라 지급 - 이연지급금액 포함 3천6백만원 지급 ○생산성향상격려금 - 전 임직원을 대상으로 2024년도 경영목표 달성에 대한 격려 및 2025년 경영목표 달성을 위한 동기부여 차원에서 생산성향상격려금 1억4천5백만원 지급
		주식매수선택권 행사이익	-	-
		기타 근로소득	2	-
	퇴직소득		397	「근로자퇴직급여보장법」에 따라 근무기간 동안 발생한 확정급여형/확정기여형(분담금) 총액 중 중간정산금액을 제외한 금액
	기타소득		-	
대표이사 정종표	근로소득	급여	387	○기본보수 - 임원보수규정에 따라 직급, 근속기간, 업무수행 결과 등을 종합적으로 반영하여 기본급을 결정하고, 이를 매월 균등분할하여 지급함
		상여	417	○성과보수 - 임원보수규정에 따라 재무, 고객, 프로세스, 학습성장 측면에서 종합적으로 평가한 후 그 평가결과에 따라 보수위원회에서 지급 여부 및 지급액을 결정함 - 매출액, 합산비율, 세전이익 등의 경영성과 달성도를 고려하여 보수위원회 결의에 따라 지급 - 이연지급금액 포함 6천5백만원 지급 ○생산성향상격려금 - 전 임직원을 대상으로 2024년도 경영목표 달성에 대한 격려 및 2025년 경영목표 달성을 위한 동기부여 차원에서 생산성향상격려금 1억9천4백만원 지급
		주식매수선택권	-	-

		행사이익		
		기타 근로소득	18	-
	퇴직소득		-	-
	기타소득		-	-
前부사장 박성식	근로소득	급여	316	○기본보수 - 임원보수규정에 따라 직급, 근속기간, 업무수행 결과 등을 종합적으로 반영하여 기본급을 결정하고, 이를 매월 균등분할하여 지급함
		상여	239	○성과보수 - 임원보수규정에 따라 재무, 고객, 프로세스, 학습성장 측면에서 종합적으로 평가한 후 그 평가결과에 따라 보수위원회에서 지급 여부 및 지급액을 결정함 - 매출액, 합산비율, 세전이익 등의 경영성과 달성도를 고려하여 보수위원회 결의에 따라 지급 - 이연지급금액 포함 6천6백만원 지급 ○생산성향상격려금 - 전 임직원을 대상으로 2024년도 경영목표 달성에 대한 격려 및 2025년 경영목표 달성을 위한 동기부여 차원에서 생산성향상격려금 1억5천1백만원 지급
		주식매수선택권 행사이익	-	-
		기타 근로소득	2	-
	퇴직소득		255	「근로자퇴직급여보장법」에 따라 근무기간 동안 발생한 확정급여형/확정기여형(분담금) 총액 중 중간정산금액을 제외한 금액
	기타소득		-	-
부회장 김정남	근로소득	급여	473	○기본보수 - 임원보수규정에 따라 직급, 근속기간, 업무수행 결과 등을 종합적으로 반영하여 기본급을 결정하고, 이를 매월 균등분할하여 지급함
		상여	189	○성과보수 - 임원보수규정에 따라 재무, 고객, 프로세스, 학습성장 측면에서 종합적으로 평가한 후 그 평가결과에 따라 보수위원회에서 지급 여부 및 지급액을 결정함 - 매출액, 합산비율, 세전이익 등의 경영성과 달성도를 고려하여 보수위원회 결의에 따라 지급 - 이연지급금액 포함 1억8천9백만원 지급
		주식매수선택권 행사이익	-	-
		기타 근로소득	23	-
	퇴직소득		-	-
	기타소득		-	-
前상무 심성용	근로소득	급여	200	○기본보수 - 임원보수규정에 따라 직급, 근속기간, 업무수행 결과 등을 종합적으로 반영하여 기본급을 결정하고, 이를 매월 균등분할하여 지급함
		상여	97	○생산성향상격려금 - 전 임직원을 대상으로 2024년도 경영목표 달성에 대한 격려 및 2025년 경영목표 달성을 위한 동기부여 차원에서 생산성향상격려금 9천7백만원 지급
		주식매수선택권 행사이익	-	-
		기타 근로소득	12	-
	퇴직소득		302	「근로자퇴직급여보장법」에 따라 근무기간 동안 발생한 확정급여형/확정기여형(분담금) 총액 중 중간정산금액을 제외한 금액
	기타소득		-	-

<주식매수선택권의 부여 및 행사 현황 등>

- 당사는 2025. 12. 31 현재 임원 등에게 주식매수선택권을 부여한 사실이 없음

IX. 계열회사 등에 관한 사항

1. 계열회사의 총수, 주요계열회사의 명칭 및 상장여부

□ 계열회사 현황(요약)

(기준일 : 2025년 12월 31일) (단위 : 사)

기업집단의 명칭	계열회사의 수		
	상장	비상장	계
DB	4	30	34

※상세 현황은 '상세표-2. 계열회사 현황(상세)' 참조

2. 계열회사간 출자현황

■ 계열편입의제에 따른 DB그룹 지분구조 현황 (2025.12.31) (단위 : %)

구분	회사명 \ 주주명	자본금(백만원)	하이텍	글로벌칩	월드	코메랜드	동부철구	DB Inc.	스탁인베스트	인베스트	손보	생보	MnS	증권	캐피탈	자산운용	금융서비스	저축은행	삼동흥산	빌텍	강원일보	강원여객자동차	강원흥업	상록철강	계열사 지분율	비고(계열편입일)
하이텍	㈜DB하이텍(*)	218,086	2.38					19.52											2.28	1.35					25.53	'95.05.01
하이텍	㈜DB기술투자	10,500	51.00					49.00																	100.00	'24.01.02
하이텍	㈜DB글로벌칩	5,000	100.00																						100.00	'23.07.03
하이텍	동부철구㈜	8,750	49.71																						49.71	'95.02.02
월드	㈜DB월드	311,990	73.89		2.00		0.21		1.32	4.80	1.47	0.80		0.58	0.11	0.32	0.37	0.72	4.04	0.30					90.92	'97.06.02
월드	㈜코메랜드	2,800			100.00																				100.00	'25.10.01 ('16.02.01)
월드	농업회사법인 대지영농㈜	4,600																			5.00	5.00			10.00	'22.11.01 ('16.02.01)
DB Inc.	㈜DB Inc.(*)	100,587				0.35		5.04											2.21	1.49					9.09	'95.05.01
DB Inc.	DB커뮤니케이션즈㈜	500		32.00				49.00																	81.00	'23.10.04
기타	DB스탁인베스트㈜	40,486																							0.00	'12.12.03
기타	DB인베스트㈜	322,495																							0.00	'10.01.04
손해보험	DB손해보험㈜(*)	34,692	0.50					0.86			12.60														13.97	'83.05.10
손해보험	DB생명보험㈜	253,334									82.92	16.43													99.35	'97.01.03
손해보험	DB자동차보험손해사정㈜	1,000									100.00														100.00	'87.04.11
손해보험	DBCAS손해사정㈜	300									100.00														100.00	'11.04.05
손해보험	DBCSI손해사정㈜	200									100.00														100.00	'11.04.05
손해보험	DBCNS자동차손해사정㈜	200									100.00														100.00	'11.04.05
손해보험	DB MnS㈜	23,000									100.00														100.00	'13.05.01
손해보험	DB캐피탈㈜	116,599									94.86							1.71							96.57	'95.12.08
손해보험	DB금융서비스㈜	15,001											100.00												100.00	'14.03.01
증권	DB증권㈜(*)	212,232									26.83			5.62											32.46	'82.12.20
증권	DB자산운용㈜	30,000												100.00											100.00	'97.01.10
증권	㈜DB저축은행	20,862	1.15											49.98											51.13	'78.06.01
동곡재단(편입의제)	삼동흥산㈜	1,100																	81.82						81.82	('16.02.01)
동곡재단(편입의제)	㈜빌텍	500																	57.86	8.11	5.11	5.11			76.18	('16.02.01)
동곡재단(편입의제)	뉴런엔지니어링㈜	113																		100.00					100.00	('16.02.01)
동곡재단(편입의제)	㈜탑서브	18																		100.00					100.00	('17.09.01)
동곡재단(편입의제)	농업회사법인 동구농원㈜	11,412																	92.99						92.99	('22.07.01)
동곡재단(편입의제)	상록철강㈜	1,500																	88.33					11.67	100.00	('16.02.01)
동곡재단(편입의제)	평창시티버스㈜	100																							0.00	('16.02.01)
동곡재단(편입의제)	강원흥업㈜	230																	21.43				0.33		21.76	('16.02.01)
동곡재단(편입의제)	㈜강원일보	1,766																				13.33	19.11		32.43	('16.02.01)
동곡재단(편입의제)	강원여객자동차㈜	127																					2.13		2.13	('16.02.01)
동곡재단(편입의제)	양양시티버스㈜	250																				100.00			100.00	('24.01.01)

주1) 공정거래법 계열회사 편입 기준에 따름. (*)는 상장회사임

3. 회사와 계열사간 임원 겸직 현황

[2025. 12. 31 기준]

성 명	겸직 계열사	직 책	비 고
조민성	DB자동차보험손해사정(주)	기타비상무이사	비상근
한정일	DB자동차보험손해사정(주)	기타비상무이사	비상근
임혁수	DB자동차보험손해사정(주)	기타비상무이사	비상근
이범욱	DB자동차보험손해사정(주)	감사	비상근

박재규	DB캐피탈(주)	기타비상무이사	비상근
이정민	DB캐피탈(주)	기타비상무이사	비상근
이승주	DB캐피탈(주)	감사	비상근

4. 타법인출자 현황(요약)

(기준일 : 2025년 12월 31일) (단위 : 백만원)

출자 목적	출자회사수			총 출자금액			
	상장	비상장	계	기초 장부 가액	증가(감소)		기말 장부 가액
					취득 (처분)	평가 손익	
경영참여	4	14	18	905,703	48,453	23,874	978,030
일반투자	3	2	5	142,753	25,330	18,815	186,898
단순투자	0	50	50	288,231	-8,692	24,469	304,008
계	7	66	73	1,336,687	65,091	67,158	1,468,936

※상세 현황은 '상세표-3. 타법인출자 현황(상세)' 참조

X. 대주주 등과의 거래내용

1. 대주주 등에 대한 신용공여 등

[2025. 12. 31. 현재] (단위 :억원)

성명 (법인명)	관계	계정과목	변동내역			신용공여기간		적용금리 (%)	내부 통제절차	비 고
			기초	기말	증감	거래일	만기일			
DB캐피탈	계열 회사	신용대출	0	300	300	2024-12-27	2026-12-26	4.63	이사회결의	-
합 계			0	300	300	-	-	-	-	-

주1) 기초 잔액의 기준은 2024.12.31
주2) `24.12월 DB캐피탈 신용대출 만기에 따른 약정 갱신 진행하였으며,
갱신 시 560억 → 490억 한도 재설정
주3) `25.1월 DB캐피탈 신용대출 490억 한도 중 200억 인출
주4) `25.11월 DB캐피탈 490억 한도대출 중 100억 인출
주5) 적용금리: 인출 건별 금리 상이하여, 평균 금리로 산출

2. 대주주와의 자산양수도

[2025. 12. 31. 현재] (단위 : 백만 원)

성명 (법인명)	관계	거 래 내 역				비 고
		유가증권의 종류	매수	매도	누계	
디비디지털혁신신기술투자조합	계열 회사	출자금	5,748	0	5,748	조합 출자금
DB증권	〃	주식	0	0	0	중개사
		채권	39,701	385,256	424,957	
		수익증권	2,209,408	1,274,085	3,483,493	
DB자산운용	〃	수익증권	2,103,788	1,971,858	4,075,646	운용사
DB캐피탈	〃	주식	35,003	0	35,003	유상증자 참여
DB증권	〃	주식	6,925	0	6,925	장내 매수
합 계			4,400,573	3,631,199	8,031,772	-

주1) 매수/매도금액은 매매금액기준이며, 누계금액은 매수금액과 매도금액의 합계임
주2) DB증권을 통해서 거래한 DB자산운용의 수익증권은 DB자산운용의 금액으로 포함
주3) 디비디지털혁신신기술투자조합: 당사 출자 약정액 479억 중 `25.12월말 현재 114.96억 실행
주4) `25.3월 DB캐피탈 유상증자 350억 참여 포함
주5) `25년 중 DB증권 주식 장내 매수 금액 69.3억 포함

3. 대주주와의 영업거래

(단위 : 억원)

성명 (법인명)	관계	거 래 내 용			비 고
		기간	서비스명	위탁 자산	
DB자산운용	계열 회사	`25.1.1 ~ `26.1.1	국내외 주식/채권/대체자산 투자일임계약	324,299	-

주1) 위탁 자산은 계약 당시의 자산 규모임

4. 대주주 이외 이해관계자와의 거래

- 해당 사항 없음

XI. 그 밖에 투자자 보호를 위하여 필요한 사항

1. 공시내용 진행 및 변경사항

- 해당 사항 없음

2. 우발부채 등에 관한 사항

가. 중요한 소송 사건

- 유가증권시장 공시규정 제7조 및 보험업감독규정 제 7-44조 공시 사항에 해당되는 중요한 소송 사건은 없으나, 당사와 관련되어 계류중인 소송사건의 내역은 다음과 같습니다. (연결기준)

(단위: 건, 백만원)

구 분	소송건수		소송금액		내 용
	당기말	전기말	당기말	전기말	
제 소	378	364	59,967	29,989	구상금 등
피 소	4,009	2,074	360,981	335,626	손해배상 등

[주요종속회사인 DB생명보험(주) 관련사항]

□ 중요한 소송사건

보고기간종료일 현재 계류 중인 소송사건의 내역은 다음과 같습니다.

(단위: 건, 백만원)

구 분	소송건수		소송금액		비 고
	당기	전기	당기	전기	
피소	15	21	1,084	1,305	-
제소	3	11	877	3,780	-

주1) 2025년 12월 31일 현재 계류 중인 소송 현황임

주2) 소송물가액은 대법원 홈페이지(사건검색)의 소가 기준임

주3) 소송상대방에 대한 개인정보 노출 문제로 인하여, 소송당사자, 소송내용 등은 별도 기재하지 않음

[주요종속회사인 DB캐피탈(주) 관련사항]

□ 중요한 소송사건

당기말 현재 계류중인 소송사건은 당사가 원고인 사건 2건(소송가액 16,846,591천원) 및 피고인 사건1건(소송가액 17,312,407천원)입니다. 당사는 당기말 현재 계류중인소송사건이 당사의 재무제표에 중대한 영향을 미치지 않을 것으로 판단하고 있습니다.

[주요종속회사인 DBV Insurance Group Joint Stock Company 관련사항]

□ 중요한 소송사건
보고기간 종료일 현재 계류 중인 소송사건의 내역은 다음과 같습니다.

(단위: 건, 백만VND)

구 분	소송건수		소송금액		비 고
	당기	전기	당기	전기	
피소	5	3	63,772	18,691	-
제소	2	3	11,647	31,386	-

주1) 2025년 12월 31일 현재 계류 중인 소송 현황임

[주요종속회사인 Sai Gon - Ha Noi Insurance Corporation 관련사항]
□ 중요한 소송사건
보고기간 종료일 현재 계류 중인 소송사건의 내역은 다음과 같습니다.

(단위: 건, 백만VND)

구 분	소송건수		소송금액		비 고
	당기	전기	당기	전기	
피소	4	11	11,267	15,117	-
제소	3	7	10,970	27,294	-

주1) 2025년 12월 31일 현재 계류 중인 소송 현황임

나. 견질 또는 담보용 어음·수표 현황
- 당사 및 주요종속회사인 DB생명보험(주), DB캐피탈(주), DBV Insurance Group Joint Stock Company, Sai Gon - Ha Noi Insurance Corporation 등은 모두 해당사항 없음

다. 채무보증 현황
- 당사 및 주요종속회사인 DB생명보험(주), DB캐피탈(주), DBV Insurance Group Joint Stock Company, Sai Gon - Ha Noi Insurance Corporation 등은 모두 해당사항 없음

라. 채무인수약정 현황
- 당사 및 주요종속회사인 DB생명보험(주), DB캐피탈(주), DBV Insurance Group Joint Stock Company, Sai Gon - Ha Noi Insurance Corporation 등은 모두 해당사항 없음

마. 그 밖의 우발채무 등
- 당기 연결 감사보고서 주석 사항을 참조하여 주시기 바랍니다.

3. 제재 등과 관련된 사항

가. 제재현황 일반
당사 또는 당사의 임직원이 공시서류 작성 대상기간 동안 회사의 사업수행과 관련하여 보험

업법, 공정거래법 및 국내외의 금융 및 조세, 환경관련 법령위반, 자본시장법시행령 제195조 제6항에 의한 단기매매차익을 반환 받기 위하여 필요한 절차를 진행하지 않음으로써 증권선물위원회, 금융위/금융감독원 등으로부터 조치를 받은 사실 및 한국거래소 등으로부터 상장 또는 공시와 관련하여 제재조치를 받은 사실은 아래와 같습니다.

나. 수사·사법기관의 제재현황

- 당사 및 주요종속회사인 DB생명보험(주), DB캐피탈(주)는 모두 해당사항 없음

다. 행정기관의 제재현황

1) 금융감독당국의 제재현황

◈ 요약

일자	제재기관	대상자	처벌 또는 조치내용	금전적 제재금액	사유	근거법령
'24.11.11	금융감독원	회사	과태료	74백만원	퇴직연금 계약내용 준수의무 및 재정검증 결과 통보의무 위반	근로자퇴직급여보장법 제16조, 제33조 근로자퇴직급여보장법시행령 제6조
'24.09.12	금융감독원	회사	과태료	200백만원	보험요율 산출의 원칙 및 기초서류 관리기준 등 위반	보험업법 제128조의2, 제129조, 제184조 보험업법시행령 제71조의4, 제94조
'24.09.12	금융감독원	임직원 (3명)	관련자 문책처리완료 (상무, 퇴직, 주의) (상무, 현직, 주의) (상무, 현직, 주의)	-	보험요율 부당산출 및 기초서류 관리기준 미준수 선임계리사의 의무위반	보험업법 제128조의2, 제129조, 보험업법시행령 제71조의4 보험업법 제184조, 보험업법시행령 제94조
'23.06.07	금융감독원	회사	과징금	14백만원	기초서류 기재사항 준수의무 위반	보험업법 제127조의3
'23.02.24	금융감독원	회사	과징금	27백만원	대주주와의 거래제한 위반	보험업법 제111조, 보험업법시행령 제57조
'23.02.24	금융감독원	임직원 (1명)	관련자 문책처리완료 (상무, 현직, 주의)	-	대주주와의 거래제한 위반	보험업법 제111조
'23.02.24	금융감독원	회사	과태료	24백만원	개인신용정보처리시스템 접근권한 통제 위반	신용정보의 이용 및 보호에 관한 법률 제19조 신용정보의 이용 및 보호에 관한 법률 시행령 제16조
'23.02.24	금융감독원	임직원 (1명)	관련자 문책처리완료 (당당, 퇴직, 주의)	-	개인신용정보처리시스템 접근권한 통제 위반	신용정보의 이용 및 보호에 관한 법률 제19조 신용정보의 이용 및 보호에 관한 법률 시행령 제16조
'23.02.24	금융감독원	회사	기관주의 과징금	452백만원	기초서류 기재사항 준수의무 위반	보험업법 제127조의3
'23.02.24	금융감독원	임직원 (1명)	관련자 문책처리완료 (상무, 퇴직, 견책)	-	보험금 부당 과소 지급	보험업법 제127조의3
'23.02.24	금융감독원	회사	과징금	18백만원	특별이익 제공 금지 위반	보험업법 제98조, 보험업법시행령 제46조
'23.02.24	금융감독원	임직원 (1명)	관련자 문책처리완료 (부사장, 퇴직, 주의)	-	특별이익 제공 금지 위반	보험업법 제98조
'23.02.24	금융감독원	임직원 (3명)	관련자 문책처리완료 (당당, 퇴직, 견책) (상무, 퇴직, 주의) (상무, 퇴직, 주의)	-	자산평가의 방법 등 위반	보험업법 제114조
'23.02.24	금융감독원	회사	과태료	6백만원	개인신용정보 보존 시 분리 관리 위반	(舊)신용정보의 이용 및 보호에 관한 법률 제20조의2 (舊)신용정보의 이용 및 보호에 관한 법률 시행령 제17조의2

◈ 세부내용

1. '24.11.11 : '23년 금감원 수시검사 결과, 퇴직연금 계약내용 준수의무 및 재정검증결과 통보의무 위반에 따른 제재조치(과태료 74백만원)
2. '24.09.12 : '22년 금감원 수시검사 결과, 보험요율 산출의 원칙 및 기초서류 관리기준 등 위반에 따른 제재조치(과태료 200백만원)

3. '24.09.12 : '22년 금감원 수시검사 결과, 보험요율 부당산출 및 기초서류 관리기준 미준수, 선임계리사의 의무 위반에 따른 제재조치(주의, 전직 장기업무팀 총괄, 상무, '16.1.1~'16.12.31/주의, 현직 장기업무본부 총괄, 상무, '20.1.1~'21.11.30/주의, 현직 계리지원본부 총괄, 상무, '16.1.1~'18.12.31)
4. '23.06.07 : '22년 금감원 수시검사 결과, 보험금 부지급 및 보험계약 부당 해지에 따른 제재조치(과징금 14백만원)
5. '23.02.24 : '19년 금감원 종합검사 결과, 대주주에게 경제적 가치가 있는 유형·무형 자산의 무상 양도 또는 제공에 따른 제재조치(과징금 27백만원)
6. '23.02.24 : '19년 금감원 종합검사 결과, 대주주에게 경제적 가치가 있는 유형·무형 자산의 무상 양도 또는 제공에 따른 제재조치(주의, 전직 홍보파트 총괄, 상무, '17.7.1~'20.12.31)
7. '23.02.24 : '19년 금감원 종합검사 결과, 신용정보전산시스템의 안전보호를 위한 신용정보 취급·조회 권한의 업무별 차등 부여 미흡에 따른 제재조치(과태료 24백만원)
8. '23.02.24 : '19년 금감원 종합검사 결과, 신용정보전산시스템의 안전보호를 위한 신용정보 취급·조회 권한의 업무별 차등 부여 미흡에 따른 제재조치(주의, 전직 정보보호팀 총괄, 상무, '19.1.1~'20.12.31)
9. '23.02.24 : '19년 금감원 종합검사 결과, 보험금 부당 과소 지급, 보험료 납입면제 업무 부적정 및 책임준비금 지급 업무 부적정에 따른 제재조치(기관주의, 과징금 452백만원)
10. '23.02.24 : '19년 금감원 종합검사 결과, 보험약관에서 정한 보험금의 과소지급에 따른 제재조치(견책, 전직 보상기획파트 총괄, 상무, '15.1.1~'16.12.31)
11. '23.02.24 : '19년 금감원 종합검사 결과, 보험계약 체결 또는 모집 관련 계약자에게 추첨을 통한 경품 제공 방법으로 특별이익 제공 금지 위반(과징금 18백만원)
12. '23.02.24 : '19년 금감원 종합검사 결과, 보험계약 체결 또는 모집 관련 계약자에게 추첨을 통한 경품 제공 방법으로 특별이익 제공 금지 위반(주의, 전직 개인마케팅팀 총괄, 부사장, '15.1.10~'18.12.31)
13. '23.02.24 : '19년 금감원 종합검사 결과, 지출자금 규모의 사전 적정성 파악 미흡으로 인해 필요자금 이상으로 충분하게 보유중인 유동성 자산을 사용하지 않고 자금을 차입한 건에 대한 제재조치(견책, 전직 재무전략파트 총괄, 담당, '13.8.12~'19.3.31/주의, 전직 투자사업본부 총괄, 상무, '13.8.12~'19.12.31/주의, 전직 재무기획팀 총괄, 상무, '14.8.1~'19.12.31)
14. '23.02.24 : '19년 금감원 종합검사 결과, 상거래관계가 종료 후 5년 경과된 개인신용정보를 현재 거래중인 신용정보주체의 개인신용정보와 별도로 분리하지 않음으로 인한 제재조치(과태료 6백만원)

상기 조치내용에 대하여 회사는 이행을 완료하였으며 재발 방지를 위해 수시 점검 등을 실시하고 있습니다.

[주요 종속회사인 DB생명보험(주)의 금융감독당국의 제재현황]

◈ 요약

일자 (제재조치일자)	제재 기관	대상자	처벌 또는 조치 내용	금전적 제재금액	사유	근거법령
2020.01.30	금융감독원 (금융위원회 부과)	설계사 3명	과태료 부과	8.1백만원	보험상품 설명의무 위반	(보험업법 제97조 제1항)
2020.03.05	금융감독원	회사	경영유의	-	외주업체 내부통제 점검 미흡(형식적인 점검 방식)	(전자금융감독규정 제 60조)

2020.03.05	금융감독원	회사	개선	-	전산원장관리 불합리 전산자료 보안통제 미흡 정보처리시스템 보안통제 미흡	(전자금융감독규정 제 60조)
2020.10.29	금융감독원	회사	개선	-	자산운용조직 운영 불합리 대체투자의 집중리스크에 대한 관리 미흡	(내규_자산운용규정, 투자한도관리지침)
2020.10.29	금융감독원	상무(현직,4년 10개월)	주의	-	자산운용 관련 위험관리위원회 심의, 의결 의무 위반	(금융회사의 지배구조에 관한 법률 제21조, 감독규정 제8조)
2020.11.26	금융감독원 (금융위원회 부과)	회사	과태료 부과	26.4백만원	고객확인의무 위반	(특정 금융거래정보의 보고 및 이용 등에 관한 법률 제5조의2・제17조의1)
2022.10.28	금융감독원	팀장(현직,15년8개월) 팀장(현직,18년 9개월) 팀장(현직,19년 8개월)	자율처리	-	기초서류 기재사항 준수의무 위반 (보험금 지급시 적립이자 과소지급, 장기유지계약 만기보험금 과소 지급)	(보험업법 제127조의 3, 제196조(과징금) 제1항 제9호)
		회사	과징금 부과	315백만원	기초서류 기재사항 준수의무 위반 (보험금 지급시 적립이자 과소지급, 장기유지계약 만기보험금 과소 지급)	(보험업법 제127조의 3, 제196조(과징금) 제1항 제9호)
2023.04.26	금융감독원	설계사 1인	협회등록취소	-	보험업종사자의 보험사기 연루행위 금지의무 위반	(보험업법 제102조의2, 3)
2023.06.19	금융감독원	회사	경영유의 (RAAS)	-	내규 등의 관리, 상표 사용료 관리, 계열사 거래 관리, 종신보험 계약 전환 관련 소비자피해 예방관련 미흡 박람회 등 특화시장 모집조직 및 보험모집종사자 교육자료에 대한 내부통제 미흡 위험 허용한도를 통한 사전적 위험 관리, IT부문 내규 정비 및 관리 미흡	-
			개선	-	법인보험대리점 관리·감독 관련 내부통제 미흡, 가상계좌 운영 및 관리업무 절차 불합리 치매보험 지정대리청구인 제도 운영, 자금세탁방지 업무, 물품구매·용역계약 등 계약사무 절차 및 관리 미흡 의료자문 내부통제기준 운영, 금융사고예방 내부통제, 자산건전성 분류기준, 투자의사결정 관련 견제기능 미흡 투자심사 및 사후관리 업무기준, 상품개발 및 위험률 산출 업무 관리, 보험금 지급심사 업무 관리 미흡 보험료 할인제도 운영, IT부문 감사업무 운영, IT운영위원회 운영, 전산원장 변경 통제 미흡 일괄작업 수행 통제, IT프로젝트 품질관리, 재해복구센터 운영, 정보처리시스템 성능관리 미흡 정보보호위원회 운영, 보안성 심의 운영 미흡	-
2024.01.05	금융감독원 (금융위원회 부과)	회사	과태료 부과	80백만원	보험요율 산출의 원칙 및 기초서류 관리기준 등 위반 (암입원적용률 산출 오류 및 기초서류 관리	(보험업법 제128조2, 제129조, 제184조) (보험업법 시행령 제71조의 4, 제94조) (보험업감독규정 제7-73조, 제7-75조)

					기준 미준수,선임계리사의 보험요율 검증업무 불철저)	
	금융감독원	상무(현직,6년 6개월)	주의	-	보험요율 산출의 원칙 및 기초서류 관리기준 등 위반 (암입원적용률 산출 오류 및 기초서류 관리기준 미준수,선임계리사의 보험요율 검증업무 불철저)	(보험업법 제128조2, 제129조, 제184조) (보험업법 시행령 제71조의 4, 제94조) (보험업감독규정 제7-73조, 제7-75조)
		팀장(현직,23년) 팀장(현직,20년)	자율처리	-	암입원적용률 산출 오류 및 기초서류 관리기준 미준수 선임계리사의 보험료율 검증업무 불철저	(보험업법 제128조2, 제129조, 제184조) (보험업법 시행령 제71조의 4, 제94조) (보험업감독규정 제7-73조, 제7-75조)
2024.04.16	금융감독원 (금융위원회 부과)	회사	과태료 부과 과징금 부과	100백만원 90백만원	설명의무 위반	(보험업법 제95조의2, 보험업법 시행령 제42조의2, 보험업감독규정 제4-35조의2) (질서위반행위규제법 제16,17,18조)
	금융감독원 (금융위원회 부과)	회사	과징금 부과	4백만원	기초서류 기재사항 준수의무 위반 (보험료 납입면제 업무 부적정)	(보험업법 제127조의3)
	금융감독원	담당(현직,11년 10개월) 담당(현직,13년 5개월)	주의	-	설명의무 위반	(보험업법 제95조의2, 보험업법 시행령 제42조의2, 보험업감독규정 제4-35조의2) (질서위반행위규제법 제16,17,18조)
	금융감독원	팀장(현직,28년 4개월) 팀장(현직,22년 4개월)	자율처리	-	설명의무 위반	
2025.01.16	금융감독원	설계사 1인	업무정지 180일 (신규 보험 모집 업무에 한함)	-	보험업종사자의 보험사기 연루행위 금지의무 위반	(보험업법 제102조의2, 3)
2025.08.01	금융감독원	회사	경영유의	-	경영인정기보험 해지율 산출, 수익성 분석 및 보험료 적정성 판단기준 미흡 경영인정기보험 영업 관련 내부통제 미흡(소비자보호 측면) 경영인정기보험 계약인수 기준 미흡(재정심사 기준 및 계약자 변경 등)	(금융감독원 모범규준 5,7,8,12,13,14,15조)

◈ 세부내용

1. 2020.01.30 : '19년 금감원 서면검사 결과로써, 불완전판매 등 유발 보험설계사가 보험상품 설명의무 위반에 따른 제재조치(과태료 8.1백만원). 회사의 이행현황(재발방지 대책)으로 불완전판매 근절을 위한 영업현장 관리감독 강화

2. 2020.03.05 : '19년 금감원 부문검사 결과로써, IT외주용역에 대한 형식적인 관리,전산원장관리 불합리 및 전산자료 보안통제 미흡에 따른 제재조치. 회사의 이행현황(재발방지 대책)으로 외주부문 업무에 대한 적정성 검증 등 내부통제 강화

3. 2020.10.29 : '20년 금감원 부문검사 결과로써, 자산운용 위험관리위원회 심의.의결 의무 위반,자산운용 조직 운영 불합리 및 대체투자의 집중리스크 관리 미흡에 따른 제재조치. 회사의 이행현황(재발방지 대책)으로 자산운용조직 상호간 통제기능 및 대체투자,블라인드 펀드 관련 투자한도 개선

4. 2020.11.26 : '17년 금감원 부문검사 결과로써, 자금세탁방지 업무 이행의 고객확인의무 위반에 따른 제재조치(금융정보분석원 과태료 26.4백만원). 회사의 이행현황(재발방지 대책)으로 법인고객의 실제 소유자를 확인하는 법인계약 모니터링 시스템 구축 등 제도 개선

5. 2022.10.28 : '21년 금감원 부문검사 결과로써, 기초서류 기재사항 준수의무 위반에 따른 제제조치(과징금 315백만원). 회사의 이행현황(재발방지 대책)으로 안내 지연 및 발송 누락 방지 시스템 개선하며 고객에서 미지급금과 지연이자 지급, 재발방지를 위해 교차검증 프로세스 매뉴얼 및 계리법인을 통한 산출규칙 검증업무 강화
6. 2023.04.26 : '22년 금감원 부문검사(미래에셋생명) 결과로써, 보험업종사자의 보험사기 연루행위 금지의무 위반에 따른 등록취소 제재조치, 회사의 이행현황(재발방지 대책)으로 2023.6.13일부터 영업정지 반영
7. 2023.06.19 : '22년 금감원 정기검사 결과로써, 경영실태평가 및 핵심 취약 부문에 대한 제재조치. 회사의 이행현황(재발방지 대책으로)로 보험영업, 경영관리, 재무, 보험계약관리 및 제지급, IT 부문 등 내부통제 개선 및 강화
8. 2024.01.05 : '23년 금감원 서면검사 결과로써, 보험요율 산출의 원칙 및 기초서류 관리 기준에 대한 제재조치. 회사의 이행현황(재발방지 대책)으로 기초서류 적정성 및 오류에 대한 확인,검증을 강화하고 선임계리사는 보험요률 검증확인 업무 철저 이행
9. 2024.04.16 : '22년 금감원 정기검사 결과로써, 설명의무 위반 준수의무 위반에 따른 제제조치(과태료 100백만원,과징금 90백만원), 보험료 납입면제 업무 부적정에 따른 제재조치(과징금 4백만원) 으로
회사의 이행현황(재발방지 대책) 중요사항 설명단계에서 고객확인 프로세스를 강화하며 납입면제 처리 여부를 재확인 할수 있도록 전산 반영하여 납입면제 누락이 발생하지 않도록 개선
10. 2025.01.16 : '24년 금감원 서면검사 결과로써, 20.6.17.~20.6.24. 기간 중 3개 보험회사에 허위 보험금을 청구하여 보험금 편취로 보험업종사자의 보험사기 연루행위 금지의무 위반에 따른 업무정지180일(신규 보험모집 업무에 한함), 당사는 2020.8.21일 해촉상태
11. 2025.08.01 : '24년 금감원 수시검사 결과로써, 경영인정기보험 상품개발/영업관련 내부통제 실효성 제고, 계약 인수기준 미비에 따른 제재조치. 회사의 이행현황(재발방지 대책)으로 상품 개발,영업관련 내부통제 운영 개선 및 보험계약 인수기준 강화

[주요종속회사인 DB캐피탈(주)의 금융감독당국의 제재현황]
- 공시대상기간(최근5년) 중 해당사항없음

2) 공정거래위원회의 제재현황
당사 및 주요종속회사인 DB생명보험(주), DB캐피탈(주)는 모두 해당 사항 없음

3) 과세당국(국세청, 관세청 등)의 제재 현황
당사 및 주요종속회사인 DB생명보험(주), DB캐피탈(주)는 모두 해당 사항 없음

4) 기타 행정, 공공기관의 제재현황
당사 및 주요종속회사인 DB생명보험(주), DB캐피탈(주)는 모두 해당 사항 없음

라. 한국거래소 등으로부터 받은 제재
- 해당 사항 없음

마. 단기매매차익의 발생 및 반환에 관한 사항
- 해당 사항 없음

바. 중대재해 발생사실
- 해당 사항 없음

4. 작성기준일 이후 발생한 주요사항 등 기타사항

가. 작성기준일 이후 발생한 주요사항

□ 사채의 발행

회사는 2026년 01월 06일 개최된 이사회에서 신종자본증권 발행을 결의하였습니다. 동 결의에 따라 2026년 2월 11일 442,000,000천원의 신종자본증권을 발행하였습니다.

(단위:%, 천원)

회차	액면총액	만기일	액면이자율	상환방법
제3회	442,000,000	2056년 2월 11일	4.40	만기일시상환

주) 사채의 발행일로부터 5년째 되는 날(2031년 02월 11일 포함) 이후부터 매 이자지급기일에 「보험업감독규정」 제7-10조 제5항의 요건을 충족한 경우에 한하여 제3회 무보증 신종자본증권의 전부를 상환 가능합니다.

[주요종속회사인 DB생명보험(주), DB캐피탈(주), DBV Insurance Group Joint Stock Company, Sai Gon - Ha Noi Insurance Corporation 관련사항]

- 해당사항 없음

나. 금융회사의 예금자 보호 등에 관한 사항

1) 예금자 보호 제도

- 예금자보호법 및 동법 시행령 개정(2025.09.01)
- 예금자보호제도 개정 내용

당사의 보험계약은 예금자보호법에 따라 해약환급금(또는 만기 시 보험금)에 기타지급금을 합한 금액이 1인당 "1억원까지"(본 보험회사의 여타 보호상품과 합산)보호됩니다. 이와 별도로 본 보험회사 보호상품의 사고보험금을 합산한 금액이 1인당 "1억원까지" 보호됩니다. 다만, 보험계약자 및 보험료납부자가 법인인 보험계약의 경우에는 보호되지 않습니다.

※ 상세한 내용은 예금보험공사 홈페이지에서 확인할 수 있습니다

2) 그 밖의 고객보호 제도

당사는 고객보호 관련 법규(보험업법, 개인정보보호법, 신용정보 이용 및 보호에 관한 법률 등)와 사내 규정(내부통제기준, 개인정보 내부관리계획, 개인정보취급 및 처리방침 등)을 준수하여 소비자의 재산 및 신용정보 보호에 만전을 기하고 있습니다.

XII. 상세표

1. 연결대상 종속회사 현황(상세)

☞ 본문 위치로 이동

(단위 : 백만원)

상호	설립일	주소	주요사업	최근사업연도말 자산총액	지배관계 근거	주요종속 회사 여부
DB자동차보험손해사정(주)	1984.02.29	서울시 강남구 테헤란로 432	손해사정업	22,200	기업 의결권의 과반수 소유 (기업회계기준서 1110호)	해당사항 없음
DB씨에이에스손해사정(주)	2011.03.17	서울시 용산구 후암로 107	제3보험 손해사정업	21,363	기업 의결권의 과반수 소유 (기업회계기준서 1110호)	해당사항 없음
DB씨에스아이손해사정(주)	2011.03.17	서울시 강남구 테헤란로 432	제3보험 손해사정업	15,116	기업 의결권의 과반수 소유 (기업회계기준서 1110호)	해당사항 없음
DB씨엔에스자동차손해사정(주)	2011.03.17	서울시 중구 마른내로 35	손해사정업 및 그외 기타 금융지원 서비스업	15,564	기업 의결권의 과반수 소유 (기업회계기준서 1110호)	해당사항 없음
DB엠앤에스(주)	2013.02.22	서울시 중구 마른내로 35	보험대리 및 중개업	38,943	기업 의결권의 과반수 소유 (기업회계기준서 1110호)	해당사항 없음
DB금융서비스(주)	2014.01.13	서울특별시 강남구 테헤란로8길 37	보험대리 및 중개업	8,794	기업 의결권의 과반수 소유 (기업회계기준서 1110호)	해당사항 없음
DB생명보험(주)	1989.04.14	서울시 강남구 테헤란로 432	생명보험업	12,156,782	기업 의결권의 과반수 소유 (기업회계기준서 1110호)	해당 (총자산 750억원 이상)
DB캐피탈(주)	1995.12.08	서울특별시 영등포구 여의대로 24	여신금융업	755,024	기업 의결권의 과반수 소유 (기업회계기준서 1110호)	해당 (총자산 750억원 이상)
DB Advisory America, Ltd.	2020.07.23	165 BROADWAY, SUITE 2301 NEW YORK, NEW YORK, 10006	투자자문업	1,374	기업 의결권의 과반수 소유 (기업회계기준서 1110호)	해당사항 없음
John Mullen & Company, Inc	1963.07.31	677 Ala Moana Blvd, Suite 910, Honolulu, HI 96813	손해사정업	15,124	기업 의결권의 과반수 소유 (기업회계기준서 1110호)	해당사항 없음
DBV Insurance Group Joint Stock Company	2008.04.23	25 Floor, Vinacomin Tower, No.3 Duong Dinh Nghe Street, Yen Hoa Ward, Cau Giay District, Ha Noi Capital, Viet Nam	손해보험	268,516	기업 의결권의 과반수 소유 (기업회계기준서 1110호)	해당 (총자산 750억원 이상)
Sai Gon - Ha Noi Insurance Corporation	2008.12.10	24 Floor, Vinacomin Tower, No.3 Duong Dinh Nghe Street, Yen Hoa Ward, Cau Giay District, Ha Noi Capital, Viet Nam	손해보험	208,401	기업 의결권의 과반수 소유 (기업회계기준서 1110호)	해당 (총자산 750억원 이상)
Champa Insurance Co., Ltd	2017.02.27	No 184, Saylom Street, Block 11, Hatsady Village, Chanthabouly District, Vientiane Capital, Lao P.D.R	손해보험	3,446	기업 의결권의 과반수 소유 (기업회계기준서 1110호)	해당사항 없음
디비디지탈혁신신기술투자조합	2024.05.31	-	신기술투자조합	11,475	기업회계기준서 제1110호 문단7	해당사항 없음
CBRE ILC일반사모부동산자투자신탁제2호	2022.02.25	(주2)	펀드	13,669	기업회계기준서 제1110호 문단7	해당없음
GB Global Opportunity 사모증권투자신탁1호 [채권-재간접형]	2011.05.23	"	"	228,795	"	"
KB 유럽 ICG PDF 전문투자형 사모 특별자산투자신탁 제2호	2020.03.16	"	"	68,636	"	"
KB 해외투자 일반 사모 부동산 투자신탁 제17호(재간접형)	2022.01.07	"	"	99,174	"	"
KB 해외투자 전문투자형 사모 부동산 투자신탁 제5호(재간접형)	2019.12.17	"	"	59,415	"	"
DB Asia Private Credit 전문투자형사모투자신탁 제1호	2018.04.18	"	"	3,856	"	"
DBHancock전문투자형사모증권투자신탁 제1호[재간접형]	2017.02.27	"	"	33,684	"	"
DB KKR 전문투자형사모특별자산투자신탁 제1호	2020.06.22	"	"	374,625	"	"
DB글로벌인프라전문투자형사모투자신탁1호	2017.04.26	"	"	230,505	"	"
DB미국LNG터미널 전문투자형사모특별자산투자신탁 제1호[대출채권]	2020.06.09	"	"	17,038	"	"
DB사모특별자산투자신탁 제18호[인프라]	2014.06.25	"	"	56,975	"	"
DB사모특별자산투자신탁 제19호[인프라]	2015.09.01	"	"	113,945	"	"
DB사모특별자산투자신탁7호	2011.11.01	"	"	62,167	"	"
DB사모특별자산투자신탁30호	2017.12.05	"	"	74,782	"	"
DB전문투자형사모특별자산투자신탁 제25호[인프라]	2016.11.16	"	"	111,355	"	"
DB전문투자형사모특별자산투자신탁 제31호[인프라]	2017.12.15	"	"	80,492	"	"
DB Miral Creation 전문투자형사모투자신탁 제1호	2019.01.23	"	"	12,754	"	"
DB스톡홀름전문투자형사모투자신탁제1호	2019.07.24	"	"	46,193	"	"
DB 유럽 Private Loan 전문투자형사모투자신탁 제1호[EUR]	2019.07.25	"	"	64,977	"	"
DB 글로벌 AMP 인프라전문투자형사모투자신탁 제1호	2019.09.03	"	"	120,546	"	"

DB IFM인프라전문투자형사모투자신탁 제1호	2020.11.05	"	"	154,839	"	"
DB블랙록인프라전문투자형사모투자신탁 제1호	2020.12.04	"	"	67,318	"	"
DBManulife일반사모투자신탁 제2호	2021.10.08	"	"	83,934	"	"
US Mezzanine전문투자형사모1호(재간접)	2019.01.22	"	"	60,920	"	"
멀티에셋 금리연계 전문투자형사모증권투자신탁제20-1호[채권]	2020.04.28	"	"	19,509	"	"
메리츠전문투자형사모부동산투자신탁24호	2020.07.02	"	"	337	"	"
보고 북미파워 전문투자형 사모특별자산투자신탁2호	2018.03.26	"	"	23,378	"	"
신한BNPP글로벌전문투자형사모부동산투자신탁제3호	2016.05.18	"	"	329,850	"	"
신한BNPP해외사모부동산1호	2014.07.09	"	"	494,092	"	"
신한AIM부동산전문투자형사모투자신탁16호	2019.09.11	"	"	478,257	"	"
신한AIM부동산일반사모투자신탁제26호	2022.05.23	"	"	41,698	"	"
신한AIM크레딧전문투자형사모투자신탁제3-C호	2019.08.05	"	"	266,045	"	"
신한AIM크레딧전문투자형사모투자신탁제4-A호	2019.12.26	"	"	154,809	"	"
신한AIM부동산전문투자형사모투자신탁제25-B호	2020.11.17	"	"	195,396	"	"
신한BNPP글로벌전문투자형 사모부동산 제16호	2019.12.19	"	"	42,596	"	"
신한Pinnacle전문투자형사모투자신탁제1호(H)	2021.07.27	"	"	52,461	"	"
신한미국기업대출채권전문투자형사모특별자산투자신탁2호	2021.03.25	"	"	62,449	"	"
NH-Amundi 전문투자형 사모부동산투자신탁11호	2019.12.19	"	"	43,178	"	"
NH-Amundi 전문투자형 사모부동산투자신탁 15호	2021.03.22	"	"	59,645	"	"
NH-Amundi 호주 PPP 일반 사모특별자산투자신탁 1호(전문)	2021.12.15	"	"	46,066	"	"
우리G GS West Street Strategic Solutions 전문투자형사모특별자산투자신탁 3호	2020.12.08	"	"	75,576	"	"
유진천연자원사모증권1호	2010.05.17	"	"	47,511	"	"
유진파이오니아부동산4호	2011.08.25	"	"	1,353	"	"
이지스미국일반사모부동산투자신탁448-3호	2021.12.27	"	"	112,840	"	"
이지스미국일반사모부동산투자신탁448-4호	2021.12.27	"	"	41,693	"	"
키움 아트리움 전문투자형 사모 투자신탁 [재간접형]	2017.01.20	"	"	22,051	"	"
키움인티모전문투자형사모투자신탁[재간접형]	2017.08.18	"	"	39,811	"	"
타이거대체일반사모특별자산투자신탁49호	2021.11.25	"	"	47,572	"	"
타이거대체일반사모특별자산투자신탁57호	2022.02.22	"	"	92,425	"	"
하나구겐하임CLO전문투자형사모특별자산투자신탁 9호[CLO]	2016.06.29	"	"	60,505	"	"
하나대체투자전문투자형사모특별자산투자신탁93호	2018.11.29	"	"	25,130	"	"
한국투자광메디컬센터전문투자형사모부동산투자신탁1호	2018.05.17	"	"	40,701	"	"
한화글로벌코러스사모투자1호	2005.09.27	"	"	56,392	"	"
한화DebtStrategy사모부동산10호	2017.12.07	"	"	54,219	"	"
현대AVIATION사모특별자산투자신탁1호	2012.06.15	"	"	99,893	"	"
현대star사모부동산투자신탁7호	2017.01.03	"	"	62,382	"	"
현대star전문투자형사모부동산투자신탁4호	2016.06.14	"	"	64,160	"	"
현대파워사모특별자산투자신탁2호	2013.09.30	"	"	58,750	"	"
현대가디언디딤돌일반사모투자신탁1호	2021.12.16	"	"	6,477	"	"
한화 글로벌 메자닌 일반 사모투자신탁5호	2022.11.09	"	"	74,923	"	"
KB AMP인프라특별자산투자신탁 제1호	2016.02.01	"	"	44,879	"	"
하나대체투자Ares SME 일반사모투자신탁[재간접](전문)	2022.08.24	"	"	37,272	"	"
DB Manulife Secondary 일반사모투자신탁 제1호	2023.03.27	"	"	66,247	"	"
미래에셋 Ardian 일반사모투자신탁 1-2호	2023.05.24	"	"	8,867	"	"
이지스아폴로유럽디스트레스일반사모투자신탁487호	2023.08.02	"	"	14,226	"	"
현대가디언디딤돌일반사모투자신탁2호	2023.08.09	"	"	21,475	"	"
키움인티모일반사모투자신탁제2호[재간접형]	2023.08.28	"	"	31,503	"	"
DB GS RECP IV 일반사모투자신탁 제1호	2023.09.04	"	"	16,050	"	"
DB MetlifeMiddleMarket일반사모투자신탁제1호	2023.12.27	"	"	17,789	"	"
이지스판테온 글로벌세컨더리 일반사모투자신탁 504호	2023.11.15	"	"	41,394	"	"
현대인베스트먼트 Manulife US Mezzanine 일반사모특별자산투자신탁 1호	2023.12.11	"	"	24,370	"	"
DB해밀턴레인세컨더리 일반사모투자신탁 제1호	2024.06.28	"	"	41,747	"	"
유진미국직접대출일반사모투자신탁1호	2024.05.21	"	"	79,290	"	"
이지스스텝스톤세컨더리일반사모투자신탁514호	2024.05.30	"	"	8,609	"	"
신한 ASP VIF IV 일반사모투자신탁제1호(H)	2024.06.27	"	"	639	"	"
DB브룩필드일반사모투자신탁제1호	2024.06.25	"	"	45,981	"	"
DB PIMCO 유럽데이터센터 Opportunity 일반사모투자신탁 제1호	2024.03.20	"	"	10,075	"	"
알파 INGENICO 일반사모투자신탁 제1호	2024.06.19	"	"	81,233	"	"
DB Manulife 선순위 담보대출 일반사모투자신탁 제1호	2024.07.19	"	"	104,711	"	"
교보AIM글로벌선순위사모대출일반사모투자신탁2호	2024.12.20	"	"	107,015	"	"
KB해외투자일반사모부동산투자신탁 제41호(전문)	2024.11.08	"	"	33,154	"	"

DB유럽PrivateLoan일반사모투자신탁제2호	2024.10.02	"	"	37,029	"	"
KIAMCO FPSO 선순위 대출 일반 사모특별자산투자신탁	2024.09.12	"	"	34,964	"	"
메리츠일반사모특별자산투자신탁2호	2024.08.26	"	"	6,774	"	"
KIAMCO 솔라닉스 사모특별자산투자신탁 제1호	2024.12.02	"	"	31,378	"	"
이지스글로벌인프라일반사모투자신탁제4호	2024.10.16	"	"	58,376	"	"
KB 북미 Linden Cogen 일반사모특별자산투자신탁(금전채권)	2024.10.15	"	"	74,491	"	"
KB 북미 Momentum 미드스트림 일반사모 특별자산투자신탁 제1호(금전채권)	2024.12.30	"	"	16,481	"	"
KIAMCO 유럽 GD Tower 대출 일반사모특별자산투자신탁	2024.09.13	"	"	54,352	"	"
TAI-PLUTO일반사모특별자산투자신탁94호	2024.08.29	"	"	61,116	"	"
타이거 하이라이트 535 일반사모투자신탁	2025.03.19	"	"	85,800	"	"
신한BSF기업대출일반사모투자신탁제1호(H)	2025.05.19	"	"	124,560	"	"
DB다같이장기채권증권투자신탁[채권]C-F	2025.04.24	"	"	294,979	"	"
TAI-Guggenheim일반사모특별자산투자신탁104호	2025.04.24	"	"	28,764	"	"
이지스글로벌세컨더리일반사모혼합자산투자신탁제6호	2025.06.26	"	"	69,064	"	"
현대인베스트글로벌일반사모부동산투자신탁 24-2호	2025.02.24	"	"	53,816	"	"
KB 항공기 일반 사모 특별자산 투자신탁 제3호	2025.01.23	"	"	22,472	"	"
이지스글로벌일반사모부동산투자신탁 563호(USD)	2025.04.14	"	"	274,170	"	"
신한BGO아시아 IV부동산일반사모투자신탁 제3호(H)[재간접형]	2025.05.20	"	"	1,151	"	"
KIAMCO 솔라닉스 사모특별자산투자신탁 제2호	2025.06.11	"	"	17,864	"	"
파인스트리트NextWave인프라일반사모 특별자산투자신탁1호	2025.04.29	"	"	71,699	"	"
KB 북미 CVEC 일반 사모 특별자산 투자신탁 (금전채권) (전문)	2025.06.25	"	"	121,307	"	"
에이아이파트너스 미디어 일반 사모투자신탁2호	2025.04.28	"	"	65,882	"	"
DB진주찾기증권자투자신탁제1호[주식] C-I	2024.05.24	"	"	19,452	"	"
TAI-Bain Capital 일반사모특별자산투자신탁 103호	2025.07.28	"	"	23,369	"	"
키움 AIM Jefferies 일반사모투자신탁 제8호	2025.07.29	"	"	57,790	"	"
교보AIM에스엘그린일반사모투자신탁 1호(재간접형)	2025.08.19	"	"	40,365	"	"
삼성SRA인베스코아시아일반사모부동산투자신탁 제1호	2025.08.19	"	"	581	"	"
KB Libra FPSO 일반사모 특별자산 투자신탁(금전채권)(전문)	2025.12.02	"	"	59,704	"	"
한화 미국 CMBS 일반사모부동산투자신탁 2호(재간접형)	2025.11.10	"	"	40,264	"	"
마스턴 미국 일반사모부동산투자신탁 제59호	2025.11.13	"	"	102,752	"	"
엠디엠글로벌크레딧 일반사모부동산투자신탁 재간접형 2호	2025.12.29	"	"	4,420	"	"
삼성유럽인프라대출 일반사모투자신탁 제7호	2025.05.13	"	"	83,659	"	"
에이아이파트너스 디지털프런티어 일반사모특별자산 투자신탁 5호	2025.08.28	"	"	97,769	"	"
이지스글로벌인프라일반사모투자신탁제5호	2025.07.25	"	"	138,521	"	"
이지스글로벌인프라일반사모투자신탁제6호	2025.11.27	"	"	58,407	"	"

주1) 상기 최근사업연도말(2025.12.31) 자산총액은 K-IFRS 기준에 의한 자산총액임
주2) 수익증권 등 실질적인 영업활동을 수행하지 않는 종속회사에 대해서는 주소 등을 기재하지 않음
주3) Champa Insurance Co., Ltd 는 Sai Gon - Ha Noi Insurance Corporation 의 자회사로 Sai Gon - Ha Noi Insurance Corporation의 연결재무제표에 포함됨.

2. 계열회사 현황(상세)

☞ 본문 위치로 이동

(기준일 : 2025년 12월 31일) (단위 : 사)

상장여부	회사수	기업명	법인등록번호
상장	4	㈜DB Inc.	110111-0210859
		㈜DB하이텍	110111-0026206
		DB손해보험㈜	110111-0095285
		DB증권㈜	110111-0339956
비상장	30	㈜DB글로벌칩	131111-0703908
		㈜DB기술투자	121111-0457979
		㈜DB월드	110111-0628086

		㈜코메랜드	110111-0272958
		동부철구㈜	110111-0367212
		DB생명보험㈜	110111-0623606
		DB자동차보험손해사정㈜	110111-0367402
		DB CAS손해사정㈜	110111-4558940
		DB CSI손해사정㈜	110111-4558354
		DB CNS자동차손해사정㈜	110111-4558669
		DB MnS㈜	110111-5074367
		DB금융서비스㈜	110111-5314474
		농업회사법인 대지영농㈜	144511-0008660
		㈜DB저축은행	110111-0135627
		DB캐피탈㈜	110111-1220641
		DB자산운용㈜	110111-1363160
		DB스탁인베스트㈜	110111-4983329
		DB인베스트㈜	110111-4220359
		DB커뮤니케이션즈㈜	110111-8732029
		삼동흥산㈜	110111-0332801
		㈜빌텍	110111-1575450
		뉴런엔지니어링㈜	121111-0253939
		㈜탑서브	110111-6500577
		농업회사법인 동구농원㈜	284111-0126437
		상록철강㈜	154511-0009715
		평창시티버스㈜	145011-0000227
		강원흥업㈜	141111-0000039
		㈜강원일보	140111-0000246
		강원여객자동차㈜	141111-0000245
		양양시티버스㈜	144511-0017132

3. 타법인출자 현황(상세)

☞ 본문 위치로 이동

(기준일 : 2025년 12월 31일) (단위 : 백만원, 주, %)

법인명	상장 여부	최초취득일자	출자 목적	최초취득금액	기초잔액			증가(감소)			기말잔액			최근사업연도 재무현황	
					수량	지분율	장부 가액	취득(처분) 수량	취득(처분) 금액	평가 손익	수량	지분율	장부 가액	총자산	당기 순손익
DB증권	상장	2006.03.31	경영참여	80,681	10,643,969	25.08	51,529	745,922	6,932	45,288	11,389,891	26.83	103,749	10,670,642	52,938
DB생명	비상장	2006.03.31	경영참여	464,502	41,958,622	99.23	474,045	0	0	0	41,958,622	99.23	474,045	11,232,069	145,823
DB손사	비상장	2006.03.31	경영참여	0	14	100.00	0	0	0	0	14	100.00	0	25,466	-7,208
DB손사우선	비상장	2006.03.31	경영참여	1,000	199,986	100.00	1,000	0	0	0	199,986	100.00	1,000	25,466	-7,208
DB씨에스아이손해사정(주)	비상장	2011.03.17	경영참여	200	40,000	100.00	200	0	0	0	40,000	100.00	200	18,700	186
DB씨앤에스자동차손해사정(주)	비상장	2011.03.17	경영참여	200	40,000	100.00	200	0	0	0	40,000	100.00	200	16,289	1,372
DB씨에이에스손해사정(주)	비상장	2011.03.17	경영참여	300	60,000	100.00	300	0	0	0	60,000	100.00	300	23,789	904

DB캐피탈	비상장	2015.05.06	경영참여	143,014	17,453,600	93.57	108,012	4,667,000	35,003	-1	22,120,600	94.86	143,014	620,330	-16,662
DB MnS	비상장	2013.02.22	경영참여	23,000	4,600,000	100.00	23,000	0	0	0	4,600,000	100.00	23,000	32,733	822
DB생명우선주1	비상장	2013.03.28	경영참여	848	68,234	100.00	848	0	0	0	68,234	100.00	848	11,232,069	145,823
안청재산보험주식유한회사	비상장	2014.01.10	일반투자	146,685	611,800,000	15.01	135,213	0	0	0	611,800,000	15.01	135,213	1,521,150	5,636
PTI	상장	2015.07.10	경영참여	56,777	30,000,000	37.32	56,777	15,000,000	0	0	45,000,000	37.32	56,777	442,060	13,812
DB ADVISORY AMERICA, LTD.	비상장	2020.07.23	경영참여	678	6,000	100.00	678	0	0	0	6,000	100.00	678	1,232	178
DB월드	비상장	2015.12.12	경영참여	3,325	458,084	1.79	4,147	0	0	-1,734	458,084	1.79	2,413	341,703	1,650
John Mullen	비상장	2021.04.01	경영참여	8,691	100,000	100.00	8,691	0	0	0	100,000	100.00	8,691	13,930	176
BSH	상장	2024.02.19	경영참여	89,219	75,000,000	75.00	89,219	0	0	-19,375	75,000,000	75.00	69,844	243,240	1,883
DBV	상장	2024.01.31	경영참여	69,479	75,000,000	75.00	69,479	0	0	0	75,000,000	75.00	69,479	244,768	-2,465
디비디지털혁신신기술투자조합	비상장	2024.05.31	경영참여	11,496	5,748	95.80	5,748	5,748	5,748	-443	11,496	95.80	11,053	5,818	-203
다올투자증권	상장	2025.04.17	일반투자	23,104	0	0.00	0	5,923,990	23,104	-2,311	5,923,990	9.73	20,793	9,603,170	-45,454
에이블러스에셋	상장	2025.12.23	일반투자	2,226	0	0.00	0	226,000	2,226	-206	226,000	1.00	2,020	479,276	10,111
인카금융서비스	상장	2022.03.24	일반투자	2,925	2,205,900	4.29	6,997	0	0	21,261	2,205,900	4.29	28,258	707,432	62,026
한국인프라2	비상장	2006.03.31	단순투자	4,885	1,432,091	1.18	5,347	0	-216	181	1,432,091	0.67	5,312	909,952	64,171
유니에셋닷컴	비상장	2006.03.31	단순투자	370	600,000	6.91	0	0	0	0	600,000	6.91	0	0	0
이머징인프라스트럭쳐투융자	비상장	2021.12.13	단순투자	16,948	3,734,894	4.31	14,389	0	0	5,301	3,734,894	4.31	19,690	337,542	9,065
신한인프라포트폴리오투융자	비상장	2006.09.12	단순투자	14,695	7,782,605	13.89	17,029	0	-1,830	331	7,782,605	13.89	15,530	119,675	3,114
한국BTL1호투융자	비상장	2006.09.18	단순투자	5,588	1,831,035	2.78	6,956	0	-987	332	1,831,035	2.78	6,301	241,910	10,254
푸른배움터(주)	비상장	2006.11.22	단순투자	491	98,100	15.00	491	0	0	0	98,100	15.00	491	10,365	152
미래교육(주)	비상장	2007.05.03	단순투자	14	81,668	10.00	28	0	-14	0	81,668	10.00	14	18,643	-187
청람에듀빌주식회사	비상장	2007.07.31	단순투자	31	87,728	10.00	52	0	-21	0	87,728	10.00	31	28,433	83
남산교육문화주식회	비상장	2007.09.17	단순투자	295	29,505	15.00	295	0	0	0	29,505	15.00	295	11,717	26
경기꿈나무주식회사	비상장	2007.12.21	단순투자	853	170,520	15.00	853	0	0	0	170,520	15.00	853	20,759	-82
창사랑 주식회사	비상장	2008.01.21	단순투자	35	75,813	15.00	56	0	-21	0	75,813	15.00	35	20,642	67
IBK투자증권	비상장	2009.04.28	단순투자	1,593	261,958	0.27	780	0	0	268	261,958	0.27	1,048	10,398,365	47,780
중앙신용정보	비상장	2012.04.30	단순투자	420	60,000	10.00	420	0	0	0	60,000	10.00	420	36,808	2,888
문산행복(주)	비상장	2015.04.20	단순투자	501	100,111	10.75	501	0	0	0	100,111	10.75	501	77,002	1
케이스퀘어데이터센터PFV	비상장	2021.11.25	단순투자	11,000	1,100,000	7.59	10,693	0	0	-1,078	1,100,000	7.59	9,615	327,490	-1,740
코람코경산물류 PFV 제1종 우선주	비상장	2022.04.19	단순투자	15,000	93,750	7.61	12,564	0	0	-12,564	93,750	7.61	0	295,989	-18,889
코람코경산물류 PFV 보통주	비상장	2022.04.19	단순투자	600	80,000	6.50	600	0	0	-600	80,000	6.50	0	295,989	-18,889
(주)케이로지스필드고양피에프브이	비상장	2022.08.12	단순투자	770	150,000	13.00	770	0	0	0	150,000	12.50	770	124,022	-693
MKOF	비상장	2006.09.20	단순투자	3,123	18,040	4.02	109	0	0	0	18,040	4.02	109	3,741	59
2014스틱성장동력엠앤에이사모투자전문회사	비상장	2015.09.16	단순투자	1,415	1,582,452,522	4.52	3,872	0	0	57	1,582,452,522	4.52	3,929	42,686	254
유진에버베스트턴어라운드사모투자전문회사	비상장	2016.01.06	단순투자	0	136,472,742	10.71	530	-136,459,885	-3,500	6,532	12,857	10.71	3,562	27,507	1,769
KB-솔리더스 글로벌 헬스케어펀드	비상장	2016.01.25	단순투자	10	100	3.33	1,071	-90	-1,285	556	10	3.33	342	38,836	-114
에스비아이 성장전략 M&A 펀드	비상장	2017.03.22	단순투자	202	203	5.62	438	0	0	2,262	203	5.62	2,700	24,586	-3,446
아이엠엠로즈골드3호 사모투자전문회사	비상장	2015.07.07	단순투자	4,160	6,606,216,630	1.94	8,093	-1,748,135,175	-2,446	1,164	4,858,081,455	1.94	6,811	248,464	29,633
엔브이글로벌코리아메자닌 사모투자합자회사	비상장	2017.06.30	단순투자	3,193	4,176,901,900	2.08	4,105	-827,929,300	-795	4	3,348,972,600	2.08	3,314	288,425	40,394
에이티넘 성장투자조합2018	비상장	2018.01.17	단순투자	1,483	1,704,000,000	1.14	3,304	-221,200,000	-428	366	1,482,800,000	1.14	3,242	200,237	33,359
IMM머큐리1호코인베스트	비상장	2019.04.29	단순투자	10,240	15,863,423,513	10.70	14,408	-4,679,920,500	-5,377	7,432	11,183,503,013	10.70	16,463	180,648	66,123
린드먼-우리기술금융투자조합제13호	비상장	2019.07.03	단순투자	600	1,600	16.64	2,525	-1,000	-1,562	-41	600	16.64	922	18,674	693
아이엠엠로즈골드4호 사모투자 합자회사	비상장	2019.07.15	단순투자	11,934	12,184,368,653	1.17	14,376	-261,429,502	-321	1,798	11,922,939,151	1.18	15,853	1,146,873	237,788
스틱스페셜시츄에이션2호사모투자합자회사	비상장	2019.11.11	단순투자	19,823	19,525,320,530	1.64	18,402	297,514,000	298	-1,900	19,822,834,530	1.64	16,800	1,121,029	-13,205
LB혁신성장펀드	비상장	2019.12.18	단순투자	6,720	6,720	8.03	8,483	0	0	999	6,720	8.03	9,482	101,878	-470
비티에스1호 사모투자합자회사	비상장	2020.03.18	단순투자	8,116	8,341,000,000	5.00	8,334	-225,000,000	-218	894	8,116,000,000	5.00	9,010	155,916	-13,973
미래에셋큐리어스구조혁신 기업재무안정 사모투자합자회사	비상장	2020.03.23	단순투자	723	1,154,903,751	4.48	1,070	-431,963,633	-293	-323	722,940,118	4.59	454	27,362	22,604
맥쿼리코리아오퍼튜니티즈사모투자합자회사제5호	비상장	2020.04.28	단순투자	15,327	17,312,895,112	2.78	18,847	-1,986,049,291	-2,258	1,129	15,326,845,821	2.78	17,718	623,152	35,164
엔브이메자닌플러스 사모투자	비상장	2020.11.25	단순투자	15,941	16,596,965,800	3.18	17,509	-591,212,600	-527	805	16,005,753,200	3.18	17,787	648,894	-39,516
에이티넘성장투자조합2020	비상장	2020.12.29	단순투자	8,755	9,020	1.82	8,864	-252	-256	449	8,768	1.82	9,057	442,156	-16,860
케이에이치큐제사호 사모투자 합자회사	비상장	2021.01.05	단순투자	10,139	8,958,814,071	2.96	10,556	1,192,874,220	1,011	1,184	10,151,688,291	2.96	12,751	285,718	-388
대신SKS이노베이션 제2호 사모투자합자회사	비상장	2021.01.26	단순투자	3,958	5,240,000,000	4.19	6,377	-1,169,000,000	-1,398	-73	4,071,000,000	4.19	4,906	128,804	14,979
청라아트PFV	비상장	2021.03.15	단순투자	1,000	100,000	10.00	0	0	0	0	100,000	10.00	0	155,367	491
린드먼아시아투자조합16호	비상장	2021.10.26	단순투자	5,100	10,000	12.48	9,703	-4,900	-4,587	380	5,100	12.48	5,496	80,395	1,785
IMM 인프라 제9호 사모투자합자회사	비상장	2021.12.16	단순투자	19,937	19,937,310,499	2.95	19,539	0	0	4,483	19,937,310,499	2.95	24,022	656,235	-245
IMM 세컨더리 벤처펀드 5호	비상장	2022.02.23	단순투자	6,795	7,784	13.33	7,631	-989	-1,015	162	6,795	13.33	6,778	54,538	-169
디에스-신한-제이비우리 뉴미디어 신기술투자조합 1호	비상장	2023.03.22	단순투자	1,913	3,000	6.25	2,941	-1,087	-1,049	-137	1,913	6.25	1,755	46,304	-753
LB혁신성장펀드2	비상장	2023.03.31	단순투자	8,762	6,000	3.57	5,938	2,762	2,766	733	8,762	3.57	9,437	163,846	-1,927
KDBC-K2 2023 세컨더리 투자조합	비상장	2023.09.06	단순투자	2,170	1,225	9.07	1,225	945	957	1,243	2,170	9.07	3,425	12,608	-569
에이티넘 성장투자조합 2023	비상장	2023.09.18	단순투자	9,100	7,760	2.33	7,676	1,340	1,353	2,547	9,100	2.33	11,576	336,368	-5,895
엔브이메자닌그로쓰에쿼티 사모투자합자회사	비상장	2024.04.08	단순투자	8,633	3,090,143,172	4.21	3,090	5,542,989,025	5,550	-395	8,633,132,197	2.65	8,245	115,864	-3,029

DSC 세컨더리패키지인수펀드 제1호	비상장	2024.04.30	단순투자	3,841	1,975	1.70	1,975	1,866	1,868	114	3,841	1.67	3,957	117,226	-133
엔에이치우리다이노 병행투자 제2호	비상장	2024.12.30	경영참여	12,600	11,830,000,000	29.99	11,830	770,000,000	770	139	12,600,000,000	29.99	12,739	39,368	-93
맥쿼리코리아오퍼튜니티즈 사모투자합자회사 제6호	비상장	2024.08.01	단순투자	8,631	5,323,598,820	1.85	5,416	3,218,547,870	3,224	-192	8,542,146,690	1.78	8,448	285,971	12,672
큐리어스리커버리제이호기업재무안정사모투자 합자회사	비상장	2025.05.13	단순투자	4,685	0	0.00	0	4,685,448,328	4,685	66	4,685,448,328	3.80	4,751	0	0
T&Z Consultants LTD	비상장	2011.03.18	일반투자	514	1,500,000	15.00	543	0	0	71	1,500,000	15.00	614	0	0
합 계					-	-	1,336,687	-	65,091	67,158	-	-	1,468,936	-	-

주1) 기초잔액과 기말잔액은 평가잔액 기준임
주2) 최근사업년도 재무현황은 감사보고서 등 자료 기준으로 작성하며, 감사보고서
미발행 기관의 경우 총자산, 당기순손익 미기재
주3) 2021년 5월 1일부로 상호출자제한 기업집단으로 지정됨에 따라
비금융 계열회사 DB월드에 대한 의결권 제한됨
주4) DB생명보험의 지분율 : 의결권 기준 지분율이며 발행주식총수 대비 82.92%
주5) 최초취득일자는 장부 반영일자로 실제 주권취득일자와는 차이 있을 수 있음
주6) 디비 디지털혁신 신기술투자조합 주식 수 : 11,496좌

【 전문가의 확인 】

1. 전문가의 확인

- 해당 사항 없음

2. 전문가와의 이해관계

- 해당 사항 없음